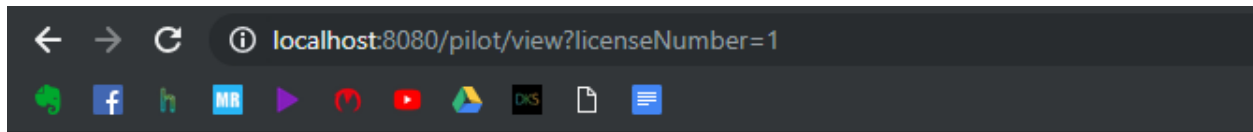


1. Ubah method **view pilot** agar menampilkan daftar flight yang terdaftar untuk setiap pilot

Tampilan view



**Pilot License Number :**

**1**

**Name :**

**Ahmad Budi**

**Fly Hour :**

**101**

[Add Flight](#)

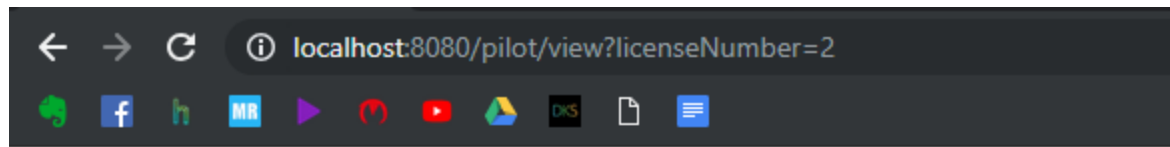
**List Flight**

2 Palu Depok 2018-10-10

3 Jepang Inggris 2018-10-18

2. Buatlah fitur **delete** untuk menghapus seorang pilot dan sebuah penerbangan.

Terdapat pilot dengan license number 2



**Pilot License Number :**

**2**

**Name :**

**Ardi Mawardi**

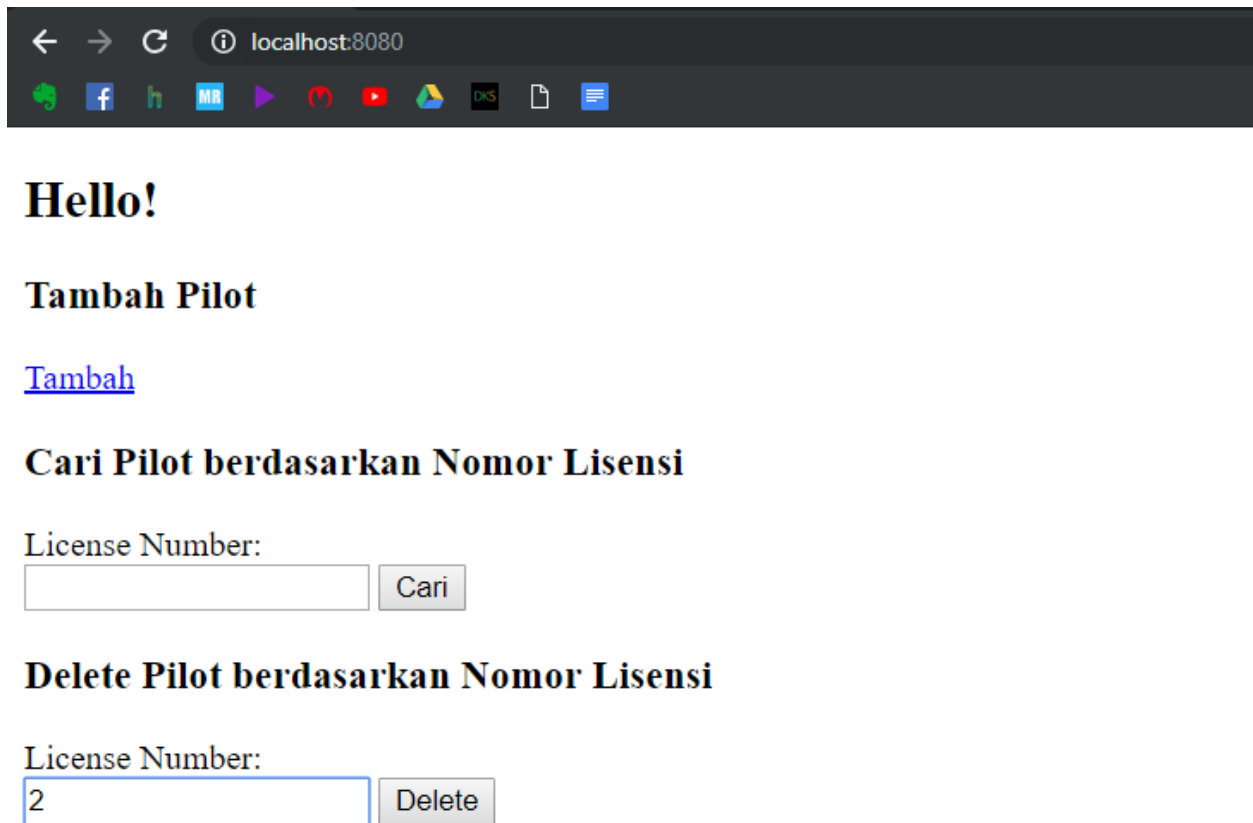
**Fly Hour :**

**3**

[Add Flight](#)

**List Flight**

Kemudian dihapus license number nomer 2



The screenshot shows a web browser window with the address bar displaying 'localhost:8080'. The page content includes a large 'Hello!' heading, a 'Tambah Pilot' section with a blue 'Tambah' link, and a 'Cari Pilot berdasarkan Nomor Lisensi' section. This section contains a 'License Number:' label, an empty text input field, and a 'Cari' button. Below this is a 'Delete Pilot berdasarkan Nomor Lisensi' section, which also has a 'License Number:' label, a text input field containing the number '2', and a 'Delete' button.

**Hello!**

**Tambah Pilot**

[Tambah](#)

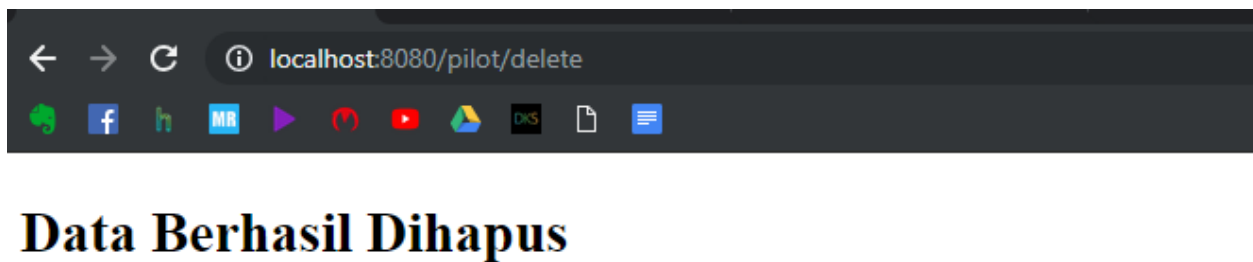
**Cari Pilot berdasarkan Nomor Lisensi**

License Number:

**Delete Pilot berdasarkan Nomor Lisensi**

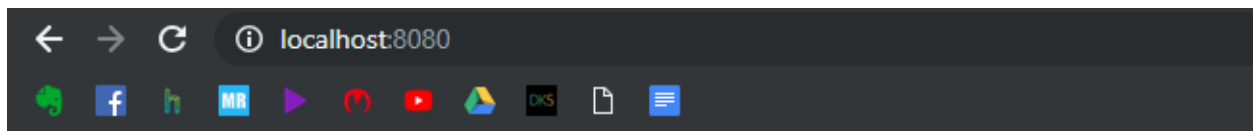
License Number:

Kemudian dilihat data berhasil dihapus



The screenshot shows a web browser window with the address bar displaying 'localhost:8080/pilot/delete'. The page content features a large 'Data Berhasil Dihapus' heading.

**Data Berhasil Dihapus**



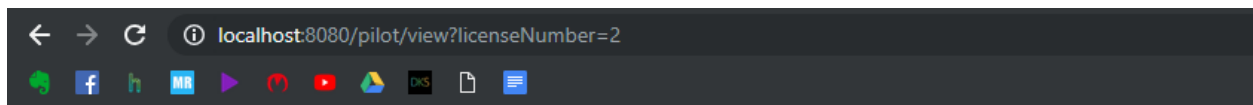
# Hello!

## Tambah Pilot

[Tambah](#)

### Cari Pilot berdasarkan Nomor Lisensi

License Number:

## Whitelabel Error Page

This application has no explicit mapping for /error, so you are seeing this as a fallback.

Fri Oct 05 06:09:11 ICT 2018

There was an unexpected error (type=Internal Server Error, status=500).

No message available

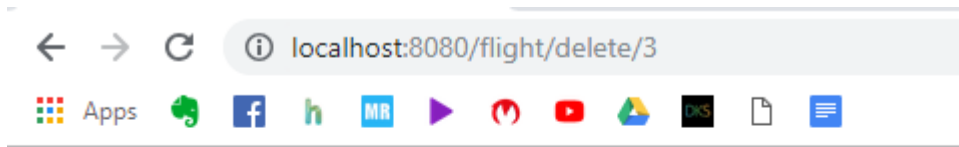
Untuk flight, dilakukan delete dengan mengklik “Delete Flight”

## List Flight

5 Lima Delima 2018-10-25 [View Flight](#) [Delete Flight](#) [Update Flight](#)

980 LLLe Maone 2018-10-18 [View Flight](#) [Delete Flight](#) [Update Flight](#)

Maka data akan dihapus



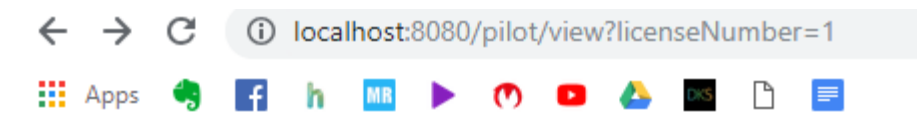
## Data Berhasil Dihapus

### List Flight

5 Lima Delima 2018-10-25 [View Flight](#) [Delete Flight](#) [Update Flight](#)

3. Buatlah fitur **update** untuk seorang pilot dan sebuah penerbangan.  
(Notes: License Number seorang pilot tidak bisa diubah)

Pada bagian view pilot, klik “Update Pilot”



**Pilot License Number :**

**1**

**Name :**

**Supppri**

**Fly Hour :**

**6**

[Update Pilot](#)

[Add Flight](#)

Isi dengan field yang diinginkan

**Hello!**

**Tambah Pilot**

Name:

Anas Mahasin

Fly Hour:

3

Update

Data berhasil diupdate

**Pilot License Number :**

**1**

**Name :**

**Anas Mahasin**

**Fly Hour :**

**3**

Untuk update flight, klik “Update Flight”

## **List Flight**

5 Lima Delima 2018-10-25 [View Flight](#) [Delete Flight](#) [Update Flight](#)

Kemudian isi dengan field yang diinginkan

---

# Hello!

## Update Pilot

Flight Number:

Origin:

Destination:

Time:



Data berhasil diganti

## List Flight

7 Palu Indonesia 2018-10-24 [View Flight](#) [Delete Flight](#) [Update Flight](#)

4. Buatlah fitur untuk melihat penerbangan sehingga dapat menampilkan nama dan license number dari pilot yang bertugas.

Klik bagian “View Flight”

## List Flight

7 Palu Indonesia 2018-10-24 [View Flight](#) [Delete Flight](#) [Update Flight](#)



Dihasilkan sebagai berikut

---

## **Flight Detail**

**Pilot License Number :**

**1**

**Pilot Name :**

**Anas Mahasin**

**Flight Number :**

**7**

**Origin :**

**Palu**

**Destination :**

**Indonesia**