

**LAPORAN PRAKTEK KERJA NYATA**  
**PERANCANGAN SISTEM INFORMASI BERBASIS WEBSITE**  
**DI SMK BINAWIYATA KARANGMALANG SRAGEN**



DISUSUN OLEH :

- |                           |                |
|---------------------------|----------------|
| 1. Novi Endah Permatasari | ( L200110019 ) |
| 2. Dian Setiawan          | ( L200110020 ) |
| 3. Aulia Christinawati    | ( L200110024 ) |

**PROGRAM STUDI INFORMATIKA**  
**FAKULTAS KOMUNIKASI DAN INFORMATIKA**  
**UNIVERSITAS MUHAMMADIYAH SURAKARTA**

**2014**

## **HALAMAN PENGESAHAN**

Laporan Praktek Kerja Nyata dengan judul :

### **PERANCANGAN SISTEM INFORMASI BERBASIS WEBSITE DI SMK BINAWIYATA KARANGMALANG SRAGEN**

Disusun Oleh :

1. Novi Endah Permatasari ( L200110019 )
2. Dian Setiawan ( L200110020 )
3. Aulia Christinawati ( L200110024 )

Dilaksanakan pada tanggal 20 Oktober 2014 sampai dengan 08 Desember 2014, telah diperiksa, disetujui, dan disahkan pada :

Hari : Selasa  
Tanggal : 30 Desember 2014

Dosen Pembimbing

Pembimbing Lapangan

( Hernawan Sulistyanto, S.T, M.T )

NIK : 882

( Suparno, S.Pd, M.Pd )

NIP : 19630308 199003 1 009

Mengetahui,

Ketua Program Studi  
Teknik Informatika UMS

( Dr. Heru Supriyono, M.Sc )

NIK : 970

## KATA PENGANTAR

*Assalamu'alaikum Wr.Wb.*

Segala puji bagi Allah Yang Maha Pengasih dan Penyayang yang telah melimpahkan Rahmat dan Hidayah-Nya sehingga pada kesempatan kali ini penulis dapat menyelesaikan Laporan Praktek Kerja Nyata dengan judul “Perancangan Sistem Informasi Berbasis Website Di SMK Binawiyata Karangmalang Sragen”. Penulisan laporan Praktek Kerja Nyata ini disusun untuk memenuhi syarat-syarat pendukung dalam kelulusan seorang Sarjana Komputer Teknik Informatika Universitas Muhammadiyah Surakarta.

Dalam penyusunan laporan Praktek Kerja Nyata ini penulis menyadari bahwa tidak akan terwujud tanpa adanya bantuan dari pihak lain baik secara langsung maupun tidak langsung. Oleh karena itu dalam kesempatan ini penulis sampaikan ucapan terima kasih kepada pihak-pihak yang membantu dalam penyusunan laporan Praktek Kerja Nyata ini:

1. Bapak Husni Thamrin, S.T., M.T., Ph.D. selaku Dekan Fakultas Komunikasi dan Informatika Universitas Muhammadiyah Surakarta.
2. Bapak Dr. Heru Supriyono, M.Sc. selaku Ketua Program Studi Teknik Informatika Universitas Muhammadiyah Surakarta.
3. Bapak Hernawan Sulistyanto, S.T, M.T selaku pembimbing Praktek Kerja Nyata.
4. Bapak Fatah Yasin. S.T., M.T selaku Biro Praktek Kerja Nyata.
5. Bapak Drs. Saimin, MM, M.H. selaku Kepala Sekolah SMK Binawiyata Karangmalang Sragen yang telah memberikan izin untuk melaksanakan kegiatan Praktek Kerja Nyata.
6. Bapak Suparno, S.Pd, M.Pd selaku Pembimbing Lapangan di SMK Binawiyata Karangmalang Sragen yang telah membantu dan membimbing selama kegiatan Praktek Kerja Nyata berlangsung.

7. Teman-teman satu kelompok bimbingan yang telah memberikan bantuannya.
8. Semua pihak yang telah memberikan dukungan kepada penulis yang tidak mungkin disebutkan satu persatu.

Penulis menyadari sepenuhnya masih terdapat berbagai kekurangan dalam penulisan Laporan Praktek Kerja Nyata ini, sehingga penulis akan sangat menghargai segala kritik dan saran yang membangun dari pembaca. Sebagai penutup penulis berharap semoga Laporan Praktek Kerja Nyata ini diharapkan dapat memberikan manfaat bagi pihak-pihak yang membutuhkan.

***Wassalamu'alaikum Wr.Wb***

Surakarta, 08 Desember 2014

Penulis,

## ABSTRAK

*Perkembangan teknologi saat ini memberikan peranan penting di dalam kehidupan manusia terutama di dunia pendidikan karena dalam waktu yang singkat dan jarak yang begitu luas, informasi bisa disampaikan maupun diterima secara akurat dan aktual. Pada saat ini SMK Binawiyata Karangmalang Sragen masih menggunakan cara manual dalam proses penyampaian informasi, antara lain : spanduk, brosur, iklan dan lain-lain. Dengan adanya teknologi yang berkembang saat ini, terutama internet, maka dirancang suatu website pada SMK Binawiyata Karangmalang Sragen yang diharapkan dapat membantu sekolah dalam mempermudah proses penyampaian informasi terkait ruang lingkup sekolah sehingga dapat membantu siswa serta masyarakat pada umumnya.*

*Informasi yang disajikan dalam website ini antara lain adalah halaman utama, mulai dari profil sekolah, sejarah singkat, visi dan misi, struktur organisasi, ekstrakurikuler dan juga fasilitas. Sedangkan di akademik menyajikan agenda sekolah, kalender akademik sekolah dan program keahlian. Menu Profil staff dan guru serta berbagai artikel berita sekolah.*

*Perancangan Sistem Informasi Berbasis Website di SMK Binawiyata Karangmalang Sragen ini memanfaatkan PHP sebagai bahasa pemrograman dan MySQL sebagai Databasenya, Macromedia Dreamweaver 8 dan notepad++ digunakan sebagai editor skrip, Adobe Photoshop sebagai editor grafis.*

**Keyword :** *Sistem Informasi, Website, SMK Binawiyata Karangmalang Sragen.*

## DAFTAR ISI

HALAMAN JUDUL.....	i
HALAMAN PENGESAHAN .....	ii
KATA PENGANTAR .....	iii
ABSTRAK .....	v
DAFTAR ISI .....	vi
DAFTAR TABLE.....	viii
DAFTAR GAMBAR .....	ix
BAB I PENDAHULUAN .....	1
1.1. Latar Belakang .....	1
1.2. Materi Praktek Kerja Nyata .....	2
1.3. Tujuan Praktek Kerja Nyata .....	2
1.4. Manfaat Penelitian .....	2
1.5. Sistematika Penulisan .....	3
BAB II TEMPAT PRAKTEK KERJA NYATA .....	4
2.1. Tinjauan Umum .....	4
2.1.1 Sejarah Singkat SMK Binawiyata Karangmalang Sragen .....	4
2.1.2 Visi dan Misi .....	5
2.1.3 Struktur Organisasi .....	6
BAB III METODOLOGI PENELITIAN .....	8
BAB IV HASIL PEMBAHASAN .....	11
4.1. Halaman Beranda .....	11
4.2. Menu Profil .....	13
4.3. Menu Akademik .....	18
4.4. Menu Galeri .....	22
4.5. Menu Profil Staff dan Guru .....	24
4.6. Menu Login .....	25
4.7. Menu Link Terkait .....	25
4.8. Menu Polling .....	26
4.9. Menu Join With Us .....	26

4.10. Menu Buku Tamu .....	25
4.11. Menu Control Panel Guru .....	28
4.12. Menu Control Panel Siswa .....	28
4.13. Menu Control Panel Admin .....	29
4.14. Database pada website SMK Binawiyata Karangmalang Sragen .....	34
4.15. Pembahasan .....	39
BAB V KESIMPULAN DAN SARAN .....	40
5.1. Kesimpulan .....	40
5.2. Saran .....	40
DAFTAR PUSTAKA .....	41
LAMPIRAN .....	42

## DAFTAR TABLE

<i>Table 4.1. Database Sekolah .....</i>	<i>34</i>
<i>Table 4.2. Tabel Hasil .....</i>	<i>35</i>
<i>Table 4.3. Tabel Kalender .....</i>	<i>35</i>
<i>Table 4.4. Table Pertanyaan .....</i>	<i>35</i>
<i>Table 4.5. Tabel Profil .....</i>	<i>36</i>
<i>Table 4.6. Tabel User .....</i>	<i>36</i>
<i>Table 4.7. Table Agenda .....</i>	<i>37</i>
<i>Table 4.8. Table Cms .....</i>	<i>37</i>
<i>Table 4.9. Table Guru .....</i>	<i>38</i>
<i>Table 4.10. Table Kategori .....</i>	<i>38</i>
<i>Table 4.11. Table Sarana .....</i>	<i>39</i>



## DAFTAR GAMBAR

<i>Gambar 2.1. Struktur Organisasi.....</i>	<i>6</i>
<i>Gambar 4.1. Tampilan Halaman Utama .....</i>	<i>12</i>
<i>Gambar 4.2. Sub Menu Sejarah Sekolah .....</i>	<i>13</i>
<i>Gambar 4.3. Sub Menu Sambutan kepala Sekolah .....</i>	<i>14</i>
<i>Gambar 4.4. Sub Menu Struktur Organisasi .....</i>	<i>15</i>
<i>Gambar 4.5. Sub Menu Visi dan Misi .....</i>	<i>16</i>
<i>Gambar 4.6. Sub Menu Ektrakurikuler .....</i>	<i>17</i>
<i>Gambar 4.7. Sub Menu Fasilitas .....</i>	<i>17</i>
<i>Gambar 4.8. Sub Menu Agenda Sekolah .....</i>	<i>18</i>
<i>Gambar 4.9. Sub Menu Kalender Akademik .....</i>	<i>19</i>
<i>Gambar 4.10. Sub Menu Teknik Otomasi Industri .....</i>	<i>19</i>
<i>Gambar 4.11. Sub Menu Teknik Pemesinan .....</i>	<i>20</i>
<i>Gambar 4.12. Sub Menu Teknik Komputer dan Jaringan .....</i>	<i>20</i>
<i>Gambar 4.13. Sub Menu Teknik Sepeda Motor .....</i>	<i>21</i>
<i>Gambar 4.14. Sub Menu Galeri Video .....</i>	<i>22</i>
<i>Gambar 4.15. Sub Menu Galeri Foto .....</i>	<i>23</i>
<i>Gambar 4.16. Menu Profil Guru dan Karyawan.....</i>	<i>24</i>
<i>Gambar 4.17. Menu Login .....</i>	<i>25</i>
<i>Gambar 4.18. Menu Link Terkait.....</i>	<i>25</i>
<i>Gambar 4.19. Menu Polling .....</i>	<i>26</i>
<i>Gambar 4.20. Hasil Plling.....</i>	<i>26</i>
<i>Gambar 4.21. Menu Join With Us .....</i>	<i>26</i>
<i>Gambar 4.22. Menu Buku Tamu .....</i>	<i>27</i>
<i>Gambar 4.23. Menu Control Panel Guru .....</i>	<i>28</i>
<i>Gambar 4.24. Menu Control Panel Siswa .....</i>	<i>29</i>
<i>Gambar 4.25. Menu Beranda Control Panel Admin .....</i>	<i>30</i>
<i>Gambar 4.26. Menu Artikel Control Panel Admin .....</i>	<i>31</i>
<i>Gambar 4.27. Menu Profil Sekolah Control Panel Admin .....</i>	<i>32</i>

<i>Gambar 4.28. Menu Agenda Sekolah Control Panel Admin .....</i>	<i>33</i>
<i>Gambar 4.29. Menu Kalender Akademik Control Panel Admin .....</i>	<i>33</i>
<i>Gambar 4.30. Menu Data Staff dan Guru Control Panel Admin .....</i>	<i>34</i>

# **BAB I**

## **PENDAHULUAN**

### **1.1. Latar Belakang**

Pada saat ini perkembangan ilmu dan teknologi semakin pesat, khususnya teknologi informasi dan telekomunikasi yang memberikan peranan penting didalam kehidupan manusia terutama di dunia pendidikan, perkantoran, industri, telekomunikasi, bisnis, pariwisata, hiburan, militer, dan sebagainya telah menggunakan komputer sebagai alat bantu.

Penggunaan sistem komputerisasi dapat dilakukan dengan lebih mudah apabila didalamnya dilengkapi dengan sistem yang lebih tepat dengan pokok data yang akan diolah salah satunya adalah pemanfaatan sebuah sistem informasi berbasis web. Sistem informasi berbasis web merupakan sebuah sarana didalam sistem komputerisasi yang telah dilengkapi dengan fitur- fitur dan didesain sedemikian rupa sesuai dengan kebutuhan yang akan digunakan pada penginputan suatu data tertentu yang bertujuan untuk mempermudah, mempercepat dan mengakuratkan data yang telah diolah meskipun pengguna tersebut merupakan seorang pemula. Pada saat ini sistem informasi telah menjadi pilihan utama untuk memberi dan mencari informasi tertentu.

Dari hal diatas dapat disimpulkan bahwa pada jaman sekarang ini, kebutuhan suatu *Website* sudah sangat penting bagi setiap instansi atau suatu perusahaan baik itu swasta ataupun pemerintahan. Karena *Website* sangat berpengaruh dalam memberikan suatu informasi kepada masyarakat luas yang sangat membutuhkan informasi yang serba cepat pada era teknologi informasi sekarang ini. SMK Binawiyata Karangmalang Sragen merupakan salah satu instansi yang bergerak di bidang pendidikan yang belum memiliki sistem informasi dan dirasa sangat memerlukan sistem informasi berbasis *web* guna memberikan kemudahan kepada siswa maupun pengajar dalam hal informasi mengenai keadaan sekolah serta sebagai sarana promosi untuk menarik calon siswa baru. Pada SMK Binawiyata Karangmalang Sragen data-data serta informasi mengenai sekolah masih banyak dilakukan secara manual

oleh karena itu di perlukan sistem informasi berbasis web agar memudahkan dalam hal penyampaian informasi-informasi mengenai ruang lingkup sekolah.

### **1.2. Materi Praktek Kerja Nyata**

Dalam pelaksanaan Praktek Kerja Nyata yang dilakukan di SMK Binawiyata Karangmalang Sragen yaitu pembuatan aplikasi web menggunakan bahasa pemrograman *PHP*. Secara umum website ini dibuat untuk membagikan informasi sekolah secara online. *Website* SMK Binawiyata Karangmalang Sragen ini berisi tentang semua informasi mengenai profil sekolah, profil Guru, berita, agenda dan berbagai informasi lainnya seputar ruang lingkup SMK Binawiyata Karangmalang Sragen. Semoga *website* ini dapat membantu siswa ataupun guru dalam memperoleh informasi sekolah secara *ter-update*.

### **1.3. Tujuan Praktek Kerja Nyata**

Praktek Kerja Nyata yang dilakukan mempunyai tujuan yaitu sebagai berikut :

1. Membangun system informasi yang diharapkan dapat membantu siswa dan guru dalam memperoleh informasi yang dibutuhkan.
2. Mengimplementasikan dan mengembangkan ilmu yang sudah dipelajari di bangku kuliah.

### **1.4. Manfaat Penelitian**

Adapun manfaat dari pembuatan website penjualan online ini adalah sebagai berikut :

1. Bagi SMK Binawiyata Karangmalang Sragen
  - a. Dapat mengenalkan sekolah ke masyarakat umum melalui website tersebut.
  - b. Untuk membantu dalam penyampaian informasi terbaru disekolah dan dapat memberikan nilai tambah serta menarik minat para calon siswa di SMK Binawiyata Karangmalang Sragen.
2. Bagi Penulis.
  - a. Mengimplementasikan dan mengembangkan ilmu-ilmu yang didapat di bangku kuliah.

- b. Untuk memenuhi tugas mata kuliah praktek kerja nyata.
  - c. Memperoleh pengetahuan dan wawasan yang di dapat saat praktek kerja nyata.
3. Bagi Siswa/Guru.
- a. Memberikan dan mendapatkan informasi yang terbaru tentang sekolah tersebut.
  - b. Memudahkan siswa/guru dalam mengakses informasi sekolah secara online
4. Bagi Masyarakat Umum.
- a. Diharapkan dapat membantu masyarakat dalam memperoleh informasi tentang SMK Binawiyata Karangmalang Sragen secara akurat.

### **1.5. Sistematika Penulisan**

Sistematika penulisan laporan praktek kerja nyata tiap bab akan diuraikan secara singkat sebagai berikut :

#### **BAB I : PENDAHULUAN**

Bab ini berisi penjelasan singkat mengenai latar belakang, materi praktek kerja nyata, tujuan, manfaat dan sistematika penulisan.

#### **BAB II: SMK Binawiyata Karangmalang Sragen**

Bab ini berisi penjelasan mengenai tinjauan umum instansi tempat kerja praktek yaitu SMK Binawiyata Karangmalang Sragen.

#### **BAB III: METODOLOGI**

Pada bab ini memuat uraian tentang langkah-langkah penyelesaian masalah yang ada pada perusahaan.

#### **BAB IV: HASIL DAN PEMBAHASAN**

Bab ini berisi pembahasan tentang apa yang telah dikerjakan dalam praktek kerja nyata yaitu pembuatan sistem informasi berbasis web pada SMK Binawiyata Karangmalang Sragen.

#### **BAB V : KESIMPULAN DAN SARAN**

Bab ini berisi kesimpulan dari laporan praktek kerja nyata dan saran.

## **BAB II**

### **SMK Binawiyata Karangmalang Sragen**

#### **2.1. Tinjauan Umum**

##### **2.1.1. Sejarah Singkat SMK Binawiyata Karangmalang Sragen**

Pada tanggal 1 Januari 1968 bertempat di Gedung Sekolah Teknik Negeri II Sragen Kampung Mageru, dimulai pertama kali kegiatan belajar mengajar bagi Siswa Sekolah Teknik Menengah (STM) Persiapan II Sragen, pada saat itu Waloejo BE wakil kepala sekolah STN II Sragen yang bertanggungjawab atas guru-guru yang mengajar di STM Persiapan II sedangkan Soemardi BE guru olahraga STN II Sragen bertugas sebagai kepala sekolah STM Persiapan II Sragen, dan pada saat itu jumlah siswanya 20 orang dan pada akhir tahun 1969 STM Persiapan II Sragen pindah tempat ke jalan Teratai nomor 1111 Kampung Kuwungsari Sragen dikarenakan bukti bahwa kepedulian pendiri bahwa sekolah swasta tidak boleh menepati gedung milik pemerintah. Pada tahun 1970 siswa angkatan pertama dengan jumlah 20 orang menempuh EBTA bergabung di STM NEGERI 1 Surakarta dengan predikat lulus 100%.

Pada tahun 1970 tepatnya tanggal 27 April terbit surat pengakuan sementara sebagai sekolah swasta terdaftar pada kantor Direktorat Djendral Pendidikan Dasar Djawa Tengah di Semarang, Pada tanggal 20 Januari 1975 Yayasan Pembina Pendidikan Sragen (YPP) memberi ijin naungan bagi STM Persiapan II Sragen dan pada tahun yang sama STM Persiapan II Sragen dalam usia 8 tahun telah memiliki gedung baru milik sendiri di barat Jalan Abimanyu nomor 18 Taman Asri Kroyo Karangmalang Sragen. Pada tanggal 17 Agustus 1978 telah terjadi perubahan nama sekolah dari STM Persiapan II Sragen menjadi STM Binawiyata Sragen dan pada tanggal 10 Januari 1985 pihak Yayasan Pembina Pendidikan (YPP) menetapkan Marimin, BA sebagai ketua.

Pada hari Rabu tanggal 5 Agustus 1987 memutuskan untuk melepaskan diri dari naungan YPP (Yayasan Pembina Pendidikan) dan mendirikan yayasan sendiri dan tanggal 11 Agustus 1987 resmi secara hukum berdirinya Yayasan Pendidikan Binawiyata Sragen dengan pengurus Marimin, BA sebagai ketua dan terjadi perubahan pada tanggal 30 Januari 1992 dengan ketua pengurus Walueyo, BE. Pada hari Rabu 25 Juni 2008 terbentuk pengurus baru dengan ketua Drs. Kusmanto dan ketua pembina Drs. H. Imam Maliki dan pada tanggal 14 September 2011 Drs. Kusmanto meninggal dunia kemudian Drs. H. Imam Maliki menggantikannya untuk periode 2008 – 2013 pada tanggal 30 September 2013. Dalam perjalanannya SMK Binawiyata Karangmalang Sragen sampai saat ini telah 46 tahun menapaki pendabdiannya (September 2014). Dengan iringan doa semoga SMK Binawiyata Karangmalang Sragen tetap jaya.

#### **2.1.2. Visi dan Misi**

##### **Visi :**

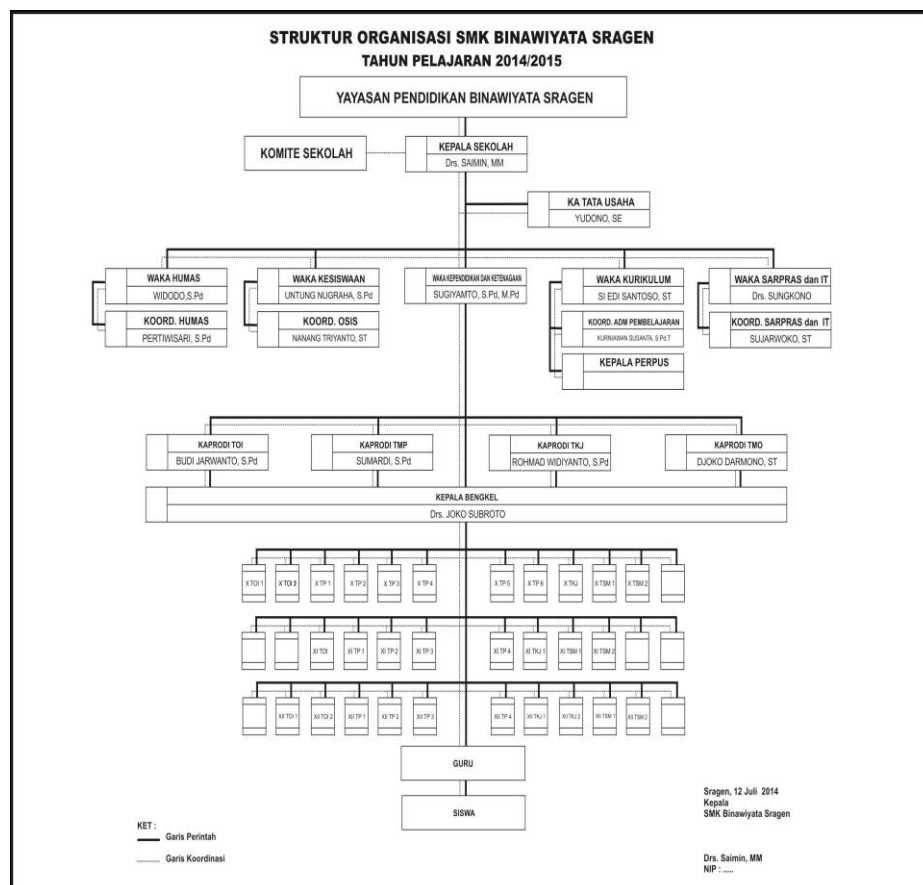
1. Unggul dalam prestasi
2. Berkualitas dalam produksi
3. Siap bersaing di era globalisasi

##### **Misi :**

1. Menciptakan kondisi sekolah yang kondusif untuk mewujudkan misi sekolah
2. Membimbing kedisiplinan, kejujuran, tanggungjawab, keselamatan kerja, dan ketaqwaan kepada Tuhan Yang Maha Esa
3. Menciptakan sistem komunikasi yang interaktif
4. Mendidik, melatih, dan menciptakan siswa yang produktif dan kreatif
5. Melayani peserta didik guna meningkatkan harkat dan martabat manusia
6. Menjalin hubungan yang saling menguntungkan antara sekolah, masyarakat dan dunia industri.

### 2.1.3. Struktur Organisasi

SMK Binawiyata Karangmalang Sragen mempunyai struktur organisasi, berikut adalah gambar struktur organisasi sekolah SMK Binawiyata :



**Gambar 2.1** Struktur Organisasi

Keterangan :

1. Yayasan Pendidikan SMK Binawiyata yaitu badan hukum yang membawahi sekolah serta pemilik modal dan kekayaan sekolah.
2. Kepala Sekolah yaitu pimpinan pelaksana (manager) yang diberi tugas oleh yayasan untuk menjalankan proses persekolahan.
3. Komite Sekolah adalah lembaga mandiri yang dibentuk dan berperan dalam peningkatan mutu pelayanan dengan memberikan pertimbangan, arahan dan dukungan tenaga, sarana dan prasarana, serta pengawasan pendidikan pada tingkat satuan pendidikan.



4. KA Tata Usaha sekolah bertanggungjawab kepada kepala sekolah dan mempunyai tugas melaksanakan ketatausahaan sekolah meliputi Menyusun program tata usaha sekolah, Mengelola keuangan sekolah, Mengurus administrasi ketenagaan dan siswa, Membina dan pengembangan karir pegawai tata usaha sekolah, Menyusun administrasi perlengkapan sekolah, dan Menyusun dan penyajian data atau statistik sekolah.
5. WAKA Kependidikan dan Ketenagaan bertugas Membuat, menyusun data pendidikan dan tenaga kependidikan, Membuat dan menyusun data guru dan tugas mengajar sesuai dengan kompetensinya, Membuat rekap guru yang sudah dan yang belum sertifikasi, serta merekap guru yang sudah dan yang sedang menempuh S-2.
6. WAKA Humas Membantu Kepala Sekolah dalam Merencanakan, melaksanakan, dan mengevaluasi pengembangan kerja sama dengan pemerintahan, lembaga masyarakat, lembaga pendidikan di dalam negeri, Menyusun dan mengusulkan anggaran, Mengkoordinir sistem pengelolaan informasi melalui websekolah.
7. WAKA Kesiswaan adalah Pejabat yang ditunjuk oleh Kepala Sekolah dan bertanggung jawab kepada Kepala Sekolah dalam tugas – tugasnya Menyusun rencana kerja dan jadwal Kerja Tahunan, Mengkoordinasikan dan membina semua kegiatan siswa serta Mengkoordinasikan kegiatan BP / BK.
8. WAKA Kurikulum Membantu Kepala Sekolah dalam Penetapan kebijakan mutu dalam standar SKL isi, proses, dan penilaian. Menyusun program, mengatur pelaksanaan, dan evaluasi pembelajaran, Menyusun pembagian tugas guru dan jadwal pelajaran, Mengelola informasi dan web bidang peningkatan mutu pembelajaran, Menyusun jadwal dan pelaksanaan ulangan harian, ulangan tengah semester, ulangan akhir semester, ulangan kenaikan kelas serta ujian akhir sekolah & nasional, Menyusun

anggaran kegiatan, Menerapkan kriteria persyaratan naik/tidak naik dan kriteria penjurusan serta kriteria kelulusan.\

9. WAKA Sarpras dan IT Membantu Kepala Sekolah dalam Menyusun rencana kebutuhan sarana prasarana sekolah yang mengacu kepada Rencana Kerja Tahunan sekolah, Mengelola informasi dan web bidang peningkatan dan pemberdayaa sarana, Menyusun program dan mengkoordinir pemeliharaan inventaris sekolah, Merumuskan dan mengusulkan anggaran.
10. Kaprodi (Ketua Program Keahlian) bertanggungjawab kepada kepala sekolah berhubungan dengan semua unit kerja, menyusun program kerja, mengkoordinir pengembangan bahan ajar, serta melakukan langkah-langkah efisien dan efektif guna kelancaran pembeajaran di program keahlian.
11. Kepala Bengkel Membantu kepala program dalam membuat program kerja jurusan, Membantu kepala program dalam mengembangkan kurikulum di jurusan, Membuat layout bengkel dan menata peralatan atau bahan dibengkel, Membuat daftar inventaris peralatan dan bahan yang ada di jurusan, Menjaga kebersihan bengkel dan lingkungannya, Menjaga keamanan dan kenyamanan dibengkel dan jurusan serta menjaga kondisi ruangan dan peralatan, bahan, alat praktik yang ada di jurusan.
12. Guru Membuat, menyiapkan program serta perangkat pembelajaran, Melaksanakan kegiatan membimbing siswa dalam kegiatan pembelajaran serta melakukan sosialisasi Kompetensi Dasar (KD), Standar Kompetensi, Kriteria Ketuntasan Minimal (KKM), Sistem dan prosedur penilaian kepada siswa di awal pertemuan sebelum proses belajar mengajar awal dimulai.

## **BAB III**

### **METODOLOGI**

#### **3.1 Metode Penelitian**

Dalam rangka pengumpulan data yang diperlukan dalam penyusunan Laporan Praktek Kerja Nyata, penulis menggunakan 2 metodologi penelitian yaitu :

##### **1. Pengumpulan Data**

Adapun tahapan – tahapan untuk mendapatkan data yang dibutuhkan penulis menggunakan beberapa metode, yaitu :

###### **a. Metode Observasi**

Pengumpulan data dengan cara meneliti langsung, mengadakan pengamatan terhadap permasalahan yang akan diteliti.

###### **b. Metode Interview**

Pengumpulan data dengan cara peneliti mengajukan pertanyaan-pertanyaan yang sesuai dengan masalah yang akan dipecahkan.

###### **c. Metode Pustaka**

Pengumpulan data yang dilakukan dengan cara mempelajari buku-buku atau referensi yang berkaitan dengan permasalahan yang dihadapi.

###### **d. Metode Pemikiran Langsung.**

Metode dengan mengambil analisis secara langsung dengan mengambil referensi dari pengamatan dan bahan-bahan data yang didapat.

##### **2. Pengembangan Perangkat Lunak**

###### **a. Perencanaan**

Pada tahap ini kami melakukan perencanaan atau konsep yang cocok untuk memberikan informasi agar tepat dengan sasaran terhadap yang akan dicapai.

b. Analisa

Pada tahap ini bertujuan untuk melakukan analisa terhadap kebutuhan – kebutuhan yang perlu dikembangkan dalam *website* SMK Binawiyata Karangmalang Sragen, yang sebelumnya belum mempunyai *website*.

c. Design / Perancangan

Setelah melakukan analisa dan mengetahui keperluan-keperluan yang perlu dikembangkan, maka selanjutnya kami membuat rancangan/ desain tampilan *website* menggunakan bahasa pemrograman *PHP*.

d. Implementasi

Tahap implementasi ini merupakan proses puncak dalam perancangan sistem, yaitu merupakan proses penciptaan sebuah *website* yang berkesesuaian dengan apa yang telah dilakukan pada tahap perencanaan, analisa dan perancangan.

e. Pengujian

Pada tahap ini dilakukan pengujian terhadap sistem yang telah dibuat dan memastikan sistem yang telah dibuat berjalan dengan baik sesuai dengan apa yang diharapkan.

f. Perawatan / Maintenance

Tahap perawatan berfungsi untuk melakukan pengelolaan sistem agar tetap berjalan / berfungsi sesuai dengan yang diharapkan. Pada tahap ini, kami melakukan pengelolaan sistem secara langsung.

## **BAB IV**

### **HASIL DAN PEMBAHASAN**

Dalam bab ini dibahas mengenai tampilan – tampilan pada *website* SMK Binawiyata Karangmalang Sragen yang telah selesai dirancang dan dibuat. *Website* ini berisikan informasi tentang *profile sekolah* dan informasi-informasi yang ada pada sekolahan serta *admin panel* SMK Binawiyata Karangmalang Sragen.

#### **4.1 Halaman Beranda**

Halaman beranda merupakan halaman utama sistem informasi pada SMK Binawiyata berbasis web dan dirancang sebegus mungkin agar dapat menarik perhatian pengunjung untuk melihatnya. Selain itu, informasi yang disajikan sesuai dengan apa yang menjadi tujuan dari pembuatan sistem ini. Pada Halaman ini, terdiri dari beberapa bagian, diantaranya : menu yang meliputi Home, Profil (Sejarah Sekolah, Sambutan kepala Sekolah, Struktur Organisasi, Visi dan Misi, Ektrakurikuler serta Fasilitas), Akademik (Agenda Sekolah, Kalender Akademik, Program Keahlian), Galeri (Foto, Video) dan Profil Guru serta Karyawan SMK Binawiyata. Selanjutnya terdapat bagian menu tambahan yaitu search engine yang digunakan untuk mencari informasi-informasi yang ingin dicari pada *website*. Untuk melihat halaman utama dari *website* SMK Binawiyata ini yaitu dengan mengetikkan alamat <http://smkbinawiyatasragen.sch.id> pada *web browser*.

[BERANDA](#)
[PROFIL SEKOLAH »](#)
[AKADEMIK »](#)
[GALERI »](#)
[PROFIL STAFF DAN GURU](#)
[BUKU TAMU](#)



## SMK BINAWIYATA KARANGMALANG SRAGEN

Jln. Abimanyu No.18 Taman Asri, Sragen. 57221. Telp:(0271) 891818



[Login](#)

USERNAME :

[ARTIKEL BERITA SEKOLAH](#)

### Pelaksanaan Upacara di SMK Binawiyata Karangmalang Sragen

Dikirim oleh: admin - Kategori: Akademik

[Waktu Saat ini](#)

0:39:31

[Link Terkait](#)






[Berikan Tanggapan Anda](#)

Bagaimana pendapat Anda tentang web site ini?

☐ Sangat Bagus  
☐ Bagus  
☐ Cukup  
☐ Kurang Baik

### Lomba Kompetensi Siswa (LKS)

Dikirim oleh: admin - Kategori: Akademik

Bupati Sragen Agus Fatchur Rahman membuka Lomba Kompetensi Siswa (LKS) Sekolah Menengah Kejuruan (SMK) ke-21 tingkat Kabupaten Sragen, Senin (3/9). Lomba yang berlangsung dari tanggal 3 hingga 5 September tersebut diikuti oleh 197 peserta yang berasal dari 46 SMK di Kabupaten Sragen.... [Lihat Selengkapnya](#)

---

### Proses Penyambutan Tim Asesor Akreditasi Program Keahlian Teknik Sepeda Motor

Dikirim oleh: admin - Kategori: Akademik

Proses penyambutan tim asesor dari Badan Akreditasi Sekolah (BAS) Provinsi Jateng mulai melakukan penilaian akreditasi terhadap program keahlian Teknik Sepeda Motor (TSM) di SMK Binawiyata Sragen, Rabu (3/9). Selain berharap lolos akreditasi, pihak sekolah meyakini program keahlian... [Lihat Selengkapnya](#)

---

### Kegiatan Masa Orientasi Siswa

Dikirim oleh: admin - Kategori: Akademik

Batuud &nbsp;B&nbsp;Koramil 02/Karangmalang melaksanakan kegiatan PPSN kepada Siswa - Sisiwi SMK Binawiyata Sragen &nbsp;B&nbsp;dalam &nbsp;B&nbsp;rangka Masa Orientasi Siswa (MOS) bertempat di sepanjang Jl. SBI Kec. Karangmalang Kab. Sragen. Dalam kegiatan MOS tersebut Batuud Koramil... [Lihat Selengkapnya](#)

---

### Kursus Pembina Pramuka Mahir Tingkat Dasar

Dikirim oleh: admin - Kategori: Akademik

Di tengah gencarnya semangat kepramukaan di Kabupaten Sragen mendorong berbagai pihak dari tingkat gugus depan sampai Pemerintah Daerah untuk Berinovasi mengadakan kegiatan Pramuka. Hal ini terbukti dengan eksistensi Kwarcab 11.14 Sragen dengan menggelar Kursus Pembina Pramuka Mahir... [Lihat Selengkapnya](#)

14	15	16	17	18	19	20
21	22	23	24	25	26	27
28	29	30	31			

[Mengenal Sekolah](#)


Pada tanggal 1 Januari 1968 bertempat di Gedung Sekolah Teknik Negeri II Sragen Kampung Majeni, diawali pertama kali kegiatan belajar mengajar bagi Siswa Sekolah Teknik Menengah (STM) Persiapan II Sragen, pada saat itu Wabesyo BE wakil kepala sekolah STM II Sragen yang bertanggungjawab atas guru-guru yang mengajar di STM Persiapan II sedangkan Soemardi BE guru olahraga STM II Sragen bertugas sebagai kepala sekolah STM Persiapan II Sragen, dan pada saat itu jumlah siswanya 20 orang dan pada akhir tahun 1969 STM Persiapan II Sragen pindah tempat ke Jalan Teratai nomor 111 Kampung Krawangsari Sragen dikarenakan budi bakia lepeditlan pendiri bahwa sekolah swasta tidak boleh menempati gedung milik pemerintah. Pada tahun 1970 siswa angkatan pertama dengan jumlah 20 orang menempati ESTA bergabung di STM NEGERI I Srakarta dengan predikat lulus 100% [Selengkapnya >>>](#)

[Join With Us](#)




Habibua  
123Selanjutnya >

Gambar 4.1 Tampilan Halaman Utama

## 4.2 Menu Profil

Pada menu ini menampilkan beberapa sub menu yang ada didalam menu profil antara lain :

1. Sejarah Sekolah pada sub menu ini memaparkan sejarah singkat sekolah dari awal berdirinya sampai dengan sekarang ini.

**Sejarah Sekolah SMK Binawiyata Karangmalang Sragen**

Pada tanggal 1 Januari 1968 bertempat di Gedung Sekolah Teknik Negeri II Sragen Kampung Mageru, dimulai pertama kali kegiatan belajar mengajar bagi Siswa Sekolah Teknik Menengah (STM) Persiapan II Sragen, pada saat itu Waluyo BE wakil kepala sekolah STN II Sragen yang bertanggungjawab atas guru-guru yang mengajar di STM Persiapan II sedangkan Soemardi BE guru olahraga STN II Sragen bertugas sebagai kepala sekolah STM Persiapan II Sragen, dan pada saat itu jumlah siswanya 20 orang dan pada akhir tahun 1969 STM Persiapan II Sragen pindah tempat ke jalan Teratai nomor 1111 Kampung Kuwungsari Sragen dikarenakan bukti bahwa kepedulian pendiri bahwa sekolah swasta tidak boleh menempati gedung milik pemerintah. Pada tahun 1970 siswa angkatan pertama dengan jumlah 20 orang menempuh EBTa bergabung di STM NEGERI 1 Surakarta dengan predikat lulus 100%.

Pada tahun 1970 tepatnya tanggal 27 April terbit surat pengakuan sementara sebagai sekolah swasta terdaftar pada kantor Direktorat Djendral Pendidikan Dasar Djawa Tengah di Semarang, Pada tanggal 20 Januari 1975 Yayasan Pembina Pendidikan Sragen (YPP) memberi ijin naungan bagi STM Persiapan II Sragen dan pada tahun yang sama STM Persiapan II Sragen dalam usia 8 tahun telah memiliki gedung baru milik sendiri di barat Jalan Abimanyu nomor 18 Taman Asri Kroyo Karangmalang Sragen. Pada tanggal 17 Agustus 1978 telah terjadi perubahan nama sekolah dari STM Persiapan II Sragen menjadi STM Binawiyata Sragen dan pada tanggal 10 Januari 1985 pihak Yayasan Pembina Pendidikan (YPP) menetapkan Marimin, BA sebagai ketua.

Pada hari Rabu tanggal 5 Agustus 1987 memutuskan untuk melepaskan diri dari naungan YPP (Yayasan Pembina Pendidikan) dan mendirikan yayasan sendiri dan tanggal 11 Agustus 1987 resmi secara hukum berdirinya Yayasan Pendidikan Binawiyata Sragen dengan pengurus Marimin, BA sebagai ketua dan terjadi perubahan pada tanggal 30 Januari 1992 dengan ketua pengurus Waluyo, BE. Pada hari Rabu 25 Juni 2008 terbentuk pengurus baru dengan ketua Drs. Kusmanto dan ketua pembina Drs. H. Imam Maliki dan pada tanggal 14 September 2011 Drs. Kusmanto meninggal dunia kemudian Drs. H. Imam Maliki menggantikannya untuk periode 2008 – 2013 pada tanggal 30 September 2013. Dalam perjalanannya SMK Binawiyata Karangmalang Sragen sampai saat ini telah 46 tahun menapaki pendabdiannya (September 2014). Dengan iringan doa semoga SMK Binawiyata Karangmalang Sragen tetap jaya.

Gambar 4.2 Sub Menu Sejarah Sekolah

2. Sub menu Sambutan Kepala Sekolah berisi uraian kata-kata yang disampaikan oleh kepala sekolah SMK Binawiyata Karangmalang Sragen guna memberikan sambutan kepada pengunjung website baik siswa ataupun masyarakat pada umumnya.



**Gambar 4.3** Sub Menu Sambutan kepala Sekolah



3. Sub menu Struktur Organisasi menjelaskan jabatan-jabatan yang ada di sekolah beserta fungsi dan tugasnya.



**Struktur Organisasi Sekolah SMK Binawiyata Sragen**

Demai Terciptanya Tujuan dan Pemanfaatan Sumber Tenaga Kerja, maka SMK Binawiyata Sragen Membentuk Tim Koordinasi melalui Struktur Organisasi Sebagai berikut :



The organizational chart for SMK Binawiyata Sragen for the 2014/2015 academic year shows a hierarchical structure. At the top is the Head of School (Kepala Sekolah), followed by the School Committee (Komite Sekolah) and the School Management Team (Tim Manajemen Sekolah). Below these are various departments including Academic (Kebid. Kurikulum), Student Welfare (Kebid. Kesiswaan), and Community Service (Kebid. Pengabdian Masyarakat). The chart also includes a section for the School Staff (Guru dan Karyawan) and a legend for the symbols used.

**Gambar 4.4** Sub Menu Struktur Organisasi

4. Sub menu Visi dan Misi menggambarkan identitas dan suatu kebanggaan yang menunjukkan ke mana arah sekolah, Output seperti apa yang diharapkan dan proses bagaimana yang akan dijalankan.



**Logia**

USERNAME :  
Masukkan username.....

PASSWORD :  
Masukkan password.....

LOG IN RESET

**Link Terkait**

**Rumah Belajar**  
BANTUAN ATAS RUMAH

**m-edukasi**  
Belajar cepat tanpa rebet...

**DIKOTAK PEMBELAJARAN SMK**  
Sistem Pembelajaran Berbasis Teknologi

**SITUS SUMBER BELAJAR**  
PENGUNCIAN PEMBELAJARAN SMK

### Visi dan Misi Sekolah SMK Binawiyata Sragen

---

**VISI**

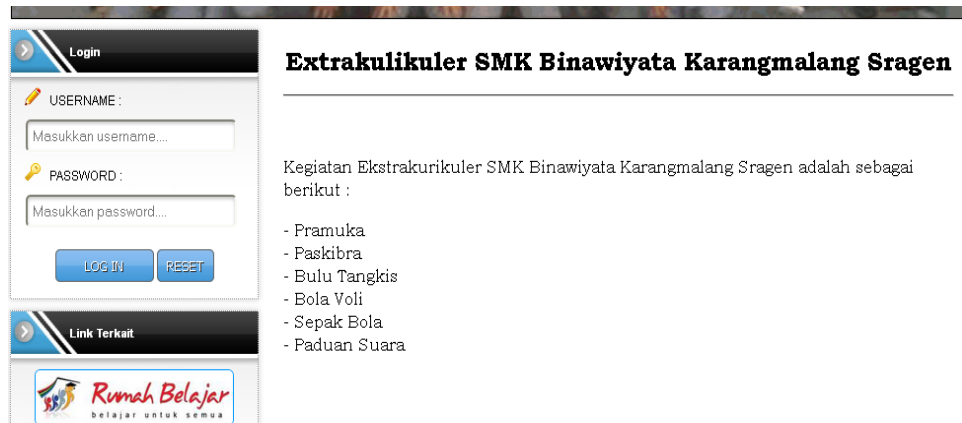
1. Unggul dalam prestasi
2. Berkualitas dalam produksi
3. Siap bersaing di era globalisasi

**MISI**

1. Menciptakan kondisi sekolah yang kondusif untuk mewujudkan misi sekolah
2. Membimbing kedisiplinan, kejujuran, tanggungjawab, keselamatan kerja, dan ketakwaan kepada Tuhan Yang Maha Esa
3. Menciptakan sistem komunikasi yang interaktif
4. Mendidik, melatih, dan menciptakan siswa yang produktif dan kreatif
5. Melayani peserta didik guna meningkatkan barakat dan martabat manusia
6. Menjalin hubungan yang saling menguntungkan antara sekolah, masyarakat dan dunia industri.

**Gambar 4.5** Sub Menu Visi dan Misi

5. Sub menu Ektrakurikuler berisi kegiatan-kegiatan resmi yang ada di SMK Binawiyata seperti Pramuka, Paskibra, Bulu Tangkis, Bola Voli, Sepak Bola dan Paduan Suara.



**Gambar 4.6** Sub Menu Ektrakurikuler

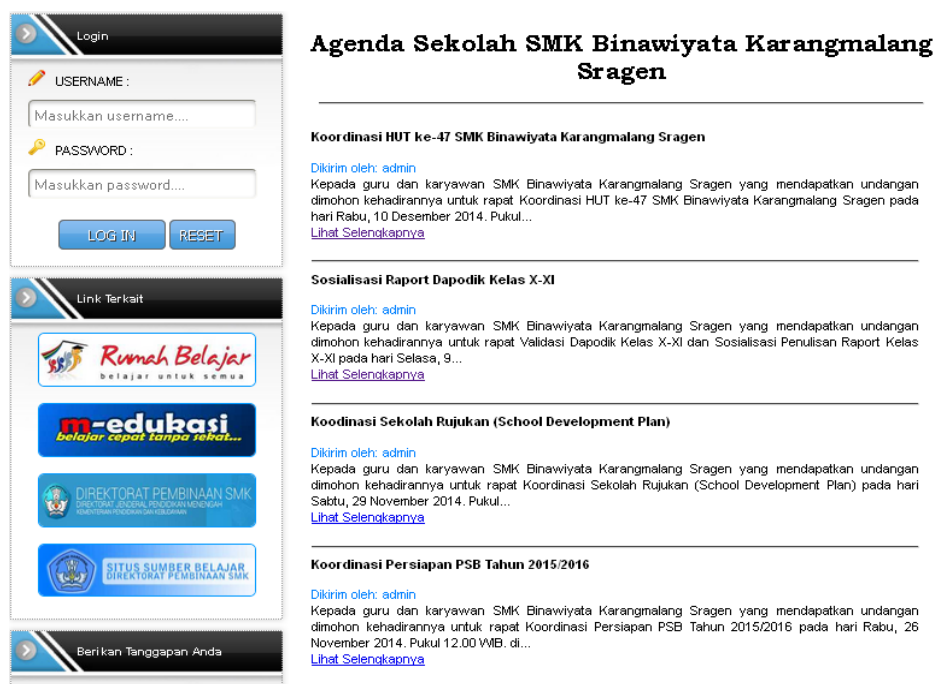
6. Sedangkan sub menu Fasilitas berisi tentang sarana prasarana yang bisa menunjang kegiatan akademik seperti laboratorium masing-masing jurusan, perpustakaan, taman dan juga lapangan olahraga.



**Gambar 4.7** Sub Menu Fasilitas

### 4.3 Menu Akademik

Pada menu ini terdapat sub menu agenda, kalender akademik serta kompetensi jurusan. Sub menu agenda berisi tentang kegiatan-kegiatan yg sudah dilaksanakan kemudian diterbitkan dalam website agar pengunjung website bisa mengerti serta membantu sekolah dalam hal penyampain informasi terkait ruang kegiatan lingkup yang ada pada sekolah. Sub menu kalender akademik berisi jadwal kegiatan yang akan dilaksanakan sekolah yang berguna untuk menginformasikan khususnya kepada siswa sekolah serta staff dan karyawan SMK Binawiyata. Sub menu kompetensi jurusan berisi jurusan-jurusan yang ada di sekolah SMK Binawiyata antara lain : Teknik Pemesinan, Teknik Komunikasi dan Jaringan, Teknik Otomasi Industri dan Teknik Sepeda Motor.



**Login**

USERNAME :  
Masukkan username....

PASSWORD :  
Masukkan password....

LOG IN RESET

**Link Terkait**

**Rumah Belajar**  
belajar untuk semua

**m-edukasi**  
belajar cepat tanpa rekam...

**DIREKTORAT PEMBINAAN SMK**  
DIREKTORAT PEMBINAAN MENENGAH  
KEMENTERIAN PENDIDIKAN DAN KEBUDAYAAN

**SITUS SUMBER BELAJAR**  
DIREKTORAT PEMBINAAN SMK

**Agenda Sekolah SMK Binawiyata Karangmalang Sragen**

**Koordinasi HUT ke-47 SMK Binawiyata Karangmalang Sragen**

Dikirim oleh: admin  
Kepada guru dan karyawan SMK Binawiyata Karangmalang Sragen yang mendapatkan undangan dimohon kehadirannya untuk rapat Koordinasi HUT ke-47 SMK Binawiyata Karangmalang Sragen pada hari Rabu, 10 Desember 2014. Pukul...  
[Lihat Selengkapnya](#)

**Sosialisasi Raport Dapodik Kelas X-XI**

Dikirim oleh: admin  
Kepada guru dan karyawan SMK Binawiyata Karangmalang Sragen yang mendapatkan undangan dimohon kehadirannya untuk rapat Validasi Dapodik Kelas X-XI dan Sosialisasi Penulisan Raport Kelas X-XI pada hari Selasa, 9...  
[Lihat Selengkapnya](#)

**Koodinasi Sekolah Rujukan (School Development Plan)**

Dikirim oleh: admin  
Kepada guru dan karyawan SMK Binawiyata Karangmalang Sragen yang mendapatkan undangan dimohon kehadirannya untuk rapat Koordinasi Sekolah Rujukan (School Development Plan) pada hari Sabtu, 29 November 2014. Pukul...  
[Lihat Selengkapnya](#)

**Koordinasi Persiapan PSB Tahun 2015/2016**

Dikirim oleh: admin  
Kepada guru dan karyawan SMK Binawiyata Karangmalang Sragen yang mendapatkan undangan dimohon kehadirannya untuk rapat Koordinasi Persiapan PSB Tahun 2015/2016 pada hari Rabu, 26 November 2014. Pukul 12.00 WIB. di...  
[Lihat Selengkapnya](#)

**Berikan Tanggapan Anda**

Gambar 4.8 Sub Menu Agenda Sekolah

### Kalender Akademik Sekolah SMK Binawiyata Karangmalang Sragen

Tanggal	Acara	Keterangan
14 Juli 2014 s/d 19 Juli 2014	Minggu pertama masuk Tahun Pelajaran 2014/2015	Mulai Belajar aktif Tahun Pelajaran 2014/2015
21 Juli 2014 s/d 2 Agustus 2014	Libur sebelum dan setelah Idul Fitri	Libur sebelum dan setelah Idul Fitri
28 Agustus 2014 s/d 29 Agustus 2014	Hari Raya Idul Fitri	Hari Raya Idul Fitri
17 Agustus 2014	Upacara HUT RI ke 69	Upacara HUT RI ke 69
8 September 2014	Upacara Hari Aksara Internasional	Upacara Hari Aksara Internasional
1 Oktober 2014	Upacara Hari Kesaktian Pancasila	Upacara Hari Kesaktian Pancasila
5 Oktober 2014	Libur Hari Raya Idul Adha	Libur Hari Raya Idul Adha
6 Oktober 2014 s/d 11 Oktober 2014	Ulangan Umum Mid Semester Gasal	Ulangan Umum Mid Semester Gasal
25 Oktober 2014	Libur 1 Muharam	Libur 1 Muharam

1 2 3 4 Selanjutnya->

**Gambar 4.9** Sub Menu Kalender Akademik

### Tujuan Teknik Otomasi Industri

Tujuan Program Keahlian Teknik Otomasi Industri secara umum mengacu pada Isi Undang-Undang Sistem Pendidikan Nasional (UU SPN) pasal 3 mengenai Tujuan Pendidikan Nasional dan pejelasan pasal 15 yang menyebutkan bahwa pendidikan bertujuan merupakan pendidikan menengah yang mempersiapkan peserta didik terutama untuk bekerja dalam bidang tertentu. Secara khusus, tujuan Program Keahlian Teknik Otomasi Industri adalah membekali peserta didik dengan keterampilan, pengetahuan dan sikap agar kompeten: Peserta didik memiliki keahlian dan ketampanan dalam program keahlian teknik otomasi industri sehingga dapat bekerja secara mandiri atau mengisikowongan pekerjaan yang ada di dunia usaha dan dunia industri sebagai tenaga kerja tingkat menengah; Peserta didik mampu memiliki karir, berkompensi, dan mengembangkan sikap profesional dalam program keahlian teknik otomasi industri.



**Gambar 4.10** Sub Menu Teknik Otomasi Industri



## Tujuan Teknik Pemesinan

Tujuan Program Keahlian Teknik Pemesinan secara umum mengacu pada Isi Undang-Undang Sistem Pendidikan Nasional (UU SPN) pasal 3 mengenai Tujuan Pendidikan Nasional dan penjelasan pasal 15 yang menyebutkan bahwa pendidikan kejuruan merupakan pendidikan menengah yang mempersiapkan peserta didik terutama untuk bekerja dalam bidang tertentu. Secara khusus, tujuan Program Keahlian Teknik Pemesinan adalah membekali peserta didik dengan keterampilan, pengetahuan dan sikap agar kompeten: bekerja baik secara mandiri atau mengikut kelompok pekerjaan yang ada di dunia usaha dan dunia industri sebagai tenaga kerja tingkat menengah dalam bidang Teknik Pemesinan; memiliki karir, berkompentisi, dan mengembangkan sikap profesional dalam bidang Teknik Pemesinan.



**Gambar 4.11** Sub Menu Teknik Pemesinan

## Tujuan Teknik Komputer dan Jaringan

Teknik Komputer dan Jaringan (TKJ) adalah program keahlian yang bertujuan membekali peserta didik dengan keterampilan, pengetahuan, dan sikap agar kompeten dalam merakit, menginstall program, merawat dan memperbaiki komputer serta jaringannya. Siswa TKJ meskipun belum mampu bekerja sebagai teknisi komputer dan administrator jaringan di kantor, hotel, bank atau ISP baik di tingkat lokal (nasional), maupun luar negeri. TKJ merupakan program keahlian baru di Sekolah-sekolah Menengah Kejuruan (SMK), baik Negeri ataupun Swasta sejak tahun 2004. Walau jika masyarakat belum banyak mengetahui tentangnya. Meskipun baru, siswa TKJ SMK dapat memantulkannya oleh kata-kata di dunia kerja.



**Gambar 4.12** Sub Menu Teknik Komputer dan Jaringan

## Tujuan Teknik Sepeda Motor

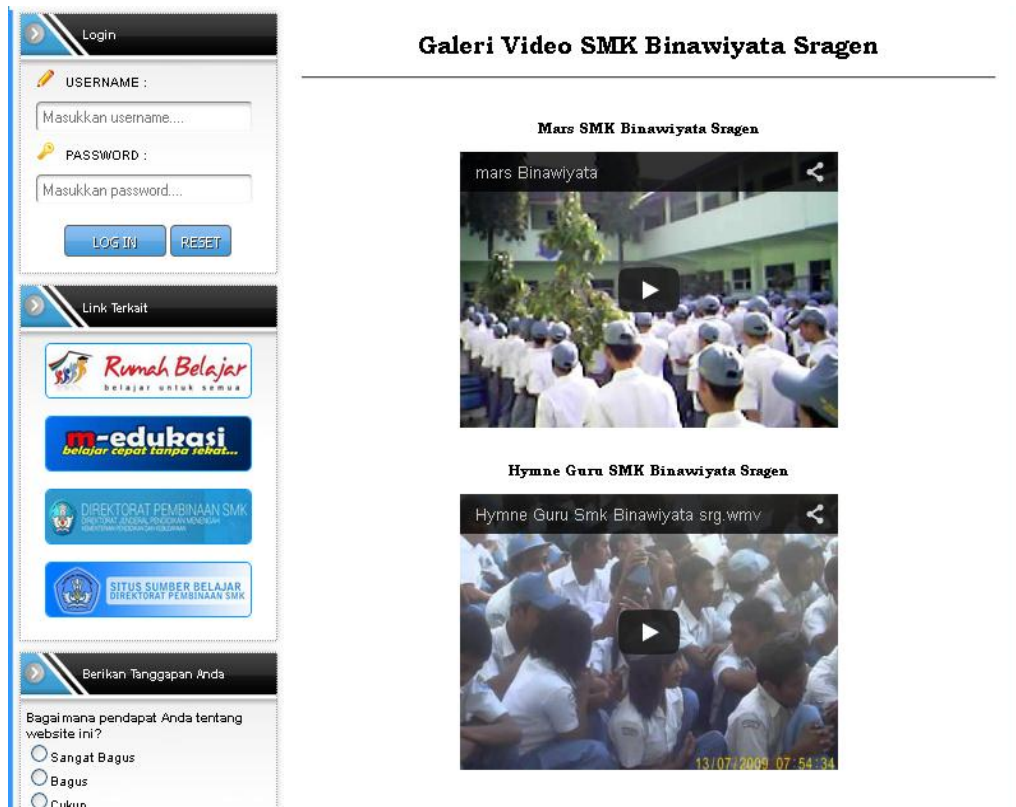
Tujuan Teknik Sepeda Motor adalah Menciptakan lulusan yang mampu mengembangkan dan mengaplikasikan disiplin ilmu yang diperoleh dalam pekerjaannya secara mandiri di bidang kompetensi keahlian Teknik Sepeda Motor yang diberikan. Sehingga dapat mengisi lapangan pekerjaan yang ada di dunia usaha dan industri sebagai tenaga ahli tingkat menengah yang handal dan unggulan. Peserta didik dapat memilih karier, mampu berkompetisi dan mengembangkan sikap profesional dan kualifikasi dalam kompetensi Keahlian Teknik Sepeda Motor. Peserta didik bisa melanjutkan ke jenjang pendidikan yang lebih tinggi yang sesuai dengan kompetensi yang di tempuh, dalam hal ini kompetensi keahlian Teknik Sepeda Motor



**Gambar 4.13** Sub Menu Teknik Sepeda Motor

#### 4.4 Menu Galeri

Menu galeri berisi tentang seluruh dokumentasi hasil kegiatan akademik sekolah dan juga video sebagai kegiatan yang dilaksanakan baik oleh siswa, staff dan juga guru SMK Binawiyata.



Gambar 4.14 Sub Menu Galeri Video



## Galeri Foto SMK Binawiyata Sragen

---



Halaman Depan



Paskibraka



SMK Binawiyata Sragen



Guru SMK Binawiyata Sragen



Kegiatan MOS




Kegiatan Pramuka




**Gambar 4.15** Sub Menu Galeri Foto

## 4.5 Menu Profil Staff dan Guru

Pada menu ini berisi identitas staff dan juga guru SMK Binawiyata yang akan memudahkan pengunjung untuk melihat data diri dari staff dan juga guru-guru. Berikut adalah menu profil staff dan juga guru SMK Binawiyata :



### Data Staff dan Guru SMK Binawiyata Karangmalang Sragen

	<p><b>Nama Guru</b> : Abidin S. Pd.</p> <p><b>Tempat Lahir</b> : Pemalang</p> <p><b>Tanggal Lahir</b> : 1962-07-01</p> <p><b>Alamat</b> : Putatan RT 07/02, Kroyo, Karangmalang, Sragen</p> <p><b>Pendidikan Terakhir</b> : S1</p> <p><b>Mengajar</b> : BP/EK</p> <p><b>Jenis Kelamin</b> : Laki-Laki</p> <p><b>Agama</b> : Islam</p>
	<p><b>Nama Guru</b> : Agung Nur Pratomo S. Pd.</p> <p><b>Tempat Lahir</b> : Sragen</p> <p><b>Tanggal Lahir</b> : 1989-10-09</p> <p><b>Alamat</b> : Banaran Rt 21, Jenggrik, Kedawung, Sragen</p> <p><b>Pendidikan Terakhir</b> : S1</p> <p><b>Mengajar</b> : Merawat &amp; Memperbaiki Berkala Pered</p> <p><b>Jenis Kelamin</b> : Laki-laki</p> <p><b>Agama</b> : Islam</p>
	<p><b>Nama Guru</b> : Ali Basyarudin S. Ag.</p> <p><b>Tempat Lahir</b> : Ngawi</p> <p><b>Tanggal Lahir</b> : 1973-01-02</p> <p><b>Alamat</b> : Candibaru RT 34, Plumbungan, Karangmalang, Sragen</p> <p><b>Pendidikan Terakhir</b> : S2</p> <p><b>Mengajar</b> : Pendidikan Agama dan Budi Pekerti</p> <p><b>Jenis Kelamin</b> : Laki-laki</p> <p><b>Agama</b> : Islam</p>

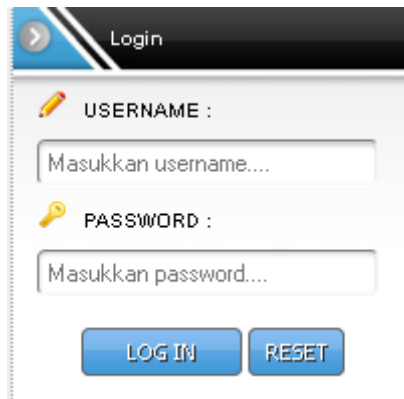
Halaman

1 2 3 4 5 6 7 8 9 10 11 12 13 14 15 16 17 18 19 20 21 22 Selanjutnya- >

**Gambar 4.16** Menu Profil Guru dan Karyawan

#### 4.6 Menu Login

Pada menu ini bisa digunakan untuk login admin, guru dan juga siswa. Untuk hak akses seluruhnya dipegang oleh admin. Berikut adalah gambar menu login untuk admin, siswa dan juga guru.

The image shows a mobile application interface for a login screen. At the top, there is a black header bar with a white right-pointing arrow and the word "Login" in white. Below the header, the interface has a light gray background. It features two input fields: the first is labeled "USERNAME :" with a yellow pencil icon and contains the placeholder text "Masukkan username...."; the second is labeled "PASSWORD :" with a yellow key icon and contains the placeholder text "Masukkan password....". At the bottom of the form, there are two blue buttons with white text: "LOG IN" and "RESET".

**Gambar 4.17** Menu Login

#### 4.7 Menu Link Terkait

Pada menu ini terdapat beberapa link-link terkait yang berhubungan seputar informasi tentang SMK dan link yang digunakan untuk menunjang belajar, seperti : rumahbelajar, m-edukasi, direktorat pembinaan SMK.



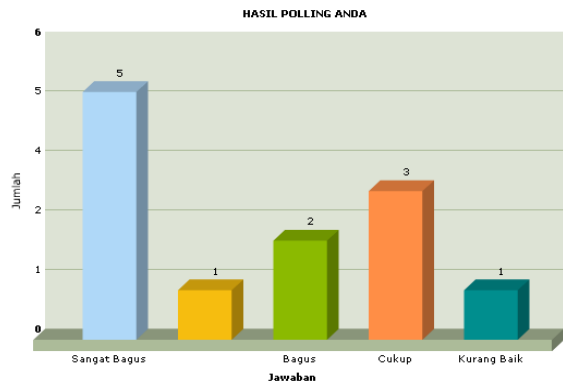
**Gambar 4.18** Menu Link Terkait

#### 4.8 Menu Polling

Pada menu ini pengunjung dapat memberikan penilaian tentang website SMK BInawiyata Karangmalang Sragen. Dengan cara memilih dan bisa langsung dilihat hasil pollingnya.



**Gambar 4.19** Polling



**Gambar 4.20** Hasil Polling

#### 4.9 Menu Join With Us

Pada menu ini pengunjung dapat bergabung dengan facebook ataupun twitter SMK Binawiyata Karangmalang Sragen untuk mengetahui informasi-informasi selain melalui website.



**Gambar 4.21** Menu Join With Us

#### 4.10 Menu Buku Tamu

Pada menu buku tamu ini pengunjung dapat memberikan kritik dan saran untuk membangun website sekolah SMK Binawiyata Karangmalang Sragen.

### **Buku Tamu Pengunjung Website SMK Binawiyata Karangmalang Sragen**

---

Silahkan Anda dapat mengirimkan saran dan kritik seputar website ini. :)

Nama :

Email :

Website :

Alamat :

Pesan :

Jumlah Komentar Pengunjung [7]

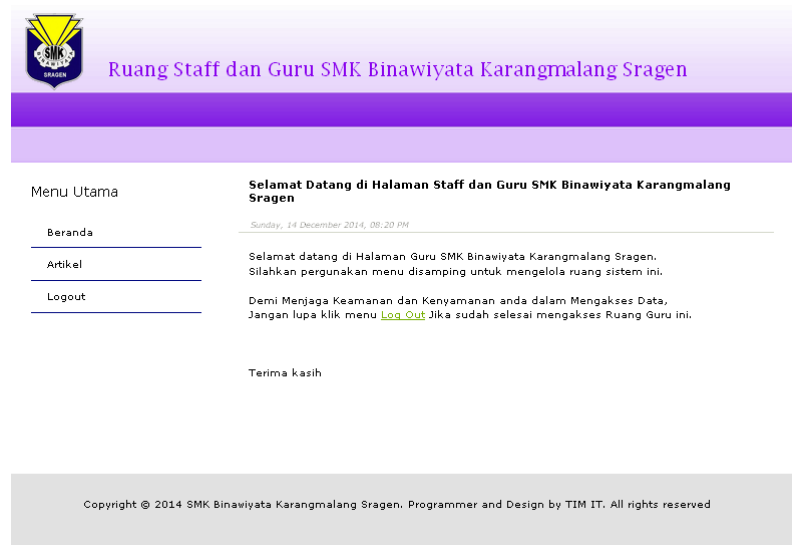
- 2014-12-21
- 1 [lida](#)  
good
- 2014-12-21
- 2 [aia](#)  
semoga websitenya kedepan lebih baik

1 2 3 4 [Selanjutnya>>](#)

**Gambar 4.22** Menu Buku Tamu

#### 4.11 Menu Control Panel Guru

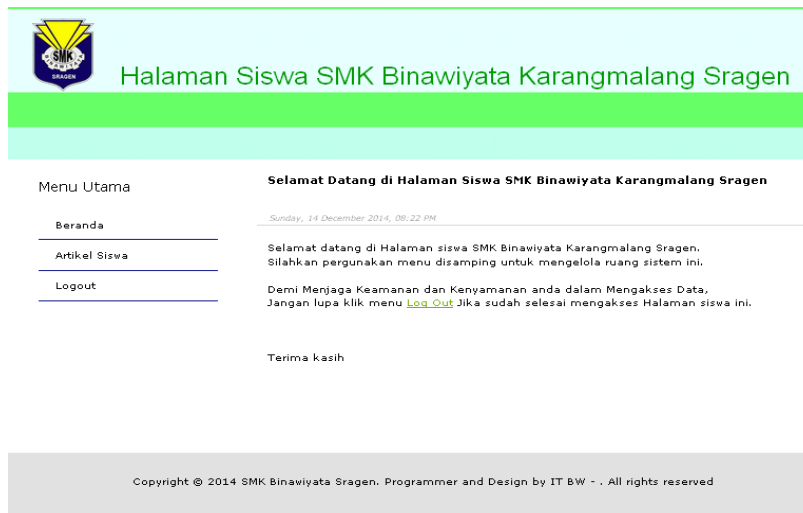
Di menu control panel guru hanya tersedia menu artikel karena website ini memiliki fungsi utama salah satunya membagikan informasi-informasi mengenai ruang lingkup sekolah yang bisa diakses dan dikelola oleh guru. Akan tetapi hak akses sepenuhnya dipegang oleh admin. Berikut adalah gambar menu control panel Guru :



**Gambar 4.23** Menu Control Panel Guru

#### 4.12 Menu Control Panel Siswa

Pada menu control panel siswa sama seperti menu control panel guru yaitu hanya terdapat menu artikel karena hanya difungsikan untuk berbagi informasi-informasi yang ada dan juga hak akses sepenuhnya dipegang oleh admin karena admin bisa memfilter artikel-artikel yang bersifat positif serta untuk keamanan dan kenyamanan pengunjung website. Di bawah ini adalah gambar control panel siswa :



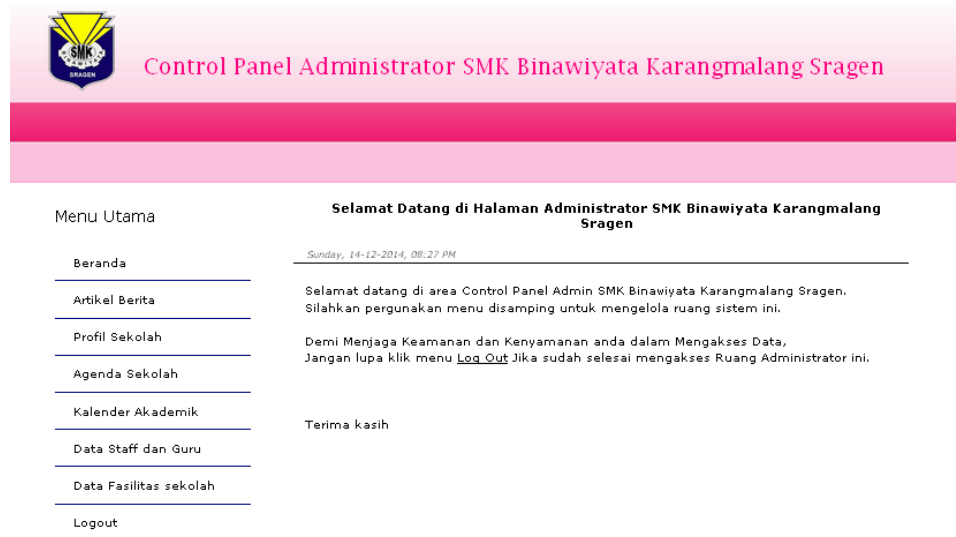
**Gambar 4.24** Menu Control Panel Siswa

#### 4.13 Menu Control Panel Admin

Di control panel admin berbeda dengan menu control panel guru dan siswa karena admin memegang penuh hak akses terhadap website. Dalam menu control admin terdapat beberapa menu yang dibuat sedemikian *simple* agar lebih memudahkan pihak admin dalam mengelola sistem informasi yang ada di SMK Binawiyata. Berikut adalah beberapa menu yang ada didalam control panel admin :

## 1. Menu Beranda

Menu ini berisi tampilan utama control panel admin dari website SMK Binawiyata Karangmalang Sragen.



**Gambar 4.25** Menu Beranda Control Panel Admin

## 2. Menu Artikel Berita

Menu ini digunakan admin untuk memposting informasi-informasi serta membagikan informasi yang sudah dibuat oleh guru atau siswa karena admin sebagai pemberi akses penuh di dalam website.



**Gambar 4.26** Menu Artikel Control Panel Admin

Menu ini digunakan admin untuk menambahkan informasi terkait dengan sejarah singkat, visi dan misi, fasilitas, struktur organisasi, sambutan kepala sekolah, sarana pendukung dan juga ekstrakurikuler yang ada dalam sekolah.

## Tabel Profil Sekolah

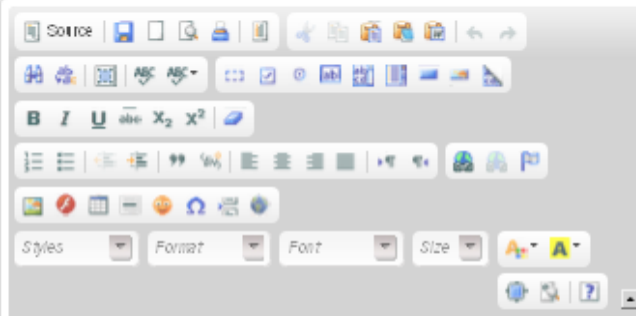
Sunday, 21 December 2014, 01:05 AM

**Kelola Profil Sekolah**

**Judul Berita**

**Content**

**Gambar**



Browse...

No file selected.

Simpan

Batal

No	Judul	Aksi
1	Sejarah Sekolah SMK Binawiyata Karangmalang Sragen	
2	Visi dan Misi Sekolah SMK Binawiyata Sragen	
3	Struktur Organisasi Sekolah SMK Binawiyata Sragen	
4	Sambutan Kepala Sekolah SMK Binawiyata Sragen	

**Gambar 4.27** Menu Profil Sekolah Control Panel Admin

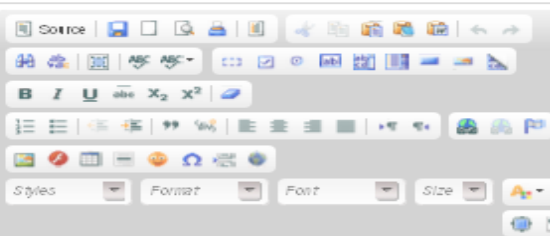
## 4. Menu Agenda Sekolah

Pada menu ini digunakan oleh admin untuk membagikan segala informasi terkait erat dengan kegiatan-kegiatan yang ada di sekolah SMK Binawiyata Sragen. Berikut adalah gambar tampilan menu agenda sekolah :

**Kelola Agenda Sekolah**

**Judul Agenda**

**Content**



**Gambar**  No file selected.

**Tampilkan** : ☐ Ya ☐ Tidak

**Gambar 4.28** Menu Agenda Sekolah Control Panel Admin

## 5. Menu Kalender Akademik

Menu ini digunakan admin untuk membagikan informasi penting dalam kegiatan atau pelaksanaan acara di SMK Binawiyata Karangmalang Sragen.

Kalender Akademik dapat di tambahkan sesuai dengan hari-hari penting dalam kegiatan maupun pelaksanaan acara penting pada SMK Binawiyata Karangmalang Sragen yg telah di koordinasi oleh pihak bersangkutan.

Tanggal :  \*

Acara :  \*

Keterangan :

**Gambar 4.29** Menu Kalender Akademik Control Panel Admin

## 6. Menu Data Staff dan Guru

Pada menu ini digunakan oleh admin untuk mengisi identitas lengkap, menghapus serta menambahkan staff dan guru SMK Binawiyata Sragen.

Data Staff dan Guru SMK Binawiyata Karangmalang Sragen

Sunday, 14 December 2014, 08:35 PM

---

Nomor Induk Pegawai

Nama

Tempat Lahir

Tanggal Lahir  -  -

Alamat

Pendidikan Terakhir

Mengajar

Golongan

Jabatan

No Hp

Jenis Kelamin

Agama

Foto  No file selected.

**Gambar 4.30** Menu Data Staff dan Guru Control Panel Admin

## 4.14 Database pada website SMK Binawiyata Karangmalang Sragen

Data-data akan masuk otomatis ke dalam database sekolah di dalam phpMyAdmin.

**Table 4.1** Database Sekolah

Server: localhost ▶ Database: sekolah		<a href="#">Structure</a> <a href="#">SQL</a> <a href="#">Search</a> <a href="#">Query</a> <a href="#">Export</a> <a href="#">Import</a> <a href="#">Operations</a> <a href="#">Privileges</a> <a href="#">Drop</a>							
	Table	Action	Records	Type	Collation	Size	Overhead		
<input type="checkbox"/>	hasil		5	MyISAM	latin1_swedish_ci	1.1 KiB	-		
<input type="checkbox"/>	kalender		12	MyISAM	latin1_swedish_ci	3.3 KiB	116 B		
<input type="checkbox"/>	pertanyaan		1	MyISAM	latin1_swedish_ci	2.1 KiB	-		
<input type="checkbox"/>	profil		7	MyISAM	latin1_swedish_ci	12.7 KiB	1.5 KiB		
<input type="checkbox"/>	tabeluser		8	MyISAM	latin1_swedish_ci	2.2 KiB	-		
<input type="checkbox"/>	tblagenda		8	MyISAM	latin1_swedish_ci	5.7 KiB	420 B		
<input type="checkbox"/>	tblcms		12	MyISAM	latin1_swedish_ci	19.8 KiB	-		
<input type="checkbox"/>	tblguru		65	MyISAM	latin1_swedish_ci	12.9 KiB	104 B		
<input type="checkbox"/>	tblkategori		4	MyISAM	latin1_swedish_ci	2.1 KiB	-		
<input type="checkbox"/>	tblsarana		8	MyISAM	latin1_swedish_ci	3.4 KiB	52 B		
	10 table(s)	Sum	130	MyISAM	latin1_swedish_ci	65.4 KiB	2.1 KiB		
<a href="#">Check All</a> / <a href="#">Uncheck All</a> / <a href="#">Check tables having overhead</a> <span style="float: right;">With selected: <input type="text"/></span>									

Keterangan : terdapat 10 tabel pada database sekolah yaitu hasil, kalender, pertanyaan, profil, tabeluser, tblagenda, tblcms, tblguru, tblkategori, tblsarana.



















Berikut adalah tabel-tabel yang ada di database sekolah :







### 1. Tabel Hasil

**Tabel 4.2** Tabel Hasil

Server: localhost ▶ Database: sekolah ▶ Table: hasil

[Browse](#)
[Structure](#)
[SQL](#)
[Search](#)
[Insert](#)
[Export](#)
[Import](#)
[Operations](#)
[Empty](#)
[Drop](#)

	Field	Type	Collation	Attributes	Null	Default	Extra	Action
<input type="checkbox"/>	id_tanya	int(11)			No			     
<input type="checkbox"/>	jawab	varchar(100)	latin1_swedish_ci		No			     
<input type="checkbox"/>	nilai	int(11)			No			     

[Check All](#) / [Uncheck All](#) With selected:      

























Keterangan : hasil terdiri 3 field yaitu : id\_tanya dengan type int(11), jawab dengan type varchar(100), nilai dengan type int(11),

### 2. Tabel kalender

**Tabel 4.3** Tabel Kalender

Server: localhost ▶ Database: sekolah ▶ Table: kalender

[Browse](#)
[Structure](#)
[SQL](#)
[Search](#)
[Insert](#)
[Export](#)
[Import](#)
[Operations](#)
[Empty](#)
[Drop](#)

	Field	Type	Collation	Attributes	Null	Default	Extra	Action
<input type="checkbox"/>	id	int(11)			No		auto_increment	     
<input type="checkbox"/>	tanggal	varchar(40)	latin1_swedish_ci		No			     
<input type="checkbox"/>	acara	varchar(50)	latin1_swedish_ci		No			     
<input type="checkbox"/>	keterangan	varchar(100)	latin1_swedish_ci		No			     

Keterangan : tabel kalender terdiri 4 field yaitu : id\_kalender dengan type int(11), tanggal dengan type varchar(40), acara dengan type varchar(50), keterangan dengan type varchar(100).

### 3. Tabel Pertanyaan

**Tabel 4.4** Tabel Pertanyaan

Server: localhost ▶ Database: sekolah ▶ Table: pertanyaan

[Browse](#)
[Structure](#)
[SQL](#)
[Search](#)
[Insert](#)
[Export](#)
[Import](#)
[Operations](#)
[Empty](#)
[Drop](#)

	Field	Type	Collation	Attributes	Null	Default	Extra	Action
<input type="checkbox"/>	id_tanya	int(3)			No		auto_increment	     
<input type="checkbox"/>	pertanyaan	varchar(300)	latin1_swedish_ci		No			     
<input type="checkbox"/>	jawab_1	varchar(100)	latin1_swedish_ci		No			     
<input type="checkbox"/>	jawab_2	varchar(100)	latin1_swedish_ci		No			     
<input type="checkbox"/>	jawab_3	varchar(100)	latin1_swedish_ci		No			     
<input type="checkbox"/>	jawab_4	varchar(100)	latin1_swedish_ci		No			     

Keterangan : tabel pertanyaan terdiri 6 field yaitu : id\_tanya dengan type int(3), pertanyaan dengan type varchar(300), jawab\_1 dengan type varchar(100), jawab\_2 dengan type varchar(100), jawab\_3 dengan type varchar(100), jawab\_4 dengan type varchar(100).

#### 4. Tabel profil

**Tabel 4.5** Tabel Profil

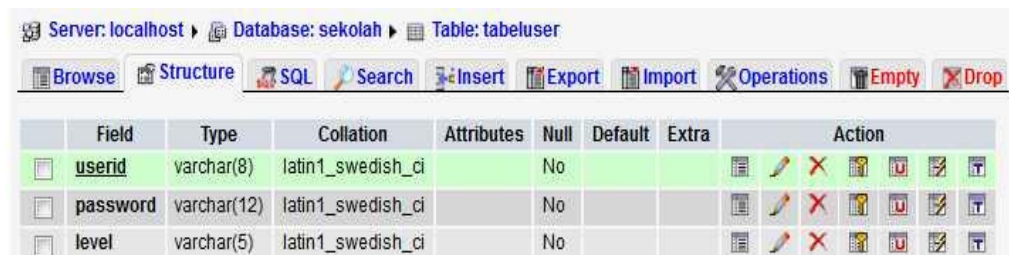


	Field	Type	Collation	Attributes	Null	Default	Extra	Action
<input type="checkbox"/>	id	int(11)			No			
<input type="checkbox"/>	judul	varchar(50)	latin1_swedish_ci		No			
<input type="checkbox"/>	content	text	latin1_swedish_ci		No			
<input type="checkbox"/>	gambar	varchar(100)	latin1_swedish_ci		No			

Keterangan : tabel profil terdiri 4 field yaitu : id dengan type int(11), judul dengan type varchar(50), content dengan type text, gambar dengan type varchar(100).

#### 5. Tabel tableuser

**Tabel 4.6** Tabel User



	Field	Type	Collation	Attributes	Null	Default	Extra	Action
<input type="checkbox"/>	userid	varchar(8)	latin1_swedish_ci		No			
<input type="checkbox"/>	password	varchar(12)	latin1_swedish_ci		No			
<input type="checkbox"/>	level	varchar(5)	latin1_swedish_ci		No			

Keterangan : tabeluser terdiri dari 3 field yaitu: userid dengan type varchar(8), password dengan type varchar(12), level dengan type varchar(5).

## 6. Tabel tblagenda

**Tabel 4.7** Tabel Agenda



	Field	Type	Collation	Attributes	Null	Default	Extra	Action
<input type="checkbox"/>	id	int(15)			No		auto_increment	
<input type="checkbox"/>	judul	varchar(100)	latin1_swedish_ci		No			
<input type="checkbox"/>	content	text	latin1_swedish_ci		No			
<input type="checkbox"/>	gambar	varchar(100)	latin1_swedish_ci		No			
<input type="checkbox"/>	user	varchar(50)	latin1_swedish_ci		No			
<input type="checkbox"/>	status	varchar(1)	latin1_swedish_ci		No			

Keterangan : tblagenda terdiri atas 6 field yaitu : id dengan type int(15), judul dengan type varchar(100), content dengan type text, gambar dengan type varchar(100), user dengan type varchar(50), status dengan type varchar(1).

## 7. Tabel tblcms

**Tabel 4.8** Tabel Cms



	Field	Type	Collation	Attributes	Null	Default	Extra	Action
<input type="checkbox"/>	id	int(15)			No		auto_increment	
<input type="checkbox"/>	judul	varchar(100)	latin1_swedish_ci		No			
<input type="checkbox"/>	idkategori	varchar(10)	latin1_swedish_ci		No			
<input type="checkbox"/>	content	text	latin1_swedish_ci		No			
<input type="checkbox"/>	gambar	varchar(100)	latin1_swedish_ci		No			
<input type="checkbox"/>	file	varchar(100)	latin1_swedish_ci		No			
<input type="checkbox"/>	user	varchar(50)	latin1_swedish_ci		No			
<input type="checkbox"/>	status	varchar(1)	latin1_swedish_ci		No			

Keterangan : tblcms terdiri dari 8 field yaitu : id dengan type int(15), judul dengan type varchar(100), idkategori dengan type varchar(10), content dengan type text, gambar dengan type varchar(100), file dengan type varchar(100), user dengan type varchar(50), status dengan type varchar(1).

## 8. Tabel tblguru

**Tabel 4.9** Tabel Guru



	Field	Type	Collation	Attributes	Null	Default	Extra	Action
<input type="checkbox"/>	nip	varchar(20)	latin1_swedish_ci		No			
<input type="checkbox"/>	nama_guru	varchar(40)	latin1_swedish_ci		No			
<input type="checkbox"/>	tempat_lahir	varchar(40)	latin1_swedish_ci		No			
<input type="checkbox"/>	tgl_lahir	date			No			
<input type="checkbox"/>	alamat	text	latin1_swedish_ci		No			
<input type="checkbox"/>	pendidikan	varchar(5)	latin1_swedish_ci		No			
<input type="checkbox"/>	mengajar	varchar(35)	latin1_swedish_ci		No			
<input type="checkbox"/>	golongan	varchar(10)	latin1_swedish_ci		No			
<input type="checkbox"/>	jabatan	varchar(40)	latin1_swedish_ci		No			
<input type="checkbox"/>	hp	varchar(15)	latin1_swedish_ci		No			
<input type="checkbox"/>	jenis_kelamin	varchar(15)	latin1_swedish_ci		No			
<input type="checkbox"/>	agama	varchar(20)	latin1_swedish_ci		No			
<input type="checkbox"/>	foto	varchar(40)	latin1_swedish_ci		No			

Keterangan : tblguru terdiri atas 13 field yaitu : nip dengan type varchar(20), nama\_guru dengan type varchar(40), tempat\_lahir dengan type varchar(40), tgl\_lahir dengan type date, alamat dengan type text, pendidikan dengan type varchar(5), mengajar dengan type varchar(35), golongan dengan type varchar(10), jabatan dengan type varchar(40), hp dengan type varchar(15), jenis\_kelamin dengan type varchar(15), agama dengan type varchar(20), foto dengan type varchar(40).

## 9. Tabel tblkategori

**Tabel 4.10** Tabel Kategori



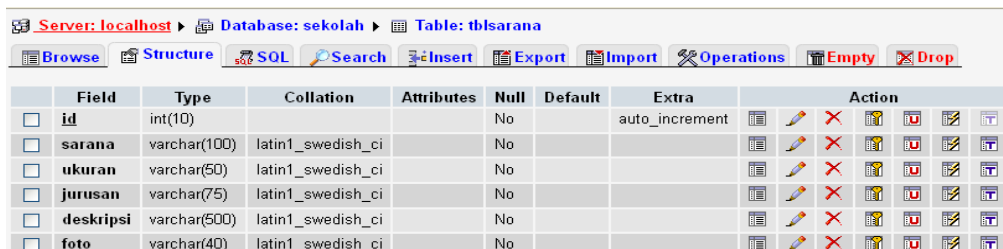
	Field	Type	Collation	Attributes	Null	Default	Extra	Action
<input type="checkbox"/>	idkategori	int(5)			No		auto_increment	
<input type="checkbox"/>	kategori	varchar(50)	latin1_swedish_ci		No			

Keterangan : tblkategori terdiri atas 2 field yaitu : idkategori dengan type int(5), kategori dengan type varchar(50).



## 10. Tabel Sarana

**Tabel 4.11** Tabel Sarana



	Field	Type	Collation	Attributes	Null	Default	Extra	Action
<input type="checkbox"/>	id	int(10)			No		auto_increment	
<input type="checkbox"/>	sarana	varchar(100)	latin1_swedish_ci		No			
<input type="checkbox"/>	ukuran	varchar(50)	latin1_swedish_ci		No			
<input type="checkbox"/>	jurusan	varchar(75)	latin1_swedish_ci		No			
<input type="checkbox"/>	deskripsi	varchar(500)	latin1_swedish_ci		No			
<input type="checkbox"/>	foto	varchar(40)	latin1_swedish_ci		No			

Keterangan : tblsarana terdiri 6 field yaitu : id\_ dengan type int(10), sarana dengan type varchar(100), ukuran dengan type varchar(50), jurusan dengan type varchar(50), deskripsi dengan type varchar(500), foto dengan type varchar(40).

### 4.15 Pembahasan

Website SMK Binawiyata Karangmalang Sragen telah selesai dibuat sesuai dengan tujuan semula yaitu untuk membagikan informasi dan memberikan kemudahan kepada siswa maupun pengajar serta masyarakat pada umumnya dalam hal memperoleh informasi mengenai ruang lingkup sekolah serta sebagai sarana promosi untuk menarik calon siswa baru. Website ini menampilkan informasi-informasi dari ruang lingkup SMK Binawiyata Karangmalang Sragen, mulai dari profil sekolah, visi dan misi, struktur organisasi, agenda akademik sekolah dan juga profil guru serta staff dan juga berbagai artikel berita sekolah. Profil Sekolah berisi informasi tentang sejarah, fasilitas, ekstrakurikuler, dan sarana pendukung serta kompetensi keahlian.

Setelah kita implementasikan pada sekolah SMK Binawiyata Karangmalang Sragen terdapat beberapa kendala saat proses pembuatan website serta proses pengumpulan informasi-informasi terkait dengan ruang lingkup sekolah, dan disisi lain setelah kita menguji cobakan mendapatkan respon yang positif dari siswa, staff dan guru terkait pembuatan website sebagai sarana untuk berbagi informasi.

## **BAB V**

### **KESIMPULAN DAN SARAN**

#### **5.1 Kesimpulan**

Dari kegiatan Praktek Kerja Nyata dalam pembuatan Website SMK Binawiyata Karangmalang Sragen, dapat ditarik kesimpulan sebagai berikut :

1. Memberikan manfaat bagi penulis karena dapat mengimplementasikan ilmu yang didapatkan dalam perkuliahan ke dalam dunia kerja.
2. Dengan adanya *website* SMK Binawiyata Karangmalang Sragen memberikan kemudahan untuk mendapatkan informasi bagi masyarakat pada umumnya.
3. Dengan adanya *website* SMK Binawiyata Karangmalang Sragen tersebut memberikan keuntungan tersendiri karena sebagai media promosi untuk calon siswa baru di SMK Binawiyata Karangmalang Sragen.

#### **5.2 Saran**

*Website* SMK Binawiyata Karangmalang Sragen tersebut agar tetap terjaga dan sebagai tindak lanjut dari uraian kesimpulan di atas, penulis menyampaikan beberapa saran yang ditujukan kepada SMK Binawiyata Karangmalang Sragen sebagai berikut :

1. Sistem Admin SMK Binawiyata diharapkan memiliki seseorang yang paham dan mengerti tentang website, sehingga setelah website berjalan, *website* tersebut ada yang mengelola.
2. Mempersiapkan materi – materi website beberapa informasi mengenai informasi terbaru agar *website* dapat lebih dimanfaatkan secara maksimal.

## DAFTAR PUSTAKA

Oktavian, Diar Puji. 2013. *Membuat Website Powerfull Menggunakan PHP*.  
Yogyakarta: MediaKom.

Kadir, Abdul. 2009. *Membuat Aplikasi Web dengan PHP + Database MySQL*. Yogyakarta: Andi Offset.

Sulhan, Moh. 2007. *Pengembangan Aplikasi Berbasis Web dengan PHP & ASP*.  
Yogyakarta: Gava Media.

## LAMPIRAN

### **SOURCE CODE PROGRAM (SCRIPT) PEMBUATAN SISTEM INFORMASI SMK BINAWIYATA KARANGMALANG SRAGEN BERBASIS WEBSITE.**

#### **1. menu.css**

```
/* Pengaturan untuk Tampilan  
Dropdown Menu */
```

```
.suckertreemenu ul { margin: 0; padding:  
10px; list-style-type: none; z-  
index: 100; }
```

```
.suckertreemenu ul li { position: relative;  
display: inline; float: left; border-  
right: 1px solid #333; }
```

```
.suckertreemenu ul li a { display: block;  
text-decoration: none; color: #fff;  
padding: 10px 20px 10px 20px; text-  
transform: uppercase; }
```

```
.suckertreemenu ul li ul { left: 0;  
position: absolute; display: block;  
visibility: hidden; }
```

```
.suckertreemenu ul li ul li { display: list-  
item; float: none; }
```

```
.suckertreemenu ul li ul li ul { top: 0;  
border-style: none; margin: 0px; }
```

```
.suckertreemenu ul li ul li a { display:  
block; width: 170px; color: text-  
decoration: none; padding: 10px 15px;  
background-color: #000; border-  
bottom: 1px solid #333; text-align: left; }
```

```
.suckertreemenu ul li a: hover { color:  
#FFFF00; }
```

#### **2. search.css**

```
/* Pengaturan untuk Quick Search */  
.quick_search { text-align: center; }
```

```
.quick_search input[type=text] {  
-webkit-border-radius: 5px;
```

```
-moz-border-radius: 5px;  
border-radius: 5px;  
height: 20px;  
width: 210px;  
color: #ccc;  
outline: none;  
-webkit-box-shadow: inset 0 2px 2px  
#ccc, 0 1px 0 #fff;  
box-shadow: inset 0 2px 2px #ccc, 0 1px  
0 #fff;  
text-indent: 30px;  
background: #fff  
url(../images/icn_search.png) no-repeat;  
background-position: 10px 3px;  
}
```

```
.quick_search input[type=text]:focus {  
outline: none;  
color: #666666;  
-webkit-box-shadow: inset 0 2px 2px  
#ccc, 0 0 10px #53A7D5;  
box-shadow: inset 0 2px 2px #ccc, 0 0  
10px #53A7D5;  
}
```

```
.quick_search input[type=submit] {  
-webkit-border-radius: 5px;  
-moz-border-radius: 5px;  
border-radius: 5px;  
border: 1px solid #000;  
height: 25px;  
color: #fff;  
background-image: url(../images/bg-  
blue.jpg);  
background-position: center;  
cursor: pointer;  
text-shadow: 1px 1px #333;  
font-family: "Lucida Fax", Arial;  
}
```

#### **3. breadscrumb.css**

```

/* Pengaturan untuk Tampilan Crumbs
=> Beranda */
#crumbs { height:2.3em; border:1px
solid #dedede; padding:0; margin:0;}
#crumbs li { float:left; list-style:none;
line-height:2.3em; color:#777; padding-
left:10px;}
#crumbs li a
{ background:url(../images/crumbs.gif)
no-repeat right center; display:block;
padding:0 15px 0 0;}

#crumbs li a:link,
#crumbs li a:visited { color:#777; text-
decoration:none;}
a:link, a:visited,
#crumbs li a:hover,
#crumbs li a:focus { color:#dd2c0d;}

```

#### 4. error.php

```

<head>
<title>Object not found!</title>
<style type="text/css">
  body { color: #000000; background-
color: #FFFFFF; }
  a:link { color: #0000CC; }
  p, address {margin-left: 3em;}
  span {font-size: smaller;}
</style>

```

#### 5. agenda\_sekolah

```

<?php include("koneksi.php"); ?>
<link rel="Stylesheet"
href="css/style.css"
type="text/css">
<table border="0" cellspacing="0"
cellpadding="0" width="85%">
  <td>

    <table width="100%"
border="0" cellspacing="0"
cellpadding="1">
      <tr>
        <font face="Bookman Old
Style"><div
align="center"><h1>Agenda

```

```

</head>
<body>
<h1>Object not found!</h1>
<p>
  The requested URL was not found on
this server.
  If you entered the URL manually
please check your
  spelling and try again.
</p>
<p>
  If you think this is a server error, please
contact
the <a href="http://www.harist-
vanila.co.nf">administratorr</a>.
</p>
<h2>Error 404</h2>
<address>
  <a href="/">localhost</a><br />
  <span><?php
echo date("I").", ";
echo date("d F Y").", ";
echo date("h:i A"); ?>
  <br />
  Apache/7.2.0 (Win64)
  PHP/5.1.4</span>
</address>
</body>
</html>

```

```

Sekolah SMK Binawiyata
Karangmalang
Sragen</h1></div></font>
<hr align="center" width="97%"
/>
  <td width="80%"
valign="top"><br>
    <table width="98%"
border="0">

      <?php
        $a="select*from
tblagenda where
tblagenda.status='Y' order by id
DESC limit 5";

```

```

        $b=mysql_query($a);

        while($c=mysql_fetch_array($b
    ))
        {
            // Tampilkan
            hanya sebagian isi berita
            $isi_berita =
            htmlentities(strip_tags($c['content'
    ]));
            $isi = substr($isi_berita,0,220);
            $isi =
            substr($isi_berita,0,strrpos($isi,"
    "));

            ?>

            <tr>
                <td colspan=2><b><?php
    echo $c['judul'];?></b></td>
            </tr>
            <tr>
                <?php
    if(empty($c['gambar'])) {
                echo "<td
    colspan=2><p
    align='justify'><font
    color='#0080ff'>Dikirim oleh:
    $c[user]</font><br>
                $isi... <a
    href='lihat_agenda.php?id=$c[id]'>
    <br /><u>Lihat
    Selengkapnya</u></a></p></td>";

    } else {
                echo "<td
    width=100><img
    src='gambar/berita/$c[gambar]'
    width=140 height=100 align='left'
    hspace=10 border=0></td>
                <td width='450'
    valign='top'><p
    align='justify'><font
    color='#0080ff'>Dikirim oleh:
    $c[user]</font><br>
                $isi... <a
    href='lihat_agenda.php?id=$c[id]'>
    <br /><u>Lihat
    Selengkapnya</u></a></p></td>";

    }
        }
    }
    ?>

```

## 6. buku\_tamu

```

<font face="Bookman Old
Style"><center><h1>Buku Tamu
Pengunjung SMK Binawiyata
Karangmalang Sragen</h1></center>
<hr /><br />

```

```

        Ingin Menanyakan sesuatu
        terkait dengan produk yang kami
        jual..?<br />
        Atau anda ingin menanyakan
        selengkapnya tentang produk dan
        merek apa yg kami sediakan ?<br />
        Tak Perlu Ragu, Silahkan anda dapat
        mengirimkan Pertanyaan dan Seputar
        Produk yang kami Jual,, Maka kami
        akan secepatnya merespon anda
        <strong>:</strong><br /><br />
        <form method="post"
        action="kirim_guestbook.php">
        <table>
            <tr><td width="100"><p
            align="center">Nama</p></td><td
            width="20">:</td><td><input
            name="nama" size="35" type="text" />
            *</td></tr>
            <tr><td width="100"><p
            align="center">Email</p></td><td
            width="20">:</td><td><input

```

```

name="email" size="35" type="text" />
* </td></tr>
<tr><td width="100"><p
align="center">Alamat</p></td><td
width="20"></td><td><input
name="website" size="35" type="text"
/> * </td></tr>
<tr><td width="100" valign="top"><p
align="center">Pesan</p></td><td
width="20" valign="top"></td>
<td><textarea name="pesan"
cols="35" rows="8"></textarea></td>
</tr>
<tr><td width="100"></td><td
width="20"></td><td><input
type="submit" value="Kirim Pesan"/>
<input type="reset"
value="Hapus"/></td></tr>
</table>
</form><br />
* Wajib diisi dan gak boleh kosong...!!!
:D<br />

```

```

<table width="486" border="0"
align="left">
<?php
include "koneksi.php";
$ambil_data=mysql_query("select *
from guestbook order by id desc");
$jlh_pesan=mysql_num_rows($ambil_
data);
?>
<tr>
<td width="443" height="38"><span
class="style4">Jumlah Komentar
Pengunjung (<?php echo $jlh_pesan;
?>)</span></td>
</tr>
<?php
while($data=mysql_fetch_array($ambil_
_data)){
?>
<tr>
<td class="style13">

```

```

<?php echo "<a
href='http://$data[website]'
target='_blank'>".$data['nama']. "</a>&
nbsp; Komentar pada :
".$data['tanggal'];?>
</td>
</tr>
<tr>
<td><span class="style13"><?php
echo $data['pesan']; ?></span><br
/><br /></td>
</tr>
<?php
}
?>
</table>
</font>

```

## 7. cek\_akses

```

<?php
session_start();
mysql_connect("localhost","root","")
or die("Koneksi gagal");
mysql_select_db("sekolah");//sesuaika
n dengan nama database anda

$userid = $_POST['userid'];
$psw = $_POST['psw'];
$op = $_GET['op'];

if($op=="in"){
    $cek = mysql_query("SELECT *
FROM tabeluser WHERE
userid='$userid' AND
password='$psw'");

if(mysql_num_rows($cek)==1){//jika
berhasil akan bernilai 1
    $c = mysql_fetch_array($cek);
    $_SESSION['userid'] =
$c['userid'];
    $_SESSION['level'] = $c['level'];
    if($c['level']=="admin"){

```





```

<div id="head-
sidebar">Kalender</div>
<div id="content-sidebar">
<?php
include('widget/kalender.php');?>
</div>
</div>

```

```

<div class="cleaner_h20"></div>
<div id="bg-sidebar">
<div id="head-sidebar">Mengenal
Sekolah</div>
<div id="content-sidebar">
<?php include('widget/mengenal-
sekolah.php');?>
</div>
</div>

```

```

<div class="cleaner_h20"></div>
<div id="bg-sidebar">
<div id="head-sidebar">Joint With
Us</div>
<div id="content-sidebar">
<?php include('widget/joint-us.php');?>
</div></div>

```

```

<div class="cleaner_h20"></div>

</div>

```

## 12. daftar-alumni

```

<!DOCTYPE html PUBLIC "-
//W3C//DTD XHTML 1.0
Transitional//EN"
"http://www.w3.org/TR/xhtml1/DTD/x
html1-transitional.dtd">
<html
xmlns="http://www.w3.org/1999/xhtml
">
<head>
<meta http-equiv="Content-Type"
content="text/html; charset=iso-8859-
1" />
<link rel="shortcut icon"
href="galeri/logo-sma-13-kecil.png" />

```

```

<title>SMA Negeri 13 Bekasi |
Beranda</title>
<link href="css/style.css"
rel="stylesheet" type="text/css" />
<link href="css/ticker-style.css"
rel="stylesheet" type="text/css" />
<link href="css/menu.css"
rel="stylesheet" type="text/css" />
<link href="css/slider.css"
rel="stylesheet" type="text/css" />
<link href="css/breadcrumb.css"
rel="stylesheet" type="text/css" />
<link href="css/chosen.css"
rel="stylesheet" type="text/css">
<link href="js/redactor/redactor.css"
rel="stylesheet" type="text/css" />
<link rel="stylesheet" type="text/css"
href="css/jquery.fancybox-1.3.4.css"
media="screen" />
<script type="text/javascript"
src="http://ajax.googleapis.com/ajax/li
bs/jquery/1.6.0/jquery.min.js">
<script type="text/javascript"
src=""></script>
<script type="text/javascript"
src="js/jquery.jcarousel.min.js"></scri
pt>
<script type="text/javascript"
src="js/redactor/jquery-
1.7.min.js"></script>
<script type="text/javascript"
src="js/skrip.js"></script>
<script type="text/javascript"
src="js/redactor/redactor.min.js"></scri
pt>
<script type="text/javascript"
src="js/jquery.fancybox-
1.3.4.pack.js"></script>
<script language="javascript"
src="js/jquery.ticker.js"></script>
<script language="javascript"
src="js/site.js"></script>
<script language="javascript"
src="js/menu.js"></script>
<script type="text/javascript">
$(document).ready( function()

```



```

        $a="select * from
tblsarana order by sarana ASC limit
$mulai, $hal_maksimum";
        $b=mysql_query($a);
        while($c=mysql_fetch_array($b
))
        {
            ?>
        <tr>
            <?php
            echo "<table
width='640' border='0' align='center'>
        <tr>
            <td valign='top'><table
width='656' border='0' cellspacing='0'
cellpadding='5'>
                <tr>
                    <td width='160' rowspan='7'>
                    <div align='center'><img
src='gambar/sarana/$c[foto]'
width=200 height=160
style='border:1px solid red;border-
radius:6px;'> <br /></div>
                </td>
                <tr>
                    <td width='152'>Nama
</td><td>:</td>
                    <td><strong>
$c[sarana]</strong></td>
                </tr>
                <tr>
                    <td>Ukuran
</td><td>:</td>
                    <td> $c[ukuran]</td>
                </tr>
                <tr>
                    <td>Jurusan
</td><td>:</td>
                    <td> $c[jurusan]</td>
                </tr>
                <tr>
                    <td>Deskripsi</td>
                    <td>:</td>
                    <td>$c[deskripsi]</td>
                </tr>
            </tr>
        </table>";
        ?>
        <tr>
            <td colspan=2><hr /></td>
        </tr>
        <?php }?>
    </table>
</td>
</tr>
</table>
</td>
<?php
$total=
mysql_result(mysql_query("SELECT
COUNT(*) as jumlah FROM
tblsarana"),0);
$jumlah_halaman = ceil($total /
$hal_maksimum);
// bangun jumlah hiperlink halaman
echo "<table><center>Halaman<br
/>";
// bangun Previous link
if($hal > 1){
    $sebelum = ($jumlah_halaman - 1);
    echo "<a
href=$_SERVER[PHP_SELF]?page=f
asilitas&hal=$sebelum> <-Sebelumnya
</a>
";
}

```



```

        <td align="center"></td>
        <td align="center"></td>
    </tr>
</table>
<p></p>
<table border="1" style="border-
collapse:collapse;" width="80%"
cellpadding="8"
bordercolor="#3399FF"
bgcolor="#FFFFFF">
<tr>
    <td align="center"></td>
    <td align="center"></td>
</tr>
</table>
<p></p>
<table border="1" style="border-
collapse:collapse;" width="80%"
cellpadding="8"
bordercolor="#3399FF"
bgcolor="#FFFFFF">

```

```

<tr>
    <td align="center"></td>
    <td align="center"></td>
</tr>
</table>
<p></p>
<table border="1" style="border-
collapse:collapse;" width="80%"
cellpadding="8"
bordercolor="#3399FF"
bgcolor="#FFFFFF">
</table>
<p></p>
</center>
</font>
18. galeri_video
<div align="center">
<font face="Bookman Old
Style"><center><h1>Galeri Video
SMK Binawiyata
Sragen</h1></center>
<hr /><br />
<center><h3>Mars SMK Binawiyata
Sragen</h3>
<iframe width="370" height="260"
src="//www.youtube.com/embed/t6I2X
Qy03tQ" frameborder="0"
allowfullscreen></iframe>
</center>

```

```

<br />
<center><h3>Hymne Guru SMK
Binawiyata Sragen</h3>
<iframe width="370" height="260"
src="//www.youtube.com/embed/z-
9AT77acpw" frameborder="0"
allowfullscreen></iframe>
</center>
<br />
</div>

```

## 19. grafik

```

<?php

include "koneksi.php";
include('class/FusionCharts_Gen.php');
# Buat Object Column3D
$FC = new
FusionCharts("Column3D","550","400
");
# Atur path penyimpanan file swf
$FC->setSWFPath("FusionCharts/");
# Atur Atribut Grafik
$strParam="caption=HASIL
POLLING
ANDA;xAxisName=Jawaban;yAxisNa
me=Jumlah;numberPrefix=;decimalPre
cision=0;formatNumberScale=0";
$FC->setChartParams($strParam);
$qry=mysql_query("select * from
hasil order by id_tanya");
while ($d=mysql_fetch_array($qry)) {
# Menambah nilai chart dan nama
kategori
$jml=$d['nilai'];
$jawab=$d['jawab'];
$FC-
>addChartData($jml,"name=$jawab");
}
echo "<script language='javascript'
src='FusionCharts/FusionCharts.js'></s
cript>";
#menampilkan grafik

```

```

$FC->renderChart();
?>

```

## 20. header

```

<body>
<div id="first-top-menu">
<div id="main-menu">
<div id="inner-main-menu">
    <div id="MainMenu"><div
id="Menu">
        <div class="suckertreemenu">
            <ul id='treemenu1'>
                <li><a
href='index.php'>Beranda</a></li>
                <li><a href='#'>Profil Sekolah
&raquo;</a>
                    <ul id='#'>
                        <li><a
href='home.php?page=sejarah-
sekolah'>Sejarah Sekolah</a></li>
                        <li><a
href='home.php?page=sambutan-
kepala-sekolah'>Sambutan Kepala
Sekolah</a></li>
                        <li><a
href='home.php?page=struktur-
organisasi-sekolah'>Struktur
Organisasi</a></li>
                        <li><a
href='home.php?page=visi-dan-
misi'>Visi dan Misi</a></li>
                        <li><a
href='home.php?page=extrakurikuler'>
Ekstrakurikuler</a></li>
                        <!-- <li><a
href='home.php?page=sarana_penduku
ng'>Sarana Pendukung</a></li>-->
                        <li><a
href='home.php?page=fasilitas'>Fasilit
as Sekolah</a></li>
                        <!-- <li><a
href='home.php?page=fasilitas_sekolah
'>Fasilitas Sekolah</a></li> -->

```

```

        </ul></li>
        <li><a href='#>Akademik
        &raquo;</a>
        <ul id='#>
        <li><a
        href='home.php?page=agenda_sekolah'
        >Agenda Sekolah</a></li>
        <li><a
        href='home.php?page=kalender-
        akademik'>Kalender
        Akademik</a></li>
        <li><a href="">Program
        Keahlian</a>
        <ul id='#>
        <li><a
        href="home.php?page=TOI">Teknik
        Otomasi Industri</a></li>
        <li><a
        href="home.php?page=TP">Teknik
        Pemesinan</a></li>
        <li><a
        href="home.php?page=TKJ">Teknik
        Komputer & Jaringan</a></li>
        <li><a
        href="home.php?page=TSM">Teknik
        Sepeda Motor</a></li>
        </ul>
        </li>
        </ul></li>
        <li><a href='#>Galeri
        &raquo;</a>
        <ul id='#>
        <li><a
        href='home.php?page=galeri_video'>G
        aleri Video</a></li>
        <li><a
        href='home.php?page=galeri_foto'>Gal
        eri Foto</a></li>
        <li><a
        href='home.php?page=tv'>Nonton
        TV</a></li>
        </ul></li>
        <li><a
        href='home.php?page=profil_guru'>Pro
        fil Staff dan Guru</a></li>
        </ul>
        </div>
        </div>
        </div>
        </div>
        </div>
        <div style="float:right;
        width:300px; padding-top:3px;">
        <?php
        include('widget/search.php');?>
        </div>
        <div class="cleaner_h0"></div>
        </div>
        <div class="cleaner_h50"></div>
        <div class="cleaner_h50"></div>
        <div class="cleaner_h20"></div>
        <div class="cleaner_h10"></div>
        <div class="cleaner_h10"></div>
        <div id="content">
        <div id="slider-top">
        <div id="right-slider-top">

        <!-- MAIN CONTENT -->

        
        <ul class="lof-navigator"></ul>
        </div>
        <div class="cleaner_h0"></div>
        </div>
21. home
        <!DOCTYPE html PUBLIC "-
        //W3C//DTD XHTML 1.0
        Transitional//EN"
        "http://www.w3.org/TR/xhtml1/DTD/x
        html1-transitional.dtd">

```

```

<html
xmlns="http://www.w3.org/1999/xhtml
">
<head>
<meta http-equiv="Content-Type"
content="text/html; charset=iso-8859-
1" />
<link rel="shortcut icon"
href="gambar/bina.png" />
<title>Welcome to SMK Binawiyata
Karangmalang Sragen</title>
<link href="css/style.css"
rel="stylesheet" type="text/css" />
<link href="css/search.css"
rel="stylesheet" type="text/css" />
<link href="css/menu.css"
rel="stylesheet" type="text/css" />
<script language="javascript"
src="js/menu.js"></script>

```

```

</head>
<?php include('header.php');?>
<div class="cleaner_h20"></div>

```

```

<?php include('content-left.php');?>

```

```

<div id="content-center-html">
<?php include "isi.php";?>
</div>

```

```

<div
class="cleaner_h20"></div></div>
<div class="cleaner_h0"></div></div>
<?php include('footer.php');?>
</body>
</html>

```

## 22. index

```

<!DOCTYPE HTML>
<html>
<head>
<meta http-equiv="content-
type" content="text/html" />

```

```

<meta name="author"
content="TIM IT" />
<link rel="shortcut icon"
href="gambar/bina.png" />
<title>Welcome to SMK Binawiyata
Karangmalang Sragen</title>
<link href="css/style.css"
rel="stylesheet" type="text/css" />
<link href="css/search.css"
rel="stylesheet" type="text/css" />
<link href="css/menu.css"
rel="stylesheet" type="text/css" />

<script language="javascript"
src="js/menu.js"></script>
</head>

```

```

<?php include('header.php');?>
<div class="cleaner_h20"></div>

```

```

<?php include('content-left.php');?>
<?php include('content-center.php');?>
<?php include('content-right.php');?>

```

```

<div
class="cleaner_h20"></div></div>
<div class="cleaner_h0"></div></div>
<?php include('footer.php');?>
</body>
</html>

```

## 23. isi

```

<?php
$page=htmlentities($_GET['page']);
$shalaman="$page.php";

```

```

if(!file_exists($shalaman) ||
empty($page)){
include "kosong.php";
}else{
include "$shalaman";
}
?>

```



&lt;?php

[illegible]

&lt;?php

[illegible]



```

$total=
mysql_result(mysql_query("SELECT
COUNT(*) as jumlah FROM

kalender"),0);

$jumlah_halaman = ceil($total /
$hal_maksimum);

// bangun jumlah hiperlink halaman

echo "<table><center><br />";

// bangun Previous link

if($hal > 1){
$sebelum = ($halaman - 1);

echo "<a
href=?page=kaldik&hal=".$sebelum."> <-
Sebelumnya </a>";

}

if ($jumlah_halaman == 1){
echo "";
} else {
for($i = 1; $i <= $jumlah_halaman; $i++){
if(($hal) == $i){
echo "<b>$i</b> ";
} else {
echo "<a
href=?page=kaldik&hal=".$i.">".$i."</a>
";
}
}
}

// bangun Next link

if($hal < $jumlah_halaman){
$selanjutnya = ($halaman + 1);

```

```

echo "<a
href=?page=kaldik&hal=".$selanjutnya.">
Selanjutnya-></a>";

}

echo "</center></table>";

?>

```

## 27. kirim\_guestbook

```

<?php

include "koneksi.php";

$nama = $_POST["nama"];
$email = $_POST["email"];
$website = $_POST["website"];
$alamat = $_POST["alamat"];
$pesan = $_POST["pesan"];
$tanggal = date("Y-m-d");
/*if(empty($nama) || empty($email) ||
empty($alamat)){
}*/

$simpan = mysql_query("insert into
guestbook (id, tanggal, nama, email,
website, alamat, pesan) value
('','$tanggal','$nama','$email','$website','$
alamat','$pesan')");
if(!$simpan){
echo "<script>alert('Gagal terkirim,
silahkan coba beberapa saat
lagi...');window.history.go(-1);</script>";
}
else
{
echo "<script>alert('Pesan, berhasil di
dikirim...');window.history.go(-
1);</script>";
echo "<meta http-equiv='refresh'
content='0';
url=home.php?page=buku_tamu'>";
}
exit();
?>

```

## 28. koneksi

```
<?php
mysql_connect("localhost","root","");
mysql_select_db("sekolah");
?>
```

## 29. kosong

```
<br />
<font face="timen new roman" size="2">
maaf, halaman yang anda cari tidak dapat
di temukan. &nbsp;atau anda tidak
memiliki izin untuk melihat halaman
tersebut.</font>
```

## 30. lihat\_agenda

```
<html
xmlns="http://www.w3.org/1999/xhtml">
<head>
<meta http-equiv="Content-Type"
content="text/html; charset=iso-8859-1" />
<link rel="shortcut icon"
href="gambar/bina.png" />
<title>SMK Binawiyata Karangmalang
Sragen</title>
<link href="css/style.css" rel="stylesheet"
type="text/css" />
<link href="css/search.css"
rel="stylesheet" type="text/css" />
<link href="css/menu.css" rel="stylesheet"
type="text/css" />
<script language="javascript"
src="js/menu.js"></script>

</head>

<?php
include "koneksi.php";
?>

<?php include('header.php');?>
<div class="cleaner_h20"></div>

<?php include('content-left.php');?>

<div id="content-center-html">
<?php include "isi_agenda.php";?>
<div style="clear: both;">&nbsp;</div>
```

```
</div>
<div class="cleaner_h20"></div></div>
<div style="clear: both;">&nbsp;</div>
<div class="cleaner_h20"></div></div>
<div class="cleaner_h20"></div></div>
<div class="cleaner_h0"></div></div>
<?php include('footer.php');?>
</body>
</html>
```

## 31. lihat\_artikel

```
<html
xmlns="http://www.w3.org/1999/xhtml">
<head>
<meta http-equiv="Content-Type"
content="text/html; charset=iso-8859-1" />
<link rel="shortcut icon"
href="gambar/bina.png" />
<title>SMK Binawiyata Karangmalang
Sragen | Beranda</title>
<link href="css/style.css" rel="stylesheet"
type="text/css" />
<link href="css/search.css"
rel="stylesheet" type="text/css" />
<link href="css/menu.css" rel="stylesheet"
type="text/css" />
<script language="javascript"
src="js/menu.js"></script>
</head>
<?php
include "koneksi.php";
?>
<?php include('header.php');?>
<div class="cleaner_h20"></div>
<?php include('content-left.php');?>
<div id="content-center-html"><?php
include "isi_artikel.php";?><div
style="clear: both;">&nbsp;</div></div>
<div class="cleaner_h20"></div>
<div style="clear: both;">&nbsp;</div>
<div class="cleaner_h20"></div>
<div class="cleaner_h20"></div>
<div class="cleaner_h50"></div>
<?php include('footer.php');?>
</body>
</html>
```

### 32. profil\_guru

```
<font face="Bookman Old
Style"><center><h1>Data Staff dan Guru
SMK Binawiyata Karangmalang
Sragen</h1></center>
<hr />
<?php
//Ambil file koneksi
include "koneksi.php";

$hal = $_GET[hal];

if(!isset($_GET[hal])){
$halaman = 1;
} else {
$halaman = $_GET[hal];
}
//tentukan jumlah data setiap halaman
$hal_maksimum = 3;
$mulai = (($halaman * $hal_maksimum) -
$hal_maksimum);
?>

<?php
$a="select * from tblguru
order by nama_guru ASC limit $mulai,
$hal_maksimum";

$b=mysql_query($a);

while($c=mysql_fetch_array($b))
{

?>

<tr>

<?php
echo "<table
width='640' border='0' align='center'>
<tr>

<td valign='top'><table
width='656' border='0' cellspacing='0'
cellpadding='1'>
<tr>
<td width='160' rowspan='9'>
<div align='center'><img
src='images/foto/$_c[foto]' width=120
height=160 style='border:1px solid
red;border-radius:6px;'> <br /></div>
```

```
</td>

</tr>

<tr>
<td width='152'>Nama Guru
</td><td>:</td>
<td><strong>
$_c[nama_guru]</strong></td>
</tr>

<tr>
<td>Tempat Lahir
</td><td>:</td>
<td> $_c[tempat_lahir]</td>
</tr>

<tr>
<td>Tanggal Lahir
</td><td>:</td>
<td> $_c[tgl_lahir]</td>
</tr>

<tr>
<td>Alamat</td><td>:</td>
<td> $_c[alamat]</td>
</tr>

<tr>
<td>Pendidikan
Terakhir</td><td>:</td>
<td> $_c[pendidikan]</td>
</tr>

<tr>
<td>Mengajar</td><td>:</td>
<td> $_c[mengajar]</td>
</tr>

<tr>
<td>Jenis Kelamin
</td><td>:</td>
<td> $_c[jenis_kelamin]</td>
</tr>

<tr>
<td>Agama</td><td>:</td>
<td> $_c[agama]</td>
```

```

        </tr>

    </table>
    <p align='center'> </p></td>
</tr>
</table>";

        ?>

    <tr>
        <td colspan=2><hr /></td>
    </tr>
    <?php }?>

</table>

</td>
</tr>
</table>

</td>

<?php
$total=
mysql_result(mysql_query("SELECT
COUNT(*) as jumlah FROM
tblguru"),0);
$jumlah_halaman = ceil($total /
$hal_maksimum);
// bangun jumlah hiperlink halaman
echo "<table><center><br />";
// bangun Previous link
if($hal > 1){
    $sebelum = ($halaman - 1);
    echo "<a
href=?page=profil_guru&hal=".$sebelum."
> <-Sebelumnya </a>";
}
if ($jumlah_halaman == 1){
    echo "";
} else {
    for($i = 1; $i <= $jumlah_halaman; $i++){
        if(($hal) == $i){
            echo "<b>$i</b> ";
        } else {
            echo "<a
href=?page=profil_guru&hal=".$i.">". $i."
</a> ";
        }
    }
}

```

```

}
// bangun Next link
if($hal < $jumlah_halaman){
    $selanjutnya = ($halaman + 1);
    echo "<a
href=?page=profil_guru&hal=".$selanjutn
ya.">Selanjutnya-></a>";
}
echo "</center></table>";
?>

```

### 33. profil-sekolah

```

<?php
        $id=$_GET['id'];
        $a="select*from
tblcms where id='1'";

        $b=mysql_query($a);

        $c=mysql_fetch_array($b)
        ?>

        <font
face="Bookman Old
Style"><center><h1><?php echo
$c['judul'];?></h1></center>
        <hr />
        <?php if(empty($c['gambar']))){
            echo
$c['content'];
        }else{
            echo "<img
src='gambar/berita/$c[gambar]' align='left'
hspace=10 border=0>$c[content]";
        }
        ?>

```

### 34. sambutan-kepala-sekolah

```

<?php
include ("koneksi.php");
        $id="2962";
        if(empty($id)){
            echo "Halaman tidak
ditemukan";
        }else{
            $a="select * from profil
where id='$id'";

            $b=mysql_query($a);

```

```

$=mysql_fetch_array($b)
?>
<font face="Bookman Old Style">
<?php echo
"<center><h1>{$c[judul]}</h1></center><h
r />"; ?>
<?php if(empty($c[gambar])){
    echo "<p
align='justify'><div align='justify'><font
size='+1'>{$c[content]}</div></p>";
    }else{
        echo "<img
src='gambar/berita/{$c[gambar]}'
style='float:left; margin:15px 10px 0px
0px; border:1px solid blue; border-
radius:6px' width='150' height='200' /><p
align='justify'><div align='justify'><font
size='+1'> {$c[content]}</div></p>";
    }
    }
?>
</font>

```

### 35. sejarah-sekolah

[illegible]

### 37. Visi-dan-misi

```

    }else{
        $a="select * from profil
where id='$id'";

        $b=mysql_query($a);

        $c=mysql_fetch_array($b)
        ?>
        <table border="1"
cellspacing="0" cellpadding="0"
width="85%" >
            <tr>
            <td>
                <font face="Bookman Old Style">
                <?php echo
" <center><h1>$c[judul]</h1></center><h
r />"; ?>
                <?php if(empty($c['gambar'])){
                    echo "<p
align='justify'><font face='Bookman Old
Style' size='+1'>$c[content]</font></p>";
                }else{
                    echo "<img
src='gambar/berita/$c[gambar]' width=260
height=220 align='left' hspace=10
border=0><pre><p align='justify'><font
face='Bookman Old Style' size='+1'>
$c[content]</font></p></pre>";
                }
            }
        ?>
        </td>
        </tr>
        </table>
        </font>

```

### 38. vote

```

<?php
include "koneksi.php";
$id = $_POST['id'];
$jawab = $_POST['jawaban'];
$cek = mysql_query("select * from hasil
where jawab='$jawab'");
if (mysql_num_rows($cek)>0) {
    $query = mysql_query("update hasil
set nilai=nilai+1 where
jawab='$jawab'");
}
else {

```

```

    $query = mysql_query("insert into
hasil values('$id','$jawab',1);");
}

if ($query) {
    echo "<script>alert('Terima kasih telah
memberikan suara anda');

window.location=('index.php');</script>"
;
}
else {
    echo "<script>alert('Gagal memasukan
data');

window.location=('index.php');</script>"
;
}

?>

```

### 39. admin

```

<?php
session_start();

//cek apakah user sudah login
if(!isset($_SESSION['userid'])){
    echo "<script>window.alert('Anda
Belum Login..!');

window.location=('../index.php?page=an
da_belum_login')</script>";
}

//cek level user
if($_SESSION['level']!="admin"){
    echo "<script>window.alert('Anda
Bukan Guru..!');

window.location=('../index.php?page=an
da_bukan_admin')</script>";
}

?>

<!DOCTYPE html PUBLIC "-
//W3C//DTD XHTML 1.0 Strict//EN"
"http://www.w3.org/TR/xhtml1/DTD/xht
ml1-strict.dtd">

```



```

<html
xmlns="http://www.w3.org/1999/xhtml"
>
<head>
<meta http-equiv="content-type"
content="text/html; charset=utf-8" />
<link rel="shortcut icon"
href=" ../galeri/admin.ico" />
<title>Control Panel Administrator SMK
Binawiyata Karangmalang Sragen</title>
<link href="style.css" rel="stylesheet"
type="text/css" media="screen" />
</head>
<body>
    <div id="logo">
    <br />
    <table border="0">

        &nbsp;
        <tr><p><font color="#ff0080"
face="Lucida Fax" size="5">Control
Panel Administrator SMK Binawiyata
Karangmalang Sragen</font></p></tr>
        <p>&nbsp;</p>
    </table>

    </div>
    <hr />
    <div id="header"></div>
    <div id="page">

        <div id="content">
        <?php include "isi.php";?>
        </div>

        <div id="sidebar">
        <?php include
"menu.php";?>
        </div>

        <div style="clear:
both;"></div>
    </div>
    <div id="footer">
        <p>Copyright &copy;
2014 SMK Binawiyata Karangmalang
Sragen. Programmer and Design by Tim
IT. All rights reserved</p>
    </div>

```

```

</body>
</html>

```

#### 40. Agenda\_sekolah

```

<script language="javascript"
type="text/javascript"
src="ckeditor/ckeditor.js"></script>

<div class="post">
    <h2 class="title"><a
href="#">Agenda Sekolah SMK
Binawiyata Karangmalang
Sragen</a></h2>
    <p class="meta"><em>
    <?php
    echo date("l").", ";
    echo date("d F Y").", ";
    echo date("h:i A");
    ?></em></p>
    <div class="entry">

    <?php
    include " ../koneksi.php";

    if(isset($_POST['simpan'])){
    $judul=$_POST['judul'];
    $content=$_POST['content'];
    $status=$_POST['status'];
    $gambar=$_FILES['gambar']['name'];
    if(strlen($gambar)>0){
        if(is_uploaded_file($_FILES['gam
bar']['tmp_name'])){
            move_uploaded_file($_FILES['ga
mbar']['tmp_name'], "../gambar/berita/".$ga
mbar);
        }
    }
    $a="insert into
tblagenda(id,judul,content,gambar,user,stat
us)values('','$judul','$content','$gambar','$_
SESSION[level]','$status')";
    $b=mysql_query($a);
    if($b){
    echo "<script type='text/javascript'>
        onload =function(){
        alert('Agenda Berhasil disimpan');
        }
        </script>";
    }else{
    echo "<script type='text/javascript'>

```

```

        onload =function(){
            alert('Agenda gagal disimpan');
        }
    </script>";
}
}
//Proses edit
//tampilkan data yang diedit
$id=$_GET['id'];
$sql="select * from tblagenda where
id='$id'";
$query=mysql_query($sql);
$baris=mysql_fetch_array($query);
if(isset($_POST['Edit'])){
    $judul=$_POST['judul'];
    $content=$_POST['content'];
    $status=$_POST['status'];
    $gambar=$_FILES['gambar']['name'];
    if(strlen($gambar)>0){
        if(is_uploaded_file($_FILES['gambar']['tmp_name'])){
            move_uploaded_file($_FILES['gambar']['tmp_name'], "../gambar/berita/".$gambar);
        }
        mysql_query("update tblagenda set
gambar='$gambar' where id='$id'");
    }
    $a="Update tblagenda set
judul='$judul',content='$content',status='$status' where id='$id'";
    $b=mysql_query($a);
    if($b){
        echo "<script type='text/javascript'>
            alert('Agenda telah
            terupdate..!');
        </script>";
        echo "<meta http-equiv='refresh'
content='0; url=index.php'>";
    }else{
        echo "<script type='text/javascript'>
            onload =function(){
                alert('Agenda gagal diubah!');
            }
        </script>";
    }
}
?>

```

```

<table border="0" cellspacing="0"
cellpadding="0" width="100%"
height="83%">

    <table width="644" border="0"
align="center" cellpadding="1"
cellspacing="0">
        <tr>
            <td width="549">
                <h3 align="center">Kelola Agenda
                Sekolah </h3>
                <form action="" method="post"
enctype="multipart/form-data"
name="form1" id="form1">
                    <table width="600" border="0"
align="center">
                        <tr>
                            <td width="98"><strong>Judul
                            Agenda </strong></td>
                            <td width="295"><label>
                                <input name="judul"
                                type="text" size="75" value="<?php echo
                                $baris['judul'];?>" />
                                </label></td>
                            <tr>
                                <td><strong>Content</strong></td>
                                <td><label>
                                    <textarea name="content"
                                    cols="65" rows="12" id="content"
                                    class="ckeditor"><?php echo
                                    $baris['content'];?></textarea>
                                    </label></td>
                                <tr>
                                    <td><strong>Gambar</strong></td>
                                    <td><label>
                                        <?php
                                        if($_GET['id']){
                                            //tampilkan foto saat mau ngedit
                                            echo
                                            "
                                            <img
                                            src='../gambar/berita/$baris[gambar]'
                                            width=150 height=110> <br />";
                                        }
                                    </td>
                                </tr>
                            </table>
                        </tr>
                    </table>
                </td>
            </tr>
        </table>
    </table>

```



```

        <?php $sno++;} ?>
    </table>

    </td>
</tr>
</table>
</tr>
</table>

</div>
</div>
41. Artikel berita

<script language="javascript"
type="text/javascript"
src="ckeditor/ckeditor.js"></script>

<div class="post">
    <h2 class="title"><a
href="#">Artikel Berita SMK Binawiyata
Karangmalang Sragen</a></h2>
    <p class="meta"><em>
        <?php
            echo date("l").", ";
            echo date("d F Y").", ";
            echo date("h:i A");
        ?></em></p>
    <div class="entry">

<?php
include "../koneksi.php";

if(isset($_POST['simpan'])){
    $idkategori=$_POST['idkategori'];
    $judul=$_POST['judul'];
    $content=$_POST['content'];
    $status=$_POST['status'];

    $gambar=$_FILES['gambar']['name'];
    if(strlen($gambar)>0){
        if(is_uploaded_file($_FILES['gambar']['tmp_name'])){
            move_uploaded_file($_FILES['gambar']['tmp_name'], "../gambar/berita/".$gambar);
        }
    }

    $file=$_FILES['file']['name'];
    if(strlen($file)>0){

```

```

        if(is_uploaded_file($_FILES['file']['tmp_name'])){
            move_uploaded_file($_FILES['file']['tmp_name'], "../file/".$file);
        }
    }
    if(empty($idkategori)||empty($judul)||empty($content)){
        echo "<script type='text/javascript'>
            onload =function(){
                alert('Data isian belum lengkap,
                silahkan periksa kembali!');
            }
        </script>";
    }else{
        $a="insert into
tblcms(id,judul,idkategori,content,gambar,
file,user,status)values(',$judul','$idkategori','$content','$gambar','$file','$_SESSION[level]','$status')";
        $b=mysql_query($a);
        if($b){
            echo "<script type='text/javascript'>
                onload =function(){
                    alert('Berita telah tersimpan');
                }
            </script>";
        }else{
            echo "<script type='text/javascript'>
                onload =function(){
                    alert('Berita gagal disimpan');
                }
            </script>";
        }
    }
    //Proses edit
    //tampilkan data yang diedit
    $id=$_GET['id'];
    $sql="select * from tblcms where id='$id'";
    $query=mysql_query($sql);
    $baris=mysql_fetch_array($query);
    if(isset($_POST['Edit'])){
        $idkategori=$_POST['idkategori'];
        $judul=$_POST['judul'];
        $content=$_POST['content'];
        $status=$_POST['status'];

        $gambar=$_FILES['gambar']['name'];
        if(strlen($gambar)>0){

```

```

        if(is_uploaded_file($_FILES['gambar']['tmp_name'])) {
            move_uploaded_file($_FILES['gambar']['tmp_name'], "../gambar/berita/".$gambar);
        }
        mysql_query("update tblcms set gambar='$gambar' where id='$id'");
    }

```

```

    $file=$_FILES['file']['name'];
    if(strlen($file)>0){
        if(is_uploaded_file($_FILES['file']['tmp_name'])) {
            move_uploaded_file($_FILES['file']['tmp_name'], "../file/".$file);
        }
        mysql_query("update tblcms set file='$file' where id='$id'");
    }

```

```

    $a="Update tblcms set
    judul='$judul',idkategori='$idkategori',content='$content',status='$status' where
    id='$id'";
    $b=mysql_query($a);
    if($b){
        echo "<script type='text/javascript'>
        alert('Artikel telah
        terupdate..!');
        </script>";
        echo "<meta http-equiv='refresh'
        content='0; url=index.php'>";
    }else{
        echo "<script type='text/javascript'>
        onload =function(){
            alert('Berita gagal diubah!');
        }
        </script>";
    }
}
}

```

```
?>
```

```

<table border="0" cellspacing="0"
cellpadding="0" width="100%"
height="83%">

```

```

        <table width="644" border="0"
        align="center" cellpadding="1"
        cellspacing="0">
            <tr>
                <td width="549">
                    <h3 align="center">Kelola Artikel
                </h3>
                <form action="" method="post"
                enctype="multipart/form-data"
                name="form1" id="form1">
                    <table width="600" border="0"
                    align="center">
                        <tr>
                            <td width="98"><strong>Judul
                            Berita </strong></td>
                            <td width="295"><label>
                                <input name="judul"
                                type="text" size="75" value="<?php echo
                                $baris['judul'];?>"/>
                            </label></td>
                        </tr>

```

```
</tr>
```

```

        <td><strong>Kategori</strong></td>
        <td><label>

```

```
<?php
```

```

        if($_GET[id]==1){
            echo
            "<input type='text' name='idkategori'
            value='Tidak Dikategori' readonly>";
        }else{
            echo "<select
            name='idkategori' id='idkategori'>";

```

```

            $kategori=mysql_query("select *
            from tblkategori");

```

```

            while($data=mysql_fetch_array($k
            ategori)){

```

```

                $pilih =
                ($baris['idkategori']==$data['idkategori'])?
                "selected" : "";

```

```

                echo"<option
                value='".$data[idkategori]'"
                $pilih>$data[kategori]</option>";
            }
        }
    ?>

```

```

        </select>
        </label></td>

```



```
  |
```

```

src="../images/icon/button-cross.gif"
width="20" height="20" border="0"
/></a></div></td>

</tr>
<?php $no++; ?>
</table>
</td>
</tr>
</table>
</tr>
</table>

```

## 42. data\_fasilitas

```

script language="javascript"
type="text/javascript"
src="ckeditor/ckeditor.js"></script>

<div class="post">
    <h2 class="title"><a
href="#">Fasilitas Sekolah SMK
Binawiyata Karangmalang
Sragen</a></h2>
    <p class="meta"><em>
<?php
echo date("l").", ";
echo date("d F Y").", ";
echo date("h:i A");
?></em></p>
    <div class="entry">

<?php
include "../koneksi.php";

if(isset($_POST['simpan'])){
    $sarana=$_POST['sarana'];
    $ukuran=$_POST['ukuran'];
    $jurusan=$_POST['jurusan'];
    $deskripsi=$_POST['deskripsi'];
    $foto=$_FILES['foto']['name'];
    if(strlen($gambar)>0){
        if(is_uploaded_file($_FILES['foto']
['tmp_name'])){
            move_uploaded_file($_FILES['fot
o']['tmp_name'], "../gambar/sarana/".$foto);
        }
    }
}

```

```

$a="insert into
tblsarana(id,sarana,ukuran,jurusan,deskripsi,foto)values('$sarana','$ukuran','$jurusan',
'$deskripsi','$foto')";
$b=mysql_query($a);
if($b){
echo "<script type='text/javascript'>
onload =function(){
alert('fasilitas Berhasil disimpan');
}
</script>";
}else{
echo "<script type='text/javascript'>
onload =function(){
alert('Fasilitas gagal disimpan');
}
</script>";
}
}
//Proses edit
//tampilkan data yang diedit
$id=$_GET['id'];
$sql="select * from tblsarana where
id='$id'";
$query=mysql_query($sql);
$baris=mysql_fetch_array($query);
if(isset($_POST['Edit'])){
$sarana=$_POST['sarana'];
$ukuran=$_POST['ukuran'];
$jurusan=$_POST['jurusan'];
$deskripsi=$_POST['deskripsi'];
$foto=$_FILES['foto']['name'];
if(strlen($foto)>0){
if(is_uploaded_file($_FILES['foto']
['tmp_name'])){
move_uploaded_file($_FILES['foto']
['tmp_name'], "../gambar/sarana/".$foto);
}
mysql_query("update tblsarana set
foto='$foto' where id='$id'");
}
$a="Update tblsarana set
sarana='$sarana',ukuran='$ukuran',jurusan
='$jurusan',deskripsi='$deskripsi' where
id='$id'";
$b=mysql_query($a);
if($b){
echo "<script type='text/javascript'>
alert('Fasilitas telah
terupdate..!');
</script>";
echo "<meta http-equiv='refresh'
content='0;
url=index.php?page=data_fasilitas'>";
}else{
echo "<script type='text/javascript'>
onload =function(){
alert('Fasilitas gagal diubah!');
}
</script>";
}
}
?>

<table border="0" cellspacing="0"
cellpadding="0" width="100%"
height="83%">

<table width="644" border="0"
align="center" cellpadding="1"
cellspacing="0">
<tr>
<td width="549">
<h3 align="center">Kelola Fasilitas
Sekolah </h3>
<form action="" method="post"
enctype="multipart/form-data"
name="form1" id="form1">
<table width="600" border="0"
align="center">
<tr>
<td width="98"><strong>Judul
Fasilitas </strong></td>
<td width="295"><label>
<input name="sarana"
type="text" size="55" value="<?php echo
$baris['sarana'];?>" />
</label></td>
</tr>

<tr>
<td><strong>ukuran</strong></td>
<td><label>
<input
name="ukuran" type="text" size="25"
value="<?php echo $baris['ukuran'];?>" />
<!-- <textarea name="content"
cols="65" rows="12" id="content"

```



```

class="ckeditor"><?php echo
$baris['content'];?></textarea> -->
</label></td>
</tr>
<tr>
<td><strong>Jurusan</strong></td>
<td><label>
<select
name="jurusan">
<option value="<?php echo
$baris['jurusan'];?>" selected><?php echo
$baris['jurusan'];?></option>
<option value="Teknik Otomasi
Industri">Teknik Otomasi
Industri</option>
<option value="Teknik
Pemesinan">Teknik Pemesinan</option>
<option value="Teknik Komputer
dan Jaringan">Teknik Komputer dan
Jaringan</option>
<option value="Teknik Sepeda
Motor">Teknik Sepeda Motor</option>
<option
value="Umum">Umum</option>
</select>
</label></td>
</tr>
<tr>
<td><strong>Deskripsi</strong></td>
<td><label>
<textarea
name="deskripsi" rows="4"
cols="55"><?php echo
$baris['deskripsi'];?></textarea>
</label></td>
</tr>
<tr>
<td><strong>Gambar</strong></td>
<td><label>
<?php
if($_GET['id']){
//tampilkan foto saat mau ngedit
echo
"<img src='../gambar/sarana/$baris[foto]'
width=150 height=110> <br />";
}
?>
<input name="foto" type="file"
id="foto" />
</label></td>
</tr>
<tr>
<td>&nbsp;</td>
<td><label>
<?php if(!$_GET['id']){
//bila mau tambah data
yang tampil tombol simpan
echo "<input
name='simpan' type='submit'
id='simpan' value='Simpan'
/>&nbsp; ";
echo "<input
name='batal' type='reset' id='batal'
value='Batal' />";
} else {
//Apabila mau edit yg
tampil tombol edit dan hapus
echo "<input
name='Edit' type='submit' id='Edit'
value='Edit' />";
} ?>
</label></td>
</tr>
</table>
</form>
<p align="left"><h2>Tabel
Fasilitas Sekolah </h2></p>
<table width="644" border="1"
align="left" cellspacing="0"
cellpadding="4">
<tr bgcolor="#FFFFFF">
<th width="36"
height="25"><div

```

```

align="center"><strong>No</strong></div>
></th>
        <th width="237"><div
align="center"><strong>Nama
Fasilitas</strong></div></th>

        <th
width="95"><strong>Ukuran</strong></th>
>
        <th
width="142"><strong>Jurusan</strong></div></th>

        <th
width="242"><strong>Deskripsi</strong>
</div></th>
        <th width="65"><div
align="center"><strong>Aksi</strong></div></th>
</tr>
<?php
        $sql="select *
from tblsarana";

$query=mysql_query($sql);
        $no=1;

while($data=mysql_fetch_array($query)){
        ?>
        <tr>
        <td><div align="center"><?php
echo $no; ?></div></td>
        <td><?php echo $data['sarana'];
?></td>
        <td><?php echo $data['ukuran'];
?></td>
        <td><?php echo $data['jurusan'];
?></td>

        <td><?php echo $data['deskripsi'];
?></td>
        <td><div align="center"><a
href="?page=data_fasilitas&id=<?php
echo $data['id']; ?>"></a>

        <a
href="javascript:if(confirm('Anda yakin
akan menghapus data
ini??')){ document.location='hapus_fasilitas

```

```

.php?id=<?php echo $data['id'];
?>;}"></a></div></td>
        </tr>
        <?php $no++; ?>
</table>

        </td>
        </tr>
</table>
</tr>
</table>

```

### 43. data\_guru

```

<div class="post">
        <h2 class="title"><a
href="#">Data Staff dan Guru SMK
Binawiyata Karangmalang
Sragen</a></h2>
        <p class="meta"><em>
        <?php
echo date("l").", ";
echo date("d F Y").", ";
echo date("h:i A");
?></em></p>
        <div class="entry">

        <?
include "../koneksi.php";

//deklarasi fariabel dari form
$nip=$_POST['nip'];
$nama_guru=$_POST['nama_guru'];
$tempat_lahir=$_POST['tempat_lahir'];
$tgl_lahir=$_POST['thn']. "-" .
$_POST['bln']. "-" . $_POST['tgl'];
$alamat=$_POST['alamat'];

$pendidikan=$_POST['pendidikan'];
$mengajar=$_POST['mengajar'];

$jabatan=$_POST['jabatan'];
$golongan=$_POST['golongan'];
$hp=$_POST['hp'];

```



```

//upload
if
(is_uploaded_file($_FILES['foto']['tmp_name'])) {

    move_uploaded_file
($_FILES['foto']['tmp_name'],
"../images/foto/" . $foto);
}

mysql_query
("UPDATE tblguru SET foto='$foto'
WHERE nip='$nip'");
}

$SQL = "UPDATE tblguru SET
    nama_guru='$nama_guru', tempat_
    lahir='$tempat_lahir', tgl_lahir='$tgl_lahir',
    alamat='$alamat', pendidikan='$pendidikan',
    mengajar='$mengajar', golongan='$golongan',
    jabatan='$jabatan', hp='$hp', jenis_kelamin=
    '$jenis_kelamin', agama='$agama' where
    nip='$nip'";
    $hasil= mysql_query($SQL);
    //jika berhasil kembali ke home
    if($hasil){
        echo "<script
type='text/javascript'>onload
=function(){alert('Update Data Guru
Berhasil..!');}</script>";
        echo "<meta http-equiv='refresh'
content='0';
url=index.php?page=data_guru'>";
    }
    else
    {
        echo "<script
type='text/javascript'>
onload =function(){
alert('Update error!');
}
</script>";
    }
}

//apabila klik hapus
if(isset($_POST['Hapus'])) {
if (!empty($nip) && $nip != "") {
$SQL = "delete from tblguru where
nip='$nip'";
if(mysql_query($SQL))
{
    echo "<meta http-equiv='refresh'
content='0';
url=index.php?page=data_guru'>";
} else {
    echo "Data berhasil dihapus";
}
}
}

?>

<table width="622" border="0"
align="center" cellpadding="1"
cellspacing="0" bgcolor="#FFFFFF">
<tr>
<td width="515"><table width="510"
border="0" align="left">
<tr>
<td valign="top">
<form action="" method="post"
enctype="multipart/form-data"
name="form1">
<table width="477" border="0"
align="center">
<tr>
<td width="137">Nomor Induk
Pegawai </td>
<td width="354"><label><?
if(!$_GET['nip']){
    echo
"<input name='nip' type='text' id='nip'>";
} else {
    echo
"<b>$nip</b>";
}
?>

</label></td>
</tr>
<tr>
<td>Nama </td>
<td><label>
<input name="nama_guru"
type="text" id="nama_guru" size="40"
value="<?=$nama_guru?>">
</label></td>
</tr>
<tr>
<td>Tempat Lahir </td>

```

<pre>                 &lt;td&gt;&lt;label&gt;                     &lt;input name="tempat_lahir" type="text" id="tempat_lahir" size="40" value="&lt;?=\$tempat_lahir?&gt;"&gt;                 &lt;/label&gt;&lt;/td&gt;             &lt;/tr&gt;             &lt;tr&gt;                 &lt;td&gt;Tanggal Lahir &lt;/td&gt;                 &lt;td&gt;                     &lt;select name="tgl" id="tgl"&gt;                         &lt;? for (\$i=1; \$i&lt;=31; \$i++) {                      \$tg = (\$i&lt;10) ? "0\$i" : \$i;                      \$sele = (\$tg==\$tgl)? "selected" : "";                      echo "&lt;option value='\$tg' \$sele&gt;\$tg&lt;/option&gt;";                          &lt;?                     &lt;/select&gt;                     -                     &lt;select name="bln" id="bln"&gt;                         &lt;? for (\$i=1; \$i&lt;=12; \$i++) {                      \$bl = (\$i&lt;10) ? "0\$i" : \$i;                      \$sele = (\$bl==\$bln)? "selected" : "";                      echo "&lt;option value='\$bl' \$sele&gt;\$bl&lt;/option&gt;";                          &lt;?                     &lt;/select&gt;                     -                     &lt;select name="thn" id="thn"&gt;                         &lt;? for (\$i=1950; \$i&lt;=2000; \$i++) {                      \$sele = (\$i==\$thn)? "selected" : "";                      echo "&lt;option value='\$i' \$sele&gt;\$i&lt;/option&gt;"; </pre>	<pre>                         ?&gt;                     &lt;/select&gt;                 &lt;/td&gt;             &lt;/tr&gt;             &lt;tr&gt;                 &lt;td&gt;Alamat&lt;/td&gt;                 &lt;td&gt;&lt;label&gt;                     &lt;textarea name="alamat" cols="40" rows="4" id="alamat" value="""&gt;&lt;?=\$alamat?&gt;&lt;/textarea&gt;                 &lt;/label&gt;&lt;/td&gt;             &lt;/tr&gt;             &lt;tr&gt;                 &lt;td&gt;Pendidikan Terakhir&lt;/td&gt;                 &lt;td&gt;&lt;label&gt;                     &lt;select name="pendidikan" id="pendidikan" value="""&gt;                         &lt;option value="&lt;?=\$pendidikan?&gt;"&gt;&lt;?=\$pendidik an?&gt;&lt;/option&gt;                         &lt;option&gt;SD&lt;/option&gt;                          &lt;option&gt;SMP&lt;/option&gt;                         &lt;option&gt;SMA&lt;/option&gt;                         &lt;option&gt;SMK&lt;/option&gt;                          &lt;option&gt;SMEA&lt;/option&gt;                         &lt;option&gt;STM&lt;/option&gt;                         &lt;option&gt;D1&lt;/option&gt;                         &lt;option&gt;D3&lt;/option&gt;                         &lt;option&gt;S1&lt;/option&gt;                         &lt;option&gt;S2&lt;/option&gt;                         &lt;option&gt;S3&lt;/option&gt;                     &lt;/select&gt;                 &lt;/label&gt;&lt;/td&gt;             &lt;/tr&gt;             &lt;tr&gt;                 &lt;td&gt;Mengajar&lt;/td&gt;                 &lt;td&gt;&lt;label&gt;                     &lt;select name="mengajar" id="mengajar" value="""&gt;                         &lt;option value="&lt;?=\$mengajar?&gt;"&gt;&lt;?=\$mengajar? &gt;&lt;/option&gt;                          &lt;option &gt;Pendidikan Agama dan Budi Pekerti&lt;/option&gt; </pre>
---	---

<option>Pendidikan Agama  
Kristen & katolik</option>

<option>BP/BK</option>  
<option>Bahasa  
Indonesia</option>  
<option>Bahasa  
Inggris</option>

<option>Matematika</option>

<option>Penjasorkes</option>  
<option>Seni  
Budaya</option>

<option>Sejarah</option>  
<option>Pendidikan Pacasila  
dan Kewarganegaraan</option>  
<option>Fisika</option>

<option>Kimia</option>  
<option>Prakarya dan  
Kewirausahaan</option>  
<option>Bahasa  
Jawa</option>  
<option>Simulasi  
Digital</option>  
<option>Gambar  
Teknik</option>  
<option>Dasar Pengukuran  
Listrik</option>  
<option>Dasar Listrik,  
Elektronika dan Digital</option>  
<option>Dasar Komputer dan  
Jaringan</option>  
<option>Pekerjaan Dasar  
Elektronika dan K3</option>  
<option>Piranti Sensor dan  
Aktuator</option>

<option>Sistem Kontrol  
elektromek & Elektronik</option>

<option>Sistem Kontrol  
Elektropneumatik</option>

<option>Sistem Kontrol  
Terprogram</option>

<option>Instalasi Listrik Industri  
Kecil</option>

<option>Pemrograman Dasar  
Robotik</option>

<option>Menggambar Teknik  
dengan AutoCAD</option>

<option>Memelihara sistem  
kendali pneumatik otomasi  
industri</option>

<option>Memelihara sistem PLC/  
SCADA otomasi industry</option>

<option>Memelihara sist kendali  
elektrik otomasi industr</option>

<option>Menginstalasi Rumah  
Sederhana</option>

<option>Merakit sistem kendali  
berbasis relay otomasi indutri</option>

<option>Merakit sistem kendali  
elektropneumatik otomasi  
industri</option>

<option>Merakit sistem PLC  
otomasi industri</option>

<option>Perencanaan Instalasi  
Rumah Bertingkat</option>

<option>Administrasi  
Server</option>

<option>Jaringan Dasar</option>

<option>Membuat SIM Berbasis  
Jaringan</option>

<option>Mendiagnosa dan  
Memperbaiki WAN</option>

<option>Merancang Bangun dan  
Menganalisa WAN</option>

<option>Merancang Web  
Database untuk Konten Server</option>

<option>Pemrograman  
Dasar</option>

<option>Pemrograman  
Website</option>

<option>Pengelolaan Informasi /  
Simulasi Digital</option>

<option>Perakitan  
Komputer</option>

<option>Sistem  
Komputer</option>

<option>Sistem Operasi</option>

<option>Sistem  
Komputer</option>

<option>Pemrograman  
Web</option>

<option>Perakitan  
Komputer</option>

<option>Membuat Sistem  
Informasi Man. Berb. Jaringan </option>

<option>Mendiagnosa dan  
Memperbaiki WAN</option>

<option>Pemrograman  
dasar</option>

<option>Sistem Operasi</option>

<option>Gambar Teknik  
I</option>

<option>Gambar Teknik  
II</option>

<option>Kelistrikan Mesin dan  
Konversi Energi</option>

<option>Las dan Fabrikasi  
Logam</option>

<option>Mekanika Teknik dan  
Elemen Mesin</option>

<option>Melakukan Pekerjaan  
Pengelasan</option>

<option>Memprogram Mesin  
NC/CNC</option>

<option>Menggambar dengan  
AutoCAD</option>

<option>Menggunakan Mesin  
Bubut (Kompleks)</option>

<option>Menggunakan Mesin  
Frais (Kompleks)</option>

<option>Menggunakan Perkakas  
Tangan</option>

<option>Mengoperasikan Mesin  
NC/CNC</option>

<option>Teknik Gambar  
Manufakturing</option>

<option>Teknik Gerinda  
Tool</option>

<option>Teknik Pemesinan  
Bubut</option>

<option>Teknik Pemesinan Bubut  
dan Frais</option>

<option>Teknik Pemesinan  
CNC</option>

<option>Teknologi  
Mekanik</option>

<option>Gambar Teknik</option>

<option>Melakukan Pekerjaan  
Pengelasan</option>

<input type="radio"/> Memahami Dasar-dasar Mesin & Konversi Energi	<input type="radio"/> Kepala Sekolah
<input type="radio"/> Menerapkan Dasar Hidrolik	<input type="radio"/> Wakasek Manajemen dan Ketenagaan
<input type="radio"/> Menerapkan Dasar Listrik dan Elektronika	<input type="radio"/> Wakasek Kurikulum
<input type="radio"/> Menggunakan Alat-alat Ukur (Measuring Tools)	<input type="radio"/> Wakasek Kesiswaan
<input type="radio"/> Menggunakan Perkakas Tangan	<input type="radio"/> Wakasek Humas
<input type="radio"/> Merawat & Memperbaiki Berkala Peredam Kejut	<input type="radio"/> Wakasek Kesiswaan
<input type="radio"/>	<input type="radio"/> Bendahara Komite
<input type="radio"/>	<input type="radio"/> Bendahara Barang
<input type="radio"/>	<input type="radio"/> Guru DPK
<input type="radio"/>	<input type="radio"/> Guru GTY
<input type="radio"/>	<input type="radio"/> Guru GTT
<input type="radio"/>	<input type="radio"/> Guru Magang
<input type="radio"/>	<input type="radio"/> Kepala Tata Usaha
<input type="radio"/>	<input type="radio"/> Staff Tata Usaha
<input type="radio"/>	<input type="radio"/> Toolman TOI
<input type="radio"/>	<input type="radio"/> Toolman TP
<input type="radio"/>	<input type="radio"/> Toolman TKJ
<input type="radio"/>	<input type="radio"/> Toolman TSM
<input type="radio"/>	<input type="radio"/> Penjaga Sekolah
<input type="radio"/>	<input type="radio"/> Satpam
<input type="radio"/>	<input type="radio"/> Cleaning Service
<input type="radio"/>	<input type="radio"/>





```

                                <td
width="126"><div
align="center"><strong>Agama</strong><
/div></td>
                                <td width="125"><div
align="center"><strong>Jabatan</strong>
</div></td>
                                <td
width="125"><div
align="center"><strong>Pendidikan</strong>
</div></td>
                                <td width="85"><div
align="center"><strong>Gol.</strong></div>
v></td>
                                <td width="80"><div
align="center"><strong>Aksi</strong></div>
iv></td>
                                </tr>
                                <?
//pilih data dari tabel siswa
$x="select * from tblguru";
//ambil query tampilkan
$tampil=mysql_query($x);
//tampilkan data dalam bentuk array di
tabel
while ($data=mysql_fetch_array($tampil))
{
                                <tr>
                                <td><? echo $data['nip'];
?></td>
                                <td width="280"><? echo
$data['nama_guru']; ?></td>
                                <td><?
echo $data['jenis_kelamin']; ?></td>
                                <td><? echo $data['agama'];
?></td>
                                <td><?
echo $data['jabatan']; ?></td>
                                <td><?
echo $data['pendidikan']; ?></td>
                                <td><? echo $data['golongan'];
?></td>
                                <td><div align="center"><a
href="?page=data_guru&nip=<? echo
$data['nip'];?>"></a><a
href="javascript:if(confirm('Anda yakin
akan menghapus data
ini??')){ document.location='hapus_data_g
uru.php?nip=<? echo
$data['nip'];?>'}"></a></a><a
href="index.php?page=tampil_data_guru&
nip=<? echo $data['nip'];?>"></a></div></td>
                                <? } ?>
                                </tr>
                                <?
//pilih data dari tabel siswa
$x1="select * from tblguru";
//ambil query tampilkan
$hitung=mysql_query($x1);
//tampilkan data dalam bentuk array di
tabel
$jumlah=mysql_num_rows($hitung);
?>
                                <tr>
                                <td
colspan="4"><strong>Jumlah Guru saat
ini adalah</strong> </td>
                                <td colspan="2"
align="center"><b><? echo $jumlah; ?>
orang</b></td>
                                </tr>
                                </table>
                                </td>
                                </tr>
                                </table></td>
                                </tr>
                                </table>
                                </div>
                                </div>
44. edit_kalender_akademik
<?php
require_once('../Connections/dbsekolah.p
hp'); ?>
<?php
if
(!function_exists("GetSQLValueString"))
) {

```

```

function GetSQLValueString($theValue,
    $theType, $theDefinedValue = "",
    $theNotDefinedValue = "")
{
    if (PHP_VERSION < 6) {
        $theValue = get_magic_quotes_gpc() ?
stripslashes($theValue) : $theValue;
    }

    $theValue =
function_exists("mysql_real_escape_string") ?
mysql_real_escape_string($theValue) :
mysql_escape_string($theValue);

    switch ($theType) {
        case "text":
            $theValue = ($theValue != "") ? "" .
    $theValue . "" : "NULL";
            break;
        case "long":
        case "int":
            $theValue = ($theValue != "") ?
intval($theValue) : "NULL";
            break;
        case "double":
            $theValue = ($theValue != "") ?
doubleval($theValue) : "NULL";
            break;
        case "date":
            $theValue = ($theValue != "") ? "" .
    $theValue . "" : "NULL";
            break;
        case "defined":
            $theValue = ($theValue != "") ?
    $theDefinedValue :
    $theNotDefinedValue;
            break;
    }
    return $theValue;
}

$editFormAction =
$_SERVER['PHP_SELF'];
if
(isset($_SERVER['QUERY_STRING']))
{
    $editFormAction .= "?" .
htmlentities($_SERVER['QUERY_STRING']);
}

if ((isset($_POST["MM_update"])) &&
($_POST["MM_update"] == "form1")) {
    $updateSQL = sprintf("UPDATE
kalender SET tanggal=%s, acara=%s,
keterangan=%s WHERE id=%s",

    GetSQLValueString($_POST['tanggal'],
"text"),

    GetSQLValueString($_POST['acara'],
"text"),

    GetSQLValueString($_POST['keterangan'],
"text"),

    GetSQLValueString($_POST['id'],
"int"));

    mysql_select_db($database_dbsekolah,
$dbsekolah);
    $Result1 = mysql_query($updateSQL,
$dbsekolah) or die(mysql_error());

    $updateGoTo =
"kalender_akademik.php";
    if
(isset($_SERVER['QUERY_STRING']))
    {
        $updateGoTo .= (strpos($updateGoTo,
'')) ? "&" : "?";
        $updateGoTo .=
$_SERVER['QUERY_STRING'];
    }
    /*header(sprintf("Location: %s",
$updateGoTo));*/
}

$colname_edtkalender = "-1";
if (isset($_GET['id'])) {
    $colname_edtkalender = $_GET['id'];
}
mysql_select_db($database_dbsekolah,
$dbsekolah);
$query_edtkalender = sprintf("SELECT
* FROM kalender WHERE id = %s",

```

```

GetSQLValueString($colname_edtkalender, "int"));
$edtkalender =
mysql_query($query_edtkalender,
$dbsekolah) or die(mysql_error());
$row_edtkalender =
mysql_fetch_assoc($edtkalender);
$totalRows_edtkalender =
mysql_num_rows($edtkalender);
?>
<div class="post">
    <h2 class="title"><a
href="#">Edit Kalender Akademik SMK
Binawiyata Karangmalang
Sragen</a></h2>
    <p class="meta"><em>
        <?php
            echo date("l").", ";
            echo date("d F Y").", ";
            echo date("h:i A");
        ?></em></p>
    <div class="entry">

        <form method="post"
action="edit_kalender_akademik_success
.php">

</form>
<form action="<?php echo
$editFormAction; ?>" method="post"
name="form1" id="form1">
    <table align="left">
        <tr valign="baseline">
            <td nowrap="nowrap"
align="left">Tanggal:</td>
            <td><input type="text"
name="tanggal" value="<?php echo
htmlentities($row_edtkalender['tanggal'],
ENT_COMPAT, '');" ?>" size="35" />
*</td>
        </tr>
        <tr valign="baseline">
            <td nowrap="nowrap"
align="left">Acara:</td>
            <td><input name="acara" size="35"
type="text" value="<?php echo
htmlentities($row_edtkalender['acara'],
ENT_COMPAT, '');" ?>" />
*</td>
        </tr>
    </table>
    <div class="entry">
        <form method="post"
action="edit_kalender_akademik_success
.php">
            <table align="left">
                <tr valign="baseline">
                    <td align="left" colspan="2">Keterangan:</td>
                    <td><textarea name="keterangan"
cols="40" rows="9"><?php echo
htmlentities($row_edtkalender['keterangan'], ENT_COMPAT, '');"
?></textarea></td>
                </tr>
                <tr valign="baseline">
                    <td align="left" colspan="2">&nbsp;</td>
                    <td><input type="submit"
value="Simpan" /></td>
                </tr>
            </table>
            <input type="hidden"
name="MM_update" value="form1" />
            <input type="hidden" name="id"
value="<?php echo
$row_edtkalender['id']; ?>" />
            <input type="hidden" name="id2"
value="<?php echo
$row_edtkalender['id']; ?>" size="32" />
        </form>
    </div>
</div>
<p>
    <?php
        mysql_free_result($edtkalender);
    ?>
</p>
<p>&nbsp;</p>
<p>&nbsp;</p>
<p>&nbsp;</p>

```

```

    <tr valign="baseline">
        <td align="left" valign="top"
nowrap="nowrap">Keterangan:</td>
        <td><textarea name="keterangan"
cols="40" rows="9"><?php echo
htmlentities($row_edtkalender['keterangan'], ENT_COMPAT, '');"
?></textarea></td>
    </tr>
    <tr valign="baseline">
        <td align="left" colspan="2">&nbsp;</td>
        <td><input type="submit"
value="Simpan" /></td>
    </tr>
</table>
<input type="hidden"
name="MM_update" value="form1" />
<input type="hidden" name="id"
value="<?php echo
$row_edtkalender['id']; ?>" />
<input type="hidden" name="id2"
value="<?php echo
$row_edtkalender['id']; ?>" size="32" />
</form>
</div>
</div>
<p>
    <?php
        mysql_free_result($edtkalender);
    ?>
</p>
<p>&nbsp;</p>
<p>&nbsp;</p>
<p>&nbsp;</p>

```

#### 45. edit\_kalender\_akademik\_succes

```

<?php
//Proses edit
//tampilkan data yang diedit
$id=$_GET['id'];
$sql="select * from kalender where
id='$id'";
$query=mysql_query($sql);
$baris=mysql_fetch_array($query);
if(isset($_POST['Edit'])){
    $tanggal=$_POST['tanggal'];
    $acara=$_POST['acara'];
    $keterangan=$_POST['keterangan'];
}

```

```

}
$a="Update kalender set
tanggal='$tanggal',acara='$acara',keterangan=
n='$keterangan' where id='$id'";
$b=mysql_query($a);
if($b){
    echo "<script type='text/javascript'>
        onload =function(){
            alert('Kalender Akademik
telah terupdate..!');
        }
    </script>";

    echo "<meta http-equiv='refresh'
content='0';
url=index.php?page=kalender_akademik'>
"
}else{
echo "<script type='text/javascript'>
    onload =function(){
        alert('Kalender Akademik gagal
diubah!');
    }
    </script>";
}
}
?>

```

#### 46. edit\_profil\_sekolah

```

<script language="javascript"
type="text/javascript"
src="ckeditor/ckeditor.js"></script>

<div class="post">
    <h2 class="title"><a
href="#">Edit Profil Sekolah SMK
Binawiyata Karangmalang
Sragen</a></h2>
    <p class="meta"><em>
        <?php
            echo date("l").", ";
            echo date("d F Y").", ";
            echo date("h:i A");
        ?></em></p>
    <div class="entry">

<?php
include "../koneksi.php";

$id=$_GET['id'];

```

```

$sql="select * from profil where id='$id'";
$query=mysql_query($sql);
$baris=mysql_fetch_array($query);

if(isset($_POST['Edit'])){
    $judul=$_POST['judul'];
    $content=$_POST['content'];
    $gambar=$_FILES['gambar']['name'];
    if(strlen($gambar)>0){
        if(is_uploaded_file($_FILES['gambar']['tmp_name'])){
            move_uploaded_file($_FILES['gambar']['tmp_name'], "../gambar/profil/".$gambar);
        }
        mysql_query("update profil set
gambar='$gambar' where id='$id'");
    }
    $a="Update profil set
judul='$judul',content='$content' where
id='$id'";
    $b=mysql_query($a);
    if($b){
        echo "<script type='text/javascript'>
            alert('Profil Sekolah telah
terupdate..!');
        </script>";
        echo "<meta http-equiv='refresh'
content='0';
url=index.php?page=profil_sekolah'>";
    }else{
        echo "<script type='text/javascript'>
            onload =function(){
                alert('Berita gagal diubah!');
            }
        </script>";
    }
}

?>

<table border="0" cellspacing="0"
cellpadding="0" width="100%"
height="83%">
    <table width="644" border="0"
align="center" cellpadding="1"
cellspacing="0">
        <tr>
            <td width="549">

```

```

        <h3 align="center">Kelola Profil
        Sekolah </h3>
        <form action="" method="post"
        enctype="multipart/form-data"
        name="form1" id="form1">
            <table width="600" border="0"
            align="center">
                <tr>
                    <td width="98"><strong>Judul
        Berita </strong></td>
                    <td width="295"><label>
                        <input name="judul"
        type="text" size="75" value="<?php echo
        $baris['judul'];?>" />
                    </label></td>
                </tr>

                <tr>

                    <td><strong>Content</strong></td>
                    <td><label>
                        <textarea name="content"
        cols="65" rows="12" class="ckeditor"
        id="content"><?php echo
        $baris['content'];?></textarea>
                    </label></td>
                </tr>

                <tr>

                    <td><strong>Gambar</strong></td>
                    <td><label>
                        <?php
        if($_GET['id']){

            //tampilkan foto saat mau ngedit
            echo
            "<img
            src='../gambar/profil/$baris[gambar]'
            width=150 height=110> <br />";
            }
            ?>
            <input name="gambar"
            type="file" id="gambar" />
            </label></td>
        </tr>

        <tr>

        <tr>

        <td>&nbsp;</td>
        <td><label>

```

```

        <? if(!$_GET['nip']){
            //bila mau tambah data
            yang tampil tombol simpan
            //Apabila mau edit yg
            tampil tombol edit dan hapus
            echo "<input
            name=\"Edit\" type=\"submit\" id=\"edit\"
            value=\"Edit\" />";
        } ?>
        </label></td>
    </tr>
</table>
</form>

</td>
</tr>
</table>

</tr>
</table>

</div>
</div>
47. hapus_agenda

<?php
session_start();

//cek apakah user sudah login
if(!isset($_SESSION['userid'])){
    die("Anda belum login");//jika belum
    login jangan lanjut..
}

//cek level user
if($_SESSION['level']!="admin"){
    die("Anda bukan admin");//jika bukan
    user jangan lanjut
}
?>

<?php
include "../koneksi.php";
if (isset($_GET['id'])) {
    $id = $_GET['id'];
} else {
    die ("Error. Data agenda belum
    dipilih! ");
}
if (!empty($id) && $id != "") {

```

```

$SQL = "delete from tblagenda where
id='$id'";
if(! mysql_query($SQL))
{
    echo "Data tidak terhapus!<br>\n";
}

echo "<script
type='text/javascript'>onload
=function(){alert('Data Berhasil di
Hapus..!');}</script>";
echo "<meta http-equiv='refresh'
content='0;
url=index.php?page=agenda_sekolah'>";
}

```

?>

#### 48. hapus\_berita

```

<?php
session_start();

//cek apakah user sudah login
if(!isset($_SESSION['userid'])) {
    die("Anda belum login");//jika belum
    login jangan lanjut..
}

//cek level user
if($_SESSION['level']!="admin"){
    die("Anda bukan admin");//jika bukan
    user jangan lanjut
}
?>

<?php
include "../koneksi.php";
if (isset($_GET['id'])) {
    $id = $_GET['id'];
} else {
    die ("Error. Data belum dipilih! ");
}

if (!empty($id) && $id != "") {
$SQL = "delete from tblcms where
id='$id'";
if(! mysql_query($SQL))
{
    echo "Data tidak terhapus!<br>\n";
}

    echo "<script
type='text/javascript'>onload

```

```

=function(){alert('Data Berhasil di
Hapus..!');}</script>";
    echo "<meta http-equiv='refresh'
content='0;
url=index.php?page=artikel_berita'>";
}

```

#### 49. hapus\_data\_fasilitas

```

<?php
include "../koneksi.php";
if (isset($_GET['id'])) {
    $id = $_GET['id'];
} else {
    die ("Error. Data agenda belum
dipilih! ");
}

if (!empty($id) && $id != "") {
$SQL = "delete from tblsarana where
id='$id'";
if(! mysql_query($SQL))
{
    echo "Data tidak terhapus!<br>\n";
}

    echo "<script
type='text/javascript'>onload
=function(){alert('Data Berhasil di
Hapus..!');}</script>";
    echo "<meta http-equiv='refresh'
content='0;
url=index.php?page=agenda_sekolah'>";
}
?>

```

#### 50. hapus\_data\_guru

```

<?
include "../koneksi.php";
if (isset($_GET['nip'])) {
    $nip = $_GET['nip'];
} else {
    die ("Error. Nomor Induk Pegawai
belum dipilih! ");
}

if (!empty($nip) && $nip != "") {
$SQL = "delete from tblguru where
nip='$nip'";
if(! mysql_query($SQL))
{

```

```

        echo "Data tidak terhapus!<br>\n";
    }
    echo "<script
type='text/javascript'>onload
=function(){alert('Data Berhasil di
Hapus..!');}</script>";
    echo "<meta http-equiv='refresh'
content='0';
url=index.php?page=data_guru'>";
    }
?>

```

### 51. hapus\_data\_kalender

```

<?php
include "../koneksi.php";
if (isset($_GET['id'])) {
    $id = $_GET['id'];
} else {
    die ("Error. Data kalender belum
dipilih! ");
}
if (!empty($id) && $id != "") {
    $SQL = "delete from kalender where
id='$id'";
    if(! mysql_query($SQL))
    {
        echo "Data tidak terhapus!<br>\n";
    }
    echo "<script
type='text/javascript'>onload
=function(){alert('Data Kalender
Akademik Berhasil di
Hapus..!');}</script>";
    echo "<meta http-equiv='refresh'
content='0';
url=index.php?page=kalender_akademik'>
";
    }
?>

```

### 52. hapus\_fasilitas

```

<?php
include "../koneksi.php";
if (isset($_GET['id'])) {
    $id = $_GET['id'];
} else {
    die ("Error. Data agenda belum
dipilih! ");
}

```

```

}
if (!empty($id) && $id != "") {
    $SQL = "delete from tblsarana where
id='$id'";
    if(! mysql_query($SQL))
    {
        echo "Data tidak terhapus!<br>\n";
    }
    echo "<script
type='text/javascript'>onload
=function(){alert('Data Berhasil di
Hapus..!');}</script>";
    echo "<meta http-equiv='refresh'
content='0';
url=index.php?page=data_fasilitas'>";
    }
?>

```

### 53. hapus\_profil

```

<?php
session_start();

//cek apakah user sudah login
if(!isset($_SESSION['userid'])){
    die("Anda belum login");//jika belum
login jangan lanjut..
}

//cek level user
if($_SESSION['level']!="admin"){
    die("Anda bukan admin");//jika bukan
user jangan lanjut
}
?>

<?php
include "../koneksi.php";
if (isset($_GET['id'])) {
    $id = $_GET['id'];
} else {
    die ("Error. Data belum dipilih! ");
}
if (!empty($id) && $id != "") {
    $SQL = "delete from profil where
id='$id'";
    if(! mysql_query($SQL))
    {
        echo "Data tidak terhapus!<br>\n";
    }
}

```



```

        echo "<script
type='text/javascript'>onload
=function(){alert('Data Berhasil di
Hapus..!');}</script>";
        echo "<meta http-equiv='refresh'
content='0';
url=index.php?page=profil_sekolah'>";
    }

```

```
?>
```

#### 54. home

```

<div class="post">
    <h1 class="title"><a
href="#"><center><b><?php echo
"Selamat Datang di Halaman
Administrator SMK Binawiyata
Karangmalang Sragen";?></b></center>
</a></h1><br>
    <p class="meta"><em><?php
echo date("l").", ";
echo date("d-m-20y").", ";
echo date("h:i A");
?></em></p>
    <div class="entry">
        <p>Selamat datang di area
Control Panel Admin SMK Binawiyata
Karangmalang Sragen.
        <br />Silahkan pergunakan menu
disamping untuk mengelola ruang sistem
ini.<br /><br />
        Demi Menjaga Keamanan
dan Kenyamanan anda dalam Mengakses
Data,<br />Jangan lupa klik menu
        <a href="logout.php" onclick="return
confirm('Apakah Anda yakin?')">Log
Out</a> Jika sudah selesai mengakses
Ruang Administrator ini.
        <br /><br /><br /><br />
        Terima kasih
        <br />
    </p>
    </div>
</div>

```

#### 55. index

```

<?php
include "admin.php";
?>

```

#### 56. isi

```

<?php
$page=htmlentities($_GET['page']);
$shalaman="$page.php";

if(!file_exists($shalaman) || empty($page)){
    include "home.php";
}else{
    include "$shalaman";
}
?>

```

#### 57. kalender akademik

```

<link rel="stylesheet"
href="calpick/css/jquery-ui.css">
<script src="calpick/jquery/jquery-
1.10.2.js"></script>
<script src="calpick/jquery/jquery-
ui.js"></script>
<script>
$(function() {
$( "#datepicker" ).datepicker({ dateFormat:
'd MM yy'});
$( "#datepicker1"
).datepicker({ dateFormat: 'd MM yy'});
});
</script>
<?php include "../koneksi.php"; ?>
<div class="post">
    <h2 class="title"><a
href="#">Kalender Akademik SMK
Binawiyata Karangmalang
Sragen</a></h2>
    <p class="meta"><em>
        <?php
echo date("l").", ";
echo date("d F Y").", ";
echo date("h:i A");
?></em></p>
    <div class="entry">

```

Kalender Akademik dapat di tambahkan sesuai dengan hari-hari penting dalam kegiatan maupun pelaksanaan acara<br />penting pada SMK Binawiyata Karangmalang Sragen yg telah di koordinasi oleh pihak bersangkutan.<br /><br /><form method="post" action="simpan\_kalender\_akademik.php">

```

<table>
<tr><td width="100"><p
align="center">Tanggal</p></td><td
width="20">:</td><td><input
name="tgl1" size="15" type="text"
id="datepicker"/> s / d <input name="tgl2"
size="15" type="text"
id="datepicker1"/></td></tr>
<tr><td width="100"><p
align="center">Acara</p></td><td
width="20">:</td><td><input
name="acara" size="35" type="text" />
*</td></tr>
<tr><td width="100" valign="top"><p
align="center">Keterangan</p></td><td
width="20" valign="top">:</td>
<td><textarea name="keterangan"
cols="40" rows="9"></textarea></td>
</tr>
<tr><td width="100"></td><td
width="20"></td><td><input
type="submit"
value="Simpan"/></td></tr>

</table>

</form>

<br />
</div>

<font face="Bookman Old
Style"><center><h1>Kalender Akademik
Sekolah SMK Binawiyata Karangmalang
Sragen</h1></center></font>

<?php
$koneksi = mysql_connect("localhost",
"root", "") or die("Gagal konek ke
server.");
mysql_select_db("sekolah") or die("Gagal
membuka database.");
?>
<table border="1" style="border-collapse:
collapse;">
<tr align="center" bgcolor="#FF80FF">
<td width="75">No.</td>
<td width="200">Tanggal</td>

```

```

<td width="600">Acara</td>
<td width="1000">Aksi</td>
</tr>

<?php
$no=0;
$query = "select * from kalender order by
id asc";
$hasil = mysql_query($query, $koneksi) or
die("Gagal melakukan query.");
while ($buff = mysql_fetch_array($hasil))
{
$no++;
?>
<tr align="center">
<td width="50"><center><? echo
$no?></td>
<td width="330"><?php echo
$buff['tanggal']; ?></td>
<td width="240"><?php echo
$buff['acara']; ?></td>
<td><div align="center"><a
href="?page=edit_kalender_akademik&id
=<? echo $buff['id'];?>"></a>
<a href="javascript:if(confirm('Anda yakin
akan menghapus data
ini??')){ document.location='hapus_data_ka
lender.php?id=<? echo
$buff['id'];?>'}"></a></div></td>
</tr>

<?php
}
$koneksi;
?>
</table>

</div>
58. logout
<?php
session_start();
//memulai session

```

```
unset($_SESSION['userid']); //Unset
the variables stored in session
unset($_SESSION['password']);
unset($_SESSION['level']);
session_destroy(); //mengakhiri
session
header('location:../index.php?logout=succes'); //mengembalikan ke admin.php
?>
```

## 59. menu

```
<ul>
    <li>
        <h2>Menu Utama</h2>
        <ul>
            <li><a
href="?page=home">Beranda</a></li>
            <li><a
href="?page=artikel_berita">Artikel
Berita</a></li>
            <li><a
href="?page=profil_sekolah">Profil
Sekolah</a></li>
            <li><a
href="?page=agenda_sekolah">Agenda
Sekolah</a></li>
            <li><a
href="?page=kalender_akademik">Kalend
er Akademik</a></li>
            <li><a
href="?page=data_guru">Data Staff dan
Guru</a></li>
            <li><a
href="?page=data_fasilitas">Data Fasilitas
sekolah</a></li>
            <li><a
href="logout.php" onclick="return
confirm('Anda yakin ingin keluar dari
menu ini..?')">Logout</a></li>
        </ul>
    </li>
</ul>
```

## 60. profil\_sekolah

```
<script language="javascript"
type="text/javascript"
src="ckeditor/ckeditor.js"></script>
<div class="post">
```

```
<h2 class="title"><a
href="#">Tabel Profil Sekolah</a></h2>
<p class="meta"><em><?php
echo date("l").", ";
echo date("d F Y").", ";
echo date("h:i A");
?></em></p>
```

```
<div class="entry">
```

```
<?php
```

```
include "../koneksi.php";
```

```
if(isset($_POST['simpan'])){
$judul=$_POST['judul'];
$content=$_POST['content'];
$gambar=$_FILES['gambar']['name'];
if(strlen($gambar)>0){
    if(is_uploaded_file($_FILES['gambar']['tmp_name'])){
        move_uploaded_file($_FILES['gambar']['tmp_name'], "../gambar/profil/".$gambar);
    }
}
$a="insert into
profil(id,judul,content,gambar)values('$judul','$content','$gambar')";
$b=mysql_query($a);
if($b){
echo "<script type='text/javascript'>
onload =function(){
    alert('profil Berhasil disimpan');
}
</script>";
}else{
echo "<script type='text/javascript'>
onload =function(){
    alert('profil gagal disimpan');
}
</script>";
}
}
```

```
//Proses edit
```

```
//tampilkan data yang diedit
```

```
$id=$_GET['id'];
$sql="select * from profil where id='$id'";
$query=mysql_query($sql);
$baris=mysql_fetch_array($query);
if(isset($_POST['Edit'])){
```



```

id="\simpan\" value="\Simpan\"
/>&nbsp;";
        echo "<input
name=\"batal\" type=\"reset\" id=\"batal\"
value=\"Batal\" />";
        } else {
            //Apabila mau edit yg
tampil tombol edit dan hapus
            echo "<input
name=\"Edit\" type=\"submit\" id=\"Edit\"
value=\"Edit\" />";
        } ?>
        </label></td>
    </tr>
</table>
</form>

</td>
</tr>
</table>
</tr>
</table>

</div>
    <div class="entry">
        <table width="604" border="1"
align="left" cellspacing="0">
            <tr bgcolor="#FFffff">
                <td width="36"
height="25"><div
align="center"><strong>No</strong></div>
</td>
                <td width="537"><div
align="center"><strong>Judul</strong></div>
</td>
                <td width="65"><div
align="center"><strong>Aksi</strong></div>
</td>
            </tr>
            <?php
                include "../koneksi.php";
                $sql="select *
from profil order by id asc";

                $query=mysql_query($sql);
                $no=1;

                while($data=mysql_fetch_array($query)){

```

```

?>
        <tr>
            <td><div align="center"><?php
echo $no; ?></div></td>
            <td><?php echo $data['judul'];
?></td>
            <td><div align="center"><a
href="?page=edit_profil_sekolah&id=<?ph
p echo $data['id']; ?>"></a>
                <a
href="javascript:if(confirm('Anda yakin
akan menghapus data
ini?')){ document.location='hapus_profil.p
hp?id=<?php echo $data['id']; ?>';}"></a></div></td>
            </tr>
            <?php $no++; ?>
        </table>
        <p align="center">&nbsp;</p>
    </div>
</div>

61.   simpan_kalender_akademik
<?php
include "../koneksi.php";

$tanggal = $_POST["tgl1"]." s/d
".$_POST["tgl2"];
$acara = $_POST["acara"];
$keterangan = $_POST["keterangan"];

if(empty($tanggal) || empty($acara) ||
empty($keterangan)){
    echo "<script>alert('Semua Komponen
harus diisi...');window.history.go(-
1);</script>";
    exit();
}

$simpan = mysql_query("insert into
kalender (tanggal, acara, keterangan) value
('$tanggal','$acara','$keterangan')");
if(!$simpan){

```

```

echo "<script>alert('Gagal disimpan,
silahkan coba beberapa saat
lagi...');window.history.go(-1);</script>";
}
else
{
echo "<script>alert('Kalender Akademik,
berhasil di
tambahkan...');window.history.go(-
1);</script>";
}

?>

```

## 62. **simpan\_profil\_sekolah**

```

<div class="post">
    <h2 class="title"><a
href="#">Profil Sekolah</a></h2>
    <p class="meta"><em>
        <?php
            echo date("l").", ";
            echo date("d F Y").", ";
            echo date("h:i A");
            ?></em></p>
    <div class="entry">

```

```

<?
include "../koneksi.php";

//deklarasi fariabel dari form
$id=$_POST['id'];
$judul=$_POST['judul'];
$content=$_POST['content'];
$foto= $_FILES['foto']['name'];
//upload foto
if (strlen($foto)>0) {
    //upload
    if
(is_uploaded_file($_FILES['foto']['
tmp_name'])) {

        move_uploaded_file
($ _FILES['foto']['tmp_name'],
"../images/foto/".$foto);
    }
}
//apabila klik simpan
if(isset($_POST['simpan'])){
if(empty($id)){

```

```

echo "<script
type='text/javascript'>
onload =function(){
alert('profil sekolah');
}
</script>";
}else{
$sql="insert into
profil(id,judul,content,foto)
values('$id','$judul','$content','$fot
o)";
$simpan=mysql_query($sql);
//bila berhasil simpan kembali ke
home
if ($simpan) {
    echo "<script
type='text/javascript'>onload
=function(){alert('Data Berhasil di
Simpan..!');}</script>";
    echo "<meta http-
equiv='refresh' content='0';
url=index.php?page=profil_sekola
h'>";
}
else
{

    echo "<script
type='text/javascript'>
onload =function(){
alert('Data gagal disimpan!');
}
</script>";
}
}
}

```

## 63. **style**

```

body {
    margin: 0;
    padding: 0;
    background: #FFFFFF
url(../images/img011.gif) repeat-x left top;
    font-family: verdana;
    font-size: 12px;
    color: #000000;
}

h1, h2, h3 {
    margin: 0;

```

```

        font-weight: normal;
        color: #000000;
    }

h1 { font-size: 20px; }

h2 { font-size: 14px; }

h3 { }

p, ul, ol {
    margin-top: 0;
    line-height: 150%;
    text-align: justify;
}

ul, ol { }

blockquote { }

a { color: #000000; }

a:hover { text-decoration: none; }

a img {
    border: none;
}

img.left {
    float: left;
    margin: 7px 30px 0 0;
}

img.right {
    float: right;
    margin: 7px 0 0 30px;
}

hr { display: none; }

.list1 {
}

.list1 li {
    float: left;
    line-height: normal;
}

.list1 li img {
    margin: 0 30px 30px 0;

```

```

    }

.list1 li.alt img {
    margin-right: 0;
}

#wrapper {
}

/* Header */

#header-wrapper {
}

#header {
    width: 940px;
    height: 36px;
    margin: 0 auto;
}

/* Menu */

#menu {
    float: left;
    width: 680px;
    height: 43px;
    background:
url(images/img02.jpg) no-repeat left top;
}

#menu ul {
    margin: 0;
    padding: 0px 0px 0px 0px;
    list-style: none;
    line-height: normal;
}

#menu li {
    display: block;
    float: left;
}

#menu a {
    display: block;
    float: left;
    height: 30px;
    margin: 0;
    padding: 13px 30px 0px 30px;
    background: url(images/img02.gif)
no-repeat left top;

```

```

        text-decoration: none;
        text-align: center;
        font-family: verdana;
        font-size: 12px;
        font-weight: bold;
        color: #FFFFFF;
    }

    #menu a:hover {
        text-decoration: none;
    }

    #menu .current_page_item a {
    }

    #menu .first {
    }
    /* Search */

    #search {
        float: right;
        width: 260px;
    }

    #search form {
        float: right;
        margin: 0;
        padding: 11px 0px 0 0;
    }

    #search fieldset {
        margin: 0;
        padding: 0;
        border: none;
    }

    #search input {
        float: left;
        font: 12px Georgia, "Times New
Roman", Times, serif;
        border: none;
    }

    #search-text {
        width: 200px;
        height: 18px;
        padding: 3px 0 0 5px;
        border: 1px solid #333333;
        background: #ECF9E4;
        color: #000000;
    }

    }

    #search-submit {
        height: 21px;
        margin-left: 10px;
        padding: 0px 5px;
        background: #5AA01B;
        color: #FFFFFF;
    }

    /* Page */

    #page {
        width: 940px;
        margin: 0 auto;
        padding: 70px 0px 0px 0px;
    }

    /** LOGO */

    #logo {
        width: 940px;
        height: 115px;
        margin: 0 auto;
    }

    #logo h1, #logo p {
        margin: 0px;
        line-height: normal;
        font-weight: normal;
        color: #618C04;
    }

    #logo p {
        margin-top: -45px;
        margin-left: 110px;
        font-size: 13px;
        color: #A8A8A8;
    }

    #logo h1 {
        padding-top: 10px;
        font-size: 30px;
    }

    #logo a {
        text-decoration: none;
        color: #A8A8A8;
    }

```



```

#logo h1 a {
    text-decoration: none;
    color: #FF0080;
}

#banner {
    padding-bottom: 20px;
}

/* Content */

#content {
    float: right;
    width: 670px;
}

/* Post */

.post {
    margin-bottom: 45px;
}

.post .title {
    height: 44px;
    padding-left: 15px;
}

.post .title a {
    text-decoration: none;
    font-size: 14px;
    color: #000000;
}

.post .date {
}

.post .meta {
    margin-top: -8px;
    margin-left: 2px;
    padding: 0px 30px 2px 15px;
    border-bottom: 1px solid #000000;
    font-family: verdana;
    font-weight: normal;
    font-size: 10px;
    color: #000000;
}

.post .meta span {
display: block;
margin-top: -10px;
}

.post .meta a { }

.post .entry {
    margin-bottom: 10px;
    padding: 10px 15px 10px 15px;
}

.post .links {
    display: block;
    width: 120px;
    height: 20px;
    margin: 0px 0px 0px 0px;
    padding: 4px 0px 0px 40px;
    background: url(images/img03.gif)
no-repeat left top;
    text-decoration: none;
    font-family: verdana;
    font-size: 11px;
    text-decoration: none;
    font-weight: bold;
    color: #000000;
}

.post .comments {
    display: block;
    width: 120px;
    height: 18px;
    margin: 0px;
    padding: 3px 0px 0px 40px;
    background: url(images/img07.gif)
no-repeat left top;
    text-decoration: none;
    font-family: verdana;
    font-size: 11px;
    text-decoration: none;
    font-weight: bold;
    color: #000000;
}

/* Sidebar */

#sidebar {
    float: left;
    width: 240px;
    font-family: verdana;
    font-size: 12px;

```

```

}

#sidebar ul {
    margin: 0;
    padding: 0;
    list-style: none;
    line-height: normal;
}

#sidebar li {
    margin-bottom: 30px;
    padding: 0 0 10px 0px;
}

#sidebar li ul {
    margin: 0px 14px;
}

#sidebar li li {
    margin: 0;
    padding: 12px 0px;
    border-bottom: 1px solid #000980;
    background: url(images/img08.gif)
no-repeat left 18px;
}

#sidebar li li a {
    padding: 0px 0px 0px 20px;
    font-weight: normal;
    color: #000000;
}

#sidebar li li a:hover {
    color: #ff0080;
}

#sidebar p {
    margin: 0;
    padding: 0px 14px;
}

#sidebar h2 {
    height: 30px;
    margin: 0 0 10px 0px;
    padding: 6px 0 2px 14px;
    background: url(images/img05.gif)
repeat-x left top;
    font-size: 18px;
    font-weight: normal;
    color: #000000;
}

}

#sidebar p {
    line-height: 200%;
}

#sidebar a {
    text-align: left;
    text-decoration: none;
    font-weight: bold;
}

/* Calendar */

#calendar {
}

#calendar caption {
    padding-bottom: 5px;
    font-weight: bold;
}

#calendar table {
    width: 100%;
    border-collapse: collapse;
    border-bottom: 1px solid #24130F;
    border-left: 1px solid #24130F;
    border-right: 1px solid #24130F;
}

#calendar thead th {
    padding: 5px 0;
    text-align: center;
    border-top: 1px solid #24130F;
    border-left: 1px solid #24130F;
    background: #24130F;
}

#calendar tbody td {
    padding: 5px 0;
    text-align: center;
    border-top: 1px solid #24130F;
    border-left: 1px solid #24130F;
    border-bottom: 1px solid #24130F;
}

#calendar tfoot td {
    padding: 5px;
    border-left: 1px solid #24130F;
}

```

```

        border-bottom: 1px solid #24130F;
    }
    #calendar tfoot #next {
        border-top: 1px solid #24130F;
        text-align: right;
    }
    #calendar tfoot #prev {
        border-top: 1px solid #24130F;
    }
    #calendar .pad {
        border-bottom: 1px solid #24130F;
    }
    #calendar #today {
        background: #24130F;
    }
    /* Footer */
    #footer {
        width: 100%;
        height: 100px;
        margin: 0 auto;
        padding: 0;
        background: #E1E1E1;
        font-size: 13px;
    }
    #footer-bgcontent {
    }
    #footer p {
        margin: 0;
        padding: 30px 0px 0px 0px;
        text-align: center;
        line-height: normal;
        font-size: 10;
    }
    #footer a { text-decoration: none; color:
    #ff0080;
    }
    <!--untuk tabel-->
    p, td, th {
        font: 12 verdana;
    }
    .datatable {
        border: 1px solid #D6DDE6;
        border-collapse: collapse;
        width: 100%;
    }
    .datatable td {
        border: 1px solid #D6DDE6;
        padding: 4px;
    }
    .datatable th {
        border: 1px solid #828282;
        background-color: #CCCCCC;
        font-weight: bold;
        text-align: left;
        padding-left: 4px;
        padding-right: 0px;
        text-align: center;
    }
    .datatable caption {
        font: bold 12px verdana;
        color: #33517A;
        text-align: left;
        padding-top: 3px;
        padding-bottom: 8px;
    }
    .datatable tr.altrow {
        background-color: #DFE7F2;
        color: #000000;
    }

```

#### 64. tampil\_data\_fasilitas

```

<?
include "../koneksi.php";

//Ambil nilai yang akan di edit
if (isset($_GET['id'])) {
    $id = $_GET['id'];
}

//tampilkan data sebelum di edit
$sql2="select * from tblsarana where
id='$id'";
$tampil=mysql_query($sql2);
$baris=mysql_fetch_array($tampil);
$id=$baris['id'];
$sarana=$baris['sarana'];
$ukuran=$baris['ukuran'];
$jurusan=$baris['jurusan'];
$deskripsi=$baris['deskripsi'];

```

```

$foto=$baris['foto'];
?>

<table width="622" border="0"
align="center" cellpadding="1"
cellspacing="0" bgcolor="#ffffff">
  <tr>

    <td width="515" valign="top"><h1
align="center">Data Fasilitas </h1><br />
    <hr />
    <table width="510" border="0"
align="center">
      <tr>
        <td valign="top"><table
width="496" border="0" cellspacing="0"
cellpadding="1">
          <tr>
            <td width="160"
rowspan="10"><div align="center">
              <?
                echo
                "<img src='../images/foto/$foto' width=150
height=180> <br />";
              ?>
            </div></td>
            <td width="152">id </td>
            <td width="160">:
              <?=$id?></td>
            </tr>
            <tr>
              <td>sarana Fasilitas </td>
              <td>:
                <?=$sarana?></td>
            </tr>
            <tr>
              <td>Ukuran </td>
              <td>:
                <?=$ukuran?></td>
            </tr>
            <tr>
              <td>Jurusan </td>
              <td>:
                <?=$jurusan?></td>
            </tr>
            <tr>
              <td>Deskripsi </td>
              <td>:
                <?=$deskripsi?></td>
            </tr>
          </table><br />
          <center><a
href="index.php?page=data_fasilitas&id=
<? echo $id;?>"></a><a
href="javascript:if(confirm('Anda yakin
akan menghapus data
ini?')){ document.location='hapus_data_fa
silitas.php?id=<? echo $id;?>'}"></a></center>
        </td>
      </tr>
    </table>
  </tr>
</table>

```

## 65. tampil\_data\_guru

```

<?
include "../koneksi.php";
//Ambil nilai yang akan di edit
if (isset($_GET['nip'])) {
    $nip = $_GET['nip'];
}
//tampilkan data sebelum di edit
$sql2="select * from tblguru where
nip='$nip';";
$stmt=mysql_query($sql2);
$baris=mysql_fetch_array($stmt);
$nip=$baris['nip'];
$nama_guru=$baris['nama_guru'];
$tempat_lahir=$baris['tempat_lahir'];
$ttl_lahir=$baris['ttl_lahir'];
$alamat=$baris['alamat'];
$golongan=$baris['golongan'];
$jabatan=$baris['jabatan'];
$hp=$baris['hp'];
$jenis_kelamin=$baris['jenis_kelamin'];
$agama=$baris['agama'];
$foto=$baris['foto'];
?>

```

## **GALERI FOTO PKN**

Dokumentasi Praktek Kerja Nyata saat penyerahan vandel serta ucapan trimakasih kepada Bapak Drs. Saimin, MM, M.H. selaku Kepala Sekolah SMK Binawiyata Karangmalang Sragen yang telah memberikan izin untuk melaksanakan kegiatan Praktek Kerja Nyata



Dokumentasi Praktek Kerja Nyata saat penyerahan vandel serta ucapan trimakasih kepada Bapak Suparno, S.Pd, M.Pd selaku Pembimbing Lapangan di SMK Binawiyata Karangmalang Sragen yang telah membantu dan membimbing selama kegiatan Praktek Kerja Nyata berlangsung



Dokumentasi saat pelaksanaan proses Praktek Kerja Nyata di SMK Binawiyata Karangmalang Sragen yaitu dengan mengerjakan project pembuatan sistem informasi berbasis website mulai dari Analisis Kebutuhan, Perancangan (*Design*), Pembangunan Sistem dan Pengujian Sistem serta Perawatan Sistem.





Dokumentasi vandel atau kenang-kenangan untuk ucapan terimakasih atas bimbingan dan kerjasamanya dalam Praktek Kerja Nyata yang diberikan kepada SMK Binawiyata Karangmalang Sragen selaku instansi tempat pelaksanaan Praktek Kerja Nyata dan juga pembimbing lapangan atas bimbingan yang telah diberikan selama pelaksanaan Praktek Kerja Nyata berlangsung.

