

Анализ продаж

Месяц

Локация

Автомобили

Цена в рублях

Маржа в рублях

Конверсии

Город

Цена руб.

Модель

Krasnodar

3850000

Сумма продаж

4 080

Krasnodar

2 276

Sochi

290

(not set)

142

Moscow

134

(Пусто)

2 025

3 850 000,00

211

9 180 473,51

82

2 200 000,00

73

e220

211

Сумма продаж в рублях

8 665 134 097

Маржинальная прибыль в рублях

2 316 518 912

Количество продаж в месяц

2 860

Средняя цена

Марка

Средняя цена рублей

Mercedes

5 592 905,78

BMW

3 956 807,69

Сессии

Конверсии

Приход

Стоимость

Продажа

79 060

8 271 (10%)

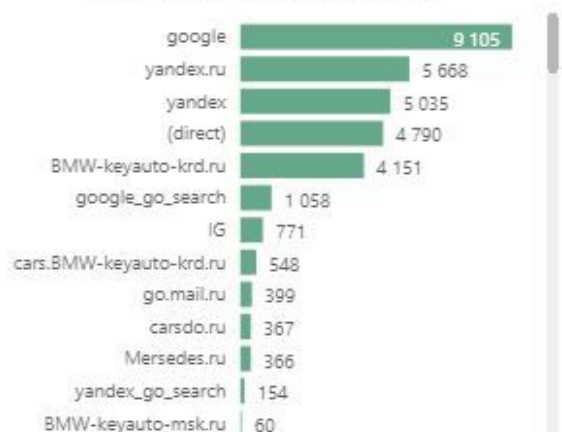
4 080 (5%)

Цель 3000 продаж

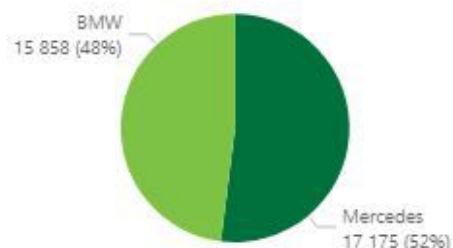
36%

Регион	Сессия	Конверсия	Приход	Стоимость	Продажа
Krasnodar Krai	57 481	23 849	12 232	6 139	3 000
Stavropol Krai	3 818	1 642	865	423	221
Rostov Oblast	2 817	1 160	764	380	175
Moscow	2 298	1 036	565	284	146
Crimea	1 643	667	360	183	102
Voronezh Oblast	1 340	571	399	190	95
Adygea	1 050	460	270	145	85
Chechnya	772	318	262	130	69
Всего	79 060	33 033	16 536	8 271	4 080

Конверсия по источникам



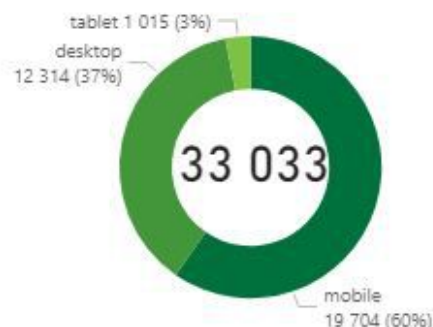
Марки



Конверсия по городам



Устройства



Конверсия по ключевым словам



Конверсии по компаниям

(not set)	27 884
{campaign_id}	2
31146787	59
36006641	48
36451482	86
36451490	87
36451494	85
36451497	29
36451500	3
36451504	253
36451512	70
36451518	49
36451521	21

Конверсий в месяц

21 407

Цель 20 000

65%

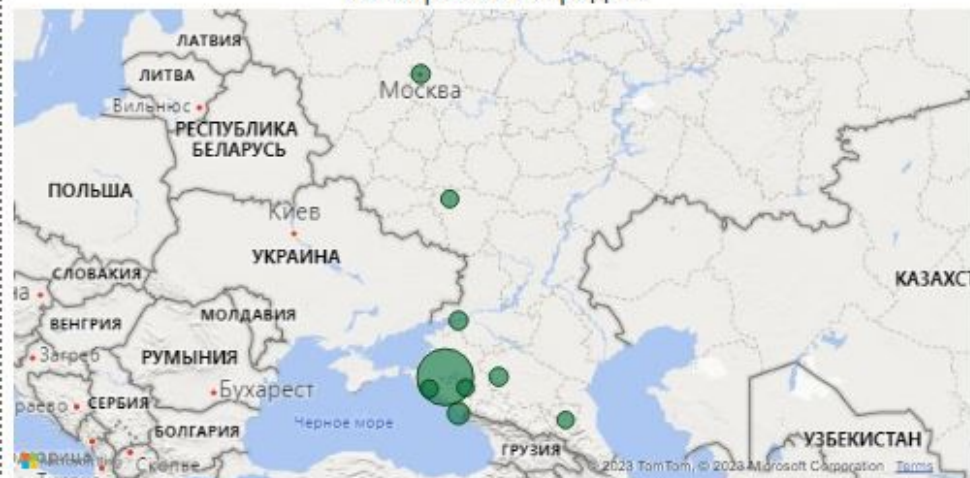
Постоянные клиенты

222

Количество клиентов

40 052

Конверсия по городам



Приход по TOP3 городам

9174 Krasnodar
1251 Sochi
520 Stavropol