

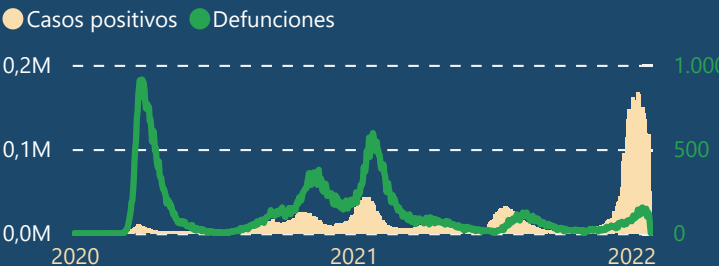
EVOLUCIÓN COVID 19 EN ESPAÑA (2020-2021)

FECHA INICIO - FECHA FINAL

01/01/2020 27/01/2022



Evolución de casos positivos



COVID 19 Casos & decesos por Provincia

Provincia	Casos positivos	Ingresos UCI	%Decesos
	18.729	162	4701,19 %
A Coruña	174.894	1.285	24854,78 %
Álava	82.305	257	25683,68 %
Albacete	74.017	597	23228,26 %
Alicante	378.973	1.678	37871,64 %
Almería	116.170	834	27284,93 %
Asturias	167.362	958	33213,89 %
Ávila	33.009	119	18050,65 %
Badajoz	132.940	402	21729,89 %
Baleares	220.073	1.117	26333,13 %
Barcelona	1.457.119	3.750	45839,84 %
Burgos	95.189	461	29042,96 %
Cáceres	71.570	287	27236,66 %
Cádiz	166.616	682	29578,67 %
Cantabria	106.573	770	19493,49 %
Castellón	132.730	660	22537,64 %
Ceuta	17.256	67	4286,43 %
Ciudad Real	97.604	438	36529,62 %
Córdoba	123.853	732	28059,30 %
Cuenca	44.288	192	21450,36 %
Gerona	195.357	261	39883,57 %
Granada	156.228	1.188	41385,15 %
Guadalajara	57.886	267	25330,08 %
Guipúzcoa	213.822	674	34089,27 %
Huelva	71.367	246	13622,39 %
Huesca	59.315	272	22352,83 %
Total	9.658.392	46.169	1440104,68 %

Rango de edad

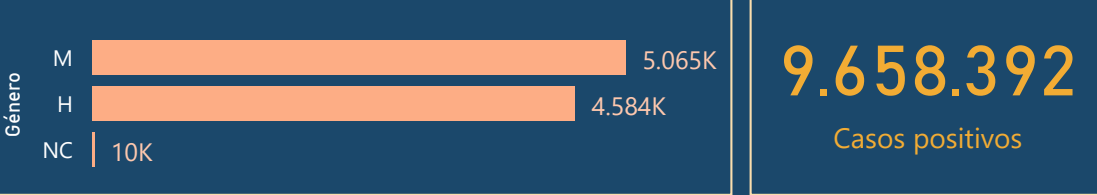
0-9 10-19 20-29 30-39 40-49 50-59 60-69 70-79 80+

Select all Más de 100000 Más de 25000 Más de 50000 Menos de 250...

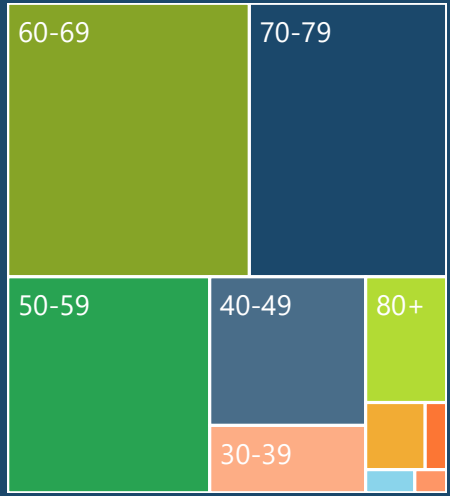
Casos Coronavirus por CCAA



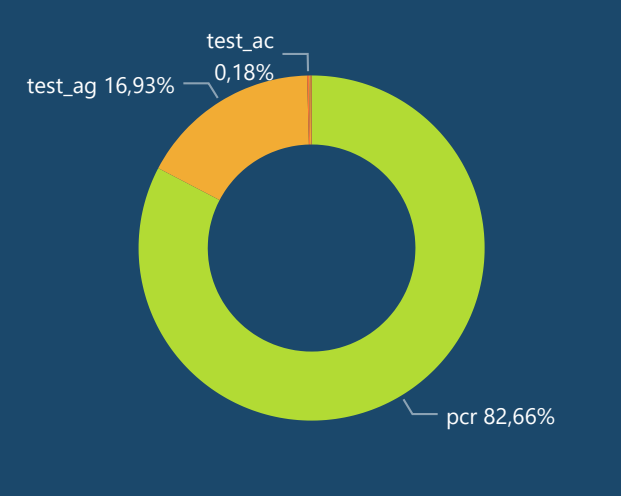
Casos positivos según Género



Ingresos UCI según Rango Edad



Casos detectados según Prueba diagnóstica



474.906

Hospitalizaciones

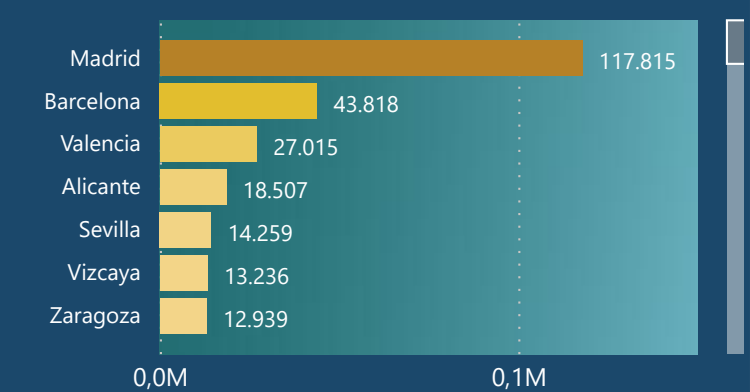
46.169

Ingresos UCI

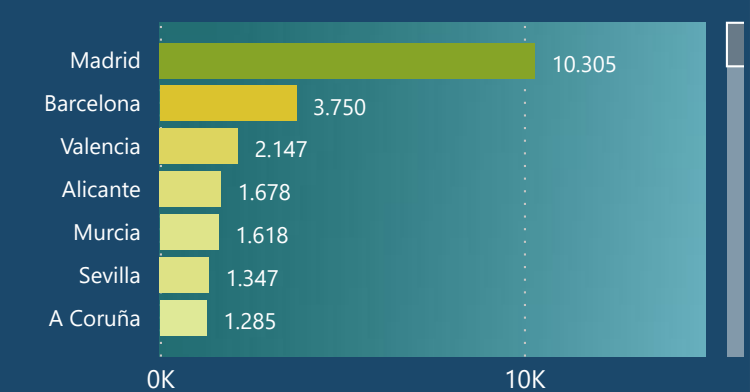
92.702

Defunciones

Total Hospitalizaciones por Provincia



Total Ingresos UCI por Provincia



Total Defunciones por Provincia

