

Description

⚙ What is "MyCalendar"

- ステータスや、コンテナ情報などで条件の絞り込みを行ったり、表示順を変更したりと Aras Innovatorの標準で実装されている機能ですが、こちらをもう少し視覚的に 表現できる機能を「My Calendar」として実装しています。
- 月単位のカレンダー表記で表示され、①ワークフロータスク、②プロジェクトタスクが視覚的に 分かりやすく、色分けされて表示されます。また、「In Basket」同様に、ログイン者がアサイン されているタスクのみ表示されます。

⚙ Currently supported browsers and Aras Innovator Version are?

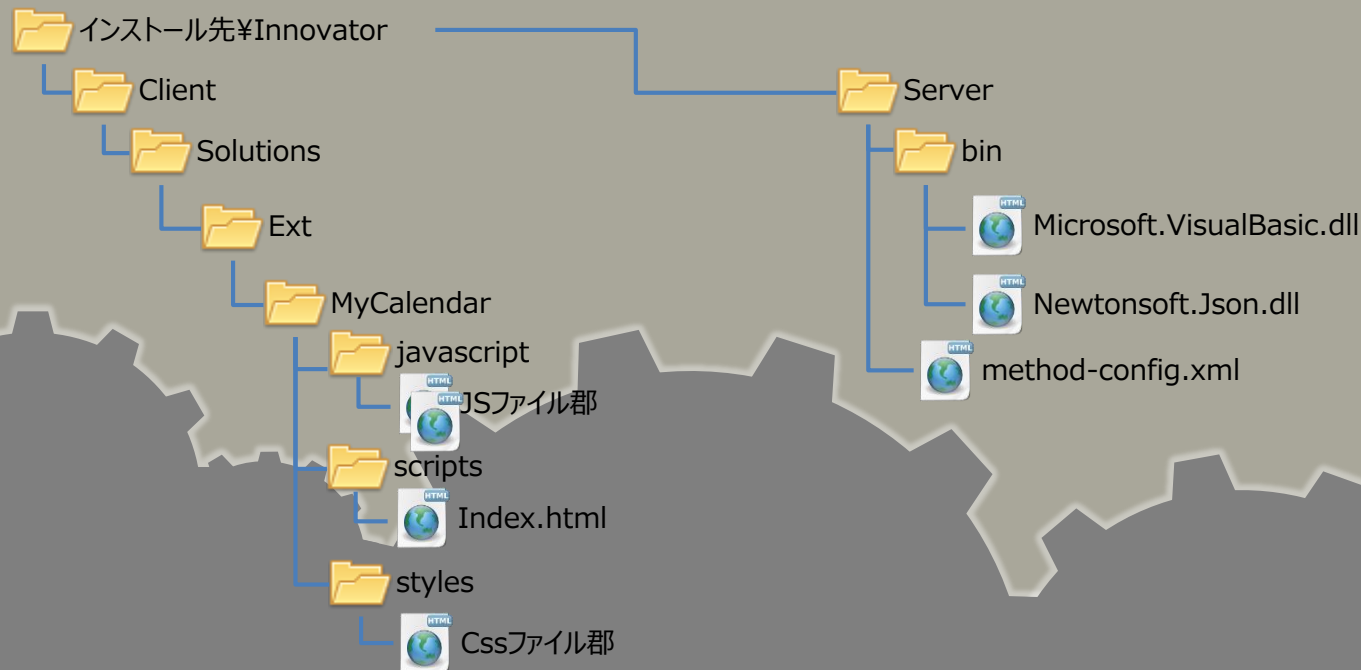
ArasInnovator Ver	Ver11 SP5	Ver11 SP6
	<input type="radio"/>	<input type="radio"/>

Browser Ver			
	Internet Explorer11	Firefox 38 ESR	Chrome 48

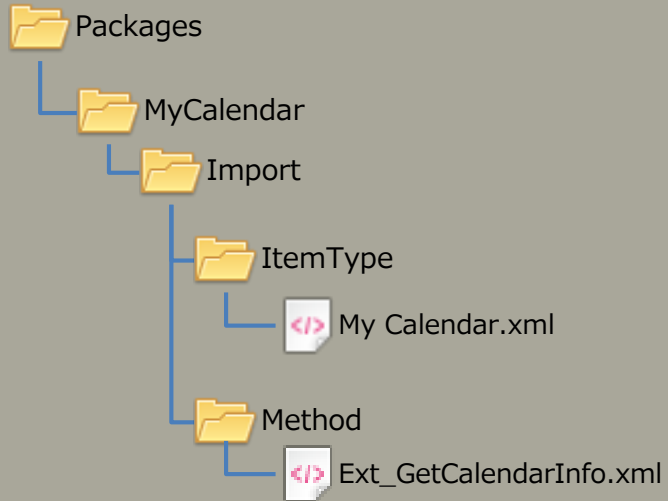
Deploy documentation

- 🔧 (1) Client フォルダ以下を、Aras Innovator のClientフォルダ以下にコピーします。
- 🔧 (2) Server フォルダ以下を、Aras Innovator のServerフォルダ以下にコピーします。
※method-config.xmlは必要に応じて、マージを行ってください。
- 🔧 (3) Packages フォルダ以下の パッケージを Aras Innovatorにインポートします。
インポートは、Aras Innovatorのユーティリティツールを使用してください。

Folder layout



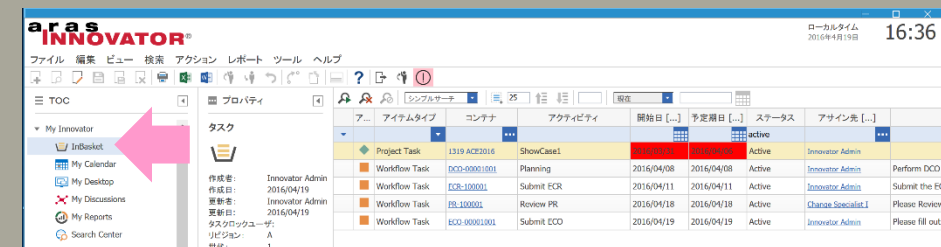
Package layout



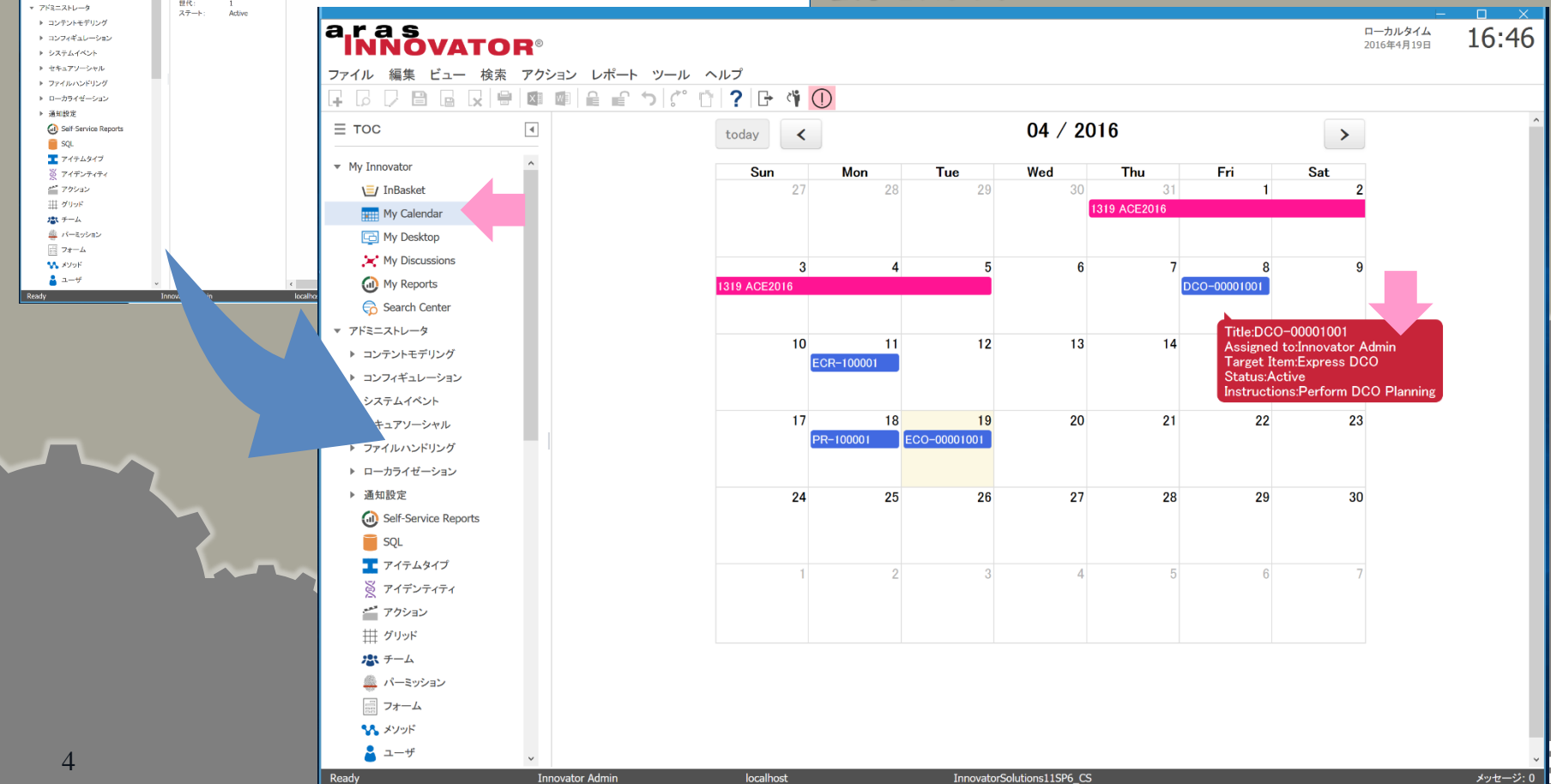
MyCalendar

Aras Innovator Community Projects

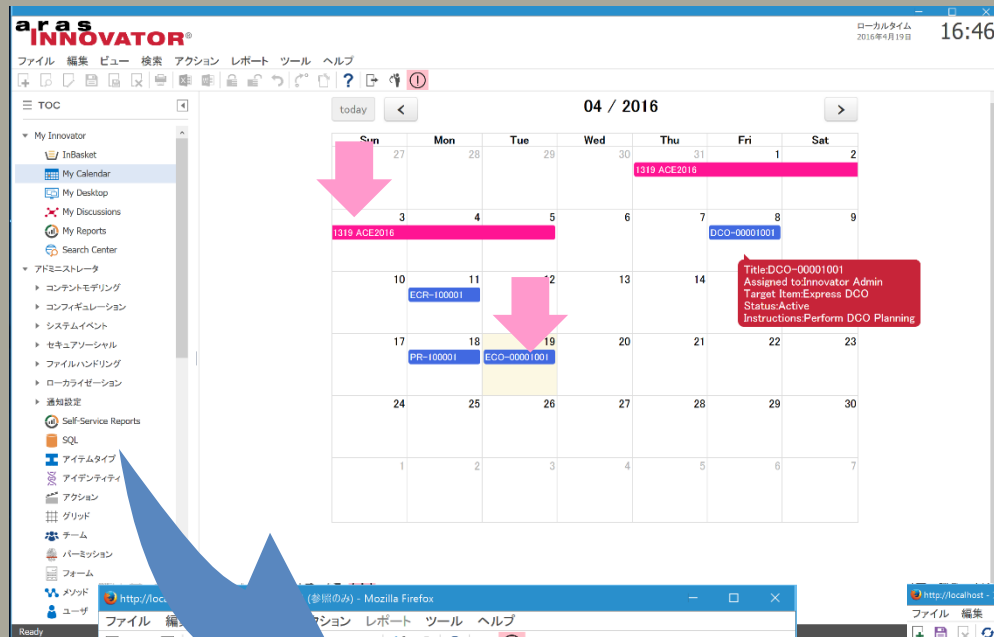
Screen Shot



InBasketをカレンダー形式で、視覚的に表示を行います。
ピンクがプロジェクトのタスク情報(マイルストーンは緑)、青がワークフロー情報を表しています。
カレンダーのタスクにマウスを重ねると、吹き出しで詳細内容が表示されます。

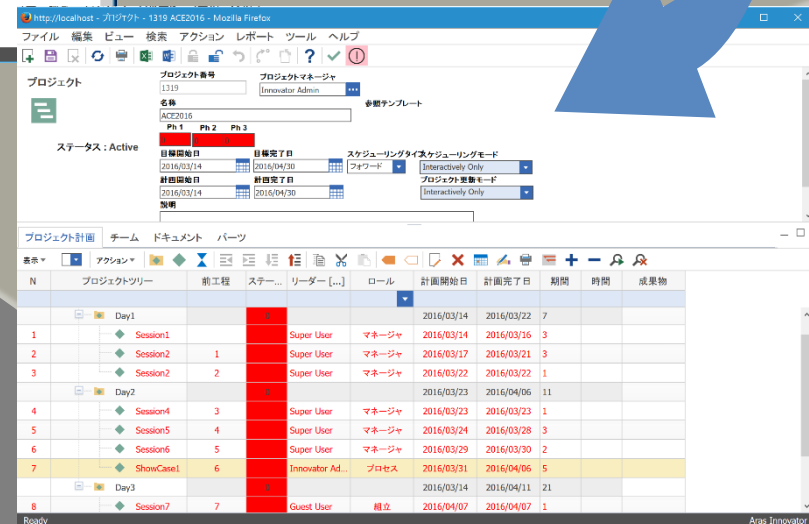
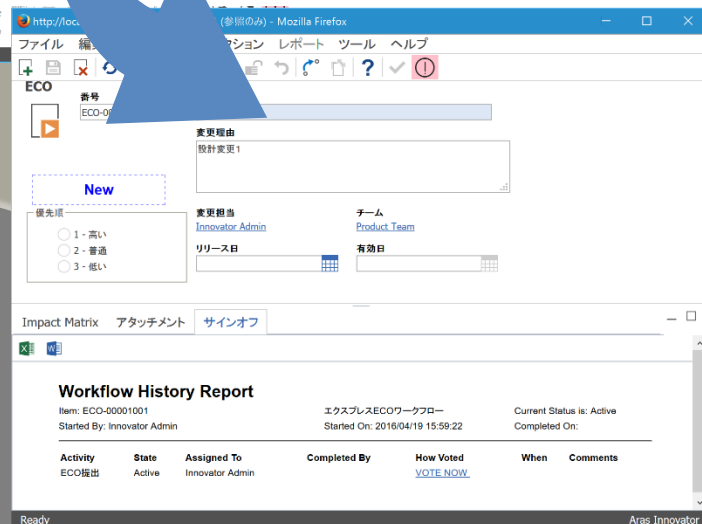


Screen Shot



タスクバーをクリックすることで、①ワークフロータスクであれば、ワークフローが紐付いている対象のアイテムタイプへと、②プロジェクトタスクであれば、プロジェクトタスクが紐付いているプロジェクトのアイテムタイプへと遷移し、内容の確認をすることができます。

左図の例は、「My Calendar」からECOのアイテムタイプを開いた場合の例、右図の例は、プロジェクトタスクから、プロジェクトアイテムタイプを開いた例になります。



Future

⚙ Release Version

- 1.00 New Release(May 18, 2016)

⚙ Additional Future functions

- ワークフロータスクは「Active開始日」にてカレンダーに表示していますが、「期限」における表示ができるように対応。
- ワークフローの優先度による、配色の設定機能の追加。
- Outlook Exchangeや、Googleカレンダーへ連携機能の追加。
- タスク以外の工場カレンダーや、イベント情報の表示機能の追加。

Reference

- ⚙ Fullcalendar(GPL License)
- ⚙ <http://fullcalendar.io/>

Contact Us

- ⚙ NEOSYSTEM Co.,Ltd
- ⚙ <http://www.neosystem.co.jp>