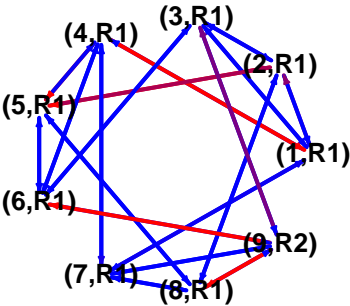
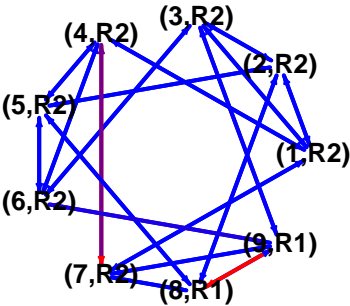


Rate Category 1 (R1)

Rate Category 2 (R2)

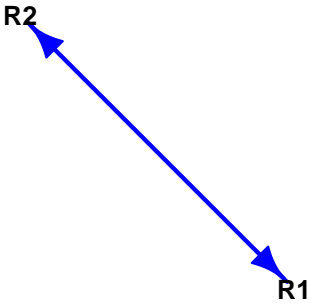


	(1,R1)	(2,R1)	(3,R1)	(4,R1)	(5,R1)	(6,R1)	(7,R1)	(8,R1)	(9,R2)
(1,R1)	--	56.11	<0.01	<0.01	--	--	<0.01	--	--
(2,R1)	<0.01	--	0.75	--	100	--	--	<0.01	--
(3,R1)	1.26	2.28	--	--	--	0.35	--	--	<0.01
(4,R1)	100	--	--	--	100	<0.01	9.06	--	--
(5,R1)	--	68.05	--	2.95	--	<0.01	--	0.01	--
(6,R1)	--	--	0.32	<0.01	<0.01	--	--	--	0.27
(7,R1)	4.71	--	--	<0.01	--	--	--	<0.01	<0.01
(8,R1)	--	0.59	--	--	0.02	--	<0.01	--	0.09
(9,R2)	--	--	47.98	--	--	100	<0.01	100	--



	(1,R2)	(2,R2)	(3,R2)	(4,R2)	(5,R2)	(6,R2)	(7,R2)	(8,R1)	(9,R1)
(1,R2)	--	<0.01	<0.01	<0.01	--	--	<0.01	--	--
(2,R2)	<0.01	--	0.01	--	<0.01	--	--	<0.01	--
(3,R2)	<0.01	0.02	--	--	--	<0.01	--	--	<0.01
(4,R2)	0.01	--	--	--	<0.01	<0.01	100	--	--
(5,R2)	--	<0.01	--	<0.01	--	<0.01	--	<0.01	--
(6,R2)	--	--	<0.01	<0.01	<0.01	--	--	--	0.01
(7,R2)	<0.01	--	--	45.49	--	--	--	0.01	<0.01
(8,R1)	--	<0.01	--	--	<0.01	--	<0.01	--	1.74
(9,R1)	--	--	2.41	--	--	11.1	<0.01	100	--

Rate Category Transitions



	R1	R2
R1	--	<0.01
R2	<0.01	--