

USER GUIDE SPMB
BAKTI NUSANTARA 666



Alfaatih Kamil Mustahafa

XII PPLG 1

| | | |
|----|-------|----------------------------|
| 1. | | Pendahuluan |
| 4 | | |
| 2. | | Role Pengguna |
| 4 | | |
| 3. | | Landing Page |
| 4 | | |
| 4. | | Register |
| 5 | | |
| 5. | | Login |
| 6 | | |
| 6. | | Dashboard |
| 7 | | |
| 7. | | Role Pendaftar |
| 7 | | |
| 1. | | Dashboard pendaftar |
| 8 | | |
| 2. | | Formulir Pendaftaran |
| 8 | | |
| 3. | | Upload berkas |
| 11 | | |
| 4. | | Pembayaran |
| 12 | | |
| 5. | | Monitoring progres |
| 12 | | |
| 8. | | Role Verifikator |
| 13 | | |
| 1. | | Dashboard |
| 13 | | |
| 2. | | Verifikasi data dan berkas |
| 14 | | |
| 9. | | Role keuangan |
| 15 | | |
| 1. | | Dashboard |
| 16 | | |
| 2. | | Verifikasi pembayaran |
| 17 | | |
| 3. | | Rekap Pembayaran |
| 19 | | |

| | | |
|----------------------------|---------------------|----|
| 4..... | Laporan Keuangan | 20 |
| 10..... | Role Kepala Sekolah | 21 |
| 1. Dashboard..... | | 21 |
| 2. Pendaftar vs Kuota..... | | 22 |
| 3..... | Asal Sekolah | 22 |
| 4..... | Asal Wilayah | 23 |
| 5..... | Rekap pembayaran | 23 |
| 11..... | Role Administrator | 23 |
| 1..... | Dashboard | 24 |
| 2..... | Gelombang | 24 |
| 3..... | Jurusan | 26 |
| 4..... | Wilayah | 27 |
| 5..... | Pengguna | 28 |
| 6..... | Peta Sebaran | 29 |
| 12..... | Logout | 29 |
| 13..... | Catatan | 30 |
| 14..... | Link Github | 30 |

1. Pendahuluan

User Guide Aplikasi SPMB ini disusun untuk membantu pengguna—baik calon siswa, orang tua, maupun pihak sekolah—dalam memahami cara menggunakan sistem Penerimaan Peserta Didik Baru (PPDB) secara efektif dan efisien. Panduan ini memberikan informasi lengkap mengenai alur pendaftaran, fitur-fitur yang tersedia, serta langkah-langkah penggunaan aplikasi mulai dari proses registrasi akun, pengisian data, unggah berkas, hingga pemantauan status pendaftaran.

Dengan adanya aplikasi PPDB berbasis digital ini, proses pendaftaran dapat dilakukan kapan saja dan di mana saja tanpa harus datang ke sekolah. Sistem ini dirancang untuk mempermudah calon pendaftar dalam mengisi data, mengurangi kesalahan input, serta meningkatkan ketertiban dan efisiensi dalam proses verifikasi oleh pihak sekolah. Selain itu, aplikasi ini juga membantu sekolah dalam mengelola data pendaftar secara lebih cepat, aman, dan terstruktur.

Panduan ini diharapkan dapat menjadi acuan bagi seluruh pengguna dalam menjalankan setiap proses di dalam aplikasi, sehingga pendaftaran dapat berlangsung dengan lancar dan sesuai prosedur. Jika terdapat kendala, pengguna dapat merujuk bagian bantuan atau menghubungi pihak sekolah melalui informasi kontak yang telah disediakan.

2. Role Pengguna

- Pendaftar = Melakukan pendaftaran SPMB
- Administrator =Melakukan pengelolaan data dari user sampai ke jurusan
- Verifikator =Melakukan verifikasi data siswa dan berkas
- Keuangan =Melakukan verifikasi pembayaran
- Kepala Sekolah =Memonitoring seluruh kegiatan dari pendaftaran sampai pembayaran

3. Landing Page

Ini adalah halaman utama saat mengakses website SPMB 666



4. Register

Ini adalah halaman register yang muncul saat mengakses tombol daftar di landing page



Sign Up

Daftar sebagai calon siswa SPMB
666

Already have an account? [Log in.](#)

Input data yang sesuai dengan form yang ada dan pastikan email yang digunakan aktif agar bisa menerima otp



Verify OTP

Masukkan kode OTP yang dikirim
ke email Anda

×

Registrasi berhasil! Silakan cek email untuk kode OTP.

Tidak menerima kode?


[Kirim Ulang](#)

[Kembali ke Login](#)

Masukan otp yang dikirim ke email untuk mengaktifkan akun

5. Login

Setelah melakukan register kita melakukan login untuk mengakses dashboard



Log in.

Masuk ke sistem SPMB
666

☐ Keep me logged in


Log in

Don't have an account? [Sign up.](#)

Masukan data sesuai data saat register

6. Dashboard

Setelah selesai melakukan login, user akan langsung masuk ke halaman dashboard ini adalah contoh dashboard pendaftar



SPMB 666 - SISWA

Menu Calon Siswa

- Dashboard
- Proses Pendaftaran
- Profil Saya
- Formulir Pendaftaran
- Upload Berkas
- Pembayaran
- Monitoring
- Monitoring Progres

Dashboard Calon Siswa

Monitor progres pendaftaran Anda

Status Terkini
Silakan lengkapi formulir pendaftaran

Progress Keseluruhan
0%
0 dari 7 tahap

Status Pembayaran
Belum Upload

Status Verifikasi
Dalam Proses

Batas Waktu
22.936655813912
hari lagi
Gelombang 2

Progres Pendaftaran

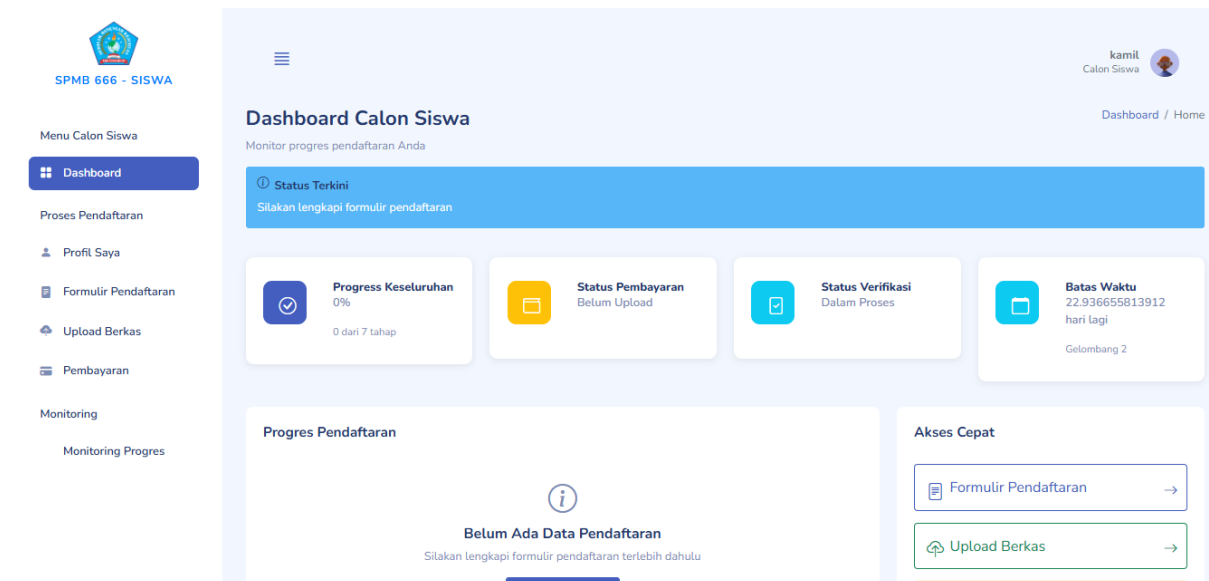
Belum Ada Data Pendaftaran
Silakan lengkapi formulir pendaftaran terlebih dahulu

Akses Cepat
[Formulir Pendaftaran](#)
[Upload Berkas](#)

7. Role Pendaftar

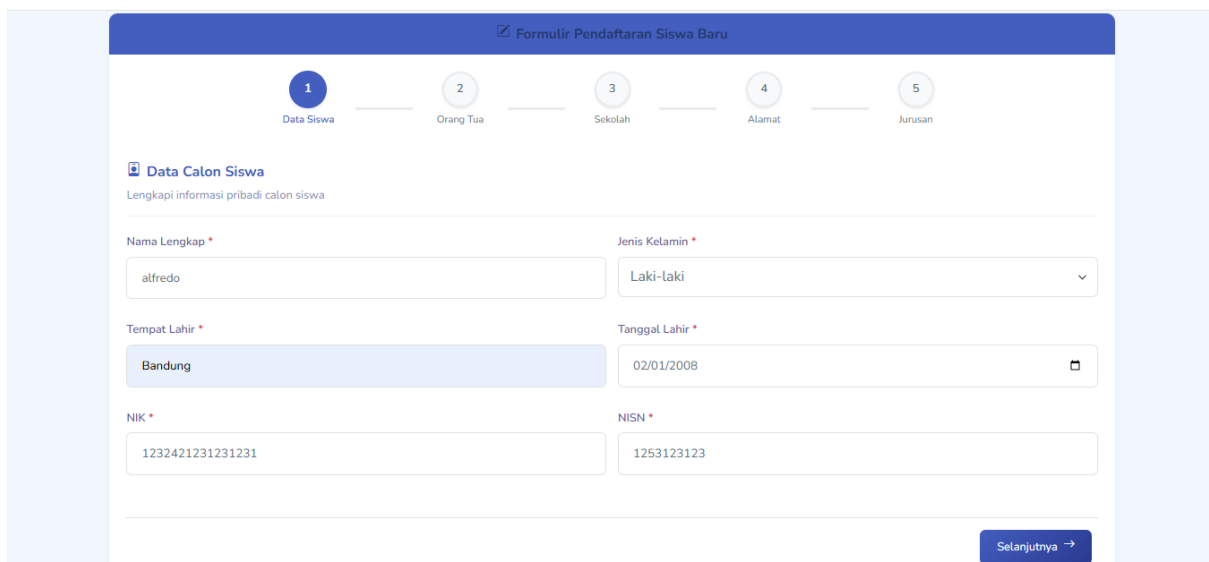
Kita masuk ke bagian pendaftar saya akan menjelaskan seluruh fitur yang ada di role pendaftar

1. Dashboard pendaftar



Di dashboard user akan disajikan oleh layout seperti berikut ada sidebar, navbar, dan halaman utama. Di halaman utama terdapat progres untuk memantau pendaftaran dan ada juga shortcut untuk menuju ke menu lainnya.

2. Formulir Pendaftaran



Dimulai dengan memasukan data siswa setelah itu lanjut ke data orang tua:

Formulir Pendaftaran Siswa Baru

1

Data Siswa

2

Orang Tua

3

Sekolah

4

Alamat

5

Jurusan

Data Orang Tua

Informasi orang tua/wali calon siswa

Data Ayah

Nama Ayah *

Nama lengkap ayah

Pekerjaan Ayah *

Pilih Pekerjaan

No. HP Ayah *

Nomor telepon ayah

Data Ibu

Nama Ibu *

Nama lengkap ibu

Pekerjaan Ibu *

Pilih Pekerjaan

No. HP Ayah *

Nomor telepon ayah

Data Ibu

Nama Ibu *

Nama lengkap ibu

Pekerjaan Ibu *

Pilih Pekerjaan

No. HP Ibu *

Nomor telepon ibu

Data Wali (Opsional)

Nama Wali

Nama lengkap wali

No. HP Wali

Nomor telepon wali

← Sebelumnya

Selanjutnya →

Setelah selesai input data orang tua lanjut ke data sekolah asal:

Formulir Pendaftaran Siswa Baru

1

Data Siswa

2

Orang Tua

3

Sekolah

4

Alamat

5

Jurusan

Data Sekolah Asal

Informasi sekolah sebelumnya

NPSN Sekolah *

8 digit NPSN

Nama Sekolah *

Nama sekolah asal

Kabupaten/Kota *

Kabupaten/Kota sekolah

Nilai Rata-rata *

0.00 - 100.00

← Sebelumnya

Selanjutnya →

Setelah input data asal sekolah lanjut ke alamat:

The screenshot shows the 'Formulir Pendaftaran Siswa Baru' (New Student Registration Form) with a progress bar at the top indicating five steps: 1. Data Siswa, 2. Orang Tua, 3. Sekolah, 4. Alamat (current step), and 5. Jurusan. The 'Alamat & Lokasi' section includes a sub-header 'Informasi tempat tinggal calon siswa' and a form with the following fields:

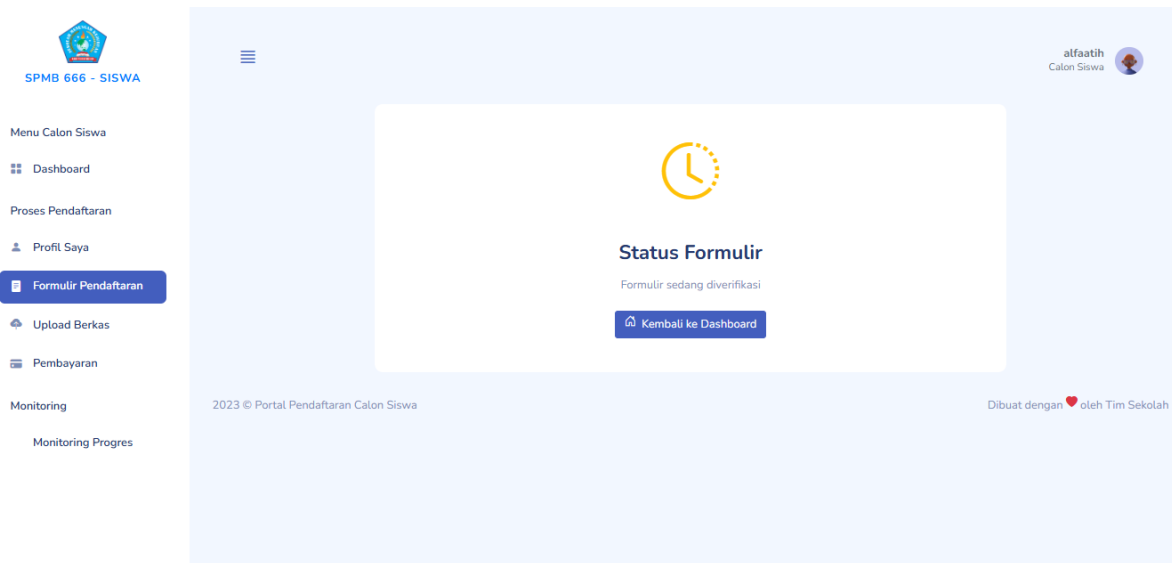
- Alamat Lengkap ***: A text input field with the placeholder 'Tuliskan alamat lengkap tempat tinggal'.
- Provinsi ***: A dropdown menu with the option 'Pilih Provinsi'.
- Kabupaten/Kota ***: A dropdown menu with the option 'Pilih Kabupaten'.
- Kecamatan ***: A dropdown menu with the option 'Pilih Kecamatan'.
- Kelurahan/Desa ***: A dropdown menu with the option 'Pilih Kelurahan'.
- Pilih Lokasi di Peta**: A map area with a zoom-in (+) and zoom-out (-) button.

Setelah input data alamat lanjut ke step terakhir yaitu memilih jurusan dan gelombang:

The screenshot shows the 'Formulir Pendaftaran Siswa Baru' (New Student Registration Form) with a progress bar at the top indicating five steps: 1. Data Siswa, 2. Orang Tua, 3. Sekolah, 4. Alamat, and 5. Jurusan (current step). The 'Pilihan Jurusan & Gelombang' section includes a sub-header 'Pilih program dan periode pendaftaran' and a form with the following fields:

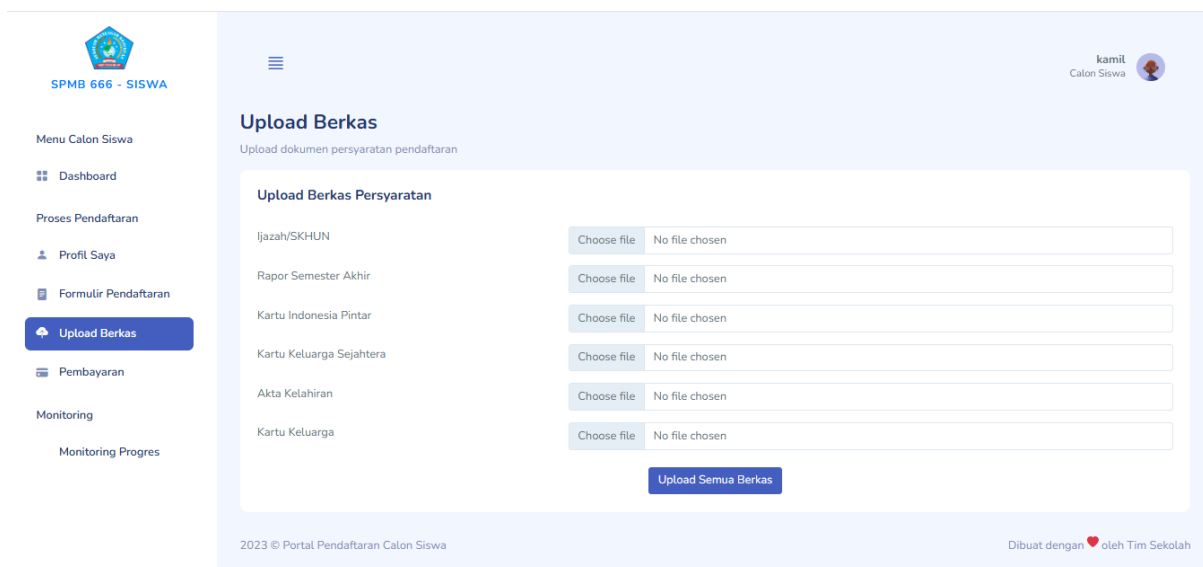
- Gelombang Pendaftaran ***: A dropdown menu with the option 'Pilih Gelombang'.
- Jurusan yang Dipilih ***: A dropdown menu with the option 'Pilih Jurusan'.
- Informasi Penting**: A blue banner with the text 'Data akan langsung dikirim untuk verifikasi setelah submit. Pastikan semua data yang diisi sudah benar.'
- Navigation Buttons**: A '← Sebelumnya' button and a 'Kirim Formulir' button.

Setelah itu dikirim dan akan redirect ke halaman seperti ini:



3. Upload berkas

Setelah melakukan input form pendaftaran kita langsung membuka menu upload berkas dan mengisi berkas yang dibutuhkan:



Setelah dikirim kita akan langsung redirect ke halaman yang hampir sama seperti di bagian form pendaftaran.

4. Pembayaran

SPMB 666 - SISWA

Menu Calon Siswa

Dashboard

Proses Pendaftaran

Profil Saya

Formulir Pendaftaran

Upload Berkas

Pembayaran

Monitoring

Monitoring Progres

Pembayaran

Upload bukti pembayaran pendaftaran

Informasi Pembayaran

Data Pendaftar

Nama : kamil

No. Pendaftaran : Belum ada

Jurusan : Belum dipilih

Gelombang : Belum dipilih

Biaya Pendaftaran: Rp 100,000

Pembayaran QRIS

Cara Pembayaran:

1. Buka aplikasi mobile banking atau e-wallet
2. Pilih menu scan QRIS
3. Scan kode QR di atas
4. Masukkan nominal Rp 100,000
5. Konfirmasi pembayaran

Upload Bukti Pembayaran

Jumlah Pembayaran

100000

Biaya sesuai gelombang pendaftaran

Metode Pembayaran

QRIS

Bukti Pembayaran

Choose file No file chosen

Format: PDF, JPG, PNG, Maksimal 2MB

Catatan (Opsional)

Upload Bukti Pembayaran

Upload bukti pembayaran lalu kirim. Lalu akan memunculkan halaman yang mirip seperti bagian upload berkas dan form pendaftaran. Setelah itu kita bisa melihat progres pendaftaran kita di menu monitoring progres:

5. Monitoring progres

SPMB 666 - SISWA

Menu Calon Siswa

Dashboard

Proses Pendaftaran

Profil Saya

Formulir Pendaftaran

Upload Berkas

Pembayaran

Monitoring

Monitoring Progres

Monitoring Progres Pendaftaran

Pantau perkembangan pendaftaran Anda

Status Pendaftaran

Pembayaran Terverifikasi

Progress Keseluruhan

100%

7 dari 7 tahap

Berkas Terverifikasi

0 dari 5

Status Pembayaran

Terverifikasi

Status Terkini

Pendaftaran selesai - Pembayaran terverifikasi

Progres Pendaftaran

Status lengkap proses pendaftaran Anda

Terakhir diperbarui: 26 Nov 2025 02:13:45

Refresh

Status Verifikasi Berkas

IIAZAH

Dalam Pengecekan

Proses

RAPOR

Dalam Pengecekan

Proses

KIP

Dalam Pengecekan

Proses

AKTA

Dalam Pengecekan

Proses

KK

Dalam Pengecekan


Proses

Di menu ini kita bisa melihat progres pendaftaran kita. Lanjut ke role verifikator.

8. Role Verifikator

6. Dashboard

Ini adalah dashboard verifikator jika ada data yang baru masuk akan muncul di halaman utamanya



SPMB 666

Menu

- Dashboard
- Verifikasi
- Data Verifikasi

Panitia Verifikator_admin

Dashboard / Home

Dashboard Verifikator Administrasi

Monitor dan verifikasi berkas pendaftaran

Total Berkas
3
Semua berkas

Menunggu Verifikasi
0
Perlu tindakan

Terverifikasi
0
Berkas valid

Ditolak
1
Perlu revisi


Pendaftaran Menunggu Verifikasi

Data pendaftaran yang perlu segera diverifikasi

| No. Pendaftaran | Nama Calon Siswa | Jurusan | Berkas | Tanggal Daftar | Aksi |
|----------------------------|------------------|---------|--------|----------------|------|
| Tidak ada data pendaftaran | | | | | |


Lihat Semua Data Verifikasi

7. Verifikasi data dan berkas


SPMB 666

Menu

- Dashboard
- Verifikasi
 - Data Verifikasi


SPMB 666

Menu

- Dashboard
- Verifikasi
 - Data Verifikasi

Verifikasi Berkas Pendaftaran

Dashboard / Verifikasi

PPDB20250025

Detail Pendaftaran

PAID

Data Siswa

| | |
|-------------------|---------------------------|
| Nama | : Alfaatih Kamil Musthafa |
| NIK | : 2324170700444444 |
| NISN | : 1211212121 |
| Jenis Kelamin | : Laki-laki |
| Tempat, Tgl Lahir | : Bandung, 20 Apr 2008 |
| Alamat | : rancaekek |

Data Orang Tua

| | |
|----------------|-------------------|
| Nama Ayah | : Ayah |
| Pekerjaan Ayah | : Karyawan Swasta |
| Pekerjaan Ibu | : PNS |
| HP Ibu | : 0893642732 |

Data Pendaftaran

| | |
|-----------------|----------------------------|
| No. Pendaftaran | : PPDB20250025 |
| Jurusan | : Desain Komunikasi Visual |
| Gelombang | : Gelombang 1 |
| Tanggal Daftar | : 20 Nov 2025 03:19 |

Asal Sekolah

| | |
|-----------------|---------------------|
| NPSN | : 33333333 |
| Nama Sekolah | : SMP 2 Cileunyi |
| Kabupaten | : Kabupaten Bandung |
| Nilai Rata-rata | : 90.00 |

Berkas yang Diupload

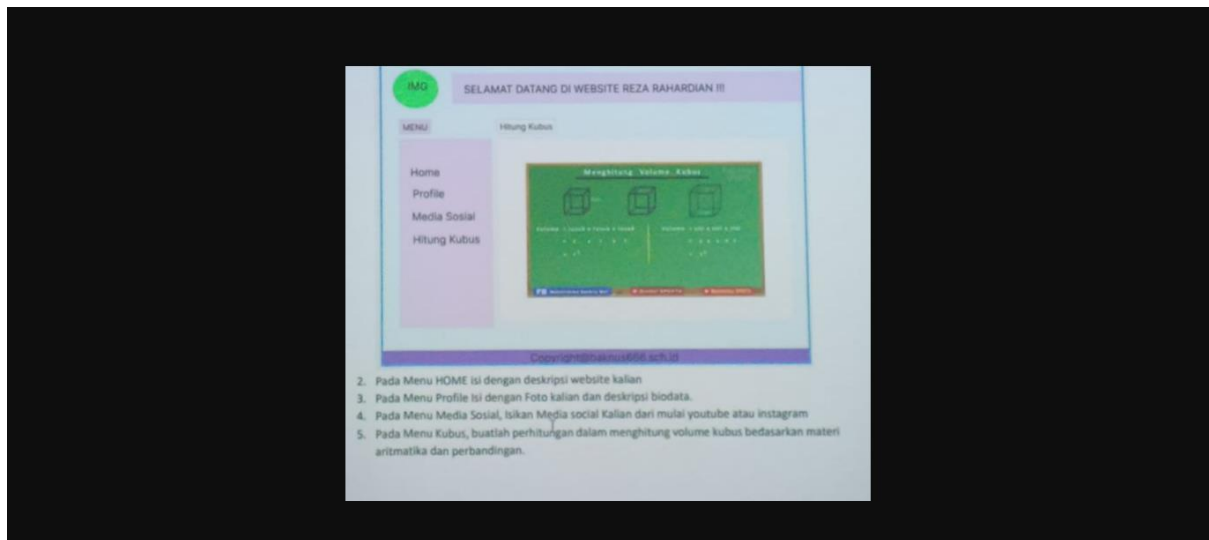
| No | Jenis Berkas | Nama File | Ukuran | Aksi |
|----|--------------|--|--------|-------|
| 1 | UJAZAH | 1763608805_UJAZAH_04d3755d-3fdb-4dfe-8efb-8190d0230ae2.jpg | 32 KB | Lihat |
| 2 | RAPOR | 1763608805_RAPOR_Screenshot 2025-08-13 084751.png | 109 KB | Lihat |
| 3 | KIP | 1763608805_KIP_Screenshot 2025-08-13 085009.png | 57 KB | Lihat |
| 4 | AKTA | 1763608805_AKTA_Screenshot 2025-08-13 085009.png | 57 KB | Lihat |
| 5 | KK | 1763608805_KK_Screenshot 2025-08-13 084751.png | 109 KB | Lihat |

Kembali

Disetujui

Tidak Disetujui

Disini terdapat seluruh data dan berkas dari pendaftar ada juga tombol lihat untuk melihat berkas yang dikirim ini adalah contoh berkas yang muncul:



Setelah selesai verifikasi bisa melihat seluruh data yang sudah diverifikasi:

Data Verifikasi

Semua data pendaftaran yang sudah dan belum diverifikasi

Daftar Pendaftaran

Tampilkan 10 data per halaman

Cart:

| No | No. Pendaftaran | Nama | NISN | Jurusan | Gelombang | Tanggal Daftar | Status | Aksi |
|----|-----------------|-------------------------|------------|--------------------------|-------------|-------------------|---------|------------------------|
| 1 | PPDB20250025 | Alfaatih Kamil Musthafa | 1211212121 | Desain Komunikasi Visual | Gelombang 1 | 20 Nov 2025 03:19 | PAID | Detail |
| 2 | PPDB20250024 | asasasa | 2677128414 | Akuntansi | Gelombang 1 | 20 Nov 2025 02:47 | PAID | Detail |
| 3 | PPDB20250022 | muhammad | 2677128414 | Animasi | Gelombang 2 | 20 Nov 2025 02:00 | Ditolak | Detail |

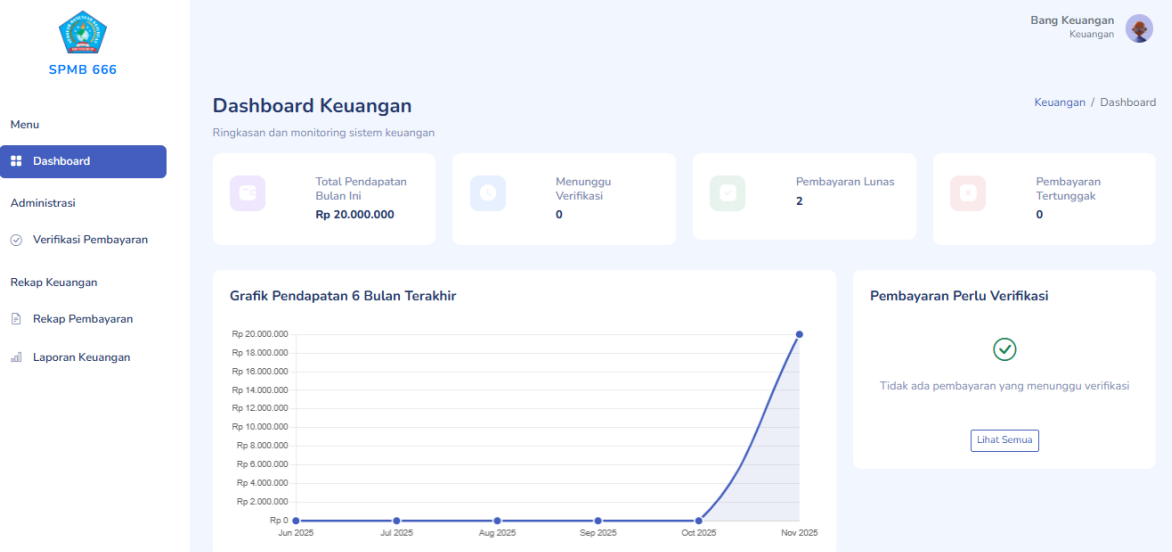
Menampilkan halaman 1 dari 1

Sebelumnya 1 Selanjutnya

Di halaman ini tersedia tabel yang berisi seluruh data yang sudah dan belum di verifikasi. Lalu kita lanjut ke role keuangan.


9. Role keuangan

8. Dashboard



Di dashboard keuangan terdapat grafik yang menunjukkan pendapatan.

9. Verifikasi pembayaran



SPMB 666

Menu


- Dashboard
- Administrasi
- Verifikasi Pembayaran**
- Rekap Keuangan
- Rekap Pembayaran
- Laporan Keuangan


Bang Keuangan
Keuangan


Keuangan / Verifikasi Pembayaran

Verifikasi Pembayaran PPDB

Verifikasi bukti pembayaran dari pendaftar

**Menunggu Verifikasi**
1

**Sudah Diverifikasi**
1

**Ditolak**
0

Pendaftar Menunggu Verifikasi Pembayaran

Menampilkan 1 pendaftar yang sudah upload bukti pembayaran dan menunggu verifikasi

Tampilkan data per halaman

Cari:

| # | No. Pendaftaran | Nama Siswa | Jurusan | Tanggal Bayar | Jumlah Bayar | Status | Aksi |
|---|-----------------|-----------------------------|-----------|---------------|---------------|----------------------------|----------------------------|
| 2 | PPDB20250024 | asasasa NISN: 2677128414 | Akuntansi | 26/11/2025 | Rp 10.000.000 | MENUNGGU VERIFIKASI | Verifikasi |

Menampilkan halaman 1 dari 1

[Sebelumnya](#)[Selanjutnya](#)

Riwayat Verifikasi

Pendaftar yang sudah diverifikasi atau ditolak

Tampilkan data per halaman

Cari:

| # | No. Pendaftaran | Nama Siswa | Jurusan | Status | Tanggal Verifikasi | Verifikator |
|---|-----------------|---|--------------------------|----------------------|--------------------|---------------|
| 1 | PPDB20250025 | Alfaatih Kamil Musthafa NISN: 1211212121 | Desain Komunikasi Visual | TERVERIFIKASI | 20/11/2025 03:22 | Bang Keuangan |

Menampilkan halaman 1 dari 1

[Sebelumnya](#)[Selanjutnya](#)

Di halaman verifikasi terdapat pembayaran yang perlu diverifikasi dan riwayat verifikasi. Lalu saat kita menekan tombol verifikasi akan muncul halaman seperti ini:



SPMB 666

Menu

- Dashboard
- Administrasi
 - Verifikasi Pembayaran
- Rekap Keuangan
 - Rekap Pembayaran
 - Laporan Keuangan

Bang Keuangan

Keuangan

Dashboard / Verifikasi / PPDB20250024

Verifikasi Pembayaran

Verifikasi bukti pembayaran pendaftar

Data Pendaftar - PPDB20250024

Informasi Pendaftar

No. Pendaftaran

: PPDB20250024

Nama Lengkap

: asasasa

NISN

: 2677128414

Jurusan

: Akuntansi

Gelombang

: Gelombang 1

Informasi Pembayaran

Jumlah Bayar

: Rp 10.000.000

Bank

: -

Nama Pengirim

: -

No. Rekening

: -


Tanggal Upload

: -

Status

: Menunggu Verifikasi

Bukti Transfer



2. Pada Menu HOME isi dengan deskripsi website kalian

3. Pada Menu Profile isi dengan Foto kalian dan deskripsi biodata.

4. Pada Menu Media Sosial, isikan Media social Kalian dari mulai youtube atau instagram

5. Pada Menu Kubus, buatlah perhitungan dalam menghitung volume kubus berdasarkan materi aritmatika dan perbandingan.

Buka di Tab Baru

Aksi Verifikasi


Kembali

Tidak Disetujui

Disetujui

Halaman ini berisi data pembayaran dan bukti pembayaran, setelah itu keuangan bisa melakukan verifikasi dan menekan tombol disetujui atau tidak.

10. Rekap Pembayaran


SPMB 666

Menu

Dashboard

Administrasi

Verifikasi Pembayaran

Rekap Keuangan

Rekap Pembayaran

Laporan Keuangan

Rekap Pembayaran

Laporan dan statistik pembayaran PPDB

Total Pendapatan
Rp 20.000.000

Total Pembayaran
2

Terverifikasi
2

Menunggu
0

Rekap Pembayaran per Jurusan

| Jurusan | Jumlah Siswa | Total Pembayaran | Rata-rata |
|--------------------------|--------------|------------------|---------------|
| Akuntansi | 1 siswa | Rp 10.000.000 | Rp 10.000.000 |
| Desain Komunikasi Visual | 1 siswa | Rp 10.000.000 | Rp 10.000.000 |

Daftar Semua Pembayaran

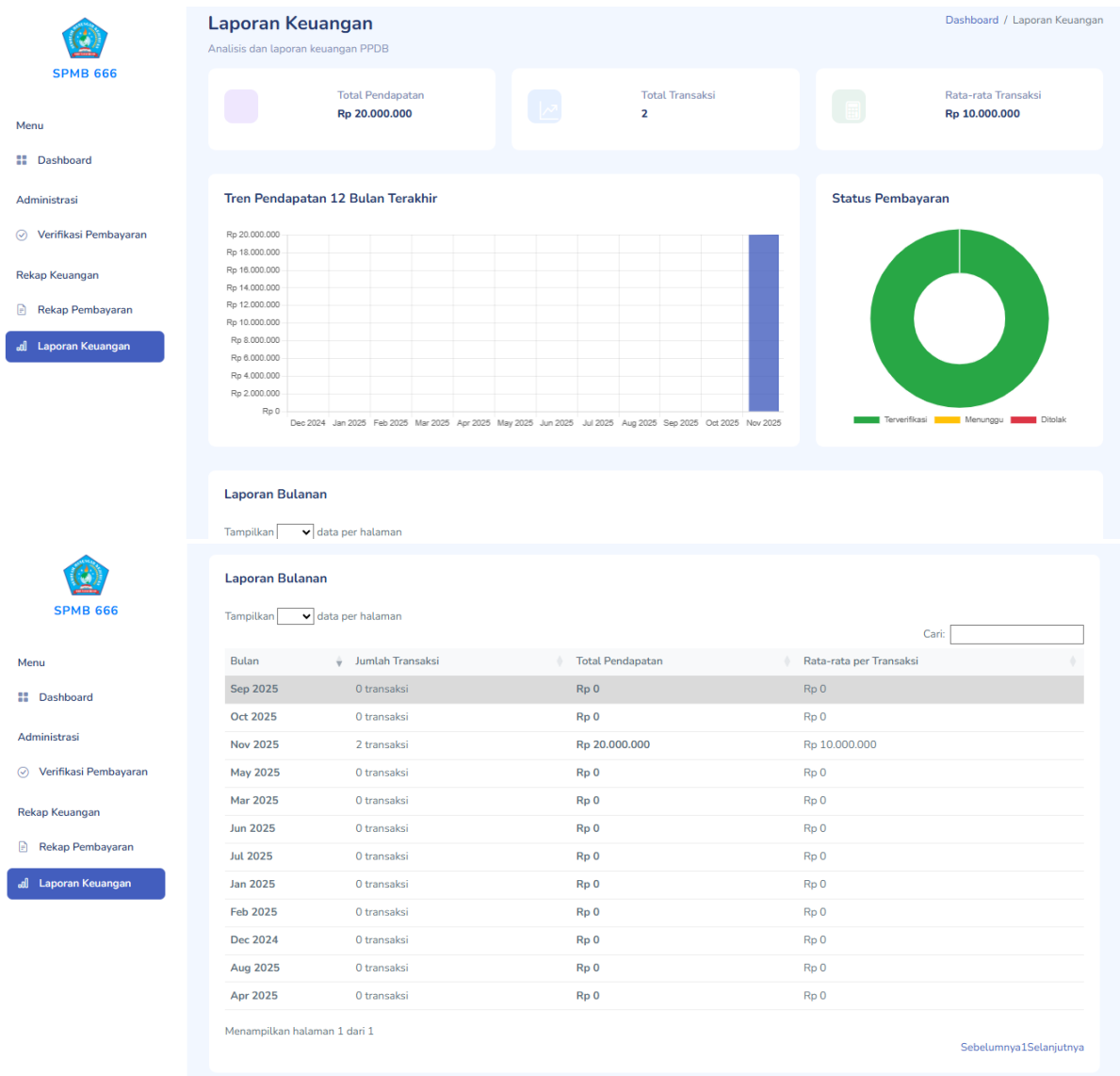
Tampilkan 25 data per halaman

Cari:

| No. Pendaftaran | Nama Siswa | Jurusan | Tanggal Daftar | Jumlah Bayar | Status | Verifikator |
|-----------------|-------------------------|--------------------------|----------------|---------------|---------------|---------------|
| PPDB20250025 | Alfaatih Kamil Musthafa | Desain Komunikasi Visual | 20/11/2025 | Rp 10.000.000 | TERVERIFIKASI | Bang Keuangan |
| PPDB20250024 | asasasa | Akuntansi | 20/11/2025 | Rp 10.000.000 | TERVERIFIKASI | Bang Keuangan |

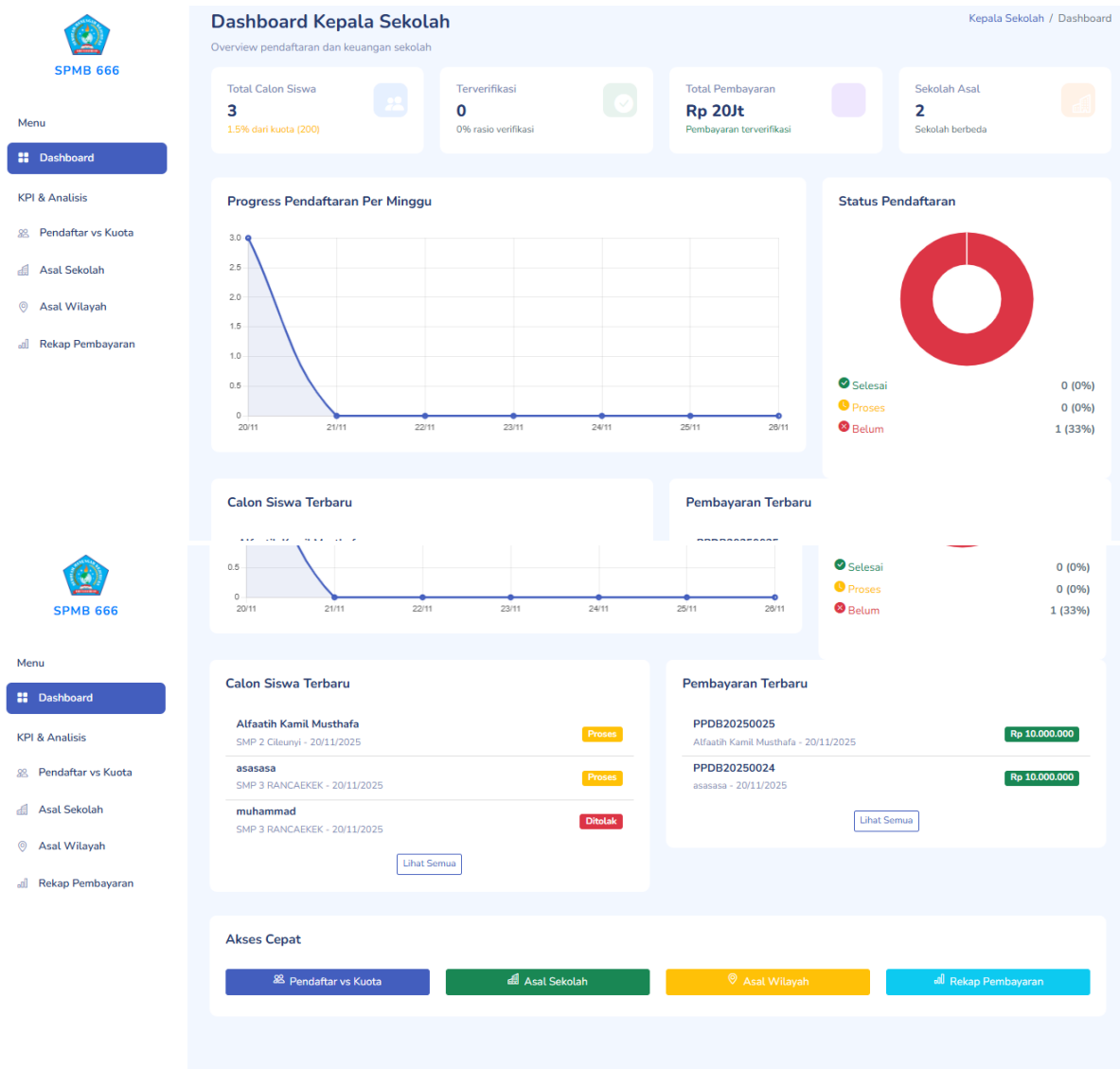
Di halaman rekap pembayaran keuangan terdapat seluruh rekapan pembayaran yang bisa dilihat sendiri.

11. Laporan Keuangan



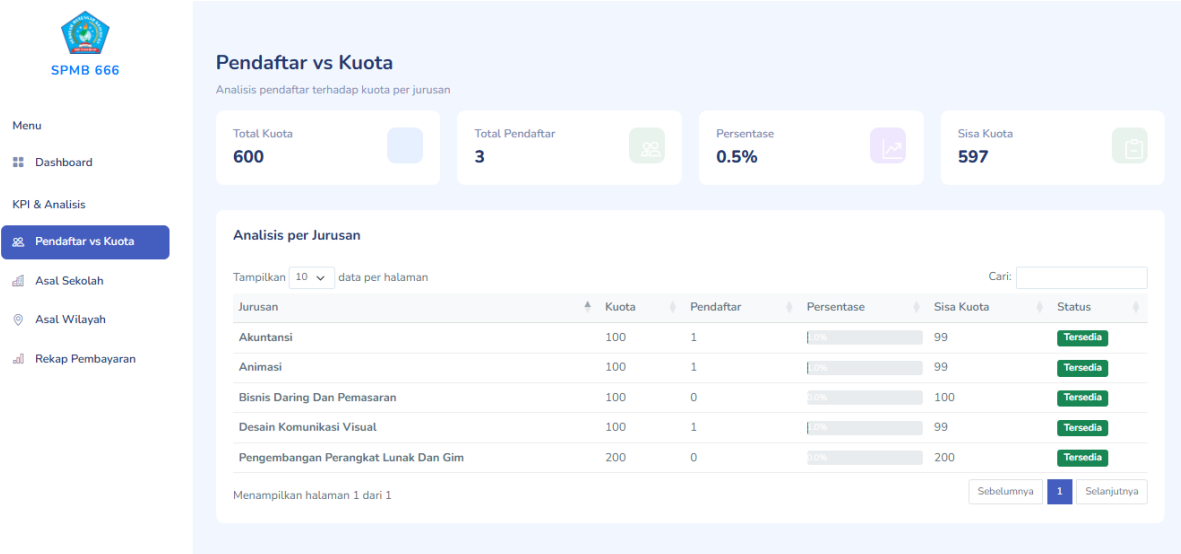
10. Role Kepala Sekolah

1. Dashboard



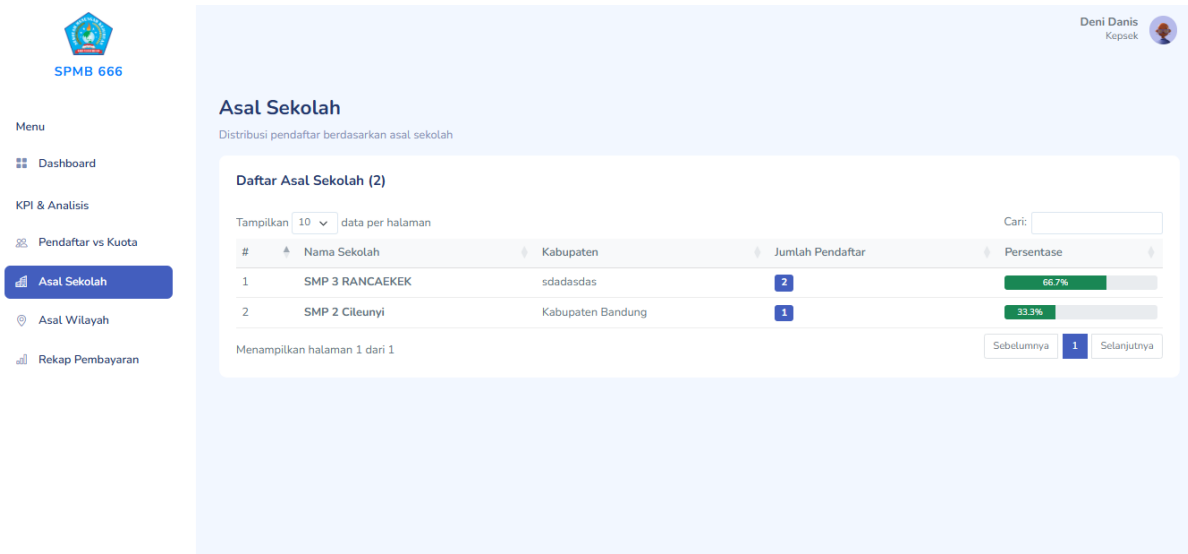
Di halaman dashboard kepala sekolah terdapat berbagai data mulai dari pendaftar sampai pembayaran. Ada juga shortcut menuju halaman lain.

2. Pendaftar vs Kuota




Dihalaman ini kita bisa melihat data pendaftar dibandingkan dengan kuota.

12. Asal Sekolah



Di halaman ini kita bisa melihat data asal sekolah yang ada.

13. Asal Wilayah



SPMB 666

Menu

- Dashboard
- KPI & Analisis
- Pendaftar vs Kuota
- Asal Sekolah
- Asal Wilayah**
- Rekap Pembayaran

Deni Danis
Kepsek

Asal Wilayah

Distribusi geografis pendaftar berdasarkan wilayah

Data Asal Wilayah (0 wilayah)

Tampilkan 10 data per halaman

Cari:


| # | Provinsi | Kabupaten/Kota | Jumlah Pendaftar | Persentase |
|----------------------|----------|----------------|------------------|------------|
| Data tidak ditemukan | | | | |

Tidak ada data

SebelumnyaSelanjutnya

Halaman ini menunjukkan data asal wilayah dari pendaftar.

14. Rekap pembayaran



SPMB 666

Menu

- Dashboard**
- KPI & Analisis
- Pendaftar vs Kuota
- Asal Sekolah
- Asal Wilayah
- Rekap Pembayaran**

Deni Danis
Kepsek

Rekap Pembayaran

Analisis dan rekapitulasi pembayaran per jurusan

Total Pendaftar
2

Pembayaran Verified
2

Pembayaran Pending
0

Total Pemasukan
Rp 20.0jt

Rekap Pembayaran Per Jurusan

Tampilkan 10 data per halaman

Cari:

| # | Jurusan | Total Pendaftar | Verified | Pending | Rejected | Tingkat Verifikasi | Total Pemasukan |
|------------------------|--------------------------|-----------------|----------|---------|----------|--------------------|----------------------|
| 1 | Desain Komunikasi Visual | 1 | 1 | 0 | 0 | 100% | Rp 10.000.000 |
| 2 | Akuntansi | 1 | 1 | 0 | 0 | 100% | Rp 10.000.000 |
| TOTAL PEMASUKAN | | | | | | | Rp 20.000.000 |

Menampilkan halaman 1 dari 1

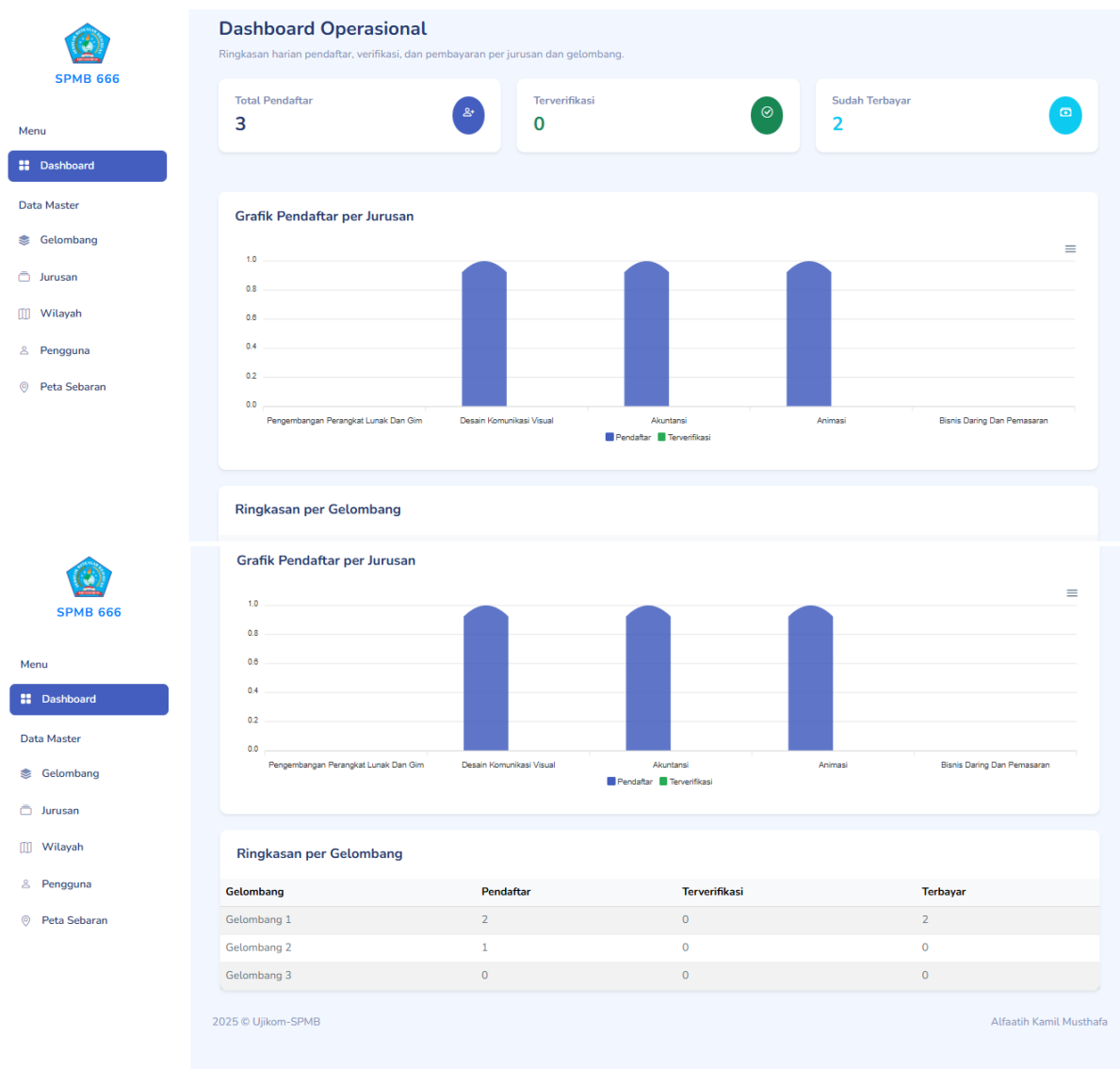
Sebelumnya1Selanjutnya

127.0.0.1:8000/kepek/dashboard

Di halaman ini menunjukkan seluruh rekapan pembayaran. Lanjut ke role terakhir yaitu admin.

11. Role Administrator

15. Dashboard



Gelombang PPDB

Tambah Gelombang

| No | Nama Gelombang | Tanggal Mulai | Tanggal Selesai | Tahun | Kuota | Biaya Daftar | Aksi |
|----|----------------|---------------|-----------------|-------|-------|---------------|---|
| 1 | Gelombang 1 | 11 Nov 2025 | 25 Nov 2025 | 2017 | 121 | Rp 10.000.000 |   |
| 2 | Gelombang 2 | 19 Nov 2025 | 19 Dec 2025 | 2025 | 400 | Rp 12.000.000 |   |
| 3 | Gelombang 3 | 19 Jan 2026 | 19 Feb 2026 | 2025 | 400 | Rp 14.000.000 |   |

2025 © Ujikom-SPMB

Alfaatih Kamil Musthafa

Di halaman ini kita bisa melihat data gelombang yang ada. Kita juga bisa melakukan input data baru, edit dan hapus data. Berikut adalah tampilannya.

Tambah Gelombang PPDB Baru

Nama Gelombang

Tahun

Tanggal Mulai mm/dd/yyyy

Tanggal Selesai mm/dd/yyyy

Kuota

Biaya Daftar

Batal Simpan

Edit Gelombang Gelombang 1

Nama Gelombang

Tahun

Tanggal Mulai 11/11/2025

Tanggal Selesai 11/25/2025

Kuota

Biaya Daftar 10000000.00

Batal Simpan

17. Jurusan

SPMB 666

Menu

- Dashboard
- Data Master
- Gelombang
- Jurusan**
- Wilayah
- Pengguna
- Peta Sebaran

admin Admin

Tambah Jurusan


Data Jurusan

| No | Kode | Nama Jurusan | Kuota | Aksi | |
|----|------|--------------------------------------|-------|------|-------|
| 1 | PPLG | Pengembangan Perangkat Lunak Dan Gim | 200 | Edit | Hapus |
| 2 | DKV | Desain Komunikasi Visual | 100 | Edit | Hapus |
| 3 | AKT | Akuntansi | 100 | Edit | Hapus |
| 4 | ANM | Animasi | 100 | Edit | Hapus |
| 5 | BDP | Bisnis Daring Dan Pemasaran | 100 | Edit | Hapus |

2025 © Ujikom-SPMB

Alfaatih Kamil Musthafa

Di halaman ini admin bisa melihat data jurusan yang ada dan melakukan crud. Berikut adalah formnya.



SPMB 666

Menu

Dashboard

Data Master

Gelombang

Jurusan

Wilayah

Pengguna

Peta Sebaran

Tambah Jurusan

Kode Jurusan

Nama Jurusan

Kuota

Batal


Simpan

Data Jurusan

| No | Kode | Nama Jurusan | Kuota | Aksi |
|----|------|--------------------------------------|-------|-----------------------|
| 1 | PPLG | Pengembangan Perangkat Lunak Dan Gim | 200 | <div>Edit Hapus</div> |
| 2 | DKV | Desain Komunikasi Visual | 100 | <div>Edit Hapus</div> |
| 3 | AKT | Akuntansi | 100 | <div>Edit Hapus</div> |
| 4 | ANM | Animasi | 100 | <div>Edit Hapus</div> |
| 5 | BDP | Bisnis Daring Dan Pemasaran | 100 | <div>Edit Hapus</div> |

2025 © Ujikom-SPMB

Alfaatih Kamil Musthafa



SPMB 666

Menu

Dashboard

Data Master

Gelombang

Jurusan

Wilayah

Pengguna

Peta Sebaran

Edit Data Jurusan

Kode Jurusan

Nama Jurusan

Kuota

Batal

Simpan


Data Jurusan

| No | Kode | Nama Jurusan | Kuota | Aksi |
|----|------|--------------------------------------|-------|-----------------------|
| 1 | PPLG | Pengembangan Perangkat Lunak Dan Gim | 200 | <div>Edit Hapus</div> |
| 2 | DKV | Desain Komunikasi Visual | 100 | <div>Edit Hapus</div> |
| 3 | AKT | Akuntansi | 100 | <div>Edit Hapus</div> |
| 4 | ANM | Animasi | 100 | <div>Edit Hapus</div> |
| 5 | BDP | Bisnis Daring Dan Pemasaran | 100 | <div>Edit Hapus</div> |

2025 © Ujikom-SPMB

Alfaatih Kamil Musthafa

18. Wilayah



SPMB 666

Menu

Dashboard

Data Master

Gelombang

Jurusan

Wilayah

Pengguna

Peta Sebaran

Tambah Provinsi

Tambah Kabupaten

Tambah Kecamatan

Tambah Kelurahan

Provinsi

Kabupaten

Kecamatan

Kelurahan

| No | Nama Provinsi | Aksi |
|----|---------------|-----------------------|
| 1 | Jawa Barat | <div>edit Hapus</div> |

2025 © Ujikom-SPMB

Alfaatih Kamil Musthafa

Di halaman ini admin bisa melakukan crud ke data wilayah. Berikut adalah formnya.

The screenshot shows the 'Tambah Kelurahan' (Add Sub-district) form. The form is a modal window with a close button (X) in the top right corner. It contains the following fields:

- Provinsi: A dropdown menu with 'Pilih Provinsi' and a text input field for 'Nama Provinsi'.
- Kabupaten: A dropdown menu with 'Pilih Kabupaten' and a text input field for 'Nama Kabupaten'.
- Kecamatan: A dropdown menu with 'Pilih Kecamatan' and a text input field for 'Nama Kecamatan'.
- Kelurahan: A text input field for 'Nama Kelurahan'.
- Kode Pos: A text input field for 'Kode Pos'.

At the bottom right of the form are two buttons: 'Batal' (Cancel) and 'Simpan' (Save).





















The screenshot shows the 'Edit Provinsi' (Edit Province) form. The form is a modal window with a close button (X) in the top right corner. It contains the following fields:

- Provinsi: A dropdown menu with 'Pilih Provinsi' and a text input field for 'Jawa Barat'.

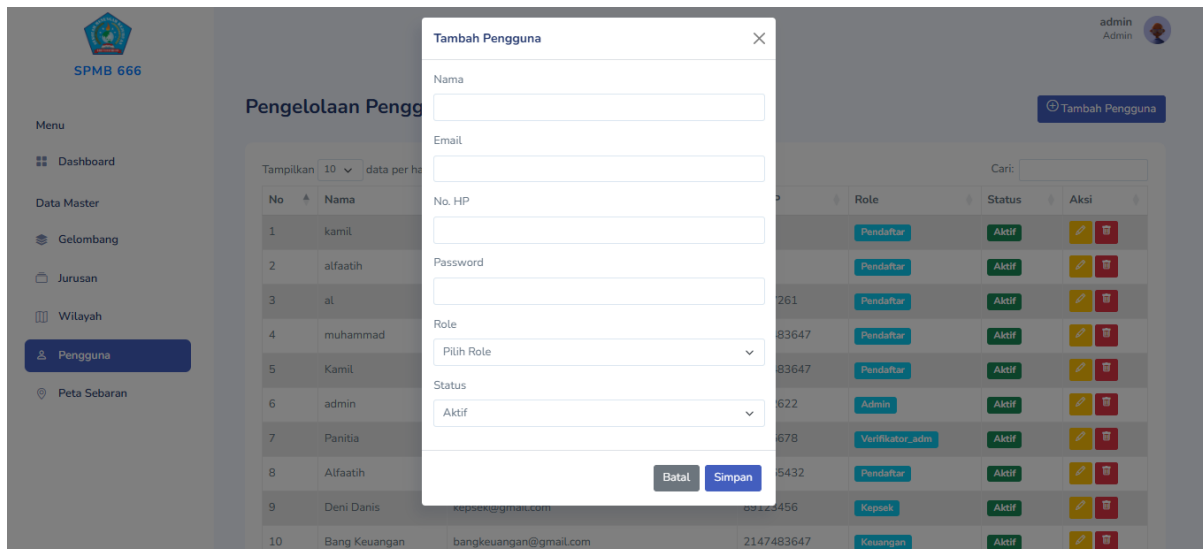
At the bottom right of the form are two buttons: 'Batal' (Cancel) and 'Simpan' (Save).

19. Pengguna

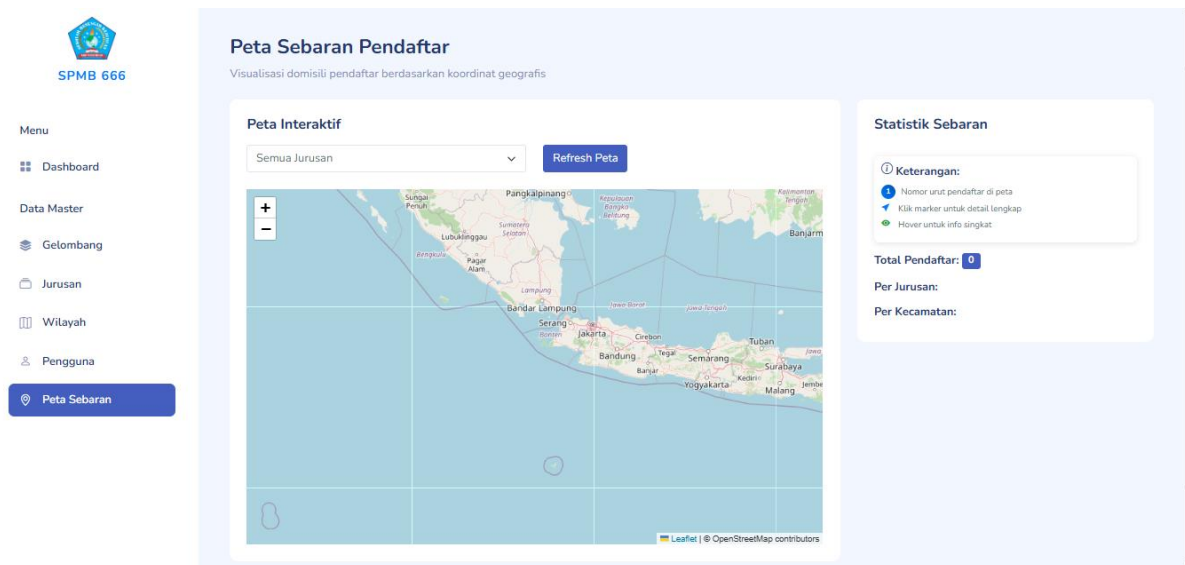
The screenshot shows the 'Pengelolaan Pengguna' (User Management) page. The page has a sidebar menu on the left with the following items: Menu, Dashboard, Data Master, Gelombang, Jurusan, Wilayah, Pengguna, and Peta Sebaran. The main content area has a header with the title 'Pengelolaan Pengguna' and a button 'Tambah Pengguna'. Below the header is a table with 10 columns: No, Nama, Email, No. HP, Role, Status, and Aksi. The table contains 10 rows of user data.

| No | Nama | Email | No. HP | Role | Status | Aksi |
|----|---------------|------------------------------------|------------|-----------------|--------|---|
| 1 | kamil | alkzstr@gmail.com | | Pendaftar | Aktif |   |
| 2 | alfaatih | alfaathikamilmusthafaakm@gmail.com | | Pendaftar | Aktif |   |
| 3 | al | azkalin253@gmail.com | 89617261 | Pendaftar | Aktif |   |
| 4 | muhammad | gathanprayoga6@gmail.com | 2147483647 | Pendaftar | Aktif |   |
| 5 | Kamil | kasianlohahay@gmail.com | 2147483647 | Pendaftar | Aktif |   |
| 6 | admin | admin@gmail.com | 89342622 | Admin | Aktif |   |
| 7 | Panitia | panitia@gmail.com | 89345678 | Verifikator_adm | Aktif |   |
| 8 | Alfaatih | alfaatih@gmail.com | 898765432 | Pendaftar | Aktif |   |
| 9 | Deni Danis | kepsek@gmail.com | 89123456 | Kepsek | Aktif |   |
| 10 | Bang Keuangan | bangkeuangan@gmail.com | 2147483647 | Keuangan | Aktif |   |

Di halaman ini admin bisa melakukan crud terhadap data pengguna. Berikut adalah formnya.



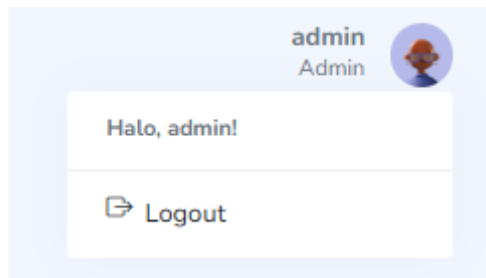
20. Peta Sebaran



Di halaman ini admin bisa melihat peta sebaran pendaftar.

12. Logout

Untuk melakukan logout user bisa mengakses profil di navbar dan melakukan logout.



SELESAI

13. Catatan

Yang bisa melakukan register hanyalah pendaftar sementara role lain disediakan oleh admin. Dan jangan lupa untuk melakukan logout setelah selesai mengakses

14. Link Github

<https://github.com/Arcnsmne/SPMB-Alfaatih>