

		1 ERRONKA		23 -24
		Ikasturtea: 2023-2024		 
		Zikloa: WAG2		
		Moduluak: Bezeroen Inguruneke Garapena		
		Irakaslea: Izaskun Kortabitarte		ER- 1067/2006
IKASLEAREN DATUAK				Kalifikazioa:
Zenb.:	Abizenak :	Izena:		

Web orri bat egin behar da: **index.html**

**Azterketa guztian jquery erabiltzea gomendatzen da (jquery eta bootstrap fitxategiak karpetan daude).**

**\*\* Ebentoak html-an ez jartzen saiatu behar zarete, -0,5 puntu kenduko da html barruan geratu den ebento bakoitzeko \*\***

1. index.html

- Hasieran **itxura** hau edukiko du:(1 puntu)






Aukeratu erosi nahi duzun sushi mota:

Bidalketa mota aukeratu

2. “**Bidalketa mota aukeratu**” kontrolean hiru aukera egongo dira:

“**Aukeratu**”, “**Gaur**” edo “**Beste egun batean**”.

“**Sushi Erakutsi**” botoian klik egiterakoan balidatu “Aukeratu” ez den zerbait dagoela eta horrela ez bada errore mezu bat erakutsi (**alert**) eta ez utzi jarraitzen. Fijatu hurrengo orriko pistarekin. (2 puntu)

	1 ERRONKA		23 -24
	Ikasturtea: 2023-2024		 
	Zikloa: WAG2		
	Moduluak: Bezeroen Inguruneke Garapena		ER- 1067/2006
Irakaslea: Izaskun Kortabitarte			
IKASLEAREN DATUAK			Kalifikazioa:
Zenb.:	Abizenak :	Izena:	

\*\*\* Pista: \$('#izena option:selected').html()

Uni – Uni Eibar-Ermua

localhost:63342 dice

Bidalketa mota aukeratu behar duzu

Aceptar

sushi take away & delivery  
HACER PEDIDO ONLINE

Aukeratu erosi nahi duzun sushi mota:




Bidalketa mota aukeratu

Aukeratu

Sushi Erakutsi

Erosi

3. “**Sushi erakutsi**” botoiaren balidazioa eginda, sushi irudiak kargatuko dira. **Shushien informazioa json fitxategi batetik (karpetan dago) irakurri behar da Ajax erabilita.**
  - Ajax erabilita eta edozein sushi kopurutarako balio duen egitura errepikakor baten bidez egiten bada: **3 puntu**
  - Ajax erabilita baina kopurua kontutan hartuta eta beraz ez bada egitura errepikakor bat planteatzen: **2 puntu**
  - Aurreko bietan ezin izan bada Ajax erabili eta horren ordeztu array bat erabili bada, **puntuen erdia (egitura errepikakor baketin 1,5 eta bestela 1)** lortuko da.

		1 ERRONKA		23 -24
		Ikasturtea: 2023-2024		 
		Zikloa: WAG2		
		Moduluak: Bezeroen Inguruneko Garapena		ER- 1067/2006
		Irakaslea: Izaskun Kortabitarte		
IKASLEAREN DATUAK				Kalifikazioa:
Zenb.:	Abizenak :	Izena:		

**4. Sushiak kargatzen** direnean botoiaren testua aldatzen da: **“Sushi Izkutatu”**.





Botoi horretan klik egiten badugu, **hasierara bueltatzen gara** eta shuhien informazioa izkututzen da eta botoiaren testua berriro aldatzen da: **“Sushi erakutsi”**(2 puntu)






Aukeratu erosi nahi duzun sushi mota:

Bidalketa mota aukeratu Beste egun batean ▼

Sushi Izkutatu
Erosi

	1 ERRONKA		23 -24
	Ikasturtea: 2023-2024		 
	Zikloa: WAG2		
	Moduluak: Bezeroen Inguruneke Garapena		ER- 1067/2006
Irakaslea: Izaskun Kortabitarte			
IKASLEAREN DATUAK			Kalifikazioa:
Zenb.:	Abizenak :	Izena:	

5. “Erosi” botoian klik egiterakoan, formulario bat agertzen da. Bootstrap-eko balidazioak aprobetxatzeko karpetan topatuko duzue **form.txt** fitxategia (**ez da beste ezer ikusi behar eta botoian “Sushi Erakutsi” testua egon behar da**). “Sushi Erakutsi” botoian klik egiterakoan formulario hau desagertu egin behar da eta 2. puntutik aurrera azaldu dena egin beharko da. (2 puntu)



Aukeratu erosi nahi duzun sushi mota:

Bidalketa mota aukeratu
Egun berean

Sushi Erakutsi
Erosi

Erabiltzaile
Pasahitza
Baieztatu