



Credenciales de Acceso - Proyecto Alfa Alfa

30/06/25



Usuarios Válidos

Usuario 1:

- **Usuario:** Usuario 007
- **Contraseña:** Swordfish123

Usuario 2:

- **Usuario:** Alejandro
 - **Contraseña:** Arjona
-



Instrucciones de Acceso

1. **Abre** el archivo `index.html` en tu navegador
 2. **Ingresa** uno de los usuarios y contraseñas válidos
 3. **Haz clic** en "Iniciar Sesión"
 4. **Disfruta** del sistema completo con actualización en tiempo real
-



Solución de Problemas

Si no puedes acceder:

1. **Verifica** que estés usando exactamente las credenciales mostradas arriba

2. **Asegúrate** de que no haya espacios extra al inicio o final
3. **Distingue** entre mayúsculas y minúsculas
4. **Recarga** la página si es necesario

Credenciales de Prueba Rápida:

Plain Text

Usuario: Usuario 007
Contraseña: Swordfish123



Modificar Credenciales

Para cambiar las credenciales, edita el archivo `script.js` en la línea 2-5:

JavaScript

```
const VALID_CREDENTIALS = {  
  'Usuario 007': 'Swordfish123',  
  'Alejandro': 'Arjona'  
};
```

Ejemplo para agregar un nuevo usuario:







JavaScript

```
const VALID_CREDENTIALS = {  
  'Usuario 007': 'Swordfish123',  
  'Alejandro': 'Arjona',  
  'NuevoUsuario': 'NuevaContraseña'  
};
```



Funcionalidades Post-Login

Una vez que ingreses exitosamente:

-  **Mapa interactivo** con datos georreferenciados
-  **Actualización en tiempo real** desde Google Sheets
-  **Gráficos dinámicos** de víctimas y fosas
-  **Filtros avanzados** por año y mes
-  **Exportación de datos** en formato CSV
-  **Pop-ups completos** con las 9 columnas de información

¡El sistema está completamente funcional! 🎉