











 <small>EDITOR DAX</small> <b>Ampliar</b> selección.	 <small>EDITOR DAX</small> <b>Anular</b> sangría de línea.	 <small>EDITOR DAX</small> <b>Aplicar</b> sangría de línea.	 <small>EDITOR DAX</small> <b>Aumenta</b> el tamaño de letra del código.	 <small>EDITOR DAX</small> <b>Aumenta</b> la sangría de la línea.	 <small>EDITOR DAX</small> <b>Cambiar</b> de una pestaña a otra.	 <small>EDITOR DAX</small> <b>Comenta</b> varias líneas de código ( /* ... */ )
 <small>EDITOR DAX</small> <b>Contraer</b> selección.	 <small>EDITOR DAX</small> <b>Copia</b> la línea debajo de la línea actual.	 <small>EDITOR DAX</small> <b>Copia</b> la línea encima de la línea actual.	 <small>EDITOR DAX</small> <b>Deshacer</b> la última operación del cursor actual.	 <small>EDITOR DAX</small> <b>Disminuye</b> el tamaño de letra del código.	 <small>EDITOR DAX</small> <b>Disminuye</b> la sangría de la línea.	 <small>EDITOR DAX</small> <b>Eliminar</b> una o más líneas de código seleccionadas, parcial o completamente.
 <small>EDITOR DAX</small> <b>Insertar</b> línea debajo.	 <small>EDITOR DAX</small> <b>Insertar</b> línea encima.	 <small>EDITOR DAX</small> <b>Insertar</b> cursor	 <small>EDITOR DAX</small> <b>Insertar</b> cursor debajo.	 <small>EDITOR DAX</small> <b>Insertar</b> cursor encima.	 <small>EDITOR DAX</small> <b>Ir</b> a una línea de código específica.	 <small>EDITOR DAX</small> <b>Reordenar</b> líneas hacia abajo.
 <small>EDITOR DAX</small> <b>Reordenar</b> líneas hacia arriba.	 <small>EDITOR DAX</small> <b>Saltar</b> al corchete correspondiente.	 <small>EDITOR DAX</small> <b>Salto</b> de línea con sangría.	 <small>EDITOR DAX</small> <b>Salto</b> de línea sin sangría.	 <small>EDITOR DAX</small> <b>Selecciona</b> la línea actual.	 <small>EDITOR DAX</small> <b>Selecciona</b> la palabra a la derecha.	 <small>EDITOR DAX</small> <b>Selecciona</b> la palabra a la izquierda.

<p>Ctrl + D</p> <p>EDITOR DAX</p> <p><b>Selecciona</b> la palabra completa donde está el cursor.</p>	<p>Ctrl + F2</p> <p>EDITOR DAX</p> <p><b>Selecciona</b> las instancias de una palabra / selección.</p>	<p>Ctrl + Shift + RePag</p> <p>EDITOR DAX</p> <p><b>Selecciona</b> las líneas debajo de la línea actual.</p>	<p>Ctrl + Shift + AvPag</p> <p>EDITOR DAX</p> <p><b>Selecciona</b> las líneas encima de la línea actual.</p>	<p>Ctrl + A</p> <p>EDITOR DAX</p> <p><b>Selecciona</b> todo el código de la fórmula.</p>	<p>Ctrl + Shift + L</p> <p>EDITOR DAX</p> <p><b>Seleccionar</b> todas la apariciones de la selección actual.</p>	<p>Tab</p> <p>INTELLISENSE</p> <p><b>Acepta</b> una sugerencia.</p>
<p>Alt + I</p> <p>INTELLISENSE</p> <p>Si se cerró, volverlo a <b>abrir</b>.</p>	<p>RePag</p> <p>INTELLISENSE</p> <p><b>Selecciona</b> una sugerencia.</p>	<p>AvPag</p> <p>INTELLISENSE</p> <p><b>Selecciona</b> una sugerencia.</p>	<p>Alt + Shift + 1</p> <p>NAVEGACIÓN SOBRE EL PANEL</p> <p><b>Contraer</b> todas la tablas.</p>	<p>←</p> <p>NAVEGACIÓN SOBRE EL PANEL</p> <p><b>Contraer</b> una sola tabla.</p>	<p>Alt + Shift + 9</p> <p>NAVEGACIÓN SOBRE EL PANEL</p> <p><b>Expandir</b> todas las tablas.</p>	<p>→</p> <p>NAVEGACIÓN SOBRE EL PANEL</p> <p><b>Expandir</b> una sola tabla.</p>
<p>Ctrl + Space</p> <p>NAVEGACIÓN SOBRE EL PANEL</p> <p><b>Selección</b> múltiple.</p>	<p>F6</p> <p>PANEL DE SELECCIÓN</p> <p><b>Activar</b> panel de selección.</p>	<p>Ctrl + Shift + B</p> <p>PANEL DE SELECCIÓN</p> <p><b>Mover</b> un objeto hacia abajo en la disposición en capas.</p>	<p>Ctrl + Shift + F</p> <p>PANEL DE SELECCIÓN</p> <p><b>Mover</b> un objeto hacia arriba en la disposición en capas.</p>	<p>Ctrl + Shift + S</p> <p>PANEL DE SELECCIÓN</p> <p><b>Ocultar</b> o mostrar (alternar) un objeto.</p>	<p>Ctrl + →</p> <p>SEGMENTACIÓN</p> <p><b>Interactuar</b> con una segmentación.</p>	<p>Ctrl + Shift + C</p> <p>SOBRE OBJETO VISUAL</p> <p><b>Borrar</b> selección.</p>
<p>Ctrl + →</p> <p>SOBRE OBJETO VISUAL</p> <p><b>Especificar</b> un objeto visual</p>	<p>Alt + Shift + F11</p> <p>SOBRE OBJETO VISUAL</p> <p><b>Mostrar</b> datos.</p>	<p>Alt + Shift + F10</p> <p>SOBRE OBJETO VISUAL</p> <p><b>Mover</b> el foco al menú de objetos visuales.</p>	<p>Ctrl + H</p> <p>SOBRE OBJETO VISUAL</p> <p><b>Mostrar</b> u ocultar información sobre herramientas.</p>	<p>Ctrl + Enter</p> <p>SOBRE OBJETO VISUAL</p> <p><b>Selección</b> múltiple.</p>	<p>→ ó ←</p> <p>TABLAS Y MATRICES</p> <p><b>Mover</b> el foco una celda a la izquierda o la derecha.</p>	<p>↓ ó ↑</p> <p>TABLAS Y MATRICES</p> <p><b>Subir</b> o bajar el foco una celda.</p>