

Estados Unidos – Inventarios de

¿No le impresionaron las Big Tech en el 3T? Explore estas gangas Blue Chip.

Desbloquee todas

×

Último anuncio	Actual	Previsión	Anterior
05.09.2024	-6,873M	-0,600M	-0,846M

La Administración de Información de Energía (EIA) de Inventarios de Petróleo Crudo mide el aumento semanal en barriles de petróleo crudo comercial contenida en el inventario de las empresas de los EE.UU. El nivel de los inventarios influye en el precio de los productos petrolíferos, lo que puede tener un impacto sobre la inflación y otras fuerzas económicas.

Imp.:

★ ★ ★

País:

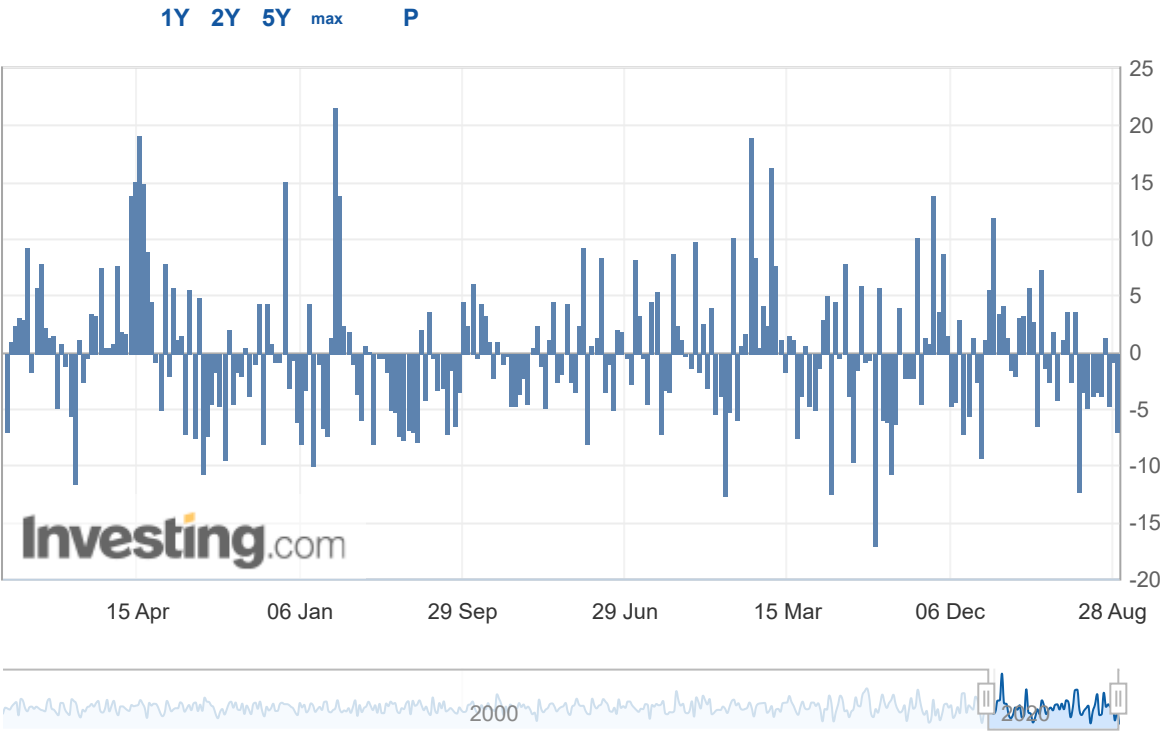
🇺🇸

Divisa:

USD

Fuente:

Energy Information Administrat...



Fecha de publicación	Hora	Actual	Previsión	Anterior
11.09.2024	16:30			-6,873M
05.09.2024	17:00	-6,873M	-0,600M	-0,846M
28.08.2024	16:30	-0,846M	-2,700M	-4,649M
21.08.2024	16:30	-4,649M	-2,000M	1,357M
14.08.2024	16:30	1,357M	-1,900M	-3,728M
07.08.2024	16:30	-3,728M	-1,600M	-3,436M
31.07.2024	16:30	-3,436M	-1,600M	-3,741M
24.07.2024	16:30	-3,741M	-2,600M	-4,870M
17.07.2024	16:30	-4,870M	-0,900M	-3,443M
10.07.2024	16:30	-3,443M	0,700M	-12,157M
03.07.2024	16:30	-12,157M	-0,400M	3,591M

Fecha de publicación	Hora	Actual	Previsión	Anterior
26.06.2024	16:30	3,591M	-2,600M	-2,547M
20.06.2024	17:00	-2,547M	-2,800M	3,730M
 ¿No le impresionaron las Big Tech en el 3T? Explore estas gangas Blue Chip.			Desbloquee todas	×
30.05.2024	17:00	-4,156M	-1,600M	1,825M
22.05.2024	16:30	1,825M	-2,400M	-2,508M
15.05.2024	16:30	-2,508M	-0,400M	-1,362M
08.05.2024	16:30	-1,362M	-1,430M	7,265M
01.05.2024	16:30	7,265M	-2,300M	-6,368M
24.04.2024	16:30	-6,368M	1,600M	2,735M
17.04.2024	16:30	2,735M	1,600M	5,841M
10.04.2024	16:30	5,841M	0,900M	3,210M
03.04.2024	16:30	3,210M	-0,300M	3,165M
27.03.2024	16:30	3,165M	-0,700M	-1,952M
20.03.2024	16:30	-1,952M	-0,900M	-1,536M
13.03.2024	16:30	-1,536M	0,900M	1,367M
06.03.2024	17:30	1,367M	2,400M	4,199M
28.02.2024	17:30	4,199M	3,100M	3,514M
22.02.2024	18:00	3,514M	3,879M	12,018M
14.02.2024	17:30	12,018M	3,300M	5,521M
07.02.2024	17:30	5,520M	1,700M	1,234M
31.01.2024	17:30	1,234M	-0,217M	-9,233M
24.01.2024	17:30	-9,233M	-2,150M	-2,492M
18.01.2024	18:00	-2,492M	-0,313M	1,338M
10.01.2024	17:30	1,338M	-0,675M	-5,503M
04.01.2024	18:00	-5,503M	-3,725M	-7,114M ●
28.12.2023	18:00	-7,114M	-2,704M	2,909M
20.12.2023	17:30	2,909M	-2,283M	-4,259M
13.12.2023	17:30	-4,259M	-0,650M	-4,632M
06.12.2023	17:30	-4,632M	-1,354M	1,609M
29.11.2023	17:30	1,609M	-0,933M	8,701M
22.11.2023	17:30	8,701M	1,160M	3,592M
15.11.2023	17:30	3,600M	1,793M	13,869M
15.11.2023	17:29	13,869M		0,774M
01.11.2023	16:30	0,774M	1,261M	1,371M
25.10.2023	16:30	1,371M	0,239M	-4,491M
18.10.2023	16:30	-4,491M	-0,300M	10,176M
12.10.2023	17:00	10,176M	0,492M	-2,224M
04.10.2023	16:30	-2,224M	-0,446M	-2,170M
27.09.2023	16:30	-2,170M	-1,320M	-2,135M
20.09.2023	16:30	-2,135M	-2,200M	3,954M
13.09.2023	16:30	3,954M	-1,912M	-6,307M
07.09.2023	17:00	-6,307M	-2,064M	-10,584M
30.08.2023	16:30	-10,584M	-3,267M	-6,135M
23.08.2023	16:30	-6,135M	-2,850M	-5,960M
16.08.2023	16:30	-5,960M	-2,320M	5,851M

Fecha de publicación	Hora	Actual	Previsión	Anterior
09.08.2023	16:30	5,851M	0,567M	-17,049M
02.08.2023	16:30	-17,049M	-1,367M	-0,600M
  ¿No le impresionaron las Big Tech en el 3T? Explore estas gangas Blue Chip.		Desbloquee todas ×		
12.07.2023	16:30	5,946M	0,483M	-1,508M
06.07.2023	17:00	-1,508M	-0,983M	-9,603M
28.06.2023	16:30	-9,603M	-1,757M	-3,831M
22.06.2023	17:00	-3,831M	0,329M	7,919M
14.06.2023	16:30	7,919M	1,482M	-0,451M
07.06.2023	16:30	-0,451M	1,022M	4,488M
01.06.2023	17:00	4,488M	-1,101M	-12,456M
24.05.2023	16:30	-12,456M	-0,920M	5,040M
17.05.2023	16:30	5,040M	-0,920M	2,951M
10.05.2023	16:30	2,951M	-0,917M	-1,280M
03.05.2023	16:30	-1,280M	-1,100M	-5,054M
26.04.2023	16:30	-5,054M	-1,486M	-4,581M
19.04.2023	16:30	-4,581M	-1,088M	0,597M
12.04.2023	16:30	0,597M	-0,583M	-3,739M
05.04.2023	16:30	-3,739M	-2,329M	-7,489M
29.03.2023	16:30	-7,489M	0,092M	1,117M
22.03.2023	16:30	1,117M	-1,565M	1,550M
15.03.2023	16:30	1,550M	1,188M	-1,694M
08.03.2023	17:30	-1,694M	0,395M	1,165M
01.03.2023	17:30	1,165M	0,457M	7,648M
23.02.2023	18:00	7,648M	2,083M	16,283M
15.02.2023	17:30	16,283M	1,166M	2,423M
08.02.2023	17:30	2,423M	2,457M	4,140M
01.02.2023	17:30	4,140M	0,376M	0,533M
25.01.2023	17:30	0,533M	0,971M	8,408M
19.01.2023	18:00	8,408M	-0,593M	18,962M
11.01.2023	17:30	18,962M	-2,243M	1,694M
05.01.2023	18:00	1,694M	1,154M	0,718M
29.12.2022	18:00	0,718M	-1,520M	-5,894M
21.12.2022	17:30	-5,894M	-1,657M	10,231M
14.12.2022	17:30	10,231M	-3,595M	-5,187M
07.12.2022	17:30	-5,187M	-3,305M	-12,580M
30.11.2022	17:30	-12,580M	-2,758M	-3,691M
23.11.2022	17:30	-3,691M	-1,055M	-5,400M
16.11.2022	17:30	-5,400M	-0,440M	3,925M
09.11.2022	17:30	3,925M	1,360M	-3,115M
02.11.2022	16:30	-3,115M	0,367M	2,588M
26.10.2022	16:30	2,588M	1,029M	-1,725M
19.10.2022	16:30	-1,725M	1,380M	9,880M
13.10.2022	17:00	9,880M	1,750M	-1,356M
05.10.2022	16:30	-1,356M	2,052M	-0,215M
28.09.2022	16:30	-0,215M	0,443M	1,142M

Fecha de publicación	Hora	Actual	Previsión	Anterior
21.09.2022	16:30	1,142M	2,161M	2,442M
14.09.2022	16:30	2,442M	0,833M	8,844M
 ¿No le impresionaron las Big Tech en el 3T? Explore estas gangas Blue Chip.			Desbloquee todas	×
24.08.2022	16:30	-3,282M	-0,933M	-7,056M
17.08.2022	16:30	-7,056M	-0,275M	5,458M
10.08.2022	16:30	5,458M	0,073M	4,467M
03.08.2022	16:30	4,467M	-0,629M	-4,523M
27.07.2022	16:30	-4,523M	-1,037M	-0,446M
20.07.2022	16:30	-0,446M	1,357M	3,254M
13.07.2022	16:30	3,254M	-0,154M	8,235M
07.07.2022	17:00	8,235M	-1,043M	-2,762M
29.06.2022	16:30	-2,762M	-0,569M	-0,386M
29.06.2022	16:25	-0,386M		1,956M
15.06.2022	16:30	1,956M	-1,314M	2,025M
08.06.2022	16:30	2,025M	-1,917M	-5,068M
02.06.2022	17:00	-5,068M	-1,350M	-1,019M
25.05.2022	16:30	-1,019M	-0,737M	-3,394M
18.05.2022	16:30	-3,394M	1,383M	8,487M
11.05.2022	16:30	8,487M	-0,457M	1,302M
04.05.2022	16:30	1,302M	-0,829M	0,692M
27.04.2022	16:30	0,692M	2,000M	-8,020M
20.04.2022	16:30	-8,020M	2,471M	9,382M
13.04.2022	16:30	9,382M	0,863M	2,421M
06.04.2022	16:30	2,421M	-2,056M	-3,449M
30.03.2022	16:30	-3,449M	-1,022M	-2,508M
23.03.2022	16:30	-2,508M	0,114M	4,345M
16.03.2022	16:30	4,345M	-1,375M	-1,863M
09.03.2022	17:30	-1,863M	-0,657M	-2,597M
02.03.2022	17:30	-2,597M	2,748M	4,515M
24.02.2022	18:00	4,515M	0,442M	1,121M
16.02.2022	17:30	1,121M	-1,572M	-4,756M
09.02.2022	17:30	-4,756M	0,369M	-1,046M
02.02.2022	17:30	-1,046M	1,525M	2,377M
26.01.2022	17:30	2,377M	-0,728M	0,515M
20.01.2022	18:00	0,515M	-0,938M	-4,553M
12.01.2022	17:30	-4,553M	-1,904M	-2,144M
05.01.2022	17:30	-2,144M	-3,283M	-3,576M
29.12.2021	17:30	-3,576M	-3,233M	-4,715M
22.12.2021	17:30	-4,715M	-2,750M	-4,584M
15.12.2021	17:30	-4,584M	-2,082M	-0,240M
08.12.2021	17:30	-0,240M	-1,705M	-0,910M
01.12.2021	17:30	-0,910M	-1,237M	1,017M
24.11.2021	17:30	1,017M	-0,481M	-2,101M
17.11.2021	17:30	-2,101M	1,398M	1,001M
10.11.2021	17:30	1,001M	2,125M	3,291M

Fecha de publicación	Hora	Actual	Previsión	Anterior
03.11.2021	16:30	3,291M	2,225M	4,267M
27.10.2021	16:30	4,267M	1,914M	-0,431M
 ¿No le impresionaron las Big Tech en el 3T? Explore estas gangas Blue Chip.			Desbloquee todas	×
06.10.2021	16:30	2,346M	-0,418M	4,578M
29.09.2021	16:30	4,578M	-1,652M	-3,481M
22.09.2021	16:30	-3,481M	-2,440M	-6,422M
15.09.2021	16:30	-6,422M	-3,544M	-1,529M
09.09.2021	17:00	-1,529M	-4,612M	-7,169M
01.09.2021	16:30	-7,169M	-3,088M	-2,979M
25.08.2021	16:30	-2,979M	-2,683M	-3,234M
18.08.2021	16:30	-3,234M	-1,055M	-0,447M
11.08.2021	16:30	-0,447M	-1,271M	3,626M
04.08.2021	16:30	3,626M	-3,102M	-4,089M
28.07.2021	16:30	-4,089M	-2,928M	2,108M
21.07.2021	16:30	2,108M	-4,466M	-7,897M
14.07.2021	16:30	-7,897M	-4,359M	-6,866M
08.07.2021	17:00	-6,866M	-4,033M	-6,718M
30.06.2021	16:30	-6,718M	-4,686M	-7,614M
23.06.2021	16:30	-7,614M	-3,942M	-7,355M
16.06.2021	16:30	-7,355M	-3,290M	-5,241M
09.06.2021	16:30	-5,241M	-2,036M	-5,080M
03.06.2021	17:00	-5,080M	-2,443M	-1,662M
26.05.2021	16:30	-1,662M	-1,050M	-0,426M
19.05.2021	16:30	1,321M	1,623M	-0,427M
12.05.2021	16:30	-0,427M	-2,817M	-7,990M
05.05.2021	16:30	-7,990M	-2,346M	0,090M
28.04.2021	16:30	0,090M	0,659M	0,594M
21.04.2021	16:30	0,594M	-2,975M	-5,889M
14.04.2021	16:30	-5,889M	-2,889M	-3,522M
07.04.2021	16:30	-3,522M	-1,436M	-0,876M
31.03.2021	16:30	-0,876M	0,107M	1,912M
24.03.2021	16:30	1,912M	-0,272M	2,396M
17.03.2021	16:30	2,396M	2,964M	13,798M
10.03.2021	17:30	13,798M	0,816M	21,563M
03.03.2021	17:30	21,563M	-0,928M	1,285M
24.02.2021	17:30	1,285M	-5,190M	-7,258M
18.02.2021	18:00	-7,258M	-2,429M	-6,644M
10.02.2021	17:30	-6,644M	0,985M	-0,994M
03.02.2021	17:30	-0,994M	0,446M	-9,910M
27.01.2021	17:30	-9,910M	0,430M	4,351M
22.01.2021	18:00	4,351M	-1,167M	-3,247M
13.01.2021	17:30	-3,247M	-2,266M	-8,010M
06.01.2021	17:30	-8,010M	-2,133M	-6,065M
30.12.2020	17:30	-6,065M	-2,583M	-0,562M
23.12.2020	17:30	-0,562M	-3,186M	-3,135M

Fecha de publicación	Hora	Actual	Previsión	Anterior
16.12.2020	17:30	-3,135M	-1,937M	15,189M
09.12.2020	17:30	15,189M	-1,424M	-0,679M
 ¿No le impresionaron las Big Tech en el 3T? Explore estas gangas Blue Chip. 			Desbloquee todas	×
18.11.2020	17:30	0,768M	1,650M	4,278M
12.11.2020	18:00	4,278M	-0,913M	-7,998M
04.11.2020	17:30	-7,998M	0,890M	4,320M
28.10.2020	16:30	4,320M	1,230M	-1,001M
21.10.2020	16:30	-1,001M	-1,021M	-3,818M
15.10.2020	17:00	-3,818M	-2,835M	0,501M
07.10.2020	16:30	0,501M	0,294M	-1,980M
30.09.2020	16:30	-1,980M	1,569M	-1,639M
23.09.2020	16:30	-1,639M	-2,325M	-4,389M
16.09.2020	16:30	-4,389M	1,271M	2,032M
10.09.2020	17:00	2,032M	-1,335M	-9,362M
02.09.2020	16:30	-9,362M	-1,887M	-4,689M
26.08.2020	16:30	-4,689M	-3,694M	-1,632M
19.08.2020	16:30	-1,632M	-2,670M	-4,512M
12.08.2020	16:30	-4,512M	-2,875M	-7,373M
05.08.2020	16:30	-7,373M	-3,001M	-10,612M
29.07.2020	16:30	-10,612M	0,357M	4,892M
22.07.2020	16:30	4,892M	-2,088M	-7,493M
15.07.2020	16:30	-7,493M	-2,098M	5,654M
08.07.2020	16:30	5,654M	-3,114M	-7,195M
01.07.2020	16:30	-7,195M	-0,710M	1,442M
24.06.2020	16:30	1,442M	0,299M	1,215M
17.06.2020	16:30	1,215M	-0,152M	5,720M
10.06.2020	16:30	5,720M	-1,738M	-2,077M
03.06.2020	16:30	-2,077M	3,038M	7,928M
28.05.2020	17:00	7,928M	-1,944M	-4,983M
20.05.2020	16:30	-4,983M	1,151M	-0,745M
13.05.2020	16:30	-0,745M	4,147M	4,590M
06.05.2020	16:30	4,590M	7,759M	8,991M
29.04.2020	16:30	8,991M	10,619M	15,022M
22.04.2020	16:30	15,022M	15,150M	19,248M
15.04.2020	16:30	19,248M	11,676M	15,177M
08.04.2020	16:30	15,177M	9,271M	13,834M
01.04.2020	16:30	13,834M	3,997M	1,623M
25.03.2020	16:30	1,623M	2,774M	1,954M
18.03.2020	16:30	1,954M	3,256M	7,664M
11.03.2020	16:30	7,664M	2,266M	0,785M
04.03.2020	17:30	0,785M	2,644M	0,452M
26.02.2020	17:30	0,452M	2,005M	0,414M
20.02.2020	18:00	0,414M	2,494M	7,459M
12.02.2020	17:30	7,459M	2,987M	3,355M
05.02.2020	17:30	3,355M	2,831M	3,548M

Fecha de publicación	Hora	Actual	Previsión	Anterior
29.01.2020	17:30	3,548M	0,482M	-0,405M
23.01.2020	18:00	-0,405M	-1,009M	-2,549M
 ¿No le impresionaron las Big Tech en el 3T? Explore estas gangas Blue Chip.			Desbloquee todas	×
03.01.2020	18:00	-11,463M	-3,288M	-5,474M
27.12.2019	18:00	-5,474M	-1,724M	-1,085M
18.12.2019	17:30	-1,085M	-1,288M	0,822M
11.12.2019	17:30	0,822M	-2,763M	-4,856M
04.12.2019	17:30	-4,856M	-1,734M	1,572M
27.11.2019	17:30	1,572M	-0,418M	1,379M
20.11.2019	17:30	1,379M	1,543M	2,219M
14.11.2019	18:00	2,219M	1,649M	7,929M
06.11.2019	17:30	7,929M	1,515M	5,702M
30.10.2019	16:30	5,702M	0,494M	-1,699M
23.10.2019	16:30	-1,699M	2,232M	9,281M
17.10.2019	17:00	9,281M	2,878M	2,927M
09.10.2019	16:30	2,927M	1,413M	3,100M
02.10.2019	16:30	3,100M	1,567M	2,412M
25.09.2019	16:30	2,412M	-0,249M	1,058M
18.09.2019	16:30	1,058M	-2,496M	-6,912M
11.09.2019	16:30	-6,912M	-2,686M	-4,771M
05.09.2019	17:00	-4,771M	-2,488M	-10,027M
28.08.2019	16:30	-10,027M	-2,112M	-2,700M
21.08.2019	16:30	-2,700M	-1,889M	1,580M
14.08.2019	16:30	1,580M	-2,775M	2,385M
07.08.2019	16:30	2,385M	-2,845M	-8,496M
31.07.2019	16:30	-8,496M	-2,588M	-10,835M
24.07.2019	16:30	-10,835M	-4,011M	-3,116M
17.07.2019	16:30	-3,116M	-2,694M	-9,499M
10.07.2019	16:30	-9,499M	-3,081M	-1,085M
03.07.2019	16:30	-1,085M	-2,964M	-12,788M
26.06.2019	16:30	-12,788M	-2,540M	-3,106M
19.06.2019	16:30	-3,106M	-1,077M	2,206M
12.06.2019	16:30	2,206M	-0,481M	6,771M
05.06.2019	16:30	6,771M	-0,849M	-0,282M
30.05.2019	17:00	-0,282M	-0,857M	4,740M
22.05.2019	16:30	4,740M	-0,599M	5,431M
15.05.2019	16:30	5,431M	-0,800M	-3,963M
08.05.2019	16:30	-3,963M	1,215M	9,934M
01.05.2019	16:30	9,900M	1,485M	5,479M
24.04.2019	16:30	5,479M	1,255M	-1,396M
17.04.2019	16:30	-1,396M	-1,200M	7,029M
10.04.2019	16:30	7,029M	2,294M	7,238M
03.04.2019	16:30	7,238M	-0,425M	2,800M
27.03.2019	16:30	2,800M	-1,100M	-9,589M
20.03.2019	16:30	-9,589M	0,309M	-3,862M

Fecha de publicación	Hora	Actual	Previsión	Anterior
13.03.2019	16:30	-3,862M	2,655M	7,069M
06.03.2019	17:30	7,069M	1,203M	-8,647M
 ¿No le impresionaron las Big Tech en el 3T? Explore estas gangas Blue Chip. 			Desbloquee todas	×
13.02.2019	17:30	3,633M	2,668M	1,263M
06.02.2019	17:30	1,263M	2,179M	0,919M
30.01.2019	17:30	0,919M	3,100M	7,970M
24.01.2019	18:00	7,970M	-0,042M	-2,683M
16.01.2019	17:30	-2,683M	-1,323M	-1,680M
09.01.2019	17:30	-1,680M	-2,400M	0,007M
04.01.2019	18:00	0,007M	-3,086M	-0,046M
28.12.2018	18:00	-0,046M	-2,869M	-0,497M
19.12.2018	17:30	-0,497M	-2,437M	-1,208M
12.12.2018	17:30	-1,208M	-2,990M	-7,323M
06.12.2018	18:00	-7,323M	-0,942M	3,577M
28.11.2018	17:30	3,577M	0,769M	4,851M
21.11.2018	17:30	4,851M	2,500M	10,270M
15.11.2018	18:00	10,270M	3,182M	5,783M
07.11.2018	17:30	5,783M	2,433M	3,217M
31.10.2018	16:30	3,217M	4,110M	6,346M
24.10.2018	16:30	6,346M	3,694M	6,490M
17.10.2018	16:30	6,490M	1,600M	5,987M
11.10.2018	17:00	5,987M	2,620M	7,975M
03.10.2018	16:30	7,975M	1,985M	1,852M
26.09.2018	16:30	1,852M	-1,279M	-2,057M
19.09.2018	16:30	-2,057M	-2,741M	-5,296M
12.09.2018	16:30	-5,296M	-1,300M	-4,302M
06.09.2018	17:00	-4,302M	-1,294M	-2,566M
29.08.2018	16:30	-2,566M	-0,686M	-5,836M
22.08.2018	16:30	-5,836M	-1,497M	6,805M
15.08.2018	16:30	6,805M	-2,499M	-1,351M
08.08.2018	16:30	-1,351M	-2,800M	3,803M
01.08.2018	16:30	3,803M	-2,794M	-6,147M
25.07.2018	16:30	-6,147M	-2,600M	5,836M
18.07.2018	16:30	5,836M	-3,622M	-12,633M
11.07.2018	16:30	-12,633M	-4,489M	1,245M
05.07.2018	17:00	1,245M	-5,200M	-9,891M
27.06.2018	16:30	-9,891M	-2,572M	-5,914M
20.06.2018	16:30	-5,914M	-2,100M	-4,143M
13.06.2018	16:30	-4,143M	-1,440M	2,072M
06.06.2018	16:30	2,072M	-2,000M	-3,620M
31.05.2018	17:00	-3,620M	-0,400M	5,778M
23.05.2018	16:30	5,778M	-1,567M	-1,404M
16.05.2018	16:30	-1,404M	-0,763M	-2,197M
09.05.2018	16:30	-2,197M	-0,200M	6,218M
02.05.2018	16:30	6,218M	0,739M	2,170M


Fecha de publicación	Hora	Actual	Previsión	Anterior
25.04.2018	16:30	2,170M	-1,600M	-1,071M
18.04.2018	16:30	-1,071M	-0,500M	3,306M
  ¿No le impresionaron las Big Tech en el 3T? Explore estas gangas Blue Chip.			Desbloquee todas	×
28.03.2018	16:30	1,643M	-0,287M	-2,622M
21.03.2018	16:30	-2,622M	2,600M	5,022M
14.03.2018	16:30	5,022M	2,023M	2,408M
07.03.2018	17:30	2,408M	2,723M	3,019M
28.02.2018	17:30	3,019M	2,400M	-1,616M
22.02.2018	18:00	-1,616M	1,795M	1,841M
14.02.2018	17:30	1,841M	2,825M	1,895M
07.02.2018	17:30	1,895M	3,189M	6,776M
31.01.2018	17:30	6,776M	0,126M	-1,071M
24.01.2018	17:30	-1,071M	-1,000M	-6,861M
18.01.2018	18:00	-6,861M	-3,536M	-4,948M
10.01.2018	17:30	-4,948M	-3,890M	-7,419M
04.01.2018	18:00	-7,419M	-5,148M	-4,609M
28.12.2017	18:00	-4,609M	-3,970M	-6,495M
20.12.2017	17:30	-6,495M	-3,769M	-5,117M
13.12.2017	17:30	-5,117M	-3,759M	-5,610M
06.12.2017	17:30	-5,610M	-3,404M	-3,429M
29.11.2017	17:30	-3,429M	-2,301M	-1,855M
22.11.2017	17:30	-1,855M	-1,545M	1,854M
15.11.2017	17:30	1,854M	-2,200M	2,237M
08.11.2017	17:30	2,237M	-2,876M	-2,435M
01.11.2017	16:30	-2,435M	-1,756M	0,856M
25.10.2017	16:30	0,856M	-2,578M	-5,731M
18.10.2017	16:30	-5,731M	-4,242M	-2,747M
12.10.2017	17:00	-2,747M	-1,991M	-6,023M
04.10.2017	16:30	-6,023M	-0,756M	-1,846M
27.09.2017	16:30	-1,846M	3,422M	4,591M
20.09.2017	16:30	4,591M	3,493M	5,888M
13.09.2017	16:30	5,888M	3,238M	4,580M
07.09.2017	17:00	4,580M	4,022M	-5,392M
30.08.2017	16:30	-5,392M	-1,908M	-3,327M
23.08.2017	16:30	-3,327M	-3,450M	-8,945M
16.08.2017	16:30	-8,945M	-3,058M	-6,451M
09.08.2017	16:30	-6,451M	-2,720M	-1,527M
02.08.2017	16:30	-1,527M	-2,957M	-7,208M
26.07.2017	16:30	-7,208M	-2,629M	-4,727M
19.07.2017	16:30	-4,727M	-3,214M	-7,564M
12.07.2017	16:30	-7,564M	-2,850M	-6,299M
06.07.2017	17:00	-6,299M	-2,283M	0,118M
28.06.2017	16:30	0,118M	-2,585M	-2,451M
21.06.2017	16:30	-2,451M	-2,106M	-1,661M
14.06.2017	16:30	-1,661M	-2,739M	3,295M

Fecha de publicación	Hora	Actual	Previsión	Anterior
07.06.2017	16:30	3,295M	-3,464M	-6,428M
01.06.2017	17:00	-6,428M	-2,517M	-4,432M
 ¿No le impresionaron las Big Tech en el 3T? Explore estas gangas Blue Chip.			Desbloquee todas	×
10.05.2017	16:30	-5,247M	-1,786M	-0,930M
03.05.2017	16:30	-0,930M	-2,333M	-3,641M
26.04.2017	16:30	-3,641M	-1,661M	-1,034M
19.04.2017	16:30	-1,034M	-1,470M	-2,166M
12.04.2017	16:30	-2,166M	0,087M	1,566M
05.04.2017	16:30	1,566M	-0,435M	0,867M
29.03.2017	16:30	0,867M	1,357M	4,954M
22.03.2017	16:30	4,954M	2,801M	-0,237M
15.03.2017	16:30	-0,237M	3,713M	8,209M
08.03.2017	17:30	8,209M	1,967M	1,501M
01.03.2017	17:30	1,501M	3,079M	0,564M
23.02.2017	18:00	0,564M	3,475M	9,527M
15.02.2017	17:30	9,527M	3,513M	13,830M
08.02.2017	17:30	13,830M	2,529M	6,466M
01.02.2017	17:30	6,466M	3,289M	2,840M
25.01.2017	17:30	2,840M	2,815M	2,347M
19.01.2017	18:00	2,347M	-0,342M	4,097M
11.01.2017	17:30	4,097M	1,162M	-7,051M
05.01.2017	18:00	-7,051M	-2,152M	0,614M
29.12.2016	18:00	0,614M	-2,060M	2,256M
21.12.2016	17:30	2,256M	-2,515M	-2,563M
14.12.2016	17:30	-2,563M	-1,584M	-2,389M
07.12.2016	17:30	-2,389M	-1,032M	-0,884M
30.11.2016	17:30	-0,884M	0,636M	-1,255M
23.11.2016	17:30	-1,255M	0,671M	5,274M
16.11.2016	17:30	5,274M	1,480M	2,432M
09.11.2016	17:30	2,432M	1,330M	14,420M
02.11.2016	16:30	14,420M	1,013M	-0,553M
26.10.2016	16:30	-0,553M	1,699M	-5,200M
19.10.2016	16:30	-5,247M	2,705M	4,900M
13.10.2016	17:00	4,900M	0,650M	-2,976M
05.10.2016	16:30	-2,976M	2,560M	-1,882M
28.09.2016	16:30	-1,882M	2,995M	-6,200M
21.09.2016	16:30	-6,200M	3,350M	-0,559M
14.09.2016	16:30	-0,559M	3,800M	-14,513M
08.09.2016	17:00	-14,513M	0,225M	2,276M
31.08.2016	16:30	2,276M	0,921M	2,501M
24.08.2016	16:30	2,501M	-0,455M	-2,508M
17.08.2016	16:30	-2,508M	0,522M	1,055M
10.08.2016	16:30	1,055M	-1,025M	1,413M
03.08.2016	16:30	1,413M	-1,363M	1,671M
27.07.2016	16:30	1,671M	-2,257M	-2,342M

Fecha de publicación	Hora	Actual	Previsión	Anterior
20.07.2016	16:30	-2,342M	-2,100M	-2,546M
13.07.2016	16:30	-2,546M	-2,950M	-2,223M
 ¿No le impresionaron las Big Tech en el 3T? Explore estas gangas Blue Chip.			Desbloquee todas	×
22.06.2016	16:30	-0,917M	-1,671M	-0,933M
15.06.2016	16:30	-0,933M	-2,260M	-3,226M
08.06.2016	16:30	-3,226M	-2,740M	-1,366M
02.06.2016	17:00	-1,366M	-2,490M	-4,226M
25.05.2016	16:30	-4,226M	-2,450M	1,310M
18.05.2016	16:30	1,310M	-2,833M	-3,410M
11.05.2016	16:30	-3,410M	0,714M	2,784M
04.05.2016	16:30	2,784M	1,695M	1,999M
27.04.2016	16:30	1,999M	2,366M	2,080M
20.04.2016	16:30	2,080M	2,400M	6,634M
13.04.2016	16:30	6,634M	1,850M	-4,937M
06.04.2016	16:30	-4,937M	3,150M	2,299M
30.03.2016	16:30	2,299M	3,300M	9,357M
23.03.2016	16:30	9,357M	3,090M	1,317M
16.03.2016	16:30	1,317M	3,414M	3,880M
09.03.2016	17:30	3,880M	3,867M	10,374M
02.03.2016	17:30	10,374M	3,604M	3,502M
24.02.2016	17:30	3,502M	3,427M	2,147M
18.02.2016	18:00	2,147M	3,920M	-0,754M
10.02.2016	17:30	-0,754M	3,550M	7,792M
03.02.2016	17:30	7,792M	4,760M	8,383M
27.01.2016	17:30	8,383M	3,277M	3,979M
21.01.2016	18:00	3,979M	2,811M	0,234M
13.01.2016	17:30	0,234M	2,504M	-5,085M
06.01.2016	17:30	-5,085M	0,439M	2,629M
30.12.2015	17:30	2,629M	-2,457M	-5,877M
23.12.2015	17:30	-5,877M	1,083M	4,801M
16.12.2015	17:30	4,801M	-1,417M	-3,568M
09.12.2015	17:30	-3,568M	0,252M	1,177M
02.12.2015	17:30	1,177M	-0,471M	0,961M
25.11.2015	17:30	0,961M	1,200M	0,252M
18.11.2015	17:30	0,252M	1,900M	4,224M
12.11.2015	18:00	4,224M	1,016M	2,847M
04.11.2015	17:30	2,847M	2,787M	3,376M
28.10.2015	16:30	3,376M	3,417M	8,028M
21.10.2015	16:30	8,028M	3,867M	7,562M
15.10.2015	17:00	7,562M	2,848M	3,073M
07.10.2015	16:30	3,073M	2,200M	3,955M
30.09.2015	16:30	3,955M	0,102M	-1,925M
23.09.2015	16:30	-1,925M	-0,533M	-2,104M
16.09.2015	16:30	-2,104M	1,173M	2,570M
10.09.2015	17:00	2,570M	0,933M	4,667M

Fecha de publicación	Hora	Actual	Previsión	Anterior
02.09.2015	16:30	4,667M	0,032M	-5,452M
26.08.2015	16:30	-5,452M	1,022M	2,620M
  ¿No le impresionaron las Big Tech en el 3T? Explore estas gangas Blue Chip.			Desbloquee todas	×
05.08.2015	16:30	-4,407M	-1,494M	-4,203M
29.07.2015	16:30	-4,203M	-0,184M	2,468M
22.07.2015	16:30	2,468M	-2,258M	-4,346M
15.07.2015	16:30	-4,346M	-1,158M	0,384M
08.07.2015	16:30	0,384M	-0,700M	2,386M
01.07.2015	16:30	2,386M	-2,000M	-4,934M
24.06.2015	16:30	-4,934M	-2,100M	-2,676M
17.06.2015	16:30	-2,676M	-1,657M	-6,812M
10.06.2015	16:30	-6,812M	-1,720M	-1,948M
03.06.2015	16:30	-1,948M	-1,700M	-2,802M
28.05.2015	17:00	-2,802M	-0,857M	-2,674M
20.05.2015	16:30	-2,674M	-1,029M	-2,191M
13.05.2015	16:30	-2,191M	0,386M	-3,882M
06.05.2015	16:30	-3,882M	1,500M	1,910M
29.04.2015	16:30	1,910M	2,300M	5,315M
22.04.2015	16:30	5,315M	2,888M	1,294M
15.04.2015	16:30	1,294M	4,057M	10,949M
08.04.2015	16:30	10,949M	3,429M	4,766M
01.04.2015	16:30	4,766M	4,193M	8,170M
25.03.2015	16:30	8,170M	5,133M	9,622M
18.03.2015	16:30	9,622M	3,750M	4,512M
11.03.2015	16:30	4,512M	4,436M	10,303M
04.03.2015	17:30	10,303M	4,157M	8,427M
25.02.2015	17:30	8,427M	3,983M	7,716M
19.02.2015	18:00	7,716M	3,233M	4,868M
11.02.2015	17:30	4,868M	3,733M	6,333M
04.02.2015	17:30	6,333M	3,467M	8,874M
28.01.2015	17:30	8,874M	4,080M	10,071M
22.01.2015	18:00	10,071M	2,617M	5,389M
14.01.2015	17:30	5,389M	0,417M	-3,062M
07.01.2015	17:30	-3,062M	0,880M	-1,754M
31.12.2014	17:30	-1,754M	-0,070M	7,267M
24.12.2014	17:30	7,267M	-2,280M	-0,847M
17.12.2014	17:30	-0,847M	-2,360M	1,454M
10.12.2014	17:30	1,454M	-2,240M	-3,689M
03.12.2014	17:30	-3,689M	1,300M	1,946M
26.11.2014	17:30	1,946M	0,467M	2,608M
19.11.2014	17:30	2,608M	-0,780M	-1,735M
13.11.2014	18:00	-1,735M	0,750M	0,460M
05.11.2014	17:30	0,460M	1,900M	2,061M
29.10.2014	16:30	2,061M	3,371M	7,111M
22.10.2014	16:30	7,111M	2,686M	8,923M

Fecha de publicación	Hora	Actual	Previsión	Anterior
16.10.2014	17:00	8,923M	2,783M	5,015M
08.10.2014	16:30	5,015M	1,533M	-1,363M
 ¿No le impresionaron las Big Tech en el 3T? Explore estas gangas Blue Chip. 			Desbloquee todas	
17.09.2014	16:30	3,673M	-1,614M	-0,972M
10.09.2014	16:30	-0,972M	-1,114M	-0,905M
04.09.2014	17:00	-0,905M	-1,113M	-2,070M
27.08.2014	16:30	-2,070M	-1,286M	-4,474M
20.08.2014	16:30	-4,474M	-1,163M	1,401M
13.08.2014	16:30	1,401M	-2,029M	-1,756M
06.08.2014	16:30	-1,756M	-1,711M	-3,697M
30.07.2014	16:30	-3,697M	-1,471M	-3,969M
23.07.2014	16:30	-3,969M	-2,786M	-7,525M
16.07.2014	16:30	-7,525M	-2,086M	-2,370M
09.07.2014	16:30	-2,370M	-2,150M	-3,155M
02.07.2014	16:30	-3,155M	-2,229M	1,742M
25.06.2014	16:30	1,742M	-1,557M	-0,579M
18.06.2014	16:30	-0,579M	-0,650M	-2,596M
11.06.2014	16:30	-2,596M	-1,871M	-3,431M
04.06.2014	16:30	-3,431M	-0,271M	1,657M
29.05.2014	17:00	1,657M	0,483M	-7,226M
21.05.2014	16:30	-7,226M	0,750M	0,947M
14.05.2014	16:30	0,947M	-0,100M	-1,781M
07.05.2014	16:30	-1,781M	1,417M	1,698M
30.04.2014	16:30	1,698M	2,367M	3,524M
23.04.2014	16:30	3,524M	2,275M	10,013M
16.04.2014	16:30	10,013M	2,250M	4,030M
09.04.2014	16:30	4,030M	1,329M	-2,379M
02.04.2014	16:30	-2,379M	1,086M	6,619M
26.03.2014	16:30	6,619M	2,743M	5,850M
19.03.2014	16:30	5,850M	2,608M	6,180M
12.03.2014	16:30	6,180M	2,150M	1,429M
05.03.2014	17:30	1,429M	1,333M	0,068M
26.02.2014	17:30	0,068M	1,236M	0,973M
20.02.2014	18:00	0,973M	2,013M	3,267M
12.02.2014	17:30	3,267M	2,650M	0,440M
05.02.2014	17:30	0,440M	2,300M	6,421M
29.01.2014	17:30	6,421M	2,338M	0,990M
23.01.2014	18:00	0,990M	0,588M	-7,658M
15.01.2014	17:30	-7,658M	-0,613M	-2,675M
08.01.2014	17:30	-2,675M	-0,894M	-7,007M
03.01.2014	18:00	-7,007M	-2,975M	-4,731M
27.12.2013	18:00	-4,731M	-2,320M	-2,941M
18.12.2013	17:30	-2,941M	-2,300M	-10,585M
11.12.2013	17:30	-10,585M	-2,950M	-5,585M
04.12.2013	17:30	-5,585M	-0,500M	2,953M

Fecha de publicación	Hora	Actual	Previsión	Anterior
27.11.2013	17:30	2,953M	0,606M	0,375M
20.11.2013	17:30	0,375M	0,900M	2,640M
 ¿No le impresionaron las Big Tech en el 3T? Explore estas gangas Blue Chip.			Desbloquee todas	×
30.10.2013	16:30	4,087M	2,233M	5,246M
23.10.2013	16:30	5,246M	2,938M	3,999M
21.10.2013	16:30	3,999M	2,164M	6,807M
09.10.2013	16:30	6,807M	1,486M	5,472M
02.10.2013	16:30	5,472M	2,265M	2,635M
25.09.2013	16:30	2,635M	-1,129M	-4,368M
18.09.2013	16:30	-4,368M	-1,394M	-0,219M
11.09.2013	16:30	-0,219M	-1,500M	-1,836M
05.09.2013	17:00	-1,836M	-1,263M	2,986M
28.08.2013	16:30	2,986M	0,200M	-1,428M
21.08.2013	16:30	-1,428M	-0,957M	-2,812M
14.08.2013	16:30	-2,812M	-1,511M	-1,320M
07.08.2013	16:30	-1,320M	-1,238M	0,431M
31.07.2013	16:30	0,431M	-2,306M	-2,825M
24.07.2013	16:30	-2,825M	-2,456M	-6,902M

Mostrar más

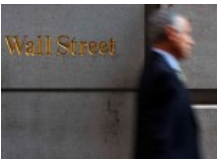
Noticias



Resultados de Nvidia, Apple, entrevista con Harris: 5 claves de Wall Street

Por Investing.com - 29.08.2024

Investing.com - Wall Street cotiza en rangos estrechos el jueves, a la espera de más datos macroeconómicos laborales, del discurso de la vicepresidenta Kamala Harris y, lo que...



Wall Street sube ante datos económicos positivos y ganancias corporativas

Por Investing.com - 15.08.2024

Investing.com - Las acciones de Estados Unidos subieron fuertemente en la apertura de este jueves, después de que datos económicos positivos indicaran un aterrizaje suave para la...



IPC de EE.UU., resultados UBS e inflación en Reino Unido: 5 claves de Wall Street

Por Investing.com - 14.08.2024 1

Investing.com - Todas las miradas estarán puestas en la publicación mensual del índice de precios al consumo en Estados Unidos más adelante en la sesión, ya que los...

Mostrar más

Análisis



El petróleo, camino de 84 dólares, ante la inquietud por la oferta y la Fed

Por Fawad Razaqada - 18.03.2024

El crudo subió cerca de un 4% la semana pasada, con el WTI superando la barrera de los 80 dólares y el Brent la de los 85 dólares, alcanzando niveles vistos por última vez...



El petróleo prueba un nivel de soporte clave tras el aumento de reservas de EE.UU.

Por [Damian Nowiszewski](#) - 01.02.2024

El aumento de las reservas de petróleo de EE.UU. ha frenado la tendencia alcista de los precios a corto plazo.



¿No le impresionaron las Big Tech en el 3T? Explore estas gangas Blue Chip.

Desbloquee todas



El petróleo se dispara y apunta a los 100 dólares: ¿Qué impulsa la subida?

Por [Calogero S. /Investing.com](#) - 04.09.2023

Parece que los alcistas del petróleo vuelven a la carga y hablan ya de 100 dólares por barril El sector energético está a punto de repuntar junto con los precios del...

[Mostrar más](#)

Foros de - Inventarios de petróleo crudo de la AIE



Escribe tus ideas aquí

[Guía para comentarios](#)

Publicar también en

Publicar

Todos los comentarios (43)



Javier Rosario Zubia

06.05.2024 4:17

SI EL CRUDO A VECES HACE DE LAS SUYAS EN LAS GRAFICAS

Responder 0 0

Denunciar



Alfredo Rodriguez

28.02.2024 14:43

Que movimiento esperamos para hoy, alcista?

Responder 0 0

Denunciar



Rocky Again

28.02.2024 14:43

si compra... mete 100 contratos de una

Responder 2 2

Denunciar



luis alberto correa mariño

09.01.2024 18:06

sus reservas de E.E.U.U. se estan disminuyendo y todos quieren comprara petroleo antes que estados unidos se acapare todo. lo necesitan para su ejercito que esta en todo el mundo

Responder 0 0

Denunciar

**Jorge Hernández**

27.09.2023 16:31

**¿No le impresionaron las Big Tech en el 3T? Explore estas gangas Blue Chip.****Desbloquee todas****Sergio Gutierrez**

27.09.2023 16:31

Buenas, si no me equivoco funciona al revés de lo intuitivo. Números negativos se marcan con verde e indican que el inventario de petróleo en EEUU suben. Números positivos se marcan en rojo e indican que el inventario de petróleo en EEUU desciende.

Responder 3 0

Denunciar

**JOSE_ARACIL**

09.08.2023 6:19

09.08.2023 16:30 Que sucederá ?

Responder 0 1

Denunciar

**Chrisatv**

22.03.2023 15:43

Me da risa como este indicador está manipulado, la demanda subiendo por la reactivación de la economía pero según siempre hay inventario, para que baje el precio del petróleo, pero el gas y la gasolina subiendo de precio por qué es lo que Estados Unidos ex... [Mostrar más](#)

Responder 2 0

Denunciar

**Eritoblasto**

14.03.2023 23:02

El deficit no es cubierto por la previsión... debe subir su precio, la demanda será mayor que la oferta.

Responder 2 0

Denunciar

**Magali Benhayon**

26.10.2022 16:46

con los resultados del inventario de hoy 26/10/22 q debería esperarse del precio del petroleo?

Responder 1 0

Denunciar

**Ignacio Guidali**

21.09.2022 19:01

el inventario bajo, no debería haber subido el precio ?

Responder 0 0

Denunciar

**Sergio Castro Bonilla**

21.09.2022 19:01

el precio subió claro alcista

Responder 0 0

Denunciar

**Josue Cordero**

06.04.2022 16:32

en fin dio positivo o negativo para el dolar? yo creo que dio positivo

Responder 0 0

Denunciar



¿No le impresionaron las Big Tech en el 3T? Explore estas gangas Blue Chip.

**Desbloquee
todas**

