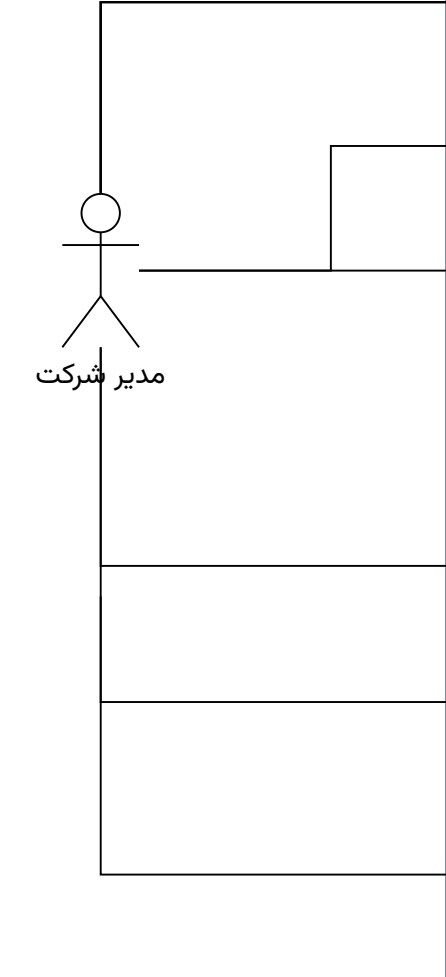


زیرسیستم کاربری

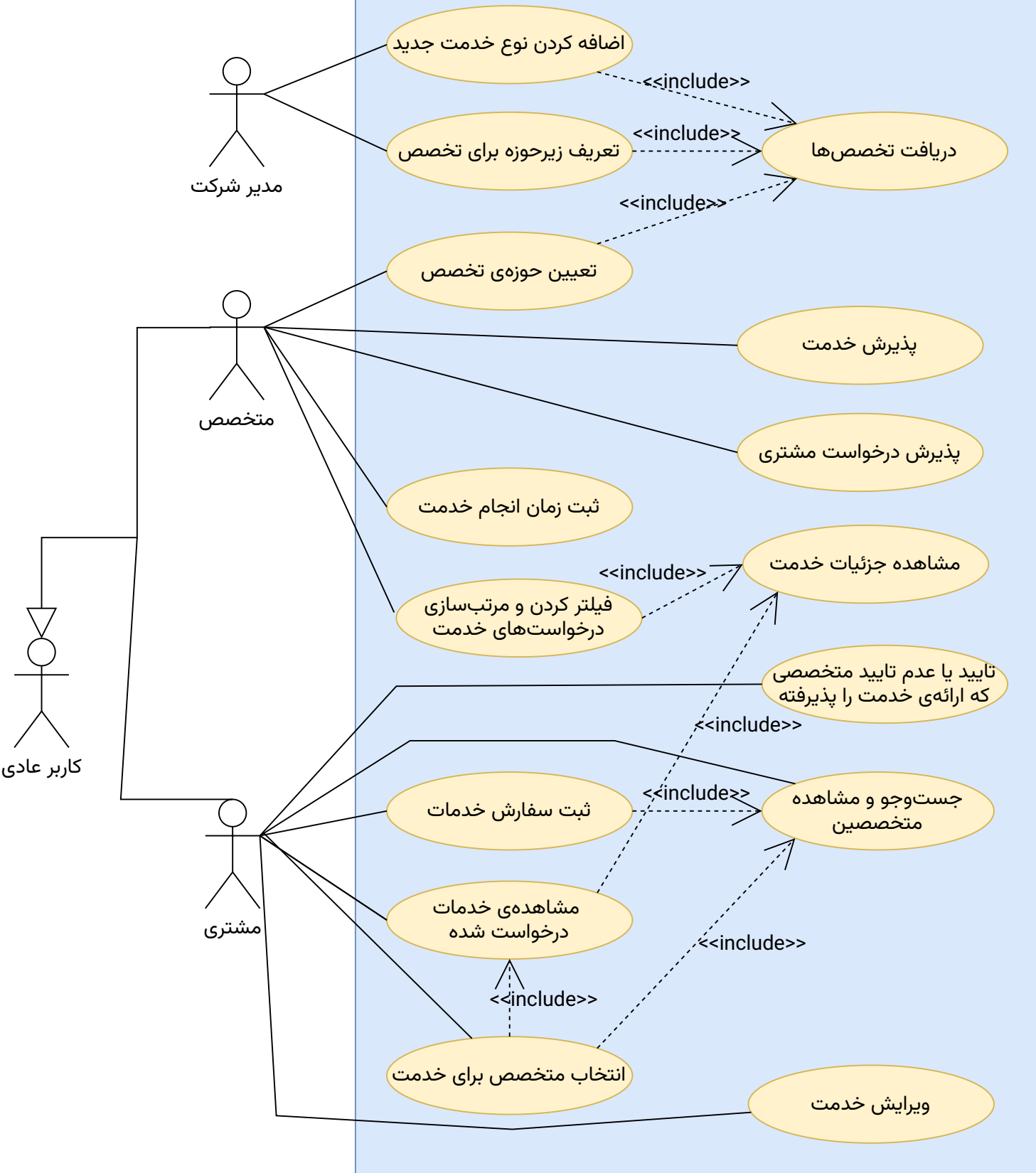
```
graph TD; UC1([ویرایش اطلاعات کاربری]) --- UC2([ثبت نام]); UC1 --- UC3([ورود]); UC1 --- UC4([خروج]); UC1 --- UC5([اضافه کردن مدیر]); UC2 --- UC5; UC3 --- UC5; UC4 --- UC5; UC6([تایید متخصص]) --- UC7([جست و جوی کاربران]); UC7 -.->|<<include>>| UC8([مشاهده کاربران]); UC7 -.->|<<include>>| UC9([حذف کاربر]); UC9 -.->|<<include>>| UC10([فعال و غیرفعال کردن متخصص]); UC10 -.->|<<include>>| UC11([فعال و غیرفعال کردن مشتری]);
```

The diagram illustrates the User Subsystem (زیرسیستم کاربری) with the following use cases and relationships:

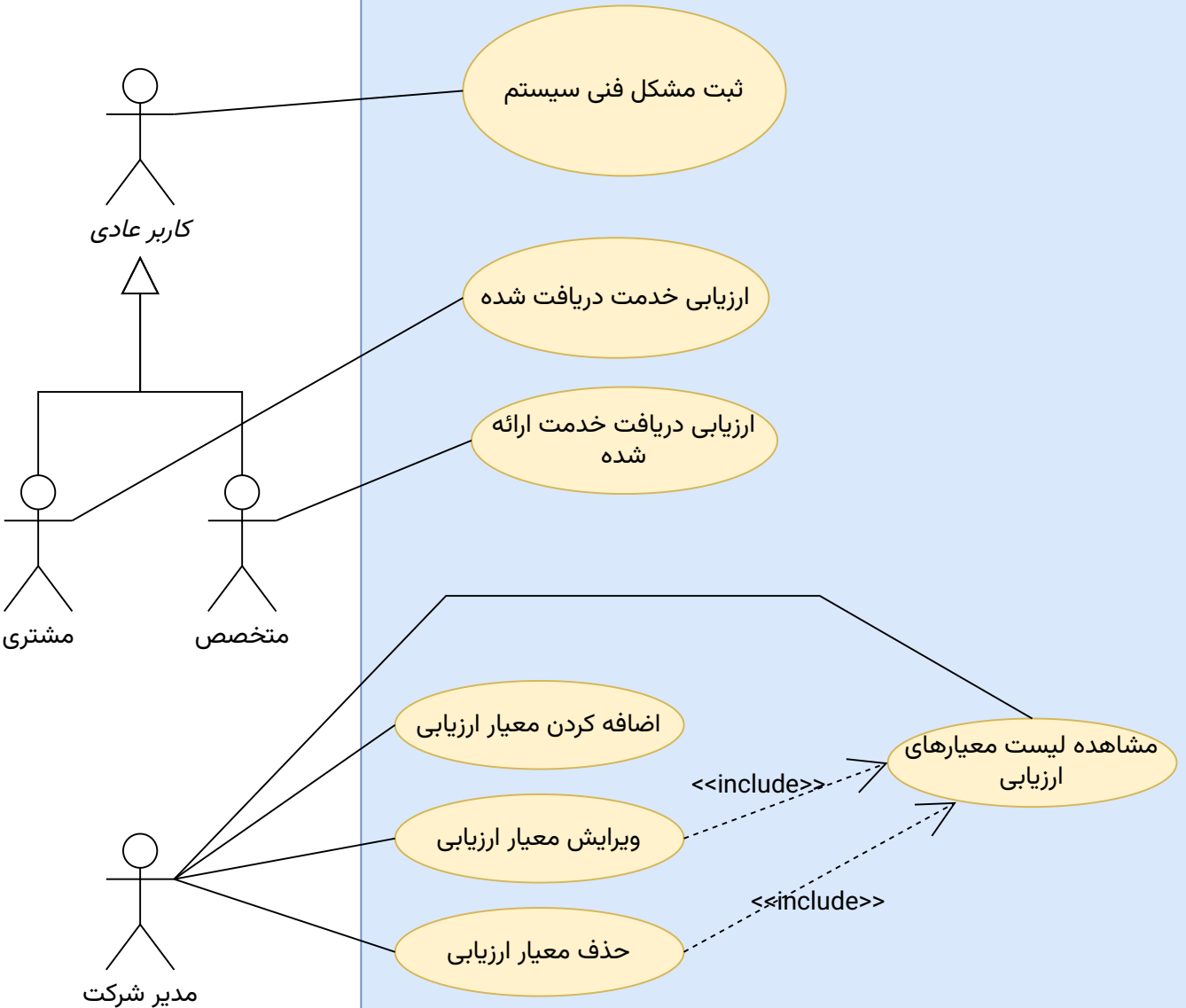
- ویرایش اطلاعات کاربری** (Edit user information) is associated with **ثبت نام** (Registration), **ورود** (Login), **خروج** (Logout), and **اضافه کردن مدیر** (Add administrator).
- ثبت نام** (Registration) is associated with **اضافه کردن مدیر** (Add administrator).
- ورود** (Login) is associated with **اضافه کردن مدیر** (Add administrator).
- خروج** (Logout) is associated with **اضافه کردن مدیر** (Add administrator).
- تایید متخصص** (Specialist approval) is associated with **جست و جوی کاربران** (User search).
- جست و جوی کاربران** (User search) includes **مشاهده کاربران** (View users) and **حذف کاربر** (Delete user).
- حذف کاربر** (Delete user) includes **فعال و غیرفعال کردن متخصص** (Specialist activation/deactivation).
- فعال و غیرفعال کردن متخصص** (Specialist activation/deactivation) includes **فعال و غیرفعال کردن مشتری** (Customer activation/deactivation).



# زیرسیستم خدمت‌دهی



## زیرسیستم بازخورد



## زیرسیستم گزارش‌گیری

