

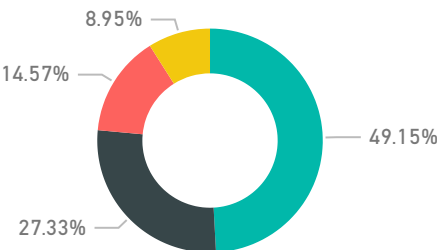
# Reporte de Venta de Videojuegos

8,815.58

Ventas(Millones)

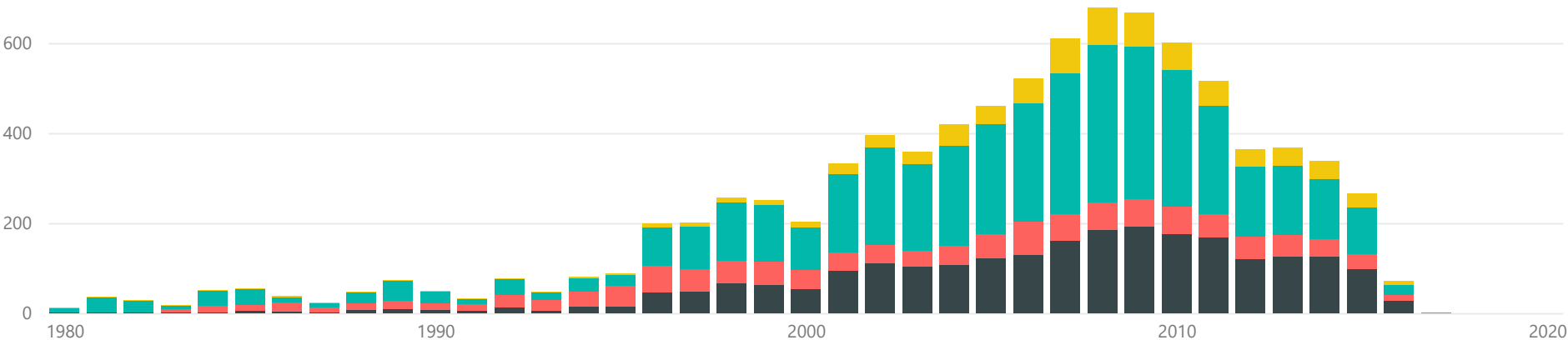
Ventas(Millones) por Region

Region ● Norteamerica ● Europa ● Japon ● Otros



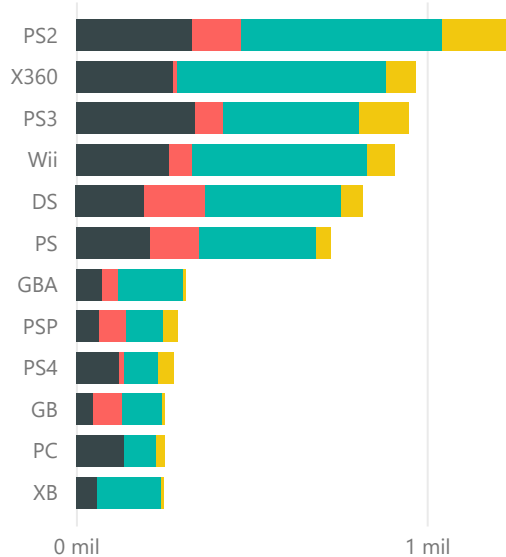
Ventas(Millones) por Año y Region

Region ● Europa ● Japon ● Norteamerica ● Otros



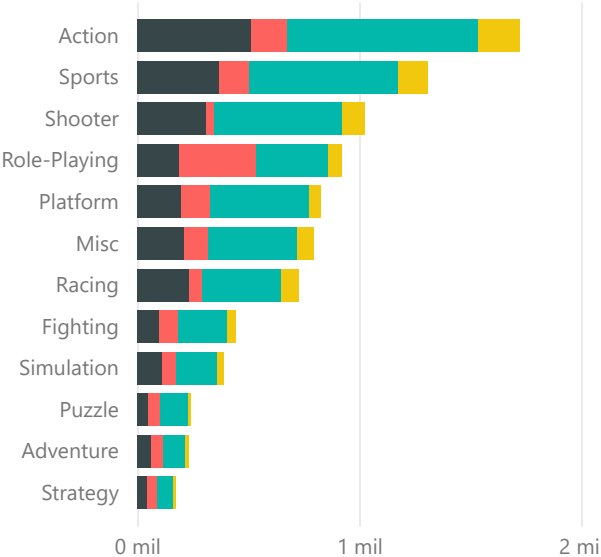
Ventas(Millones) por Plataforma y Region

Region ● Europa ● Japon ● Norteamerica ● Otros



Ventas(Millones) por Genero y Region

Region ● Europa ● Japon ● Norteamerica ● Otros



Detalle de Ventas

Nombre	Año	Ventas(Millones)	Plataforma	Genero	Editorial
Wii Sports	2006	82.74	Wii	Sports	Nintendo
Super Mario Bros.	1985	40.24	NES	Platform	Nintendo
Mario Kart Wii	2008	35.83	Wii	Racing	Nintendo
Wii Sports Resort	2009	33.00	Wii	Sports	Nintendo
Pokemon Red/Pokemon Blue	1996	31.38	GB	Role-Playing	Nintendo
Tetris	1989	30.26	GB	Puzzle	Nintendo
New Super Mario Bros.	2006	30.01	DS	Platform	Nintendo
Wii Play	2006	29.01	Wii	Misc	Nintendo
New Super Mario Bros. Wii	2009	28.61	Wii	Platform	Nintendo
Duck Hunt	1984	28.31	NES	Shooter	Nintendo
Nintendogs	2005	24.75	DS	Simulation	Nintendo
Mario Kart DS	2005	23.43	DS	Racing	Nintendo
Pokemon Gold/Pokemon Silver	1999	23.09	GB	Role-Playing	Nintendo
Wii Fit	2007	22.72	Wii	Sports	Nintendo
Wii Fit Plus	2009	22.00	Wii	Sports	Nintendo
Kinect Adventures!	2010	21.82	X360	Misc	Microsoft Game
Total		8,815.58			