

Año ▾

Familia ▾

Material ▾

Mes ▾

Produc... ▾

Región ▾

## Pronóstico de las ventas

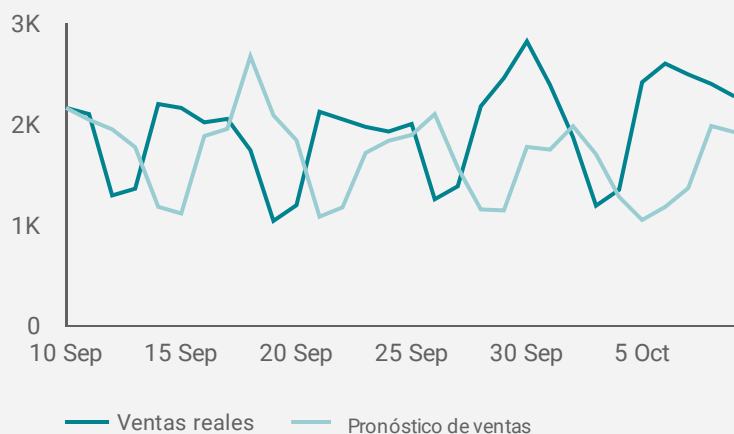
MC Al Kg  
435,234

MC Cu Kg  
976,345

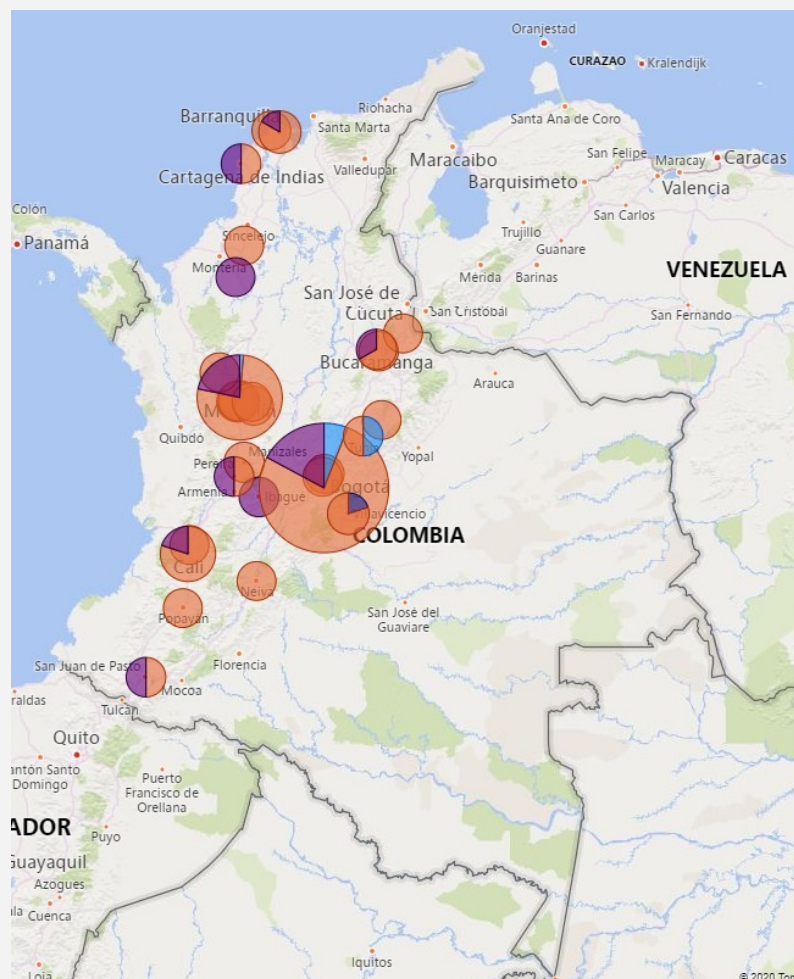
Ventas en USD  
\$305,057  
↑ 16.3%

% Vs periodo anterior  
41.9%  
↑ 0.5%

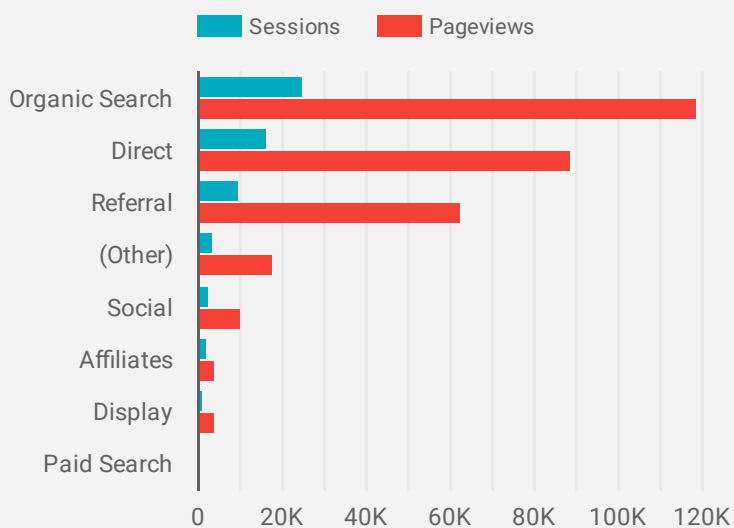
## ¿Cómo la producción varía en el tiempo?



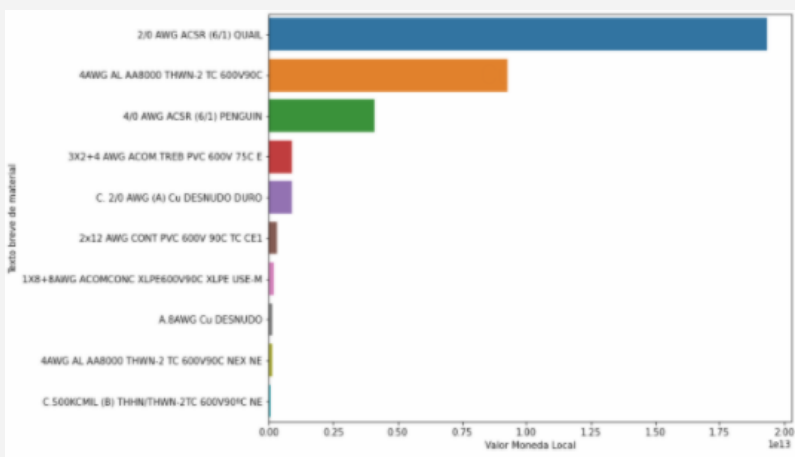
## Ventas por ubicación geográfica



## Top 5 familias de productos:



## Top 10 productos



## Top 10 ventas por ciudad

	Ciudad	Ventas ▾
1.	Bogotá	23,456
2.	Bucaramanga	22,334
3.	Cali	19,383
4.	Medellín	17,493
5.	Barranquilla	13,929
6.	Pasto	7,869
7.	Ibagué	6,857
8.	Manizales	5,647
9.	Tuluá	5,348
10.	Cúcuta	3,294