




CAPACITACIONES DESARROLLO EMPRENDEDOR

209.44K

500K



Año-Mes

202505



TERRITORIO

Todas



MODELO_ATENCION

Todas



Cientes Capacitados

55 mil

El número de capacitados al día habil está un 15,37% mayor que el mes pasado

Total ADNs

5.008

Participación ADN

96,1 %

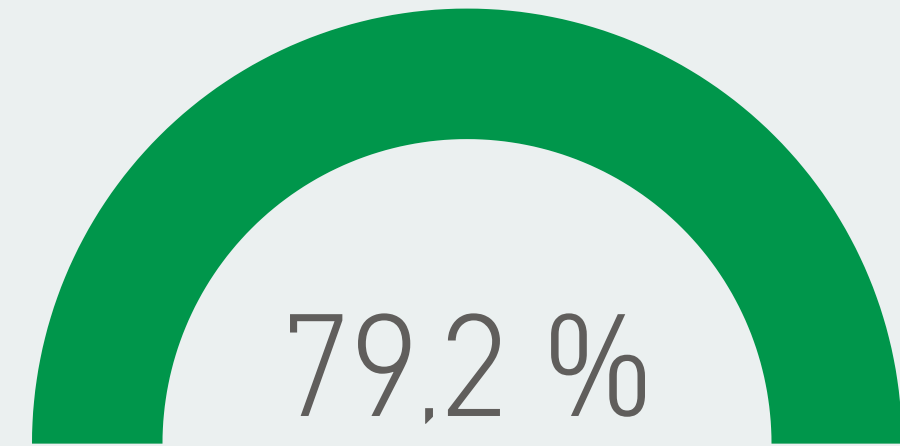
NPS Capacitados

87,8 %

ADNs Sin Capacitar

193

% Avance



0,0 %

71,00 %

Esperado

Capacitaciones Emprendedor

Gran Territorio	Capacitados	Meta	Avance
<input type="checkbox"/> GRAN SUR	26.241	27939	94 %
<input type="checkbox"/> CENTRO	7.815	7788	100 %
<input type="checkbox"/> SUR	11.688	12765	92 %
<input type="checkbox"/> LIMA SUR	6.740	7386	91 %
<input type="checkbox"/> GRAN NORTE	23.784	33342	71 %
<input type="checkbox"/> LIMA NORTE	6.159	7773	79 %
<input type="checkbox"/> NORTE	9.259	12341	75 %
<input type="checkbox"/> NOR ORIENTE	8.367	13228	63 %
Total	50.024	61281	82 %



Enlace del Informe



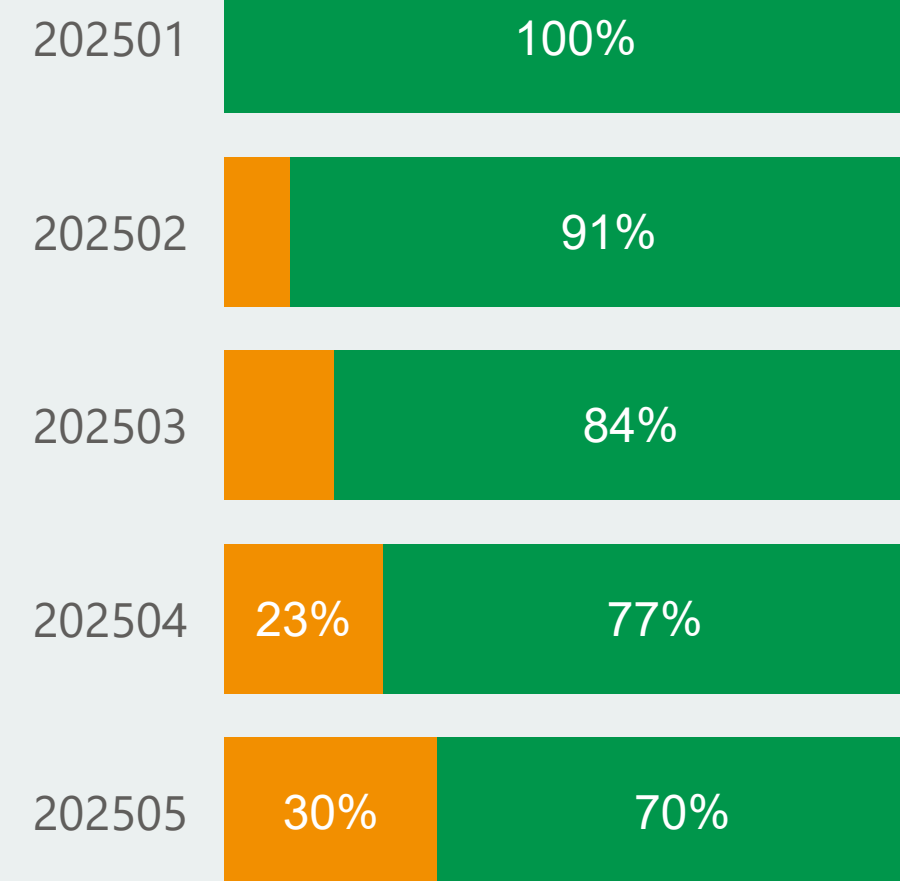
Quitar Filtros

Modelos de Atención CE - GE - WK

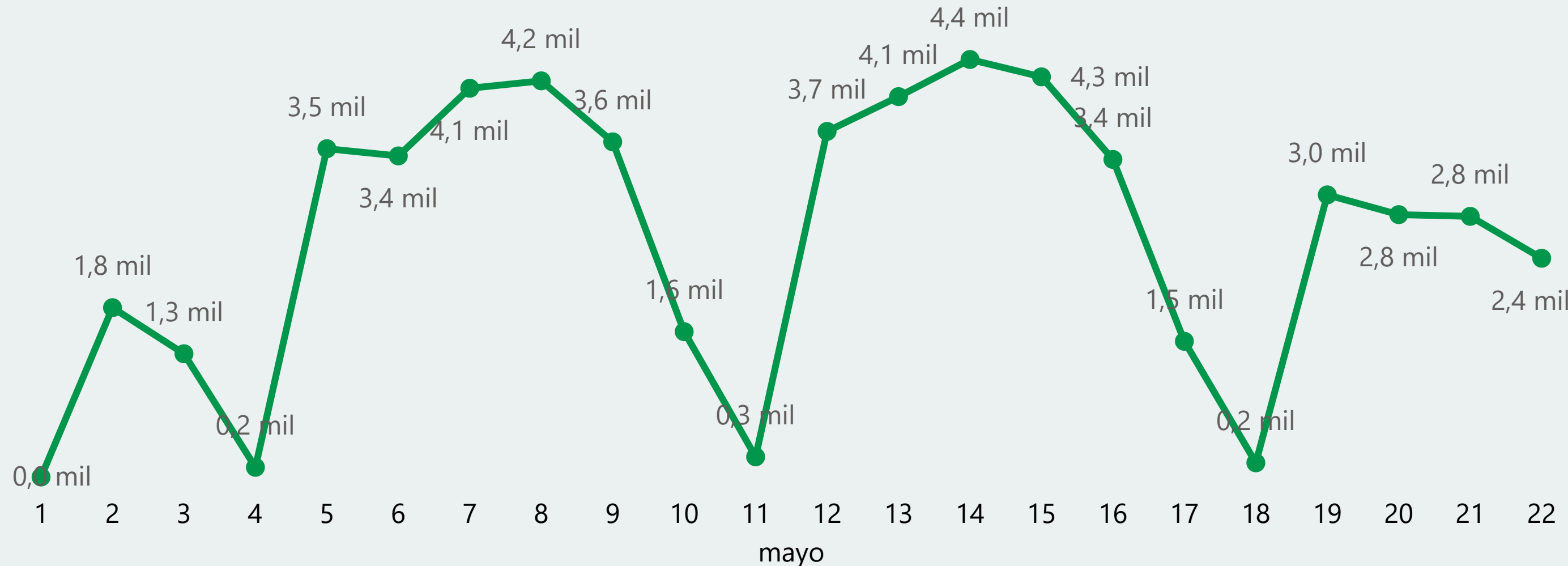
Modelos	Capacitados	Meta	Avance
<input type="checkbox"/> OTROS MODELOS DE ATENCION	3.157	7788	41 %
<input type="checkbox"/> CRECE	1.532	2540	60 %
<input type="checkbox"/> GRAN EMPRENDEDOR	481	1505	32 %
<input type="checkbox"/> WANKA RED	1.144	3743	31 %
Total	3.157	7788	41 %

Recurrentes vs Nuevos Capacitados

ANTIGUO NUEVO

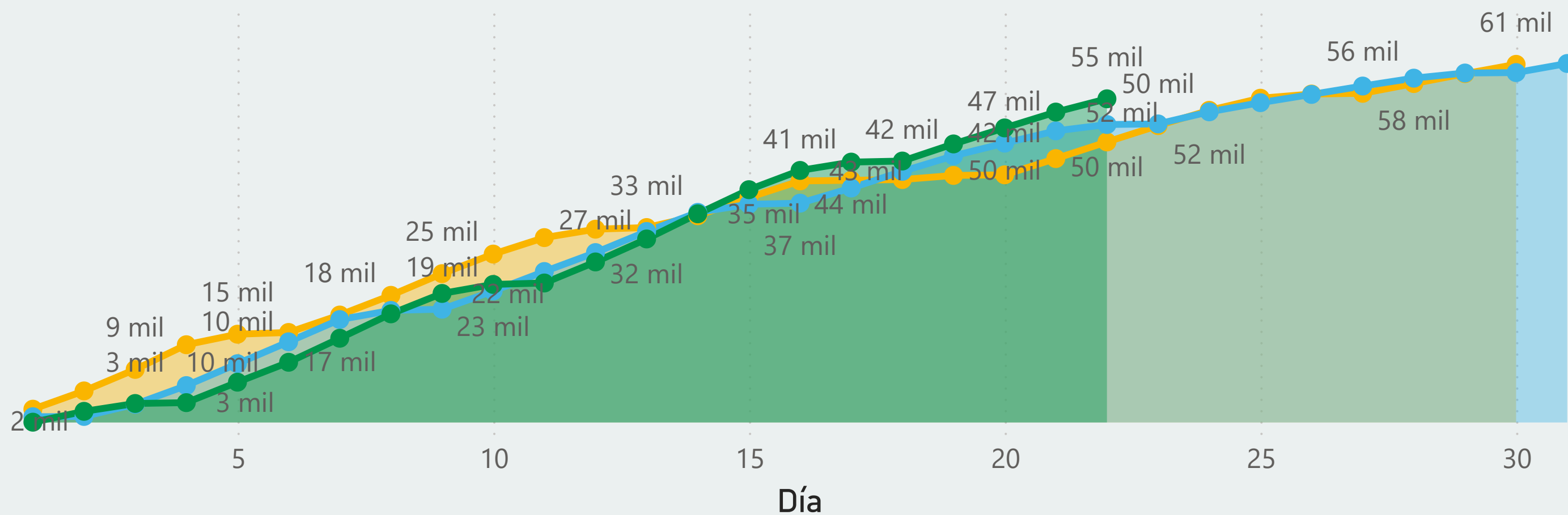


Cientes Capacitados Diario

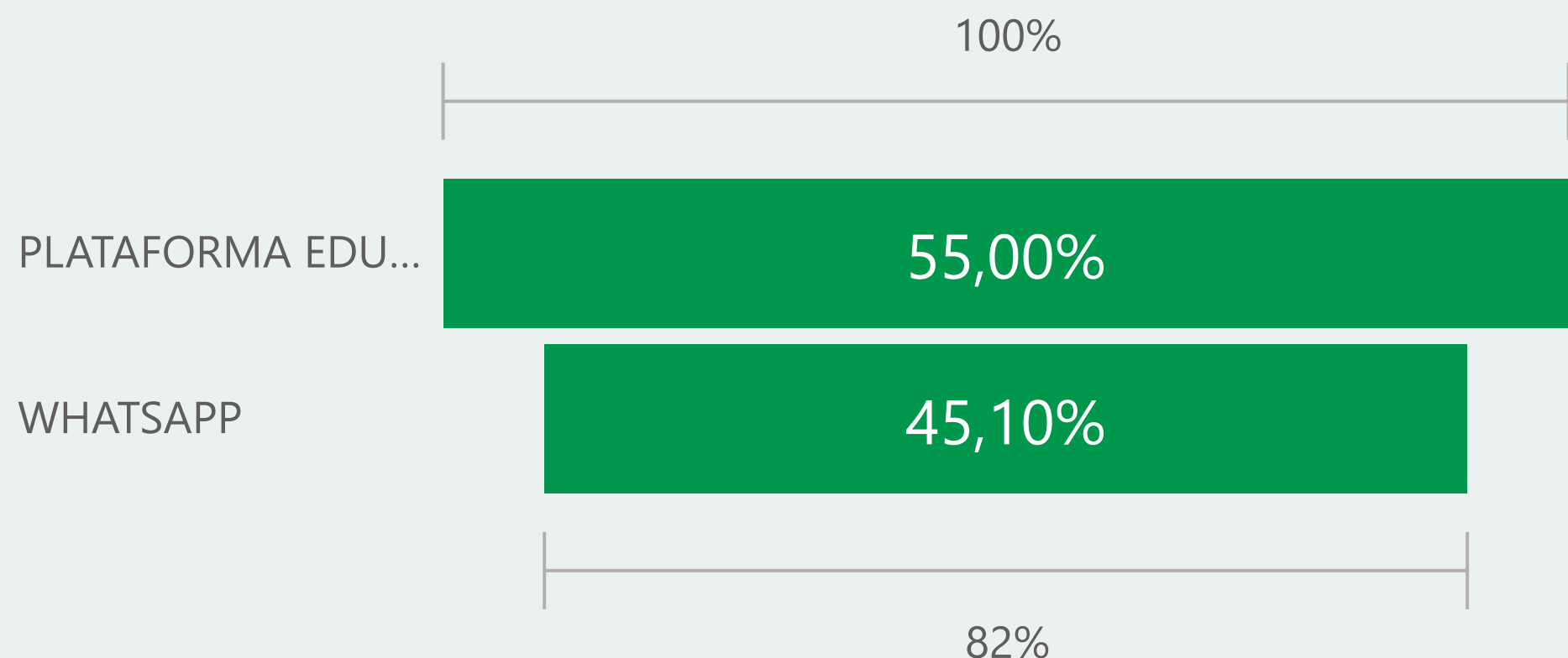


Avance Cientes Capacitados

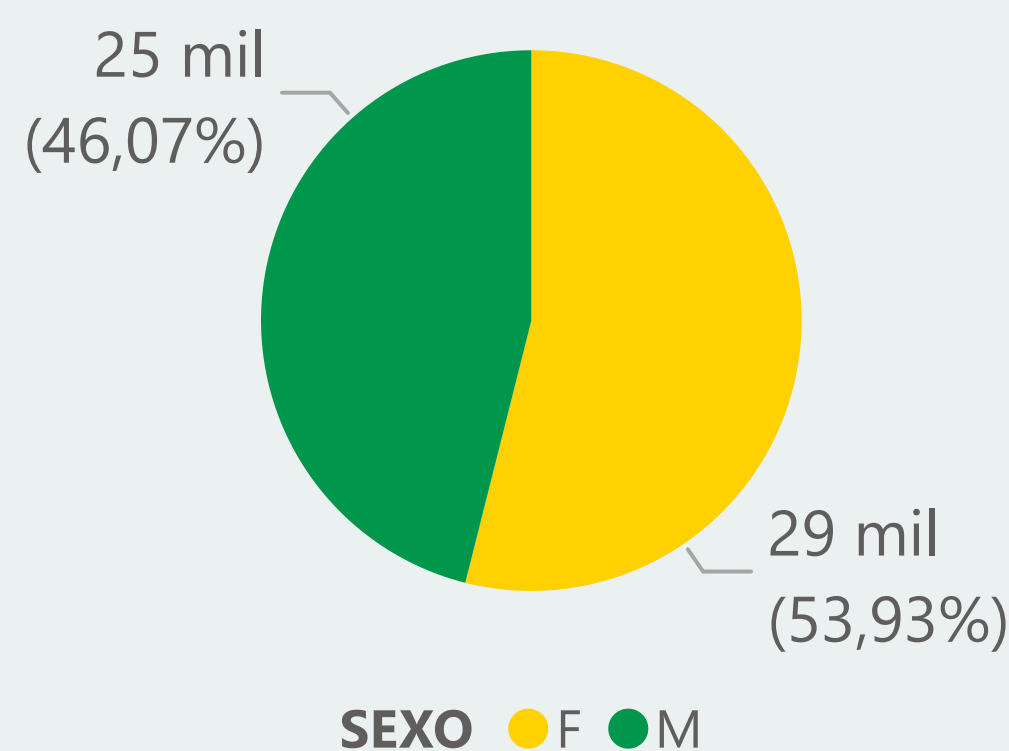
Periodo abril marzo mayo



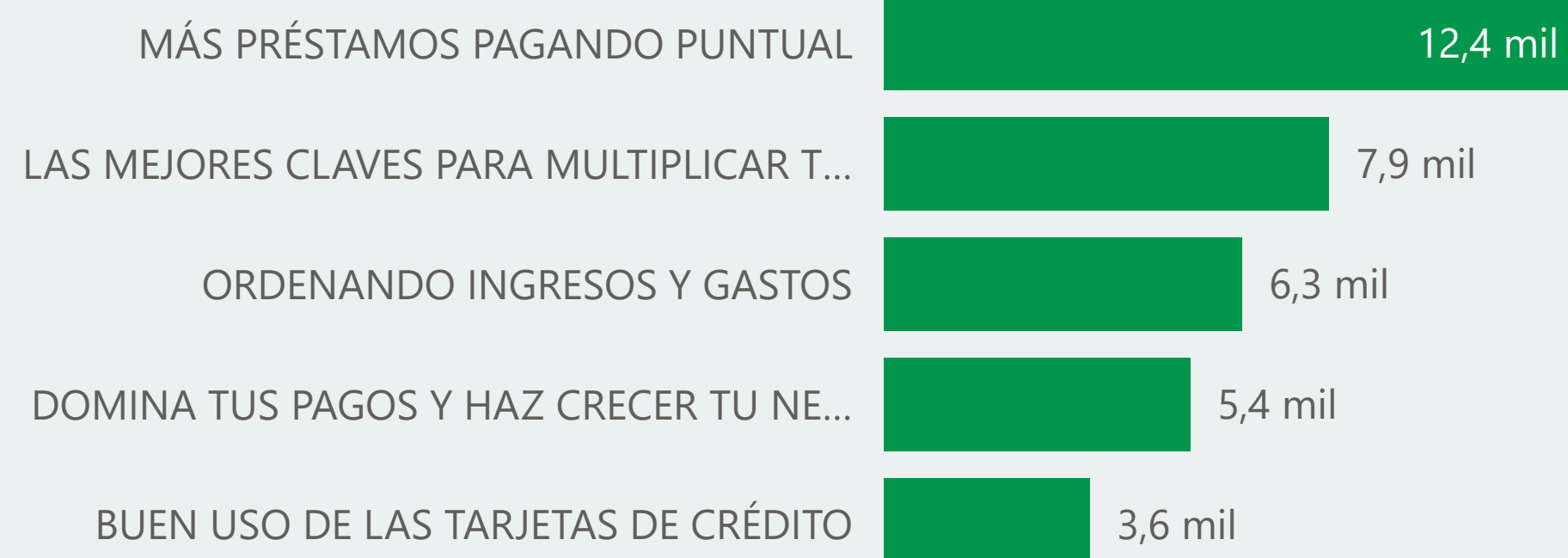
Capacitados por Plataforma



Capacitados por Genero



Top 5 Cursos Preferidos





CAPACITACIONES DESARROLLO EMPRENDEDOR



PERIODO

202505



TERRITORIO

Todas



MODELO_ATENCION

Todas



SEXO

Todas



Top Centro

Ag Parcona	<div></div>	133,3 %
Ag La Merced Ma	<div></div>	132,9 %
Ag Nazca	<div></div>	110,6 %
Ag Villa Rica	<div></div>	109,4 %
Ag Pisco	<div></div>	109,1 %

Top Lima Sur

Ag La Molina	<div></div>	201,5 %
Ag S.J. Miraflores Ma	<div></div>	131,4 %
Ag Chorrillos Ma	<div></div>	111,0 %
Ag Tablada De Lurin	<div></div>	108,7 %
Ag Pamplona	<div></div>	108,3 %

Top Sur

Ag Andahuaylas	<div></div>	114,3 %
Ag Ilo Ma	<div></div>	111,4 %
Ag Paucarpata	<div></div>	110,1 %
Ag Ciudad Nueva	<div></div>	104,8 %
Ag Camana	<div></div>	103,1 %

Top Nor Oriente

Ag Las Lomas	<div></div>	102,7 %
Ag Juanjui	<div></div>	101,9 %
Ag El Dorado	<div></div>	98,1 %
Ag Cajabamba	<div></div>	96,9 %
Ag Tarapoto Ma	<div></div>	92,7 %

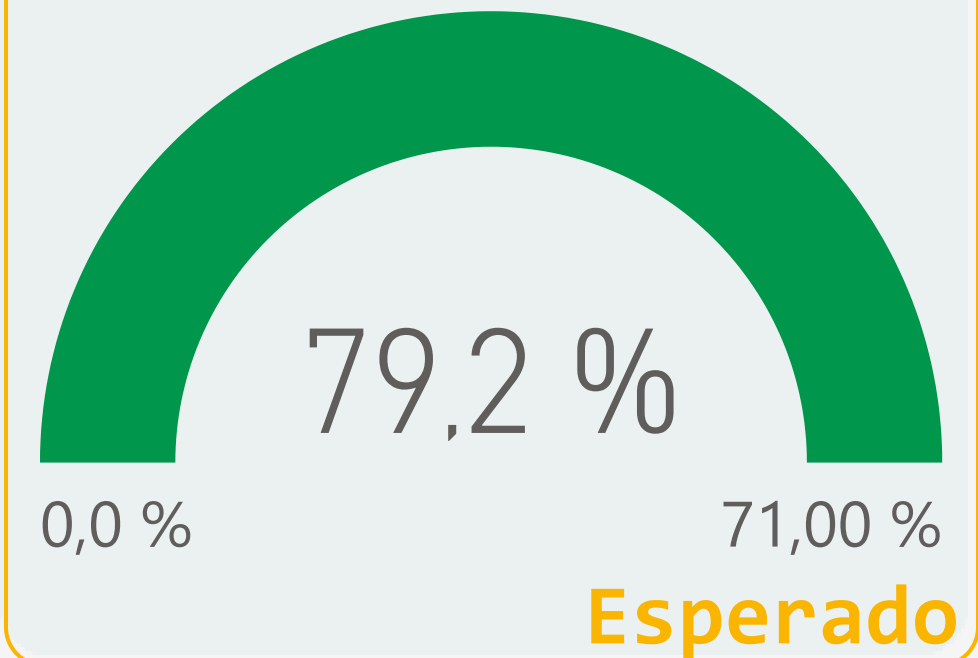
Top Lima Norte

Ag Bayovar	<div></div>	120,3 %
Ag Zarate	<div></div>	118,0 %
Ag Jicamarca	<div></div>	104,7 %
Ag Independencia Ma	<div></div>	102,5 %
Ag Proceres	<div></div>	102,1 %

Top Norte

Ag Barranca	<div></div>	125,1 %
Ag Casma	<div></div>	107,8 %
Ag Huaral	<div></div>	105,1 %
Ag Moshoqueque Ma	<div></div>	101,7 %
Ag Chimbote	<div></div>	101,5 %

% Avance



Top 10 ADN

Brandon Chaupi...	<div></div>	500,0 %
Lidia Nunez D	<div></div>	380,0 %
Maria Garcia H	<div></div>	346,7 %
Cristal Chavez P	<div></div>	313,3 %
Lourdes Gonzal...	<div></div>	300,0 %
Pamela Macuka...	<div></div>	293,3 %
Adrian Gonzale...	<div></div>	260,0 %
Diana Mishari L	<div></div>	260,0 %
Esther Arcibia B	<div></div>	240,0 %
Nahyr Atauchi V	<div></div>	240,0 %



CAPACITACIONES DESARROLLO EMPRENDEDOR



Cientes Capacitados

12 mil

El número de capacitados al día habil está un 22,31% mayor que el mes pasado

Total ADNs

897

Participación ADN

99,6 %

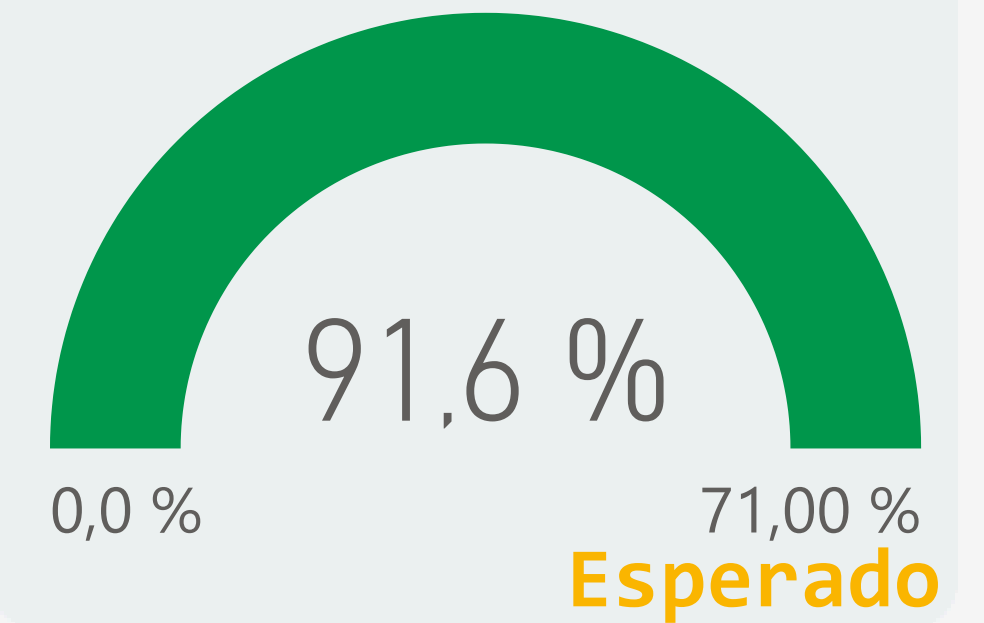
NPS Capacitados

84,4 %

ADNs Sin Capacitar

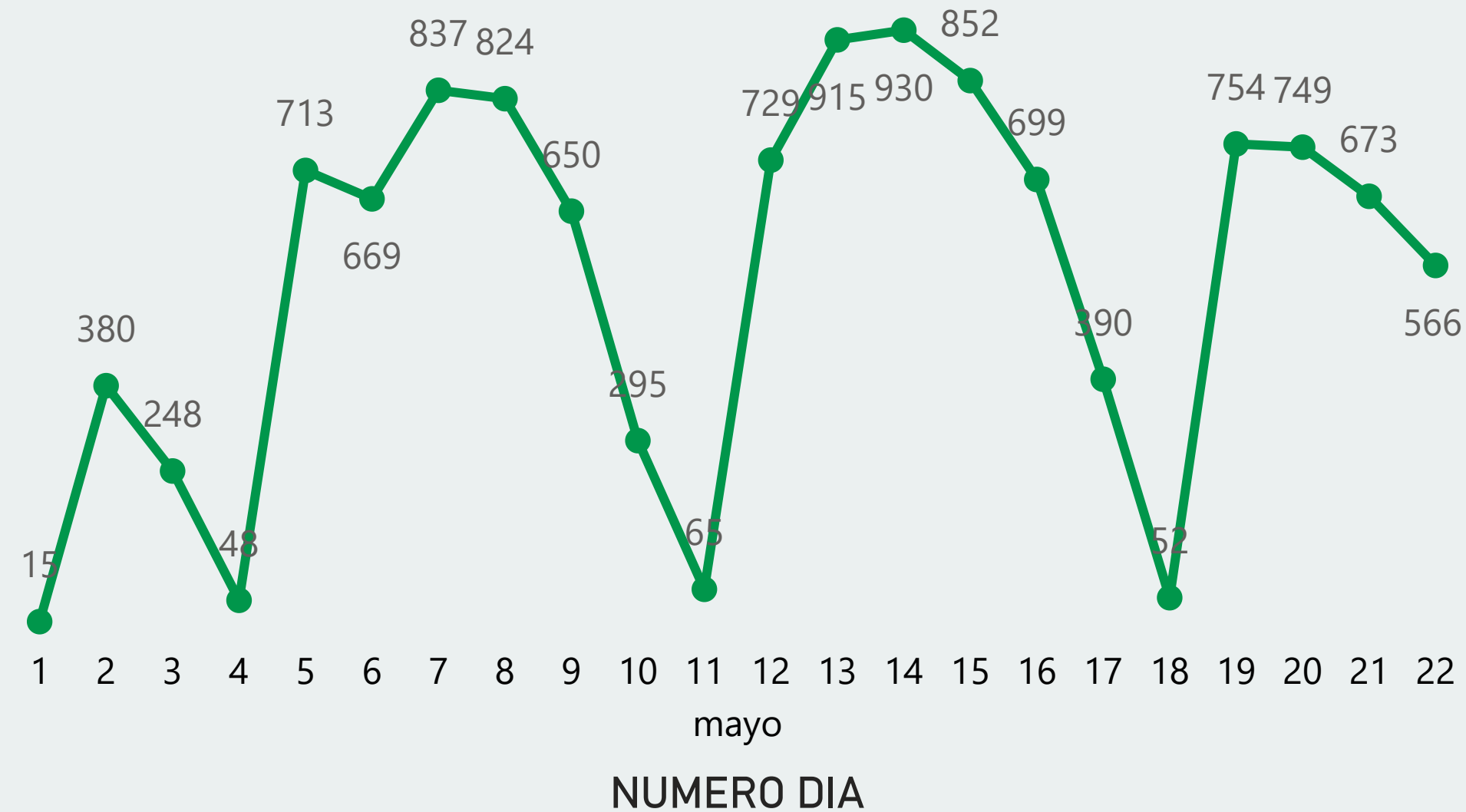
4

% Avance



Competidor A

Cientes Capacitados Diario



Top Regiones

Reg. Cusco Nor - Apu...	99,8 %
Reg Arequipa Sur	98,2 %
Reg Juliaca	93,1 %
Reg Arequipa Norte	92,1 %
Reg Puno	91,7 %
Reg. Cusco Sur - Pto ...	82,0 %
Reg Tacna Moquegua	81,4 %

Año-Mes

202505



TERRITORIO

SUR



MODELO_ATENCION

EMPRENDEDOR

