

Portail Web

Arnaud Couderc et Alexandre Ludwig

11 mars 2019

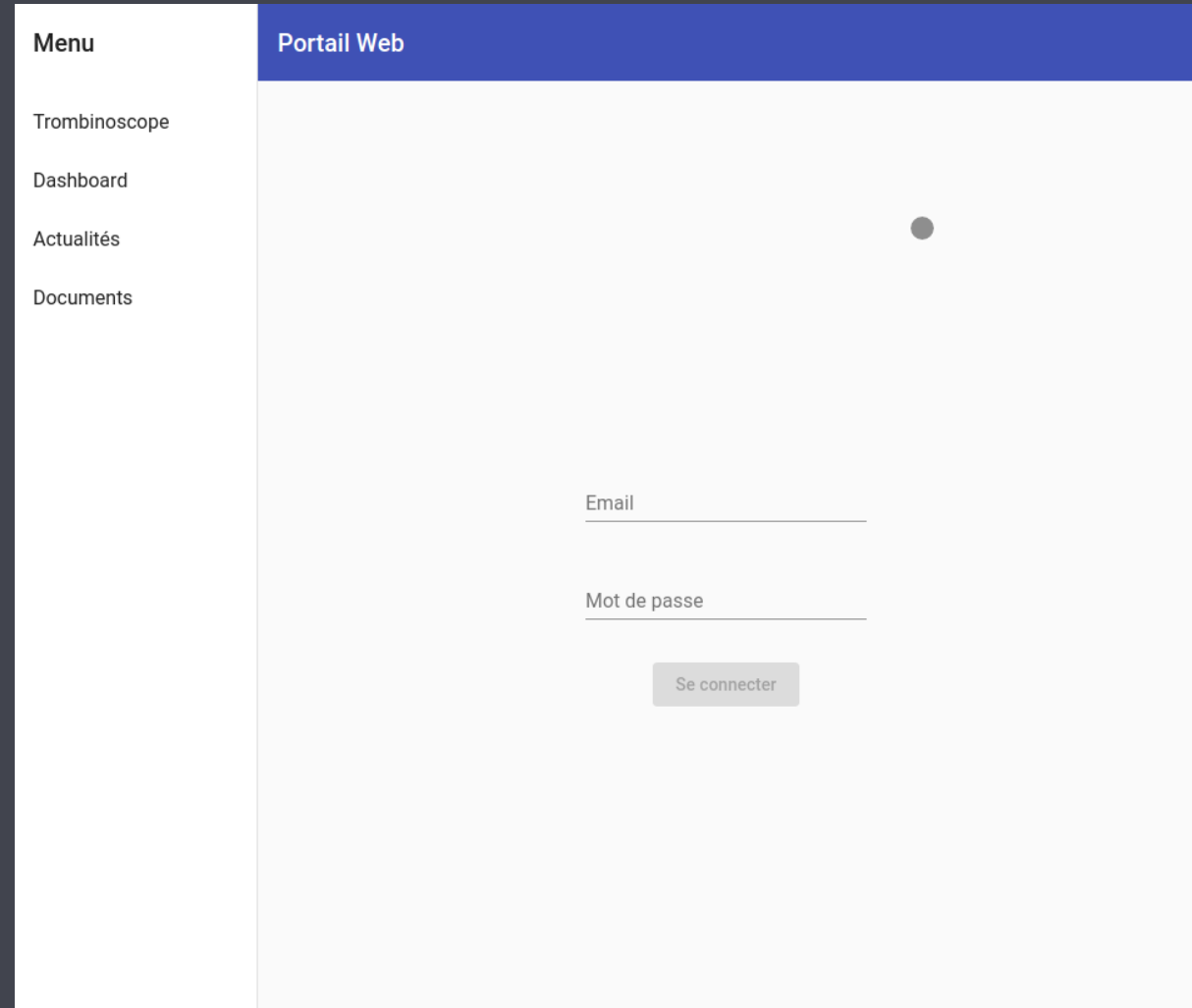
Présentation du portail

Ce portail web permet aux collaborateurs (administrateurs, employés, clients) de :

- se connaître par les cartes
- communiquer par email
- de consulter des actualités
- de partager des documents

Écran de connection

L'écran de connection permet
de se connecter avec son
email et son mot de passe.



The screenshot shows a web portal interface. On the left is a vertical menu with the title "Menu" and four items: "Trombinoscope", "Dashboard", "Actualités", and "Documents". The main area has a blue header bar labeled "Portail Web". Below this, there is a login form with two input fields: "Email" and "Mot de passe". A "Se connecter" button is positioned below the password field. A small grey dot is visible in the upper right area of the main content.

Les mauvaises entrées sont
vérifiées (adresse incorrecte,
mot de passe pas assez long...)

Menu

Trombinoscope

Dashboard

Actualités

Documents

Portail Web

Email

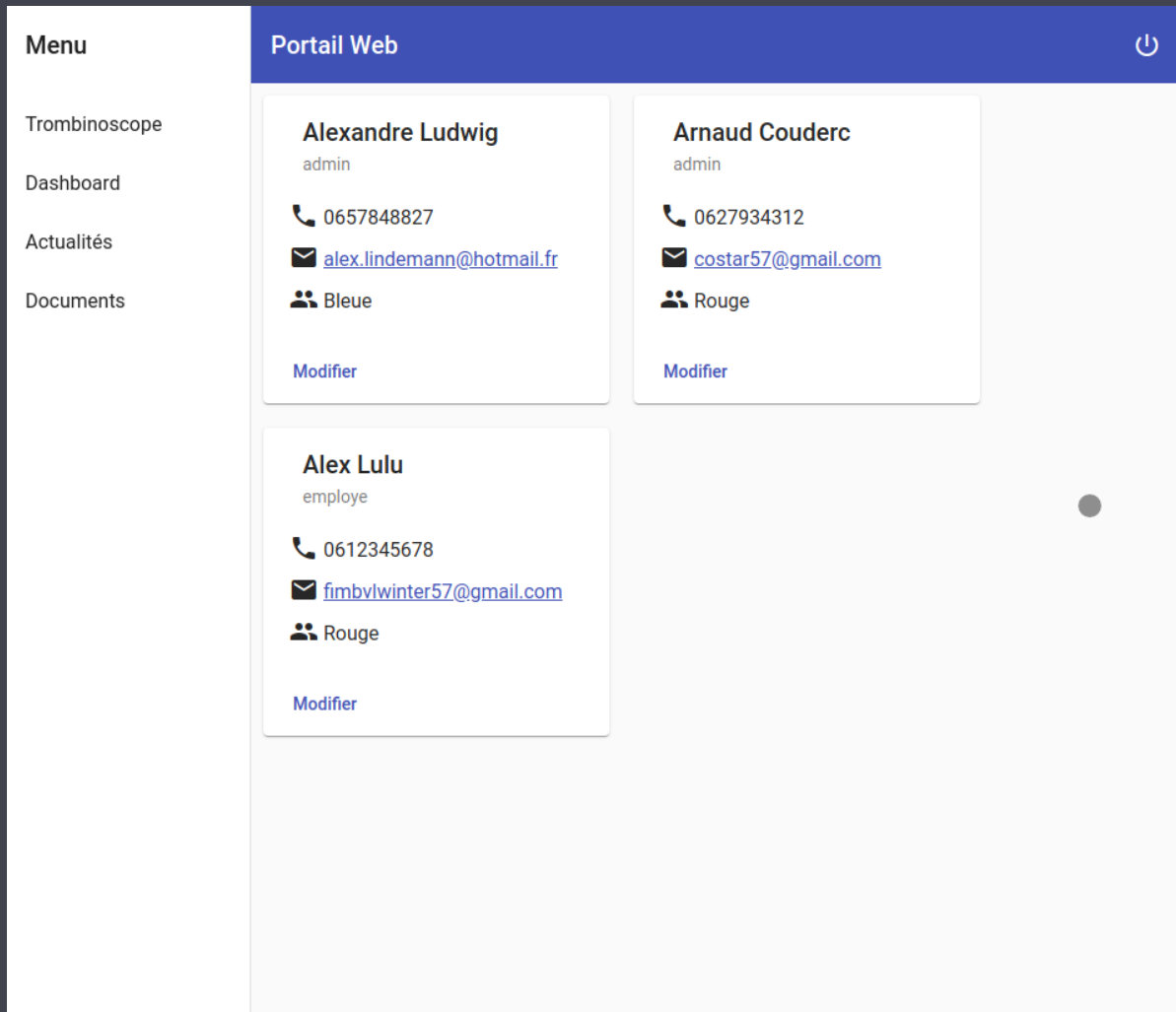
f

Vous n'avez pas saisi de mail

Mot de passe

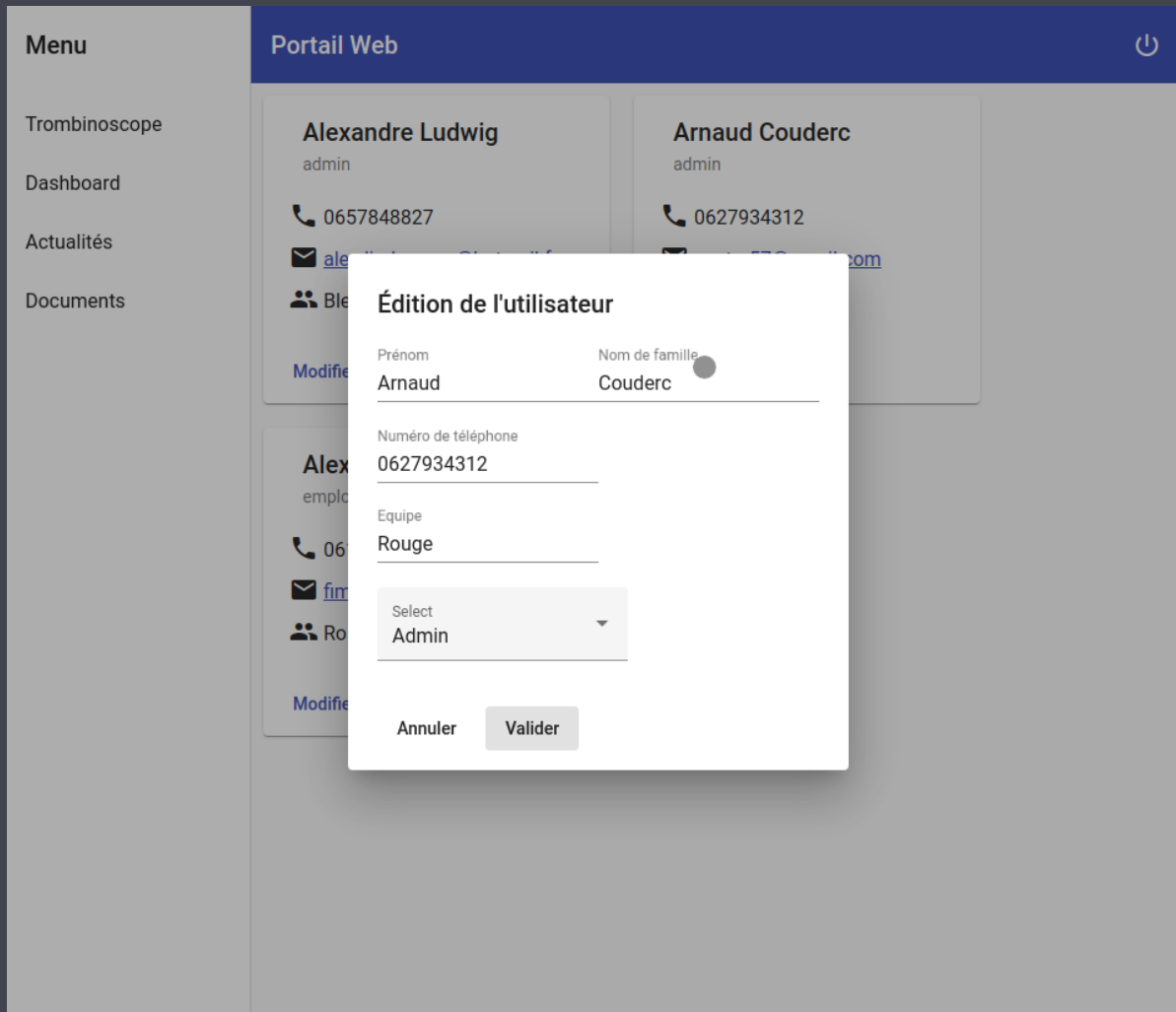
•

Se connecter



Trombinoscope

Le trombinoscope permet de voir tous les collaborateurs, avec leur numéro de téléphone et leur adresse mail et leur équipe.



Un employé peut modifier sa
fiche et un administrateur
peut modifier les fiches de
tout le monde.

Actualités

Les administrateurs peuvent écrire des actualités qui seront sauvegardées en HTML. Tout le monde peut voir ces actualités.

Menu

Trombinoscope

Dashboard

Actualités

Documents

Portail Web

Éditeur HTML

Titre

B

I

U

☒

” ”

< >

H₁

H₂

☰ ☰

☰ ☰

x₂

x²

☰ ☰

☰ ☰

☰ ☰

Normal

☿

Normal

☿

A

☒

Sans Serif

☿

☰

I_x

☒

☒

☒

☒

Insérer du texte ici...

Envoyer

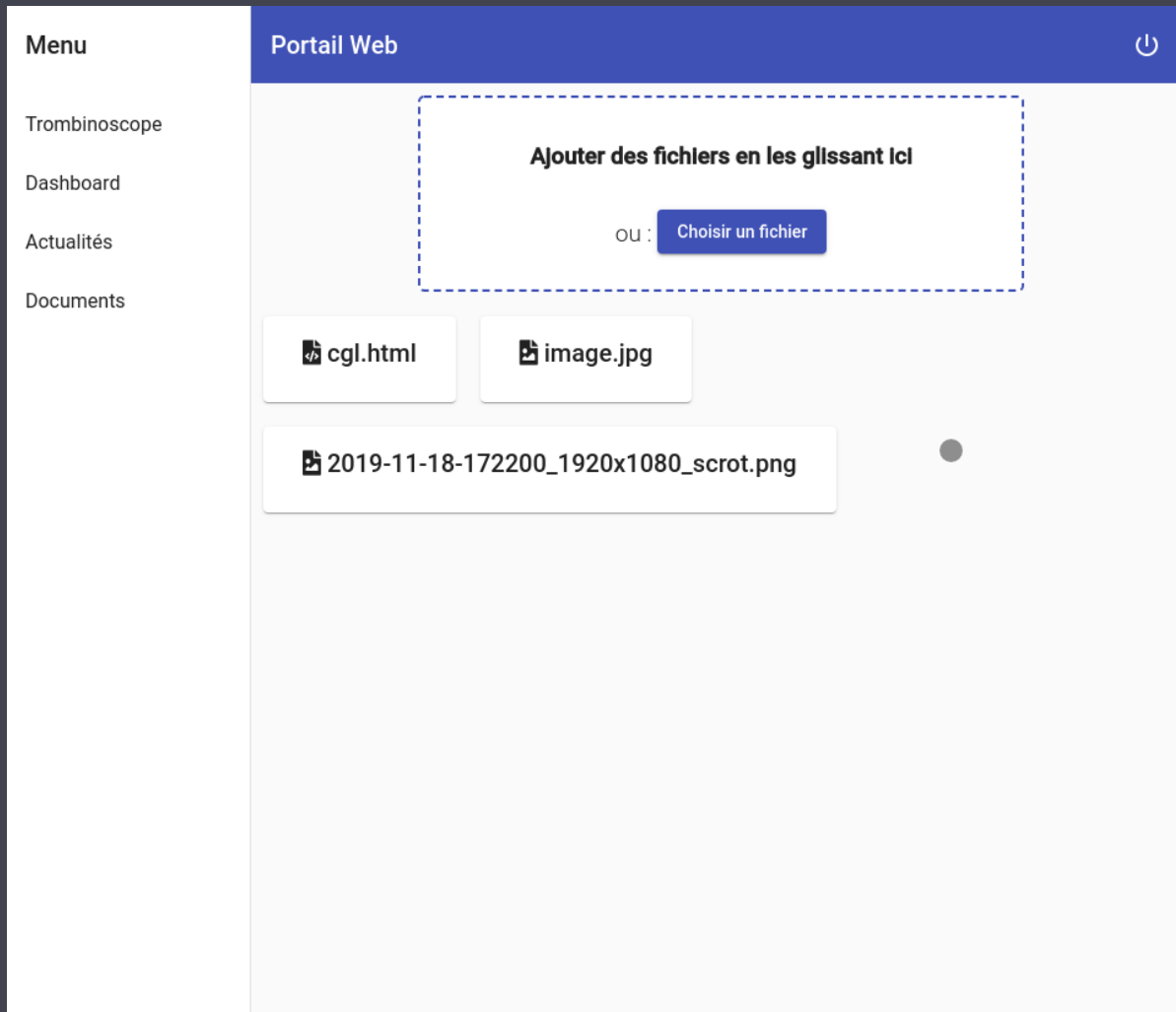
Actualités

Voici un nouvel article

10-03-2020 09:24

Cet article permet de tester la date

7



Documents

Tout le monde peut enregistrer des documents, et même plusieurs à la fois avec un glissé-déposé.