

BUKU PANDUAN

Website Emyustore

Penulis: Agung Ridho A. & Ega Adyatma P.

Jurusan: RPL

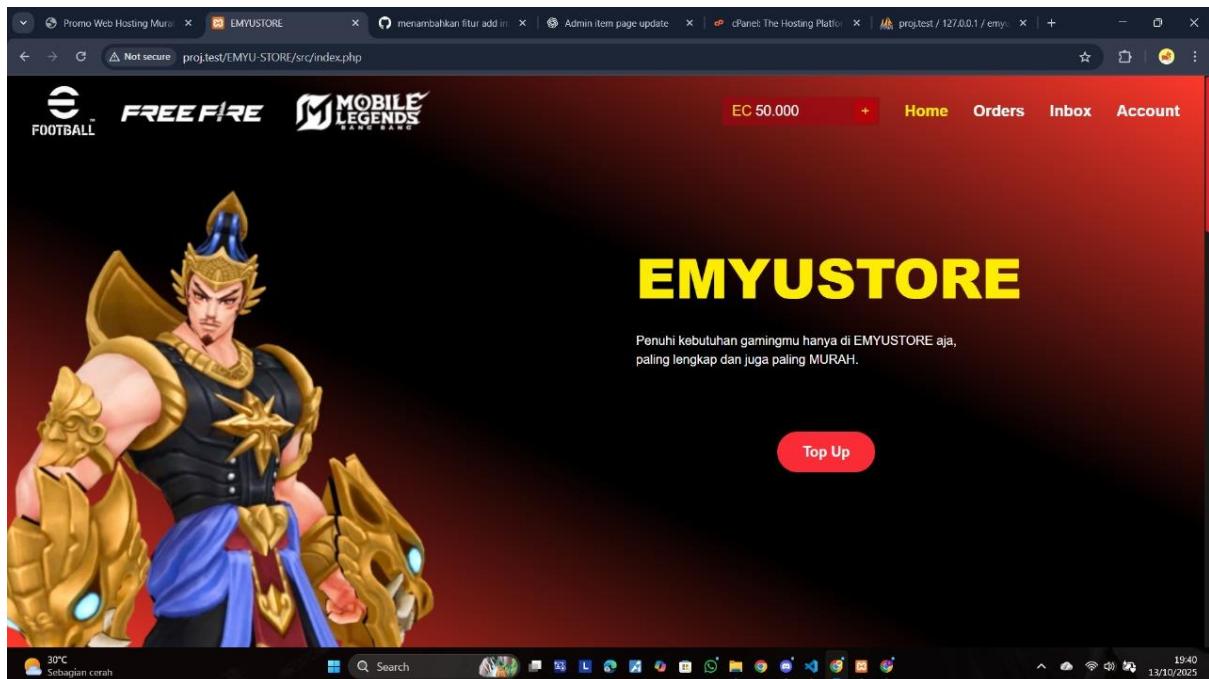
DAFTAR ISI

Pengenalan Umum.....	2
A. Panduan Admin.....	3
• Login.....	3
• Akun Admin.....	4
• Mengelola Orderan.....	5
• Mengelola Emyucoin.....	7
• Edit Item.....	7
• Announcement.....	8
• Mengelola User.....	9
B. Panduan Pengguna.....	10
• Registrasi akun Emyustore.....	10
• Login akun Emyustore.....	11
• Tambah akun game.....	11
• Dashboard akun.....	11
• Saldo Emyustore.....	13
• Top Up.....	14
• Transaksi.....	14
• History Order.....	14
• Inbox.....	16

PENGENALAN UMUM

Emyustore adalah platform layanan top up game berbasis website yang dibuat menggunakan php dan mysql. Website ini menawarkan layanan top up untuk game Mobile Legends, Free Fire, dan E-football. Pengguna/user cukup membuat satu akun untuk mengelola semua aktivitas top up. Dalam satu akun Emyustore, pengguna dapat menambahkan satu akun dari setiap game yang tersedia. Website ini dirancang agar memberikan pengalaman top up yang cepat, aman, dan praktis bagi semua pengguna. Sistem pembayaran kami adalah dengan memakai coin Emyustore (*Emyucoin*) untuk menukarkan item game yang dituju.

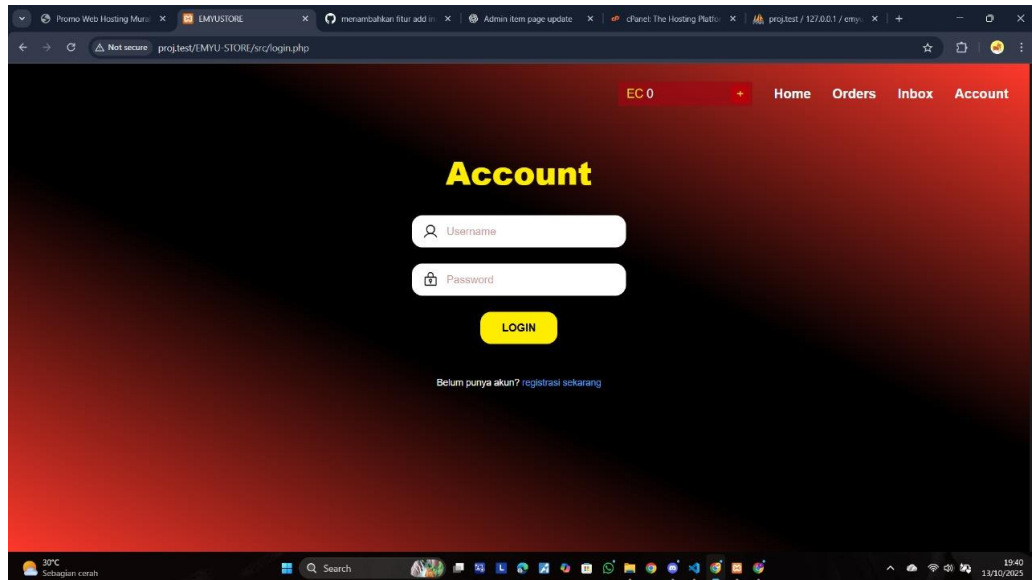
Gambar Halaman Utama



A. Panduan Admin

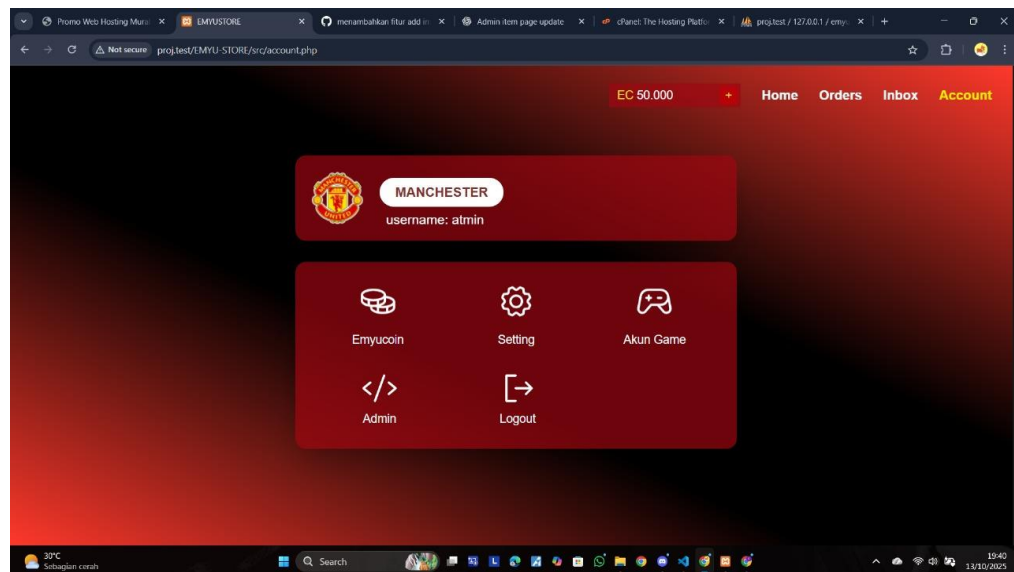
Admin memiliki akses untuk mengelola data pengguna, menambahkan atau mengubah daftar produk top up, memverifikasi transaksi, dan memantau seluruh aktivitas dalam sistem.

1. Login



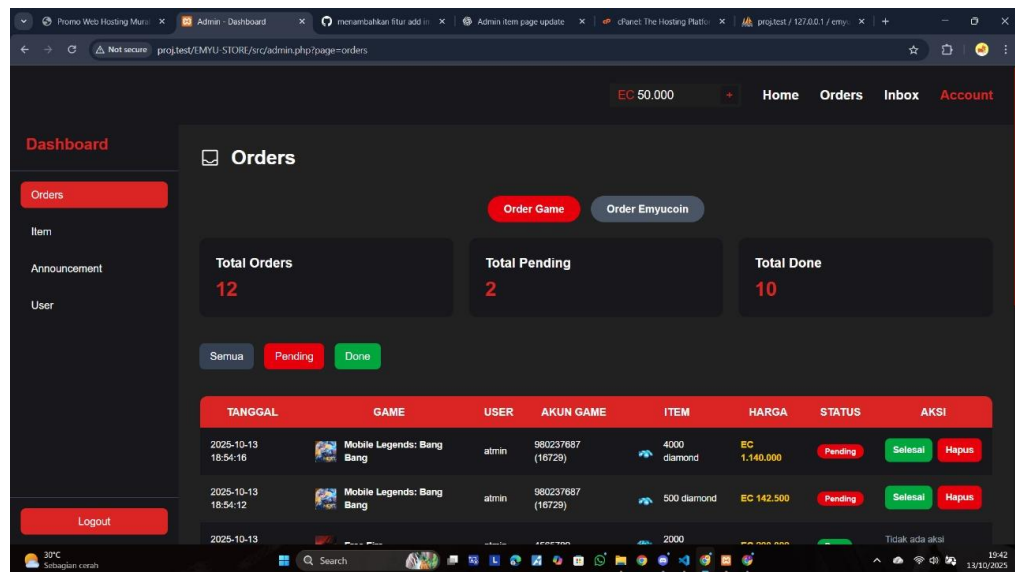
- Buka halaman *Account* untuk login menjadi Admin.
- Pada halaman *Account*, masukkan username dan password yang telah diberikan oleh pengembang.
- Klik tombol “Login” untuk masuk ke sistem.
- Jika data yang dimasukkan benar, sistem akan menampilkan Dashboard khusus Admin.
- Jika data salah, akan muncul pesan “Username atau Password salah”, dan admin harus mengulangi proses login.

2. Akun Admin

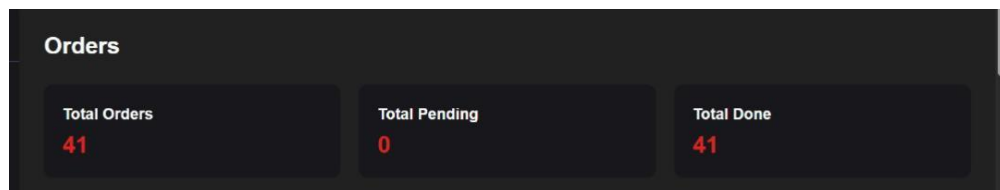


- Setelah login Admin berhasil, maka akan ditampilkan halaman *Account* untuk Admin.
- Klik tombol *Emyucoin* untuk pindah ke halaman topup *Emyucoin*. Halaman ini berisi penawaran saldo emyucoin.
- Klik tombol *Setting* untuk mengganti display name, username, dan foto profil.
- Klik tombol *Akun Game* untuk menambah akun game yang tersedia.
- Klik tombol *Admin* untuk pindah ke halaman *inbox* sekaligus menggunakan fitur Admin (mengelola item).
- Klik tombol *Logout* untuk keluar dari Admin.

3. Mengelola Orderan



Untuk mengelola orderan dari user, maka Admin harus masuk ke halaman *Orders*. Fungsi dari halaman ini adalah untuk mengetahui pembelian yang sudah dikirim (done) atau masih belum (pending).



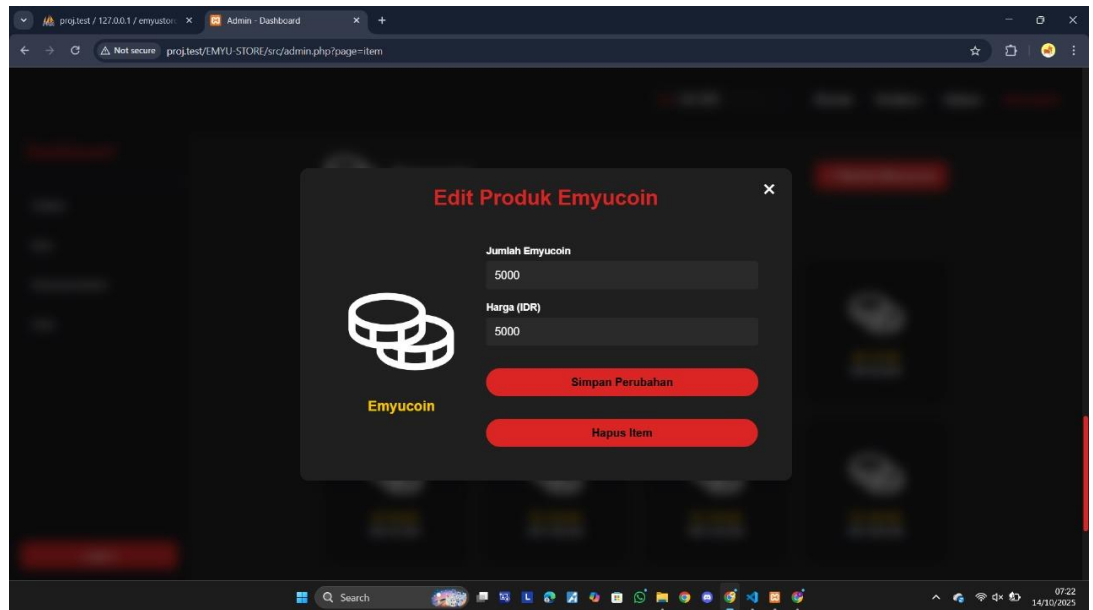
- Kotak bertuliskan *Total Orders* (paling kiri) menjadi pemberi informasi kepada Admin bahwa ada pesanan dari User. Kotak tersebut berisi otomatis setiap kali ada user yang me-klik tombol “bayar” di halaman *top up*.
- Kotak bertuliskan *Total Pending* (tengah) adalah pemberi informasi kepada Admin bahwa pembayaran dari user sudah dilakukan, tapi uang dalam bentuk game masih belum terkirim ke user.
- Kotak bertuliskan *Total Done* (yang paling kanan) adalah pemberi informasi kepada Admin bahwa pembayaran dari User sudah dilakukan dan item game sudah dikirim ke akun game yang terdaftar tadi.

Ini adalah tabel Orders aktivitas User yang melakukan top up.

TANGGAL	GAME	USER	AKUN GAME	ITEM	HARGA	STATUS	AKSI
2025-10-13 18:54:16	Mobile Legends: Bang Bang	atmin	980237687 (16729)	4000 diamond	EC 1.140.000	Pending	Selesai Hapus
2025-10-13 18:54:12	Mobile Legends: Bang Bang	atmin	980237687 (16729)	500 diamond	EC 142.500	Pending	Selesai Hapus
2025-10-13				2000		Tidak ada aksi	

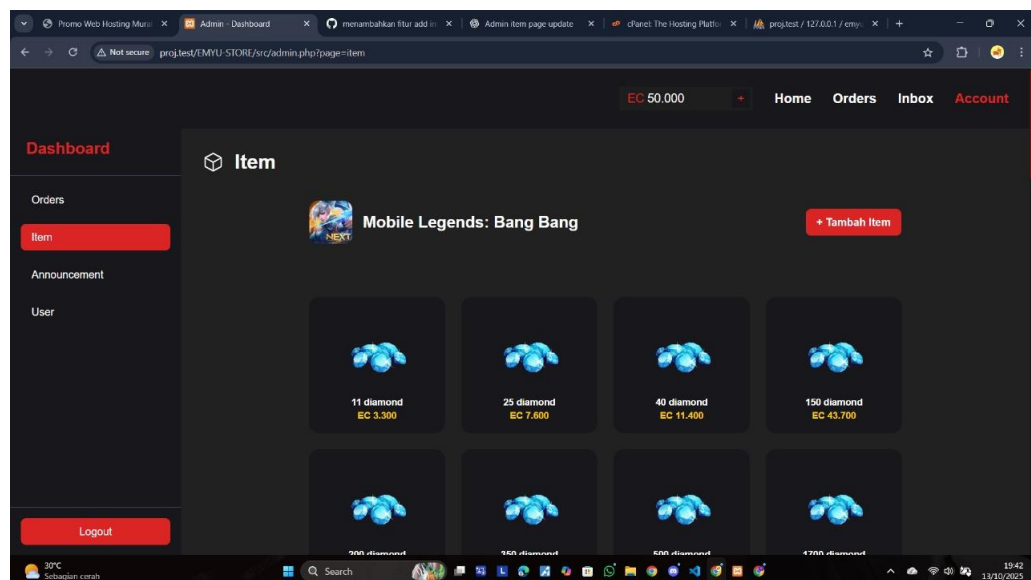
- Kolom TANGGAL ditujukan sebagai penanda User telah melakukan transaksi di tanggal dan jam tersebut.
- Kolom GAME berarti game yang dipilih User.
- Kolom USER berarti Username yang memesan suatu paket.
- Kolom AKUN GAME berarti akun game yang akan dikirim item game.
- Kolom ITEM berarti Jumlah item game yang dipesan.
- Kolom HARGA berarti harga coin Emyucoin yang ditukar item game yang dipesan.
- Mekanisme STATUS dan AKSI yang telah ditandai kotak merah di bagian kanan merupakan tindakan dari Admin dalam mengkonfirmasi apakah pengiriman item game dilakukan apa belum. (Keterangan: STATUS dibedakan menjadi dua, *Pending* dan *done*. *Pending* berarti belum terkirim, *done* berarti sudah terkirim. AKSI adalah tombol konfirmasi jika pengiriman item terkirim, Admin harus meng-klik *Selesai*).

4. Mengelola Emyucoin/harga



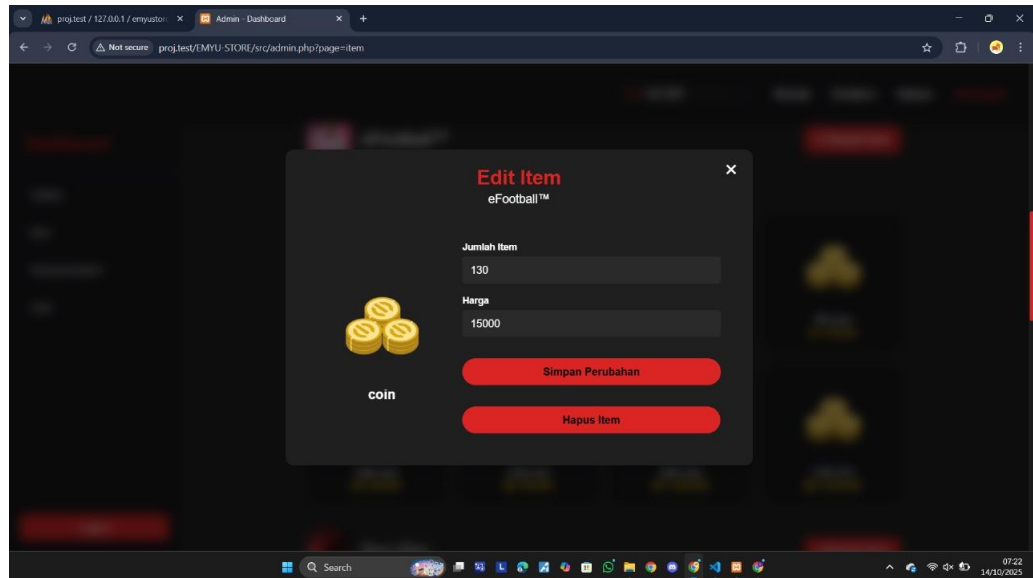
- Fitur ini bisa ditemukan di halaman *Item*
- Fungsinya mengubah harga Rupiah dengan emyucoin sesuai kesepakatan pengembangan

5. Edit Item



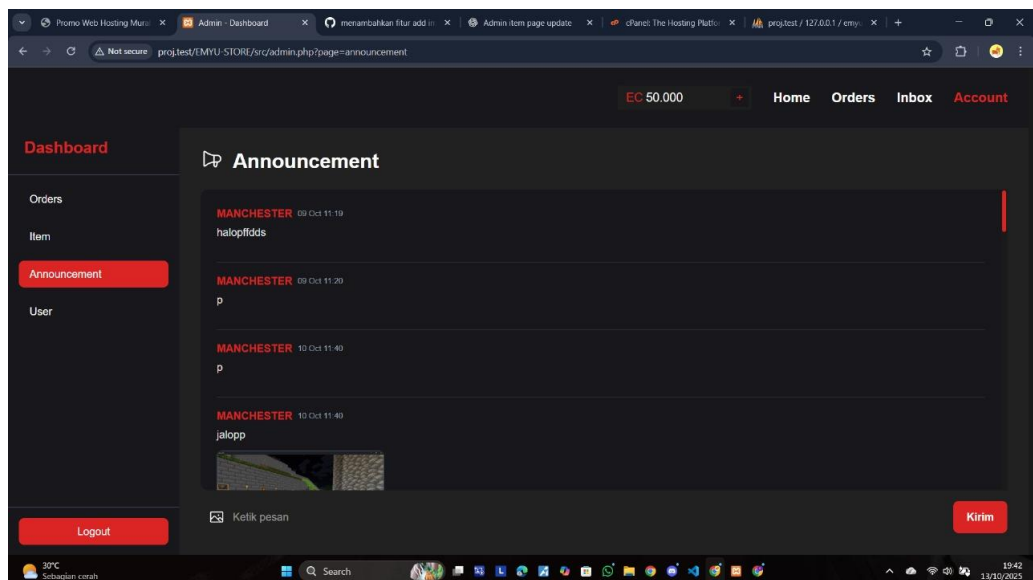
- Jumlah item game beserta harga tukar Emyucoin dapat diubah Admin dengan pertimbangan pihak pengembang.
- Semua item game Mobile Legend, Free Fire, E-football ada di halaman ini (silahkan scroll kebawah).

- Jika Admin ingin mengganti jumlah item game atau harganya, caranya dengan meng-klik area kotak hitam yang ada gambar coin (coin untuk E-football).



Tampilan saat Admin meng-klik sesuai intruksi di atas.

6. Announcement



- Announcement adalah fitur untuk admin yang berfungsi sebagai pemberi pengumuman atau berita

7. Mengelola User

EC 50.052 Home Orders Inbox Account

Kelola User

NO	USERNAME	DISPLAY NAME	ROLE	TANGGAL DAFTAR	SALDO EMYUCOIN	AKSI
1	atnin	MANCHESTER	Admin	02 Oct 2025	EC 50.052	Tambah Saldo Kurangi Saldo
2	diego	DIEGO	User	02 Oct 2025	EC 0	Tambah Saldo Kurangi Saldo Hapus
3	capybara	MAS BRO	User	26 Sep 2025	EC 0	Tambah Saldo Kurangi Saldo Hapus
4	inu	INUUUUUUUU	User	23 Sep 2025	EC 0	Tambah Saldo Kurangi Saldo Hapus
5	anul	GEFORCE RTX	User	23 Sep 2025	EC 0	Tambah Saldo Kurangi Saldo Hapus
6	bob123	SPONGEBOB	User	22 Sep 2025	EC 0	Tambah Saldo Kurangi Saldo Hapus
7	agung	AGUNG SPEED	User	18 Sep 2025	EC 26.100	Tambah Saldo Kurangi Saldo Hapus
8	ega	EGA CUYYY	User	17 Sep 2025	EC 67.400	Tambah Saldo Kurangi Saldo Hapus

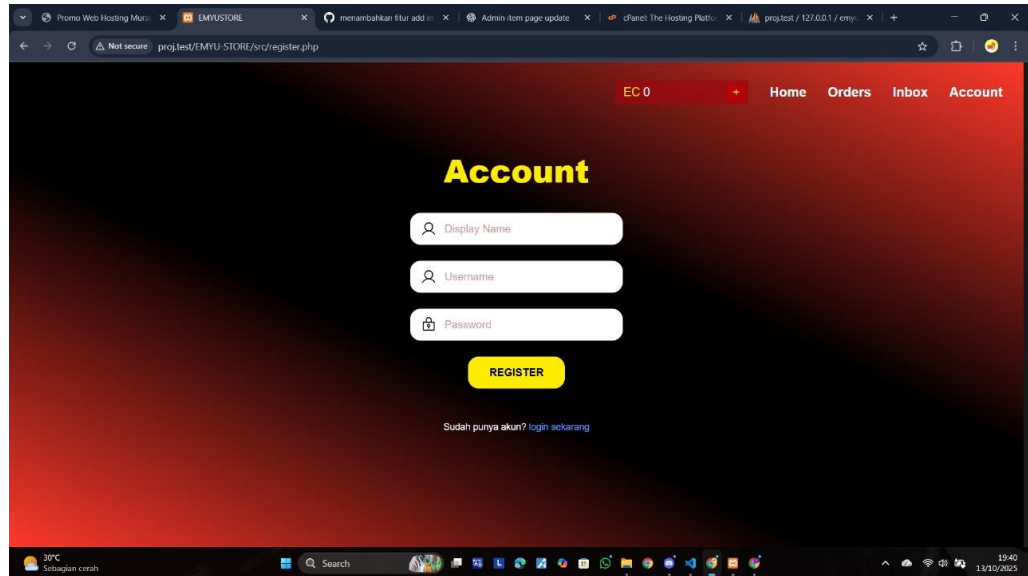
Logout

- Halaman *Kelola User* berfungsi sebagai halaman mengelola, melihat, dan menganalisis User

B. Panduan User (Pelanggan)

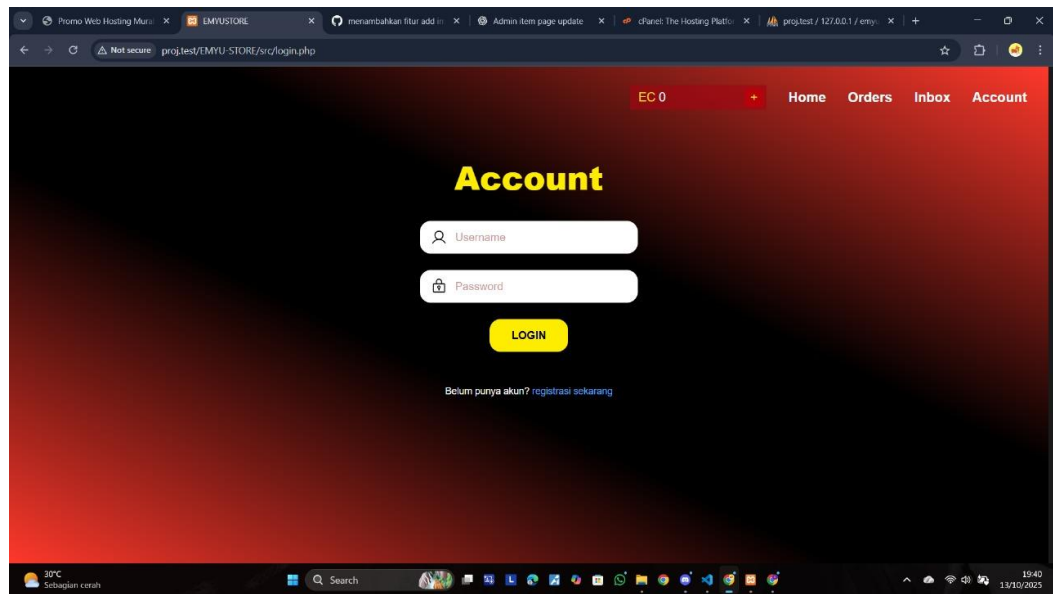
Pelanggan atau di Manual Book ini akan disebut “User” dapat melakukan pendaftaran akun, menambahkan akun game, melakukan top up, melihat riwayat transaksi setelah login ke sistem, mendapat *Announcement* (pemberitahuan) dari Admin.

1) Registrasi



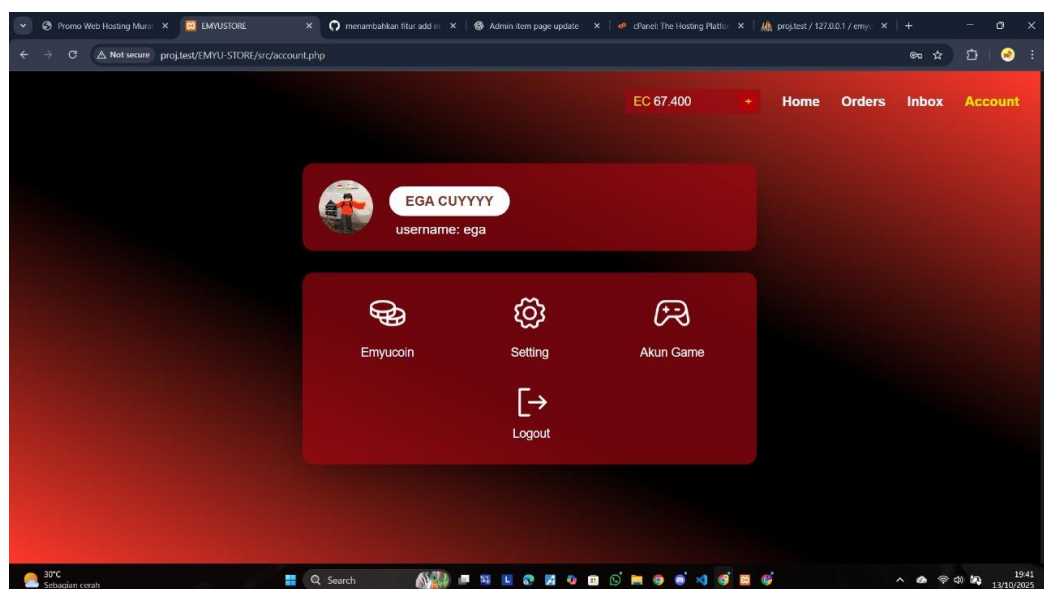
- Registrasi/buat Akun Emyustore untuk mendapatkan fitur tambah akun game dan *history*(jika belum pernah buat akun Emyustore)..
- Setelah membuka halaman utama silahkan klik tombol ACCOUNT (pojok kanan atas) .
- Isi *Username* dan *Display Name* sesuai keinginan diri sendiri (catatan: Username seharusnya tidak boleh sama) .
- Setelah isi password untuk mengunci akun User. Pastikan password sulit ditebak.

2) Login



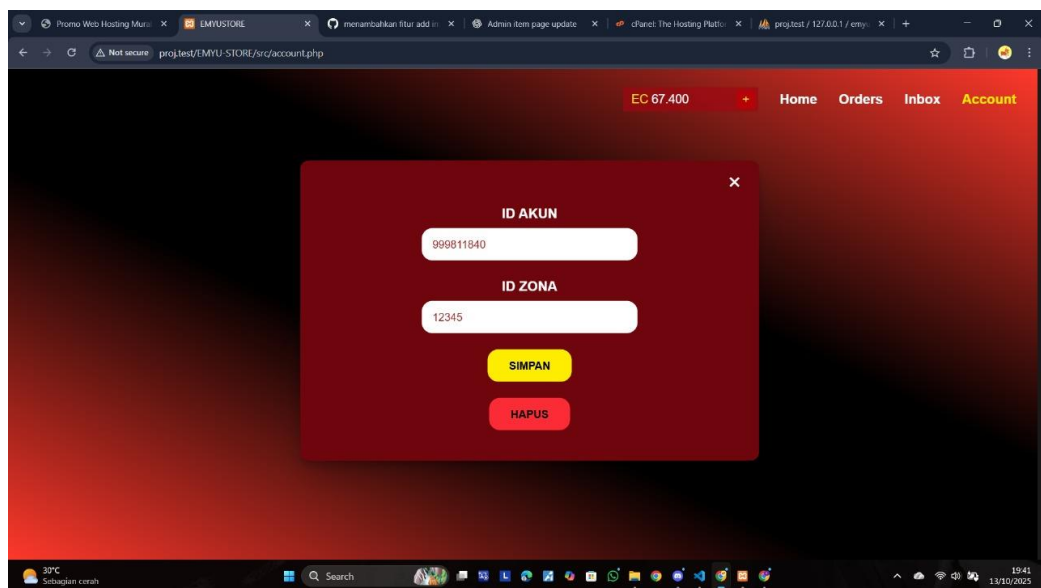
- Jika sudah pernah buat akun Emyustore, silahkan login terlebih dahulu dihalaman *Account*.
- Masukkan Username dan Password terlebih dahulu, pastikan semua benar dan tepat.

3) Dashboard Akun



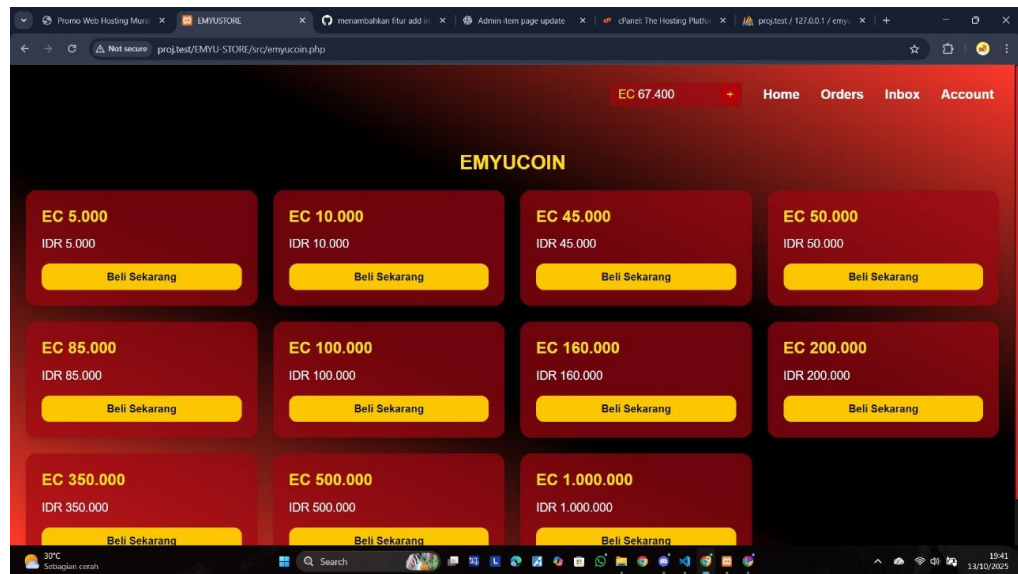
- Klik *emyucoin* untuk pindah ke halaman *emyucoin* yang berisi penawaran saldo emyucoin
- Klik *setting* untuk mengedit username, display name, dan foto profil
- Klik *akun game* untuk menambahkan akun game agar mempermudah saat transaksi top up saldo game.
- Klik *logout* untuk keluar dari akun Emyustore.

4) Tambah Akun Game

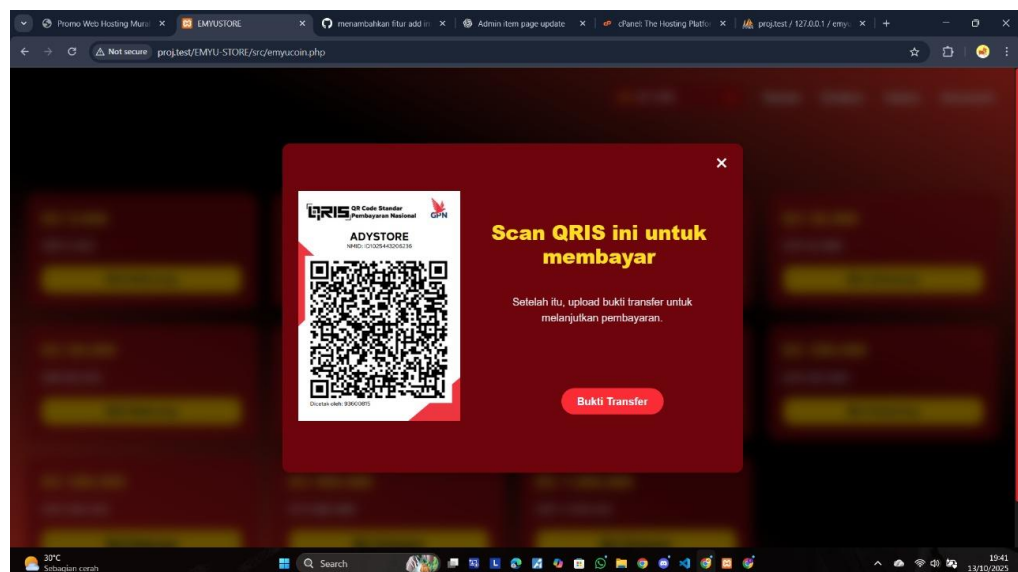


- Akun game yang dimaksud adalah alamat/identitas akun game yang akan ditambahkan ke akun Emyustore agar nantinya saat top up lebih cepat, simpel, dan langsung.
- Identitas akun game ada kriteria tersendiri, untuk Mobile Legends ada id server dan id player; Free Fire membutuhkan id game saja; dan E-football membutuhkan username.

5) Emyucoin



- Sebelum User membeli item game, User harus membeli *Emyucoin* agar bisa ditukarkan dengan item game.
- Setelah memilih paket, User akan membayar paket emyucoin dengan memakai QRIS

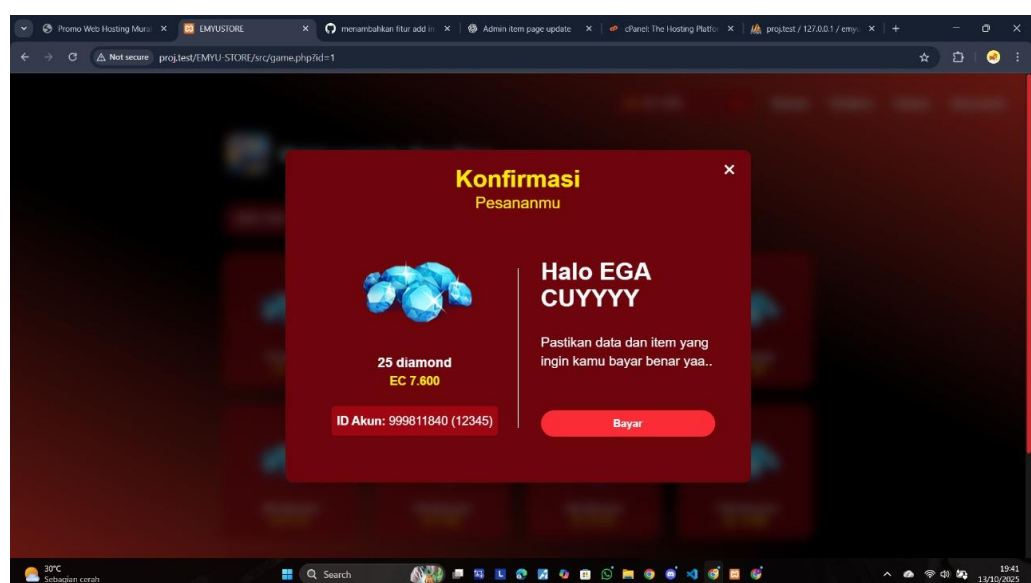


6) Top Up



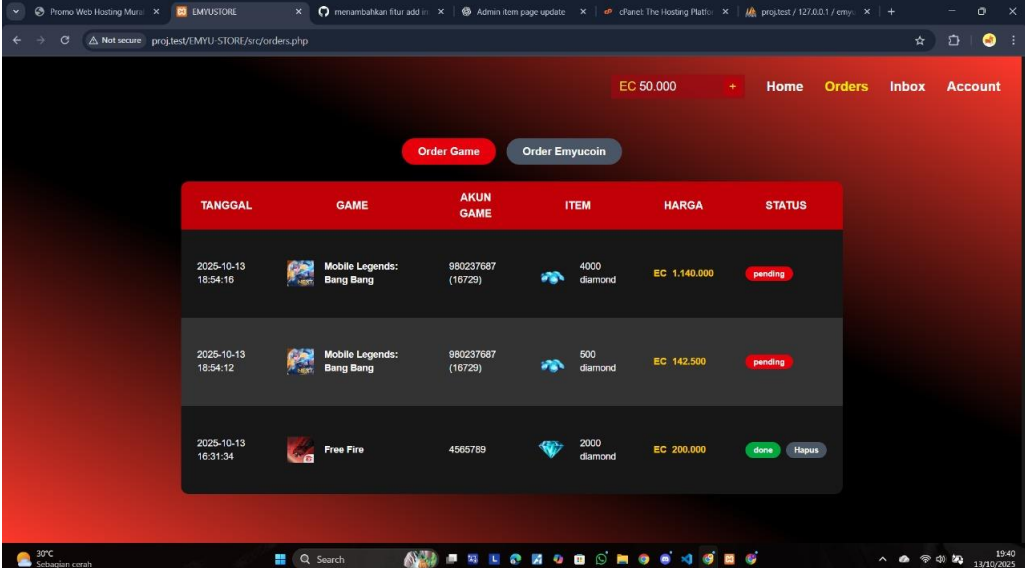
- Top up adalah fitur utama dari website Emyustore yang berisi berbagai paket item game, lengkap dengan harganya
- Saat User sudah menambahkan akun game di akun Emyustore, otomatis identitas dari akun game tersebut akan terdata di bawah nama game (dalam gambar, ada contoh untuk Mobile Legends yang dimana ada id server dan id player)

7) Transaksi



- Setelah User me-klik salah satu paket yang terdaftar, maka akan muncul pop up *konfirmasi pesanan* (sebagai transaksi)

8) History Order

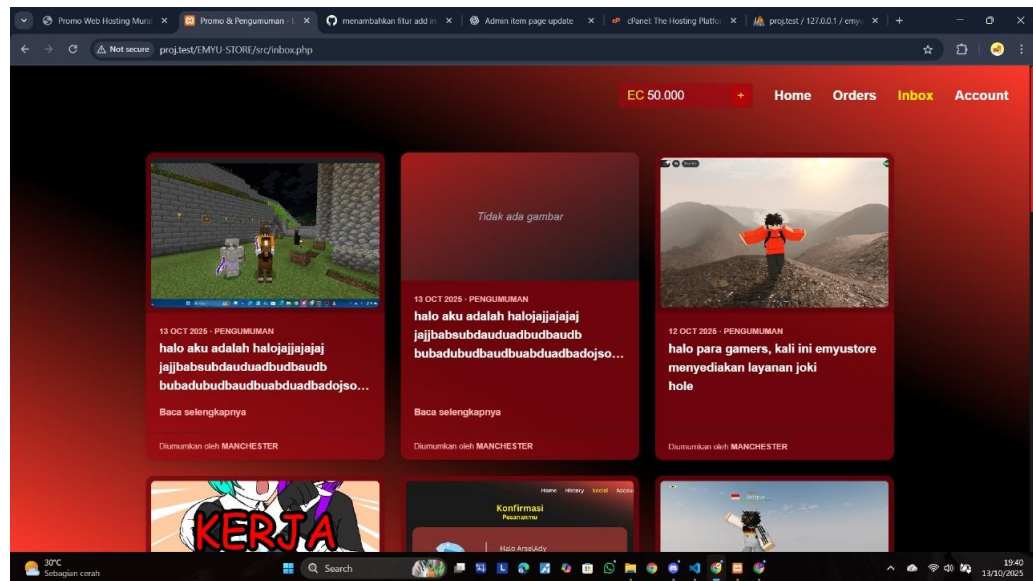


The screenshot shows the 'Orders' page of the Emyustore website. At the top, there's a navigation bar with 'Home', 'Orders', 'Inbox', and 'Account'. Below this, there are two tabs: 'Order Game' (selected) and 'Order Emyucoin'. The main content is a table with the following columns: TANGGAL, GAME, AKUN GAME, ITEM, HARGA, and STATUS.

TANGGAL	GAME	AKUN GAME	ITEM	HARGA	STATUS
2025-10-13 18:54:16	Mobile Legends: Bang Bang	980237687 (16729)	4000 diamond	EC 1.140.000	pending
2025-10-13 18:54:12	Mobile Legends: Bang Bang	980237687 (16729)	500 diamond	EC 142.500	pending
2025-10-13 16:31:34	Free Fire	4565789	2000 diamond	EC 200.000	done Hapus

- Halaman *Orders* berfungsi sebagai isi data atau bukti pembayaran saldo game maupun emyucoin yang dapat dilihat User tersebut.
- Ada dua jenis Order, *Order Game* dan *Order Emyucoin*. Order Game berisi transaksi yang berkaitan dengan item game. Order Emyucoin berisi transaksi yang berkaitan dengan emyucoin sebagai mata uang Emyustore

9) Inbox



- Inbox adalah fitur informasi User yang berguna untuk mengetahui pemberitahuan dari Admin