



TRABAJO DE INVESTIGACIÓN



U D B V I R T U A L
Universidad Don Bosco, El Salvador

Integrantes del equipo:

- Gomez Henriquez Arturo José GH191748
- Landa Hernandez Consuelo Astrid LH201536
- Campos Landaverde Jesus Alejandro CL212345
- Magaña Martinez Samuel Eduardo MM220035
- Pablo Segura Bruno Daniel PS181964

Diseño y Programación de Software Multiplataforma G01T

Docente: Alexander Alberto Singueza Campos

Link de Repositorio GitHub: [https://github.com/Art-Go01/Carrito DPS](https://github.com/Art-Go01/Carrito_DPS)

Link del sitio alojado en la web: <https://dps-ti.netlify.app/>

Fecha de entrega: Domingo 23 de Febrero

Manual de Usuario



Introduccion:

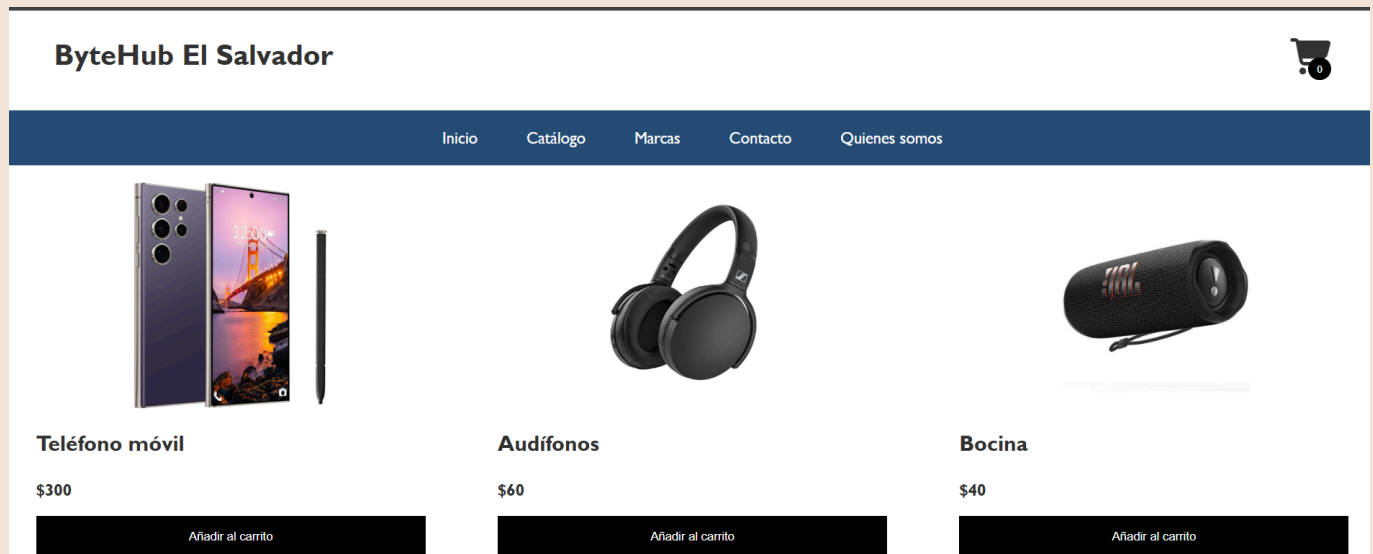
Bienvenidos al Manual de Usuario de Bithub El Salvador. Esta guía ha sido diseñada para facilitar el uso de nuestra tienda en línea de productos electrónicos, permitiéndote hacerlo de manera más eficiente. Aquí aprenderás a navegar por la plataforma, realizar compras y gestionar tus pedidos, incluyendo la impresión de facturas.

Nuestro sitio web ofrece la posibilidad de explorar una amplia gama de productos electrónicos, comparar características y precios, realizar pagos seguros y gestionar tus pedidos con facilidad. Además, hemos integrado una funcionalidad que permite la impresión de facturas directamente desde nuestra plataforma, lo que proporciona mayor comodidad y transparencia en tus transacciones.

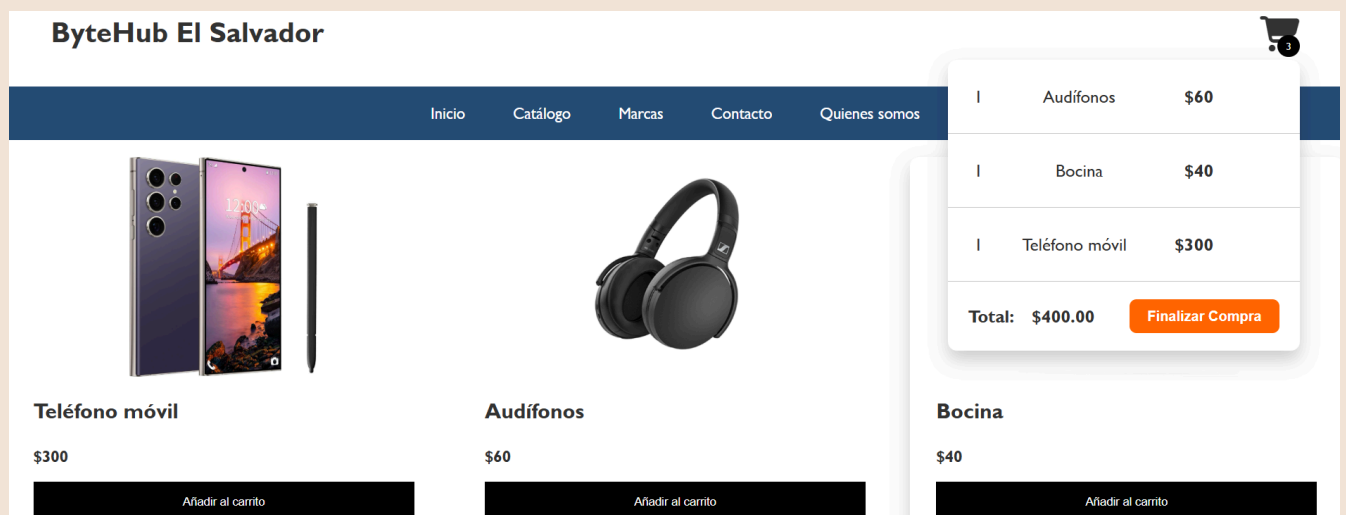
A lo largo de este manual, encontrarás instrucciones detalladas sobre cómo seleccionar productos, completar el proceso de compra y acceder a tus facturas.



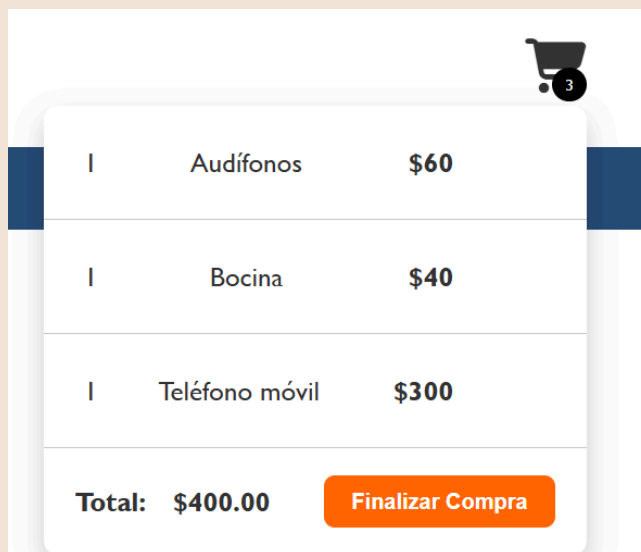
Menú Principal




- Este es el menú principal donde se pueden visualizar los productos en la página ByteHub El Salvador, una tienda de productos en línea. Al hacer clic en un producto, este se agrega automáticamente al carrito de compras .




- En la esquina superior derecha en el cual se puede observar el total de los productos que se desean comprar, agregados al carrito.



- Podemos observar que, a medida que agregamos productos a la tienda, se muestra un total acumulado en la factura. Cuando hayamos terminado, podemos hacer clic en "finalizar compra".
- Una vez dado click en el botón de finalizar compra en el carrito guiará al usuario a la próxima página




Factura de Compra			
Detalles de la compra			
Producto	Cantidad	Precio Unitario	Subtotal
Audífonos	1	\$60	\$60
Bocina	1	\$40	\$40
Teléfono móvil	1	\$300	\$300
Consola de videojuegos	1	\$300	\$300
Reloj Inteligente	1	\$80	\$80
Camara fotografica	1	\$250	\$250
Tableta	1	\$185	\$185
Total a pagar: \$1215			
Imprimir Boleta			





- Al hacer clic en el botón "Imprimir boleta", se abrirá una página que le permitirá imprimir el PDF de la factura de su compra, donde se mostrará el total y la hora en que se realizó la transacción.

22/2/25, 18:08 Factura

 **Factura de Compra**

Detalles de la compra

Producto	Cantidad	Precio Unitario	Subtotal
Audífonos	1	\$60	\$60
Bocina	1	\$40	\$40
Teléfono móvil	1	\$300	\$300
Consola de videojuegos	1	\$300	\$300
Reloj Inteligente	1	\$80	\$80
Camara fotografica	1	\$250	\$250
Tableta	1	\$185	\$185

Total a pagar: \$1215

[Imprimir Boleta](#)

- También podemos observar en la página principal un resumen de la información relacionada con nuestro sitio web.





- También podemos incluir una breve descripción sobre quiénes somos, nuestras metas y nuestra visión, tanto en relación con la empresa como con nuestros clientes.

