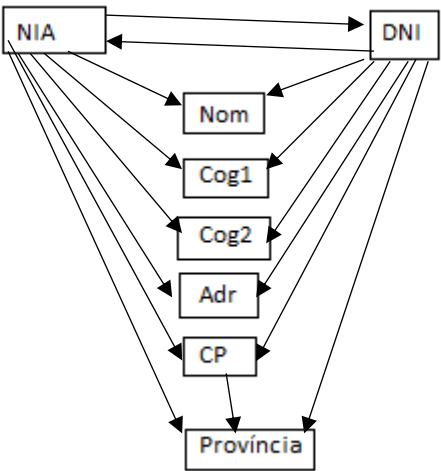


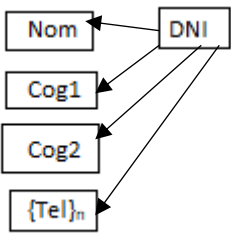
TASCA AVALUABLE NORMALITZACIÓ

Normalitza fins a la 3FN el següent esquema relacional:

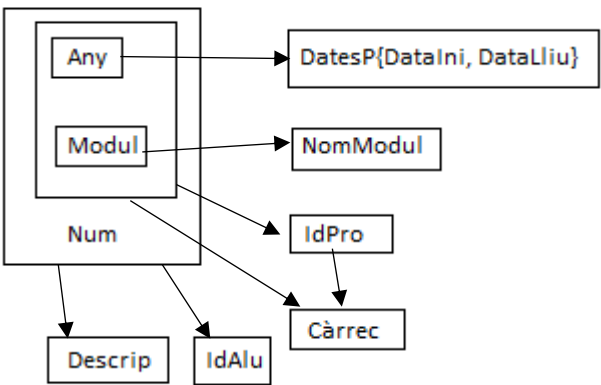
ALUMNE(NIA, DNI, Nom, Cog1, Cog2, Adr, CP, Provin)
CP:{ NIA }
UNI:{ DNI }
VNN:{ Nom, Cog1, Adr, CP, Provin }



PROFESSOR(DNI, Nom, Cog1, Cog2, {Tel}_n)
CP:{ DNI }
VNN:{ Nom, Cog1 }



PROJECTE(Any, Modul, Num, DatesP{DataIni, DataLliu}, NomModul, Descrip, IdPro, Càrrec, IdAlu)
CP:{ Any, Modul, Num }
Cal:{ IdPro }->PROFESSOR
Cal:{ IdAlu }->ALUMNE



TASCA AVALUABLE NORMALITZACIÓ

Instruccions:

- S'ha de seguir el procés de Normalització i, després de l'aplicació de cadascuna de les Formes Normals, reflectir quina és l'estructura de les taules resultants i el seu Conjunt d'Interés (dependències funcionals completes entre els atributs de cada taula)
- Cada aplicació d'una Forma Normal anirà acompanyada d'una breu explicació de per què s'han pres les corresponents decisions de disseny.
- No s'admeten fotografies d'un manuscrit. Ha de realitzar-se tot per mitjans digitals.
- Un sol arxiu pdf.