

Test Cases

allo 0

Робота з кошиком 2

С3: Додати 1 товар в кошик

Type	Priority	References	Automation Type
Regression	Medium	None	None

Preconditions

У користувача валідний акаунт allo.ua і він увійшов

Steps

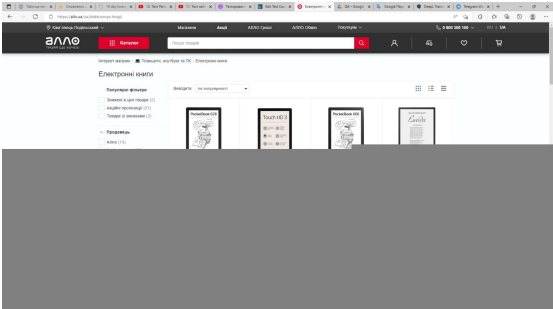
1

Відкрити каталог «Ноутбуки, ПК та планшети»



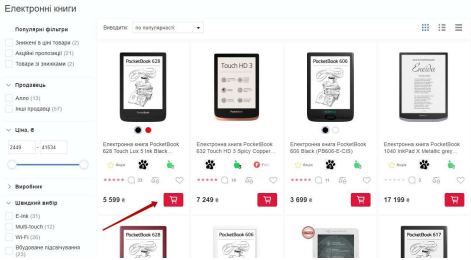
2

Проскролити до низу та натиснути «Електронні книги»



3

Додати у кошик перший товар у списку натиснувши іконку кошика біля товару

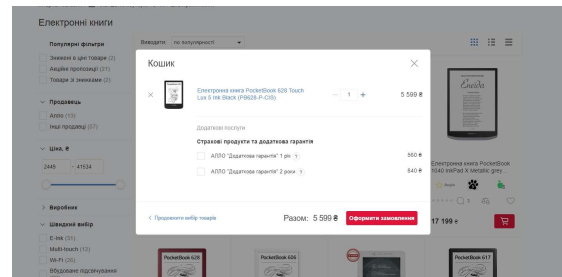
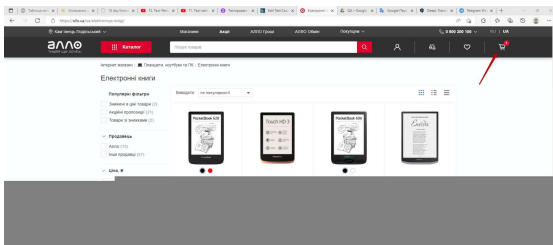


товар додано у кошик

4

Відкрити «Кошик» натиснувши на відповідну іконку праворуч зверху

Відкрилось вікно з кошиком.
Електронна книга з попереднього кроку додана у кошик.



C4: Додати 1000 товарів в кошик

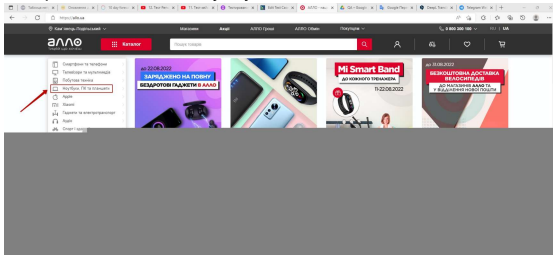
Type	Priority	References	Automation Type
Regression	Medium	None	None

Preconditions

У користувача валідний акаунт allo.ua і він увійшов

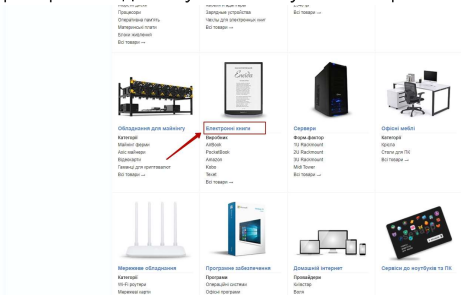
Steps

1 Відкрити каталог «Ноутбуки, ПК та планшети»

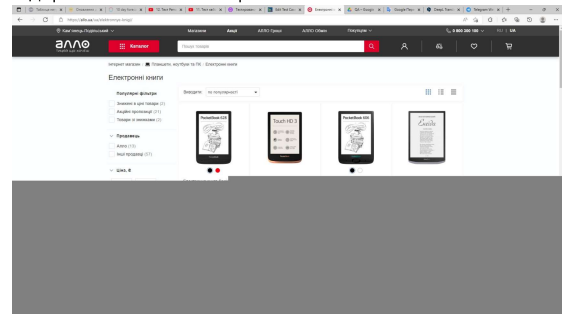


Відкрився каталог «Ноутбуки, ПК та планшети»

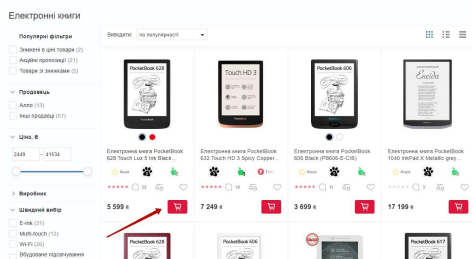
2 Прокролити до низу та натиснути «Електронні книги»



Відкрився список електронних книг



3 Додати у кошик перший товар у списку натиснувши іконку кошика біля товару



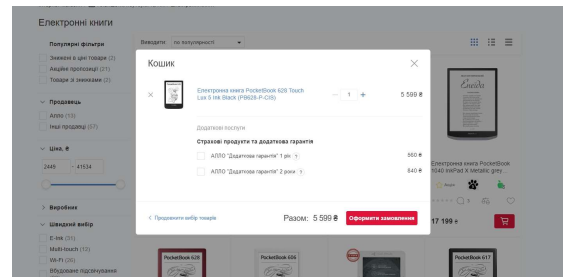
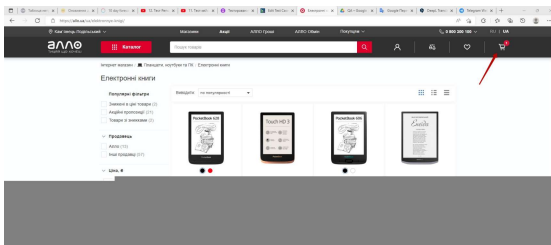
товар додано у кошик

4 Відкрити «Кошик» натиснувши на відповідну іконку праворуч зверху

Відкрилось вікно з кошиком.
Електронна книга з попереднього кроку додана у кошик

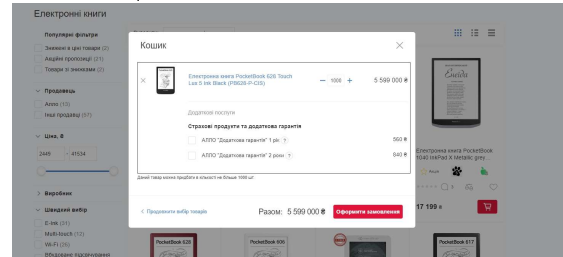


5



5 Прописати у полі кількості товарів 1000

У кошику відображається, що ми додали 1000 товарів і відповідно змінилась вартість замовлення



Реєстрація/вхід користувача 2

C1: Реєстрація з валідними даними

Type	Priority	References	Automation Type
Regression	Critical	None	None

Preconditions


Готовий e-mail – madworld@i.ua

Steps

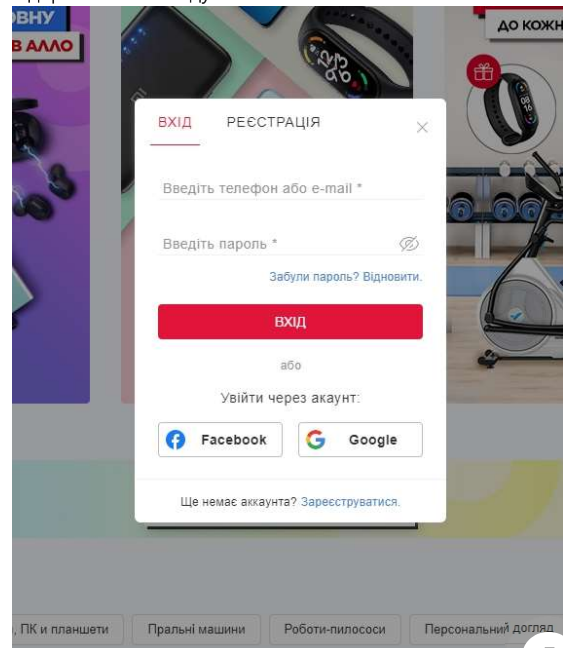
1 Відрити сайт allo .ua

сайт відкритий

2 Натиснути на іконку користувача зверху зправа

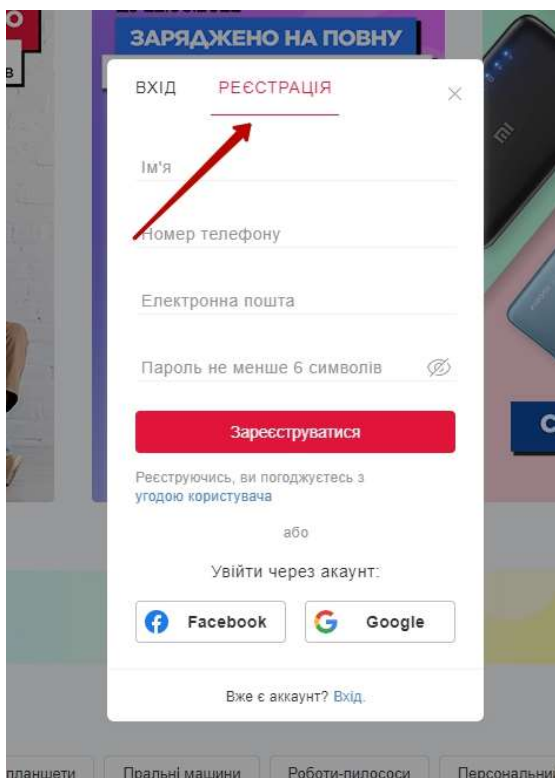


відкрите вікно входу



3 Натиснути кнопку «Реєстрація» зверху модульного вікна

відкрите вікно реєстрації



- | | | |
|---|--|--|
| 4 | <p>Ввести реєстраційні дані:</p> <p>Ім'я - Домінік</p> <p>Номер телефону - 0501234567</p> <p>e-mail: madworld@i.ua</p> <p>пароль: Qwerty123</p> <p>натиснути «Зареєструватися»</p> | номер телефону прийшов код підтвердження |
|---|--|--|

- | | | |
|---|--|---------------------------|
| 5 | Ввести код підтвердження і натиснути «Підтвердити» | Користувач зареєструвався |
|---|--|---------------------------|

C2: Вхід в акаунт як користувач Google

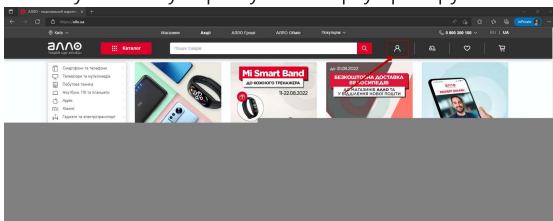
Type	Priority	References	Automation Type
Regression	High	None	None

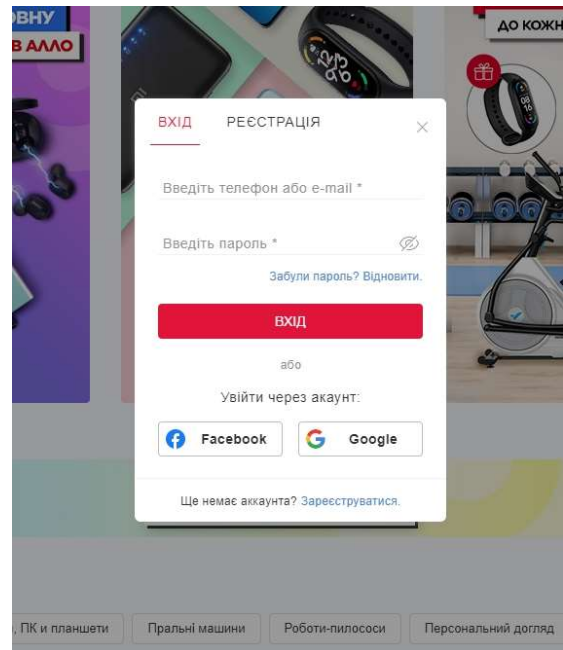
Preconditions

Мати готовий Google акаунт

Steps

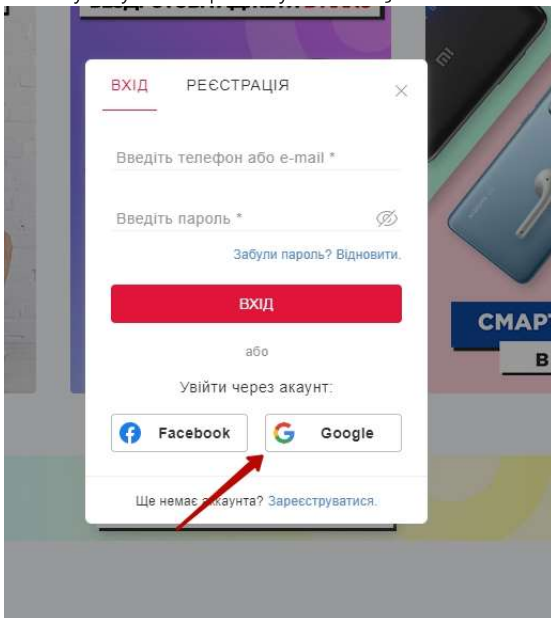
- | | | |
|---|--|---------------------------|
| 1 | Відкрити сайт allo.ua | сайт відкрито |
| 2 | Натиснути кнопку користувача зверху праворуч | відкривається меню «вхід» |





3 Натиснути «увійти через акаунт» — Google

з'явилося вікно вибору Google акаунту



4 Вибрати акаунт madworld@gmail.com

користувач увійшов у систему

Робота з пошуком та фільтрами 6

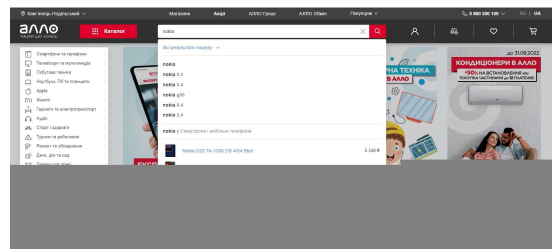
С6: Перевірити працездатність поля пошуку в шапці головної сторінки

Type	Priority	References	Automation Type
Regression	Medium	None	None
Preconditions			
Відкритий сайт allo.ua			
Steps			
1	Встановити курсор у полі «Пошук товарів» в шапці на головній сторінці		у полі «Пошук товарів» моргаючий курсор



2 Написати у полі пошуку Nokia

під полем пошуку з'явилися пропозиції відносно товарів фірми Nokia



3 Написати у полі пошуку Samsung

під полем пошуку з'явилися пропозиції відносно товарів фірми Samsung

C7: Перевірка заголовків фільтрів

Type	Priority	References	Automation Type
Regression	Medium	None	None

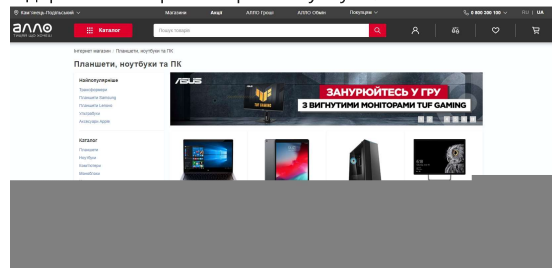
Preconditions

Відкритий сайт allo.ua

Steps

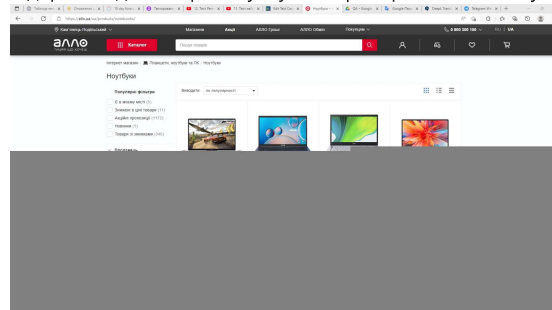
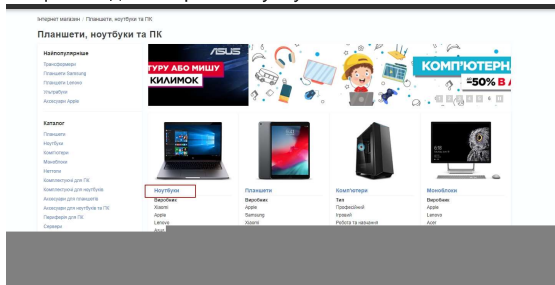
1 Перейти до категорії «Ноутбуки, ПК та планшети»

відкрита категорія товарів «Ноутбуки, ПК та планшети»



2 Вибрати підкатегорію «Ноутбуки»


Відкрита підкатегорія ноутбуки та фільтри злівого боку



3 Перевірити заголовки фільтрів

Зліва у фільтрі мають знаходитися наступні заголовки:

Популярні фільтри
Продавець
Виробник
Ціна, ₴
Діагональ дисплея
Швидкий вибір
Процесор
Оперативна пам'ять



Тип накопичувача
Обсяг накопичувача
Відеокарта
Операційна система
Тип матриці
Частота оновлення екрану
Кількість ядер
Дисплей
Тип відеокарти
Обсяг пам'яті
Вага
Колір
Додатково
Рік випуску
Оптичний привід
Серія

C8: Перевірка фільтрації по виробнику

Type	Priority	References	Automation Type
Regression	Medium	None	None

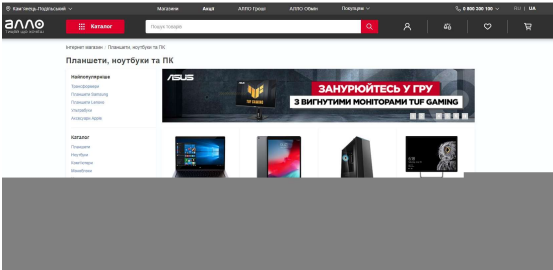
Preconditions

Відкритий сайт allo.ua

Steps

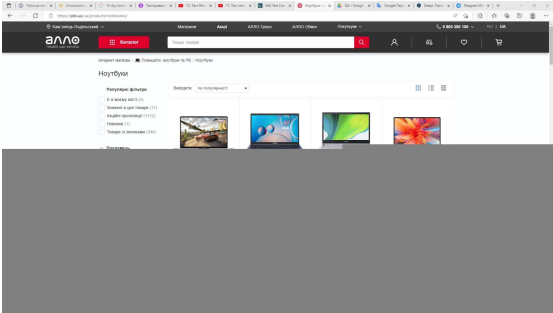
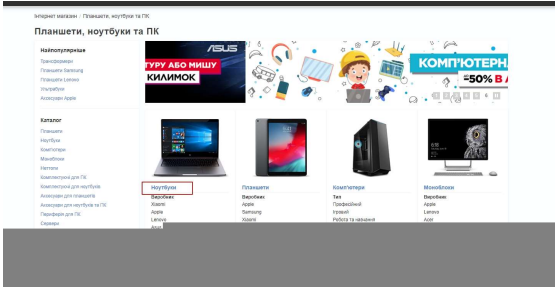
1 Перейти до категорії «Ноутбуки, ПК та планшети»

відкрита категорія товарів «Ноутбуки, ПК та планшети»



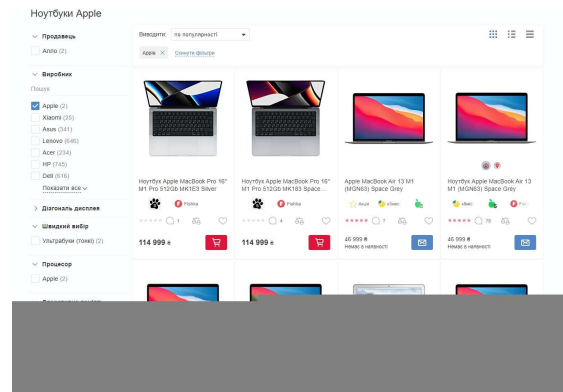
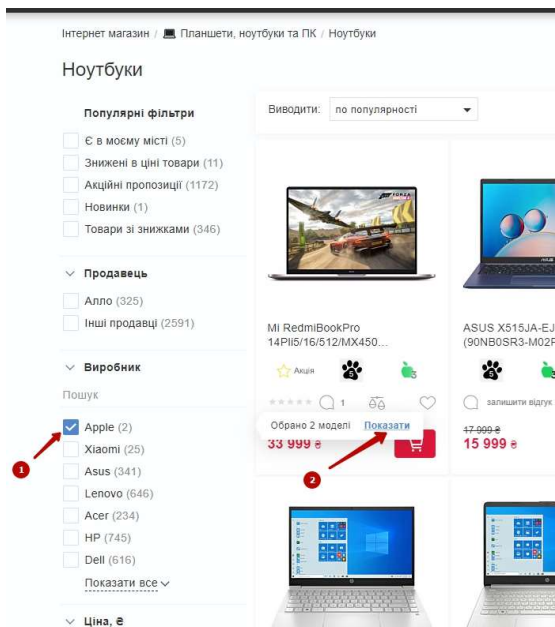
2 Вибрати підкатегорію «Ноутбуки»

Відкрита підкатегорія ноутбуки та фільтри злівого боку



3 У фільтрі «Виробник» вибирати бренд Apple і натиснути відобразити зправа

Відобразилися ноутбуки лише бренду Apple



C9: Перевірка фільтрації по декількох виробниках

Type	Priority	References	Automation Type
Regression	Medium	None	None

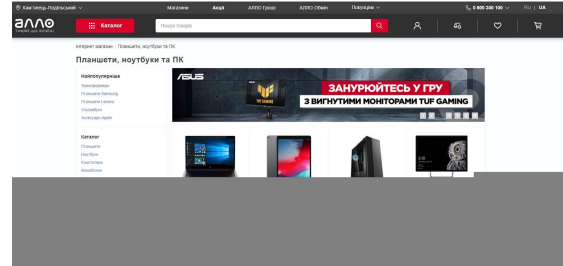
Preconditions

Відкритий сайт allo.ua

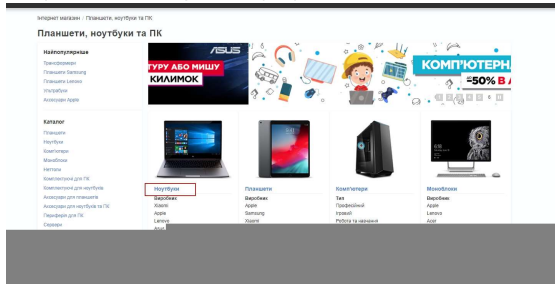
Steps

1. Перейти до категорії «Ноутбуки, ПК та планшети»

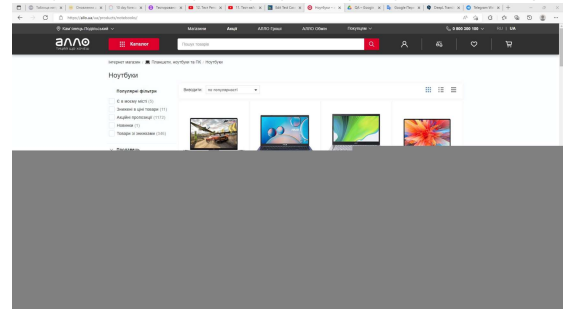
відкрита категорія товарів «Ноутбуки, ПК та планшети»



2. Вибрати підкатегорію «Ноутбуки»




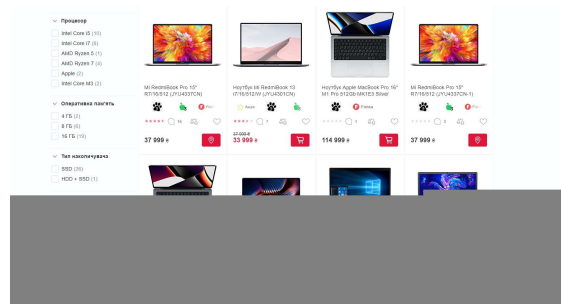
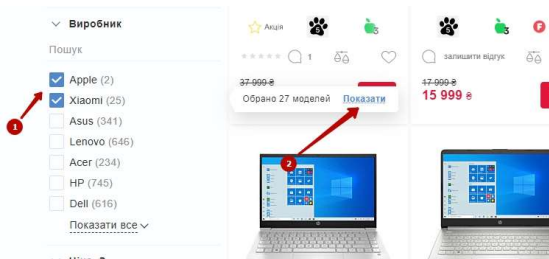
Відкрита підкатегорія ноутбуки та фільтри злівого боку



3. У фільтрі «Виробник» вибирати бренд Apple і Xiaomi, і натиснути відобразити зправа

Відобразилися ноутбуки лише бренду Apple і Xiaomi





C10: Перевірка фільтрації по ціні (позитивна з введенням чисел)

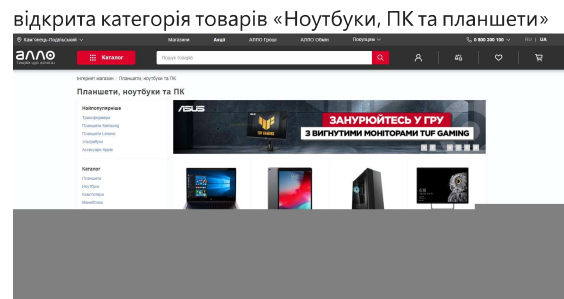
Type	Priority	References	Automation Type
Regression	Medium	None	None

Preconditions

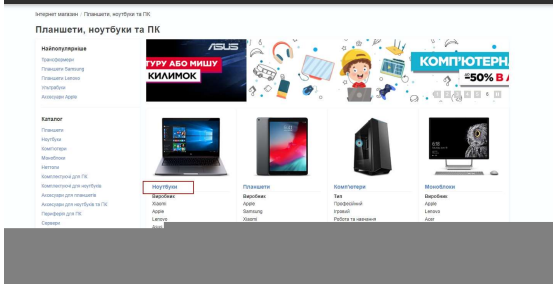
Відкритий сайт allo.ua

Steps

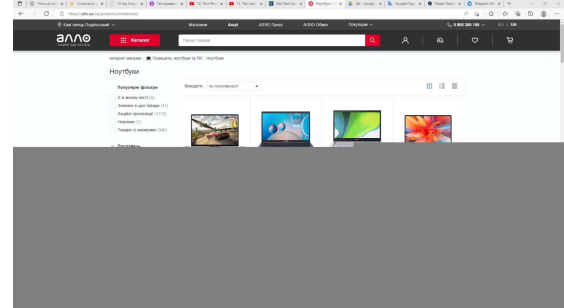
1. Перейти до категорії «Ноутбуки, ПК та планшети»



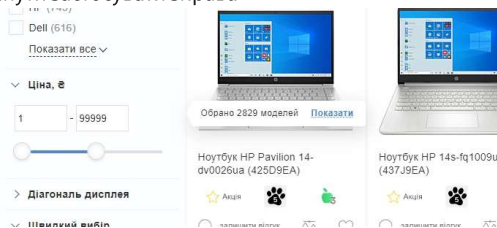
2. Вибрати підкатегорію «Ноутбуки»



Відкрита підкатегорія ноутбуків та фільтри злівого боку




3. У фільтрі «Ціна» ввести в лівому блоці цифру 1, а правому 9999 і натиснути застосувати зправа



Відображаються лише ноутбуки в діапазоні цін 1-9999 грн

C11: Перевірка фільтрації по ціні (негативна з введенням літер)

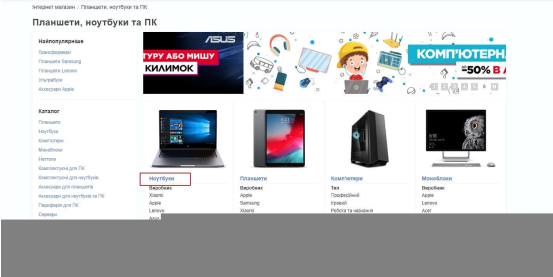
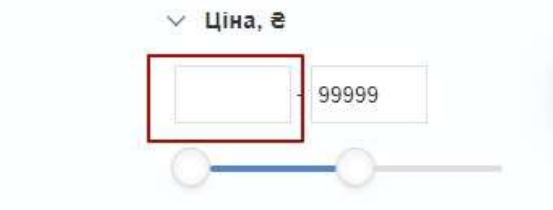
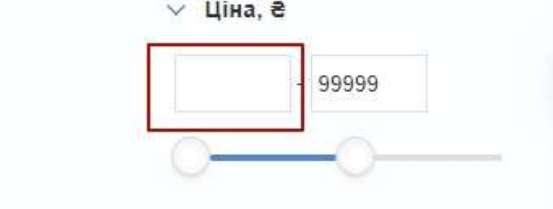
Type	Priority	References	Automation Type
------	----------	------------	-----------------



Preconditions

Відкритий сайт allo.ua

Steps

1	Перейти до категорії «Ноутбуки, ПК та планшети»	відкрита категорія товарів «Ноутбуки, ПК та планшети»
2	Вибрати підкатегорію «Ноутбуки» 	Відкрита підкатегорія ноутбуки та фільтри злівого боку
3	У фільтрі «Ціна» ввести в лівому блоці латинкою "logem" 	у полі нічого не відображається
4	У фільтрі «Ціна» ввести в лівому блоці кирилицею "паляниця" 	у полі нічого не відображається