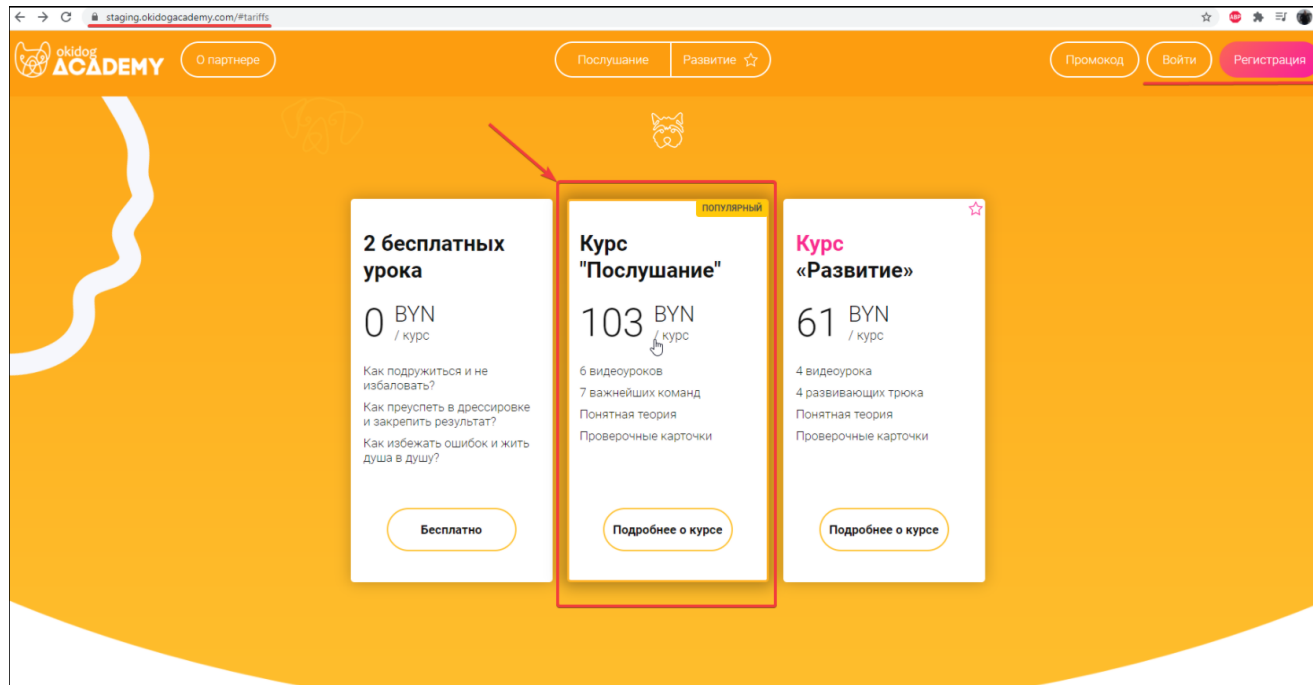


id	1
Summary	Values “Продолжай занятия!” and [Перейти к следующему трюку] doesn't change at lesson "Развитие"- "урок 4 after passing lesson
Description	<p>Description: After marking all points “Засчитать выполнение” in the field with values “Продолжай занятия!” doesn't change to “Трюк разучен!” and [Перейти к следующему трюку] is blocked.</p> <p>Expected result: “Продолжай занятия!” change to “Трюк разучен!”; [Перейти к следующему трюку] is unblocked and show another message</p> <p>Actual result: “Продолжай занятия!” doesn't change to “Трюк разучен!”; [Перейти к следующему трюку] is blocked</p> <p>Requirement: doesn't specify</p>
Steps to reproduce	<ol style="list-style-type: none"> 1. open https://staging.okidogacademy.com/lessons/advanced/4 as authorized user 2. mark “Засчитать выполнение” at “Для этапа «Наведение»:” 3. mark “Засчитать выполнение” at “Для этапа «Закрепление»:” 4. mark “Засчитать выполнение” at “Для этапа «Отработка при раздражителях»:” <p>Defect: Value “Продолжай занятия!” doesn't change to “Трюк разучен!”, [Перейти к следующему трюку] is blocked and doesn't change it value (doesn't specify in requirement).</p>
Reproducibility	Always
Severity	Minor
Priority	Low
Symptom	Unexpected behavior

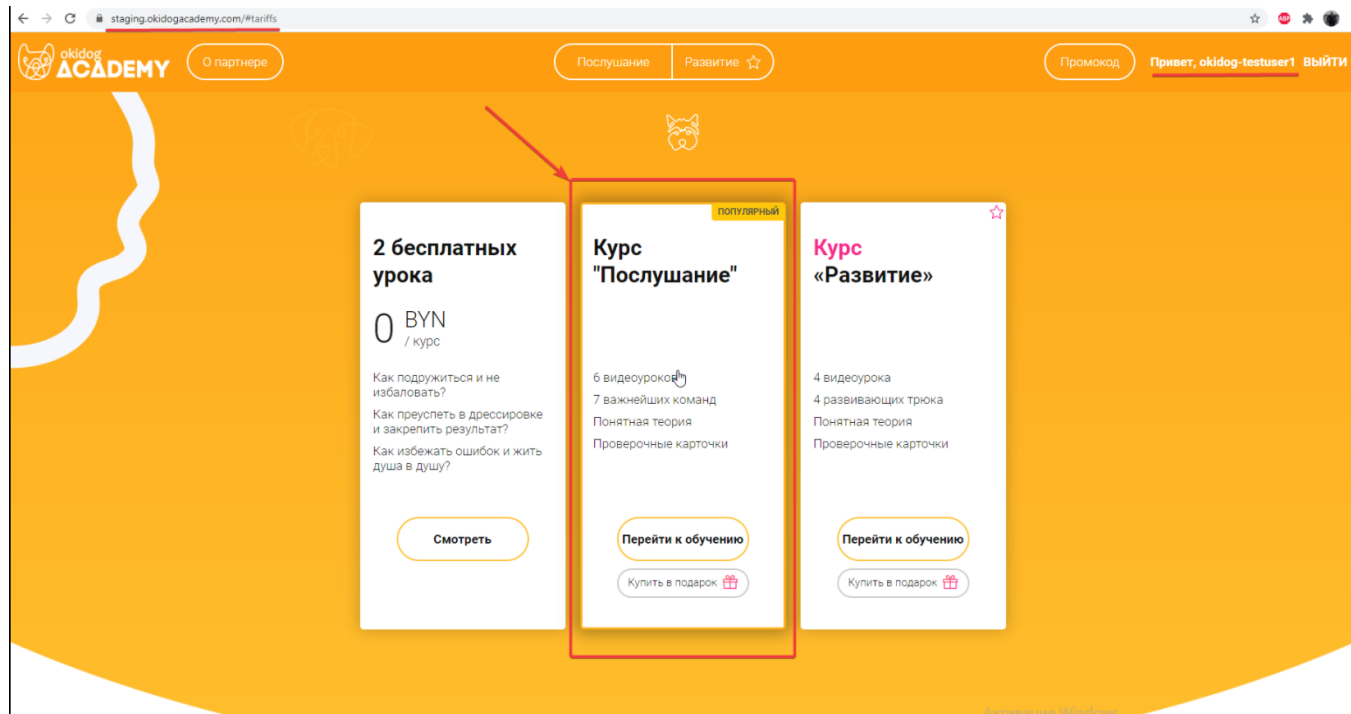
id	2
Summary	No transition to page https://staging.okidogacademy.com/course/basic from page https://staging.okidogacademy.com/#tariffs . Unauthorized user.
Description	<p>Description: On the homepage https://staging.okidogacademy.com/ scrolling down to tariff (or go to https://staging.okidogacademy.com/#tariffs) when clicking on the field "Курс "Послушание"" - there is no transition to page https://staging.okidogacademy.com/course/basic for unauthorized users.</p> <p>Expected result: Go to page https://staging.okidogacademy.com/course/basic</p> <p>Actual result: Stay on page https://staging.okidogacademy.com/#tariffs</p> <p>Requirement: doesn't specify</p>
Steps to reproduce	<ol style="list-style-type: none"> 1. open https://staging.okidogacademy.com/#tariffs as unauthorized user 2. click on the field "Курс "Послушание" <p>Defect: Staying on page https://staging.okidogacademy.com/#tariffs after clicking on the field "Курс "Послушание""</p>
Reproducibility	Always
Severity	Minor
Priority	Low
Symptom	Unexpected behavior
Workaround	Yes (press [Подробнее о курсе] on the field "Курс "Послушание"" as unauthorized user)
Comments	

Attachments








id	3
Summary	No transition to page https://staging.okidogacademy.com/lessons/basic/1 from page https://staging.okidogacademy.com/#tariffs . Authorized user
Description	<p>Description: On the homepage https://staging.okidogacademy.com/ scrolling down to tariff (or go to https://staging.okidogacademy.com/#tariffs) when clicking on the field "Курс "Послушание"" - there is no transition to page https://staging.okidogacademy.com/lessons/basic/1 for authorized users.</p> <p>Expected result: Go to page https://staging.okidogacademy.com/lessons/basic/1</p> <p>Actual result: Stay on page https://staging.okidogacademy.com/#tariffs</p> <p>Requirement: doesn't specify</p>
Steps to reproduce	<ol style="list-style-type: none"> 1. open https://staging.okidogacademy.com/#tariffs as authorized user 2. click on the field "Курс "Послушание"" <p>Defect: Staying on page https://staging.okidogacademy.com/#tariffs after clicking on the field "Курс "Послушание"</p>
Reproducibility	Always
Severity	Minor
Priority	Low
Symptom	Unexpected behavior
Workaround	Yes (press [Перейти к обучению] on the field "Курс "Послушание"" as authorized user)
Comments	

Attachments



id	4
Summary	Helpinfo button [!] doesn't work in lessons 1 - 6 on “Курс «Послушание»” for authorized user
Description	<p>Description: On the course pages https://staging.okidogacademy.com/lessons/basic/1 https://staging.okidogacademy.com/lessons/basic/2 https://staging.okidogacademy.com/lessons/basic/3 https://staging.okidogacademy.com/lessons/basic/4 https://staging.okidogacademy.com/lessons/basic/5 https://staging.okidogacademy.com/lessons/basic/6 under the course video helpinfo button [!] doesn't work after clicking.</p> <p>Expected result: Info message had been shown after user was pressing helpinfo button [!] on every page</p> <p>Actual result: Info message must be shown after the user pressing the helpinfo button [!] on every page</p> <p>Requirement: doesn't specify</p>
Steps to reproduce	<ol style="list-style-type: none"> 1. open https://staging.okidogacademy.com/lessons/basic/1 as authorized user 2. click on helpinfo button [!] <p>Defect: Info message isn't shown</p>
Reproducibility	Always
Severity	Minor
Priority	Low
Symptom	Unexpected behavior

Workaround	No
Comments	
Attachments	<div><div><div>← → ↺ staging.okidogacademy.com/lessons/basic/6 ☆ 100% 🗖 👤 ⋮</div><div><div> О партнере</div><div>Послушание Развитие ☆</div><div>Промокод</div><div>Привет, okidog-testuser1 Выйти</div></div></div><div><div>Курс «Послушание»</div><div>урок 1 > урок 2 > урок 3 > урок 4 > урок 5 > урок 6</div><div><div>ОТРАБОТКА ПРИ РАЗДРАЖИТЕЛЯХ</div><div>Урок 6. Отработка команд «Лежать», «Стоять», «Нельзя» и «Место» при раздражителях</div></div><div><div>6. Этап «Отработка при раздражителях». Команды «Лежать», «Стоять», «Нельзя» и «Место».</div><div><div>ОКИДОГ АКАДЕМИ</div><div>КОМАНДА «МЕСТО!»</div><div><div>▶ 05:55</div><div>🔊 ⚙ 🗖</div></div></div><div><div> Этот этап – генеральная репетиция перед выполнением команд в реальной жизни. Не увлекайся коррекцией и подавай команды в располагающих к тому ситуациях.</div><div><ul style="list-style-type: none">• Поощряй собаку только за особые заслуги. Например, за стойкость перед особо трудным раздражителем.• Коррекция подключается только за принципиальный отказ выполнить команду.</div></div></div><div><div>1</div><div>Число прохождений комплекса карточек</div><div>Мы рекомендуем пройти весь комплекс карточек не менее 5 раз.</div><div>Перейти к следующему уроку</div></div><div><div></div><div>Лакомство для тренировки</div><div>Вкусное и правильное угощение – залог успешных тренировок</div><div>Подобрать</div></div></div></div>

id	5
Summary	Sharing “lesson 4” video from Курс «Послушание» as authorized user
Description	<p>Description: On the lesson 4” video from Курс «Послушание» https://staging.okidogacademy.com/lessons/basic/4 there is a possibility for copy and share lesson video via clicking “share” button and pressing “get input code” ([</>])</p> <p>Expected result: Video from lesson can’t be shared</p> <p>Actual result: Video from lesson can be shared via getting input code</p> <p>Requirement: doesn’t specify</p>
Steps to reproduce	<ol style="list-style-type: none"> 1. open https://staging.okidogacademy.com/lessons/basic/4 as authorized user 2. put the cursor over lesson video 3. press “Поделиться” 4. press “Получить код вставки” 5. press “Копировать” 5. get URL from code <div><iframe title="vimeo-player" src="https://player.vimeo.com/video/277976921" width="640" height="360" frameborder="0" allowfullscreen></iframe> https://player.vimeo.com/video/277976921</div> 6. share video URL <p>Defect: Lesson video can be shared via copying input code from the lesson page</p>
Reproducibility	Always
Severity	Major
Priority	High

Symptom	Variance from specs
Workaround	No
Comments	
Attachments	<div><div>← → ↻ staging.okidogacademy.com/lessons/basic/4</div><div><div>okidog ACADEMY</div><div>О партнере</div><div>Послушание</div><div>Развитие ☆</div><div>Промокод</div><div>Привет, okidog-testuser1</div><div>Выйти</div></div></div> <div><div>Курс «Послушание»</div><div><div>урок 1</div> > <div>урок 2</div> > <div>урок 3</div> > <div>урок 4</div> > <div>урок 5</div> > <div>урок 6</div></div><div><div>ЗАКРЕПЛЕНИЕ</div><div>Урок 4. Этап закрепления для команд «Лежать», «Стоять», «Нельзя» и «Место»</div><div><div>4. Этап «Закрепление». Команды «Лежать», «Стоять», «Нельзя» и «Место».</div><div>от okidog Academy</div><div><div>Поделиться</div><div>🔗</div></div><div><div>09:13</div><div>ПОЛЕЗНЫЕ СОВЕТЫ</div><div>okidog ACADEMY</div><div>🔊 ⚙️ :: vimeo</div></div><div><div>📌</div><div>На этом этапе мы угощаем питомца после того, как действие было выполнено.</div><div><ul style="list-style-type: none">● Подавая команды, не изменяя жесты, тон голоса и порядок действий.● Для похвалы используй самое вкусное лакомство или самую любимую игрушку своего питомца.● Для коррекции используй голос и поводок. Но не увлекайся.● На первых порах занятия лучше проводить без посторонних раздражителей, то есть на закрытых площадках. К уличным тренировкам лучше переходить тогда, когда твой питомец демонстрирует</div></div></div><div><div>1</div><div>Число прохождений комплекса карточек</div><div>Мы рекомендуем пройти весь комплекс карточек не менее 5 раз.</div><div>Перейти к следующему уроку</div></div><div><div><div>🦴 🐕</div><div>Лакомство для тренировок</div><div>Вкусное и правильное угощение — залог успешных тренировок</div><div>Подобрать</div></div></div></div></div>



О партнере

Послушание

Развитие ☆

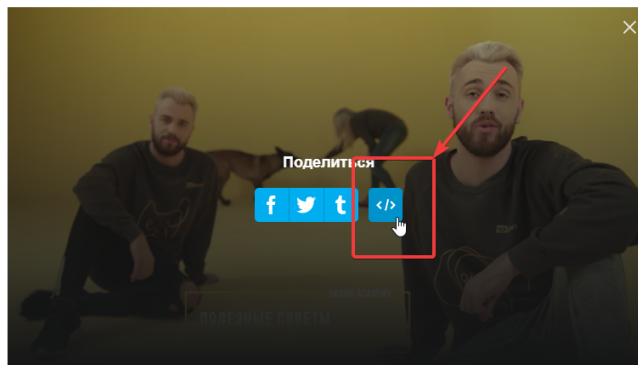
Промокод

Привет, okidog-testuser1 Выйти

Курс «Послушание»

урок 1 > урок 2 > урок 3 > **урок 4** > урок 5 > урок 6

закрепление Урок 4. Этап закрепления для команд «Лежать», «Стоять», «Нельзя» и «Место»



📌 На этом этапе мы угощаем питомца после того, как действие было выполнено.

- Подавая команды, не изменяй жесты, тон голоса и порядок действий.
- Для похвалы используй самое вкусное лакомство или самую любимую игрушку своего питомца.
- Для коррекции используй голос и поводок. Но не увлекайся.
- На первых порах занятия лучше проводить без посторонних раздражителей, то есть на закрытых площадках. К уличным тренировкам лучше переходить тогда, когда твой питомец демонстрирует

1

Число прохождений комплекса карточек

Мы рекомендуем пройти весь комплекс карточек не менее 5 раз.

Перейти к следующему уроку



Лакомство для тренировок

Вкусное и правильное угощение — залог успешных тренировок

Подобрать



О партнере

Послушание

Развитие ☆

Промокод

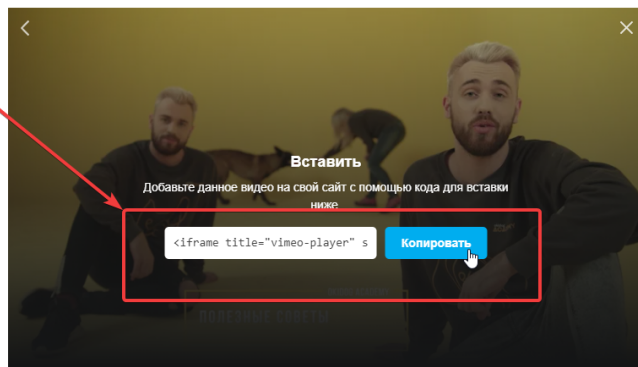
Привет, okidog-testuser1 Выйти

Курс «Послушание»

урок 1 > урок 2 > урок 3 > **урок 4** > урок 5 > урок 6

ЗАКРЕПЛЕНИЕ

Урок 4. Этап закрепления для команд «Лежать», «Стоять», «Нельзя» и «Место»



📌 На этом этапе мы угощаем питомца после того, как действие было выполнено.

- Подавая команды, не изменяя жесты, тон голоса и порядок действий.
- Для похвалы используй самое вкусное лакомство или самую любимую игрушку своего питомца.
- Для коррекции используй голос и поводок. Но не увлекайся.
- На первых порах занятия лучше проводить без посторонних раздражителей, то есть на закрытых площадках. Учим и тренируем в тихой обстановке, тогда наша цель быстрее достигнется.

1

Число прохождений комплекса карточек

Мы рекомендуем пройти весь комплекс карточек не менее 5 раз.

Перейти к следующему уроку



Лакомство для тренировок

Вкусное и правильное угощение — залог успешных тренировок

Подобрать