



10.08.2016

31.12.2019

2 087 699

Sales

34 545

Qty

1 429

Discount

268 711

Profit

14,8%

Margin

Регион

Все

Штат

Все

Город

Все

Сегмент

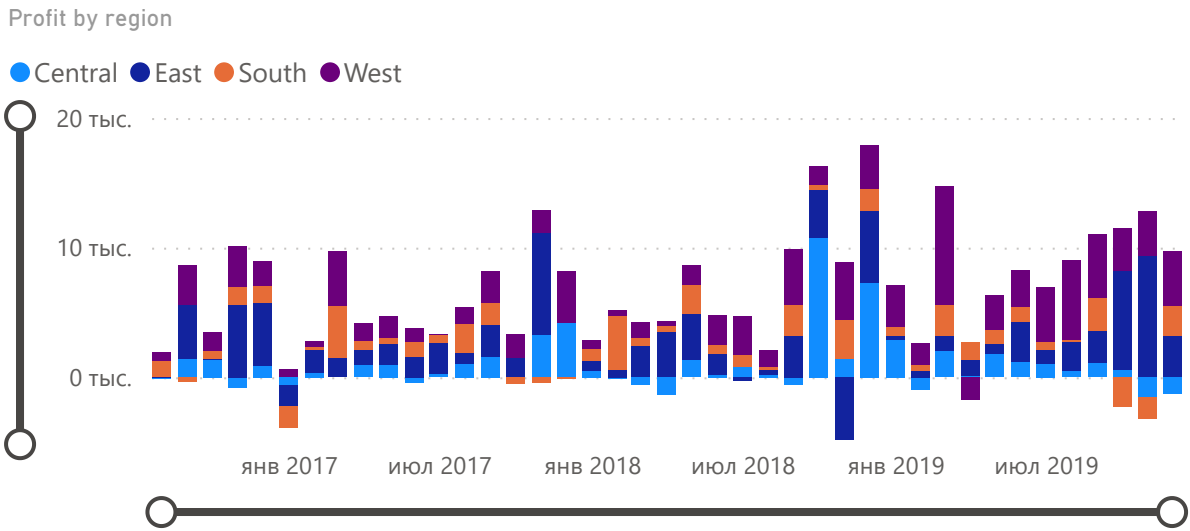
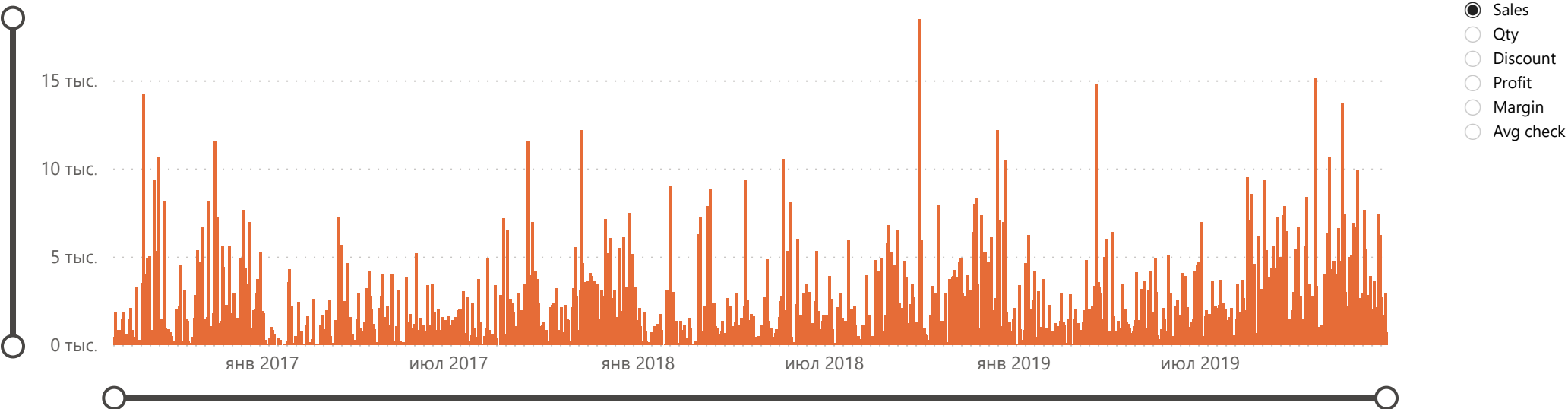
Все

Категория

Все

Подкатегория

Все



Segment	Category	Sales	Profit	Margin
Consumer	Technology	375 164	65 527	21,2%
Consumer	Office Supplies	325 791	54 483	20,1%
Corporate	Technology	231 887	40 765	21,3%
Corporate	Office Supplies	212 674	36 861	21,0%
Home Office	Technology	151 432	30 315	25,0%
Home Office	Office Supplies	113 177	23 593	26,3%
Corporate	Furniture	207 932	7 874	3,9%
Consumer	Furniture	361 674	7 082	2,0%
Home Office	Furniture	107 969	2 211	2,1%
Bcero		2 087 699	268 711	14,8%



10.08.2016 31.12.2019

Регион  
Все

Штат  
Все

Город  
Все

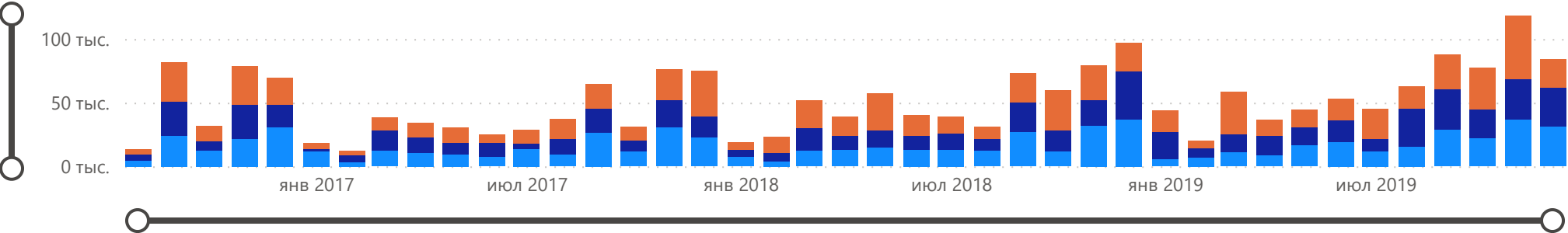
Сегмент  
Все

Категория  
Все

Подкатегория  
Все

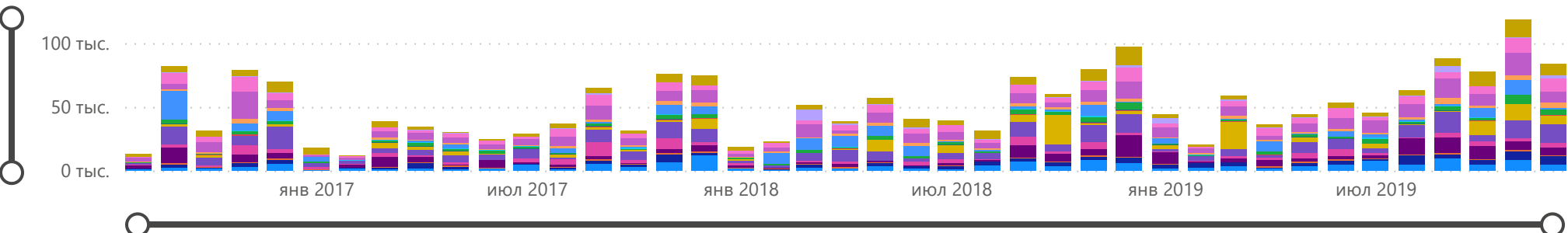
Sales by category

Furniture Office Supplies Technology



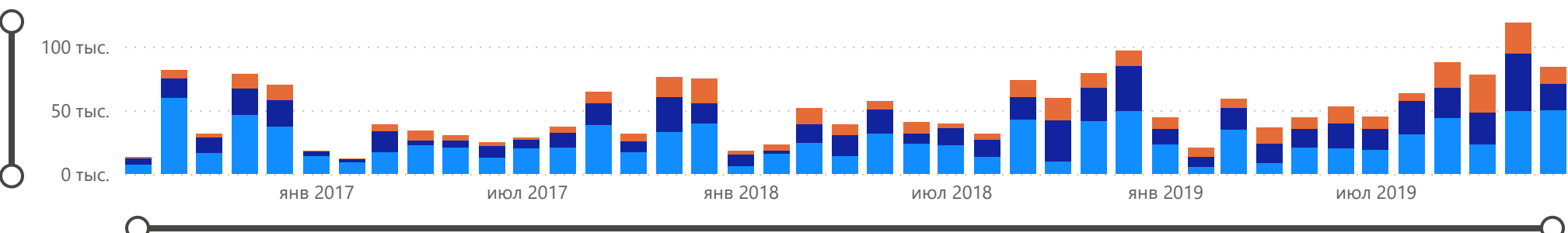
Sales by sub-category

Accessories Appliances Art Binders Bookcases Chairs Copiers Envelopes Fasteners Furnishings Labels Machines Paper Phones Storage Supplies Tables



Sales by segment

Consumer Corporate Home Office





10.08.2016 31.12.2019

Регион

Все

Штат

Все

Город

Все

Сегмент

Все

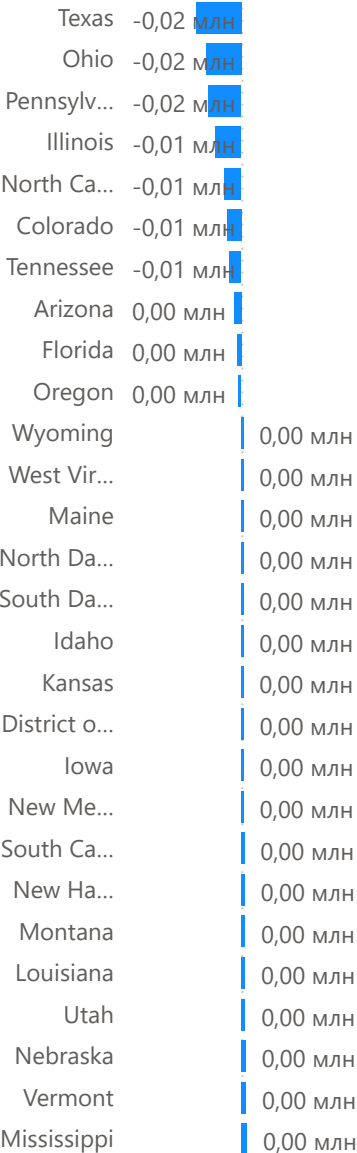
Категория

Все

Подкатегория

Все

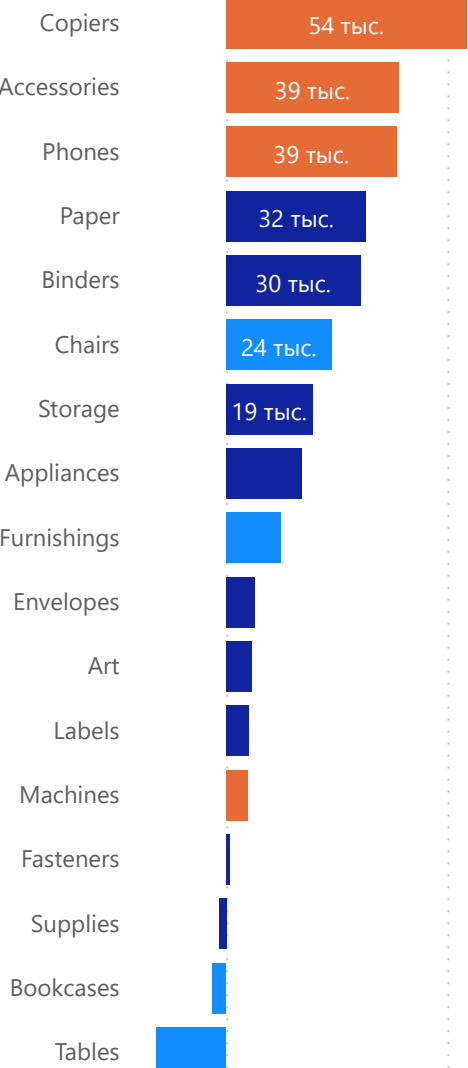
Profit by state



0,0 млн 0,1 млн

Profit by Sub-Category / Category

Furniture Office Supplies Technology



0 тыс. 50 тыс.

Category / Segment

Consumer Corporate Home Office

