

Анализ конверсий



Источник

Регион

Выбрать Авто

Дата

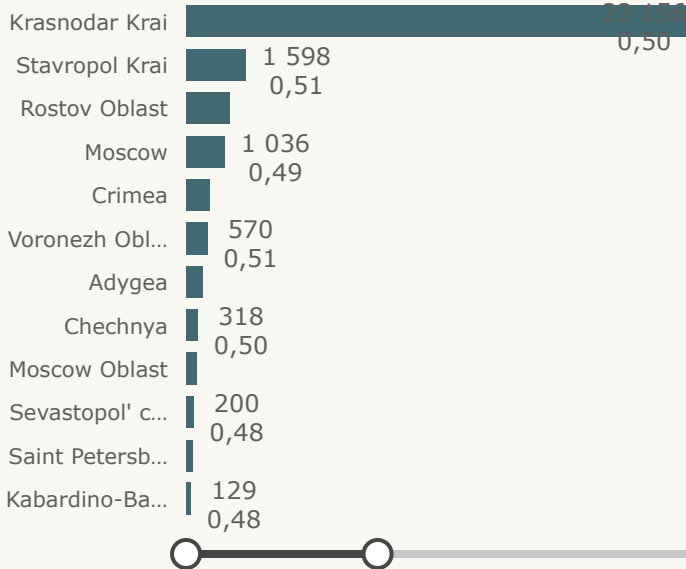
Все

Все

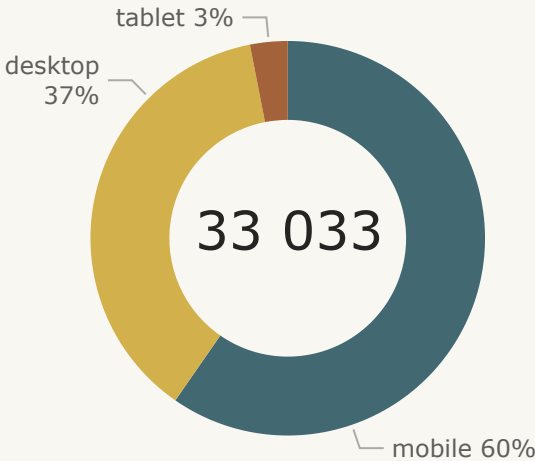
Все

Все

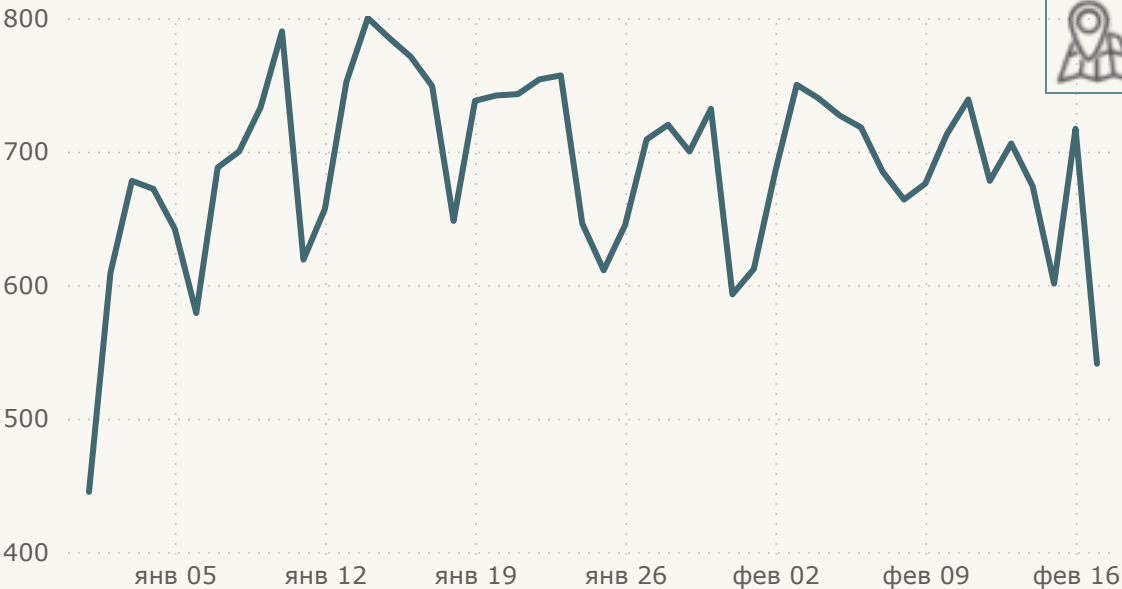
По Городам и Регионам



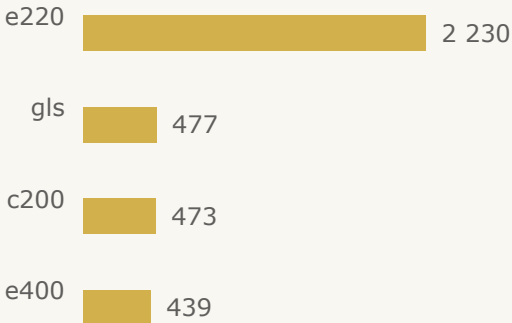
По Устройствам



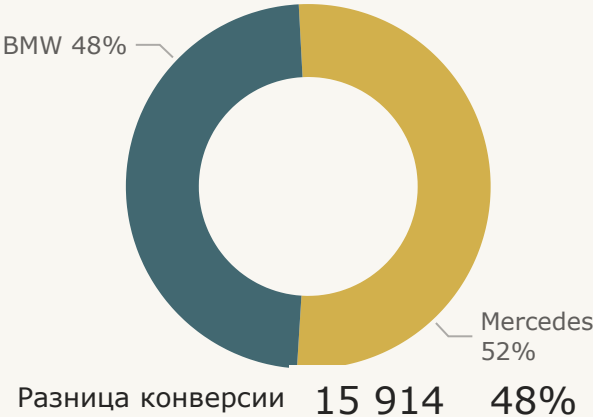
Динамика



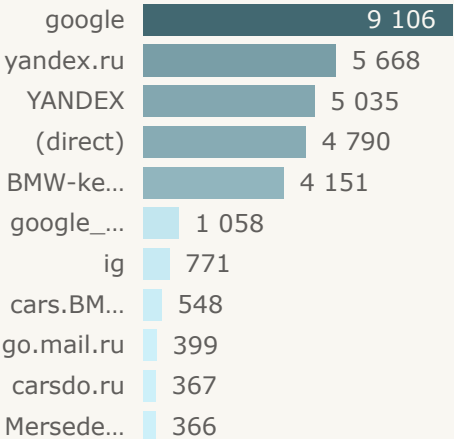
По Моделям




По Маркам



По Источникам



По Браузерам





Конверсии по городам

Регион

Города

Все



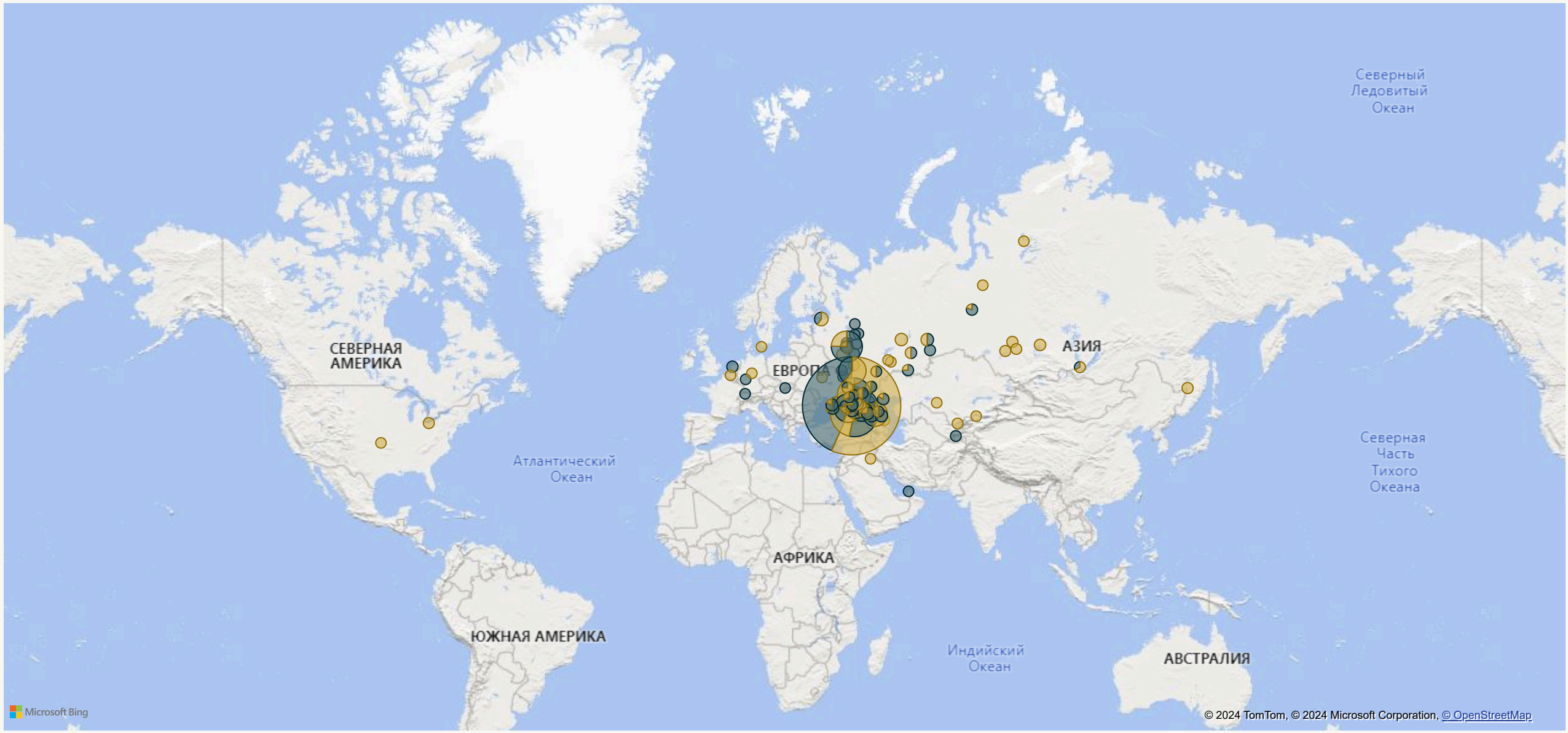
Все



Показать всё

Топ 10

Марка ● BMW ● Mercedes



←

Анализ продаж

UTM метки

Регион

Выбрать Авто

Дата

Все

Все

Все

Все

Абсолютные значения

Доля в %

City	Сессия	%Конверсии	% Прихода	% Подсчёт	% Продажа
Krasnodar	43643	42%	54%	50%	49%
Sochi	6449	40%	70%	48%	48%
(not set)	3039	40%	58%	49%	49%
Rostov-on-Don	2513	42%	67%	49%	45%
Stavropol	2482	43%	57%	48%	52%
Moscow	2298	45%	55%	50%	51%
Gelendzhik	1566	42%	66%	53%	49%
Voronezh	1336	43%	70%	48%	50%
Grozny	772	41%	82%	50%	53%
Simferopol	735	40%	57%	50%	62%
Maykop	727	45%	61%	58%	59%
Novorossiysk	630	45%	54%	50%	45%
Pyatigorsk	624	42%	67%	47%	53%
Armavir	518	44%	53%	48%	44%
Всего	79060	42%	50%	50%	49%

100%

Сессия

79 тыс.

Конверсия

42%

Приход

50%

Просчет

50%

Продажа

49%

5,2%

Марка

Источник

Приход

Ключевое с...

Просчет

BMW

(direct)

1

(not set)

1

4080

24 912 421

84%

40 052

Сумма Продаж

Сумма Продаж

Маржа руб

% Касаний

Уникальные пользователи

(Выберите период)

% Продаж (Предыдущий месяц)

Сумма Продаж

4080

BMW

2006

Mercedes

2081

(direct)

451

110km.ru

2

adguard.com

1

avtotochki.ru

1