

# Documentation - Fil d'ariane

**Version de la documentation :** 1.1.0




**Date d'édition :** 07/05/2021

**Contact :**

simon.internetrama@gmail.com

**Rédacteur :** Simon Axilais

## Versions

 Version de la documentation	 Modifications apportées	 Télécharger
<u>1.0.0</u>	- Ajout du module sur Topaz	



Vous allez trouver l'ensemble de la documentation afin d'exclure des catégories du fil d'ariane produit.

## Table des matières

1. Comment supprimer une catégorie ?

### Comment supprimer une catégorie ?

Aller dans le BO Magento 2 puis sur la page : **Store > Configuration > Internetrama > Catégories Produit**

Page produit

IDs de catégorie exclus séparés par virgules  
[store view]

3074,3075

Vous allez trouver un champ de configuration permettant de lister les catégories par ids afin de les supprimer du fil d'ariane.

Afin de vérifier si votre catégorie à bien été supprimé de votre fil d'ariane vous avez simplement à aller voir sur un produit qui contient cette catégorie.