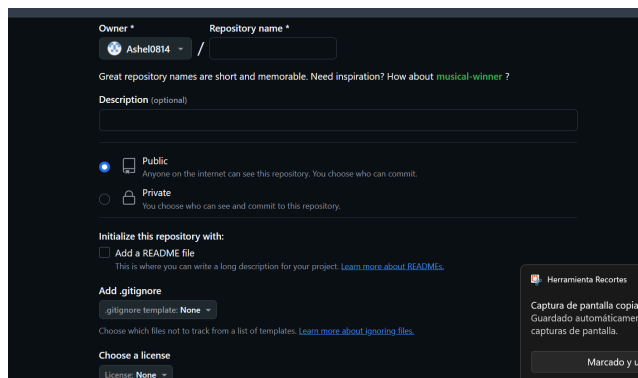
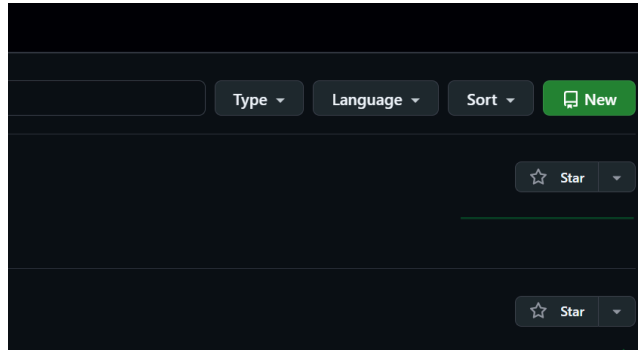
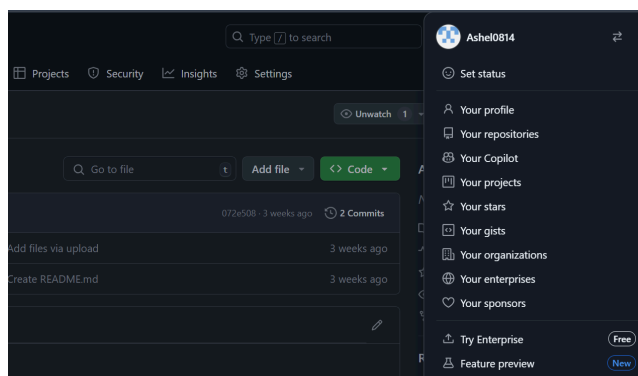


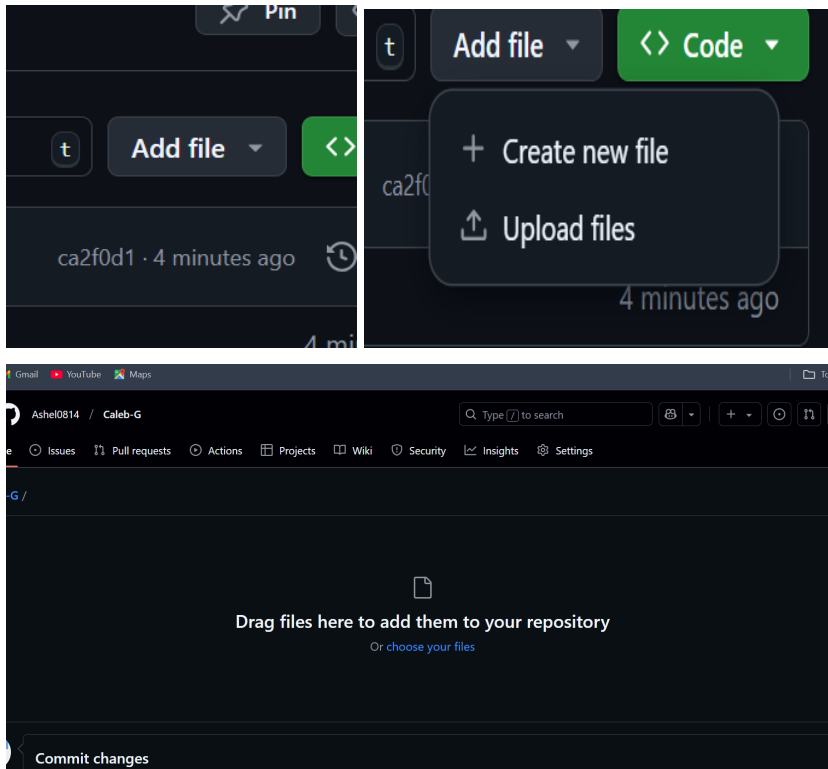
## Manual de cómo utilizar Github

Para iniciar sesión en la página de GitHub es necesario registrarse primero con tu correo electrónico y posteriormente te llegará un correo de la misma en el cual tienes que hacer la confirmación del mismo, y luego de este proceso ya iniciar sesión

para crear un repositorio tendrás que ir al apartado de tu perfil donde estará la opción de “Your repositories” y ahí estará la opción para crear uno en donde le pondrás un nombre y así mismo si quieres que sea público o privado



Después de haber hecho todo eso puedes subir tu documento o tu código según sea el caso



Y ya esto seria lo ultimo para poder subir tu archivo a la nube y que demas personas puedan visualizar el contenido y también poder hacerle observaciones o comentarios.