

Karta opisowa	
Tytuł projektu	“Kapu\$ta”
Osoba testująca	Joanna Jabłońska
Główny cel aplikacji	Zarządzanie budżetem osobistym
Podstawy testowania	specyfikacja techniczna: https://docs.google.com/spreadsheets/d/142uLph3ahdORQ-2q3kC1SgwVxa-NeoTXJ7m5UKQW0tc/edit#gid=0 makiety: https://www.figma.com/file/m2DLMAhjLHuQOPuIdwnGAI/Kapusta?type=design&node-id=19401-155
Data przeprowadzonych testów	7.05.2023 r.

Rejestracja nowego użytkownika x Dokument bez tytułu - Dokument x

projektzaliczeniowy1.testrail.io/index.php?/tests/view/3

Test Run 5/7/2023 > Test Cases > Logowanie i autoryzacja

Type	Priority	Estimate	References
Functional	Critical	None	None
Automation Type			
None			

Preconditions

1. Otwórz przeglądarkę internetową.

2. Przejdź na stronę: <https://kapusta-qa.netlify.app/>.

Steps

1. Wpisz swój adres email w polu "Email":

adres mail w nazwie może zawierać łacinę, liczby i symbole,

musi zawierać znak "@"/"kropka",

minimalna liczba znaków to 10 (włącznie), a maksymalna to 63 (włącznie),

przed symbolem "@" muszą znajdować się co najmniej 2 znaki,

część maila z nazwą może zawierać łacinę, cyfry, kropkę, myślnik, podkreślenie.

1. Wpisz hasło w polu "Password":

hasło może zawierać zarówno cyfry, jak i litery

1. Kliknij w przycisk "Registration" znajdujący się po prawej stronie w polu logowania (poniżej pola "Password").

Expected Result


1. Użytkownik poprawnie rejestruje się na stronę

RESULTS & COMMENTS ? HISTORY & CONTEXT ? DEFECTS ?

Failed

5/7/2023 8:59 PM Asia J. [Edit](#)

Istnieje możliwość utworzenia konta za pomocą maila, gdzie przed "@" stoi tylko jeden znak.





+ Add Comment or File

This test is unassigned. Assign to a user to start progress.

Progress

Start Progress



PL 

Kapusta



6 @meidecn.com Exit

Balance: 0 USD CONFIRM

Reports

EXPENSES

INCOME

07.05.2023

Product description

Hello! To get started, enter the current balance of your account!

You can't spend money until you have it :)

INPUT

CLEAR

DATE

DESCRIPTION

CATEGORY

SUM

SUMMARY

JANUARY

0

FEBRUARY

0

MARCH

0

APRIL

0

MAY

0

Logowanie do istniejącego konta x Dokument bez tytułu - Dokument x

projektzaliczeniowy1.testrail.io/index.php?/tests/view/4

← → ↺

☆

Wstrzymano

OVERVIEW TODO MILESTONES TEST RUNS & RESULTS TEST CASES REPORTS

ADMINISTRATION

T4 Logowanie do istniejącego konta z użyciem adresu email

← ↺ ↻ ↻ ↻ View Case Edit Case

+ Add Result + Add Comment or File

This test is unassigned. [Assign test](#)

Progress

Start Progress

Test Run 5/7/2023 > Test Cases > Logowanie i autoryzacja

Type	Priority	Estimate	References
Functional	Critical	None	None
Automation Type			
None			

Preconditions

- Otwórz przeglądarkę internetową.
- Przejdź na stronę: <https://kapusta-qa.netlify.app/>.

Steps

- Wpisz swój adres email w polu "Email":
- Wpisz hasło w polu "Password":
- Kliknij w przycisk "Log In" znajdujący po lewej stronie w polu logowania (poniżej pola "Password").

Expected Result

- Użytkownik prawidłowo zaloguje się na swoje konto na stronie.

RESULTS & COMMENTS ? HISTORY & CONTEXT ? DEFECTS ?

Passed

5/7/2023 9:02 PM Asia J. [Edit](#)

This test was marked as 'Passed'.

Untested

5/7/2023 8:43 PM Asia J. [Edit](#)

This test was marked as 'Untested'.

Assigned To

+ Add Result

Assign To

6

PL 00:15 2023-05-08



projektzaliczeniowy1.testrail.io/index.php?/tests/view/7

Wstrzymano

OVERVIEWTODOMILESTONESTEST RUNS & RESULTSTEST CASESREPORTS

ADMINISTRATION

Zmiana daty operacji

View Case

Edit Case

Test Run 5/7/2023 · Wykonywanie operacji

Type	Priority	Estimate	References
Functional	High	None	None
Automation Type			
None			

Preconditions

1. Otwórz przeglądarkę internetową.

2. Przejdź na stronę: <https://kapusta-qa.netlify.app/> i zaloguj się.

Steps

1. Kliknij na datę w formularzu transakcji i zmień ją na dowolną datę (wcześniejszą).

Expected Result

1. Wyświetlą się wszystkie transakcje wykonane wybranego dnia.

RESULTS & COMMENTS

HISTORY & CONTEXT

DEFECTS

Failed

5/7/2023 9:13 PM Asia J. [Edit](#)

Po zmianie daty nie wyświetlają się żadne transakcje. Nie ma możliwości dodania transakcji z datą wsteczną.

Untested

5/7/2023 8:43 PM Asia J. [Edit](#)

This test was marked as 'Untested'.

Assigned To

+ Add Result

Assign To

+ Add Result

+ Add Comment or File

This test is unassigned. [Assign test](#)

Progress

Start Progress

6

00:18

2023-05

Wprowadzenie opisu do transakcji

Dokument bez tytułu - Dokument

projektzaliczeniowy1.testrail.io/index.php?/tests/view/8

Wstrzymano

OVERVIEW

TODO

MILESTONES

TEST RUNS & RESULTS

TEST CASES

REPORTS

ADMINISTRATION

T8 Wprowadzenie opisu do transakcji

View Case

Edit Case

Test Run 5/7/2023 Wykonywanie operacji

Type	Priority	Estimate	References
Functional	Medium	None	None
Automation Type			
None			

Preconditions

1. Otwórz przeglądarkę internetową.

2. Przejdź na stronę: <https://kapusta-qa.netlify.app/> i zaloguj się.

Steps

1. Wprowadź opis trasakcji w polu "product decription":

- opis może zawierać litery i spacje,
- minimalna liczba znaków: 3,
- maksymalna liczba znaków: 20.

Expected Result

1. Zostanie dodany opis do transakcji.

RESULTS & COMMENTS


HISTORY & CONTEXT

DEFECTS

Failed

5/7/2023 9:20 PM Asia J. [Edit](#)

Długość opisów nie zgada się ze specyfikacją (można wprowadzić opisy krótsze niż 3 znaki i dłuższe niż 20).



+ Add Result

+ Add Comment or File

This test is unassigned. [Assign test](#)

Progress

Start Progress

6

PL

00:19

2023-05-08

Wprowadzenie opisu do transakcji x index.php (1932x1092) x Dokument bez tytułu - Dokumen x

projektzaliczeniowy1.testrail.io/index.php?attachments/get/85e225b5-250b-4cb5-a4dd-d2c4342cb51c

Speyfikacja techniczna dla QA x Wprowadzenie opisu do transakcji x Kapusta x Kapusta - Figma x Change e-mail address - Temp M x

kapusta-qa.netlify.app/transactions/expenses

Wstrzymano

Kapusta

Balance: -525 903.00 USD CONFIRM Reports

EXPENSES INCOME

07.05.2023

Product description

Product category

0,00

INPUT

CLEAR

This is a required field This is a required field This is a required field

DATE	DESCRIPTION	CATEGORY	SUM
07.05.2023	fvfvfv	Products	- 545 454.00 usd
07.05.2023	1	Products	- 444.00 usd
07.05.2023	Przykładowa nazwa zawierająca dużo znaków 12345678890987654323455	Health	- 5.00 usd

SUMMARY	
JANUARY	0
FEBRUARY	0
MARCH	0
APRIL	0
MAY	545 903.00

00:20 2023-05-08

Wybieranie kategorii transakcji - xDokument bez tytułu - Dokumenx

projektzaliczeniowy1.testrail.io/index.php?/tests/view/9

ADMINISTRATION

OVERVIEWTODOMILESTONESTEST RUNS & RESULTSTEST CASESREPORTS

T9Wybieranie kategorii transakcji

View CaseEdit Case

Test Run 5/7/2023Wykonywanie operacji

Type	Priority	Estimate	References
Functional	Medium	None	None
Automation Type	None		

Preconditions

- Otwórz przeglądarkę internetową.
- Przejdź na stronę: <https://kapusta-qa.netlify.app/> i zaloguj się.

Steps

- Najedź na rozwijalny napis "Product category".
- Wybierz dowolną kategorię.

Expected Result

- Lista z kategoriami rozwinie się.
- Po wybraniu dowolnej kategorii, zostaną one wyświetlone w polu "Product category".

RESULTS & COMMENTSHISTORY & CONTEXTDEFECTS

Passed5/7/2023 9:23 PM Asia J. EditThis test was marked as 'Passed'.

Untested5/7/2023 8:43 PM Asia J. EditAssigned ToThis test was marked as 'Untested'.

+ Add ResultAssign To

+ Add Result+ Add Comment or File

This test is unassigned. [Assign test](#)

Progress

Start Progress

6

00:212023-05-08

Ustawianie transakcji z listy przez: x Dokument bez tytułu - Dokumen: x

projektzaliczeniowy1.testrail.io/index.php?/tests/view/11

Wstrzymano

T11 Ustawianie transakcji z listy przez użytkownika

View Case Edit Case

Test Run 5/7/2023 Wykonywanie operacji

Type	Priority	Estimate	References
Functional	Medium	None	None
Automation Type	None		

Preconditions

1. Otwórz przeglądarkę internetową.

2. Przejdź na stronę: <https://kapusta-qa.netlify.app/> i zaloguj się.

Steps

1. Naciśnij na ikonkę kosza na śmieci znajdującą się po prawej stronie w oknie transakcji.

Expected Result

1. Pojawi się okno modalne z możliwością potwierdzenia lub anulowania akcji.

2. W przypadku potwierdzenia akcji:

wartość w polu "Balance" zmniejszy się o wartość usuniętej kwoty transakcji (w przypadku transakcji przychodowej).

wartość w polu "Balance" wzrośnie o wartość usuniętej kwoty transakcji (w przypadku transakcji wydatków).

wartość w podsumowaniu w miesiącu, z którego pochodzi usuwana transakcja, zmniejszy się o kwotę tej transakcji.

RESULTS & COMMENTS

HISTORY & CONTEXT

DEFECTS

Passed

5/7/2023 9:33 PM Asia J. [Edit](#)

This test was marked as 'Passed'.

Untested

5/7/2023 8:43 PM Asia J. [Edit](#)

This test was marked as 'Untested'.

Assigned To

+ Add Result

Assign To

This test is unassigned. [Assign test](#)

Progress

Start Progress

6

PL

00:2023-0

Wyświetlanie raportów - TestRail

Dokument bez tytułu - Dokument

projektzaliczeniowy1.testrail.io/index.php?/tests/view/16

Wstrzymano

OVERVIEW

TODO

MILESTONES

TEST RUNS & RESULTS

TEST CASES

REPORTS

ADMINISTRATION

T16 Wyświetlanie raportów

View Case

Edit Case

Test Run 5/7/2023 • Wykonywanie operacji

Type	Priority	Estimate	References
Functional	High	None	None
Automation Type			
None			

Preconditions

1. Otwórz przeglądarkę internetową.

2. Przejdź na stronę: <https://kapusta-qa.netlify.app/> i zaloguj się.

Steps

1. Kliknij przycisk "Go to reports" znajdującego się z prawej strony na górze.

Expected Result

1. Po kliknięciu strona przekieruje nas do sekcji raportów.

RESULTS & COMMENTS

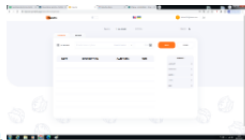
HISTORY & CONTEXT

DEFECTS

Retest

5/7/2023 9:37 PM Asia J. [Edit](#)

Nazwa przycisku przekierowującego na stronę raportów nie zgadza się z nazwą zamieszczoną w specyfikacji ("Reports" zamiast "Go to reports").



6

PL

00:22

2023-05-08

CONFIRM

Reports

INCOME

0,00 

CLEAR

SUMMARY	
JANUARY	(1)
FEBRUARY	(1)
MARCH	(1)
APRIL	(1)
MAY	(1)

Wygląd strony raportów - TestRail

Dokument bez tytułu - Dokument

projektzaliczeniowy1.testrail.io/index.php?tests/view/12

TI2 Wygląd strony raportów

View CaseEdit Case

Test Run 5/7/2023 > Strona raportów

Type	Priority	Estimate	References
Functional	Medium	None	None
Automation Type	None		

Preconditions

- Otwórz przeglądarkę internetową.
- Przejdź na stronę: <https://kapusta-qa.netlify.app/> i zaloguj się.
- Kliknij przycisk "Go to reports" znajdującego się z prawej strony na górze.

Steps

- Sprawdź występowanie przycisku powrotu do strony głównej.
- Sprawdź działanie paginatora poprzez kliknięcie w niego.

Expected Result

- Przycisk powrotu do strony głównej znajduje się w lewym górnym rogu strony ("Main page").
- Paginatory daje możliwość przełączenia się między bieżącym miesiącem, a poprzednim.

RESULTS & COMMENTS

HISTORY & CONTEXT

DEFECTS

Passed

5/7/2023 9:39 PM Asia J. [Edit](#)

This test was marked as 'Passed'.

Untested

5/7/2023 8:43 PM Asia J. [Edit](#)

This test was marked as 'Untested'.

Assigned To

+ Add Result

Assign To

+ Add Result

+ Add Comment or File

This test is unassigned. Assign

Progress

Start Progress

Windows

Microsoft Edge

File Explorer

Google Chrome

Visual Studio Code

Discord

Steam

PL

Przełączanie raportów pomiędzy x Dokument bez tytułu - Dokumen x

projektzaliczeniowy1.testrail.io/index.php?tests/view/13

← → ↺ 🔍 View Case ✎ Edit Case

OVERVIEW TODO MILESTONES TEST RUNS & RESULTS TEST CASES REPORTS ADMINISTRATION

T13 Przełączanie raportów pomiędzy miesiącami

Test Run 5/7/2023 > Strona raportów

Type
Functional

Automation Type
None

Priority
Medium

Estimate
None

References
None

Preconditions

- 1. Otwórz przeglądarkę internetową.
- 2. Przejdź na stronę: <https://kapusta-qa.netlify.app/> i zaloguj się.
- 3. Kliknij przycisk "Go to reports" znajdującego się z prawej strony na górze.

Steps

- 1. Nakieruj kursor na paginator przy nazwie miesiąca i kliknij na niego.

Expected Result

- 1. Podczas przełączania między miesiącami użytkownik widzi:
 - kwoty przychodów i wydanych kosztów za wybrany miesiąc.
 - paginator do przełączania między rodzajami transakcji przychodowych i wydatkowych.

RESULTS & COMMENTS HISTORY & CONTEXT DEFECTS

Passed
5/7/2023 9:42 PM Asia J. [Edit](#)

Untested
5/7/2023 8:43 PM Asia J. [Edit](#)
Assigned To

This test was marked as 'Passed'.

This test was marked as 'Untested'.

+ Add Result

+ Add Comment or File

This test is unassigned. Assign test

Progress

Start Progress

6

+ Add Result

0. Assign To

00:24

2023-05-08

Przełączanie raportów pomiędzy

Dokument bez tytułu - Dokumen

projektzaliczeniowy1.testrail.io/index.php?/tests/view/14

← → ↺

🔍

📄

🌟

🔧

👤

Wstrzyma

OVERVIEW

TODU

MILESTONES

TEST RUNS & RESULTS

TEST CASES

REPORTS

TI4

Przełączanie raportów pomiędzy typami transakcji

View Case

Edit Case

Test Run 5/7/2023 > Strona raportów

Type	Priority	Estimate	References
Functional	Medium	None	None
Automation Type			
None			

Preconditions

1. Otwórz przeglądarkę internetową.

2. Przejdź na stronę: <https://kapusta-qa.netlify.app/> i zaloguj się.

3. Kliknij przycisk "Go to reports" znajdującego się z prawej strony na górze.

Steps

1. Nakieruj kursor na paginator przy nazwie typów transakcji i kliknij na niego.

Expected Result

1. Przełączając pomiędzy typami transakcji, użytkownik widzi tylko te kategorie transakcji, które zostały dodane w wybranym miesiącu.

RESULTS & COMMENTS ?

HISTORY & CONTEXT ?

DEFECTS ?

Passed

5/7/2023 9:44 PM Asia J. [Edit](#)

This test was marked as 'Passed'.

Untested

5/7/2023 8:43 PM Asia J. [Edit](#)

Assigned To

This test was marked as 'Untested'.

+ Add Result

👤 Assign To

+ Add Result

+ Add Comment or File

This test is unassigned. [Assign to](#)

Progress

Start Progress

6

🌐

📧

📁

📺

🌐

🌐

🎨

PL

🔊

202



- **9 Passed**
60% set to Passed
- **1 Blocked**
7% set to Blocked
- **2 Retest**
13% set to Retest
- **3 Failed**
20% set to Failed