

**LAPORAN PRATIKUM  
MATA KULIAH WEB PROGRAMMING HTML**

**Bonde Hut**



**Aslam Mardin  
NPM 20180510065**

**Program Studi Sistem Informasi  
Universitas AL Asyarliah Mandar  
2020**

## 1. Overview Web Profile

“Bonde Hut Merupakan situs local dengan skala 1 ruangan berguna memudahkan pesan memesan makanan serta pengolahan pesan para pelanggan bersifat mudah serta pengolahan kasir ”

## 2. Fitur Sistem

### a. Modul / Menu Website

Web Bonde Hut memiliki satu menu utama yakni: Kategori Makanan dan Minuman

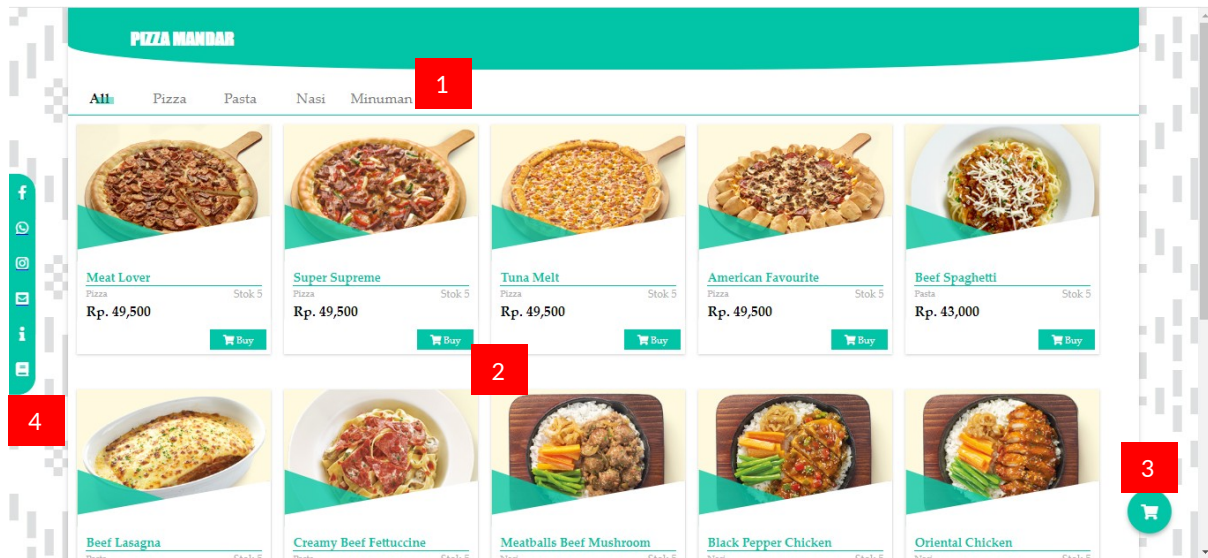
### b. Desain prototype



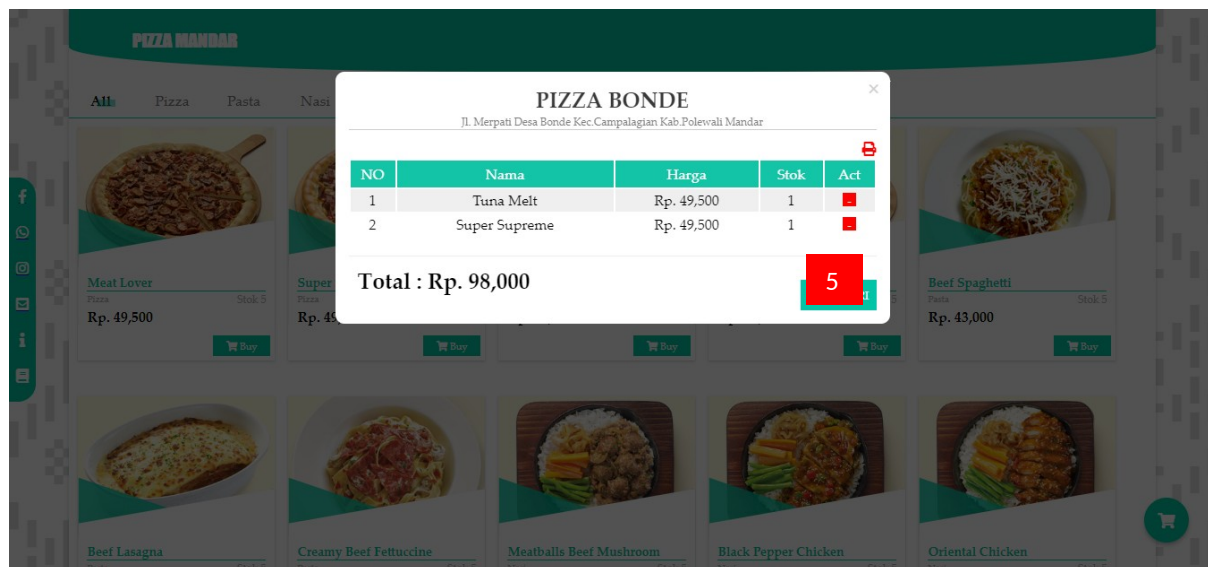
Gambar 1. Menu Bonde Hut

### Stepping Use this Website

- ✓ Pelanggan mesti buka situs <http://192.168.43.1/bonde-hut/index.html>
- ✓ Angka nomor adalah nomor meja
- ✓ Pelanggan wajib untuk memilih nomor meja yang dijadikan tempat



Gambar 2 Halaman Menu Makan dan Minuman



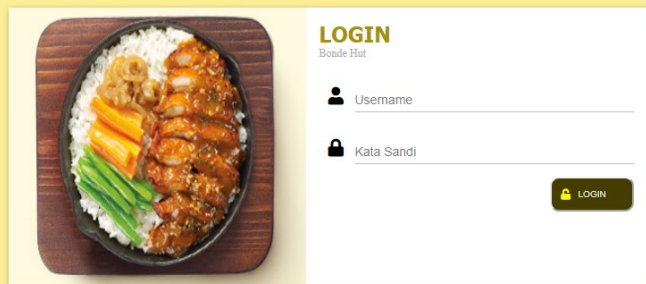
Gambar 3. Halaman daftar pesanan pelanggan

#### Explaining

1. Sebagai kategori dari seluruh makan hut
2. List makanan dan minuman serta harga dan nama
3. Merupakan tombol untuk melihat daftar pesanan yang telah dipilih
4. Kumpulan informasi mengenai pemilik website
5. Tombol untuk mengirim pesanan

#### Step

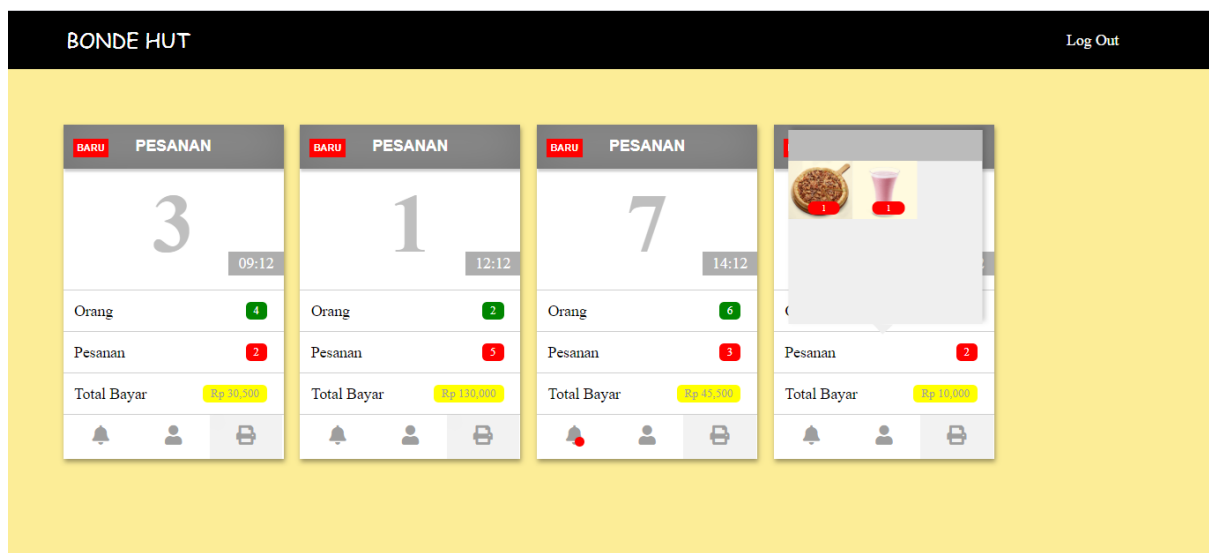
- ✓ Setelah memilih nomor meja, Pelanggan memilih satu atau lebih pesanan
- ✓ Para pelanggan dapat melihat daftar pesanannya dan jika sudah cukup, pelanggan cukup menekan tombol kirim yang berada disudut kanan bawah;



Gambar 3 Login Bonde Hut

#### Step by Step

- ✓ Untuk memasuki halaman login, seorang admin mesti menekan **ctrl+m** untuk menampilkan login
- ✓ Masukan username dan password[**unasman-admin**]. Jika salah memasukan password aka ada pemberitahuan muncul dan jika benar maka akan diarahkan ke halaman admin



Gambar 4. Halaman Admin

#### Step by Step

- ✓ Ketika ada pelanggan mengirim pesan maka akan muncul sebuah card pesanan(auto refresh)
- ✓ Jika icon lonceng yang berada di bawah memiliki **lingkaran merah** maka artinya pelanggan telah mengirim sarannya.
- ✓ Halaman ini berotomatis menghitung total yang mesti dibayar oleh pelanggan

c. Spesifikasi Web (Struktur File dan directori)

i. CSS

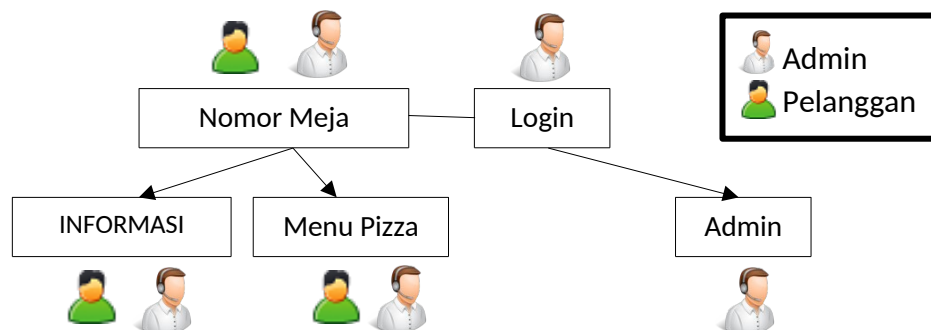
1. Background-color : memberi warna latar belakang
2. Color : memberi warna pada text
3. Margin : memberikan jarak dari luar element
4. Padding : memberikan jarak dari dalam element
5. Text-align : meratakan text
6. Border : membuat garis
7. Border-radius : mengatur sudut pada baris
8. Position : mengatur posisi dengan leluasa
9. dll

ii. HTML

1. FILE terkait adalah HTML, CSS, SASS, JAVASCRIPT, PICTURE, FONTAWESOME, JQUERY;
2. Jumlah yang digunakan 1666
3. Tool dipake
  - a. Sublime Text
  - b. Icon fontawesome
  - c. Snipping cut
4. File HTML
  - a. index.html <- **halaman utama**
  - b. card\_pizza.html
  - c. login.html
  - d. halaman\_utama.html
  - e. admin.html

iii. Level user

1. Admin atau seorang pegawai pizza Hut



3. Fungsionalitas Sistem atau kegunaan sistem (Sistem dapat melakukan apa)

Web aplikasi yang dibangun memiliki kegunaan yang nantinya dapat membantu petugas dalam melaksanakan kegiatan operasionalnya.

- a. Sebagai alat pemesanan pizza atau pengelolaan warung pizza
- b. Sebagai pengelolaan administrasi makanan

#### 4. Identitas Developer / Mahasiswa yang membuat sistem

Foto :



Nama : Aslam Mardin  
NPM : 20180510065  
Kelas : B  
Program Studi : Sistem Informasi  
Alamat : Jl. Merpati Desa bonde, Kec.Campalagian  
Kab. Polewali Mandar, Prov. Sulawesi Barat