



Projet web

Création d'un Générateur de CV

Élaboré par:
Ben Brahim Salma
Khemiri Asma






Bienvenue à tous



lan



- 
- 1 Introduction**
 - 2 Architecture MVC**
 - 3 Partie Logicielle**
 - 4 les fonctionnalités de CVMaker**
 - 5 les interfaces de notre CVMaker**
 - 6 Conclusion**

Introduction



L'essor de la technologie a radicalement transformé la façon dont nous recherchons et trouvons des emplois.

Dans ce contexte en constante évolution, la création d'un CV (Curriculum Vitae) est une étape cruciale pour toute personne cherchant à entrer sur le marché du travail ou à progresser dans sa carrière.

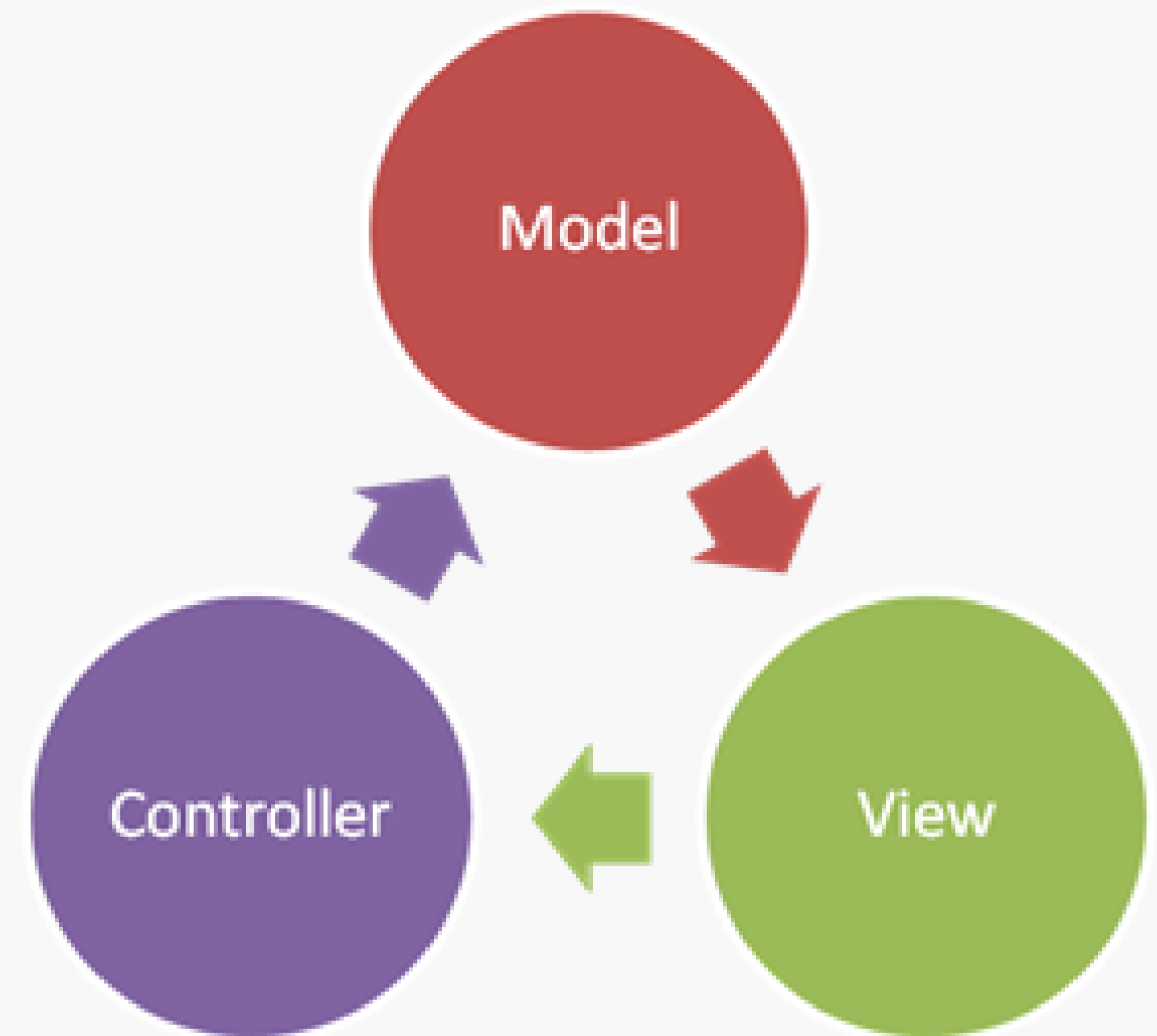
-> C'est dans cette optique qu'a émergé l'idée de développer un "CV Maker", un outil conçu pour simplifier et rationaliser le processus de création de CV.



Pourquoi utiliser l'architecture MVC ?

- L'architecture MVC sépare la logique du code en trois parties:
trois ensembles de fichiers.
- L'architecture MVC offre **une structure flexible** et robuste pour le développement d'applications web.
- L'architecture MVC rend le code **plus facile à mettre à jour** et permet d'organiser le travail en 3 parties.

MVC : Modèle - Vue -Contrôleur:



L'architecture MVC



model

C'est la partie qui concerne la gestion de données de notre site.

Il propose des fonctions qui sont susceptibles de traiter les données

controller

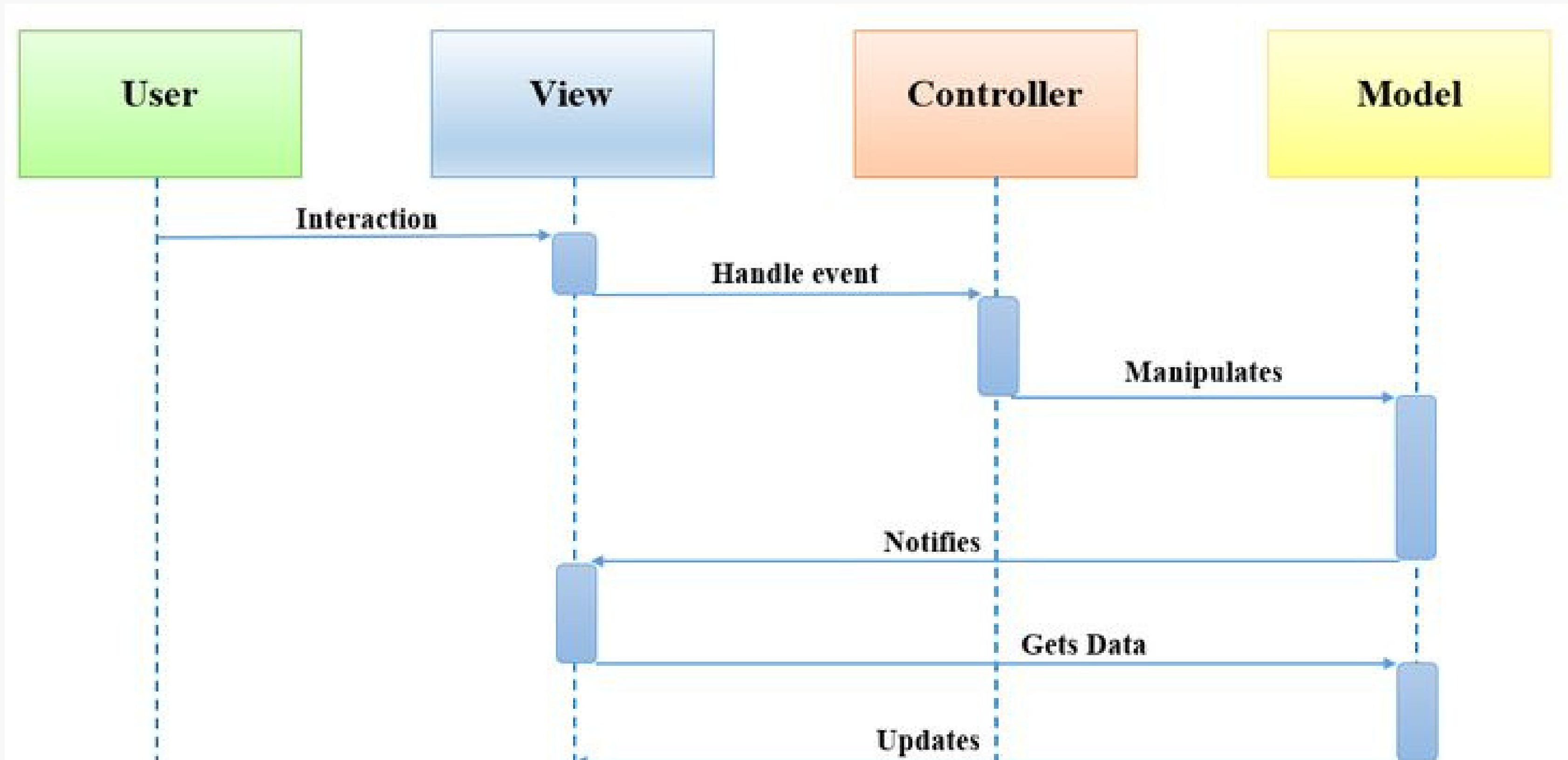
Le contrôleur agit comme un intermédiaire entre le modèle et la vue, il gère les interactions et le flux de l'application.

View

La vue contient la présentation de l'interface graphique



le diagramme de séquence de l'architecture MVC



MODEL

Dans le repertoire de modele, nous avons defini une classe appelée “CV” qui englobe tous les attributs ainsi que les méthodes nécessaires pour l’encapsulation des données, notamment un constructeur, des accesseurs (getters) et des mutateurs (setters).

CONTROLLER

Dans le répertoire du contrôleur, un fichier nommé “cv.php” a été créé. Ce fichier renferme une classe nommée “CVController” qui est chargée de toutes les opérations de création, lecture, mise à jour et suppression (CRUD) relatives à la gestion du CV. Pour accéder aux attributs de la classe CV, nous importons le fichier correspondant à notre modèle.

Notre architecture MVC



VIEW

Le répertoire de vue contient plusieurs fichiers liés aux interfaces de notre CV Maker, tels que "cvTemplate.php", qui comprend le modèle de notre CV ainsi que les styles CSS. Il contient également les interfaces "home.html", "loginForm.php" et "signupForm.php"..

Il existe également d'autres fichiers PHP tels que "cv_list", "cv_update" et "cv_delete"..qui sont liés à nos interfaces.

.



les fonctionnalités de notre générateur de CV



Gérer vos CV n'a jamais été aussi simple !

Voici les principales fonctionnalités de notre site de générateur de CV :

- Création de CV en ligne
- Interface intuitive et facile à utiliser
- Ajout et modification de vos informations personnelles, professionnelles et scolaires
- Téléchargement de votre CV en format PDF

les interfaces de notre générateur de CV:

Un CV designer simple à utiliser et intuitif

Notre CV designer a été élaboré pour faciliter et automatiser le plus possible la conception de votre CV.

S'INSCRIRE

SE CONNECTER

les interfaces de notre générateur de CV:

CV Maker
Créez votre nouveau compte

👤 Nom

✉️ Votre email

🔑 mot de passe

👤+ S'inscrire

CVMaker
Connecter-vous à votre compte

✉️ votre email

🔑 Mot de passe

Se connectez 🔑

Non enregistré? [Créez votre compte](#)

les interfaces de notre générateur de CV:

PAGE D'ACCUEIL

CRÉATION DE CV

LISTE DE CV

DÉCONNEXION

Dites-nous en plus sur vous..

Coordonnées:

Sélectionnez une Photo de Profil:

Choisir un fichier

Aucun fichier n'a été sélectionné

Nom:

Entrez votre Nom

Prénom:

Entrez votre Prénom

Profession:

Quelle est votre Profession?

E-mail:

Tapez votre e-mail

Numéro de Téléphone

Tapez votre numéro de téléphone

Suivant

les interfaces de notre générateur de CV:

PAGE D'ACCEUIL CRÉATION DE CV LISTE DE CV DÉCONNEXION

Excellent ! Maintenant, passons à votre expérience professionnelle..

Titre/Poste

Entreprise

Lieu (Ville,Pays)

Date de Début Date de Fin

PAGE D'ACCEUIL CRÉATION DE CV LISTE DE CV DÉCONNEXION

Super ! Maintenant, quels sont vos diplômes ?

Diplôme:

Nom de l'établissement / institution:

Lieu:

Date de Début: Date d'obtention du diplôme:

les interfaces de notre générateur de CV:

PAGE D'ACCEUIL CRÉATION DE CV LISTE DE CV DÉCONNEXION

Nous avons presque couvert toutes les bases!
Ajoutez maintenant une liste de compétences

Compétences:

Précédent

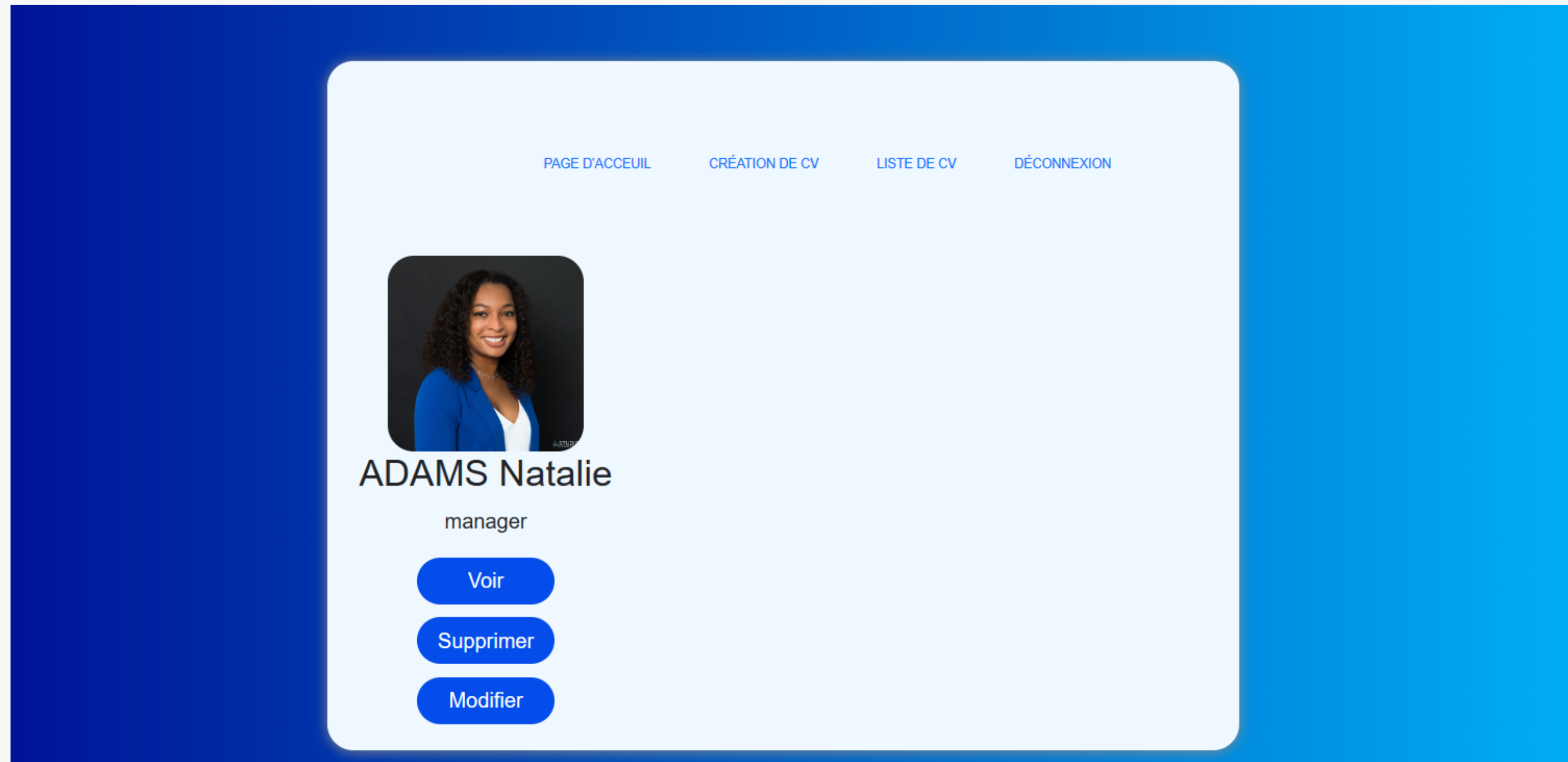
PAGE D'ACCEUIL CRÉATION DE CV LISTE DE CV DÉCONNEXION

Maintenant, travaillons sur les objectifs de votre CV!

Objectif:


Précédent Suivant

les interfaces de notre générateur de CV:





Il est possible de télécharger notre modèle de cv version PDF.





CONTACT

 khemiriasma88@gmail.com

 22897982

EDUCATION

Diplome

Réseaux et Télécommunications:

Université

Institut Supérieur des Etudes Technologiques en Communications de Tunis.

Emplacement

Ariana

2022-07-12 - 2024-03-08

COMPÉTENCES

Lorem ipsum dolor sit amet consectetur adipisicing elit. Aspernatur eum ipsum consectetur odit. Expedita odio harum, asperiores dolorum tenetur nemo ex quaerat aliquid eum eos labore non sequi, amet obcaecati?

khemiri
Asma

Lorem ipsum dolor sit amet consectetur adipisicing elit.

SUR MOI

Lorem ipsum dolor sit amet consectetur adipisicing elit. Aspernatur eum ipsum consectetur odit. Expedita odio harum, asperiores dolorum tenetur nemo ex quaerat aliquid eum eos labore non sequi, amet obcaecati?

EXPÉRIENCE PROFESSIONNELLE

2080

Actia

Tunis

2023-03-03 - 2024-03-10

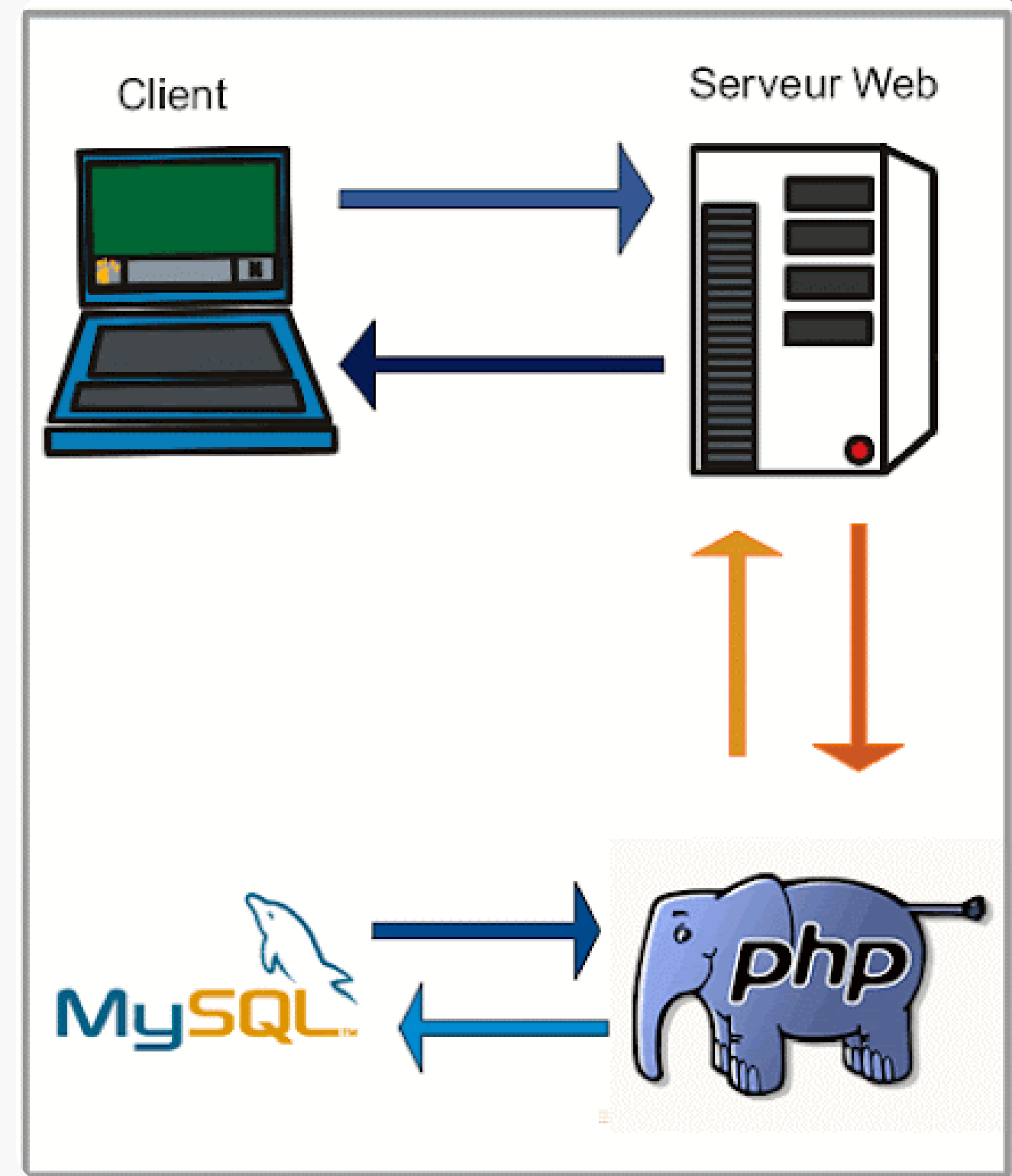
La partie Logicielle de notre site:

1-Front-end (partie visible par l'utilisateur):

- **HTML:** Fournit la structure de base de CV.
- **CSS:** Permet de styliser le site web (couleurs, polices, mise en page).
- **JavaScript:** Valider les formulaires de CV et programmer les boutons des interfaces.

2-Back-end (partie serveur gérant les données):

- **Langage de programmation:** le PHP Orienté Objet pour traiter les informations saisies par l'utilisateur et générer le CV.
- **Base de données:** pour stocker des informations utilisateurs. pour cela on a utilisé MySQL comme un système de gestion base de données et WampServer comme un serveur local



Conclusion



En conclusion, créer un site web de générateur de CV est une formidable opportunité d'apprentissage. Ce projet nous permettra d'acquérir des compétences précieuses et d'approfondir nous compréhension du développement web. notre site web de générateur de CV deviendra alors le fruit de notre passion.



.....



*merci pour votre
attention*



.....