

최고<sup>1</sup>最古의

最古

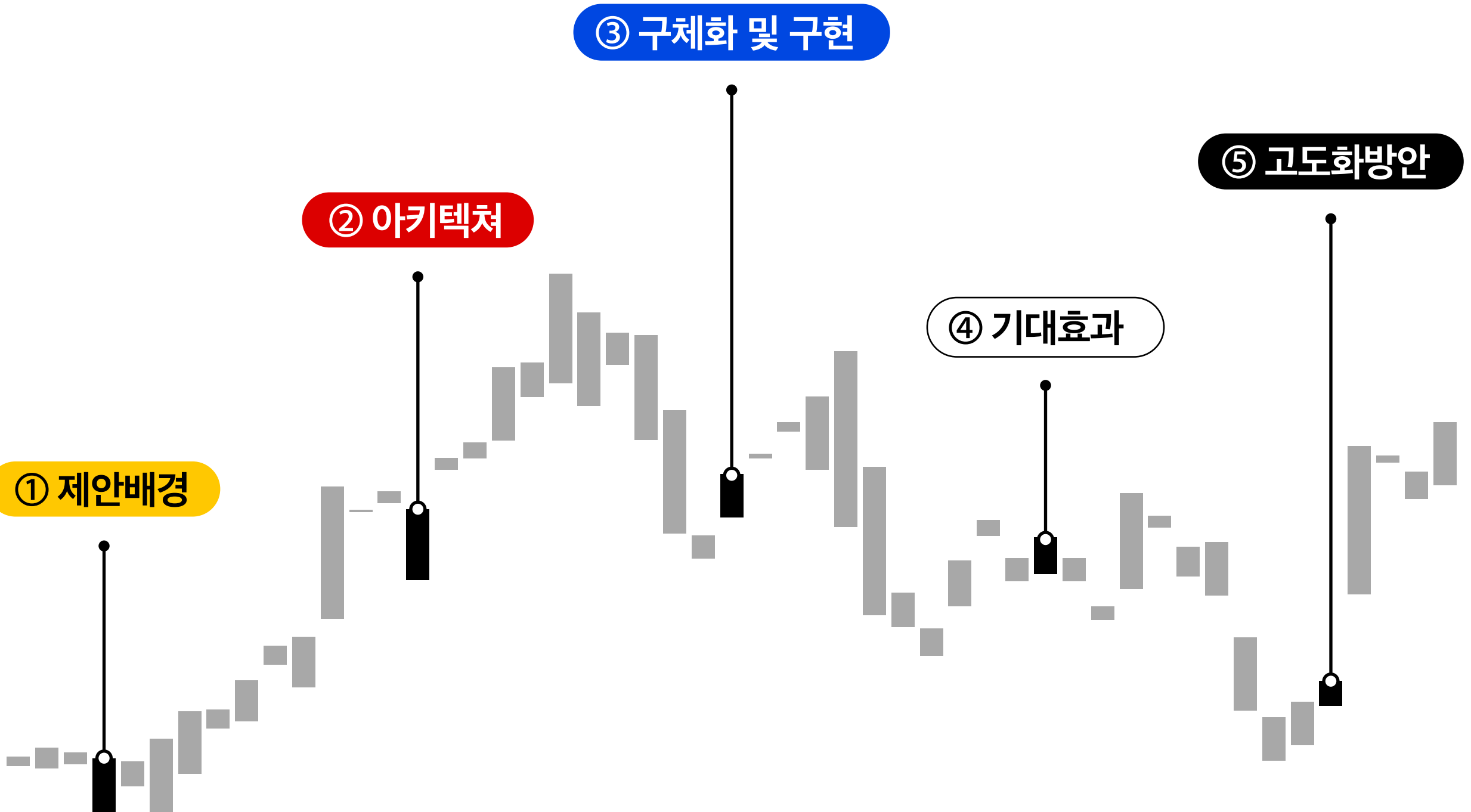
지혜로 >

최고<sup>2</sup>最高의

最高

시장을 읽다


# 목차



# ① 제안배경



# AI Agent에게



## 어떤 빅데이터를 제공해볼까?

### 사주도 전통의 빅데이터다!

주식 데이터는 시간의 흐름에 따라 가격과 거래량 등의 정보가 순차적으로 기록되는 “대표적인 시계열 데이터”입니다.

명리학 역시 “인간을 포함한 자연의 순환 현상”을 기록한 “시계열 데이터베이스”로 정의 할 수 있습니다.

사주와 주식 모두 “시간”이라는 축을 중심으로 쌓이는 방대한 기록이라는 공통점을 가집니다.

### 전통의 빅데이터 사주와 현대의 빅데이터의 산물 AI가 만난다면

#### 첨단 기술과 고전 데이터의 융합

LLM은 사주의 핵심 특징 분석부터 시작하여, 성격 및 성향, 직업 및 재물운, 운의 흐름(대운) 등 세분화된 항목에 대해 조언을 제공합니다.

# 전통의 빅데이터 **사주** 와 현대의 빅데이터 **AI** 를 접목시켜서 어떻게 서비스를 제공할것인가?

사주도 전통의 빅데이터다!

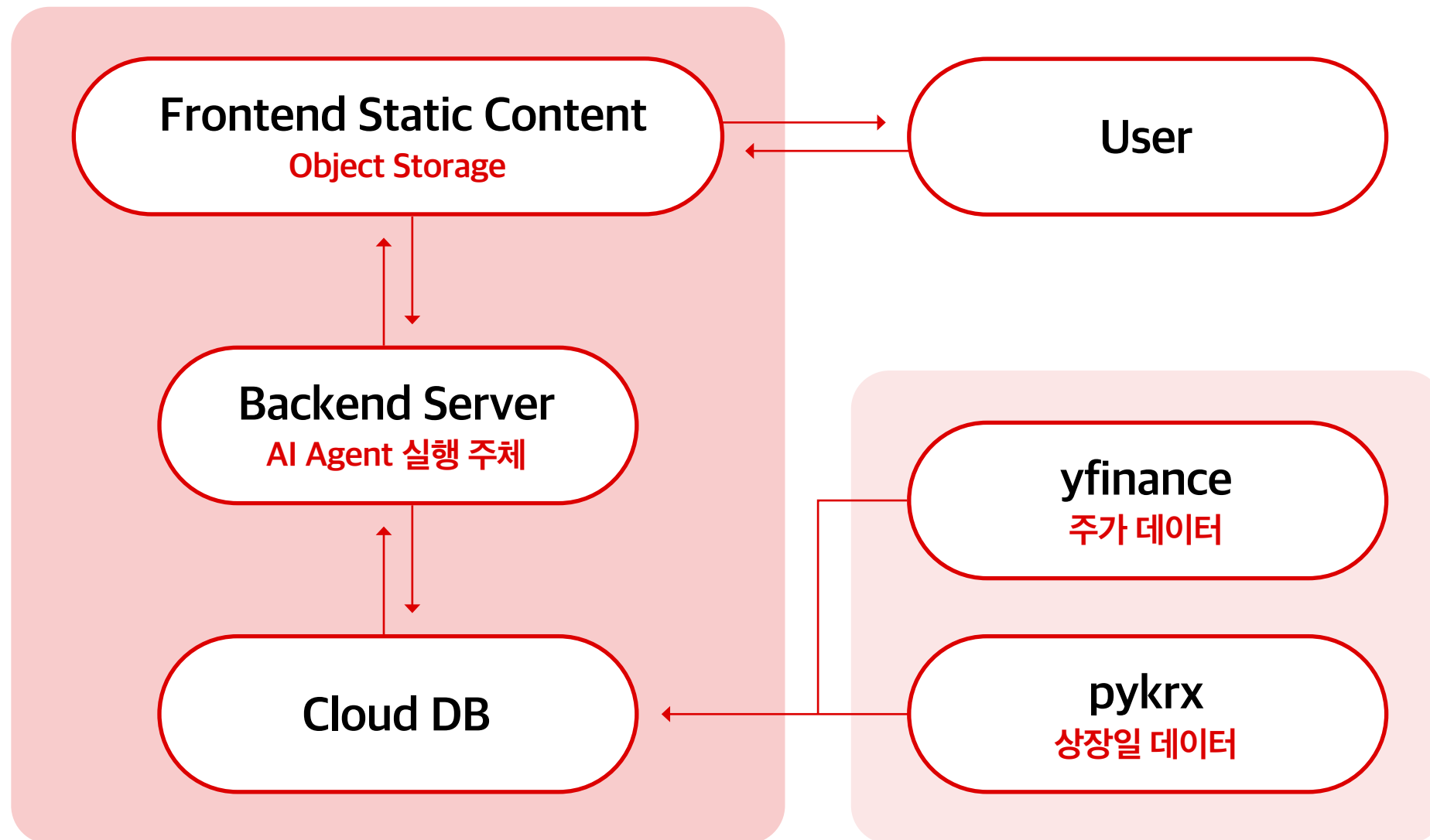
전통의 빅데이터 사주와  
현대의 빅데이터의 산물  
AI가 만난다면

## ② 아키텍처




# 아키텍처

## Service System



### ③ 구체화 및 구현





## 구체화 및 구현

### 1-1. 명식

상장일

기준으로

사주팔자를 적용

상장일 기준 사주팔자 분석

### 1-2. 운세

고정된 개인 명식과는

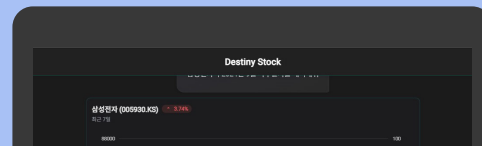
다르게, 시간에 따라

변화하는 운의 흐름

명리학 기준 매일매일의 기운을 분석

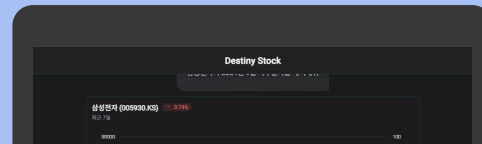
### 2-1. 주식 사주팔자 분석

단일 주식의  
최근 일주일 주가/기운을 해석



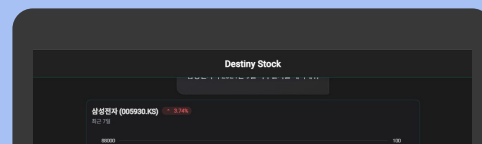
### 2-2. 나의 운명주식

유저의 생년월일시 기준  
가장 궁합이 좋은 주식종목 소개



### 2-3. 유사도

주가 및 사주가 유사한 종목을  
최대 3개 반환



### 3. Hyper Clova X

명식

운세

유사도

주가 데이터

HyperCLOVA X

생성문구 차트 실시간 전송



회사

주가 저장

명식/운세

연산하여 저장

### ‘오행’이란?


“우주의 여러 요소들이 서로 관계를 맺고 있다”  
= 동양철학의 뿌리 = 오행론  
(목화토금수의 5원소가 서로 상호작용한다)

사주명리 : 개개인의 삶을 이러한 관점에서 해석,  
오행론에 뿌리


**상장일** 을 기준으로  
사주팔자를 적용

---

생년월일시



사주팔자



오행

ex) 삼성전자의 명식(상장일: 1975-06-11) → [을묘-임오-무자-병진]

구체화 및 구현

1-1. 명식

삼성전자 무자(황금 쥐)

양 1975/06/11 09:00 음(평달) 1975/05/02 09:00

	생시	생일	생월	생년
천간	병 <sub>丙</sub> <sub>+화</sub>	무 <sub>戊</sub> <sub>+토</sub>	임 <sub>壬</sub> <sub>+수</sub>	을 <sub>乙</sub> <sub>-목</sub>
십성	편인	비견	편재	정관
지지	진 <sub>辰</sub> <sub>+토</sub>	자 <sub>子</sub> <sub>-수</sub>	오 <sub>午</sub> <sub>-화</sub>	묘 <sub>卯</sub> <sub>-목</sub>
십성	비견	정재	정인	정관
지장간	을계무	임계	병기정	갑을
12운성	관대	태	제왕	목욕
12신살	반안살	년살	육해살	육해살

## 보조 지표

- \* **지장간**      오행의 특성
- \* **십성**        강·약점 표현
- \* **12운성**     사주의 기운
- \* **신살**        패널티 & 보너스 1
- \* **용신/기신**   패널티 & 보너스 2

## 세부 점수 산출

보조 지표들을 바탕으로, 세부 점수 산출(0-100)  
→ 핵심은 '오행(목화토금수)'이 균형있게 분포했는가

- (A) **balance**      오행분포가 균등할수록 고득점
- (B) **generation**   오행의 생 관계가 얼마나 고르게 분포했는가
- (C) **control**        오행의 극 관계가 과하게 치우치지 않았는지
- (D) **yin\_yang**      오행의 음양이 얼마나 1:1로 잘 분포되어 있는가
- (E) **season\_fit**    계절과 잘 맞는 오행 비중이 높을수록 높은 점수
- (F) **panalty\_term**

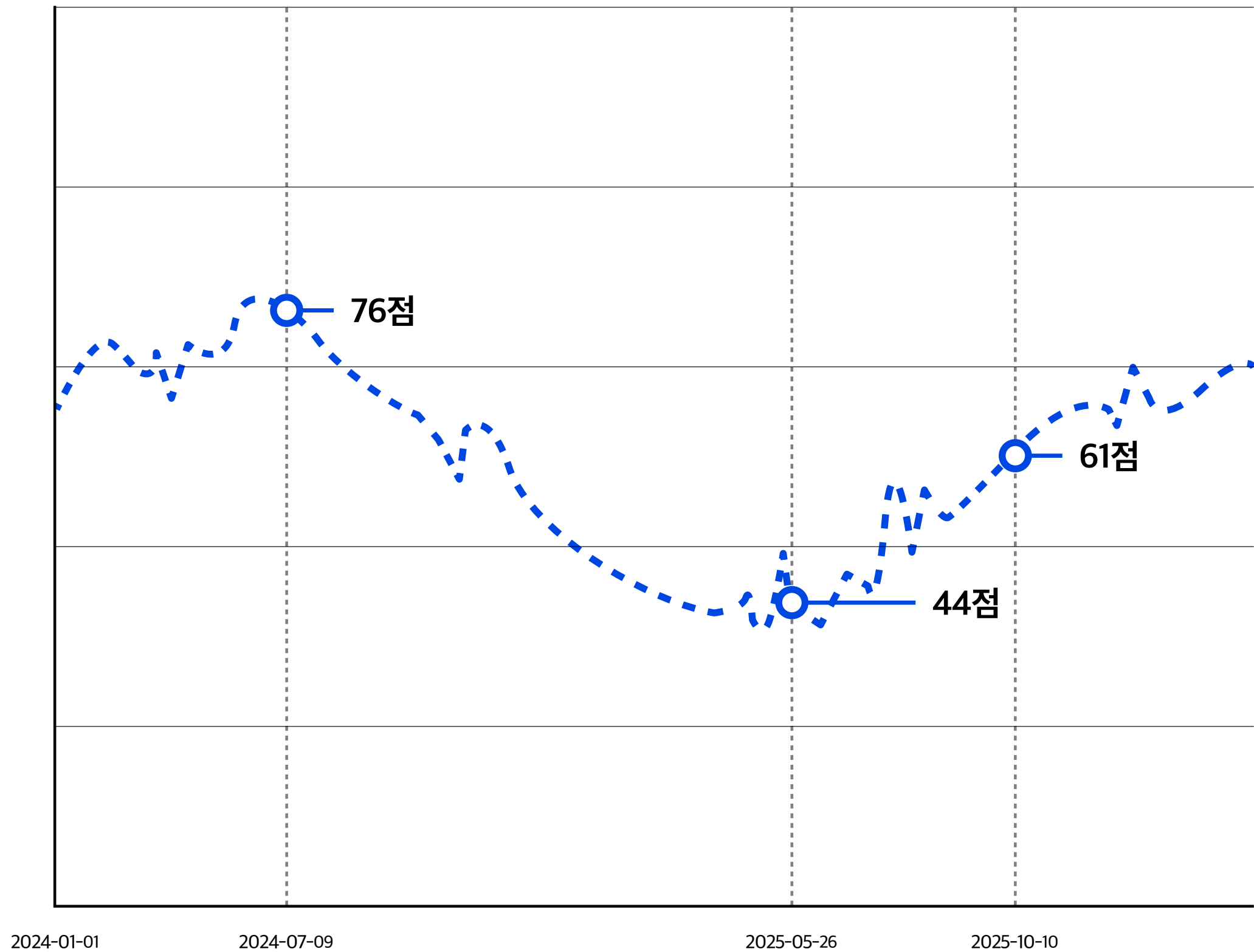
**명식점수(z)**      점수를 합산, 정규분포로 변환하여 사용

## 삼성전자

* 상장일	1975-06-11 09:00
* 사주팔자	을묘-임오-무자-병진
* 일간	무
* 지장간	묘 : 을   오 : 정, 기   자 : 계   진 : 무, 을, 계
* 십성	연[편관], 월[정재], 일[본기], 시[정인]
* 12운성	연[쇠], 월[평], 일[쇠], 시[건록/관대]
* 신살	도화(묘)
* 용신/기신	용신 : 금   기신 : 토

## 세부 점수 산출

(A) balance	85.74
(B) generation	15.09
(C) control	86.67
(D) yin_yang	33.33
(E) season_fit	54.35
(F) panalty_term	10.00
명식점수(z)	46.42



고정된 개인 명식과는 다르게,  
**시간에 따라** 변화하는 운의 흐름

---

대운

—

세운

—

월운

—

일운

ex) 삼성전자의 2025년 10월 14일 운세 → [정해-을사-병술-병진]



## 보조 지표

- \* **생극제화**      오행간 주고받는 이벤트
- \* **합충형파해**      오행조합이 나에게 미치는 영향
- \* **신살**      패널티 & 보너스 1
- \* **용신/기신**      패널티 & 보너스 2

운세의 오행 → 보조지표로 연산 → 명식과 함께  
다시 계산 → 금일/금주/금년/대운

사전 매핑된 관계도 기반, 운세로부터 보조지표를  
연산 후 이를 '명식 점수'와 다시 계산하여 금일/금주  
/금년/대운 점수 도출 (금일은 따로 점수 계산 X)

## 세부 점수 산출

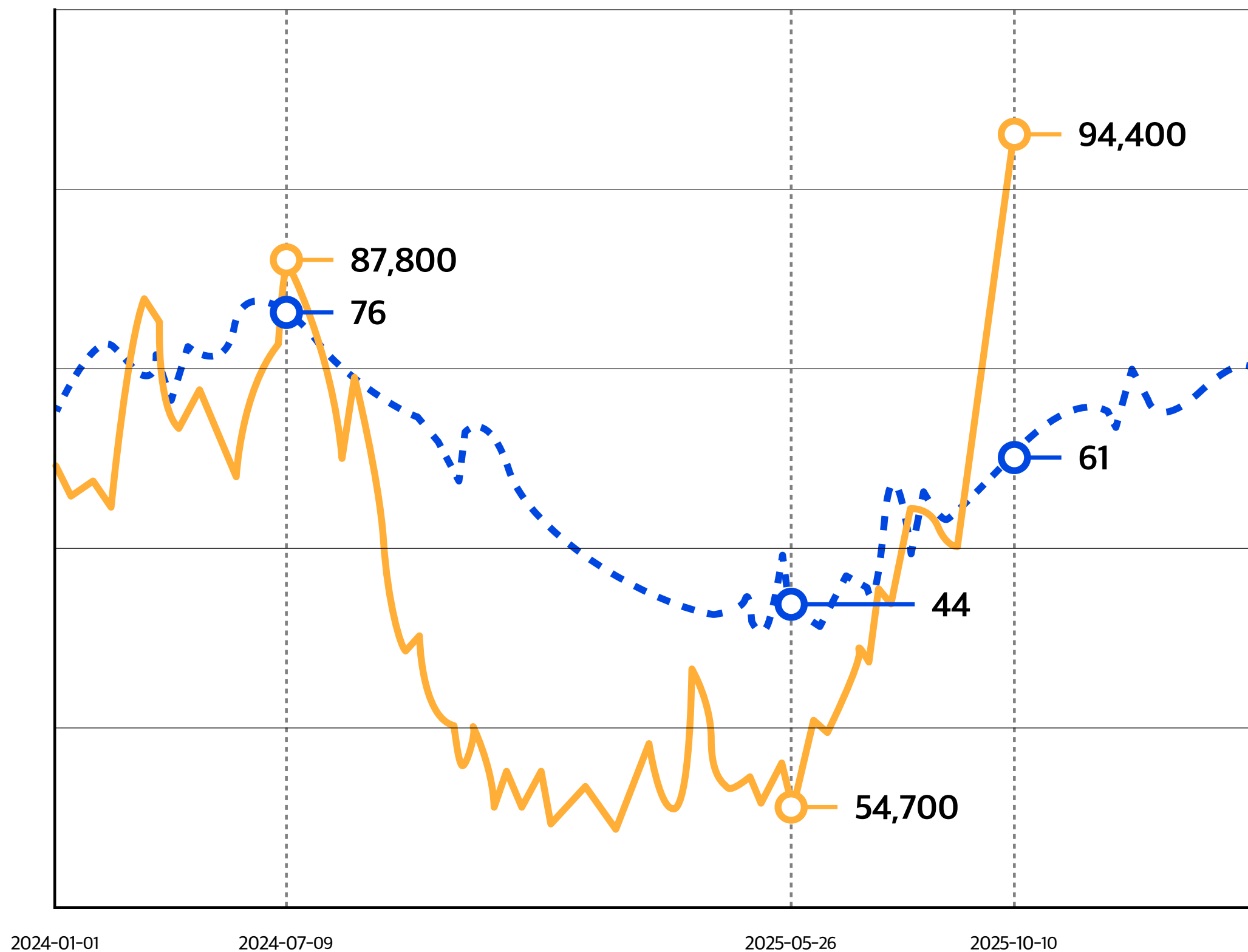
- |                |                             |
|----------------|-----------------------------|
| <b>대운 사주점수</b> | 장기적 기운점수<br>(1년, 10년)       |
| <b>금년 사주점수</b> | 연간 기운점수<br>(10년, 1년, 월)     |
| <b>금주 사주점수</b> | 일주일간 '금일 사주점수'의<br>평균치      |
| <b>금일 사주점수</b> | 오늘의 기운점수<br>(10년, 1년, 월, 일) |

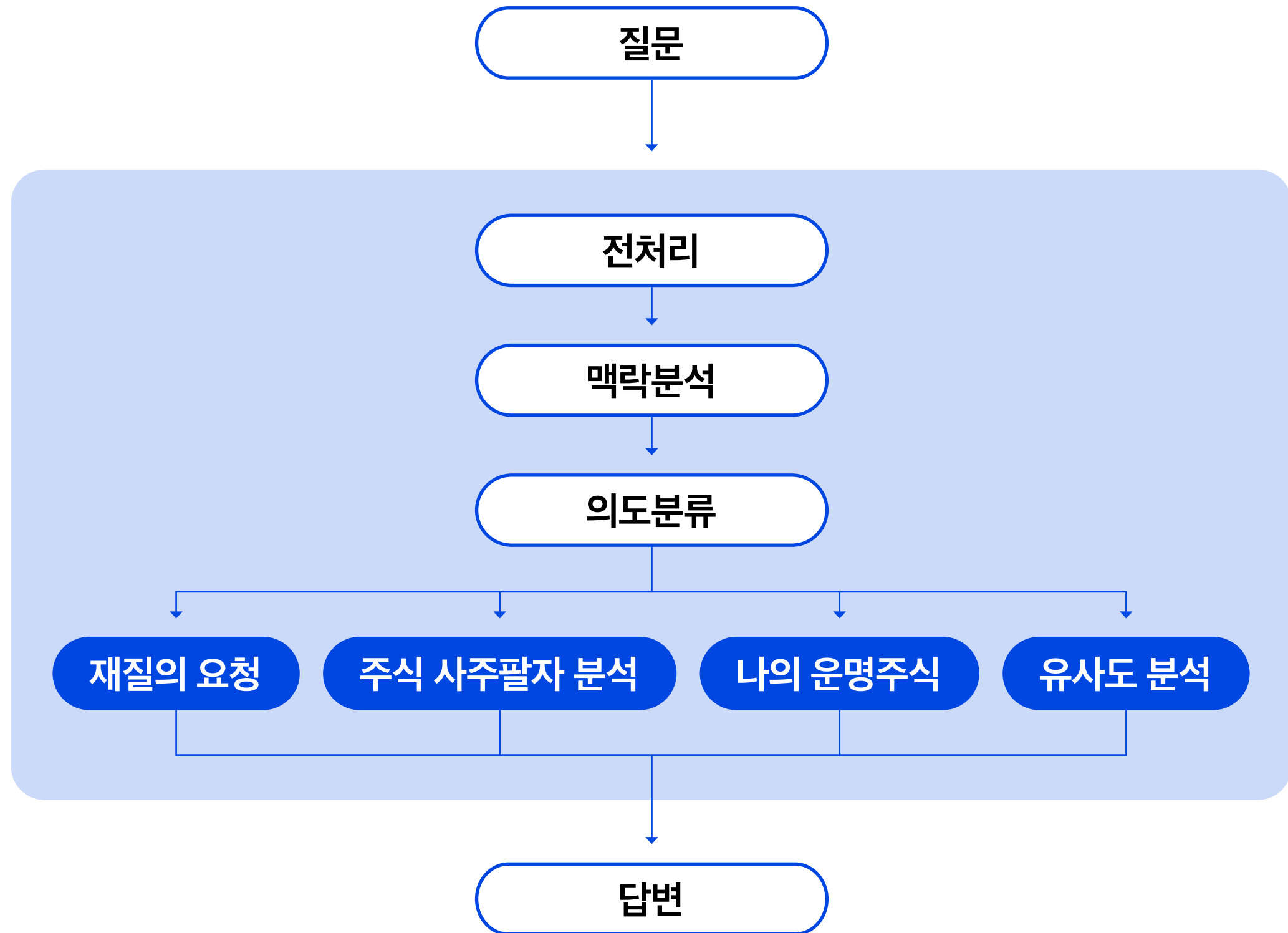
## 삼성전자

* 기준일	2025-10-14
* 운기둥	연을사, 월병술, 일병진, 대운정해
* 생극제화	연(간: 극, 지: 생)   월(간: 생, 지: 동)   일(간: 생, 지: 동)   대운(간: 생, 지: 제)
* 합충형파해	연(무)   월(충)   일(삼합)   대운(반합)
* 신살/용기 상호작용	연(신살: 무, 용기: 가-)   월(신살: 무, 용기: 가-)   일(신살: 무, 용기: 가-)   대운(신살: 무, 용기: 가-)

## 세부 점수 산출

대운 사주점수	52.46
금년 사주점수	50.41
금주 사주점수	52.73
금일 사주점수	63.70





## 출력 응답

저장된 명식 + 운세 점수 및  
각종 지표들을 LLM에 넣은  
응답결과

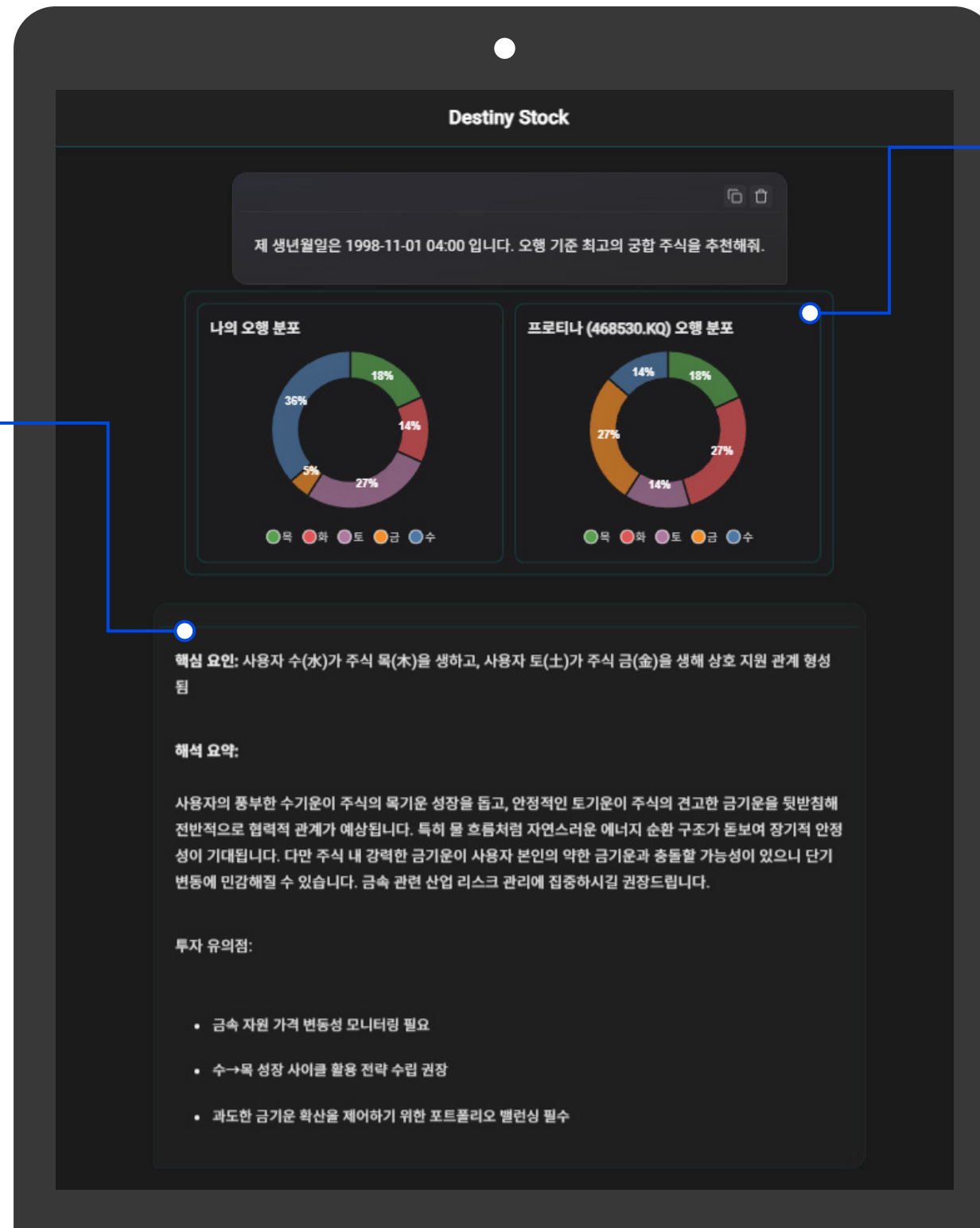


## 차트

조회 주식의 최근 일주일간  
주가 흐름 및 사주 흐름

## 출력 응답

사용자와의 최적 궁합 주식 추천 및 이유 설명. [사용자 오행+주식 오행]의 분포가 고를수록 좋은 궁합.



## 차트

좌측: 사용자 오행 분포  
우측: 운명주식 오행 분포

## 출력 응답

단일 주식 내에서 주가 및  
사주가 비슷한 구간 응답

rolling corr 기반 유사성  
분석. 유사 구간의 핵심 특징,  
사주 기반 해석, 종합 평가  
등을 제공

## 차트

조회 주식의 최근 일주일간  
주가 흐름 및 사주 흐름



## 출력 응답

질의 주식과 사주 및  
주가 흐름이 비슷한 종목  
Top 3 응답

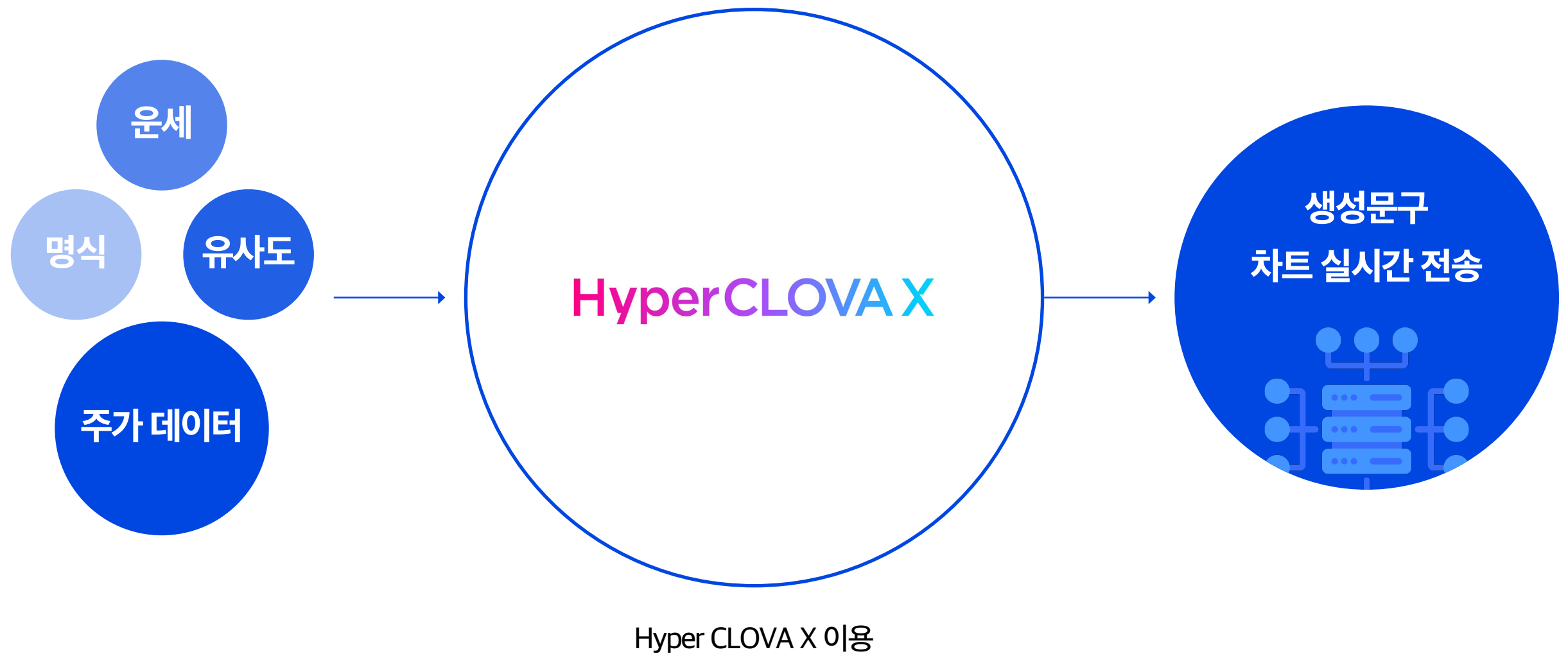
rolling corr 기반 유사성  
분석. 분석 요약, 유사 종목  
목록 및 오행적으로 유사한  
이유 설명, 종합 평가 제공



## 차트

조회 주식의 최근 일주일간  
주가 흐름 및 사주 흐름





## ④ 기대효과



## 사주로 자신에 대해서 해석받고 싶어하는 수요를 만족시켜줄 수 있다!

포스텔러, 점신, 엑스퍼트(네이버 상담서비스) 같은 “디지털 운세시장”이 성장중  
사주 앱 “포스텔러”의 2024년 12월 기준 MAU는 “62만 8208명”으로 전년 동기 대비 “28.2%” 증가  
“점신” 앱 역시 같은 기간 MAU가 “96만 7363명”으로 “16.6%” 증가  
엑스퍼트의 운세분야 상담 수가 2024년 1분기 기준 “123.4%” 증가



### 초개인화

단순한 거래패턴 예측이  
아닌 감성적인 접근을 통합한  
개인화된 경험을 제공함으로써  
관계구축에 집중

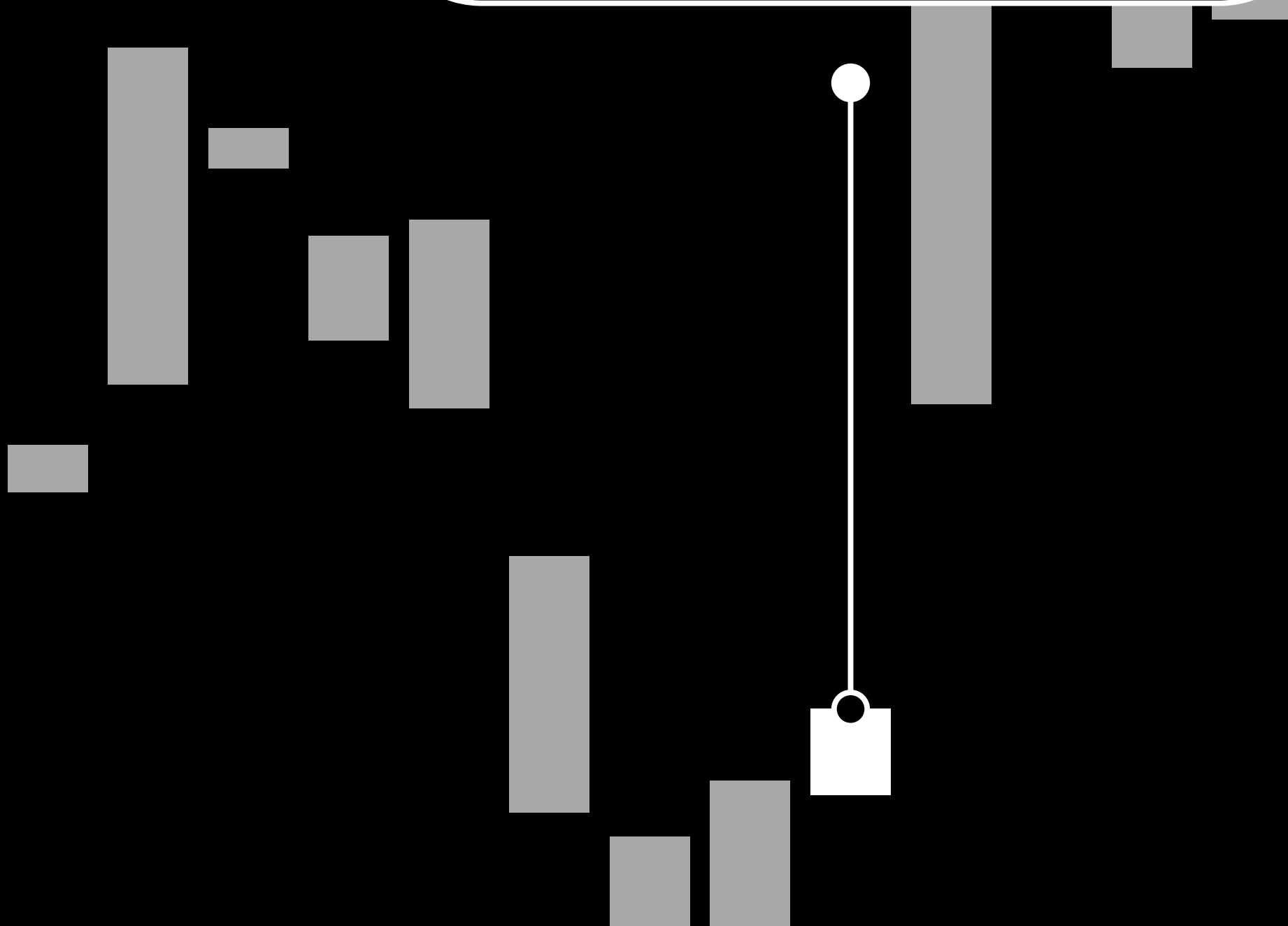
### 비용효율적

주식 상장일 기준의 명식/운세는  
한번 수집 이후 업데이트 비용이 거의  
발생하지 않는 정적 데이터를 활용함.  
개인화를 유지하면서 운영의  
효율성, 유연성을 가짐

### 새로운시각

기술/기본적 분석을 넘어, 명리학적  
관점이라는 독특한 분석을 추가하  
여 주식시장으로 바라보는  
흥미로운 인사이트 제공

## ⑤ 고도화방안

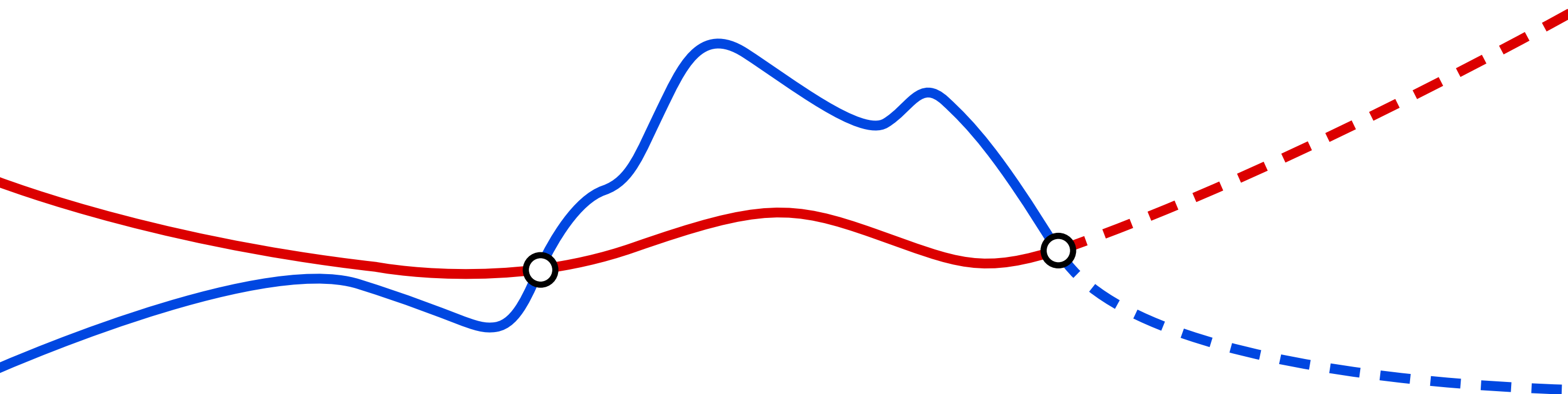


주가 상승/하락

골든/데드크로스

와 같은

시그널 감지시 사주적으로 왜 해당 이벤트가  
발생했는지 해석 및 예측



## 삼성전자

**핵심요인** 사용자 금(金)이 주식 토(土)와 수(水)를 생하며 안정적인 흐름 형성

사용자의 풍부한 금 기운이 주식의 토·수와 조화를 이뤄 안정성을 높이는 구조입니다. 주식의 높은 수 기는 사용자 금의 지원을 받아 균형을 이루며, 이는 장기적 성장 가능성을 시사합니다. 단, 주식의 목 성분이 다소 강해 단기 변동성에 노출될 수 있으니 리스크 관리가 필요합니다.



사용자들의 운세 데이터를  
익명으로 집계하여 가장 재물운이 좋은  
**오행별/띠별** 랭킹을 제공



QR

