



2 Rue Franck Camille Cadet  
ZIE Les Sables - 97427 Etang Salé

0693. 205. 510.

atelier.marmailles974@gmail.com

Siret : 822 719 993 00013 APE 1812Z

## TUTORIEL

POUR REALISER  
L'ATELIER DESSIN !



Bonjour,

Madame, Monsieur, merci d'être attentif que chacun des enseignants utilise pour ce projet, uniquement, les cartes à dessiner et les feutres noirs offerts pour la réalisation de "l'atelier dessin"

**\*Pas de peinture, de feutre de couleur, de crayon etc...**



- Nous vous laissons la liberté de choisir un thème de dessin pour l'école ou par classe.
- Merci de donner les instructions afin de bien respecter les emplacements pour le Prénom de l'enfant et pour son dessin (voir le spécimen en exemple).
- Nous remercions d'avance les enseignants de petites classes, de bien vouloir noter eux même le Prénom des enfants.



DESSINS  
D'ECOLES  
MATERNELLES

**Merci à vous,**

- Vérifier les absents
- Vérifier les classes de double niveau inscrire au crayon gris la classe de l'enfant au dos de la carte.
- De bien vouloir mettre les dessins de la classe dans l'enveloppe fournie à cet usage.
- Ne pas utiliser d'agrafeuse, de trombone, d'élastique ou tout autre système pour relier les dessins.

✓ Les bons de commandes sont à remettre rapidement aux parents afin d'établir une quantité pour une précommande .



**Atelier Marmailles 974** et son équipe de collaborateurs vous offrent un accompagnement personnalisé pour faire cette opération sans contraintes et dans les meilleures conditions.



Cordialement,

Michaël Petit




Responsable Relation Client et Création.



ATTENTION A L'ORIENTATION




PAS DE PEINTURE, DE FEUTRE DE COULEUR, DE CRAYON ETC...



CRAYON GRIS, BLANC ETC...

TROP DE FEUTRE



DESSINER UNIQUEMENT LE SUJET DU THEME.

TROP PETIT

