

助教大表制作教程

了解助教大表及花名册

花名册-班级编码、听课证号、学员编号是需要复制粘贴的 (ctrl+c 是复制、ctrl+v 是粘贴)

选中班级编码下边的一列，按住 ctrl+c

[illegible]

然后打开助教工作大表，在班号下边一列，按住 ctrl+v,班号出来的同时，校区、班级名称和上课教室也就自动显示出来。如果班级名称和上课教室不能自动显示，照常复制粘贴。

WPS 表格

开始 插入 页面布局 公式 数据 审阅 视图 开发工具 云服务

粘贴 复制 格式刷

Arial 10 A+ A-

B I U

合并居中 自动换行

条件格式 表格样式

符号 求和 筛选 排序 格式 行和列 工作表 取消冻结 查找

我的WPS GMD164124.xlsx 校区+班号+班级名称+姓名+助教工作统计表+2016.xx.xx.xlsx

点此查找命令

	A	B	C	D	E	F	G	H	I	J	K	L	M
1	校区	班号	班级名称	上课教室	听课证号	学员编号	学员姓名 / 在班人数:XXX	在班标志	出勤次数	老生/新生	性别	本人电话号码	父亲电话号码
2	顺义石门校区	GMD16412	高一-尖子数学秋季班	顺义石门校					#N/A				
3	顺义石门校区	GMD16412	高一-尖子数学秋季班	顺义石门校					#N/A				
4	顺义石门校区	GMD16412	高一-尖子数学秋季班	顺义石门校					#N/A				
5	顺义石门校区	GMD16412	高一-尖子数学秋季班	顺义石门校					#N/A				
6	顺义石门校区	GMD16412	高一-尖子数学秋季班	顺义石门校					#N/A				
7	顺义石门校区	GMD16412	高一-尖子数学秋季班	顺义石门校					#N/A				
8	顺义石门校区	GMD16412	高一-尖子数学秋季班	顺义石门校					#N/A				
9	顺义石门校区	GMD16412	高一-尖子数学秋季班	顺义石门校					#N/A				
10	顺义石门校区	GMD16412	高一-尖子数学秋季班	顺义石门校					#N/A				
11	顺义石门校区	GMD16412	高一-尖子数学秋季班	顺义石门校					#N/A				
12	#N/A		#N/A	#N/A					#N/A				
13	#N/A		#N/A	#N/A					#N/A				
14	#N/A		#N/A	#N/A					#N/A				
15	#N/A		#N/A	#N/A					#N/A				
16	#N/A		#N/A	#N/A					#N/A				
17	#N/A		#N/A	#N/A					#N/A				
18	#N/A		#N/A	#N/A					#N/A				
19	#N/A		#N/A	#N/A					#N/A				
20	#N/A		#N/A	#N/A					#N/A				
21	#N/A		#N/A	#N/A					#N/A				
22	#N/A		#N/A	#N/A					#N/A				

学员信息 学员出勤 学员转退 学员成绩(必填) 学员服务(必填) 区县及街道下拉菜单 班级信息(勿动) 学校标准名录(勿动)

求和=0 平均值=0 计数=10

使用专业统计表,让统计更轻松 查看

WPS 表格

开始 插入 页面布局 公式 数据 审阅 视图 开发工具 云服务

粘贴 复制 格式刷

Arial 10 A+ A-

B I U 田 合并居中 自动换行

我的WPS x GMD164124.xlsx * x 校区+班号+班级名称+姓名+助教工作统计表+2

C2 fx GMD1641240001

	A	B	C	D	E	F	G	H	I
1	班级编码	班级名称	听课证号	学员编号	姓名	学员身份证	出生日期	是否已满18	性别
2	GMD164124	高一尖子数学秋季班	GMD1641240001	BJ1615595	单若桐	11022220010824	2001/8/24	否	男
3	GMD164124	高一尖子数学秋季班	GMD1641240003	BJ2061759	王浩同	123456	1901/1/1 0	否	男
4	GMD164124	高一尖子数学秋季班	GMD1641240009	BJ2108050	李祎雯	123456	1901/1/1 0	否	女
5	GMD164124	高一尖子数学秋季班	GMD1641240011	BJ2010117	王珮	123456	1900/1/1 0	否	女
6	GMD164124	高一尖子数学秋季班	GMD1641240013	BJ1812107	岳雨阳	123456	1901/1/1 0	否	女
7	GMD164124	高一尖子数学秋季班	GMD1641240017	BJ1590245	金洋	123456	1901/1/1 0	否	女
8	GMD164124	高一尖子数学秋季班	GMD1641240018	BJ1589697	赵一涵	821001	2013/5/23	否	男
9	GMD164124	高一尖子数学秋季班	GMD1641240020	BJ2154178	郭金多	123456	1901/1/1 0	否	女
10	GMD164124	高一尖子数学秋季班	GMD1641240021	BJ1962453	张芝馨	20010228	1900/1/1 0	是	女
11	GMD164124	高一尖子数学秋季班	GMD1641240023	BJ1889336	王涵玉	011002	1900/1/1 0	否	男
12									

注意：姓名部分按花名册的来，按花名册的来，按花名册的来。如果花名册上的名字是错的，你知道就好，大表要按花名册的输入！！！！

WPS 表格

开始 插入 页面布局 公式 数据 审阅 视图 开发工具 云服务

粘贴 复制 格式刷

微软雅黑 10 A⁺

常规

条件格式 表格样式

符号 求和 筛选 排序 格式 行和列 工作表 取消冻结 查找

我的WPS GMD164124.xlsx 校区+班号+班级名称+姓名+助教工作统计表+2016.xx.xx.xlsx

点此查找命令

	A	B	C	D	E	F	G	H	I
1	校区	班号	班级名称	上课教室	听课证号	学员编号	学员姓名 / 在班人数:XXX	在班标志	出勤次数
2	顺义石门校区	GMD16412	高一尖子数学秋季班	顺义石门校	GMD1641240001	BJ161559	单若桐	在班//整行无颜色	#N/A
3	顺义石门校区	GMD16412	高一尖子数学秋季班	顺义石门校	GMD1641240003	BJ206175	王浩同	在班//整行无颜色	#N/A
4	顺义石门校区	GMD16412	高一尖子数学秋季班	顺义石门校	GMD1641240009	BJ210805	李祎雯	在班//整行无颜色	#N/A
5	顺义石门校区	GMD16412	高一尖子数学秋季班	顺义石门校	GMD1641240011	BJ201011	王珮	在班//整行无颜色	#N/A
6	顺义石门校区	GMD16412	高一尖子数学秋季班	顺义石门校	GMD1641240013	BJ181210	岳雨阳	在班//整行无颜色	#N/A
7	顺义石门校区	GMD16412	高一尖子数学秋季班	顺义石门校	GMD1641240017	BJ159024	金洋	在班//整行无颜色	#N/A
8	顺义石门校区	GMD16412	高一尖子数学秋季班	顺义石门校	GMD1641240018	BJ158969	赵一涵	在班//整行无颜色	#N/A
9	顺义石门校区	GMD16412	高一尖子数学秋季班	顺义石门校	GMD1641240020	BJ215417	郭金多	在班//整行无颜色	#N/A
10	顺义石门校区	GMD16412	高一尖子数学秋季班	顺义石门校	GMD1641240021	BJ196245	张艺馨	在班//整行无颜色	#N/A
11	顺义石门校区	GMD16412	高一尖子数学秋季班	顺义石门校	GMD1641240023	BJ188933	王涵玉	在班//整行无颜色	#N/A
12	#N/A		#N/A	#N/A					#N/A
13	#N/A		#N/A	#N/A					#N/A
14	#N/A		#N/A	#N/A					#N/A
15	#N/A		#N/A	#N/A					#N/A
16	#N/A		#N/A	#N/A					#N/A
17	#N/A		#N/A	#N/A					#N/A
18	#N/A		#N/A	#N/A					#N/A
19	#N/A		#N/A	#N/A					#N/A
20	#N/A		#N/A	#N/A					#N/A
21	#N/A		#N/A	#N/A					#N/A
22	#N/A		#N/A	#N/A					#N/A

学员信息表中的在班标志,选中在班之后,会出现黑色小十字,往下一拉就会全部出来。出勤次数也是自动生成,在学员信息的子表中不要动考勤这一列(有公式)

学员信息 学员出勤 学员转退 学员成绩(必填) 学员服务(必填)

区县及街道下拉菜单 班级信息(勿动) 学校标准名录(勿动)

13:06 2017/1/3

性别在花名册上也有。老生/新生、本人号码、家长的电话、首选联系人都是可以从学员信息卡上获取到。

注：电话必须是 11 位，没有写无，不能空着，首选联系人要是父母中的其中一人

WPS 表格										
开始 插入 页面布局 公式 数据 审阅 视图 开发工具 云服务										
微软雅黑 10 A+ A- 常规 条件格式 表格样式										
我的WPS GMD164124.xlsx 校区+班号+班级名称+姓名+助教工作统计表+2016.xx.xx.xlsx										
02 fx										
	H	I	J	K	L	M	N	O	P	Q
1	在班标志	出勤次数	老生/新生	性别	本人电话号码	父亲电话号码	母亲电话号码	首选联系人	就读学校	就读学校自动比对
2	在班//整行无颜色	#N/A								#N/A
3	在班//整行无颜色	#N/A								#N/A
4	在班//整行无颜色	#N/A								#N/A
5	在班//整行无颜色	#N/A								#N/A
6	在班//整行无颜色	#N/A								#N/A
7	在班//整行无颜色	#N/A								#N/A
8	在班//整行无颜色	#N/A								#N/A
9	在班//整行无颜色	#N/A								#N/A
10	在班//整行无颜色	#N/A								#N/A
11	在班//整行无颜色	#N/A								#N/A

就读学校！！就读学校自动比对！！如果就读跟子表准名录的学校全称对应不上，是自动比对不出来的，就是下列这种情况。

就读学校	就读学校 自动比对	学校标准名录（勿动）
北京市顺义区一中	#N/A	

如果想比对出来，就去准名录的子表中搜索学校名字。

1. 开始

2. 查找

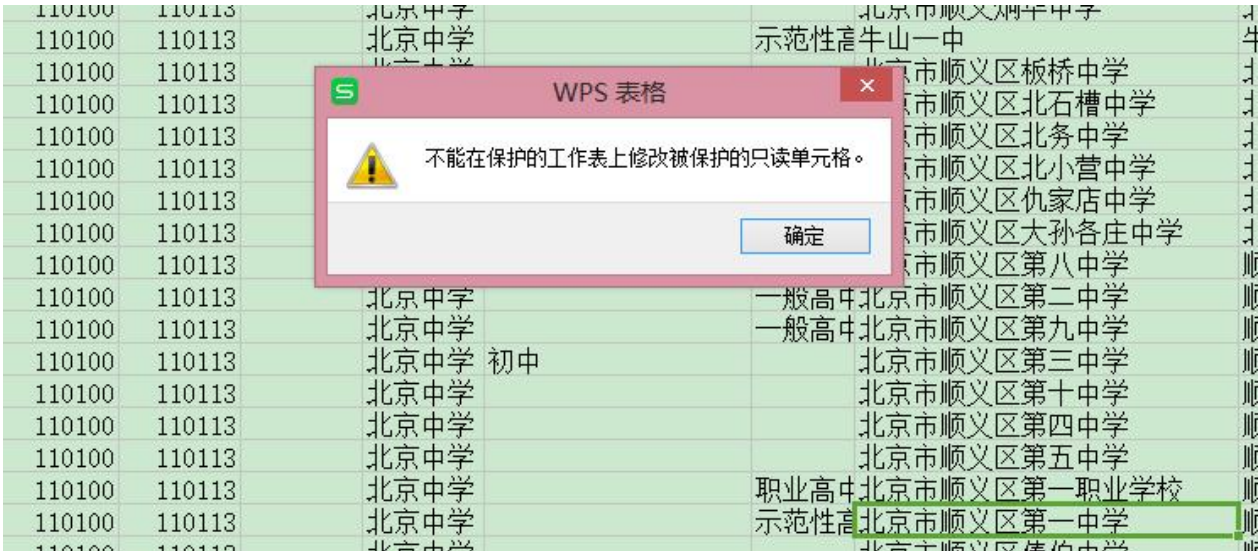
3. 输入大概的学校名称

4. 查找全部(I)

5. 复制全称到学员信息子表中的就读学校，

D	E	F	G	H	I	J	K	L	M	N	O
720	北京市	北京市	顺义区	110000	110100	110113	北京中学			北京市海嘉双语学校	海嘉双语
721	北京市	北京市	顺义区	110000	110100	110113	北京中学			北京市力迈学校	力迈学校
722	北京市	北京市	顺义区	110000	110100	110113	北京中学			牛栏山一中实验学校	牛栏山一中实验学校
723	北京市	北京市	顺义区	110000	110100	110113	北京中学			牛栏山一中	牛栏山一中
724	北京市	北京市	顺义区	110000	110100	110113	北京中学			北京顺义区板桥中学	北京顺义区板桥中学
725	北京市	北京市	顺义区	110000	110100	110113	北京中学			北京顺义区北石槽中学	北京顺义区北石槽中学
726	北京市	北京市	顺义区	110000	110100	110113	北京中学			北京顺义区北小营中学	北京顺义区北小营中学
727	北京市	北京市	顺义区	110000	110100	110113	北京中学			北京顺义区仇家店中学	北京顺义区仇家店中学
728	北京市	北京市	顺义区	110000	110100	110113	北京中学			北京顺义区大孙各庄中学	北京顺义区大孙各庄中学
729	北京市	北京市	顺义区	110000	110100	110113	北京中学			顺义区第八中学	顺义区第八中学
730	北京市	北京市	顺义区	110000	110100	110113	北京中学			顺义区第二中学	顺义区第二中学
731	北京市	北京市	顺义区	110000	110100	110113	北京中学			顺义区九中	顺义区九中
732	北京市	北京市	顺义区	110000	110100	110113	北京中学			北京市顺义区第三中学	北京市顺义区第三中学
733	北京市	北京市	顺义区	110000	110100	110113	北京中学			北京市顺义区第十中学	北京市顺义区第十中学
734	北京市	北京市	顺义区	110000	110100	110113	北京中学			北京市顺义区第四中学	北京市顺义区第四中学
735	北京市	北京市	顺义区	110000	110100	110113	北京中学			北京市顺义区第五中学	北京市顺义区第五中学
736	北京市	北京市	顺义区	110000	110100	110113	北京中学			北京市顺义区第一职业学校	北京市顺义区第一职业学校
737	北京市	北京市	顺义区	110000	110100	110113	北京中学			北京市顺义区第一中学	北京市顺义区第一中学
738	北京市	北京市	顺义区	110000	110100	110113	北京中学			北京市顺义区第一中学	北京市顺义区第一中学
739	北京市	北京市	顺义区	110000	110100	110113	北京中学			北京市顺义区第一中学	北京市顺义区第一中学
740	北京市	北京市	顺义区	110000	110100	110113	北京中学			北京市顺义区第一中学	北京市顺义区第一中学

找到了学校全称，在你点击复制的时候，又出现 bug 了，就是会出现以下的页面，就说明表格是被保护的，不能复制文字，肿么办？？？



	北京市顺义区第三中学	顺义
	北京市顺义区第十中学	顺义
	北京市顺义区第四中学	顺义
	北京市顺义区第五中学	顺义
职业高中	北京市顺义区第一职业学校	顺义
示范性高	北京市顺义区第一中学	顺义
	北京市顺义区俸伯中学	顺义
	北京市顺义区高丽营第二中学	顺义
	北京市顺义区高丽营学校	顺义

文字是不能复制的，但是单元格可以复制，可以直接 ctrl+c 复制，就会出现虚线这样，然后回到学员信息页。Ctrl+v 就可以啦，就比对出来了，之后的都这样就可以了

就读学校	就读学校自动比对
北京市顺义区第一中学	北京市顺义区第一中学

家庭地址（勿改，自动生成）	省/市	选择：区/县	选择：街道（可参考区县及街道下拉菜单）	录入：小区	助教老师	授课老师	备注
---------------	-----	--------	---------------------	-------	------	------	----

家庭住址也是可以自动生成，不用动。

省/市自己输入就行，一般都是北京市，下拉就可以

区/县会有选项，找到学员所在的区县，例如顺义区，到**区县及街道下拉菜单**的子表中找到区县对应的街道，ctrl+c 复制到信息表中就好啦。

备注栏学员信息完整的写**无**，不要空着。在班但是没有来，没收集到学员信息的写**从未出勤**

牛栏山镇					选择：区/县	选择：街道（可参考区县及街道下拉菜单）	录入：小区
北京市					顺义区	牛栏山镇	
1	省/市	区/县	街道列	街道列备注		空港街道	
2		东城区	和平里街道	包含东城区所有街道		旺泉街道	
3		西城区	新街口街道	包含西城区所有街道		双丰街道	
4		朝阳区	安贞街道	包含朝阳区所有街道		胜利街道	
5		海淀区	西三旗街道	包含海淀区所有街道		光明街道	
6		丰台区	马家堡街道	包含丰台区所有街道		石园街道	
7		石景山区	古城街道	包含石景山区所有街道		仁和镇	
8		门头沟区	大峪街道	包含门头沟区所有街道		马坡镇	
9		房山区	拱辰街道	包含房山区所有街道		牛栏山镇	
10		通州区	梨园镇	包含通州区所有街道		赵全营镇	
11		顺义区	牛栏山镇	包含顺义区所有街道		高丽营镇	
12		大兴区	大兴院街道	包含大兴区所有街道		北石槽镇	
13		昌平区	回龙观镇	包含昌平区所有街道		南法信镇	
14		平谷区	平谷镇	包含平谷区所有街道		后沙峪镇	
15		怀柔区	泉河街道	包含怀柔区所有街道		天竺镇	
16		密云县	古北口镇	包含密云县所有街道		李桥镇	
17		延庆县	延庆镇	包含延庆县所有街道		南彩镇	
18						杨镇	
19						张镇	
20						北小营镇	
21							
22							
23							
24							
25							

就读学校	就读学校自动比对
北京市顺义区第一中学	北京市顺义区第一中学

校区	班号	班级名称	上课教室	听课证号	学员编号	学员姓名 / 在班人数:10	在班标志
顺义石门校区	GMD164124	高一尖子数学秋季班	顺义石门校	GMD1641240001	BJ1615595	单若桐	在班//整行无颜色
顺义石门校区	GMD164124	高一尖子数学秋季班	顺义石门校	GMD1641240003	BJ2061759	王浩同	在班//整行无颜色
顺义石门校区	GMD164124	高一尖子数学秋季班	顺义石门校	GMD1641240009	BJ2108050	李祎雯	在班//整行无颜色
顺义石门校区	GMD164124	高一尖子数学秋季班	顺义石门校	GMD1641240011	BJ2010117	王珮	在班//整行无颜色
顺义石门校区	GMD164124	高一尖子数学秋季班	顺义石门校	GMD1641240013	BJ1812107	岳雨阳	在班//整行无颜色
顺义石门校区	GMD164124	高一尖子数学秋季班	顺义石门校	GMD1641240017	BJ1590245	金洋	在班//整行无颜色
顺义石门校区	GMD164124	高一尖子数学秋季班	顺义石门校	GMD1641240018	BJ1589697	赵一涵	在班//整行无颜色
顺义石门校区	GMD164124	高一尖子数学秋季班	顺义石门校	GMD1641240020	BJ2154178	郭金多	在班//整行无颜色
顺义石门校区	GMD164124	高一尖子数学秋季班	顺义石门校	GMD1641240021	BJ1962453	张艺馨	在班//整行无颜色
顺义石门校区	GMD164124	高一尖子数学秋季班	顺义石门校	GMD1641240023	BJ1889336	王涵玉	在班//整行无颜色

在第一张表格都完成之后，发现有很多没有框线，或者不是居中，或者是字体不对。而咱们要求的格式是要**微软雅黑，10号字，行高20，居中。**

点击这个小三角，就可以选中学员信息的整个子表，然后去设置

	A	B	C	D	E	F	G	H	I	J	K	L	M
1	校区	班号	班级名称	上课教室	听课证号	学员编号	学员姓名 / 在班人数:10	在班标志	出勤次数	老生/新生	性别	本人电话号码	父亲电
2	顺义石门校区	GMD164124	高一尖子数学秋季班	顺义石门校	GMD1641240001	BJ1615595	单若桐	在班//整行无颜色	#N/A	老生	女	18710195698	1871019
3	顺义石门校区	GMD164124	高一尖子数学秋季班	顺义石门校	GMD1641240003	BJ2061759	王浩同	在班//整行无颜色	#N/A				
4	顺义石门校区	GMD164124	高一尖子数学秋季班	顺义石门校	GMD1641240009	BJ2108050	李祎雯	在班//整行无颜色	#N/A				
5	顺义石门校区	GMD164124	高一尖子数学秋季班	顺义石门校	GMD1641240011	BJ2010117	王珮	在班//整行无颜色	#N/A				
6	顺义石门校区	GMD164124	高一尖子数学秋季班	顺义石门校	GMD1641240013	BJ1812107	岳雨阳	在班//整行无颜色	#N/A				
7	顺义石门校区	GMD164124	高一尖子数学秋季班	顺义石门校	GMD1641240017	BJ1590245	金洋	在班//整行无颜色	#N/A				
8	顺义石门校区	GMD164124	高一尖子数学秋季班	顺义石门校	GMD1641240018	BJ1589697	赵一涵	在班//整行无颜色	#N/A				
9	顺义石门校区	GMD164124	高一尖子数学秋季班	顺义石门校	GMD1641240020	BJ2154178	郭金多	在班//整行无颜色	#N/A				
10	顺义石门校区	GMD164124	高一尖子数学秋季班	顺义石门校	GMD1641240021	BJ1962453	张艺馨	在班//整行无颜色	#N/A				
11	顺义石门校区	GMD164124	高一尖子数学秋季班	顺义石门校	GMD1641240023	BJ1889336	王涵玉	在班//整行无颜色	#N/A				
12	#N/A		#N/A	#N/A					#N/A				
13	#N/A		#N/A	#N/A					#N/A				
14	#N/A		#N/A	#N/A					#N/A				
15	#N/A		#N/A	#N/A					#N/A				
16	#N/A		#N/A	#N/A					#N/A				
17	#N/A		#N/A	#N/A					#N/A				
18	#N/A		#N/A	#N/A					#N/A				
19	#N/A		#N/A	#N/A					#N/A				
20	#N/A		#N/A	#N/A					#N/A				
21	#N/A		#N/A	#N/A					#N/A				
22	#N/A		#N/A	#N/A					#N/A				

学员信息
学员出勤
学员转退
学员成绩(必填)
学员服务(必填)
区县及街道下拉菜单
班级信息 (勿动)
学校标准名录 (勿动)
...

WPS 表格

开始 插入 页面布局 公式 数据 审阅 视图 开发工具 云服务

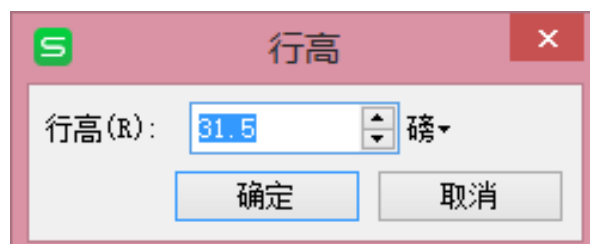
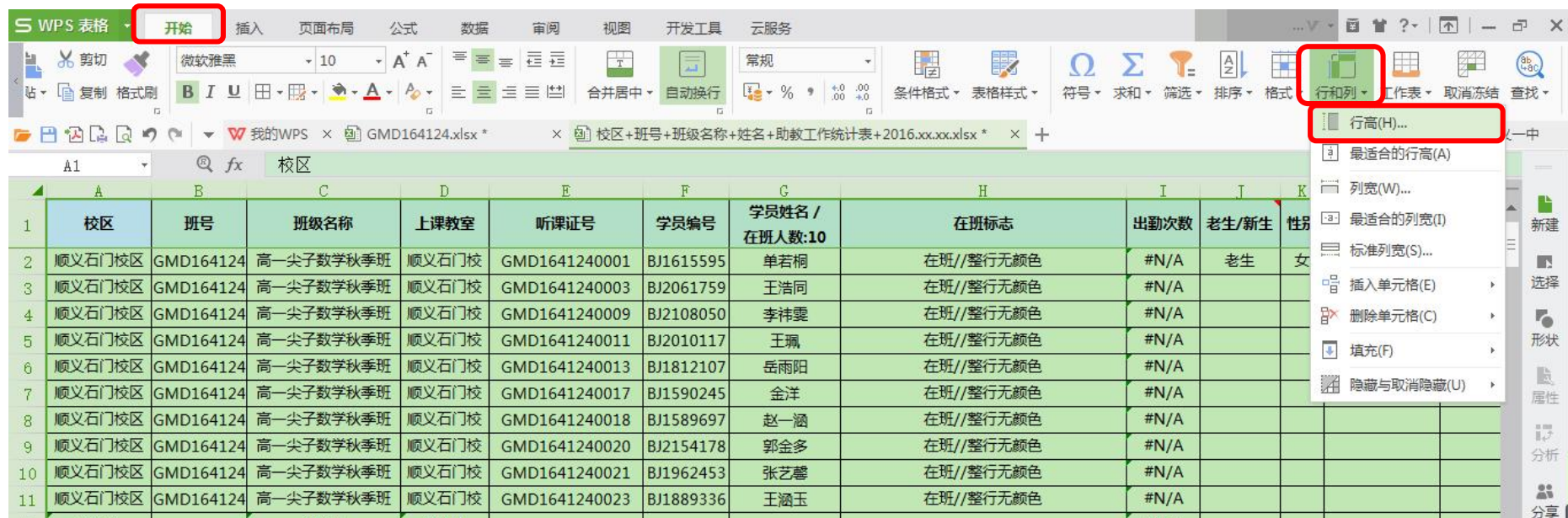
剪切 复制 格式刷 粘贴 撤销 重做 窗口 全屏 帮助

微软雅黑 10 居中 加所有框线 在班人数

无框线(N) 所有框线(A) 外侧框线(S) 粗框线(T) 下框线(O) 上框线(P) 左框线(L) 右框线(R) 双底框线(B) 粗底框线(H) 上下框线(D) 上框线和粗下框线(C) 上框线和双下框线(U) 其他边框(M)...

	A	B		F	G	H	
1	校区	班号		听课证号	学员编号	学员姓名 / 在班人数:10	在班标志
2	顺义石门校区	GMD164124		GMD1641240001	BJ1615595	单若桐	在班//整行无颜色
3	顺义石门校区	GMD164124		GMD1641240003	BJ2061759	王浩同	在班//整行无颜色
4	顺义石门校区	GMD164124		GMD1641240009	BJ2108050	李祎雯	在班//整行无颜色
5	顺义石门校区	GMD164124		GMD1641240011	BJ2010117	王珮	在班//整行无颜色
6	顺义石门校区	GMD164124		GMD1641240013	BJ1812107	岳雨阳	在班//整行无颜色
7	顺义石门校区	GMD164124		GMD1641240017	BJ1590245	金洋	在班//整行无颜色
8	顺义石门校区	GMD164124		GMD1641240018	BJ1589697	赵一涵	在班//整行无颜色
9	顺义石门校区	GMD164124		GMD1641240020	BJ2154178	郭金多	在班//整行无颜色
10	顺义石门校区	GMD164124		GMD1641240021	BJ1962453	张艺馨	在班//整行无颜色
11	顺义石门校区	GMD164124		GMD1641240023	BJ1889336	王涵玉	在班//整行无颜色
12	#N/A						
13	#N/A						
14	#N/A		#N/A	#N/A			
15	#N/A		#N/A	#N/A			
16	#N/A		#N/A	#N/A			
17	#N/A		#N/A	#N/A			
18	#N/A		#N/A	#N/A			
19	#N/A		#N/A	#N/A			
20	#N/A		#N/A	#N/A			
21	#N/A		#N/A	#N/A			
22	#N/A		#N/A	#N/A			

学员信息 学员出勤 学员转退 学员成绩(必填) 学员服务(必填) 区县及街道下拉菜单 班级信息(勿动) 学校标准名录(勿动)



行高改为 20

最后，四个子表都完成之后，刷一下格式-微软雅黑、10 号字、行高 20、居中。

学员转退的子表，若没有转退学员，空着就可以。

从未出勤&新报入&延转退在大表上的处理方法

- 1.【转班在系统】学员家长告诉你转班但是还没有去前台办理，系统里还是有学员的姓名，大表中还是按在班处理，记录好考勤就可以。
- 2.【转退学员】学员某一天不在系统了，可以去问一下家长是否转班还是退班，转班就选倒数第三个延转，整行标紫色，是背景标紫色，不是字体，然后在学员转退的子表中记录；退班的学员选倒数第四个，整行标红，然后在学员转退的子表中记录。
- 3.【从未出勤】孩子一直在系统，但是却一直没有来上课，也没有孩子的学员信息，空着就可以了，把能填的都填好，最后备注从未出勤，不要空着。
- 4.【以系统人数为准】大表的在班人数要跟系统是一样的，所以每次记得去找组长查系统，更新人数。
- 5.【新报入】查系统发现班里多了一个人，属于新报入，收集好学员信息，第一次整行标绿，下次课就可以改为在班无颜色。
- 6.【转退】延转退的学员不要删除，一直放在学员信息和学员转退的子表就可以了。

注意：&颜色使用标准的红色和紫色，就跟我下边表格里的一样就可以，不要使用奇奇怪怪的颜色。

&颜色进行归类，相同的颜色放到表格的最后，红色跟红色，紫色跟紫色，不要出现颜色穿插的情况出现

