






Index.html

	column.html	記事ページ 新着、人気等の部分は手動更新 ページ切り替えにより、全記事表示ページは自動追加されるように設計
	event.html	イベントページ 新着、人気等の部分は手動更新 ここはレスポンス以外完成済み
	interview.html	面談ページ coming soonで対応
	use.html	使い方ページ 構成要素のみ策定
	css	css fileが格納
	js	js fileが格納
	images	画像 fileを格納
	lib	Google calender関連のコードを格納 カレンダーのスタイルを根本的に変えたいときのみ編集
	column_source	記事個別のフォルダ

Index.html

ヘッダーの切り替えは個別htmlファイルへのリンクで対応
メインページ内の切り替えはjs関数でdisplay show, none切り替えて対応
メインページ内の切り替え先については要素の策定段階から始める必要あり

column.html

ページ切り替え後の記事全表示ページについては未完成
#colcol(0507現在)からリスト順に要素をget、#list-viewにul 要素append、ulに要素3つずつappend
#colcol1(同上)から3nに満たない分を追加して画像の大きさを調整予定 (script2.jsとして作成中)

column_source

Column1.html : 各記事のhtml 記事作成順に番号を変えたらいいかと
column_source_style.css : 全記事に共通したスタイルシート