

Backlog



Add people

Epic ▾

Insights

View settings

Epic ×

Issues without epic

› Registro de Usuário

› Registro de Lembrete

› Notificação para e-mail

› Notificação para rede social

› Prioridade dos lembretes

› Filtrar lembretes por filtros customizados

› Cadastro de lembretes recorrentes

› Status dos lembretes

› Backup Automático

› Histórico de Lembretes

› Layout Totalmente Customizável

+ Create epic

☐ ▾ RM Sprint 1 ✎ Add dates (4 issues)









13

0

0

Start sprint

...

 RM-12 Criar Usuário	REGISTRO DE USUÁRIO	TO DO ▾	3	
 RM-14 Criar Lembrete	REGISTRO DE LEMBRETE	TO DO ▾	4	
 RM-16 Enviar notificação ao e-mail	NOTIFICAÇÃO PARA E...	TO DO ▾	2	
<input type="checkbox"/>  RM-19 Enviar Notificação para redes sociais ✎	NOTIFICAÇÃO PARA R...	TO DO ▾	4	 ...

+ Create issue



4 issues | Estimate: 13

☐ ▾ Backlog (18 issues)

50

0

0

Create sprint

 RM-32 Validações do formulário do cadastro de lembrete	REGISTRO DE LEMBRETE	TO DO ▾	1	
 RM-18 Validações do formulário do cadastro de usuário	REGISTRO DE USUÁRIO	TO DO ▾	1	
 RM-15 Atualizar Usuário	REGISTRO DE USUÁRIO	TO DO ▾	1	
 RM-17 Remover Usuário	REGISTRO DE USUÁRIO	TO DO ▾	3	
 RM-24 Editar Lembrete	REGISTRO DE LEMBRETE	TO DO ▾	2	
 RM-25 Remover Lembrete	REGISTRO DE LEMBRETE	TO DO ▾	1	
 RM-26 Alterar status do lembrete	STATUS DOS LEMBRETES	TO DO ▾	3	
 RM-22 Definir prioridade dos lembretes	PRIORIDADE DOS LEM...	TO DO ▾	2	
 RM-23 Filtrar lembretes por filtros customizados	FILTRAR LEMBRETES P...	TO DO ▾	4	
 RM-27 Criar lembrete recorrente	CADASTRO DE LEMBR...	TO DO ▾	2	
 RM-20 Solicitar cadastramento de rede social não selecionável	NOTIFICAÇÃO PARA R...	TO DO ▾	1	
 RM-21 Alterar template de notificação para envio no e-mail	NOTIFICAÇÃO PARA E...	TO DO ▾	3	
 RM-28 Criar Backup Automático	BACKUP AUTOMÁTICO	TO DO ▾	3	
 RM-29 Restaurar Backup	BACKUP AUTOMÁTICO	TO DO ▾	3	
 RM-30 Histórico de lembretes	HISTÓRICO DE LEMBR...	TO DO ▾	7	
 RM-31 Customização de layout	LAYOUT TOTALMENTE ...	TO DO ▾	8	
 RM-33 Criar Status dos lembretes	STATUS DOS LEMBRETES	TO DO ▾	2	
 RM-34 Utilizar diversos filtros ao mesmo tempo para filtrar os lembretes	FILTRAR LEMBRETES P...	TO DO ▾	3	

Field Name *

Definition of Ready (DoR)

Display description

Define os critérios para uma história ser considerada pronta para ser iniciada.

Default text

Normal text ▼

B*I*

...

☰

☷

🔗

@

😊

<>

i

”

—

- As histórias devem estar escritas utilizando o modelo INVEST.
- As histórias devem estar estimadas.
- As histórias devem estar refinadas.
- As histórias devem estar associadas a um épico.
- Arquitetura desenhada.
- Ambiente de desenvolvimento pronto e devs com acesso.
- Descrição detalhada com critérios de aceitação.
- A história só pode ter, no máximo, 5 pontos.

Definition of Done (DoD)

Display description

Contém as definições de uma história considerada como finalizada.

Default text

Normal text ▾

B

I

...

☰

☷

🔗

@

😊

<>

ℹ

”

—

- Ao menos dois testes de integração, um para o caminho feliz e outro validando a tratativa de erros.
- Testes funcionais aprovados.
- Análise estática de código com score mínimo de 85 para arquitetura, 95 para estilo, 90 para código e 100 para segurança.
- Automação.
- Critérios de aceite contemplados.
- Códigos revisados.
- Product Owner aceita a história.
- O sistema deve estar disponível 24 horas por dia e 7 dias por semana.