



http://audreyt.simplon-epinal.tk/blog



Accueil

connexion

s'inscrire

Catégories

Some text

Some text

Some text

Some text



Catégorie






11-2005 07-2004 00-00-00 1-0-0 00-00-00 00-00-00-00-00-00
00-00-00-00-00 00-00-00 1-0-0 00 00-00-00 1-0-0-0-0-0
00-00-00-00-00 0-0 1-0-0-0-0-0 0-0 00-00-00 1-0-0-0-0 00-00-00
0-0 00-00 00-00 1-0-0-0 1-0-0-0 1-0-0-0 1-0-0-0-0-0-0



Catégorie

Connexion et inscription

A Web Page








[Accueil](#) [connexion](#) [s'inscrire](#)

Veuillez vous connecter :

Pseudo :


mot de passe :

A Web Page



[Accueil](#) [connexion](#) [s'inscrire](#)



Devenez membre!

rôle	Nom
<input data-bbox="958 398 1236 450" type="text" value="ComboBox"/>	<input data-bbox="1388 398 1675 450" type="text"/>
Pseudo	Prénom
<input data-bbox="958 497 1236 549" type="text"/>	<input data-bbox="1388 497 1675 549" type="text"/>
mot de passe	date de naissance
<input data-bbox="958 595 1236 647" type="text"/>	<input data-bbox="1388 595 1612 647" type="text" value="/ /"/> 
<input data-bbox="958 730 1299 782" type="button" value="Télécharger un fichier"/> Aucun fichier choisi	
<input data-bbox="1424 802 1738 854" type="button" value="Envoyer"/>	

une fois le formulaire d'inscriptions envoyé, l'utilisateur est renvoyer vers la page de connexion afin qu'il puisse se connecter.

Formulaire catégorie et articles

A Web Page



[Accueil](#) [Mon compte](#) [Mes articles](#)



Ajouter une catégorie

Titre :

Description :

Créer

A Web Page



[Accueil](#) [Mon compte](#) [Mes articles](#)


Ajouter un article :

Catégorie

Actualités

Titre

Description








Fichier

Aucun fichier


Ajouter

Lors de l'ajout d'une catégorie, l'utilisateur sera envoyé sur l'ajout d'un article. Si l'utilisateur ajoute une image, le bouton fichier disparaîtra et laissera place à deux boutons : modifier et retirer. Le nom de l'image apparaîtra au dessus des deux boutons.


A Web Page





 http://.../admin/articles
 






Articles publiés

Photo	Titre ▲	Description	catégorie	commentaire	action
	articles	blabla	actu	bibli	V E S

Mes brouillons

Photo	Titre ▲	Description	catégorie	commentaire	action
	articles	blabla	actu	bibli	V E S


A Web Page





 http://.../uti/articles
 

catégor

[a link](#)
[a link](#)
[a link](#)

Titre



*lorem ipsum dolor sit amet
 consectetur adipiscing elit
 sed do eiusmod tempor incididunt
 ut labore et dolore magna
 aliqua. Ut enim ad minim veniam
 quis nostrud exercitation
 ullamco laboris nisi ut
 aliquip ex ea commodo
 consequat.*

Ajouter un commentaire :

Envoyer