


Manual de Sobrevivência

Olá!

tudo bem?

Este é o seu manual
de sobrevivência ao
Hiring Coders #3!



**PRESS
START**

Hiring Coders #3

Este documento é o seu **Manual de Sobrevivência** e tem como principal objetivo fornecer as primeiras informações necessárias para você não perder nada e ter um super desempenho no programa!

Mais informações serão passadas durante o programa e qualquer dúvida sobre o conteúdo deste material deverá ser tirada via Slack.

Prepare-se para semanas suuuper intensas!
#HiringCoders



Plataformas

Se liga nos
acessos! 😊

Nas próximas páginas você
verá quais plataformas
utilizaremos para uma
imersão 100% online

Quais plataformas vamos utilizar?



Slack

Nosso canal de comunicação e interação durante todo programa



YouTube

Onde acontecem nossas mentorias e lives semanais.



Plataforma Gama Academy

Plataforma onde disponibilizamos todos os assignments e mentorias gravadas



Cronograma de Treinamento

No cronograma você conseguirá ver uma prévia dos dias e horários das aulas



VTEX Community

Canal oficial para compartilhar tudo que sabem e tirar dúvidas técnicas sobre os módulos e linguagens

Após receber os links de cada ferramenta, sugerimos que favorite para facilitar sua jornada.

Canal de Comunicação

Slack


A partir de agora, vamos deixar o e-mail e WhatsApp de lado um pouquinho. Aqui no **Hiring Coders**, nós utilizamos o **Slack** como plataforma oficial de comunicação.

Vamos postar avisos e mantê-los informados por lá e apenas por lá, combinado?

Ah, no canal **#_avisos** só nós da Gama Academy postamos, ok?

Lá estarão informações essenciais e você deverá estar sempre de olho.

Qualquer dúvida que você tenha é só procurar um dos **Yellow Belts: Will, Ana, Bruna ou João**.




Como usar o Slack?

Assim que acessar, clique no título do workspace, no lado superior esquerdo em Hiring Coders #3. Um menu abrirá. Clique em **Perfil e Conta** e, então, em **Editar Perfil**.

Troque sua foto e personalize seu nome com Nome e Sobrenome.

Sempre que forem responder uma mensagem postada, usem a **thread**.

Ela é como os comentários do Facebook, deixa a conversa dentro da mensagem inicial para não lotar o canal. Para isso, basta passar o mouse sobre a mensagem e clicar no balãozinho:

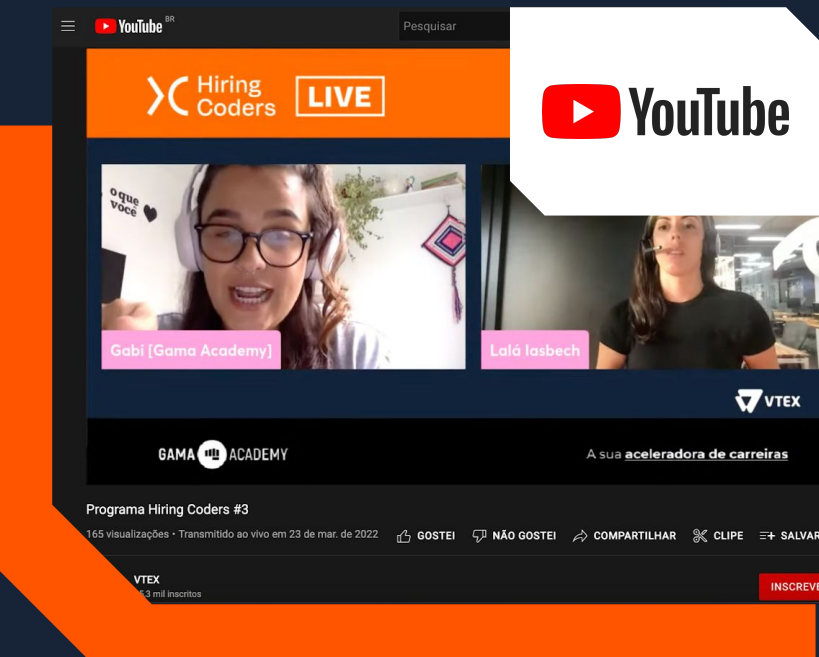


Conhecendo o YouTube

Todo o programa de treinamento Hiring Coders será assíncrono (aulas gravadas online), você poderá programar o seu próprio horário de estudo, porém as nossas mentorias serão ao vivo e para isso utilizamos a plataforma YouTube.

Esse será o momento onde nós acompanhamos vocês de pertinho e vocês poderão tirar todas as dúvidas sobre o conteúdo liberado a cada semana! Os links dos encontros ao vivo serão disponibilizados no seu cronograma de estudos e, também, no Slack pelos Yellow Belts. :)

Ah! As mentorias serão gravadas e disponibilizadas posteriormente, porém é muito importante que você participe do momento ao vivo, ok?



Plataforma Gama Academy

Onde você encontra tuuuuudão!

O nosso sistema de treinamento é onde publicamos todas as nossas mentorias gravadas, tarefas e desafios do programa. Fique beeeem ligado(a) nos prazos, hein?

Seu acesso será habilitado até **um dia antes** do início do programa.

Atenção! No próximo slide terá um passo a passo para ajudar você assim que o sistema estiver liberado, mas qualquer dúvida pode procurar o Yellow Belt, ok?



Plataforma Gama Academy



Como acessar a plataforma de treinamentos?

1. Acesse app.gama.academy;
2. Digite seu e-mail utilizado no cadastro do programa e clique em "Próximo"
*Caso seu e-mail não esteja cadastrado, abrirá um formulário para preenchimento.
3. Ao logar pela primeira vez você verá, no carrossel "Jornadas Gama", o card "Hiring Coders". Clique no card;
4. Você verá a página da edição da sua stack. Agora, você só precisa clicar em "Se inscrever";

Prontinho! Você chegou à página interna de conteúdos do Hiring Coders!

Canal de Comunicação

VTEX Community

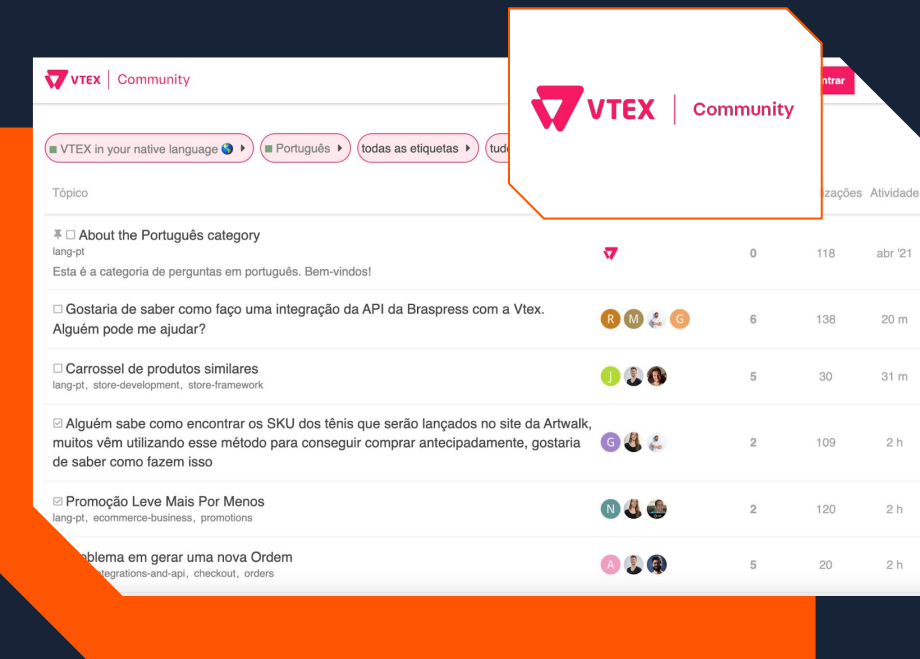
Como acessar a plataforma de dúvidas?

VTEX Community é um canal onde todos vocês podem interagir entre si, com parceiros VTEX e com a nossa equipe. Ideal para a troca de ideias e dúvidas.

A VTEX Community tem o propósito de ser um espaço público que permite ao ecossistema compartilhar conhecimentos, dúvidas e descobertas.

Na Comunidade, você pode:

- Fazer perguntas;
- Responder perguntas de outros usuários.



Plataforma VTEX Community



Como acessar a plataforma VTEX Community?

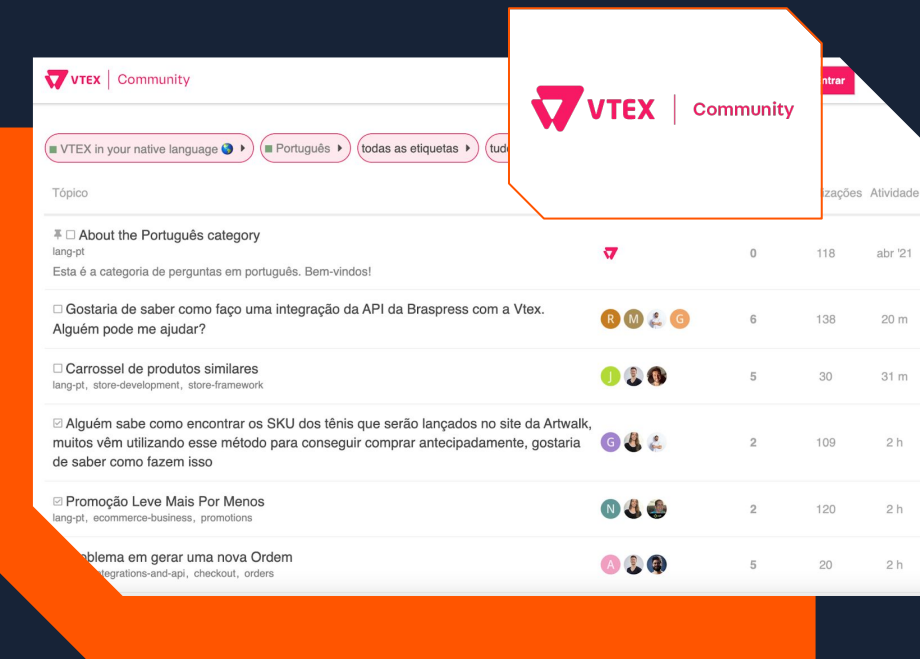
1. Acesse <https://community.vtex.com/>;
2. Clique em Cadastre-se e preencha todos os seus dados, de preferência use seu mesmo e-mail e usuário usado no slack do Hiring Coders;
3. Verifique seu e-mail e siga as instruções para ativar sua conta;
4. Conta ativada!
5. Prontinho! Você chegou à página interna de conteúdos do Hiring Coders!

Canal de Comunicação

VTEX Community

Como utilizar a plataforma VTEX Community?

1. Assim que realizar o login na sua conta, clique em + Novo Tópico no menu do lado direito;
2. Coloque o título do seu tópico, selecione qual é a categoria que ele se encaixa dentro da categoria exclusiva Hiring Coders e depois é só escrever no campo disponível qual sua dúvida/problema/sugestão. Do lado direito você poderá visualizar como sua postagem ficará para todos os usuários da Comunidade;
3. Assim que escrito tudo que gostaria, é só clicar em + Criar novo tópico, no canto inferior esquerdo da página;
4. Pronto! Agora é só aguardar que algum colega ou membro da equipe responderá seu tópico!



Dicas importantes

Atenção!



1.

Antes de criar um novo tópico, sempre verifique se não há nenhum outro que aborda a mesma questão;

2.

Sempre categorize seus tópicos corretamente para ajudar os outros usuários e nossa equipe a encontrar seu tópico;

3.

Você pode usar imagens para ajudar a mostrar sua dúvida, caso ache necessário, use e abuse dos recursos da comunidade!

Assignments

Me conta,
quem são
esses famosos
assignmnets?

Vamos explicar como
acontecem as entregas no
sistema de treinamento.





Assignments

Os **assignments** são como nós chamamos as tarefas, lições de casa ou atividades práticas do programa, onde aliamos conteúdo teórico com a mão na massa.

Quando os assignments estiverem disponíveis, você receberá instruções do que deverá ser feito pelo sistema de treinamento. Tudo será acompanhado pelo time Gama para que possamos ver o quanto **você manda bem!**

As tarefas vão desde avaliação da sua semana, até a entrega de conteúdos importantes durante o treinamento.

Dicas:

No início de cada semana, vai aparecer uma nova aba no sistema de treinamento, você precisa clicar nela para ver os novos assignments. Não tem notificação!

Lembrete:

O sistema de treinamento com os assignments só fica disponível na data de início da sua jornada.

Conteúdos

Ai que curiosidade,
quais os
conteúdos de
treinamento?

Vamos conversar sobre a jornada de
aprendizagem da sua academia...



Sua Jornada

Serão 15 semanas divididas em 04 fases, começando no dia 26/04 e terminando no dia 03/08.

Durante o treinamento você irá estudar, desde conteúdo mais básicos que você já aplica no seu dia a dia, até aprofundar um conteúdo teórico que você já conhece na prática.

Já pensou? <3



Lógica de Programação

CSS

HTML

GIT



Javascript

Node.JS

VTEX IO

E muito mais...



Funil de Aprovação

A cada fase teremos uma alteração no número de participantes.

Então estude, participe das mentorias online e garanta sua vaga no Desafio Final!



Sua Jornada

Para acompanhar o seu desempenho na academia teremos um ranking com o resultado da seguinte pontuação:



Provas técnicas - Serão 10 questões e cada resposta certa vale 1 ponto



Assignments - Para cada atividade recebida, dentro do solicitado no sistema de treinamento, valerá 01 ponto



Engajamento - Feedback das provas e perguntas e respostas no Community valem 01 ponto. Ao final de cada fase, o usuário que estiver melhor rankeado no Community ganhará + 5 pontos.



Horários

Suas aulas serão gravadas e também ao vivo. Você pode organizar sua rotina para assistir as aulas gravadas no melhor momento do seu dia, porém as aulas síncronas deverão ser assistidas nos horários pré-determinados.

Cronograma Geral

01. Abertura terça-feira, 26/04 às 17h

No primeiro dia vamos apresentar toda a sua jornada, apresentar os professores e ainda conhecer seus parceiros de aula.

02. Mentorias ao vivo

Todas as informações de datas e horários de mentoria ao vivo serão disponibilizadas no cronograma geral.

03. Aulas gravadas

Ficam disponíveis no sistema de treinamento e você deve assistir conforme a indicação do cronograma.

Dicas importantes

Atenção!



Cuidado com a gestão do tempo; Nossas aulas são assíncronas (online), então organize uma carga horária diária para os estudos;



Mindset colaborativo: compartilhe, faça conexões, aproveite que esse momento é seu;



Está com alguma dúvida? Você sempre poderá buscar no histórico do Slack e/ou trocar ideia com os demais participantes.



Respeite as ideias e dúvidas dos colegas;



Fique atento ao sistema de treinamento pois não há notificação;



Comunicação assíncrona. **Priorize** o “oi, tudo bem? sou o fulano e estou com o problema X, será que você poderia me ajudar?” e **evite** “oi, tudo bem?” e esperar a pessoa responder antes de dizer o motivo do seu contato;

Juntos vamos mais longe

Atenção!



Nós prezamos muito pelo senso de comunidade e boa convivência entre os participantes do Hiring Coders #3, para isso pedimos que prestem atenção em algumas regrinhas básicas:



Tratar a todos, como queremos ser tratados, isto é, com respeito e bondade;



Não ofender verbalmente a ninguém.



Atitudes discriminatórias serão repudiadas e os responsáveis serão imediatamente desclassificados do treinamento.

Recados finais

Atenção!



Gravação das mentorias

Todas as mentorias ao vivo são gravadas e disponibilizadas pelo yellow belt no cronograma. Então basta acessá-lo.



Plataforma Gama Academy

O sistema de treinamento da Gama ficará 100% disponível apenas no dia e horário de início do treinamento



Início do treinamento

O seu treinamento inicia na terça-feira, 26/04 às 17h. Não falte! Vamos explicar pontos importantes



Slack > Comunicação

A partir de agora toda a comunicação será realizada através da nossa plataforma de comunicação oficial.

E ai, Vamos com tudo?

CORRE NO SLACK e envie sua primeira mensagem no canal geral com a hashtag **#EntendiTudo**

Espero você no Slack e na nossa abertura no dia 26/04, terça-feira às 17h



Dúvidas?

Esse é só o
começo da nossa
jornada!

Pode nos perguntar!

Lembre-se, sempre que
precisar de ajuda durante o
treinamento acione a pessoa
Yellow Belt.

E caso tenha dificuldades nos
seus acessos envie um e-mail
para:
suporte@gama.academy



**PRESS
START**