



L'inscription par internet des licenciés Ugsel aux compétitions Ugsel

Sommaire

1	Présentation	2
2	Connexion	2
3	Présentation de la fenêtre	3
4	Les grilles.....	4
4.1	Naviguer entre les pages	4
4.2	Ajouter une ligne.....	4
4.3	Modifier une ligne.....	5
4.4	Supprimer une ligne	5
4.5	Trier les lignes	5
4.6	Filtrer les lignes	5
4.7	Modifier l'ordre des lignes	6
4.8	Imprimer une page.....	6
4.9	Importer	6
4.10	Exporter	7
4.11	Accéder rapidement à une autre grille	7
5	Le menu	8
5.1	Paramètres.....	8
5.1.1	Sports	8
5.1.2	Catégories.....	9
5.1.3	Epreuves	10
5.2	Etablissements.....	11
5.3	Licenciés	12
5.4	Compétitions	13
5.4.1	Références	13
5.4.2	Individuels	15
5.4.3	Relais-Equipes	16
5.5	Options.....	17
5.5.1	Nombre de lignes par page	17
5.5.2	Modèle de couleurs.....	17
5.6	Outils	18
5.6.1	Connexion.....	18
5.6.2	Maintenance.....	18
5.6.3	Exportation	18
5.6.4	Sauvegarde.....	18
5.6.5	Restauration.....	18
5.6.6	Suppression	19
5.6.7	Inscription en ligne des 'Non Inscrits'	19
5.6.8	Info Site	19
5.6.9	Espace sur le serveur.....	19
5.7	En ligne	20
5.8	A propos	20
5.9	Déconnexion.....	20
6	Déconnexion.....	20

1 Présentation

Ugsel Web permet l'inscription par internet des licenciés Ugsel aux compétitions Ugsel

Chaque UD dispose de son propre espace afin de gérer ses propres inscriptions

2 types d'utilisateurs sont à distinguer :

- Les professeurs d'EPS qui vont principalement inscrire les participants de leurs établissements dans une ou plusieurs compétitions (Profs EPS)
- Le personnel UD qui va gérer le processus d'inscription aux compétitions (Administrateurs)

Pour accéder à l'application, les utilisateurs doivent posséder un nom d'utilisateur et un mot de passe

✍ Contrairement aux Administrateurs, les Profs EPS n'ont pas accès à certaines opérations (Symbole )

✍ Pour les compétitions gérées par Ug20xx, il est possible de récupérer dans Ug20xx les inscriptions réalisées dans Ugsel Web

2 Connexion

Connectez-vous à l'adresse suivante : <http://www.ugselweb.org>




Cliquez sur le nom de votre Ugsel Régionale




Cliquez sur le nom de votre Ugsel Départementale



Saisissez vos paramètres de connexion (Utilisateur et Mot de passe) et cliquez sur 'Connexion'

 **Ne divulguez pas** vos paramètres de connexion

✍ Pour rendre plus aisé l'accès à votre espace d'inscription, mettez l'adresse (qui apparaît dans la barre d'adresse de votre navigateur internet) dans vos favoris et votre site internet. Cette adresse est du type : <http://www.ugselweb.org/bzh/ud22/inscriptions> (les éléments soulignés varient en fonction de votre région et de votre département)

✍ Si vous avez le choix, le navigateur internet Firefox  est recommandé

3 Présentation de la fenêtre

Une fois la connexion effectuée, une fenêtre s'affiche :

UGSEL Web Ugsel 22 1 connecté											Aide Déconnexion			
Paramètres	Etablissements	Licenciés	Compétitions	Options	Outils	En ligne	A propos	Déconnexion	- Taille +					
Références	Individuels													
<< < Page 1/1 > >> 7 lignes affichées sur un total de 7														
Libellé	Date	Lieu	Sport	Equ	Options Colonnes			Etat	Statut	Obs	Ind	Equ	Ajout Filtrage Stat	
Course d'Orientation	01/01/2011	(Lieu) CO	Non				Afficher	Inscriptions ouvertes		3	0	- + Modifier Supprimer Import Export ->		
Tennis de Table	01/01/2011	(Lieu) TTable	Non	Pts licence FFTT/Clas dans Etab#1@15/Equipe#[Equ 1@5/Demande QE#oui			Afficher	Inscriptions fermées		6	0	- + Modifier Supprimer Import Export ->		
Badminton C/J Equipe	01/01/2011	(Lieu) Bad	Non	Clas FFB/IEqu de 2#non;[Equ 1@10/IEqu de 4#non;[Equ 1@10			Masquer	Inscriptions fermées		2	0	- + Modifier Supprimer Import Export ->		
Badminton B/M Equipe	01/01/2011	(Lieu) Bad	Non	Clas FFB/IEqu simple#non;[Equ 1@10/IEqu mixte#non;[Equ 1@10			Masquer	Inscriptions fermées		0	0	- + Modifier Supprimer Import Export ->		
Badminton Double	01/01/2011	(Lieu) Bad	Non	Clas FFB/IN° Double#[N° 1@10			Masquer	Inscriptions fermées		1	0	- + Modifier Supprimer Import Export ->		
Badminton Simple	01/01/2011	(Lieu) Bad	Non	Clas FFB/Clas Etab			Masquer	Inscriptions fermées		7	0	- + Modifier Supprimer Import Export ->		
Judo	01/01/2011	(Lieu) Judo	Non	!Ceinture#Non connue;Blanche;Blanche-Jaune;Jaune;Jaune-Orange;Orange;Orange-Verte;Verte;Verte-Bleue;Bleue;Violette;Marron;Noire			Masquer	Inscriptions fermées		0	0	- + Modifier Supprimer Import Export ->		
<< < Page 1/1 > >> 7 lignes affichées sur un total de 7														
Page générée par le serveur le 28/06/10 à 15:19:54 en 0.007s													Déconnexion	

La barre de titre indique le nom de l'Ugsel, le nombre de connectés et un lien pour l'aide et la déconnexion

La barre de menu permet de naviguer dans Ugsel Web :

- 'Paramètres' pour gérer les sports, les catégories et les épreuves
- 'Etablissements' pour gérer les établissements
- 'Licenciés' pour gérer les licenciés
- 'Compétitions' pour gérer les inscriptions aux compétitions
- 'Options' pour modifier le nombre de lignes par pages et le modèle de couleur utilisé
- 'Outils' pour effectuer des sauvegardes, des restaurations, des suppressions...
- 'En ligne' pour connaître les utilisateurs connectés
- 'A propos' pour obtenir des informations diverses
- 'Déconnexion' pour quitter en toute sécurité

La barre d'état indique les paramètres de la page : jour, heure, temps de création par le serveur et un lien pour la déconnexion

✎ Sur d'anciennes versions de navigateurs, la barre d'état ne se place parfois pas bien en bas de page

✎ Pour modifier la taille d'affichage des caractères, cliquez sur **- Taille +** (à droite dans la barre de menu) :

'-' pour réduire la taille 'Taille' pour afficher la taille par défaut '+' pour augmenter la taille

⚠ La barre de menu doit rester sur une seule ligne pour ne pas masquer une partie du contenu des pages

✎ Cliquez sur 'Aide' pour accéder au fichier d'aide (format Pdf)

4 Les grilles

Les données sont présentées dans des grilles

La première ligne contient les noms des colonnes

La dernière colonne contient des liens et / ou des boutons permettant d'exécuter des commandes

Inscrit	Numéro	Nom	Prénom	Naissance	Sexe	Cat	Etab	Etab Nom	Etab Ville	Ajout Filtrage Import Export Stat
Oui	0220110001	ABBE	Clemence	18/07/1995	F	MF	LB	SACRE CŒUR	LAMBALLE	Modifier Supprimer
Oui	0220340001	ABDOUN	Leo	06/03/1994	G	CG	SCBT	SACRE COEUR	SAINT BRIEUC	Modifier Supprimer
Oui	0221210001	ABEMONTI	Marion	05/10/1994	F	CF	LDC L	LYCEE SAINT JOSEPH	LOUDEAC	Modifier Supprimer
Oui	0228000001	ABGRALL	Aurély	27/12/1995	F	MF	GG C	COLLEGE ST DOMINIQUE	GUINGAMP	Modifier Supprimer
Oui	0223700001	ABGRALL	Clément	22/03/1996	G	MG	STP C	COLLEGE SAINT PIERRE	SAINT BRIEUC	Modifier Supprimer
Oui	0223310001	ABGRALL	Gautier	26/01/1992	G	JG	SCPRO L	ST CHARLES - LA PROVIDENCE	SAINT BRIEUC	Modifier Supprimer

4.1 Naviguer entre les pages

Une grille peut comporter plusieurs pages

Des boutons de navigation apparaissent au dessus et en dessous de la grille

<< < Page 1/29 > >> 500 lignes affichées sur un total de 14175

Cliquez sur :

'<' Pour afficher la page précédente

'>' Pour afficher la page suivante

'<<' Pour afficher la première page

'>>' Pour afficher la dernière page

✍ Le n° de la page et le nombre total de pages s'affichent ainsi que le nombre de lignes de la page et le nombre total de lignes

✍ Vous pouvez modifier le nombre de lignes affichées par page

4.2 Ajouter une ligne

Dans la plupart des grilles, il est possible d'ajouter des lignes

Cliquez sur 'Ajout' (dans la dernière colonne de la 1^{ère} ligne)

UGSEL Web Ugse 22 1 connecté										Déconnexion
Paramètres Etablissements Licenciés Compétitions Options Outils En ligne A propos Déconnexion										- Taille +
<< < Page 1/29 > >> 500 lignes affichées sur un total de 14175										
Inscrit	Numéro	Nom	Prénom	Naissance	Sexe	Cat	Etab	Etab Nom	Etab Ville	Ajout Filtrage Import Export Stat
Oul	0228010999	RAULET	Xavier	29/08/1994	G		022801 GG L LYCEE NC			Valider Annuler
Oui	0220110001	ABBE	Clemence	18/07/1995	F	MF	LB	SACRE CŒUR	LAMBALLE	Modifier Supprimer
Oui	0220340001	ABDOUN	Leo	06/03/1994	G	CG	SCBT	SACRE COEUR	SAINT BRIEUC	Modifier Supprimer
Oui	0221210001	ABEMONTI	Marion	05/10/1994	F	CF	LDC L	LYCEE SAINT JOSEPH	LOUDEAC	Modifier Supprimer
Oui	0228000001	ABGRALL	Aurély	27/12/1995	F	MF	GG C	COLLEGE ST DOMINIQUE	GUINGAMP	Modifier Supprimer
Oui	0223700001	ABGRALL	Clément	22/03/1996	G	MG	STP C	COLLEGE SAINT PIERRE	SAINT BRIEUC	Modifier Supprimer
Oui	0223310001	ABGRALL	Gautier	26/01/1992	G	JG	SCPRO L	ST CHARLES - LA PROVIDENCE	SAINT BRIEUC	Modifier Supprimer
Page générée par le serveur le 28/06/10 à 15:42:32 en 0.579s										Déconnexion

Saisissez les données

Cliquez sur 'Valider' pour valider l'ajout ou sur 'Annuler' pour annuler l'ajout

⚠ La ligne ajoutée se classe automatiquement dans la grille en fonction de l'ordre de tri. Par conséquent, après un ajout, vous ne visualisez pas forcément sur la page affichée la nouvelle ligne ajoutée

✍ Dans les grilles 'Individuels' et 'Relais-Equipes' 'Ajout' est remplacé par 'Inscription' et 'Valider' par 'Inscrire'

4.3 Modifier une ligne

Dans la plupart des grilles, il est possible de modifier des lignes

Cliquez sur 'Modifier' (dans la dernière colonne de la ligne à modifier)

UGSEL Web Ugsl 22 1 connecté										
Paramètres	Etablissements	Licenciés	Compétitions	Options	Outils	En ligne	A propos	Déconnexion	- Taille +	
Oui	0223300551	RAULET	Clément	11/07/1997	G	BG	SCPRO C	ST CHARLES - LA PROVIDENCE	SAINT BRIEUC	Modifier Supprimer
Oui	0221200363	RAULET	Gwendoline	28/06/1996	F	MF	LDC C	COLLEGE SAINT JOSEPH	LOUDEAC	Modifier Supprimer
Oui	0220250141	RAULET	Julien	04/08/1995	G	MG	PNJG	LA CROIX DE PIERRE	PLENEE JUGON	Modifier Supprimer
Oui	0227010280	RAULET	Timothée	11/05/1994	G	CG	ESCQ L	JEAN XXIII	QUINTIN	Modifier Supprimer
Oui	228010999	RAULETIER	Xavier	29/08/1994	G	CG	022801 GG L LYCEE NC	LYCEE NOTRE DAME	GUINGAMP	Valider Annuler
Oui	0220270307	RAULT	Adele	16/03/1997	F	BF	PP	ST JOSEPH	PAIMPOL CEDEX	Modifier Supprimer
Oui	0220400468	RAULT	Adèle	21/06/1995	F	MF	VDQ	POLE FORMAT° LA VILLE DAVY	QUESSOY	Modifier Supprimer
Oui	0227000531	RAULT	Alexandre	02/09/1998	G	BG	ESCQ C	COLLEGE JEAN XXIII	QUINTIN	Modifier Supprimer
Oui	0227010281	RAULT	Alice	27/09/1992	F	JF	ESCQ L	JEAN XXIII	QUINTIN	Modifier Supprimer
Page générée par le serveur le 28/06/10 à 15:54:24 en 1.012s										Déconnexion

Modifiez les données

Cliquez sur 'Valider' pour valider les modifications ou sur 'Annuler' pour annuler les modifications


4.4 Supprimer une ligne

Dans la plupart des grilles, il est possible de supprimer des lignes

Cliquez sur 'Supprimer' (dans la dernière colonne de la ligne à supprimer)

UGSEL Web Ugsl 22 1 connecté										
Paramètres	Etablissements	Licenciés	Compétitions	Options	Outils	En ligne	A propos	Déconnexion	- Taille +	
Oui	0223710448	RAULET	Camille	18/03/1992	F	JF	STP L	LYCEE SAINT PIERRE	SAINT BRIEUC	Modifier Supprimer
Oui	0221200362	RAULET	Charline	28/06/1996	F	MF	LDC C	COLLEGE SAINT JOSEPH	LOUDEAC	Modifier Supprimer
Oui	0223300551	RAULET	Clément	11/07/1997	G	BG	SCPRO C	ST CHARLES - LA PROVIDENCE	SAINT BRIEUC	Modifier Supprimer
Oui	0221200363	RAULET	Gwendoline	28/06/1996	F	MF	LDC C	COLLEGE SAINT JOSEPH	LOUDEAC	Modifier Supprimer
Oui	0220250141	RAULET	Julien	04/08/1995	G	MG	PNJG	LA CROIX DE PIERRE	PLENEE JUGON	Modifier Supprimer
Oui	0227010280	RAULET	Timothée	11/05/1994	G	CG	ESCQ L	JEAN XXIII	QUINTIN	Modifier Supprimer
Oui	228010999	RAULETIER	Xavier	29/08/1994	G	CG	GG L	LYCEE NOTRE DAME	GUINGAMP	Supprimer Annuler
Oui	0220270307	RAULT	Adele	16/03/1997	F	BF	PP	ST JOSEPH	PAIMPOL CEDEX	Modifier Supprimer
Oui	0220400468	RAULT	Adèle	21/06/1995	F	MF	VDQ	POLE FORMAT° LA VILLE DAVY	QUESSOY	Modifier Supprimer
Oui	0227000531	RAULT	Alexandre	02/09/1998	G	BG	ESCQ C	COLLEGE JEAN XXIII	QUINTIN	Modifier Supprimer
Page générée par le serveur le 28/06/10 à 16:02:50 en 0.764s										Déconnexion


Cliquez sur 'Supprimer' pour confirmer la suppression de la ligne ou sur 'Annuler' pour sortir

 La suppression d'une ligne d'une grille peut entraîner en cascade la suppression d'une ou plusieurs lignes d'autres grilles (ex : la suppression d'un établissement entraîne en cascade la suppression de tous les licenciés de cet établissement et la suppression des participations de tous les licenciés de cet établissement dans les différentes compétitions)

4.5 Trier les lignes

Dans la plupart des grilles, il est possible de trier les lignes

Cliquez sur le nom de la colonne à trier

 Certaines colonnes ne permettent pas le tri

 L'impression tient compte du tri

4.6 Filtrer les lignes

Dans la plupart des grilles, il est possible de filtrer les lignes

Filtrer une grille permet d'afficher les lignes de la grille qui répondent à un ou plusieurs critères

Cliquez sur 'Filtrage' (dans la dernière colonne de la 1^{ère} ligne) pour afficher la zone de filtrage

UGSEL Web Ugsl 22 1 connecté										Déconnexion
Paramètres	Etablissements	Licenciés	Compétitions	Options	Outils	En ligne	A propos	Déconnexion	- Taille +	
<< < Page 1/1 > >> 12 lignes affichées sur un total de 12 (filtre actif)										
Inscrit	Numéro	Nom	Prénom	Naissance	Sexe	Cat	Etab	Etab Nom	Etab Ville	Ajout Filtrage Import Export
		G%				CG	GG L			Valider Effacer Annuler
Oui	0228010170	GARCON-GUY	Corentin	13/04/1994	G	CG	GG L	LYCEE NOTRE DAME	GUINGAMP	Modifier Supprimer
Oui	0228010171	GARDIN	Paul	25/10/1993	G	CG	GG L	LYCEE NOTRE DAME	GUINGAMP	Modifier Supprimer
Oui	0228010185	GESTIN	Gwendal	27/08/1994	G	CG	GG L	LYCEE NOTRE DAME	GUINGAMP	Modifier Supprimer
Oui	0228010186	GESTIN	Gwénolé	27/08/1994	G	CG	GG L	LYCEE NOTRE DAME	GUINGAMP	Modifier Supprimer
Page générée par le serveur le 28/06/10 à 16:07:06 en 0.011s										Déconnexion

Cliquez sur 'Valider' pour valider le(s) critère(s)

Par exemple, dans la grille des licenciés, les critères saisis permettent d'obtenir la liste des 'CG' de l'établissement 'GG L' et dont le nom commence par un 'G'


Autres exemples de critères possibles de filtre sur le nom du licencié :

GE% : Les licenciés dont le nom commence par 'GE'


%GE : Les licenciés dont le nom se termine par 'GE'

%GE% : Les licenciés qui ont 'GE' dans leur nom

%G%E : Les licenciés qui ont un 'G' et un 'E' dans leur nom

 Les critères se cumulent si vous en avez saisi plusieurs

 L'indication 'filtre actif' apparaît

 En cliquant sur certaines données (ex : une catégorie dans la grille licenciés), le filtre s'active automatiquement

 L'impression tient compte du filtre

Cliquez sur 'Effacer' pour effacer le(s) critère(s)

Cliquez sur 'Annuler' pour effacer le(s) critère(s) et masquer la zone de filtrage

4.7 Modifier l'ordre des lignes

Dans certaines grilles, il est possible de modifier l'ordre des lignes

Cliquez sur '+' (dans la dernière colonne de la ligne à déplacer) pour déplacer la ligne d'une ligne vers le bas

Cliquez sur '-' (dans la dernière colonne de la ligne à déplacer) pour déplacer la ligne d'une ligne vers le haut

 Répétez si besoin l'opération plusieurs fois de suite



4.8 Imprimer une page

Sélectionnez 'Fichier / Aperçu avant impression' dans la barre de menu de votre navigateur

Modifiez si besoin les options de mise en page (orientation, échelle, marges, en tête, pied de page...)

Cliquez sur 'Imprimer'

 Chaque navigateur gère à sa propre manière les options de mise en page

  Si la grille comporte plusieurs pages, seule la page affichée s'imprime. Pour imprimer l'ensemble des pages de la grille, sélectionnez 'Tout' dans le 'nombre de lignes par page' dans l'option 'Options' du menu

4.9 Importer

Dans la plupart des grilles, il est possible d'importer des lignes pour éviter la saisie de données

Vous devez disposer d'un fichier (au format 'ugw') contenant les données à importer. Ce fichier peut-être une exportation d'Ug20xx

Cliquez sur 'Importer' pour afficher la zone d'importation

Cliquez sur 'Parcourir' et sélectionnez le fichier contenant les données à importer

Cliquez sur 'Importer' pour lancer l'importation

Cliquez sur 'Import' pour fermer la zone d'importation une fois l'importation terminée

4.10 Exporter

Dans la plupart des grilles, il est possible d'exporter les lignes

Exporter permet de transférer les données vers :

- Excel (fichier au format 'csv1' ou 'csv2')
- Ug20xx (fichier au format 'ugw')
- Une autre application (fichier Texte au format 'txt')

Cliquez sur 'Export' pour afficher la zone d'exportation au dessus de la grille

Format d'exportation (pour Excel, testez csv1 et csv2)
 ☒ csv1 (Excel avec ,)
 ☐ csv2 (Excel avec ;)
 ☐ ugw (UgProg)
 ☐ txt (Texte)

Sélectionnez le format d'exportation souhaité

Cliquez sur 'Exporter' pour lancer l'exportation

☞ Suivant le navigateur Internet, différentes boîtes de dialogue peuvent apparaître

Cliquez sur 'Export' pour fermer la zone d'exportation une fois l'exportation terminée

⚠ Si 'csv1' répartit mal les données dans les cellules, choisissez 'csv2'

4.11 Accéder rapidement à une autre grille

Dans certaines grilles, il est possible d'accéder rapidement à une autre grille

Cliquez sur '->' (dans la dernière colonne de la ligne)

UGSEL Web Ugsel 22 1 connecté											Déconnexion									
Paramètres		Etablissements		Licenciés		Compétitions		Options		Outils		En ligne		A propos		Déconnexion		- Taille +		
<< < Page 1/1 >>> 39 lignes affichées sur un total de 39																				
Numéro	Code	Nom			Adresse1		CP	Ville		Tél	Fax	Passe	Nbre	Ajout Filtrage		Import	Export	Stat		
022002	ASSM	SAINT MARIE			11 RUE DE TOURAINE		22000	SAINT BRIEUC		02.96.94.30.81	02.96.78.48.35	assmcds57	301	Modifier	Supprimer	Import	Export	->		
022005	COAT	SAINT JEAN BOSCO			COAT AN DOCH		22170	LANRODEC		02.96.32.61.10	02.96.32.60.40	cdacoat48	108	Modifier	Supprimer	Import	Export	->		
022006	CRE	IMMACULEE CONCEPTION			6-8 RUE DE LA FONTAINE		22130	CREHEN		02.96.84.13.10	02.96.84.03.12	94crecda	387	Modifier	Supprimer	Import	Export	->		
022700	ESCQ C	COLLEGE JEAN XXIII			RUE DU SEMINAIRE		22800	QUINTIN		02.96.79.62.40	02.96.74.07.72	escq54cda	617	Modifier	Supprimer	Import	Export	->		
022701	ESCQ L	JEAN XXIII			RUE DU SEMINAIRE		22800	QUINTIN				escq54cda	324	Modifier	Supprimer	Import	Export	->		
022800	GG C	COLLEGE ST DOMINIQUE			21 RUE DES CAPUCINS		22205	GUINGAMP		02.96.40.21.50	02.96.40.21.51	ggcda89	631	Modifier	Supprimer	Import	Export	->		
022801	GG L	LYCEE NOTRE DAME			21 RUE DES CAPUCINS		22200	GUINGAMP				ggcda89	690	Modifier	Supprimer	Import	Export	->		
022802	GG3	MONTBAREIL			2 RUE DU MARECHAL JOFFRE		22200	GUINGAMP		02.96.43.78.50	02.96.44.31.58	45cdagg3	299	Modifier	Supprimer	Import	Export	->		
022009	GO	NOTRE DAME			2 RUE SAINT GILLES		22570	GOUAREC		02.96.24.90.01	02.96.24.80.83	go38cda	88	Modifier	Supprimer	Import	Export	->		
022011	LB	SACRE CŒUR			23 RUE ROUXEL BERTIN B.P. 246		22402	LAMBALLE		02.96.50.11.80	02.96.34.71.20	39cdalb	689	Modifier	Supprimer	Import	Export	->		
022111	LB2	SAINT JOSEPH			47 RUE MOUEXIGNE B.P. 467		22404	LAMBALLE CEDEX		02.96.50.11.20	02.96.31.93.75	cda48lb2	481	Modifier	Supprimer	Import	Export	->		
Page générée par le serveur le 28/06/10 à 16:18:19 en 1.596s																			Déconnexion	

☞ La nouvelle grille affichée est filtrée dans la plupart des cas

5 Le menu

Le menu présente différentes options : 'Paramètres' (🔧), 'Etablissements', 'Licenciés', 'Compétitions', 'Options', 'Outils' (🔧), 'En ligne' (🔧), 'A propos', 'Déconnexion'

5.1 Paramètres

L'option 'Paramètres' du menu permet de gérer les différents sports (🔧)

Il permet l'accès à un sous menu avec les options : 'Sports', 'Catégories' et 'Epreuves'

✍ Vous pouvez ajouter de nouveaux sports ainsi que leurs catégories et épreuves mais vous ne pouvez pas modifier ou supprimer les sports existants ainsi que leurs catégories et épreuves

5.1.1 Sports

L'option 'Sports' du sous menu 'Paramètres' permet d'afficher la grille des sports

Vous pouvez naviguer entre les pages de cette grille, ajouter, modifier (nouveaux sports), supprimer (nouveaux sports) une ligne, imprimer, importer (nouveaux sports), exporter, modifier l'ordre des lignes (nouveaux sports), accéder rapidement à la grille des catégories

UGSEL Web Ugsl 22 1 connecté			Déconnexion
Paramètres	Etablissements	Licenciés	Compétitions
Options	Outils	En ligne	A propos
Déconnexion	- Taille +		
Sports	Catégories	Epreuves	
<< < Page 1/1 > >> 20 lignes affichées sur un total de 20			
Code	Libellé	Ajout Filtrage	
Licence	Licence	- +	Modifier Supprimer Import Export ->
Cross	Cross Country	- +	Modifier Supprimer Import Export ->
Triat	Athlétisme en salle - Benjamins / Minimes	- +	Modifier Supprimer Import Export ->
Chal Spé	Athlétisme en salle - Cadets / Juniors	- +	Modifier Supprimer Import Export ->
Athlé	Athlétisme en plein air	- +	Modifier Supprimer Import Export ->
Quadrat	Athlétisme en plein air - Benjamins / Minimes	- +	Modifier Supprimer Import Export ->
Gym	Gymnastique	- +	Modifier Supprimer Import Export ->
Nat Promo	Natation Individuelle - Promotionnel	- +	Modifier Supprimer Import Export ->
Nat	Natation Individuelle	- +	Modifier Supprimer Import Export ->
Nat Equ	Natation par équipes	- +	Modifier Supprimer Import Export ->
Bad	Badminton	- +	Modifier Supprimer Import Export ->
TTable	Tennis de Table	- +	Modifier Supprimer Import Export ->
Judo	Judo	- +	Modifier Supprimer Import Export ->
Cycl	Cyclisme	- +	Modifier Supprimer Import Export ->
Vtt	Vélo Tout Terrain	- +	Modifier Supprimer Import Export ->
CO	Course d'orientation	- +	Modifier Supprimer Import Export ->
Esca	Escalade	- +	Modifier Supprimer Import Export ->
Raid	Raid de pleine nature	- +	Modifier Supprimer Import Export ->
Surf	Surf	- +	Modifier Supprimer Import Export ->
Escri	Escrime	- +	Modifier Supprimer Import Export ->
<< < Page 1/1 > >> 20 lignes affichées sur un total de 20			
Page générée par le serveur le 03/07/10 à 13:22:28 en 0.004s			Déconnexion

✍ Le sport 'Licence' permet de calculer les catégories de licence des licenciés

✍ Vous pouvez ajouter de nouveaux sports mais vous ne pouvez pas modifier ou supprimer les sports existants

✍ L'importation permet d'importer dans le sport les catégories et les épreuves contenues dans un fichier d'importation. Cliquez sur 'Import', cliquez sur 'Parcourir' pour définir le fichier d'importation (au format 'ugw'), cliquez sur le bouton 'Importer', sélectionnez le sport à importer dans la liste 'Sport' et cliquez sur le bouton 'Importer'. ⚠ Les catégories et les épreuves déjà existantes dans le sport sont mises à jour à partir des données du fichier d'importation

✍ Pour créer un fichier d'exportation d'un sport qui sera ensuite importable, cliquez sur 'Export', choisissez l'option 'ugw' et cliquez sur le bouton 'Exporter'

5.1.2 Catégories

L'option 'Catégories' du sous menu 'Paramètres' permet d'afficher la grille des catégories du sport sélectionné

Vous pouvez naviguer entre les pages de cette grille, ajouter (nouveaux sports), modifier (nouveaux sports), supprimer (nouveaux sports) une ligne, imprimer, modifier l'ordre des lignes (nouveaux sports)

⚠ Pour afficher la liste des catégories d'un sport, sélectionnez le sport dans la liste 'Sport' et cliquez sur le bouton 'Ok'

Sport	Code	Libellé	Début	Fin	Sexe
Athlé	PF	Poussines	01/01/1999	31/12/2000	F
Athlé	BF	Benjamins	01/01/1997	31/12/1998	F
Athlé	MF	Minimes Filles	01/01/1995	31/12/1996	F
Athlé	CF	Cadettes	01/01/1993	31/12/1994	F
Athlé	JF	Juniors Filles	01/01/1990	31/12/1992	F
Athlé	SF	Seniors Filles	01/01/1988	31/12/1989	F
Athlé	PG	Poussins	01/01/1999	31/12/2000	G
Athlé	BG	Benjamins	01/01/1997	31/12/1998	G
Athlé	MG	Minimes Garçons	01/01/1995	31/12/1996	G
Athlé	CG	Cadets	01/01/1993	31/12/1994	G
Athlé	JG	Juniors Garçons	01/01/1990	31/12/1992	G
Athlé	SG	Seniors Garçons	01/01/1988	31/12/1989	G
Athlé	F	Filles	01/01/1988	31/12/2000	F
Athlé	G	Garçons	01/01/1988	31/12/2000	G

✍ Pour mettre à jour les années de toutes les catégories d'une année sur l'autre, cliquez sur 'Mettre à jour les années des catégories de tous les sports', cliquez sur le bouton '+1an' ou '-1an' puis, une fois la mise à jour terminée, cliquez sur 'Terminer'

✍ Vous pouvez ajouter des catégories pour les nouveaux sports mais vous ne pouvez pas ajouter, modifier ou supprimer les catégories pour les sports existants

✍ Pour les catégories des nouveaux sports, vous pouvez importer les catégories d'un sport déjà existant. Cliquez sur 'Importer les catégories', sélectionnez le sport dans la liste 'Importer les catégories du sport', cliquez sur le bouton 'Ok' puis, une fois l'importation terminée, cliquez sur 'Terminer'. ⚠ Les catégories déjà existantes dans le sport sont mises à jour à partir des données du sport importé

5.1.3 Epreuves

L'option 'Epreuves' du sous menu 'Paramètres' permet d'afficher la grille des épreuves du sport sélectionné

Vous pouvez naviguer entre les pages de cette grille, ajouter (nouveaux sports), modifier (nouveaux sports), supprimer (nouveaux sports) une ligne, imprimer, modifier l'ordre des lignes (nouveaux sports)

 Pour afficher la liste des épreuves d'un sport, sélectionnez le sport dans la liste 'Sport' et cliquez sur le bouton 'Ok'

UGSEL Web UgseL essai 1 connecté Déconnexion

Paramètres | Etablissements | Licenciés | Compétitions | Options | Outils | En ligne | A propos | Déconnexion - Taille +


Sports | Catégories | Epreuves

Sport Athlé - Athlétisme en plein air Ok


<< < Page 1/3 > >> 50 lignes affichées sur un total de 130

Sport	Code	Libellé	Cat
Athlé	BF 50	50 mètres Benjamines	BF
Athlé	BF 100	100 mètres Benjamines	BF
Athlé	BF 50 H	50 mètres Haies Benjamines	BF
Athlé	BF 1000	1000 mètres Benjamines	BF
Athlé	BF H	Hauteur Benjamines	BF
Athlé	BF L	Longueur Benjamines	BF
Athlé	BF Ts	Triple Saut Benjamines	BF
Athlé	BF Per	Perche Benjamines	BF
Athlé	BF Pds	Poids Benjamines	BF
Athlé	BF Dis	Disque Benjamines	BF
Athlé	BF Jav	Javelot Benjamines	BF
Athlé	BF Mar	Marteau Benjamines	BF
Athlé	BF Rel	Relais 4 x 60 mètres Benjamins	BF
Athlé	BG 50	50 mètres Benjamins	BG
Athlé	BG 100	100 mètres Benjamins	BG
Athlé	BG 50 H	50 mètres Haies Benjamins	BG

Page générée par le serveur le 03/07/10 à 13:33:13 en 0.059s Déconnexion

 Vous pouvez ajouter des épreuves pour les nouveaux sports mais vous ne pouvez pas ajouter, modifier ou supprimer les épreuves pour les sports existants

5.2 Etablissements

L'option 'Etablissements' du menu permet d'afficher la grille des établissements ( Etablissement du Prof EPS)

Vous pouvez naviguer entre les pages de cette grille, ajouter, modifier, supprimer une ligne, trier, filtrer les lignes, imprimer, importer, exporter, accéder rapidement à la grille des Licenciés d'un établissement, réaliser les statistiques



UGSEL Web Ugsel 22 1 connecté											Déconnexion	
Paramètres		Etablissements	Licenciés	Compétitions	Options	Outils	En ligne	A propos	Déconnexion	- Taille +		
<< Page 1/1 >>> 39 lignes affichées sur un total de 39												
Numéro	Code	Nom	Adresse1	CP	Ville	Tél	Fax	Passe	Nbre	Ajout	Filtrage	Import Export Stat
022002	ASSM	SAINT MARIE	11 RUE DE TOURAINE	22000	SAINT BRIEUC	02.96.94.30.81	02.96.78.48.35	assmcd57	301	Modifier	Supprimer	Import Export
022005	COAT	SAINT JEAN BOSCO	COAT AN DOCH	22170	LANRODEC	02.96.32.61.10	02.96.32.60.40	cdacoat48	108	Modifier	Supprimer	Import Export ->
022006	CRE	IMMACULEE CONCEPTION	6-8 RUE DE LA FONTAINE	22130	CREHEN	02.96.84.13.10	02.96.84.03.12	94crecda	387	Modifier	Supprimer	Import Export ->
022700	ESQ C	COLLEGE JEAN XXIII	RUE DU SEMINAIRE	22800	QUINTIN	02.96.79.62.40	02.96.74.07.72	escq54cda	617	Modifier	Supprimer	Import Export ->
022701	ESQ L	JEAN XXIII	RUE DU SEMINAIRE	22800	QUINTIN			escq54cda	324	Modifier	Supprimer	Import Export ->
022800	GG C	COLLEGE ST DOMINIQUE	21 RUE DES CAPUCINS	22205	GUINGAMP	02.96.40.21.50	02.96.40.21.51	ggcda89	631	Modifier	Supprimer	Import Export ->
022801	GG L	LYCEE NOTRE DAME	21 RUE DES CAPUCINS	22200	GUINGAMP			ggcda89	690	Modifier	Supprimer	Import Export ->
022802	GG3	MONTBAREIL	2 RUE DU MARECHAL JOFFRE	22200	GUINGAMP	02.96.43.78.50	02.96.44.31.58	45cdagg3	299	Modifier	Supprimer	Import Export ->
022009	GO	NOTRE DAME	2 RUE SAINT GILLES	22570	GOUAREC	02.96.24.90.01	02.96.24.80.83	go38cda	88	Modifier	Supprimer	Import Export ->
022011	LB	SACRE CŒUR	23 RUE ROUXEL BERTIN B.P. 246	22402	LAMBALLE	02.96.50.11.80	02.96.34.71.20	39cdalb	689	Modifier	Supprimer	Import Export ->
022111	LB2	SAINT JOSEPH	47 RUE MOUEXIGNE B.P. 467	22404	LAMBALLE CEDEX	02.96.50.11.20	02.96.31.93.75	cda48lb2	481	Modifier	Supprimer	Import Export ->
022120	LDC C	COLLEGE SAINT JOSEPH	42 RUE DE LA CHEZE	22600	LOUDEAC	02.96.66.10.66	02.96.28.37.18	ldccda39	413	Modifier	Supprimer	Import Export ->
022121	LDC L	LYCEE SAINT JOSEPH	42 RUE DE LA CHEZE	22600	LOUDEAC			ldccda39	232	Modifier	Supprimer	Import Export ->
022130	LN C	COLLEGE ST JOSEPH	38 RUE JEAN SAVIDAN B.P. 334	22300	LANNION	02.96.46.26.00	02.96.46.26.22	51lnccda	842	Modifier	Supprimer	Import Export ->
022131	LN L	LYCEE BOSSUET	4 RUE DE LA BIENFAISANCE B.P. 228	22300	LANNION	02.96.46.26.00	02.96.46.26.32	lnl83cda	369	Modifier	Supprimer	Import Export ->
022014	LV	NOTRE DAME	6, RUE SAINT VINCENT	22290	LANVOLLON	02.96.70.00.35	02.96.70.06.15	cdalv54	212	Modifier	Supprimer	Import Export ->
022015	MER	SAINT NICOLAS	20 RUE NATIONALE B.P.2	22230	MERDRIGNAC	02.96.28.41.37	02.96.28.42.20	57mercda	88	Modifier	Supprimer	Import Export ->
022016	MUR	SAINT JOSEPH	1 RUE DU LAC	22530	MUR DE BRETAGNE	02.96.28.50.76	02.96.26.31.40	cdamur78	201	Modifier	Supprimer	Import Export ->
022017	PG	NOTRE DAME DE LA CLARTE	13 RUE SERGENT L'HEVEDER B.P. 70	22700	PERROS GUIREC	02.96.23.21.60	02.96.23.12.34	57pgcda	166	Modifier	Supprimer	Import Export ->
Page générée par le serveur le 03/07/10 à 13:36:43 en 0.943s											Déconnexion	


 A noter :


Numéro : Identifiant que les Profs EPS devront utiliser pour se connecter (Utilisateur)

Passe () : Mot de passe que les Profs EPS devront utiliser pour se connecter (Mot de passe)

Nbre : Nombre de licenciés trouvés dans l'établissement

 'Stat' réalise les statistiques des catégories de licence sur l'ensemble des établissements en se basant sur les catégories de licence.  Les licenciés hors catégorie de licence ne sont pas pris en compte

 Pour exporter tous les établissements, cliquez sur 'Exporter' dans la dernière colonne de la 1^{ère} ligne de la grille. Le fichier d'exportation contient les établissements et les licenciés de ces établissements. Pour exporter un établissement, cliquez sur 'Exporter' dans la dernière colonne de la ligne de l'établissement à exporter. Le fichier d'exportation contient l'établissement et les licenciés de cet établissement

 Pour importer tous les établissements, cliquez sur 'Importer' dans la dernière colonne de la 1^{ère} ligne de la grille. Tous les établissements contenus dans le fichier d'importation seront importés. Les données des établissements déjà existants seront mises à jour. Pour importer un établissement, cliquez sur 'Importer' dans la dernière colonne de la ligne de l'établissement à importer. Seul l'établissement et les licenciés de cet établissement contenus dans le fichier d'importation seront importés. Les données de l'établissement et des licenciés déjà existants seront mises à jour

5.3 Licenciés

L'option 'Licenciés' du menu permet d'afficher la grille des licenciés (🔗) Licenciés de l'établissement du Prof EPS)

Vous pouvez naviguer entre les pages de cette grille, ajouter, modifier, supprimer une ligne, trier, filtrer les lignes, imprimer, importer, exporter, réaliser les statistiques

UGSEL Web Ugsel essai 1 connecté Déconnexion										
Paramètres	Etablissements	Licenciés	Compétitions	Options	Outils	En ligne	A propos	Déconnexion	- Taille +	
<< Page 1/284 >> 50 lignes affichées sur un total de 14151 Attention ! Afficher la liste des licenciés Hors Catégories										
Inscrit	Número	Nom	Prénom	Naissance	Sexe	Cat	Etab	Etab Nom	Etab Ville	Ajout Filtrage Import Export Stat
Oui	0220080001	ABDEDAIEM	Yannis	22/03/1993	G	CG	STP	SAINT PIERRE	SAINT BRIEUC	Modifier Supprimer
Oui	0220340001	ABDOUN	Leo	06/03/1994	G	CG	SCBT	SACRE COEUR	SAINT BRIEUC	Modifier Supprimer
Oui	0221210001	ABEMONTI	Marion	05/10/1994	F	CF	LDC L	LYCEE SAINT JOSEPH	LOUDEAC	Modifier Supprimer
Oui	0228000001	ABGRALL	Aurély	27/12/1995	F	MF	GG C	COLLEGE ST DOMINIQUE	GUINGAMP	Modifier Supprimer
Oui	0223700001	ABGRALL	Clément	22/03/1996	G	MG	STP C	COLLEGE SAINT PIERRE	SAINT BRIEUC	Modifier Supprimer
Oui	0223310001	ABGRALL	Gautier	26/01/1992	G	JG	SCPRO L	ST CHARLES - LA PROVIDENCE	SAINT BRIEUC	Modifier Supprimer
Oui	0223300001	ABGRALL	Lucas	05/09/1995	G	MG	SCPRO C	ST CHARLES - LA PROVIDENCE	SAINT BRIEUC	Modifier Supprimer
Oui	0228000002	ABGRALL	Maël	28/08/1998	G	BG	GG C	COLLEGE ST DOMINIQUE	GUINGAMP	Modifier Supprimer
Oui	0220260001	ABGRALL	Tifenn	11/12/1994	F	CF	POM	C.F.A. CHEF DU BOIS	POMMERIT JAUDY	Modifier Supprimer
Oui	0221300001	ABHERVE-GUEGUEN	Mélanie	02/03/1996	F	MF	LN C	COLLEGE ST JOSEPH	LANNION	Modifier Supprimer
Oui	0220350001	ABILY	Tudal	14/11/1992	G	JG	SI	ECOLE D'HORTICULTURE PRIVE	LANGUEUX	Modifier Supprimer
Oui	0220260002	ABIVEN	Maxime	08/03/1990	G	JG	POM	C.F.A. CHEF DU BOIS	POMMERIT JAUDY	Modifier Supprimer
Oui	0223700002	ABIVEN	Tiffen	12/06/1995	F	MF	STP C	COLLEGE SAINT PIERRE	SAINT BRIEUC	Modifier Supprimer
Oui	0220340002	ABOU KHALIL	Jonathan	19/09/1992	G	JG	SCBT	SACRE COEUR	SAINT BRIEUC	Modifier Supprimer
Oui	0228010001	ABOUBAKARI	Nakibou	10/03/1993	G	CG	GG L	LYCEE NOTRE DAME	GUINGAMP	Modifier Supprimer
Oui	0228010002	ABOUE	Christopher	12/03/1992	G	JG	GG L	LYCEE NOTRE DAME	GUINGAMP	Modifier Supprimer
Oui	0220260003	ABRAHAM	Romain	02/12/1991	G	JG	POM	C.F.A. CHEF DU BOIS	POMMERIT JAUDY	Modifier Supprimer
Oui	0220230001	ABRAHAMSE-PAYNE	Jade	04/02/1998	F	BF	PLOUG	SAINT JOSEPH	PLOUGUENAST	Modifier Supprimer

Page générée par le serveur le 03/07/10 à 13:42:33 en 0.635s

Déconnexion

✍ A noter :

Inscrit : Un Prof EPS ne peut pas inscrire un licencié 'Non' inscrit (message d'erreur à l'inscription)

⚠ S'il existe un ou plusieurs licenciés hors catégorie de licence, le message suivant s'affiche en haut de l'écran : 'Attention ! Afficher la liste des licenciés hors catégories'. Ceux-ci ne s'affichent pas dans la grille 'Licenciés', ils ne sont pas comptés dans les statistiques et il n'est pas possible de les inscrire. Pour les afficher, cliquez sur 'Afficher la liste des licenciés hors catégories' et modifiez si besoin la date de naissance de ces licenciés

⚠ Il n'y a pas de mise à jour automatique du numéro de licence en cas de modification d'établissement

✍ 'Stat' réalise les statistiques des catégories de licence sur l'ensemble des licenciés en se basant sur les catégories de licence. ⚠ Les licenciés hors catégorie de licence ne sont pas pris en compte


✍ 'Licences' permet de gérer les demande de licences en fonction du mode d' 'Inscription en ligne des Non Inscrits' dans les 'Outils'

5.4 Compétitions

L'option 'Compétitions' du menu permet de gérer les compétitions

Il permet l'accès à un sous menu avec les options : 'Références', 'Individuels' et selon les sports 'Relais-Equipes'


5.4.1 Références

L'option 'Références' du sous menu 'Compétitions' permet d'afficher la grille des compétitions ()

Vous pouvez naviguer entre les pages de cette grille, ajouter, modifier, supprimer une ligne, trier, filtrer les lignes, imprimer, importer, exporter, modifier l'ordre des lignes de la grille, accéder rapidement à la grille des individuels d'une compétition, réaliser les statistiques

UGSEL Web Ugsel 22 1 connecté										Aide	Déconnexion		
Paramètres	Etablissements	Licenciés	Compétitions	Options	Outils	En ligne	A propos	Déconnexion	- Taille	+			
Références	Individuels												
<< < Page 1/1 > >> 10 lignes affichées sur un total de 10													
Libellé	Date	Lieu	Sport	Equ	Options Colonnes		Etat	Statut	Obs	Ind	Equ	Ajout Filtrage Stat	
Natation	01/01/2011	Lannion	Nat	Oui			Afficher	Inscriptions ouvertes		0	0	-	+ Modifier Supprimer Import Export ->
Cross	01/01/2011	Guingamp	Cross	Non			Afficher	Inscriptions ouvertes		1	0	-	+ Modifier Supprimer Import Export ->
Athlétisme	01/01/2011	Lamballe	Athlé	Oui			Afficher	Inscriptions ouvertes		0	2	-	+ Modifier Supprimer Import Export ->
Tennis de Table	01/01/2011	Loudéac	TTable	Non	Pts licence FFT/Clas dans Etab#1@15/Equipe#[Equ]1@5/Demande QE#oui		Afficher	Inscriptions ouvertes		6	0	-	+ Modifier Supprimer Import Export ->
Course d'Oriantation	01/01/2011	Dinan	CO	Non			Afficher	Inscriptions fermées		3	0	-	+ Modifier Supprimer Import Export ->
Page générée par le serveur le 31/07/10 à 18:33:34 en 0.102s												Déconnexion	

 A noter :

Equ : Sélectionnez 'Oui' si vous souhaitez récupérer dans Ug20xx les inscriptions des Relais-Equipes. Si vous sélectionnez 'Non', le sous menu 'Relais-Equipes' ne s'affiche pas.  Sélectionnez 'Non' pour une compétition d'un sport non géré par Ug20xx. Pour une compétition d'un sport géré par Ug20xx, sélectionnez 'Non' si la composition des équipes est automatique

Options Colonnes : Permet de gérer l'affichage ou non de certaines colonnes dans les grilles 'Individuels' et 'Relais-Equipes'. Permet également d'ajouter des colonnes personnalisées dans les grilles 'Individuels' et 'Relais-Equipes'

Affichage et contrôle de certaines colonnes :

-Epr : N'affiche pas la colonne 'Epr' (Epreuve)

Qualif : Affiche la colonne 'Qualif' (Performance de qualification)


CatEpr#... : Permet d'inscrire uniquement dans les épreuves des catégories indiquées

Max#... : Permet de limiter le nombre d'inscriptions par participant


Par exemple : Qualif/CatEpr#CF;CG;JF;JG/Max#3// -Epr

Dans la grille 'Individuels' : affiche la colonne performance de qualification ('Qualif'), ne permet d'inscrire que dans des épreuves Cadet et Junior avec un maximum de 3 épreuves différentes par participant

Dans la grille 'Relais-Equipes' : N'affiche pas la colonne Epreuve ('Epr')

 Respectez la casse (minuscules et majuscules)

 Les paramètres des 2 grilles doivent être séparés par //

 Lorsque la colonne Epreuve n'est pas affichée, lors des inscriptions, le participant ou le relais est inscrit dans la première épreuve de sa catégorie ou pour les inscriptions en individuels dans l'épreuve 'Pré inscription' si elle existe pour le sport de la compétition

Affichage de colonnes personnalisées :

Par exemple : Obs/!Class/!Ceinture#Rouge;Verte;Bleue/!Classement#[N°]1@100//Obs

ajoute 4 colonnes dans la grille 'Individuels' :

La colonne 'Obs'

La colonne 'Class' avec une saisie obligatoire (!)


La colonne 'Ceinture' avec un choix obligatoire (!) dans une liste déroulante (#) comprenant 3 éléments (Rouge;Verte;Bleue)

La colonne 'Classement' avec un choix obligatoire (!) dans une liste déroulante (#) allant de 1 à (@) 100, chaque nombre étant précédé du texte 'N°' ([])


ajoute 1 colonne dans la grille 'Relais-Equipes' :

La colonne 'Obs'

 Vous ne pouvez pas ajouter plus de 5 colonnes personnalisées dans chacune des grilles

 Une fois les inscriptions commencées, n'insérez pas de nouvelles colonnes personnalisées entre les colonnes personnalisées déjà créées. Par contre, vous pouvez en ajouter de nouvelles tant qu'il en existe moins de 5 pour la grille


Etat : Sélectionnez 'Afficher' pour qu'une compétition soit visible pour les Profs EPS. Sélectionnez 'Non' pour que les Profs EPS ne visualisent pas une compétition



Statut : Sélectionnez 'Inscriptions ouvertes' pour que les Profs EPS puissent inscrire des participants sinon sélectionnez 'Inscriptions fermées'.  Si une compétition à l'Etat 'Afficher' et que les inscriptions sont fermées, les Profs EPS peuvent consulter les inscriptions mais ne peuvent pas les mettre à jour : ajouts, suppressions et modifications sont pour eux impossibles


Obs : Observation sur la compétition. Cette observation s'affiche pour les Profs EPS à la suite du libellé de la compétition dans les grilles 'Individuels' et 'Relais-Equipes'


Ind : Nombre de participations individuelles trouvées dans la compétition

Equ : Nombre de participations de Relais / Equipes trouvées dans la compétition

 Les Profs EPS ne peuvent inscrire des participants de leurs établissements que si pour une compétition sont sélectionnés 'Afficher' dans 'Etat' et 'Inscriptions ouvertes' dans 'Statut'

 'Stat' réalise les statistiques sur l'ensemble des participants aux différentes compétitions en se basant sur les catégories de licence.  Les licenciés hors catégorie de licence ne sont pas pris en compte

 Pour importer une compétition, cliquez sur 'Importer' dans la dernière colonne de la ligne de la compétition à importer, Cliquez sur 'Parcourir' et sélectionnez le fichier contenant les données à importer, cliquez sur 'Importer', sélectionnez la compétition à importer puis cliquez de nouveau sur 'Importer' pour lancer l'importation

 Pour exporter une compétition, cliquez sur 'Exporter' dans la dernière colonne de la ligne de la compétition à exporter, sélectionnez le format d'exportation souhaité, cliquez sur 'Exporter' pour lancer l'exportation

 Suivant le navigateur Internet, différentes boîtes de dialogue peuvent apparaître

5.4.2 Individuels

L'option 'Individuels' du sous menu 'Compétitions' permet d'afficher la grille des inscriptions individuelles

Vous pouvez naviguer entre les pages de cette grille, ajouter (inscrire), modifier, supprimer une ligne, trier, filtrer les lignes, imprimer, exporter, supprimer l'ensemble des participations individuelles, réaliser les statistiques

UGSEL Web Ugsel 22 1 connecté Aide Déconnexion

Paramètres | Etablissements | Licenciés | **Compétitions** | Options | Outils | En ligne | A propos | Déconnexion | - Taille +

Références | **Individuels**

1 - Cross Country -> Cross - 01/01/2011 - Guingamp - Inscriptions ouvertes
Masquer les autres compétitions disponibles

2 - Natation Individuelle - Natation - 01/01/2011 - Lannion - Inscriptions ouvertes
3 - Athlétisme en plein air - Athlétisme - 01/01/2011 - Lamballe - Inscriptions ouvertes
4 - Tennis de Table - Tennis de Table - 01/01/2011 - Loudéac - Inscriptions ouvertes
5 - Course d'orientation - Course d'Orientation - 01/01/2011 - Dinan - Inscriptions fermées
6 - Badminton - Badminton C/J Equipe - 01/01/2011 - (Lieu) - Inscriptions fermées
7 - Badminton - Badminton B/M Equipe - 01/01/2011 - (Lieu) - Inscriptions fermées
8 - Badminton - Badminton Double - 01/01/2011 - (Lieu) - Inscriptions fermées
9 - Badminton - Badminton Simple - 01/01/2011 - (Lieu) - Inscriptions fermées
10 - Judo - Judo - 01/01/2011 - (Lieu) - Inscriptions fermées

<< < Page 1/1 > >> 1 ligne affichée sur un total de 1

Etab	Numéro	Nom	Prénom	Naissance	Sexe	Cat	Epreuve	Inscription	Suppression	Filtrage	Export	Stat
SCPRO C	0223300220	Ok	FLOCH	Nicolas	22/05/1995	G	MG	MG2 - Minimes Gard	Inscrire	Annuler		1 / 2
SCPRO C	0223300218	FLEURY	Antoine	31/07/1996	G	MG	MG1	Modifier	Supprimer			

<< < Page 1/1 > >> 1 ligne affichée sur un total de 1

Page générée par le serveur le 31/07/10 à 18:31:03 en 0.009s Déconnexion

Pour inscrire un participant :

Sélectionnez si besoin la compétition de votre choix dans la liste

Cliquez sur 'Inscription'

Saisissez le 'Numéro' de licence du participant et cliquez sur 'Ok'

Complétez si besoin les autres informations

Cliquez sur 'Inscrire'

✍ Un message apparaît pour confirmer l'inscription ou indiquer une erreur

⚠ La ligne ajoutée se classe automatiquement dans la grille en fonction de l'ordre de tri. Par conséquent, après un ajout, vous ne visualisez pas forcément sur la première ligne la nouvelle ligne ajoutée

⚠ Si un participant participe à plusieurs épreuves (comme par exemple en athlétisme), vous devez ajouter une inscription par épreuve

✍ Si la liste des compétitions disponibles est longue, vous pouvez la réduire en cliquant sur 'Masquer les autres compétitions disponibles'. 'Affichez les autres compétitions disponibles' effectue l'opération inverse

✍ 'Stat' réalise les statistiques sur les participants à la compétition en se basant sur les catégories de licence ou du sport de la compétition

✍ 'Suppression' permet de supprimer l'ensemble des participations individuelles de la compétition

✍ '1/2' permet de modifier le mode d'affichage. Dans le mode d'affichage 2, un participant qui participe à plusieurs épreuves apparaît sur une seule ligne

✍ 'Licences' permet de gérer les demande de licences en fonction du mode d' 'Inscription en ligne des Non Inscrits' dans les 'Outils'

5.4.3 Relais-Equipes

L'option 'Relais-Equipes' du sous menu 'Compétitions' permet d'afficher la grille des inscriptions en relais-Equipes

Vous pouvez naviguer entre les pages de cette grille, ajouter (inscrire), modifier, supprimer une ligne, trier, filtrer les lignes, imprimer, exporter, supprimer l'ensemble des participations de relais-Equipes

UGSEL Web Ugsl 22 1 connecté										Aide	Déconnexion
Paramètres	Etablissements	Licenciés	Compétitions	Options	Outils	En ligne	A propos	Déconnexion	- Taille	+	
Références	Individuels	Relais - Equipes									
1 - Athlétisme en plein air -> Athlétisme - 01/01/2011 - Lamballe - Inscriptions ouvertes											
Masquer les autres compétitions disponibles											
2 - Natation Individuelle - Natation - 01/01/2011 - Lannion - Inscriptions ouvertes											
<< Page 1/1 >> 2 lignes affichées sur un total de 2											
Etab	Nom	Ville	Numéro	Complément	Cat	Epreuve	Crit-Chal	Relayeurs	Inscription	Suppression Filtrage Export	
SCPRO C	ST CHARLES - LA PROVIDENCE	SAINT BRIEUC	223301	1	MF	MF Rel	Non	0223300014 (MF) ANRETAR Naéva 0223300027 (MF) BELHADEF Adeline 0223300041 (MF) BIDON Lisa-marie 0223300051 (MF) BOISRAMÉ Louise	Modifier Supprimer ->		
SCPRO C	ST CHARLES - LA PROVIDENCE	SAINT BRIEUC	223302	1	MG	MG Rel	Non	0223300220 (MG) FLOC'H Nicolas 0223300001 (MG) ABGRALL Lucas 0223300022 (MG) BATARD Louis 0223300029 (MG) BENATRE Martin	Modifier Supprimer ->		
<< Page 1/1 >> 2 lignes affichées sur un total de 2											
Page générée par le serveur le 31/07/10 à 18:36:13 en 0.005s											Déconnexion

Pour inscrire un Relais-Equipe :

Sélectionnez si besoin la compétition de votre choix dans la liste

Cliquez sur 'Inscription'

Complétez les informations

Cliquez sur 'Inscrire'

✎ Un message apparaît si une erreur est rencontrée

⚠ La ligne ajoutée se classe automatiquement dans la grille en fonction de l'ordre de tri. Par conséquent, après un ajout, vous ne visualisez pas forcément sur la première ligne la nouvelle ligne ajoutée

⚠ La numérotation des Relais-Equipes est automatique et les numéros déjà attribués peuvent être modifiés suite à l'inscription d'un nouveau Relais-Equipe

✎ Si la liste des compétitions disponibles est longue, vous pouvez la réduire en cliquant sur 'Masquer les autres compétitions disponibles'. 'Affichez les autres compétitions disponibles' effectue l'opération inverse

✎ 'Suppression' permet de supprimer l'ensemble des participations de Relais-Equipes de la compétition

5.5 Options


L'option 'Options' du menu permet de modifier le :


5.5.1 Nombre de lignes par page


Permet de modifier le nombre maximum de lignes affichées par page dans toutes les grilles ()

Sélectionnez un nombre de lignes dans la liste

Cliquez sur 'Valider'

 Les Profs EPS n'ont pas accès à cette option. Ils visualisent toutes les lignes dans toutes les grilles

 La sélection de 'Tout' ralentit l'affichage des grilles comportant un nombre important de lignes

 Si une grille comporte plusieurs pages, seule la page affichée s'imprime. Pour imprimer l'ensemble des pages de la grille, sélectionnez 'Tout' dans le 'nombre de lignes par page'

5.5.2 Modèle de couleurs

Permet de modifier les couleurs utilisées

Sélectionnez un modèle de couleurs dans la liste

Cliquez sur 'Valider'

5.6 Outils

L'option 'Outils' du menu permet d'effectuer différentes opérations () :

5.6.1 Connexion

Permet de modifier le message d'accueil dans la fenêtre de connexion

Modifiez le message d'accueil

Cliquez sur 'Valider'

 Vous pouvez utiliser du langage HTML pour personnaliser la mise en forme du message d'accueil

5.6.2 Maintenance

Permet de fermer ou d'ouvrir le site

Lorsque le site est fermé, les Profs EPS ne peuvent plus se connecter. Ils reçoivent dans la fenêtre de connexion le message suivant : 'Echec de la connexion. Le site est actuellement fermé.'

Sélectionnez l'option 'Oui' ou 'Non' dans la liste

Cliquez sur le bouton 'Valider'

5.6.3 Exportation

Permet d'exporter l'ensemble des données dans un fichier pour transférer les données vers :

- Excel (fichier au format 'csv1' ou 'csv2')
- Ug20xx (fichier au format 'ugw')
- Une autre application (fichier Texte au format 'txt')

Sélectionnez le format d'exportation souhaité

Cliquez sur 'Exporter' pour lancer l'exportation

 Suivant le navigateur Internet, une boîte de dialogue apparaît

 Si 'csv1' répartit mal les données dans les cellules, choisissez 'csv2'

5.6.4 Sauvegarde

Il existe 2 catégories de sauvegardes :

Les sauvegardes automatiques ('Auto' - du lundi au samedi) : Lorsqu'un utilisateur (administrateur ou non) se connecte, l'application réalise automatiquement (s'il n'en existe pas déjà une) une sauvegarde sur le serveur pour le jour en cours puis elle supprime (s'il en existe déjà une) la sauvegarde automatique précédente correspondant au même jour de la semaine

Les sauvegardes manuelles ('Man' - à tout moment) : L'administrateur peut effectuer à tout moment donnée une sauvegarde manuelle sur le serveur. Une sauvegarde manuelle n'est jamais supprimée automatiquement

Cliquez sur 'Sauvegarder'

La liste des sauvegardes permet d'afficher la liste des sauvegardes présentes sur le serveur

Cliquez sur 'Supprimer' pour supprimer une sauvegarde

Cliquez sur 'Modifier' pour transformer une sauvegarde automatique en manuelle (ou vice-versa)

Cliquez sur 'Télécharger' pour copier une sauvegarde par exemple sur votre disque dur ou sur une clé USB

5.6.5 Restauration

Permet de restaurer le contenu d'une sauvegarde du serveur ou bien d'un fichier de sauvegarde qui aurait été préalablement téléchargé

⚠ Cette opération ne supprime pas au préalable les données en cours. Avant d'effectuer une restauration, vous pouvez supprimer tout afin qu'après la restauration vos données correspondent exactement au contenu du fichier de restauration

⚠ Par sécurité, effectuez au préalable une sauvegarde manuelle avant de procéder à une restauration

5.6.6 Suppression

Permet de supprimer rapidement des données

Sélectionnez le type de données à supprimer

Cliquez sur 'Supprimer'

Confirmez la suppression en cliquant sur 'Supprimer'

⚠ Attention aux suppressions en cascade :

La suppression des établissements entraîne la suppression de tous les licenciés et de toutes les participations aux compétitions (individuelles et Relais – Equipes)

La suppression des licenciés entraîne la suppression de toutes les participations aux compétitions (individuelles et Relais – Equipes)

La suppression des compétitions entraîne la suppression de toutes les participations aux compétitions (individuelles et Relais – Equipes)

⚠ Par sécurité, effectuez au préalable une sauvegarde manuelle avant de procéder à la suppression

5.6.7 Inscription en ligne des 'Non Inscrits'

Permet de déterminer le mode de traitement des licenciés 'Non inscrits' lors des inscriptions

Ne pas autoriser : L'inscription d'un licencié 'Non inscrit' n'est pas possible. Un message d'erreur apparaît pour le signaler

Autoriser avec validation automatique : Un message indique de confirmer la demande de licence (avec ou sans assurance). En cas de réponse positive, l'inscription du licencié devient possible immédiatement

Autoriser avec validation des administrateurs : Un message indique de confirmer la demande de licence (avec ou sans assurance). En cas de réponse positive, l'inscription du licencié sera possible quand un administrateur aura validé la demande. Pour gérer les demandes de licences, sélectionnez le menu 'Compétitions' puis le sous menu 'Individuels', sélectionnez la compétition concernée puis cliquez sur 'Licences'. Dans la dernière colonne, le message 'Demande de licence en cours' apparaît pour les licenciés pour lesquels une demande de licence a été effectuée. Les administrateurs peuvent : Valider la demande (si aucune date de validation n'est saisie, la date du jour est retenue), Supprimer la demande, Modifier les informations relatives à la demande.

⚠ Pour regrouper en début de liste toutes les demandes de licences, triez sur la colonne 'Demande'

⚠ Pour n'afficher et n'imprimer que les demandes de licence, filtrez la grille en indiquant % comme critère de la colonne 'Demande'

⚠ Pour gérer l'ensemble des demandes de licences, sélectionnez l'option 'Licenciés' du menu et cliquez sur 'Licences'

5.6.8 Info Site


Permet d'obtenir des informations sur le site et ses données

5.6.9 Espace sur le serveur

Permet de connaître l'espace occupé par les sauvegardes sur le serveur. Un espace maximum de 20 Mo est actuellement autorisé. Si vous dépassez ce quota, il faut supprimer des sauvegardes sur le serveur avant de pouvoir en réaliser de nouvelles

⚠ Avant de supprimer des sauvegardes pour libérer de l'espace, téléchargez les au préalable pour en conserver une copie

5.7 En ligne

L'option 'En ligne' du menu permet d'afficher la grille des connexions () qui présente en temps réel la liste des utilisateurs connectés au site. Les profs EPS inactifs pendant plus de 3 minutes sont automatiquement retirés de la liste. Il en est de même pour les administrateurs inactifs pendant plus de 10 minutes.

5.8 A propos


L'option 'A propos' du menu fournit des informations diverses et des liens pour télécharger le navigateur FireFox ainsi que les documentations

5.9 Déconnexion

L'option 'Déconnexion' du menu permet de quitter l'application en toute sécurité

6 Déconnexion

Sélectionnez l'option 'Déconnexion' du menu ou cliquez sur 'Déconnexion' dans la barre de titre ou la barre d'état pour quitter l'application en toute sécurité

 Il est indispensable de cliquer sur 'Déconnexion' pour quitter le site en toute sécurité