

## עמותת עתים – פרויקט המקוואות

### 1. הקדמה:

- מטרה: האתר נבנה על מנת להציג ולהנגיש מקוואות נשים תוך כדי אפשרויות סינון שונות והצגתן על גבי מפה ורשימה צדדית.
- קהל היעד: נשים במדינת ישראל.

### 2. דרישות מערכת:

- דרישות חומרה: מחשב/סמארטפון מחוברים לאינטרנט ושירותי מיקום (אם רוצים להציג מקוואות סביב המכשיר).

### 3. הוראות התקנה:

- קישור לאתר: [/https://itim-mikves-project.web.app](https://itim-mikves-project.web.app)
- קישור לגיטהאב להורדת הפרויקט (תחזוקה):  
[https://github.com/AvihaiMordechay/Itim\\_project](https://github.com/AvihaiMordechay/Itim_project)

### 4. הוראות למשתמש:

#### • הוספת מקווה:

- קיימים 3 שדות חובה להוספת מקווה: עיר (שנבחרת רק מתוך רשימת ערים קיימת), רמת מיגון (קיימת 3 אפשרויות), רמת נגישות פיזית (קיימת 3 אפשרויות).

2

☒

טבילה לבד:

תאריך בדיקה:

הוסף

הוסף ID בור מים:

3

X

1

הוספת מקווה:

שם המקווה:

עיר:

כתובת:

טלפון:

רמת מיגון:

תיאור המיגון:

רמת נגישות פיזית:

תיאור נגישות פיזית:

☐

טבילה לבד:

הוסף ID בור מים:

#### - הערות:

- (a) במידה ולא נבחר שם למקווה לא יהיה ניתן לחפש אותו לפי שם.
- (b) בכל שדה שלא נרשם מידע, יוצג בפופ-אפ של "מידע נוסף" -> "לא קיים מידע בנושא"
- (c) במידה ולא נבחר כתובת למקווה ונבחר רק עיר, המקווה יקבל את הקואורדינטות של העיר להצגה במפה בדף לקוח.
- (d) ניתן לבחור עיר אך ורק מתוך הרשימה המוצגת, כל כתיבה אחרת בשדה זה לא ייקלט ויוצג שגיאה.
- (e) ניתן להכניס כמה מספרי טלפון עם רווח בניהם.
- (f) רמת מיגון ורמת נגישות פיזית הם הפרמטרים שלפיהם ניתן לסנן את המקוואות בדף הלקוח. תיאור מיגון ותיאור נגישות פיזית זה המידע שיוצג בפופ-אפ שלוחצים על "מידע נוסף" על מקווה בדף לקוח.
- (g) בלחיצה על טבילה לבד יפתח פורמט לבחירת תאריך (תמונה 2) שבו צריך לבחור את תאריך הבדיקה (תאריך זה הוא חובה במידה ונבחרה האפשרות) לאחר בחירת התאריך והוספת המקווה, בדף הלקוח במקווה הנ"ל יוצג שניתן לטבול לבד. במידה ולא נלחץ הבחירה של טבילה לבד בטופס ההוספה, יוצג בדף הלקוח במקווה הנ"ל שלא ניתן לטבול לבד.
- (h) בהוספת id בור מים של משרד הבריאות (תמונה 3), ה id שיוכנס יאוחסן בדאטה בייס של המקווה והוא יקבל את הערך "לא נבדק" עד אשר יטען קובץ של משרד הבריאות המכיל את id זה ויעדכן אותו בהתאם לתוצאות הבדיקה.
- (i) בשדה הערות ניתן להוסיף הערות אשר יוצגו רק בצד אדמין על מנת לשמור מידע פנימי של העמותה על מקווה זה.

• עריכת מקווה:

- כמו בהוספת מקווה גם בעריכה ניתן לשמור מקווה רק אם 3 ערכי החובה נשמרו כהלכה (עיר, רמת מיגון ורמת נגישות פיזית).
- בשונה מהוספת מקווה, בעריכת מקווה כל ערך שרוצים לשנות, צריך ללחוץ על הכפתור העורך, לערוך את השדה ולאחר מכן ללחוץ על כפתור השמור בשדה זה (תמונה 2 ו3). (סגנון שמירה זה נועד לשיפור בקרת העריכה שזה פעולה שצריכה להיעשות בצורה יסודית ובטוחה)

שם מקווה:

רימון

2

שם מקווה:

בדיקה חדשה

3

X

1

עריכת מקווה

שם מקווה:

רימון

עיר:

אפרת

כתובת:

רח' רימון 50

טלפון:

02-9931513

רמת מיגון:

מיגון חלקי

תיאור מיגון:

הכי מוגן שיש (חדר פנימי / חדר מדרגות)

רמת נגישות פיזית:

לא נגיש

תיאור נגישות פיזית:

בפועל דווח כי במקווה זה קיימת חניית נכים

טבילה לבד:

☐

הוסף לבור מקווה ID

NP00000122

NP00000005

הערות:

הוסף הערה

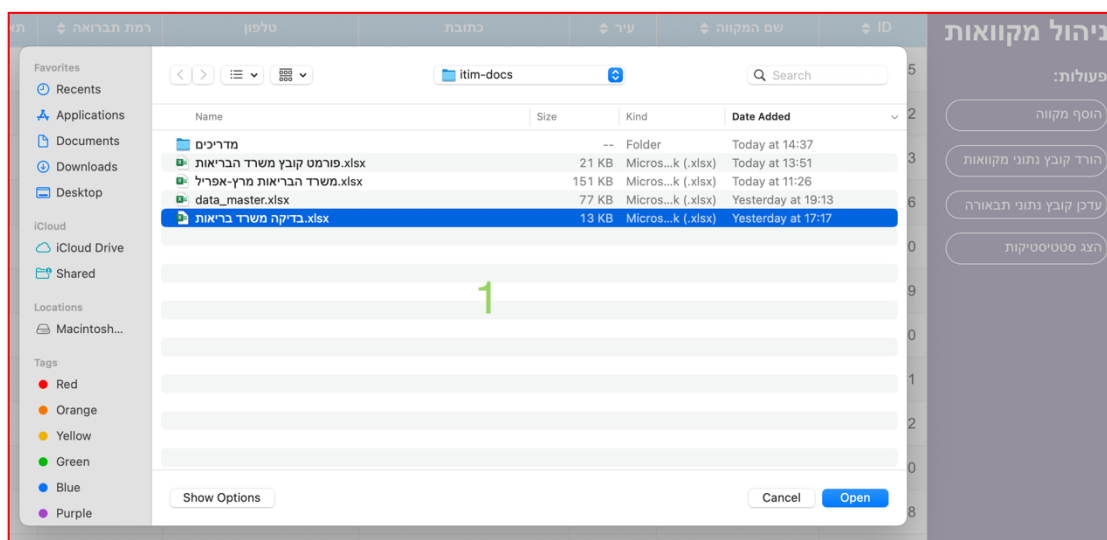
שמור

בטל שינויים

מחק מקווה

## • עדכון קובץ נתוני תברואה של משרד הבריאות:

- כאשר נלחץ הכפתור "עדכן קובץ נתוני תברואה" בסרגל הפעולות בצד האדמין, יפתח חלון לבחירת קובץ excel בלבד (תמונה 1), לאחר בחירת קובץ excel של משרד הבריאות יפתח חלון וידוי שאכן נבחר הקובץ המתאים (תמונה 2). לאחר העלת הקובץ יכולים להתרחש 4 אירועים המוצגים לאדמין:
  - (1) הקובץ הועלה בהצלחה ובורות המים שזהו עודכנו (תמונה 3)
  - (2) לא נמצאו מקוואות לעדכון בקובץ excel (תמונה 4)
  - (3) הפנייה לדאטה בייס נכשלה (תמונה 5)
  - (4) הפורמט של קובץ excel לא תקין (במצב זה ניתן להשתמש בפורמט הריק שצורף בקבצים למדריך ולמלא אותו עם המידע המעודכן לפי התבנית).
- במידה וכל הנתונים עודכנו כהלכה, המידע יעודכן ויוצג בטבלה לאחר טעינת קובץ excel (תמונה 7).
- תהליך התהליך לעדכון הנתונים:
  - (1) בדיקה שאכן קיימים השדות הבאים לקביעת הפרמטרים: קוליפורמים, פסאודומנס, סטפילוקוקוס, עכירות, הגבה וכלור חופשי. במידה ולא נמצאו ערכים אלו יוצג שפורמט הקובץ אינו תקין (תמונה 6).
  - (2) מעבר שורה אחר שורה ובדיקה אם בעמודה ה6 קיים id אשר מתחיל באותיות NP ולאחר מכן רצף מספרים, ובדיקה נוספת שקיים תאריך בדיקה בעמודה ה8 בפורמט (dd/mm/yyyy).
  - (3) במידה והנתונים בסעיף 2 תקינים מתבצעת בדיקה של הפרמטרים מסעיף 1 אם הם בטווח התקין שנקבע על ידי משרד הבריאות.
  - (4) במידה וסעיף 3 תקין ולאחר מעבר על כל המקוואות שרשומות בקובץ מתבצעת חיפוש מול המקוואות שרשומות באתר המערכת ועדכונם בהתאם.



2

אישור העלה

האם אתה בטוח שברצונך לעלות את הקובץ:

בדיקה משרד בריאות.xlsx

אישור

בטל

X

5

העלאה נכשלה

מקוואות חדשים שאותרו בקובץ:

NP00005298

NP00006533

NP00005231

NP00006530

NP00005232

NP00007653

NP00007654

NP00007656

NP00005276

NP00005277

NP00005278

NP00005279

NP00005280

NP00005283

X

4

לא נמצאו מקוואות לעדכון

מקוואות חדשים שאותרו בקובץ:

NP87

NP3

NP9156

NP2436

NP8876

NP2441

NP8507

NP6887

NP4161

NP6164

NP2527

NP5953

NP8301

NP6991

X

3

הקובץ הועלה בהצלחה

מקוואות שעודכנו: 429

מקוואות חדשים שאותרו בקובץ:

NP00005298

NP00006533

NP00005231

NP00006530

NP00005232

NP00005276

NP00005277

NP00005278

NP00005279

NP00005280

NP00005283

NP00005282

6

הקובץ שהועלה לא בפורמט התקין

חפש לפי

הקוד: ...

ID	שם המקוואה	עיר	כתובת	טלפון	רמת הברואה	תאריך בדיקת הברואה	עריכה
NP00000005	רימון	אפרת	רח' רימון 50	02-9931513	נבדק ותקין	05-03-2024	
NP00000012	באר רחל	אדרת	מושב אדרת ע"י ביהמ"ס המרכזי		נבדק ותקין	27-05-2024	
NP00000013	אורה	עמידב	עמידב		נבדק ותקין	17-06-2024	
NP00000036	אלון שבות	אלון שבות	אלון שבות		נבדק ותקין	05-03-2024	
NP00000040	אלעזר	אלעזר	אלעזר		נבדק ותקין	05-03-2024	
NP00000049	בית שמש	בית שמש	שביל האשל 24	02-9917488	נבדק ותקין	05-03-2024	
NP00000050	באר יצחק	אשתאול	מושב אשתאול	077-5517894	נבדק ולא תקין	10-03-2024	
NP00000081	בית ישראל	ירושלים	כפר השילוח פינת זוננפלד	02-5370931	נבדק ותקין	02-06-2024	
NP00000082	בית מאיר	בית מאיר	בית מאיר	02-5343379	נבדק ותקין	13-02-2024	
NP00000090	בית שמש	בית שמש	בן זכאי 3	02-9998472	נבדק ולא תקין	05-03-2024	
NP00000098	נאות יצחק	בקוע	בקוע	054-5551573	נבדק ותקין	10-03-2024	
NP00000099	בקעה	ירושלים	גדעון 7, ירושלים	02-6717597 02-5374532	נבדק ולא תקין	03-03-2024	
NP00000104	בר גיורא	בר גיורא			נבדק ותקין	05-03-2024	

פועלות:

הוסף מקוואה

הוסיף קובץ נתוני מקוואות

עדכן קובץ נתוני תבאורה

הצג סטטיסטיקות

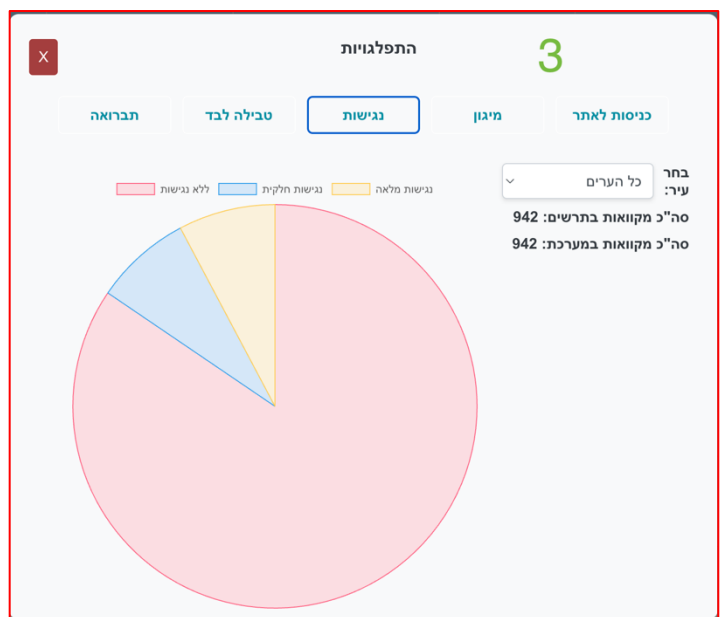
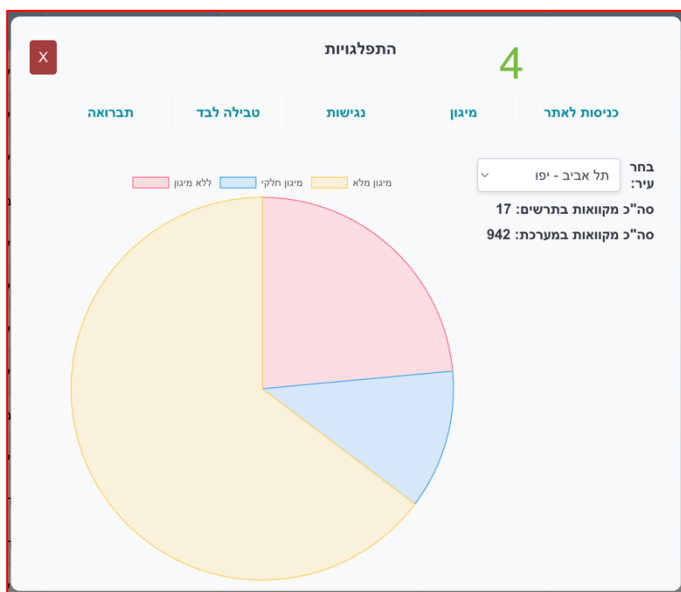
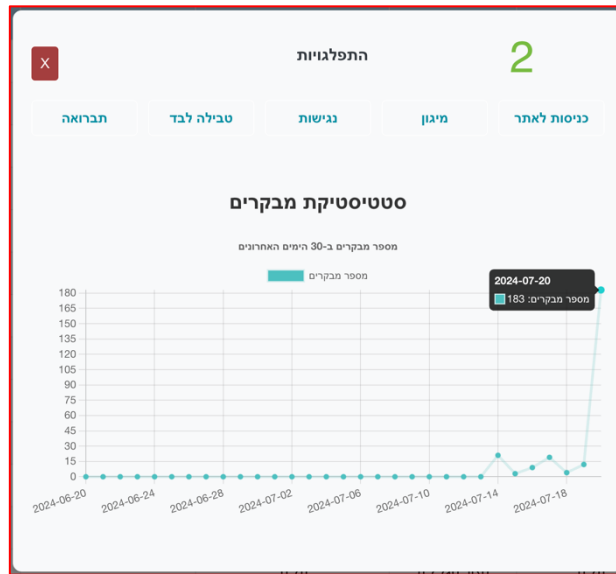
התנתק

רמת תברואה	תאריך בדיקת תברואה
נבדק ותקין	05-03-2024
נבדק ותקין	27-05-2024 <b>7</b>
נבדק ותקין	17-06-2024
נבדק ותקין	05-03-2024
נבדק ותקין	05-03-2024
נבדק ותקין	05-03-2024
נבדק ולא תקין	10-03-2024
נבדק ותקין	02-06-2024
נבדק ותקין	13-02-2024
נבדק ולא תקין	05-03-2024
נבדק ותקין	10-03-2024
נבדק ולא תקין	03-03-2024
נבדק ותקין	05-03-2024

#### • הצגת סטטיסטיקות:

- כאשר נלחץ "הצג סטטיסטיקות", יפתח פופ-אפ עם 5 סוגי התפלגויות: כניסות לאתר, מיגון, נגישות, טבילה לבד ותברואה (תמונה 1).
- בהצגת התפלגות "כניסות לאתר" יוצג גרף המתאר את הכניסות לאתר 30 יום אחורה. בלחיצה על יום ספציפי יפורט כמה כניסות היו לאתר ביום זה (תמונה 2).
- בהצגת התפלגות אחרת שהיא לא "כניסות לאתר" יוצג תרשים עוגה המתאר את ההתפלגות הנבחרת, בנוסף ניתן לסנן את ההתפלגות לפי ערים הקיימות במערכת (תמונה 3 ו4).





## • תמיכה

- פרטי קשר:

(1) אביחי - 052-439-8610

(2) אומר - 050-3909233