

LAPORAN
PRAKTIKUM PEMROGRAMAN WEB
MODUL 12



DISUSUN OLEH :
AHYA IHSAN FAIRUZSYIFA
L200190208
Kelas D

INFORMATIKA
FAKULTAS KOMUNIKASI DAN INFORMATIKA
UNIVERSITAS MUHAMMADIYAH SURAKARTA
2020/2021

I. PENDAHULUAN

- **Latar Belakang**

Pemrograman web dinamis merupakan mata kuliah yang terdapat pada semester 5 di prodi Teknik Informatika, Fakultas Komunikasi dan Informatika, Universitas Muhammadiyah Surakarta. Dimana pada masa akhir semester setiap mahasiswa diwajibkan untuk membuat sebuah web dengan mengikuti tema yang telah dipilih dan ditentukan. Setiap mahasiswa membuat sebuah web untuk memenuhi tugas atau project akhir dalam mengemban 1 semester ini. Dengan hal tersebut saya disini membuat sebuah web mengenai penjualan online atau took online menggunakan bahasa pemrograman html dan css dengan di selesaikan menggunakan php mysql.

- **Tujuan**

Dalam membuat sebuah web dinamis ini bertujuan untuk menyelesaikan tugas akhir yang telah diberikan dan juga sebagai pembelajaran kepada mahasiswa Teknik Informatika agar dapat membuat web secara mandiri.

- **Manfaat**

Manfaat yang dapat diperoleh dalam menjalankan tugas akhirini yaitu menambah ilmu dan pengetahuan dalam pembuatan web dinamis menggunakan php mysql dan juga dapat mengetahui pengoperasian web tiap individu.

II. PERANCANGAN WEB

- Gambaran Umum Sistem : hampir sama dengan web toko online biasanya tapi ini Langkah awalnya dalam pembuatan web sebagai programmer.
- Struktur Menu : untuk *admin* : Dashboard, Profil, Data Kategori, Data Produk, Logout dan untuk *pelanggan* : Beranda, Produk, Detail produk.
- Struktur Tabel : menggunakan phpmysql di google
- BasisData : juga menggunakan phpmysqli dengan pengetikan secara langsung pada localhost.

III. IMPLEMENTASI

- Teknologi Implementasi : Menggunakan VS Code dan phpmysql
- Screenshot tiap fungsi :

```
File Edit Selection View Go Run Terminal Help koneksi.php - Visual Studio Code
koneksi.php
1 <?php
2 $hostname = "localhost";
3 $username = "root";
4 $password = "";
5 $dbname = "tokoonline";
6
7 $conn = mysqli_connect($hostname, $username, $password, $dbname) or die ('Gagal terhubung ke database');
8 ?>
```

```
File Edit Selection View Go Run Terminal Help login.php - Visual Studio Code
login.php
1 <?php
2 session_start();
3 include 'koneksi.php';
4 ?>
5 <!DOCTYPE html>
6 <html>
7 <head>
8 <meta charset="utf-8">
9 <meta name="viewport" content="width=device-width, initial-scale=1">
10 <title>Login | TOKO OUTDOOR</title>
11 <link rel="stylesheet" type="text/css" href="css/style2.css">
12 </head>
13 <body id="bg-login">
14 <div class="box-login">
15 <div class="row">
16 <h2>Login</h2>
17 <form action="" method="POST">
18 <input type="text" name="user" placeholder="Username" class="input-control">
19 <input type="password" name="pass" placeholder="Password" class="input-control">
20 <input type="submit" name="submit" value="Login" class="btn">
21 </form>
22 <?php
23 if(isset($_POST['submit'])) {
24
25 $user = mysqli_real_escape_string($conn, $_POST['user']);
26 $pass = mysqli_real_escape_string($conn, $_POST['pass']);
27 $cek = mysqli_query($conn, "SELECT * FROM tbl_admin WHERE username = '". $user. "' AND password = '". MD
28 if(mysqli_num_rows($cek) > 0) {
29 $d = mysqli_fetch_object($cek);
30 $ses = mysqli_session($conn);
31 $ses->login($d->username);
32 }
33 }
```

```
File Edit Selection View Go Run Terminal Help dashboard.php - Visual Studio Code
dashboard.php
1 <?php
2 session_start();
3 if($_SESSION['status_login'] != true) {
4 echo '<script>window.location="login.php"</script>';
5 }
6 ?>
7 <!DOCTYPE html>
8 <html>
9 <head>
10 <meta charset="utf-8">
11 <meta name="viewport" content="width=device-width, initial-scale=1">
12 <title>FAMILY OUTDOOR BOVOLALI | FoB</title>
13 <link rel="stylesheet" type="text/css" href="css/style2.css">
14 </head>
15 <body>
16 <!-- header -->
17 <header>
18 <div class="container">
19 <h1><a href="dashboard.php">TOKO OOUTDOOR</a></h1>
20 <ul>
21 <li><a href="dashboard.php">Dashboard</a></li>
22 <li><a href="profil.php">Profil</a></li>
23 <li><a href="data-kategori.php">Data Kategori</a></li>
24 <li><a href="data-produk.php">Data Produk</a></li>
25 <li><a href="logout.php">Logout</a></li>
26 </ul>
27 </div>
28 </header>
```

data-kategori.php - pwdakhir - Visual Studio Code

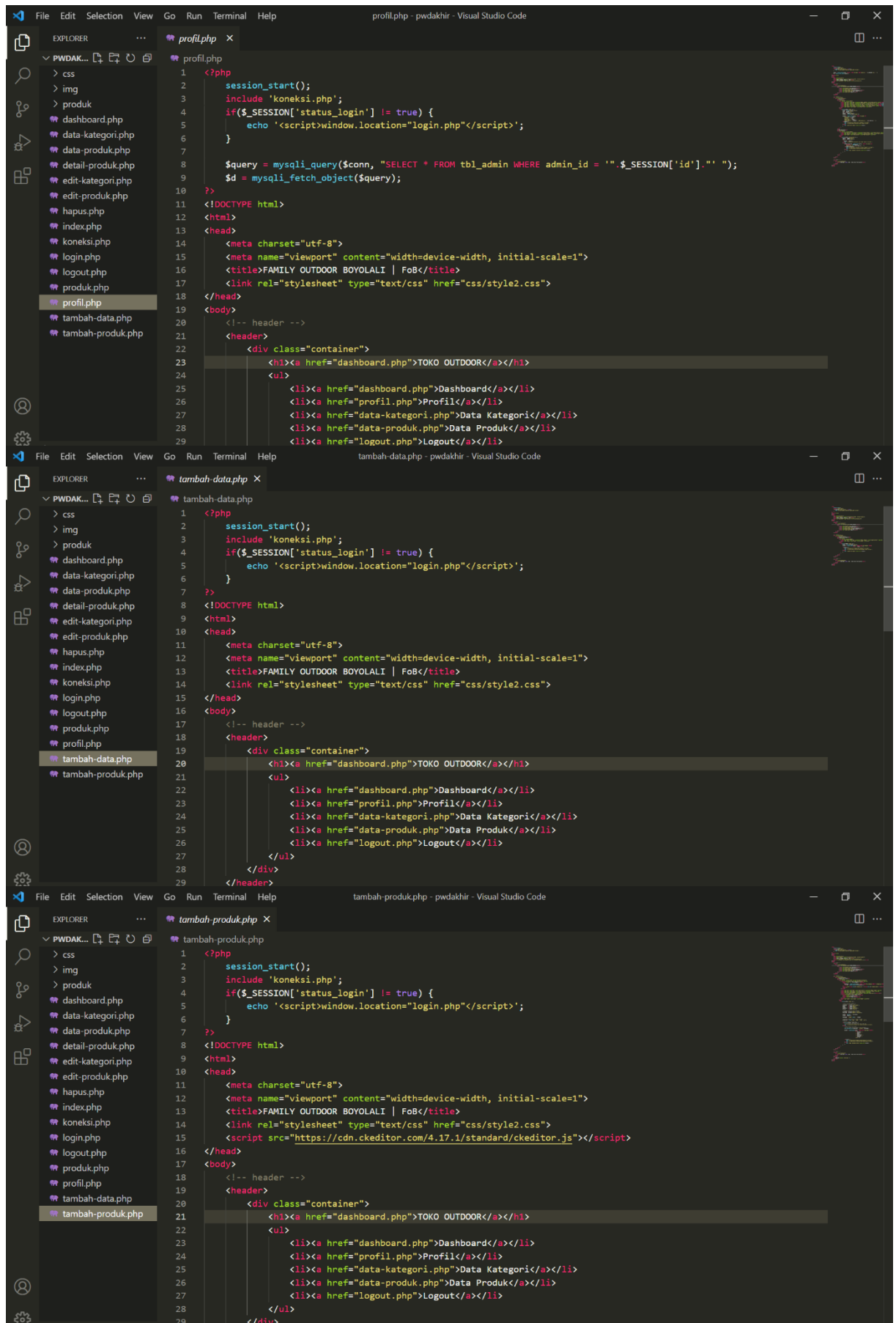
```
1 <?php
2 session_start();
3 include 'koneksi.php';
4 if($_SESSION['status_login'] != true) {
5     echo '<script>>window.location="login.php"</script>';
6 }
7 ?>
8 <!DOCTYPE html>
9 <html>
10 <head>
11     <meta charset="utf-8">
12     <meta name="viewport" content="width=device-width, initial-scale=1">
13     <title>FAMILY OUTDOOR BOYOLALI | FoB</title>
14     <link rel="stylesheet" type="text/css" href="css/style2.css">
15 </head>
16 <body>
17     <!-- header -->
18     <header>
19         <div class="container">
20             <h1><a href="dashboard.php">TOKO OUTDOOR</a></h1>
21             <ul>
22                 <li><a href="dashboard.php">Dashboard</a></li>
23                 <li><a href="profil.php">Profil</a></li>
24                 <li><a href="data-kategori.php">Data Kategori</a></li>
25                 <li><a href="data-produk.php">Data Produk</a></li>
26                 <li><a href="logout.php">Logout</a></li>
27             </ul>
28         </div>
29     </header>
```

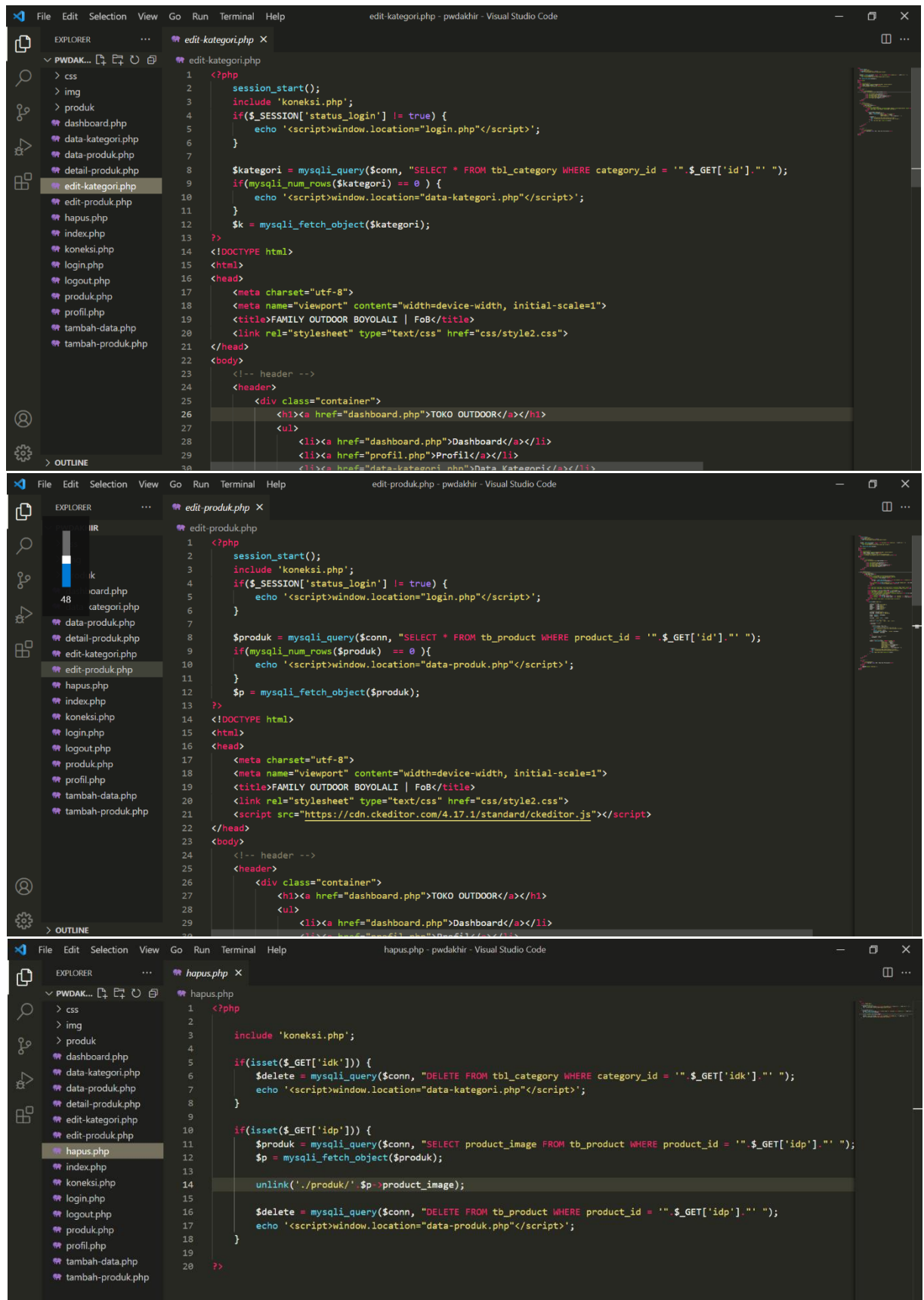
data-produk.php - pwdakhir - Visual Studio Code

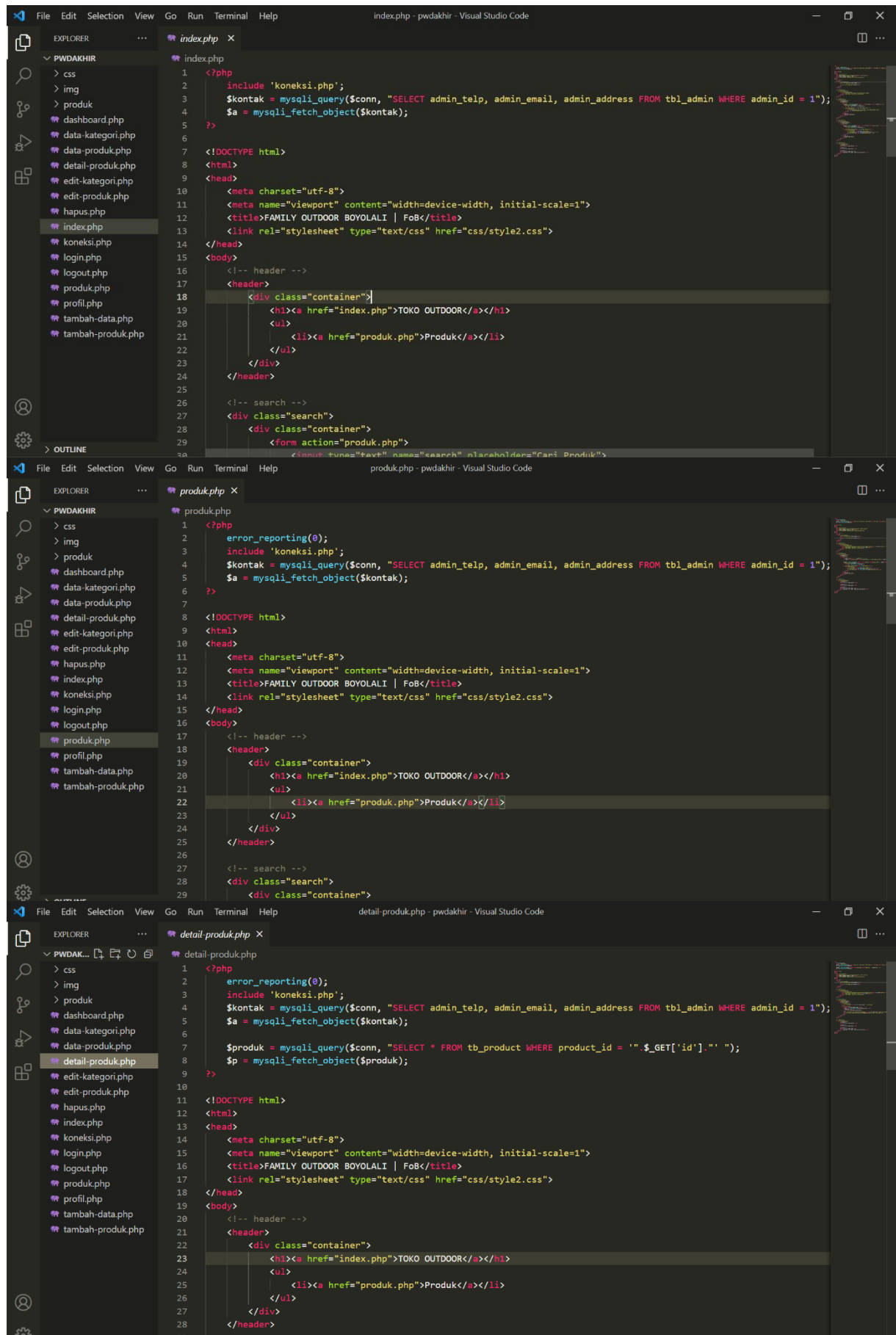
```
1 <?php
2 session_start();
3 include 'koneksi.php';
4 if($_SESSION['status_login'] != true) {
5     echo '<script>>window.location="login.php"</script>';
6 }
7 ?>
8 <!DOCTYPE html>
9 <html>
10 <head>
11     <meta charset="utf-8">
12     <meta name="viewport" content="width=device-width, initial-scale=1">
13     <title>FAMILY OUTDOOR BOYOLALI | FoB</title>
14     <link rel="stylesheet" type="text/css" href="css/style2.css">
15 </head>
16 <body>
17     <!-- header -->
18     <header>
19         <div class="container">
20             <h1><a href="dashboard.php">TOKO OUTDOOR</a></h1>
21             <ul>
22                 <li><a href="dashboard.php">Dashboard</a></li>
23                 <li><a href="profil.php">Profil</a></li>
24                 <li><a href="data-kategori.php">Data Kategori</a></li>
25                 <li><a href="data-produk.php">Data Produk</a></li>
26                 <li><a href="logout.php">Logout</a></li>
27             </ul>
28         </div>
29     </header>
```

logout.php - pwdakhir - Visual Studio Code

```
1 <?php
2 session_start();
3 session_destroy();
4 echo '<script>>window.location="login.php"</script>';
5 ?>
```







Referensi yang digunakan dari video youtube pembuatan web menggunakan phpmysql.