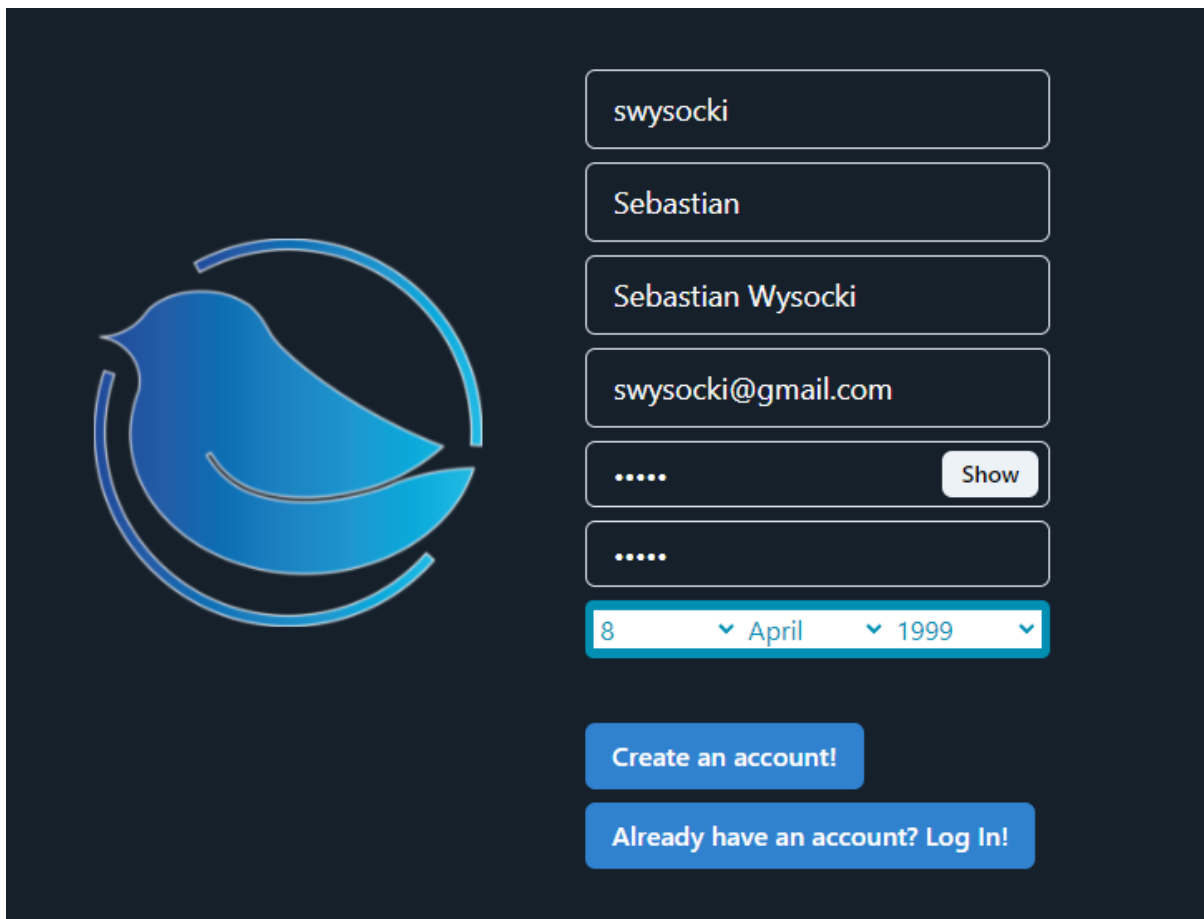


Chirper platforma społecznościowa

Instrukcja użytkownika

wykonawcy: Jakub Cebula, Patryk Nytko, Patryk Przybyło

1. Naszą przygodę z platformą zaczynamy od utworzenia konta

A screenshot of the Chirper registration interface. On the left is a large blue bird icon. On the right, there are several input fields: a username field with 'swysocki', a first name field with 'Sebastian', a last name field with 'Sebastian Wysocki', an email field with 'swysocki@gmail.com', a password field with five dots and a 'Show' button, and a confirmation password field with five dots. Below these is a date of birth field with a dropdown for '8', a dropdown for 'April', and a dropdown for '1999'. At the bottom are two buttons: 'Create an account!' and 'Already have an account? Log In!'.

swysocki

Sebastian

Sebastian Wysocki

swysocki@gmail.com

..... Show

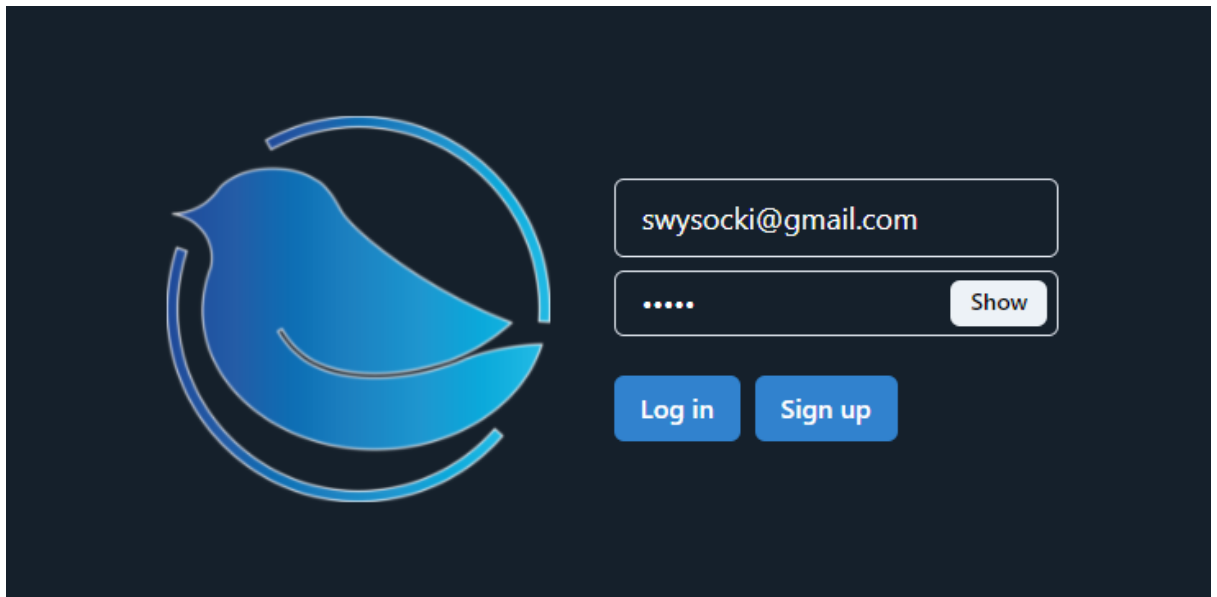
.....

8 April 1999

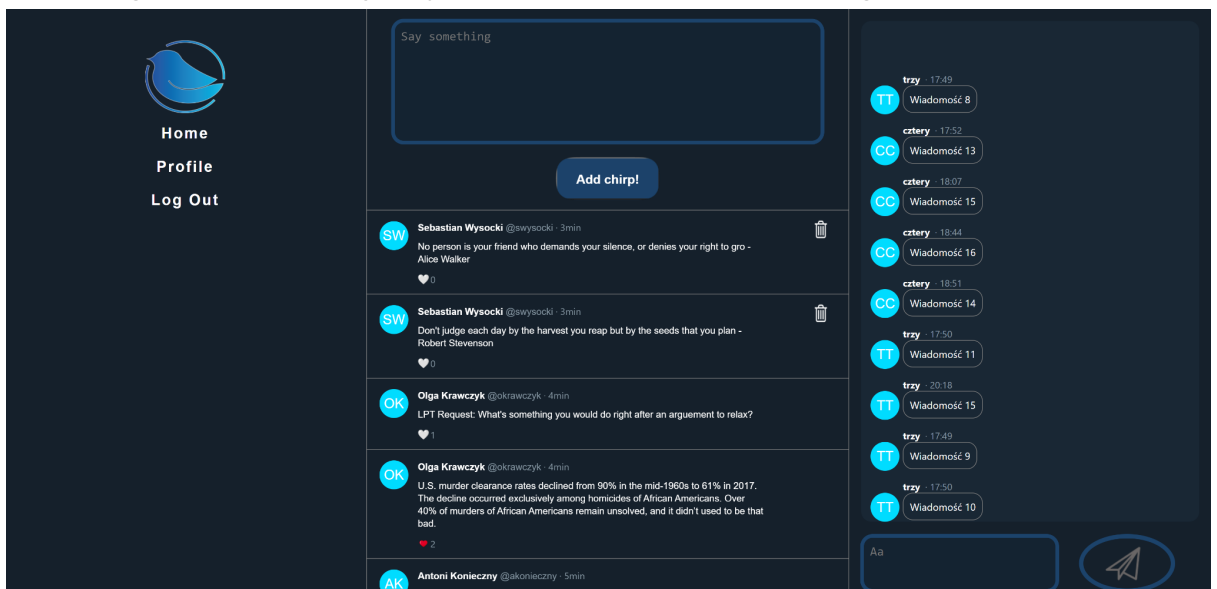
Create an account!

Already have an account? Log In!

2. Następnie zostajemy przeniesieni do panelu w którym logujemy się danymi, które podaliśmy przy rejestracji



3. Po zalogowaniu zostajemy przeniesieni do Homepage




4. U góry, na środku znajduje się pole do którego możemy wpisać tekst, po wciśnięciu przycisku pojawi się on jako nowy post na stronie głównej

"There's no time for anything else." - Keanu Reeves

Add chirp!


Say something


Add chirp!



Sebastian Wysocki @swysocki · 0min

"There's no time for anything else." - Keanu Reeves

 0



5. Każdego z postów możemy kliknąć serduszek, czyli dać lajka



Sebastian Wysocki @swysocki · 1min

"There's no time for anything else." - Keanu Reeves

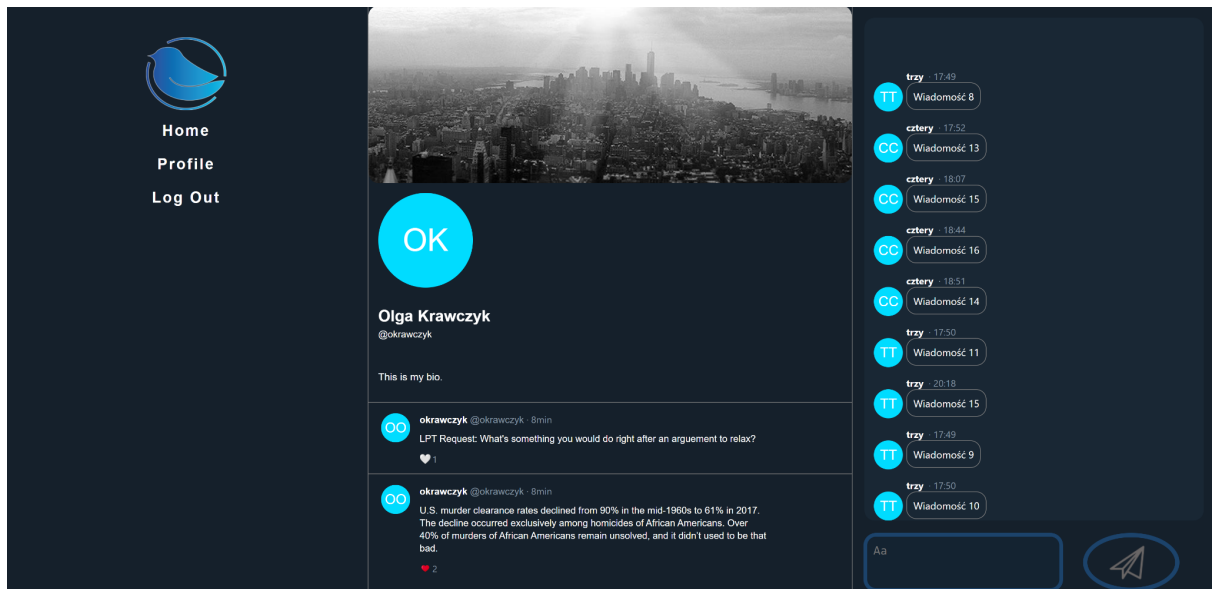
 1



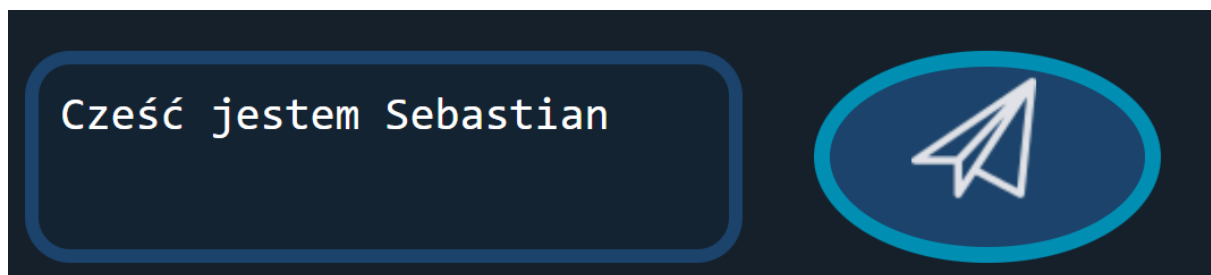
6. Przy naszych postach pojawia się ikona kosza, która umożliwia usunięcie posta



7. Z każdego posta możemy przejść do profilu autora



8. Z prawej strony znajduje się czat, na którym możemy wysłać wiadomości i czatować z innymi użytkownikami



trzy · 17:49

TT

Wiadomość 8

cztery · 17:52

CC

Wiadomość 13

cztery · 18:07

CC

Wiadomość 15

cztery · 18:44

CC

Wiadomość 16

cztery · 18:51

CC

Wiadomość 14

trzy · 17:50

TT

Wiadomość 11

trzy · 20:18

TT

Wiadomość 15

trzy · 17:49

TT

Wiadomość 9

trzy · 17:50

TT

Wiadomość 10

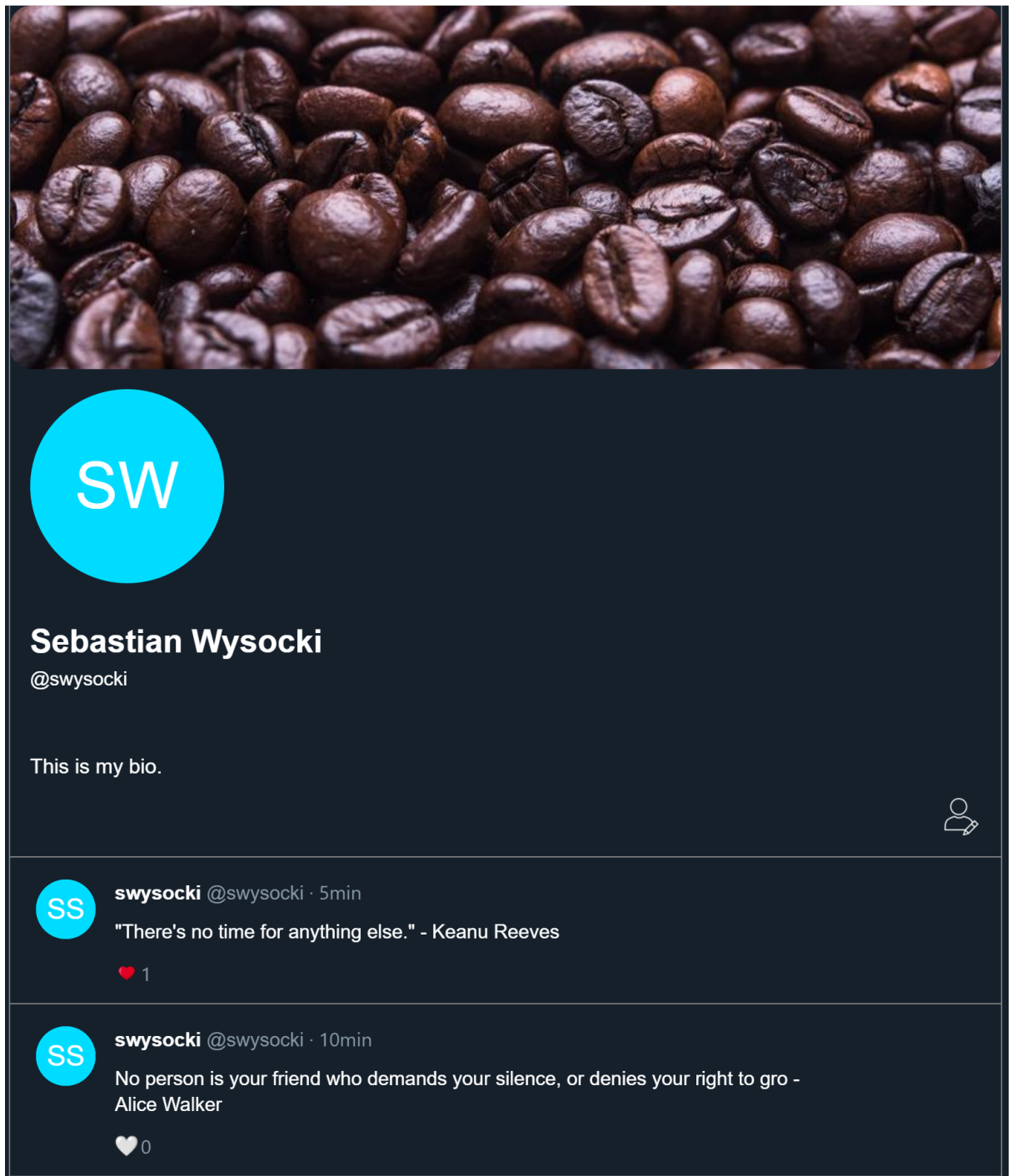
17:15 · swysocki

Cześć jestem Sebastian

SS

9. Z lewej strony znajduje się menu, pozwalające na wybór dostępnych opcji takich jak:

- Home - Przeniesienie na stronę główną
- Profile - Przejście na nasz profil, widnieją na nim nasze dane oraz lista postów, które opublikowaliśmy. Obok naszego opisu widnieje mała ikonka, która pozwala na jego edycję.



- Log Out - Wylogowanie



Home

Profile

Log Out