



# Guide Utilisateur — CineMatch Deluxe



## Introduction

**CineMatch Deluxe** est une application de recommandation de films avec IA, conçue pour :









- Trouver des films similaires à ceux que vous aimez
- Découvrir des films au hasard façon *swipe*
- Gérer votre liste personnelle de films
- Discuter avec un assistant cinéma intelligent

Interface moderne façon néon • IA locale via Ollama • Stockage local JSON.

CineMatch  
 Deluxe

Trouvez votre prochain film en un swipe.





# Sommaire

	<b>Écran d'accueil.....</b>	<b>3</b>
	Fonctionnalités.....	3
	Usage.....	3
	<b>Écran Swipe — Découverte aléatoire.....</b>	<b>4</b>
	Éléments.....	4
	Objectif.....	4
	Conseil.....	4
	<b>Écran Ma liste — Gestion des films.....</b>	<b>5</b>
	Éléments.....	5
	Usage.....	5
	<b>Écran Film similaire.....</b>	<b>6</b>
	Étapes.....	6
	Exemple d'utilisation.....	6
	<b>Écran Chat IA — Assistant cinéma.....</b>	<b>7</b>
	Possibilités.....	7
	Interface.....	7
	Exemples utiles.....	7
	<b>Stockage &amp; Données.....</b>	<b>8</b>
	<b>Dépannage.....</b>	<b>8</b>
	<b>Conclusion.....</b>	<b>8</b>

## Écran d'accueil

Cet écran est le point central de navigation.

### Fonctionnalités

Bouton	Rôle
 <b>Swipe</b>	Découvrir un film aléatoire
 <b>Film similaire</b>	Trouver un film proche de vos goûts
 <b>Ma liste</b>	Accéder à votre bibliothèque personnelle
 <b>Parler à l'IA</b>	Chat cinéma intelligent

### Usage

Choisissez une section selon votre besoin.




Pour commencer, cliquez sur **Swipe** ou **Film similaire**.



## ⚡ Écran *Swipe* — Découverte aléatoire

Cet écran propose un film au hasard + une description générée par l'IA.

### Éléments

- Titre du film
- Description générée
- Boutons d'action :
  -  *Je veux voir* → ajoute à la liste
  -  *Pas intéressé* → film suivant
  -  *Déjà vu* → indique que vous l'avez vu
- Retour

### Objectif

Construire progressivement votre liste selon vos goûts.

### Conseil







Attendez la description IA puis choisissez votre réaction.



## Écran *Ma liste* — Gestion des films

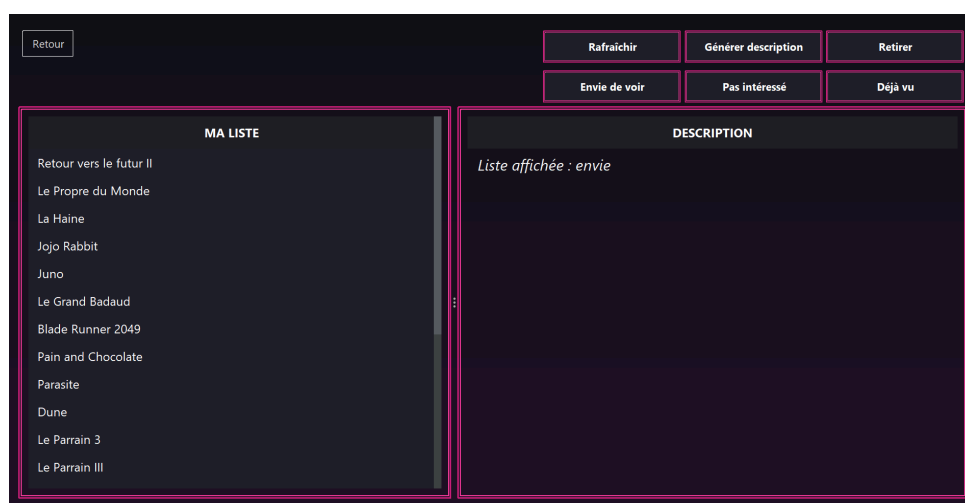
Votre espace personnel pour suivre les films enregistrés.

### Éléments

Composant	Fonction
Liste des films	Films enregistrés
Section Description	Résumé du film
 <i>Rafraîchir</i>	Actualiser la liste
 <i>Générer description</i>	Obtenir un résumé via IA
 <i>Retirer</i>	Supprimer le film de la liste
 <i>Envie de voir</i>	Affiche la liste 'Envie de voir'
 <i>Pas intéressé</i>	Affiche la liste 'Pas intéressé'
 <i>Déjà vu</i>	Affiche la liste 'Déjà vu'

### Usage



1. Sélectionnez un film dans une des 3 listes
2. Consultez ou générez une description
3. Retirez de la liste si besoin



## Écran *Film similaire*

Rechercher un film à partir d'un film que vous aimez déjà.

### Étapes

1. Entrez un **film aimé**
2. Cliquez **Proposer**
3. L'IA propose un film similaire
4. Options :
  -  Ajouter à la liste
  -  Régénérer la description

### Exemple d'utilisation

- Tapez *Mario Bros*
- Cliquez *Proposer*
- Ajoutez le film recommandé si vous aimez

Retour

Film aimé : Mario Bros

Proposer

### Jeu de Paume

Dans l'univers feutré et angoissant d'une école privée, *Jeu de Paume* explore les intrigues complexes entre élèves et enseignants à travers des jeux subtils et déviants, mettant en lumière le pouvoir et la pression qui y régissent.

⌂ Ce film revisite l'idée d'un héros malgré lui, tout en apportant une touche d'aventure et un sens de l'humour qui pourrait rappeler 'Mario Bros'. Les spectateurs apprécieront les situations comiques et l'i.  
Disney+

Ajouter à ma liste

Régénérer description



# Écran *Chat IA* — Assistant cinéma

Chattez avec un agent IA spécialisé en cinéma.

## Possibilités

- Obtenir des recommandations sur un thème
- Poser des questions sur des films
- Demander des suggestions selon un mood
- Continuer une conversation enrichie par le contexte

## Interface

- Historique des messages
- Zone de texte
- Bouton **Envoyer**
- Indicateur *L'IA réfléchit...*

## Exemples utiles

“Recommande-moi un film pour Halloween”

“J’aime les thrillers psychologiques, tu proposes quoi ?”

“Donne-moi un film français sous-coté”

## Ce que l’agent sait faire

- Gérer mes listes (envie, pas\_interesse, deja\_vu) : ajouter, retirer, changer le statut, vider une liste.
- Exécuter des lots : ajout multiple à partir de virgules ou retours à la ligne.
- Orchestrer des suites d’actions : “ajoute X et supprime Y”, “marque A déjà vu puis décris-le”.
- Décrire / recommander : descriptions courtes, choix du prochain film.
- Pour plus de détail, un bouton d’aide (🔍) est présent sur la page du chat

Retour

Discussion avec l'IA

Bienvenue dans la discussion avec l'IA 🐼

**Vous :**  
Salut l'ia je m'appelle léo conseille moi un film pour halloween

**IA :**  
Bonjour Leo ! Pour Halloween, pourquoi ne pas découvrir "Hocus Pocus" ? C'est une comédie fantastique avec des sorcières vintage qui reviennent du 17e siècle. Très sympa et dans l'esprit d'Halloween !

**Vous :**  
Super merci ajoute le a ma liste

**IA :**  
Bien sûr ! "Hocus Pocus" est ajouté à ta liste de films. Joyeux Halloween !

Envoyer

## Stockage & Données

- Films enregistrés dans un fichier JSON local
  - IA locale via **Ollama**
  - Exécution en local (pas de cloud nécessaire)
- 

## Dépannage

Problème	Solution
L'IA ne répond pas	Vérifiez <code>ollama serve</code> est lancé
Descriptions longues à générer	Attendre le traitement IA local
Film non listé	Utiliser <i>Rafraîchir</i>
Erreur Java/Maven	Vérifier Java 17 & Maven

---

## Conclusion

**CineMatch Deluxe** vous permet de :

- Explorer de nouveaux films intelligemment
- Utiliser un système de swipe cinéma unique
- Conserver une liste de visionnage personnalisée
- Profiter d'un assistant cinéma expert

Bonne découverte 