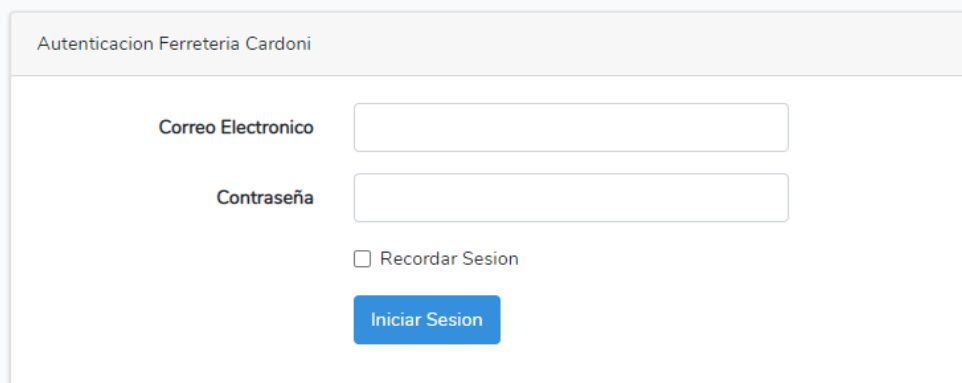


MANUAL DE AYUDA

**FERRETERIA
CARDONI**

LOGIN

El sistema consta con Login para tener el control respectivo al acceso del sistema, ingresando las credenciales correspondiente al rol asignado.



Autenticacion Ferreteria Cardoni

Correo Electronico

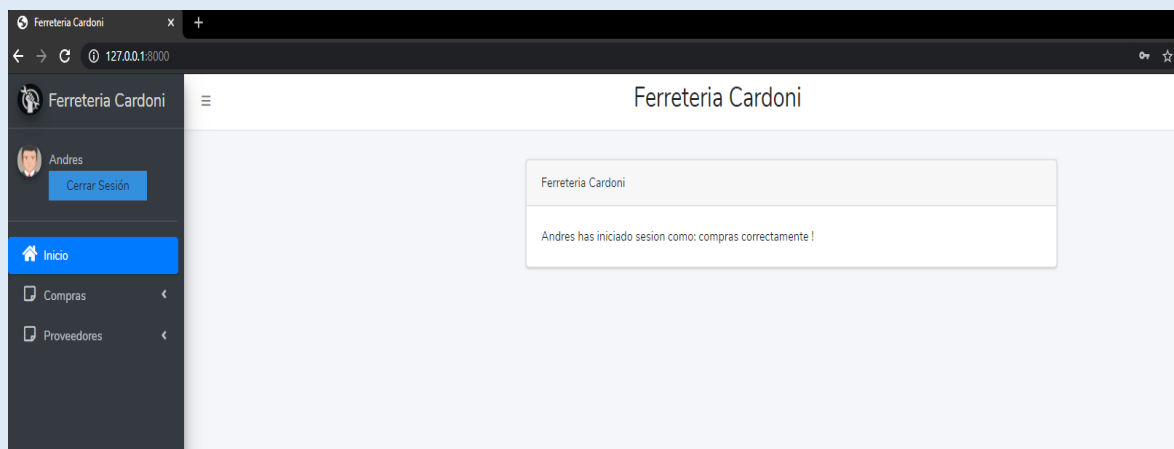
Contraseña

☐ Recordar Sesion

[Iniciar Sesion](#)

HOME

Bienvenidos al home del sistema Ferreteria Cardoni en donde se ha iniciado sesión en base al rol que corresponde teniendo acceso a lo que el rol dispone por las restricciones asignadas.



PERFIL DE COMPRAS

REGISTRO DE COMPRAS

Acá en el sistema podrás registrar las compras que desees, llenando el formulario correspondiente:

Proveedor: deberás seleccionar el proveedor que el sistema tenga registrado mediante un select

Nombre del producto: acá seleccionar el producto a comprar basado en el nombre

Cantidad: asignar la cantidad de productos que se desea realizar para la compra

Precio Compra: será asignado el precio de producto en su compra

Descripción: breve descripción acerca del producto que se comprara por recomendación ser breve y conciso

Total: mostrara el total que llevara sobre todas las compras realizadas

Botón agregar: podrás agregar más de un producto de compra si así lo desearas

Botón eliminar: eliminación del producto es asignado en base al producto que desees eliminar

Botón registrar compra: terminado el proceso requerido en el registro de compras acá podrás registrar la compra realizada

Botón limpiar campos: vacía los campos rellenos si así lo desearas

Registro de Compras

Proveedor:

Nombre del producto: Cantidad: Precio Compra:

Descripción:

Total:

COMPRAS PENDIENTES

Compra pendiente dispondrá de una breve descripción de las compras que se han realizado en el sistema donde se podrá recibir la compra editar a su vez la compra que desee o eliminarla del registro

Obteniendo un buscador para poder encontrar la respectiva compra que desee ya sea por código, nombre, empleado.

Compras Pendientes

Buscar Compras: Código Compra:

Código del pedido: 34	Código del pedido: 35	Código del pedido: 36
Comprado por: Alberto Córdova Mena	Comprado por: Alberto Córdova Mena	Comprado por: Alberto Córdova Mena
Proveedor: Surissa	Proveedor: Viduc	Proveedor: Freund
Total: \$16050.00	Total: \$15675.00	Total: \$4500.00
<input type="button" value="Recibir Compra"/> <input type="button" value="Editar"/> <input type="button" value="Eliminar"/>	<input type="button" value="Recibir Compra"/> <input type="button" value="Editar"/> <input type="button" value="Eliminar"/>	<input type="button" value="Recibir Compra"/> <input type="button" value="Editar"/> <input type="button" value="Eliminar"/>

Código del pedido: 37	Código del pedido: 38	Código del pedido: 40
Comprado por: Alberto Córdova Mena	Comprado por: Alberto Córdova Mena	Comprado por: Alberto Córdova Mena
Proveedor: Castella Sagarra	Proveedor: Vidri	Proveedor: Viduc
Total: \$19255.00	Total: \$3050.00	Total: \$484.00
<input type="button" value="Recibir Compra"/> <input type="button" value="Editar"/> <input type="button" value="Eliminar"/>	<input type="button" value="Recibir Compra"/> <input type="button" value="Editar"/> <input type="button" value="Eliminar"/>	<input type="button" value="Recibir Compra"/> <input type="button" value="Editar"/> <input type="button" value="Eliminar"/>

Ferretería Cardoni 1.0

PROVEEDORES

Acá nos encontramos con la visualización de los proveedores registrados en el sistema con la información que detalla a cada proveedor

Botón Editar: permite editar la información de los proveedores.



ID	Nombre	Correo Electrónico	Teléfono	Acciones
1	FREUND	freund.sv@gmail.com	12345678	Editar
2	Vidri	vidri@gmail.com	25458596	Editar
3	La casa de la herramienta	casa.herramienta@gmail.com	23147596	Editar
10	El Alcon	alcon@gmail.com	12345678	Editar
11	Bellota	bellota@gmail.com	23564896	Editar
12	SURISSA	surissa@hotmail.com	26367489	Editar

REGISTRO DE PROVEEDORES

Para contar con la anterior este formulario es dedicado para el registro de proveedores.

Nombre del proveedor: ingrese el nombre del proveedor que desee registrar

Teléfono: número de teléfono con el cual tener contacto con el proveedor

Correo electrónico: dato para coleccionar mayor información de los proveedores

Botón registrar proveedor: terminado el proceso requerido en el registro de proveedor acá podrás registrar dicho proveedor

Botón limpiar campos: vacía los campos rellenos si así lo desearas

The screenshot shows a web browser window with the URL 127.0.0.1:8000/Proveedores/create. The page title is 'Registro de Proveedores'. On the left is a sidebar with the user 'Andres' and a 'Cerrar Sesión' button, and navigation links for 'Inicio', 'Compras', and 'Proveedores'. The main form contains three input fields: 'Nombre del proveedor' (placeholder: 'Escribe el nombre...'), 'Teléfono' (placeholder: 'Escribe el teléfono...'), and 'Correo electrónico' (placeholder: 'Email...'). Below these fields are two buttons: 'Registrar Proveedor' (blue) and 'Limpiar Campos' (red).

REPORTES DE PRODUCTOS

STOCK

En esta apartado se encuentra un PDF mostrando el reporte de los productos en stock, generando la información más oportuna como el código, producto, stock, precio compra, precio venta.

Ferretería Cardoni				
Codigo	Producto	Stock	Precio Compra	Precio Venta
BTR001	Banco de trabajo	0	\$0.00	\$0.00
CIN008	Cinzel de acero	0	\$0.00	\$0.00
CPM022	Cola o pegamento	0	\$0.00	\$0.00
CPS019	Cepillo de carpintero	0	\$0.00	\$0.00
ESC005	Escuadras 8 pulg	0	\$0.00	\$0.00
ESC006	Escofinas	25	\$15.30	\$0.00
LAP011	Lapiz de carpintero	0	\$0.00	\$0.00
LIM018	Lima de 4, 8 pulg	0	\$0.00	\$0.00
MMA009	Martillos con mango de acero cubierto con goma	0	\$0.00	\$0.00

REPORTE DE MOVIMIENTO

Se podrá generar un PDF teniendo el reporte de “compras” que se han realizado en donde se basara en las fechas que se le indique con ello la fecha de inicio y fecha final en ese intervalo de tiempo será el reporte generado

Ferretería Cardoni

Código de la compra: 39					
Código	Nombre	Cantidad comprada	Proveedor	Precio compra	Fecha de recibido
ESC006	Escofinas	25	Surissa	\$15.30	21/11/2020
OTM001	Cinta metrica 5 mts	30	Surissa	\$12.40	21/11/2020
PLN015	Papel de lija No. 150, 200 , 400y 60	22	Surissa	\$22.30	21/11/2020
				Total: \$1245.10	

PERFIL DE SECRETARIA

Ingreso de clientes consulta, modificación, consulta de pedidos para clientes y proveedores

VER CLIENTES

En esta opción de ver clientes podrá visualizar los clientes que se tienen en registro teniendo la opción de poder modificar la información de los clientes mediante el botón de “editar”.

ID	Nombre	Apellido	Dirección	Teléfono	Rubro	NIT	Número de consumidor	Acciones
0001	Andres	Lopez	su casa	12345678		12345678912345	01	Editar
0002	John	Wick	Detrás de ti	77777777		01010101010101	02	Editar
0003	Madara	Uchiha	Aldea Oculta de la Hoja	12345678		00000001111111	03	Editar
0004	Pablo	Hernández	su casa	12345678	No se	59431678941236	04	Editar
0005	Alvaro	Hernandez	su casa	54869526	Comercial	14523698574123	111111111111	Editar

REGISTRO DE CLIENTE

Ingresando como secretaria este formulario está dedicado para el registro de clientes.

Nombre: dato del cliente correspondiente

Apellido: debe escribir el apellido del cliente

Teléfono: número de teléfono que proporcione el cliente

Rubro: información a que se dedica dicho cliente

Nit: número de identificación tributaria del cliente

Numero de consumidor final: número que se atribuye al cliente

Dirección: lugar de residencia del cliente

Botón registrar proveedor: terminado el proceso requerido en el registro de clientes acá podrás registrar dicho clientes

Botón limpiar campos: vacía los campos rellenos si así lo desearas

Registro de Clientes

Nombre:

Apellido:

Telefono:

Rubro:

NIT:

Numero Consumidor Final:

Dirección:

[Registrar Cliente](#) [Limpiar Campos](#)

VER EMPLEADOS

Vista de los empleados que se contemplan en el sistema teniendo la opción de poder editar información del empleado que se requiera mediante el botón “editar”, contempla un select en base a lo requerido del empleado así lo podrá realizar en la búsqueda.

Empleados

Buscar empleados

ID	Nombre	Apellido	Edad	DUI	Correo Electrónico	Teléfono	Acciones
AC14	Alberto	Córdova Mena	45	768594302	albertocordova@gmail.com	66666666	
AP10	Ana	Pérez	30	000000001	Anaperez@gmail.com	33333333	
HC15	Hector	Contreras Paredes	30	135790864	hectorcontreras@gmail.com	77777777	

REGISTRO DE EMPLEADO

Formulario en donde se registran los empleados proporcionando la siguiente información:

Nombre del empleado: digitar el nombre del empleado

Apellido: digitar el apellido

Dui: proporcionar el documento único de identidad

Edad: detallar edad

Sexo: selección de sexo al que perteneces

Teléfono: digitar el número telefónico

Datos del usuario: son los datos con que serás registrado para el acceso del sistema

Correo electrónico: proporcionar correo electrónico sirviendo como primer dato al momento de ingresar las credenciales

Rol: seleccionar el rol que asignara al empleado correspondiente

Contraseña: ingresar una contraseña con la que podrá acceder al sistema

Confirmar contraseñas: confirmar el dato anteriormente requerido

Botón registrar empleados: terminado el proceso requerido en el registro de empleados acá podrás registrar dicho empleados

Botón limpiar campos: vacía los campos rellenos si así lo desearas

The screenshot shows a web application interface for 'Ferreteria Cardoni'. The browser address bar shows '127.0.0.1:8000/Empleados/create'. The page title is 'Registro de Empleados'. On the left is a dark sidebar with a user profile for 'jonas' and a 'Cerrar Sesión' button. Below the profile are menu items: 'Inicio', 'Clientes', 'Proveedores', and 'Empleados'. The main content area is divided into two sections: 'Datos del empleado' and 'Datos del usuario'. The 'Datos del empleado' section contains fields for 'Nombre', 'Apellido', 'DUI', 'Edad', 'Sexo' (a dropdown menu), and 'Teléfono'. The 'Datos del usuario' section contains fields for 'Correo electrónico', 'Rol' (a dropdown menu), 'Contraseña', and 'Confirmar contraseña'. At the bottom of the form are two buttons: 'Registrar' (blue) and 'Limpiar Campos' (red).

Datos del empleado	
Nombre	Apellido
<input type="text" value="Escriba el nombre..."/>	<input type="text" value="Escriba el apellido..."/>
DUI	Edad
<input type="text" value="Escriba el DUI..."/>	<input type="text" value="Escriba la edad..."/>
Sexo	Teléfono
<input type="text" value="Seleccione"/>	<input type="text" value="Escriba el teléfono..."/>

Datos del usuario	
Correo electrónico	Rol
<input type="text" value="Email..."/>	<input type="text" value="Seleccione un rol"/>
Contraseña	Confirmar contraseña
<input type="text" value="Escriba la contraseña..."/>	<input type="text" value="Escriba la contraseña..."/>

PERFIL DE BODEGA

Ingreso de inventario, modificación, consulta.

FORMULARIO DE CREAR PRODUCTO

En la pantalla se muestra lo que es el registro del producto rellorando los siguientes campos:

ID: se le asigna un número único que identifique el producto a registrar

Nombre: ingresar el nombre del producto a almacenar

Proveedor: mediante un select podemos elegir el proveedor en que se requiere el producto

Presentación: dar detalles simples y concretos de la adquisición del producto

Marca: seleccionar la marca del producto que desee

Descripción: detalles del producto conociendo algunos detalles siendo descritos

The screenshot shows a web browser window with the address bar displaying '127.0.0.1:8000/Productos/create'. The application header is 'Ferreteria Cardoni'. On the left, a sidebar menu shows 'Inicio', 'Productos', 'Movimientos', and 'Proveedores'. The main content area is titled 'Registro de Productos' and contains the following form fields:

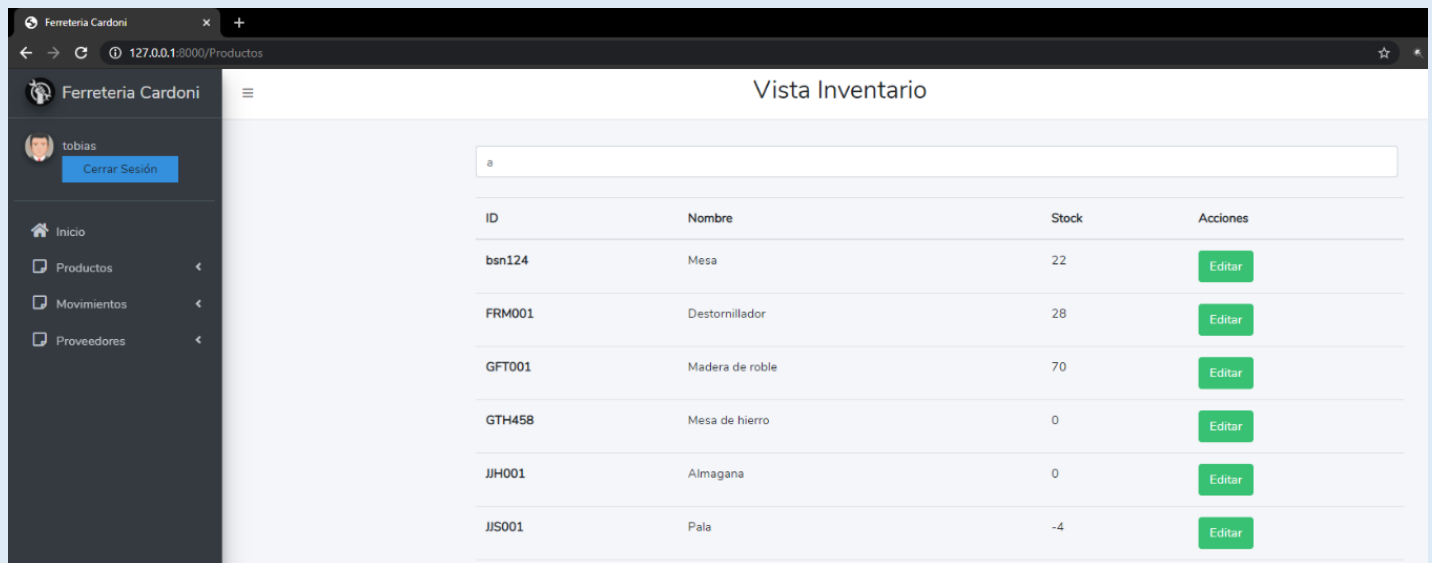
- ID:** A text input field with a placeholder 'N°'.
- Nombre:** A text input field with a placeholder 'Escribe el nombre...'.
- Proveedor:** A dropdown menu with the selected option 'No seleccionado'.
- Presentación:** A text input field with a placeholder 'Escribe algo...'.
- Marca:** A text input field.
- Descripción:** A large text area with a placeholder 'Escribe algo...'.

At the bottom of the form, there are two buttons: 'Registrar Producto' (blue) and 'Limpiar Campos' (red).

Vista de inventario

En esta vista podremos ver el inventario que existe de la ferretería consta con un buscador sirve para buscar productos mediante su Id o nombre.

Teniendo la opción de modificar lo que encuentre necesario mediante el botón de “editar”



ID	Nombre	Stock	Acciones
bsn124	Mesa	22	<button>Editar</button>
FRM001	Destornillador	28	<button>Editar</button>
GFT001	Madera de roble	70	<button>Editar</button>
GTH458	Mesa de hierro	0	<button>Editar</button>
JJH001	Almagana	0	<button>Editar</button>
JJS001	Pala	-4	<button>Editar</button>

MOVIMIENTOS

COMPRAS

Dispondrá de un buscador para agilizar la búsqueda que requiera, mostrando en la vista el ID, nombre, unidades compradas, fecha de compra, estado en donde puede ser recibido pendiente.

Ferretería Cardoni		Compras			
 Alberto Córdova Mena Cerrar Sesión Manual Ayuda		<input type="text" value="m"/>			
ID	Nombre	Unidades Compradas	Fecha de Compra	Estado	
CPM022	Cola o pegamento	100	19/11/2020	pendiente	
LIM018	Lima de 4, 8 pulg	100	19/11/2020	pendiente	
MMA009	Martillos con mango de acero cubierto con goma	100	19/11/2020	pendiente	
MMM010	Martillos con mango de madera	100	19/11/2020	pendiente	
OTM001	Cinta metrica 5 mts	100	19/11/2020	pendiente	
OTM001	Cinta metrica 5 mts	30	21/11/2020	Recibido	
PRE020	Morsa o prensa	100	19/11/2020	pendiente	
SMA013	Sierra de mano	100	19/11/2020	pendiente	

VENTAS

Lo mismo para compras muestra la vista respecto a los movimientos que han ocurrido en ventas

REPORTE DE PRODUCTOS

VENTAS

Se generara un reporte indicando las fechas de las que quiere conocer y así obtener un PDF con los datos que solicito, en caso no hay ventas se mostrara NO SE ENCONTRARON REGISTROS EN LAS FECHAS ESPECIFICADAS.

Ferretería Cardoni		Generar PDF de Ventas	
 Alberto Córdova Mena Cerrar Sesión Manual Ayuda		<div> <div>Fecha de inicio</div> <div>21/11/2020</div> <div>Fecha final</div> <div>21/11/2020</div> </div>	
<div> <div>Inicio</div> <div>Productos</div> <div>Movimientos</div> <div>Reportes movimientos</div> <div>Ventas</div> <div>Compras</div> </div>		<div>Generar PDF</div>	

COMPRAS

Mismo caso de ventas para generar el reporte de compras.

MANUAL DE AYUDA

Lo encontraras en el menú lateral izquierdo como un botón llamado “Manual Ayuda” al darle clic se descargara un PDF con toda la información que el usuario necesite para poder navegar sin problemas en el sistema de ferretería cardoni brindando dicho manual de ayuda.

