



F R A C T O R Y

# CAHIER DES CHARGES

- Test Intégrateur Junior -

Vous disposez du temps que vous souhaitez pour la réalisation de ce test.

Restituez-le lorsque vous êtes satisfaits du résultat.

## INTÉGRATION GRAPHIQUE

- Intégration graphique de la maquette fournie (*resources/maquette.jpg*)
- La maquette est volontairement au format JPG et pas en PSD, respectez les proportions globales (le but n'étant pas de faire du *pixel perfect*)
- Même si aucune maquette responsive n'est fournie, pensez aux formats mobiles lors de votre intégration
- Les liens redirigent vers "#"
- Les champs *email* et *téléphone* sont obligatoires
- Le numéro de téléphone doit être renseigné sous la forme +00 (0) 00 00 00 00
- À la soumission du formulaire si des champs obligatoires ne sont pas renseignés, en Javascript lever une erreur dans une boîte d'information

## SEO

- Balisage basique mais correctement référencable
- Mettre en place [Schema.org](https://schema.org) sur les informations d'entreprise (Microdata ou JSON-LD)

## DÉTAILS TECHNIQUES

Éléments obligatoires :

- Utilisation d'une librairie SASS dans les choix suivants : Bootstrap, Foundation, Tailwind
- Pas de ressources provenant de CDN (hors Google fonts)
- Sources de style SASS (syntaxe SCSS)

Éléments préférables :

- Animations sobres et adaptées au design
- Intégration responsive mobile-first - déduite de la maquette desktop

Éléments bonus :

- Utilisation de la [méthodologie BEM](#)
- Mise en place du Dark Mode Chrome avec opposition chromatique des couleurs
- Le "A" du logo FRACTORY passe en couleur #000000 au survol

## RESSOURCES

### Récupération du projet

Créer un Fork du repository Github suivant - [https://github.com/fractory-io/rhtest\\_integration](https://github.com/fractory-io/rhtest_integration)




Polices :

- [Rubik](#) (titres)
- [Roboto Mono](#) (corps du texte)

Iconographies :

- [Font Awesome](#) (version Free)

Couleurs :

- #F9BC41 
- #1B1D21 
- #121212 

Le dossier fourni contient déjà la structure du test (fichier HTML de base avec les Google fonts, les assets, etc.)

Pour plus d'informations sur le lancement du projet, se référer au fichier **README.md** à la racine du dossier.

## ELÉMENTS ATTENDUS

Un retour par email comprenant le lien vers le Fork Github.