



# INSIGHTS SUR LES VENTES EN LIGNE

2016 - 2017

1 déc. 2016 - 31 déc. 2017

## Clients

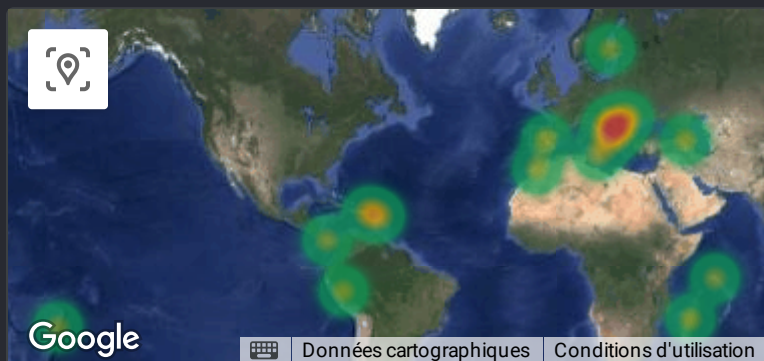
Nbr Total Clients

95 421

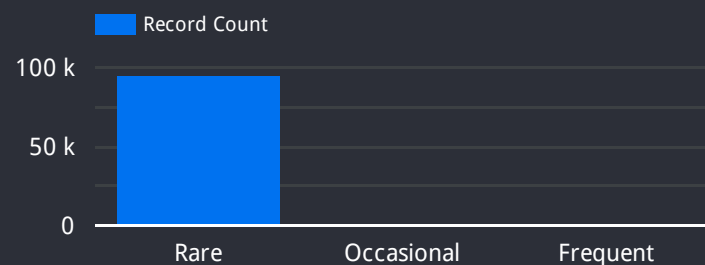
Nbr Clients fréquents

10

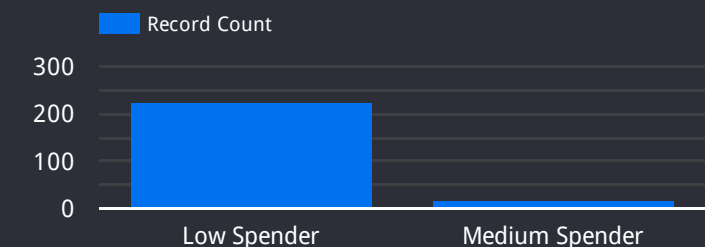
### Répartition géographique des clients



### Segmentation des clients



### Degré de dépenses des clients fréquents



## Ventes

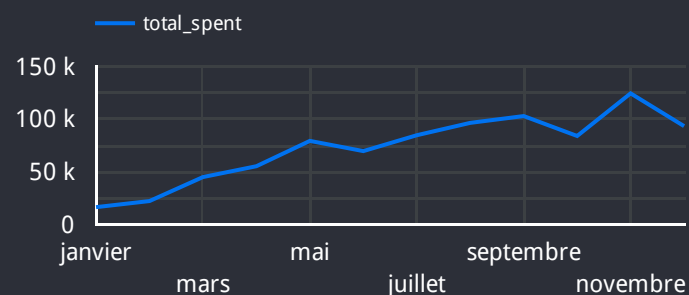
Total de ventes

871,7 k

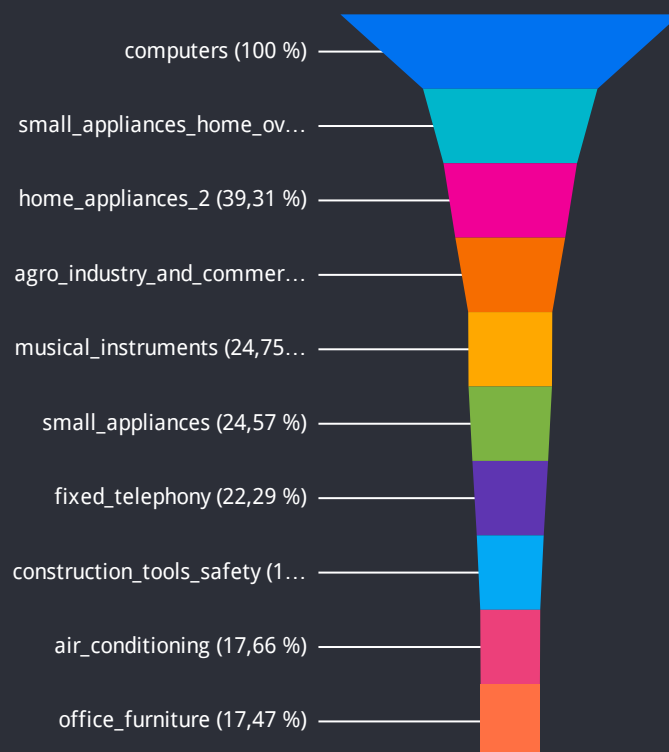
Nbr commandes

7 219

### Ventes par mois



### Panier moyen par type de produit



## Commandes

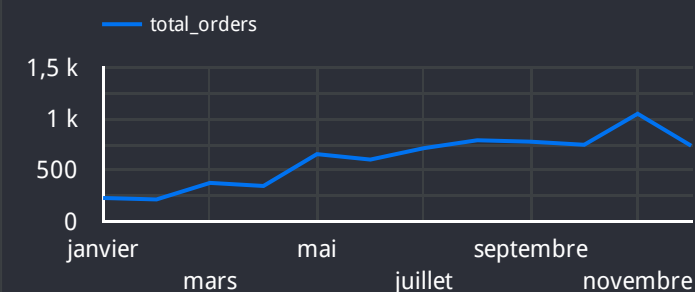
Commandes livrées

3 107

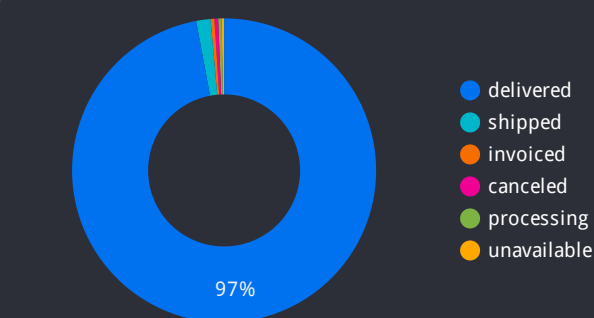
Moyenne de Traitement (h)

9,67

### Nbr de commandes par mois



### Status des commandes



### Unités vendues par produit

product_category_name_english	total_sold
bed_bath_table	11 115
health_beauty	9 670
sports_leisure	8 641
furniture_decor	8 334
computers_accessories	7 827