




أكتب الحرف تحت الصورة:















.....


وصل:



ت  
ن  
ح  
ت



أكمل:

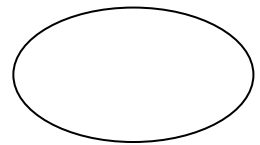
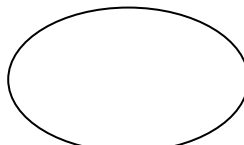
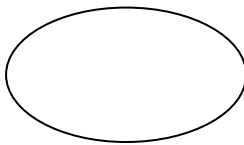


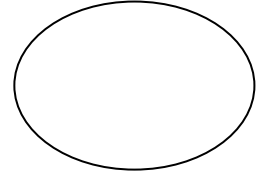
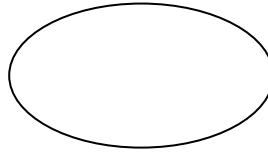
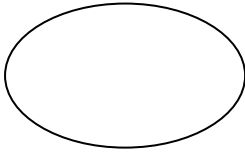
رتب الحروف الآتية:

(ث - ز - ح - ا - ص - س - ب - ذ - ت - خ - ش - د - ر - ج)


.....

اكتب ما يدل عليه الصورة:





اكتب الحرف الناقص:



صل الحرف بالصورة:



ص



ض







ط



ظ

لون الحرف المكرر:

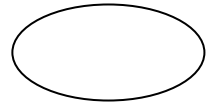
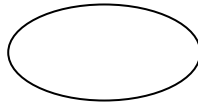
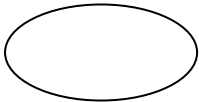
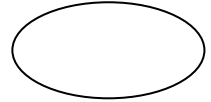
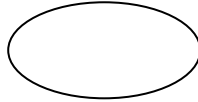
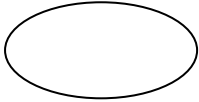


.....

ضع خط تحت الصورة التي تدل على الحرف:



اكتب الحرف تحت الصورة:



اختار:

( غ - س - ع )

ع

( ث - ت - ب )

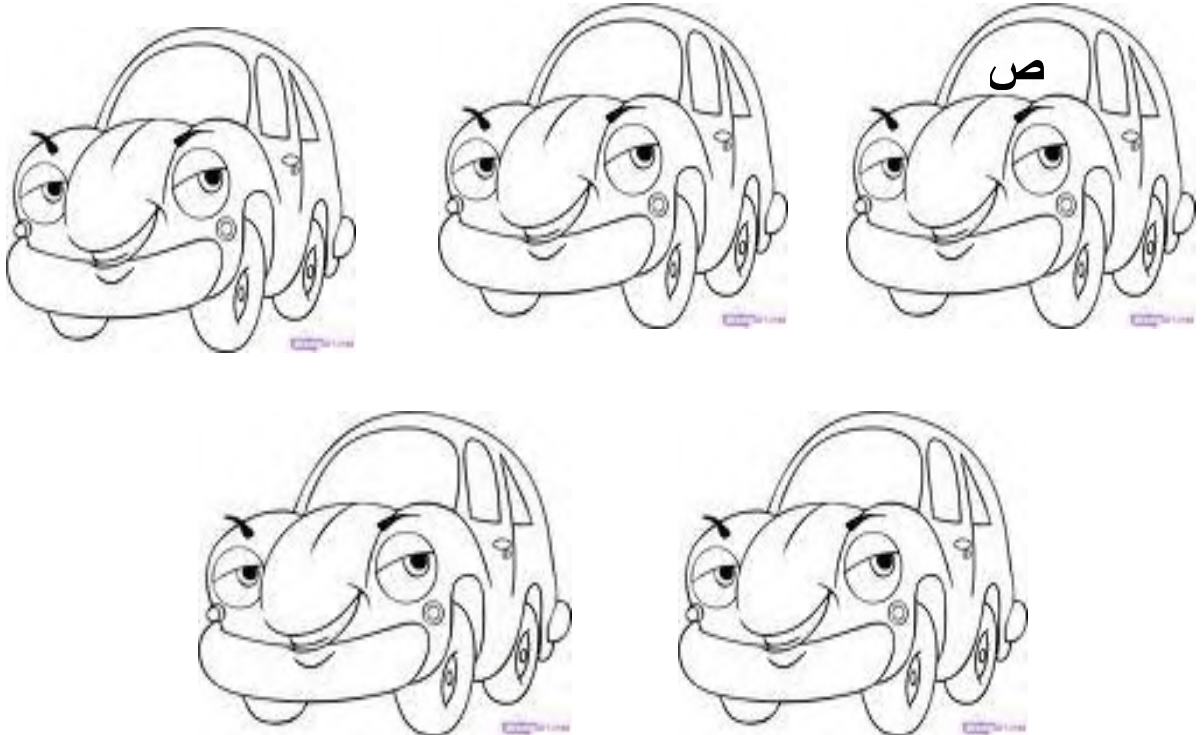
ت

( ج - ح - خ )

ح

.....

اكمل:







أختار ما بين القوسين:

- ف (س - ص - ف)  
أ (ب - خ - أ)  
س (غ - س - ع)  
ق (ق - ح - ش)
- .....



لون الحرف المتواجد داخل الجدول:

(أ - ت - ش - ص - ف - ق - ع - د - ج)


ح	ث	ق	ب	ف
ت	ش	أ	ظ	د
ص	ع	ر	ج	خ



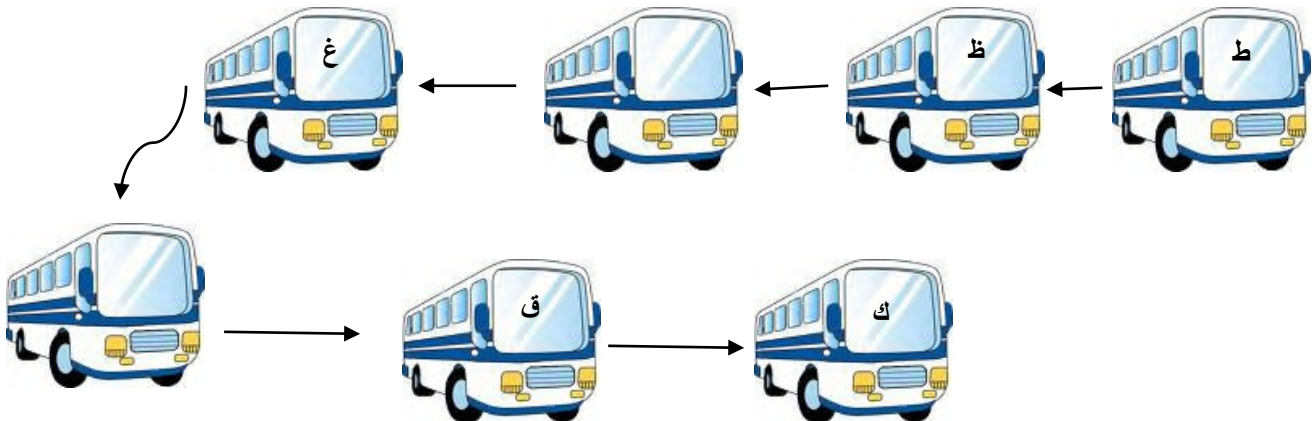
وصل:







أختار ما بين القوسين:



أكمل:






أكتب الحرف الدال على الصورة:





أكمل:





ضع خط تحت الحرف الصحيح:


( ك - ل - ع )



( ع - ل - ف )



( ق - ع - ف )



( ق - م - ع )



( ع - غ - ض )




( ف - ط - ق )

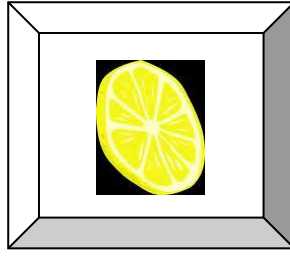




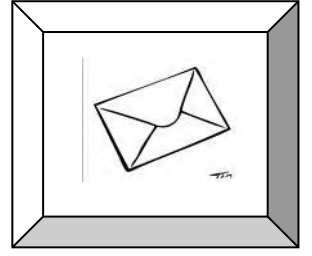
اكتب الحرف الدال على الصورة:



\_\_\_\_\_




\_\_\_\_\_



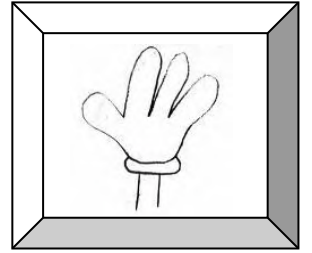
\_\_\_\_\_



\_\_\_\_\_




\_\_\_\_\_



\_\_\_\_\_

.....

اكمل:






اختار الحرف الصحيح الدال على الصورة:

( ت - ل - ك )



( ح - ن - ت )



( ض - ع - ص )

