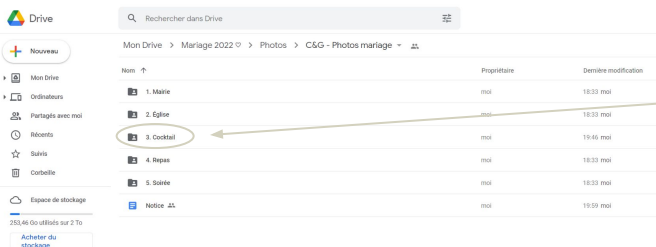


# MARIAGE CONSTANCE & GUILLAUME



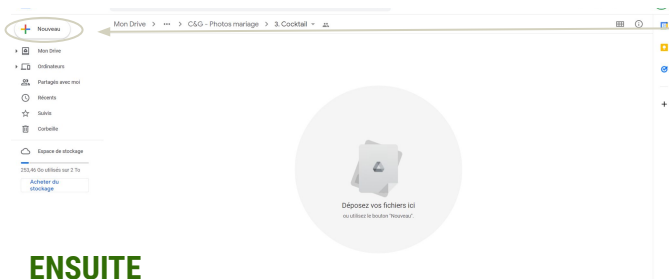
## POUR COMMENCER

Ouvrez le lien Google Drive de partage des photos (vous pouvez cliquer [ici](#))



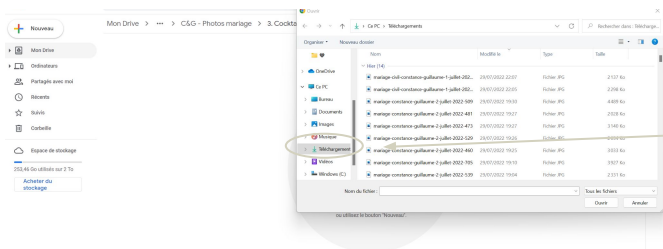
Sélectionnez un dossier  
par exemple "Cocktail"

## DEUXIÈME ÉTAPE



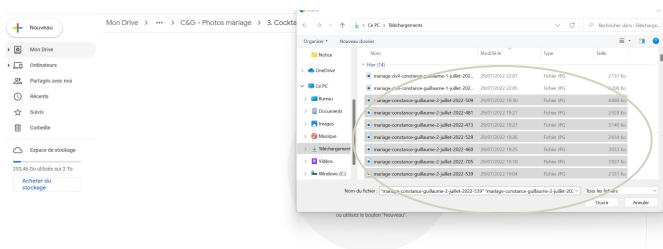
Cliquez sur  
"+ Nouveau"

## ENSUITE

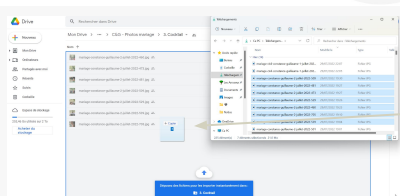


Une page avec tous  
vos dossiers va  
s'ouvrir :  
sélectionnez le  
dossier contenant  
vos photos

## IMPORTEZ

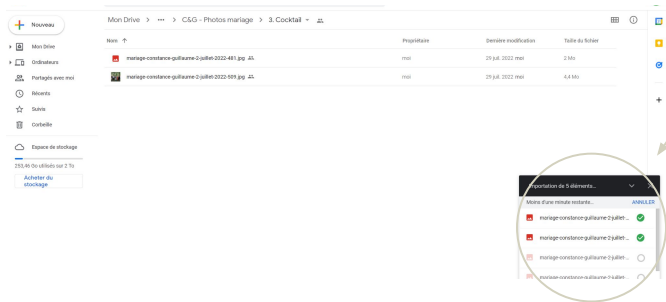


Sélectionnez vos  
photos  
-  
Pour en sélectionner  
plusieurs gardez CTRL  
enfoncé



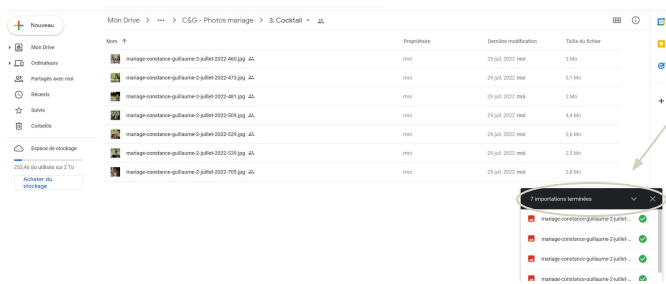
Vous pouvez aussi ouvrir votre  
dossier photos à côté du  
dossier Google Drive et faire  
glisser directement les photos

# ATTENDEZ



Le téléchargement a commencé

# ET VOILÀ !



All good !