

LAPORAN TUGAS PROJECT KEAMANAN APLIKASI

Aplikasi e-commerce umkm oleh-oleh khas lampung berbasis web



Disusun Oleh :

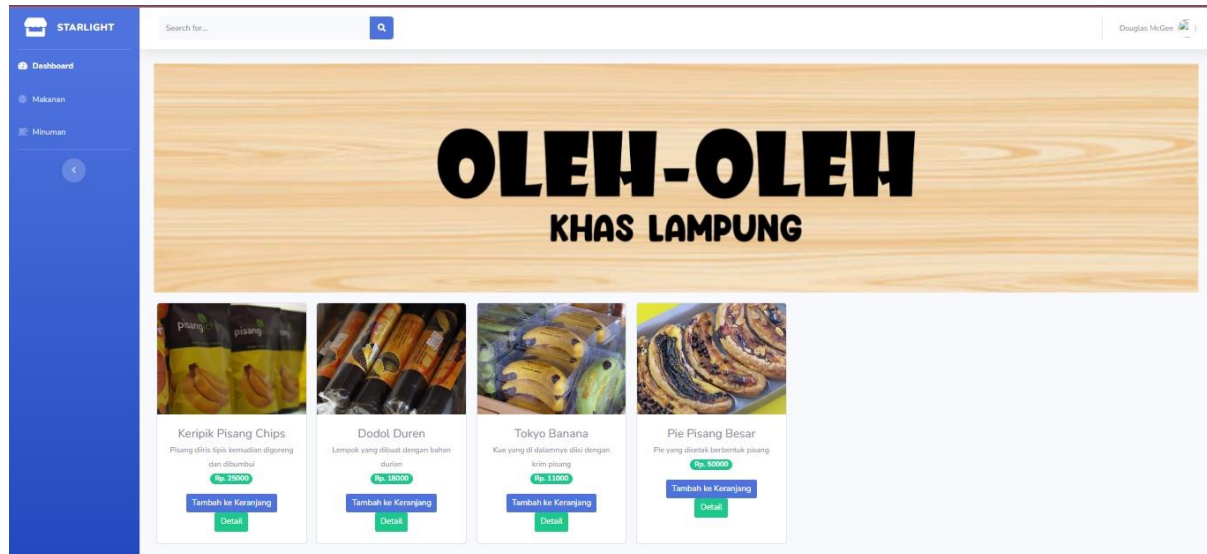
ANGGOTA KELOMPOK :

- | | | |
|--------------------|--------------|------------|
| - Ahmad Azrul | - 22312005PM | - BackEnd |
| - Laras Amelia | - 22311021PM | - FrontEnd |
| - Lailatun Ni'mah | - 22412002PM | - UI/UX |
| - Gina Ayu Puspita | - 22312001PM | - Testing |

Universitas Teknokrat Indonesia

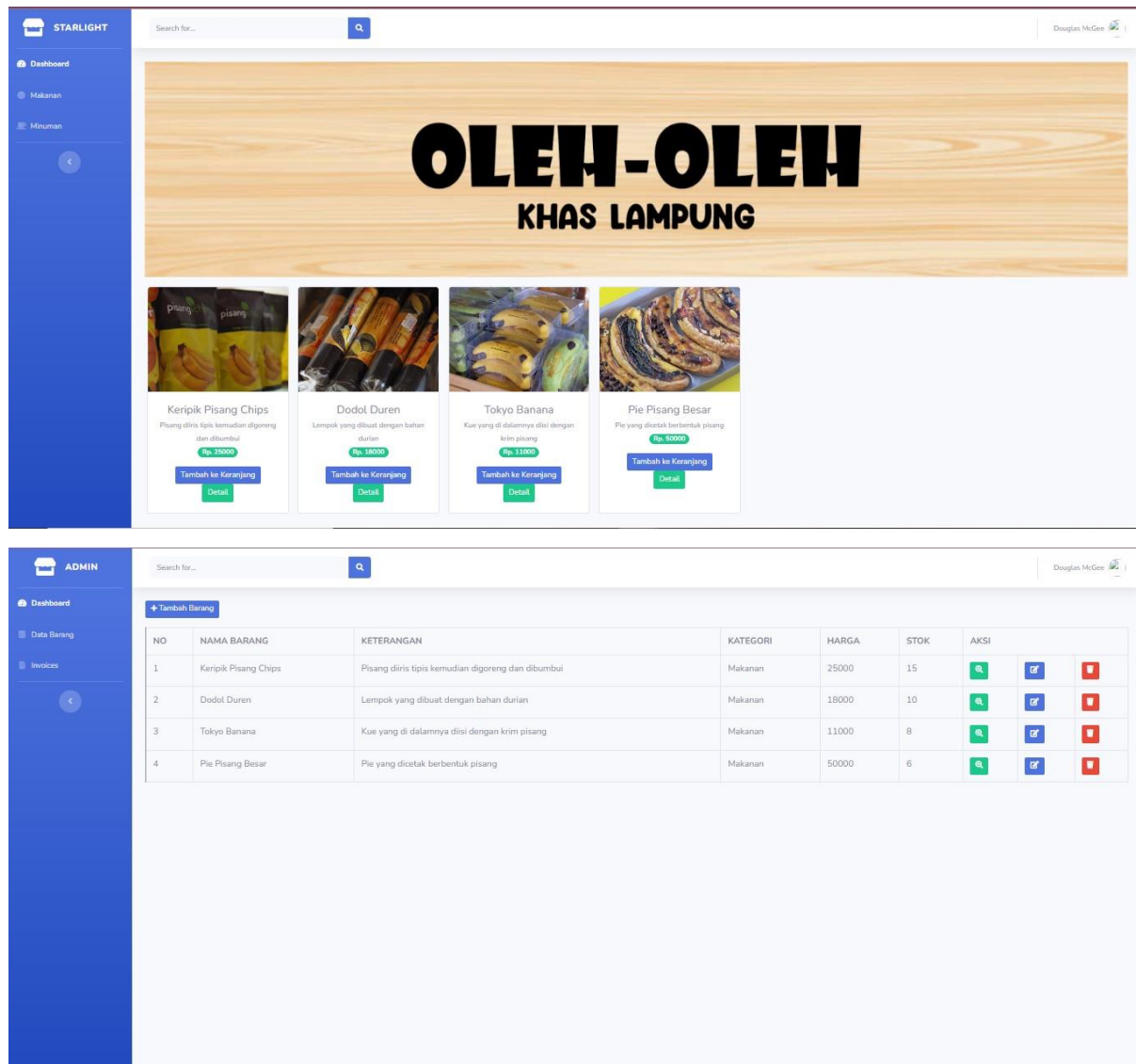
Jl. ZA. Pagar Alam No.9 -11, Labuhan Ratu, Kec. Kedaton, Kota Bandar Lampung, Lampung
35132

FrontEnd



Pada Halaman Dashboard kami membuat tampilan pilihan seluruh menu oleh-oleh khas lampung. Terdapat gambar, deskripsi dan harga produk data tersebut kita kelola menggunakan database.

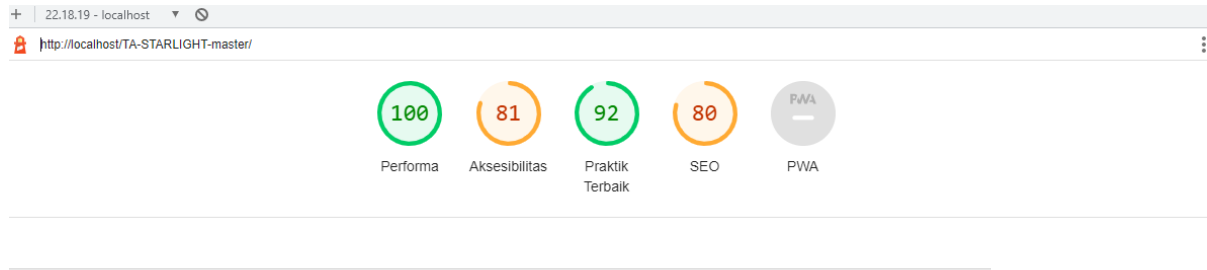
UI / UX



Tampilan Dashboard dan dashboard admin

Untuk desainnya sendiri kita menggunakan desain sederhana saja, dimana sub menu yang kita buat terdapat di sebelah kiri, dan sub pencarian ada di bagian atas halaman. Dan kita juga menggunakan icon dari font awesome yang terdapat banyak pilihan. Namun dengan tampilan desain sederhana ini bisa di akses oleh pengunjung website dengan nyaman.

Testing



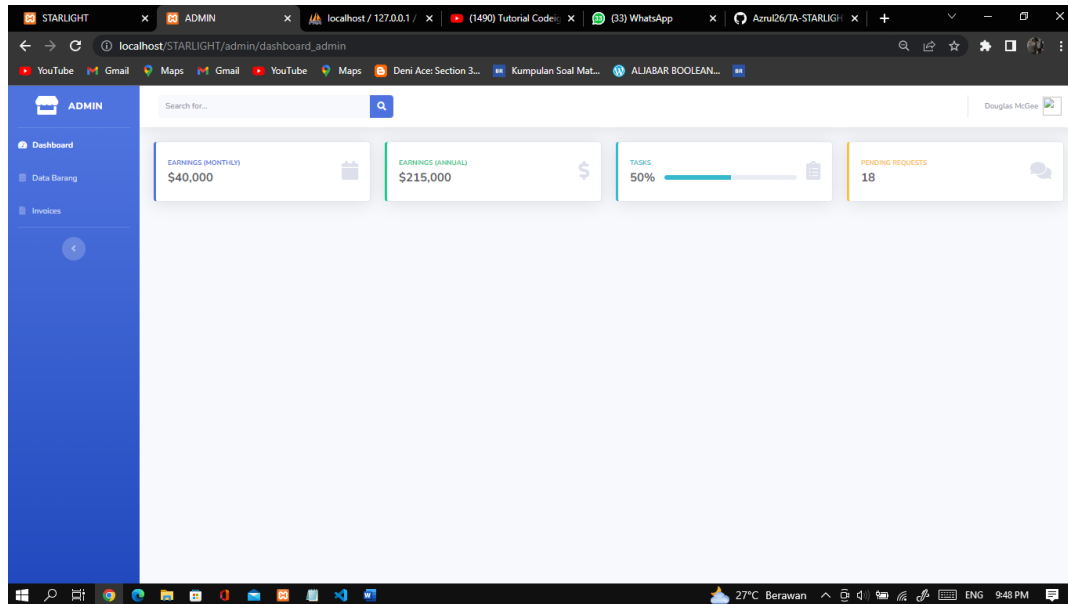
Performa

Nilai adalah hasil perkiraan dan dapat bervariasi. [Skor performa dihitung](#) secara langsung dari metrik ini. [Lihat kalkulator.](#)

▲ 0–49 ■ 50–89 ● 90–100

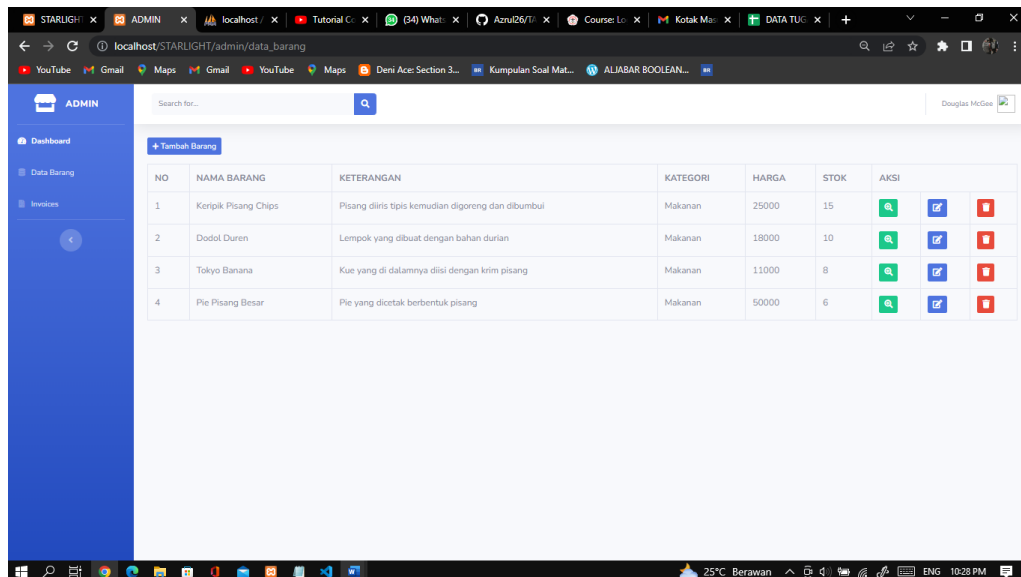
- Nilai performa yang dimiliki disini ada skor 100.
- Aksesibilitas pemeriksaan ini menandai peluang untuk [menyempurnakan aksesibilitas aplikasi web Anda](#). Hanya sejumlah kecil masalah aksesibilitas yang dapat terdeteksi secara otomatis, sehingga pengujian manual juga dianjurkan.
- Seo Pemeriksaan ini memastikan bahwa halaman Anda mengikuti saran pengoptimalan mesin telusur dasar. Ada banyak faktor tambahan yang tidak diperhitungkan oleh Lighthouse di sini yang mungkin memengaruhi peringkat penelusuran Anda, termasuk performa di data web

BackEnd

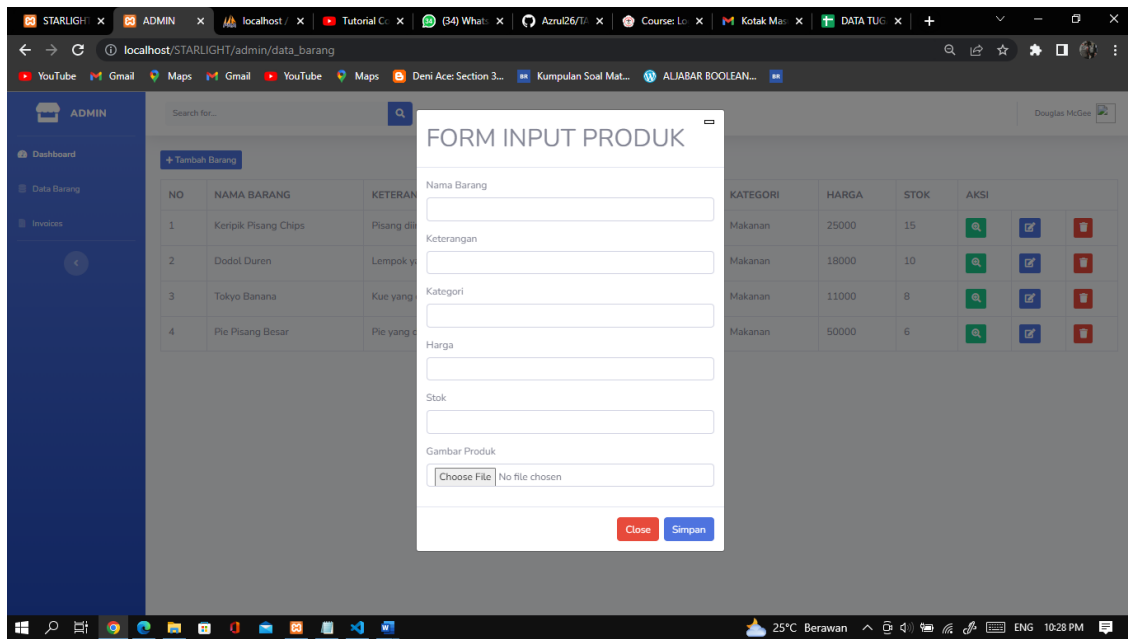


Pada halaman Dashboard Admin saya baru membuat tampilan awal dan hanya bisa mengklik “Data Barang” yang berfungsi untuk melihat data produk oleh oleh kami. Untuk mengakses halaman admin masuk dengan url :

`http://localhost/STARLIGHT/admin/dashboard_admin`



Pada halaman Data Barang saya baru membuat untuk menampilkan data barang dari database dan menambahkan button “Tambah Barang” yang berfungsi untuk menambahkan produk/barang.



Pada Tampilan “FORM INPUT PRODUK” saya membuat form untuk menginput/memasukkan data barang secara mudah ke dalam database tetapi itu baru untuk menginput data saja belum untuk mengupdate dan menghapus barang atau produk.