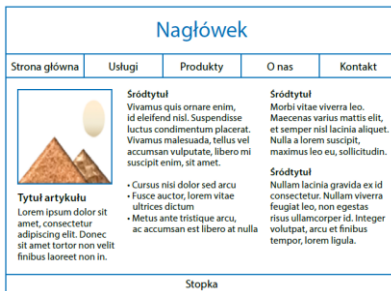


## Projekt witryny – wybrane aspekty

### Projekt układu strony

**Szkielet** (ang. *wireframe*) to schemat strony www pokazujący strukturę (ale bez szczegółów projektowych) podstawowych jej elementów, takich jak nagłówek, pasek nawigacyjny, obszar zawartości i stopka. Nie musi zawierać konkretnej treści (tekst, obrazy, logo i elementy nawigacyjne), gdyż jego zadaniem jest wyłącznie prezentacja ogólnej struktury strony

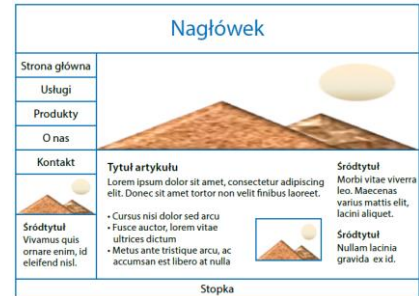
Przykład 1



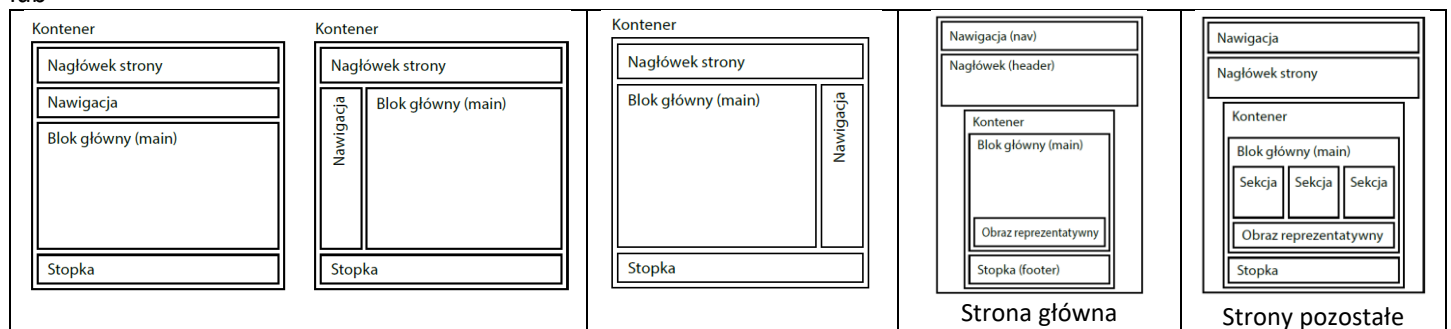
Przykład 2



Przykład 3



### Lub



### Lub



### Spójność

Często układ strony głównej jest inny niż układ pozostałych stron witryny, a wtedy spójność witryny zapewniamy przez umieszczenie na każdej stronie takiego samego nagłówka (np. z logo) i takiej samej nawigacji oraz zastosowanie tego samego schematu kolorystycznego.

### Barwy

Psychologia barwy:

<https://www.infoplease.com/culture-entertainment/art-architecture/color-psychology>

<https://www.infoplease.com/culture-entertainment/art-architecture/color-psychology>

Generatory schematów kolorystycznych

<http://www.colorsontheweb.com/Color-Tools/Color-Wizard>

<https://color.adobe.com/pl/create/color-wheel>

<https://meyerweb.com/eric/tools/color-blend/#:::hex>