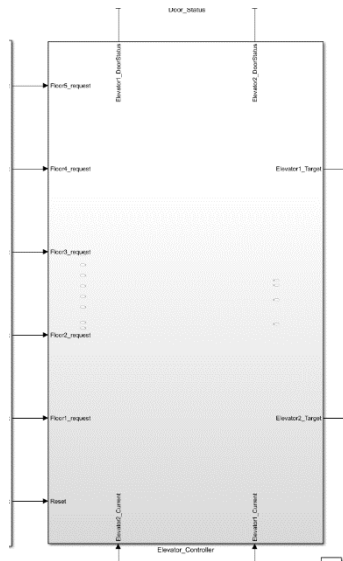


## วิธีใช้งาน automatic\_test\_script\_HW1part2

1.ทำการเขียน State machine ลงในบล็อก **Elevator\_Behaviour** ให้เรียบร้อยโดย ห้ามแก้ไขไฟล์และบล็อกอื่น ๆ หากไม่ได้รับอนุญาตจากอ. หรือ TA

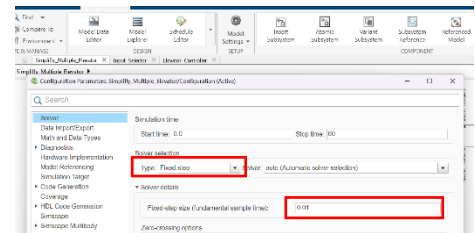
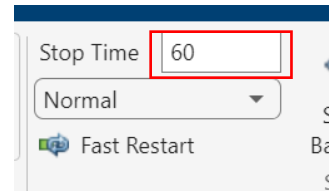


**\*\*** ก่อนจะทำการ zip ไฟล์ ให้ตรวจสอบเช็คตาม

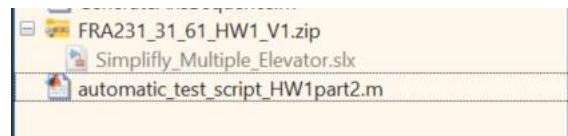
ด้านล่างให้เรียบร้อย

1.1 ตั้ง Stop Time ให้เป็น 60

1.2 ตั้ง Model Setting ตามภาพ



2.ทำการZipไฟล์ด้วยชื่อ FRA231\_รหัสสนศ.2ตัวท้าย\_รหัสสนศ.2ตัวท้าย\_HW#\_V#.zip (ใส่กระดาดชทแค่ตอนจะส่งใน MS Team)



3.เปิดไฟล์ automatic\_test\_script\_HW1part2 ใส่รหัสสนศ. ไว้ที่ your\_ID (line 74)จากนั้น กด Run จะได้ output ที่ command window ดังนี้ (ระหว่าง Run จะมี Simulink เด้งขึ้นมาเป็นระยะ และขึ้น Warning ไม่ต้องตกใจ)

```
your_ID =

    61

class =

    1

Your HW1 percentage (ID==61) is 0.00 out of 100
```