



جمهورية مصر العربية  
الجهاز المركزي للتعبئة العامة والإحصاء  
Arab Republic of Egypt  
Central Agency For Public Mobilization & Statistics

النشرة السنوية  
لإحصاءات الزواج والطلاق  
عام ٢٠١٩  
Annual Bulletin of  
Marriage and Divorce Statistics  
2019



إصدار أكتوبر ٢٠٢٠  
Issue: October 2020

مرجع رقم ٧١ - ١٢١٢١ - ٢٠١٩  
Ref. No. 71 - 12121 - 2019



٢٥٤٢

متوسط عدد عقود الزواج في اليوم



زواج و طلاق

٢٠١٩



٩٢٧٨٤٤

عدد عقود الزواج

% ٥٨,٥

نسبة الزواج  
بالريف



ريف حضر

% ٤١,٥

نسبة الزواج  
بالحضر

% ٠,٥

أقل نسبة زواج  
طبقا لنوع العقد  
الزواج الرجعي




نوع العقد

% ٨٤,٨

أعلي نسبة زواج  
طبقا لنوع العقد  
زواج جديد

٢٤ سنة وسبعة شهور

متوسط سن الزوجة



متوسط السن عند الزواج

٣٠ سنة وسبعة شهور

متوسط سن الزوج

% ٠,١

أقل نسبة زواج  
بين الحاصلين علي  
درجة جامعية عليا



ذكور

% ٣٩,٠

أعلي نسبة زواج  
بين الحاصلين علي  
شهادة متوسطة

% ٠,١

أقل نسبة زواج  
بين الحاصلين علي  
درجة جامعية عليا



اناث

% ٣٢,٣

أعلي نسبة زواج  
بين تقراً ويكتب



٦١٩

متوسط عدد إسهادات طلاق في اليوم



زواج و طلاق

٢٠١٩



٢٢٥٩٢٩

عدد اشهادات الطلاق

%٤٦,٢

نسبة الطلاق  
بالريف



ريف

حضر

%٥٣,٨

نسبة الطلاق  
بالحضر

%١,٦

أقل نسبة طلاق  
طبقا لنوع العقد  
بينونة كبرى




نوع العقد

%٨٣,٥

أعلي نسبة طلاق  
طبقا لنوع العقد  
بينونة صغري

٣٣ سنة وثلاثة شهور

متوسط سن المطلقة



متوسط السن عند الطلاق

٣٩ سنة وسبعة شهور

متوسط سن المطلق

%٠,٢

أقل نسبة طلاق  
بين الحاصلين علي  
درجة جامعية عليا



ذكور

%٣٥,٧

أعلي نسبة طلاق  
بين الحاصلين علي  
شهادة متوسطة

%٠,١

أقل نسبة طلاق  
بين الحاصلين علي  
درجة جامعية عليا



اناث

%٣٢,٢

أعلي نسبة طلاق  
بين الحاصلات علي  
شهادة متوسطة

عدد إسهادات الطلاق

٢٢٥٩٢٩

١١٨١٩

عدد أحكام الطلاق النهائية

إجمالي عدد حالات الطلاق

٢٣٧٧٤٨

حالة طلاق بسبب خلع

١٠٤٤٧

حالة طلاق بسبب أسباب أخرى

٧٧٧

حالة طلاق بسبب الإيذاء

٥٦٣

حالة طلاق بسبب الأمراض

١٣

حالة طلاق بسبب الخيانة الزوجية

١١

حالة طلاق بسبب حبس الزوج

٤

حالة طلاق بسبب غيبة الزوج

٣

حالة طلاق بسبب تغيير الديانة

١



أحكام الطلاق النهائية  
طبقاً لأسباب الطلاق  
٢٠١٩



جمهورية مصر العربية  
الجهاز المركزي للتعبئة العامة والإحصاء  
Arab Republic of Egypt  
Central Agency For Public Mobilization & Statistics

**النشرة السنوية  
لإحصاءات الزواج والطلاق  
عام ٢٠١٩  
Annual Bulletin of  
Marriage and Divorce Statistics  
2019**

عند إعادة نشر أو اقتباس  
أى مادة من هذا الإصدار يرجى الإشارة إلى المصدر وهو  
الجهاز المركزي للتعبئة العامة والإحصاء  
When republish or quote any materials from this issue  
please refer to the source that is Central Agency for  
public mobilization and statistics

إصدار أكتوبر ٢٠٢٠  
Issue: October 2020

مرجع رقم ٧١ - ١٢١٢١ - ٢٠١٩  
Ref. No. 71 - 12121 - 2019

## Preface

## تقديم

Vital Statistics is considered as one of the most important main sources of population statistics and a main component in studying and analyzing population trends, Characteristics and population estimates which help planners and decision makers in setting plans, policies and developmental programs to overcome social and economic problems which are obstacles comprehensive development process in the society .

Marriage and divorce statistics is considered one of the most important statistics that contribute in presentation of some demographic indicators and reflect social and economic conditions.

Central Agency for Public Mobilization and Statistics (CAPMAS) is keen to issue the Annual Bulletin of Marriage and Divorce Statistics which includes the rates of marriage and divorce, distribution of marriage contracts and divorce certificates according to governorates , months, and some other characteristics such as educational status, nationality, and religion....etc.).

CAPMAS presents this bulletin of 2019 to assist researchers and interested people in such field, hoping that it could achieve its desired goals.

Best Regards ,,,

**General/Khairat Mohamed Barakat**

**CAPMAS President**

تعتبر الإحصاءات الحيوية من أهم المصادر الرئيسية للإحصاءات السكانية وعنصراً أساسياً في دراسة وتحليل الاتجاهات والخصائص السكانية وتقديرات السكان التي تساعد المخططين ومتخذي القرار في وضع الخطط والسياسات والبرامج التنموية الملائمة لمواجهة المشاكل الاجتماعية والاقتصادية التي تعوق عملية التنمية الشاملة في المجتمع .

وتعد بيانات إحصاءات الزواج والطلاق إحدى أهم هذه الإحصاءات التي تساهم في إظهار بعض المؤشرات الديموجرافية وتعكس الظروف الاجتماعية والاقتصادية .

يهتم الجهاز المركزي للتعبئة العامة والإحصاء بإصدار النشرة السنوية لإحصاءات الزواج والطلاق التي تتضمن معدلات الزواج والطلاق وتوزيع عقود الزواج وإشهادات الطلاق طبقاً للمحافظات والشهور وبعض الخصائص الأخرى (الحالة التعليمية - الجنسية - الديانة - ... الخ) .

يقدم الجهاز هذه النشرة عن عام ٢٠١٩ لتكون عوناً للباحثين والمهتمين بهذا المجال آملاً أن تحقق الأهداف المرجوة منها.

والله ولي التوفيق،،،

**لواء / خيرت محمد بركات**

**رئيس الجهاز المركزي للتعبئة العامة والإحصاء**

رقم الجدول	المحتويات	رقم الصفحة page No	contents	No . Table
	مقدمة النشرة	1	Introduction to the Bulletin	
	المؤشرات العامة	7	General indicators	
	القسم الأول : الزواج		<b><u>Section 1 Marriage</u></b>	
١	معدل الزواج بالمحافظات ( حضر - ريف ) .	18	Marriage rate in governorates (urban - rural).	1
٢	تطور متوسط سن الأزواج والزوجات عند العقد خلال الفترة ( ٢٠١٠ _ ٢٠١٩ ) .	20	Growth of the average age of couple during the period (2010-2019)	2
	عدد عقود الزواج :		<b><u>No.of marriage contracts,</u></b>	
٣	وتوزيعها النسبي بالمحافظات ( حضر - ريف ) طبقاً للشهور .	21	and relative distribution in the Governorates (Urban & Rural), by Months .	3
٤	بالاقسام والمراكز .	25	by kessm and Markz .	4
٥	للمسلمين بالمحافظات (اقسام / مراكز ) طبقاً لنوع العقد .	30	of Muslims in governorates (kessm /Markz), by type of contract .	5
٦	للمسلمين طبقاً لنوع العقد والحالة التعليمية للزوج .	51	of Muslims men, by type of contract and educational status of the husband .	6
٧	للمسلمات طبقاً لنوع العقد والحالة التعليمية للزوجة .	52	of Muslims women, by type of contract and educational status of the wife .	7
	حالات التصادق طبقاً :		<b><u>Ratification casses by,</u></b>	
٨	للحالة الزوجية السابقة للزوج والزوجة .	53	previous marital status for the couple .	8
٩	لديانة الزوج والزوجة .	54	religion of the couple.	9
١٠	للحالة التعليمية للزوج والزوجة .	55	educationl status of the couple	10
١١	لسن الزوج والزوجة .	56	couple age .	11

رقم الجدول	المحتويات	رقم الصفحة page No	contents	No . Table
١٢	حالات الرجعة بالحفاظات طبقاً لمدة الافتراق .	57	No. of Revocable divorce cases in governorates, by the separation period .	12
١٣	حالات الزواج الجديد طبقاً للحالة التعليمية للزوج والزوجة .	60	No. of New marriage cases, by educational status of the couple.	13
١٤	حالات العودة إلى زواج لم يفصله آخر بالحفاظات طبقاً لمدة الافتراق .	62	No. of Revocable cases not separated with another marriage, by governorates - according to the separation period .	14
	تابع عدد عقود الزواج :		<u>Cont ,No.of marriage contracts,</u>	
١٥	طبقاً لفئات سن الزوجين .	65	, by age groups of the couple .	15
١٦	وتوزيعها النسبي طبقاً لفئات سن الزوج والحالة الزوجية عند العقد .	66	and its relative distribution, by age groups of the husband and marital status at marriage.	16
١٧	وتوزيعها النسبي طبقاً لفئات سن الزوجة والحالة الزوجية عند العقد .	67	and its relative distribution, by age groups of the wife and marital status at marriage.	17
١٨	للأزواج الذين سبق لهم الزواج طبقاً لفئات السن وعدد الزوجات في العصمة.	69	of husbands who never married before, by age groups and the number of wives .	18
١٩	وتوزيعها النسبي للأزواج الذين لم يسبق لهم الزواج طبقاً لفئات السن والمهنة .	70	and relative distribution of husbands who never married before, by age groups and occupatin.	19
٢٠	وتوزيعها النسبي للزوجات اللاتي لم يسبق لهن الزواج طبقاً لفئات السن والمهنة .	84	and relative distribution of wives who never married before, by age groups and occupation .	20
٢١	طبقاً لفئات سن الأزواج بالحفاظات.	94	by age groups husbands in governortes .	21
٢٢	طبقاً لفئات سن الزوجات بالحفاظات.	97	by age groupswives in governortes .	22



رقم الجدول	المحتويات	رقم الصفحة page No	contents	No . Table
	تابع عدد عقود الزواج :		<b><u>Cont ,No.of marriage contracts,</u></b>	
٢٣	وتوزيعها النسبي للأزواج الذين سبق لهم الزواج طبقاً للمهنة والحالة الزوجية عند العقد .	100	and its relative distribution of husbands who married before, by Occupation and marital status at marriage .	23
٢٤	وتوزيعها النسبي للزوجات اللاتي سبق هن الزواج طبقاً للمهنة والحالة الزوجية عند العقد.	114	and its relative distribution of wives who married before, by Occupation and marital status at marriage .	24
٢٥	طبقاً لجنسية الزوج والزوجة .	125	,by nationality of the couple .	25
٢٦	طبقاً لديانة الزوج والزوجة .	126	,by religion of the couple .	26
٢٧	طبقاً للحالة التعليمية للزوج والزوجة .	127	, by educational status of the couple .	27
٢٨	طبقاً لفئات سن الزوج والحالة التعليمية .	128	, by age group and educational status of the husband	28
٢٩	وتوزيعها النسبي طبقاً لفئات سن الزوجة والحالة التعليمية .	129	and its relative distribution, by age group and educational status of the wife .	29
٣٠	للأزواج الذين سبق لهم الزواج طبقاً للحالة التعليمية وعدد الزوجات في العصمة.	130	for husbands who married before, by educational status and the number of wives .	30
	متوسط سن الزواج		<b><u>Average age of marriage</u></b>	
٣١	الاول بالنسبة للزوج والزوجة طبقاً للمحافظات.	131	first marriage for the couple, by governorate .	31
٣٢	بالنسبة للزوج والزوجة طبقاً للمحافظات.	132	for the couple, by governorates .	32

رقم الجدول	المحتويات	رقم الصفحة page No	contents	No . Table
	القسم الثاني : الطلاق		<b>Section 2:Divorce</b>	
٣٣	معدل الطلاق بالمحافظات ( حضر _ ريف )	136	Rate of Divorce in governorates ( urban - rural )	33
٣٤	تطور متوسط سن المطلقين والمطلقات خلال الفترة ( ٢٠١٠ _ ٢٠١٩ )	138	Growth of the average Age of divorced man & woman ( 2010 - 2019 )	34
	عدد اشهادات الطلاق		<b>NO. of Divorce certificates</b>	
٣٥	وتوزيعها النسبي بالمحافظات ( حضر _ ريف ) طبقاً للشهور	139	and relative distribution in Governorates (Urban / Rural), by months	35
٣٦	بالاقسام والمراكز طبقاً لنوع الطلاق	143	( kessm / Markz ), By type of Divorce	36
٣٧	طبقاً لفئات سن المطلق والمطلقة	160	, by age group of divorced (man / woman),	37
٣٨	وتوزيعها النسبي طبقاً لفئات سن المطلق ومدة الحياه الزوجيه بالسنوات	161	, and its relative distribution by age group of divorced man and duration of marriage life	38
٣٩	وتوزيعها النسبي طبقاً لفئات سن المطلق ومدة الحياه الزوجيه بالسنوات	162	and its relative distribution, by age group of divorced woman and duration of marriage life	39
٤٠	وتوزيعها النسبي طبقاً لمهنه المطلق ونوع الطلاق	164	and relative distribution, by Occupation of divorced man and type of divorce	40
٤١	وتوزيعها النسبي طبقاً لمهنه المطلقه ونوع الطلاق	178	and its relative distribution, by Occupation of divorced woman and type of divorce	41
٤٢	طبقاً لديانه المطلق والمطلقة	191	by religion of divorced man & woman	42
٤٣	وتوزيعها النسبي طبقاً للحاله التعليميه وفئات سن المطلق	192	and its relative distribution, by educational status and age group of the man divorced	43
٤٤	وتوزيعها النسبي طبقاً للحاله التعليميه وفئات سن المطلقه	193	and its relative distribution, by educational status and age group of the divorced woman	44

رقم الجدول	المحتويات	رقم الصفحة page No	contents	No . Table
	<b>تابع عدد اشهاديات الطلاق</b>		<b><u>Cont.NO. of Divorce certificates</u></b>	
٤٥	طبقاً لمدة الحياه الزوجيه والحاله التعليميه للمطلق والمطلقه	195	by duration of marriage and Educational status of divorced man & woman	45
٤٦	طبقاً للحاله التعليميه للمطلق والمطلقه	199	by the Educational status of divorced man & woman	46
٤٧	طبقاً لجنسيه المطلق والمطلقه	200	by nationality of divorced man & woman	47
٤٨	طبقاً لفئات سن المطلق بالمحافظات	201	by age group of divorced man in governorates	48
٤٩	طبقاً لفئات سن المطلقة بالمحافظات	204	by age group of divorced woman in governorates	49
٥٠	متوسط سن المطلق والمطلقه طبقاً للمحافظة	207	Average age of divorced man & woman, by governorates	50
	<b>أحكام الطلاق النهائي</b>		<b><u>Provisions of irrevocable divorce</u></b>	
٥١	طبقاً لمدة الحياه الزوجيه واسباب الطلاق	208	, by duration of marital status and reasons of divorce	51
٥٢	بالمحافظات طبقاً للأسباب وحاله الزوجه عند الطلاق	209	in governorates, by reasons & condition of wife at divorce	52
٥٣	بالمحافظات طبقاً لنوع الطلاق	212	in governorates, by type of divorce	53
٥٤	طبقاً لديانه المطلق والمطلقه	213	, by religion of divorced man & woman	54
٥٥	طبقاً لجنسيه المطلق والمطلقه	214	, by nationality of divorced man & woman	55
٥٦	طبقاً لطائفه غير المسلمين للمطلق والمطلقه	215	, by sects for other than muslim of divorced man & woman	56
	<b>الملاحق</b>		<b><u>Appendices</u></b>	
	تطور عدد عقود الزواج ومعدل الزواج خلال الفترة ( ٢٠٠٠ - ٢٠١٩ ) .	218	Growth in the number of marriage contracts and rate of marriage during the period (2000 - 2019).	
	تطور عدد إشهاديات الطلاق ومعدل الطلاق خلال الفترة ( ٢٠٠٠ - ٢٠١٩ ) .	219	Growth in the number of divorce certificates and divorce rate during the period (2000 - 2019).	
	معدلات الزواج طبقاً للمحافظات ( حضر / ريف / جملة ) خلال الفترة (٢٠٠٧-٢٠١٦)	220	Marriage Rates According to the Governorates by ( Urban / Rural ) (2007-2016)	
	معدلات الطلاق طبقاً للمحافظات ( حضر / ريف / جملة ) خلال الفترة (٢٠٠٧-٢٠١٦)	222	Divorce Rates According to the Governorates by ( Urban / Rural ) (2007-2016)	

## Introduction

## مقدمة النشرة

### First : Objectives of the Bulletin

### أولاً: هدف النشرة:

It is to show a true picture of all official marriage contracts and divorce certificates. That assists policy and decision-makers in the construction planning and allocate resources To accommodate the new marriages on the one hand and confront the phenomenon of divorce to avoid its negative effects on the family, that impede the process of comprehensive development in society on the other hand.

هو إظهار صورة حقيقية لحالات الزواج وإشهادات الطلاق الرسمية على اختلاف أنواعها لمساعدة صانعي السياسات ومتخذي القرار في التخطيط العمراني ورصد الموارد لاستيعاب حالات الزواج الجديدة من ناحية ومواجهة ظاهرة الطلاق لتلافي آثارها السلبية على الأسرة التي تعوق عملية التنمية الشاملة في المجتمع.

### Second: Data Sources:

### ثانياً: مصادر البيانات:

#### 1- Family Affairs Courts:

Number of these courts is 221, Data provided monthly on marriages and divorces that occurred among Egyptian, with the same religion or with the same denomination of non-Muslims.

For Muslims, data are provided by authorized persons (4634 authorized), in the case of other religions data assigned by documentations that reached 946 documented in 2019.

#### ١ - محاكم شئون الأسرة:

عدد هذه المحاكم ٢٢١ محكمة ترد منها البيانات شهرياً عن حالات الزواج والطلاق التي تتم بين المصريين متفقي الديانة أو الملة لغير المسلمين.

بالنسبة للمسلمين ترد البيانات عن طريق المأذونين والذين يبلغ عددهم ٤٦٣٤ مأذوناً. أما في حالة الديانات الأخرى فيختص بها الموثقين المنتدبين والذين يبلغ عددهم ٩٤٦ موثقاً عام ٢٠١٩.

#### 2- Department of Real Estate and

#### Documentation:

Data are provided monthly from the documentation offices in Cairo and Alexandria (2documentation offices) about the Contracts between :

- Egyptians who have different religion or denomination.
- Egyptians and foreigners.
- 

#### ٢- مصلحة الشهر العقاري والتوثيق:

ترد منها البيانات شهرياً من خلال مكنتي التوثيق بمحافظتي القاهرة والاسكندرية (عدد ٢ مكتب توثيق) وذلك عن العقود التي تتم بين كل من:

- المصريين مختلفي الديانة أو الملة.
- المصريين والأجانب.

#### 3- Civil Status Department:

The data is compared with that from the Department of Civil Status to ensure its inclusiveness.

#### ٣- مصلحة الأحوال المدنية:

يتم تدقيق بيانات النشرة مع بيانات قطاع الأحوال المدنية لضمان الشمول.

تشتمل النشرة على جميع عقود الزواج وإشهادات الطلاق الرسمية والتي تتم داخل الجمهورية.

### **Third: Bulletin Contents:**

The bulletin includes all official marriage contracts and divorce certificates that take place inside Egypt.

### **رابعاً: التعاريف والمصطلحات المستخدمة:**

### **Fourth: Definitions and terms:**

#### **1- New Marriage:**

Marriage that is first made between a spouse even if one or both of them has already married before. Also marriage is considered a new marriage in cases the marital life is resumed between the divorcees after the divorced woman has married another person for either a long or a short period.

#### **١. الزواج الجديد:**

هو الزواج الذي يتم لأول مرة بين زوجين حتى إذا كان قد سبق لهما أو لأحدهما الزواج، كما يعتبر الزواج زواجاً جديداً أيضاً في الحالات التي تعود فيها الحياة الزوجية بين المطلقين بعد أن تكون المطلقة قد تزوجت من آخر لفترة طالت أم قصرت.

#### **2- Ratification:**

It's the registration of a common-law marriage that took place between two spouses on the date of its occurrence, no matter how long it lasted, in order for the wife to acquire her legitimate rights.

#### **٢. التصديق:**

هو تسجيل زواج عرفي تم بين زوجين بتاريخ حدوثه بينهما مهما طالت مدته لتكتسب الزوجة حقوقها الشرعية.

#### **3- Revocable divorce:**

It's the resumption of marital life between two spouses who have been revocably divorced for the first or second time. Resumption may be forcibly with a contract without a new dowry before the expiration of three menstrual cycles or before the birth of the child if the divorced woman is pregnant.

#### **٣. الزواج الرجعي:**

هو استئناف الحياة الزوجية بين زوجين سبق طلاقهما رجعياً للمرة الأولى أو الثانية ويتم قصراً عن الزوجة بعقد دون مهر جديد قبل انقضاء ثلاث دورات شهرية أو قبل وضع المولود إذا كانت المطلقة حاملاً.

#### **4- Marriage not Separated by Another :**

It's the resumption of marital life between two spouses who have divorced irrevocably for the first or second time no matter how long the separation as long as the wife did not get married another after the divorce. There must be payment of new dowry and a new contract upon the wife consent.

#### **٤. الزواج الذي لم يفصله آخر:**

هو استئناف الحياة الزوجية بين زوجين سبق طلاقهما طلاقاً بائناً للمرة الأولى أو الثانية مهما طالت مدة الفرقة ما دامت الزوجة لم تتزوج من آخر بعد طلاقها ولا بد من دفع مهر جديد وتحرير عقد جديد برضاء الزوجة.

## 5- Irrevocable divorce:

Divorce is considered irrevocable in the following cases:

- Divorce that occurs before intercourse marriage life takes place.
- Divorce for a sum of money: is the consent of the husband to divorce his wife upon her request by exchange for compensation to him or to release him from the rest of the dowry or alimony.
- Triple divorce complementary: If this divorce is preceded by two divorces of any kind, divorce in this case shall be regarded as major irrevocable divorce.

## 6- Revocable Divorce:

Divorce in which the husband has the right to return the divorced woman to marriage without the need for a new contract as long as she is in the waiting period even if she does not agree. If the husband does not return his divorcee during the waiting period, it will turn into Irrevocable Divorce.

## Fifth: Provisions:

### 1- Revocable Divorce:

Divorced has the right to return to his wife forcibly without a new contract or dowry during the waiting period.

### 2- Minor Irrevocable Divorce:

Divorced can return the divorced woman by a new contract and dowry according to her permission and appreciation.

### 3- Major Irrevocable Divorce:

Divorced cannot return the divorced woman unless she marries another husband legally then he leaves her and she ends the waiting period.

## ٥. الطلاق البائن:

يعتبر الطلاق بائناً في الحالات الآتية:

- الطلاق الذي يقع قبل الدخول (أي قبل أن تتم الحياة الزوجية).
- الطلاق على مال: هو موافقة الزوج على تطليق زوجته بناءً على طلبها مقابل تعويض تؤديه إليه أو نظير إبرائه من مؤخر الصداق أو النفقة.
- الطلاق المكمل للثلاث: إذا سبق هذه الطلقة طلقتان أيًا كان نوعهما يعتبر الطلاق في هذه الحالة بائناً بينونة كبرى.

## ٦. الطلاق الرجعي:

هو الذي يملك الزوج بعده إعادة المطلقة إلى الزوجية من غير حاجة إلى عقد جديد مادامت في العدة ولو لم ترض، وإذا لم يراجعها مطلقها تحول إلى طلاق بائن.

## خامساً: الأحكام:

### ١ - الطلاق الرجعي:

يحق للمطلق أن يراجع مطلقته قصراً عنها بدون عقد ومهر جديدين في خلال فترة العدة.

### ٢- الطلاق البائن بينونة صغرى:

يمكن للمطلق أن يعيد مطلقته بعقد ومهر جديدين بإذنها ورضاها.

### ٣- الطلاق البائن بينونة كبرى:

لا يمكن للمطلق إعادة مطلقته إلا بعد زواجها من آخر زواجا شرعياً صحيحاً مقروناً بتمام الخلوة والدخول ثم الطلاق منه وانقضاء مدة العدة.

٤- الخلع:

#### 4- Take off Divorce “Khula”:

Divorce at instance of the wife in exchange with a payment of compensation to the husband, or drop all her rights.

حكم طلاق تحصل عليه الزوجة مقابل تعويض مادي تؤديه للزوج أو إبرائه من جميع حقوقها.

سادساً: المؤشرات والمعدلات:

#### Sixth: Indicators and Vital Rates:

##### ١- معدل الزواج:

عدد حالات الزواج التي تمت خلال العام لكل ألف من السكان في منتصف نفس العام.

$$= \frac{\text{عدد حالات الزواج التي تمت خلال العام}}{\text{عدد السكان في منتصف العام}} \times 1000$$

$$= \frac{\text{No. of Marriage Cases During the Year}}{\text{Midyear Population}} \times 1000$$

##### ٢- معدل الطلاق:

عدد حالات الطلاق التي تمت خلال العام لكل ألف من السكان في منتصف نفس العام.

$$= \frac{\text{عدد حالات الطلاق التي تمت خلال العام}}{\text{عدد السكان في منتصف العام}} \times 1000$$

$$= \frac{\text{No. of Divorce Cases During the Year}}{\text{Midyear Population}} \times 1000$$

##### ٣- معدل الزواج المنقح:

عدد حالات الزواج خلال العام لكل ألف من السكان في سن الزواج (١٥ سنة فأكثر) في منتصف نفس العام.

$$= \frac{\text{عدد حالات الزواج التي تمت خلال العام}}{\text{عدد السكان (١٥ سنة فأكثر) في منتصف العام}} \times 1000$$

$$= \frac{\text{No. of Marriage Cases During the Year}}{\text{Midyear Population (15+)}} \times 1000$$

##### ٤- معدل الطلاق المنقح:

عدد حالات الطلاق خلال العام لكل ألف من السكان في سن الزواج (١٥ سنة فأكثر) في منتصف نفس العام.

$$= \frac{\text{عدد حالات الطلاق التي تمت خلال العام}}{\text{عدد السكان (١٥ سنة فأكثر) في منتصف العام}} \times 1000$$

$$= \frac{\text{No. of Divorce Cases During the Year}}{\text{Midyear Population (15+)}} \times 1000$$

#### 4- Revised Divorce Rate:

Number of Divorce cases that occurred during the year per one thousand midyear population of marriage age (15+).

$$= \frac{\text{No. of Divorce Cases During the Year}}{\text{Midyear Population (15+)}} \times 1000$$

#### 3- Revised Marriage Rate:

Number of marriage cases that occurred during the year per one thousand midyear population of marriage age (15+).

$$= \frac{\text{No. of Marriage Cases During the Year}}{\text{Midyear Population (15+)}} \times 1000$$

#### 1- Marriage Rate:

Number of marriage cases that occurred during the year per one thousand in midyear population.

$$= \frac{\text{No. of Marriage Cases During the Year}}{\text{Midyear Population}} \times 1000$$

#### 2- Divorce Rate:

Number of divorce cases that occurred during the year per one thousand in midyear population.

$$= \frac{\text{No. of Divorce Cases During the Year}}{\text{Midyear Population}} \times 1000$$

### **Seventh: Methods of data Availability:**

Hard copy – CD – Website.

سابعاً: طرق إتاحة البيانات:

ورقي – CD – الموقع الإلكتروني.

### **Eighth : Used Codes**

- (0) No. Cases
- (%) Automatic Approximation of distribution
- (=) Less than 0.05%
- (\*) Number checked by civil affairs authority.

ثامناً: الرموز المستخدمة:

- (.) لا توجد حالات.
- (%) التوزيع النسبي مقرب ألياً.
- (=) النسبة أقل من ٠,٠٥ %.
- (\*) ارقام مدققة مع الاحوال المدنية



مصادر بيانات إحصاءات الزواج والطلاق بالمحافظات ٢٠١٩

Data sources of marriage & divorce statistic in governorates 2019

Governorates	جملة Total	موثق Documentation	مأذونيات Authorized	مكاتب التوثيق Documentation offices	محاكم الأسرة Family courts	كود code	المحافظات
<b>Total</b>	<b>5803</b>	<b>946</b>	<b>4634</b>	<b>2</b>	<b>221</b>	<b>-</b>	الإجمالي العام
cairo	291	101	165	1	24	1	القاهرة
Alexandria	100	26	59	1	14	2	الأسكندرية
Port Said	20	4	13	-	3	3	بورسعيد
Suez	14	6	6	-	2	4	السويس
Damietta	81	1	74	-	6	11	دمياط
Dakahlia	505	26	467	-	12	12	الدقهلية
Sharkia	516	23	478	-	15	13	الشرقية
kalyoubia	234	29	194	-	11	14	القليوبية
Kafr El Sheikh	232	10	212	-	10	15	كفر الشيخ
Gharbia	369	22	335	-	12	16	الغربية
Menoufia	379	35	334	-	10	17	المنوفية
Behera	402	23	363	-	16	18	البحيرة
Ismailia	32	7	23	-	2	19	الإسماعيلية
Giza	269	54	202	-	13	21	الجيزة
Beni Suef	269	35	226	-	8	22	بنى سويف
Fayoum	176	19	151	-	6	23	الفيوم
Menia	534	183	342	-	9	24	المنيا
Asyout	424	109	304	-	11	25	أسيوط
Suhag	470	148	310	-	12	26	سوهاج
Qena	225	50	165	-	10	27	قنا
Aswan	115	14	96	-	5	28	أسوان
Luxor	74	13	57	-	4	29	الأقصر
Red Sea	12	3	8	-	1	31	البحر الأحمر
EL wadi ELGidid	26	1	23	-	2	32	الوادى الجديد
Matrouh	13	2	10	-	1	33	مطروح
North Sinai	11	1	9	-	1	34	شمال سيناء
South Sinai	10	1	8	-	1	35	جنوب سيناء

## General Indicators

## المؤشرات العامة

### First: Marriage:

Number of marriage contracts reached 927844 contracts in 2019 compared to 887315 contracts in 2018, with an increase of 4.6 % marriage contracts distributed as follows:

### أولاً : الزواج:

بلغ عدد عقود الزواج ٩٢٧٨٤٤ عقدًا عام ٢٠١٩ مقابل ٨٨٧٣١٥ عقدًا عام ٢٠١٨ بنسبة زيادة قدرها ٤,٦ ٪ وعقود الزواج موزعة كالتالي .

#### 1- According to geographic areas :

- A- 384597 Urban contracts in 2019 representing 41.5% of the total contracts compared to 364849 contracts in 2018, with an increase of 5.4 %.
- B- 543247 Rural contracts in 2019 representing 58.5% of total contracts compared to 522466 contracts in 2018, with a decrease of 4 %.

#### ١ - طبقاً للمناطق الجغرافية:

- أ- حضر ٣٨٤٥٩٧ عقدًا عام ٢٠١٩ تمثل ٤١,٥ ٪ من جملة العقود مقابل ٣٦٤٨٤٩ عقدًا عام ٢٠١٨ بنسبة زيادة قدرها ٥,٤ ٪ .
- ب- ريف ٥٤٣٢٤٧ عقدًا عام ٢٠١٩ تمثل ٥٨,٥ ٪ من جملة العقود مقابل ٥٢٢٤٦٦ عقدًا عام ٢٠١٨ بنسبة زيادة قدرها ٤ ٪ .

#### 2- According to type of contract:

- A- 786389 new marriage contracts in 2019 representing 84.8 % of total contracts compared to 742008 contracts in 2018, with an increase of 6 %.
- B- 132374 Ratification in 2019 representing 14.3% of total contracts compared to 139760 contracts in 2018, with a decrease of 5.3 %.
- C- 4466 Revocable contracts in 2019 representing 0.5% of total contracts compared to 4188 contract in 2018, with an increase of 6.6%.
- D- 4615 Return to Marriage not separated by another contract in 2019 representing 0.5 % of total contracts .

#### ٢ - طبقاً لنوع العقد :

- أ- زواج جديد ٧٨٦٣٨٩ عقدًا عام ٢٠١٩ تمثل ٨٤,٨ ٪ من جملة العقود مقابل ٧٤٢٠٠٨ عقدًا عام ٢٠١٨ بنسبة زيادة قدرها ٦ ٪ .
- ب- تصادق ١٣٢٣٧٤ عقدًا عام ٢٠١٩ تمثل ١٤,٣ ٪ من جملة العقود مقابل ١٣٩٧٦٠ عقدًا عام ٢٠١٨ بنسبة انخفاض قدرها ٥,٣ ٪ .
- ج- رجعة ٤٤٦٦ عقدًا عام ٢٠١٩ تمثل ٠,٥ ٪ من جملة العقود مقابل ٤١٨٨ عقدًا عام ٢٠١٨ بنسبة زيادة قدرها ٦,٦ ٪ .
- د- العودة الى زواج لم يفصله آخر ٤٦١٥ عقدًا عام ٢٠١٩ وتمثل ٠,٥ ٪ من جملة العقود .

#### 3- According to age groups:

##### A- For Husbands:

The age group of (25 to less than 30 year) recorded the highest marriage rate where the number of contracts reached 372272 contracts representing 40.1%, while the age group of (60 to less than 65 years) recorded the lowest marriage rate, as number of contracts reached 7518 representing 0.8% of total contracts .

#### ٣ - طبقاً لفئات السن:

##### أ- بالنسبة للأزواج :

سجلت أعلى نسبة زواج في الفئة العمرية ( من ٢٥ إلى أقل من ٣٠ سنة ) حيث بلغ عدد العقود ٣٧٢٢٧٢ عقدًا تمثل ٤٠,١ ٪ ، بينما كانت أقل نسبة زواج في الفئة العمرية ( من ٦٠ إلى أقل من ٦٥ سنة ) حيث بلغ عدد العقود ٧٥١٨ عقدًا تمثل ٠,٨ ٪ من جملة العقود .

## **b-For Wives:**

The age group of ( 20 to less than 25 years ) recorded the highest marriage rate where the number of contracts reached 335619 contracts representing 36.2%, while the age group of (65 years and above) recorded the lowest marriage rate, as the number of contracts reached 1119 representing 0.1% of total contracts

## **ب- بالنسبة للزوجات :**

سجلت أعلى نسبة زواج في الفئة العمرية (من ٢٠ إلى أقل من ٢٥ سنة ) حيث بلغ عدد العقود ٣٣٥٦١٩ عقداً تمثل ٣٦,٢ ٪ , بينما كانت أقل نسبة زواج في الفئة العمرية (٦٥ سنة فأكثر) حيث بلغ عدد العقود ١١١٩ عقداً تمثل ٠,١ ٪ من جملة العقود .

## **4- According to Educational status:**

### **A-For Husbands:**

Those with Intermediate certificate recorded the highest marriage rate where the number of contracts reached 361631 contracts by 39%, while the lowest marriage rate in those with university degree, as the number of contracts reached 957 representing 0.1% of total contracts.

## **٤ - طبقاً للحالة التعليمية :**

### **أ- بالنسبة للأزواج :**

سجلت أعلى نسبة زواج في الحاصلين على شهادة متوسطة حيث بلغ عدد العقود ٣٦١٦٣١ عقداً بنسبة ٣٩ ٪ ، بينما كانت أقل نسبة زواج في الحاصلين على درجة جامعية عليا حيث بلغ عدد العقود ٩٥٧ عقداً بنسبة ٠,١ ٪ من جملة العقود.

## **ب- بالنسبة للزوجات :**

سجلت أعلى نسبة زواج لمن يقرأ ويكتب حيث بلغ عدد العقود ٢٩٩٩٥٠ عقداً بنسبة ٣٢,٣ ٪ ، بينما كانت أقل نسبة زواج في الحاصلات على درجة جامعية عليا حيث بلغ عدد العقود ٥٦٤ عقداً بنسبة ٠,١ ٪ من جملة العقود.

### **B-For Wives:**

Those with Read & Write recorded the highest marriage rate where the number of contracts reached 299950 contracts by 32.3%, while the lowest marriage rate in those with university degree, as the number of contracts reached 564 representing 0.1% of total contracts.

## **٥- معدل الزواج :**

## **5- Marriage rate:**

A- Marriage rate reached 9.4 per thousand in 2019 compared to 9.1 per thousand in 2018.

أ - بلغ معدل الزواج ٩,٤ في الألف عام ٢٠١٩ مقابل ٩,١ في الألف عام ٢٠١٨.

B- Urban Marriage Rate reached 9.1 per thousand in 2019 compared to 9.6 per thousand in rural areas.

ب- بلغ معدل الزواج بالحضر ٩,١ في الألف عام ٢٠١٩ مقابل ٩,٦ في الألف بالريف.

C- The highest marriage rate reached 15.2 per thousand in Cairo, while the lowest marriage rate reached 6.8 per thousand in ELWadi ELGidid.

ج- بلغ أعلى معدل زواج ١٥,٢ في الألف بمحافظة القاهرة ، بينما بلغ أقل معدل زواج ٦,٨ في الألف بمحافظة الوادي الجديد .

## **Second: Divorce:**

Number of Divorce Certificates reached 225929 Certificates in 2019 compared to 211554 Certificates in 2018, with an increase 6.8% , Divorce Certificates distributed as follows:

### **1- According to geographical areas :**

- A- 121552 Urban Certificates in 2019 representing 53.8 % of total Certificates, compared to 121714 Certificates in 2018, with an decrease by 0.1%.
- B- 104377 Rural Certificates in 2019 representing 46.2% of total Certificates compared to 89840 Certificates in 2018, with increase by 16.2%.

### **2- According to type of divorce:**

- A- 27315 Revocable Certificates in 2019 representing 12.1% of total Certificates, compared to 24335 Certificates in 2018, with an increase by 12.2%.
- B- 188622 Minor irrevocable in 2019 representing 83.5 % of total Certificates compared to 173551 Certificates in 2018, with an increase by 8.7%.
- C- 3528 Major irrevocable in 2019 representing 1.6% of total certificates compared to 3324 Certificates in 2018, with an increase by 6.1 %.
- D- 6464 Not stated Certificates in 2019 representing 2.9% of the total Certificates.

### **3- According to age groups:**

#### **A- For Divorced Men:**

The age group of (30 to less than 35 years) recorded the highest divorce rate where the number of Certificates reached 46094 Certificates representing 20.4%, while the age group of (18 to less than 20 years) recorded the lowest divorce rate, where the number of Certificates reached 441 Certificates representing 0.2% of total Certificates.

## **ثانياً : الطلاق:**

بلغ عدد أشهادات الطلاق ٢٢٥٩٢٩ إشهاداً عام ٢٠١٩ مقابل ٢١١٥٥٤ إشهاداً عام ٢٠١٨ بنسبة زيادة قدرها ٦,٨ ٪ ، إشهادات الطلاق موزعة كالتالي:

### **١ - طبقاً للمناطق الجغرافية:**

- أ - حضر ١٢١٥٥٢ إشهاداً عام ٢٠١٩ تمثل ٥٣,٨ ٪ من جملة الإشهادات مقابل ١٢١٧١٤ إشهاداً عام ٢٠١٨ بنسبة انخفاض قدرها ٠,١ ٪.
- ب - ريف ١٠٤٣٧٧ إشهاداً عام ٢٠١٩ تمثل ٤٦,٢ ٪ من جملة الإشهادات مقابل ٨٩٨٤٠ إشهاداً عام ٢٠١٨ بنسبة زيادة قدرها ١٦,٢ ٪ .

### **٢ - طبقاً لنوع الطلاق :**

- أ. رجعي ٢٧٣١٥ إشهاداً عام ٢٠١٩ تمثل ١٢,١ ٪ من جملة الإشهادات مقابل ٢٤٣٣٥ إشهاداً عام ٢٠١٨ بنسبة زيادة قدرها ١٢,٢ ٪ .
- ب - بينونة صغرى ١٨٨٦٢٢ إشهاداً عام ٢٠١٩ تمثل ٨٣,٥ ٪ من جملة الإشهادات مقابل ١٧٣٥٥١ إشهاداً عام ٢٠١٨ بنسبة زيادة قدرها ٨,٧ ٪ .
- ج- بينونة كبرى ٣٥٢٨ إشهاداً عام ٢٠١٩ تمثل ١,٦ ٪ من جملة الإشهادات مقابل ٣٣٢٤ إشهاداً عام ٢٠١٨ بنسبة زيادة قدرها ٦,١ ٪.
- د- غير مبين ٦٤٦٤ إشهاداً عام ٢٠١٩ تمثل ٢,٩ ٪ من جملة الإشهادات .

### **٣ - طبقاً لفئات السن :**

#### **أ - بالنسبة للمطلقين :**

سجلت أعلى نسبة طلاق في الفئة العمرية ( من ٣٠ إلى أقل من ٣٥ سنة ) حيث بلغ عدد الإشهادات ٤٦٠٩٤ إشهاداً بنسبة ٢٠,٤ ٪ ، بينما سجلت أقل نسبة طلاق في الفئة العمرية ( من ١٨ إلى أقل من ٢٠ سنة ) حيث بلغ عدد الإشهادات ٤٤١ إشهاداً بنسبة ٠,٢ ٪ من جملة الإشهادات .

## **B- For Divorced Women:**

The age group of (30 to less than 35 years) recorded the highest divorce rate where the number of Certificates reached 41389 Certificates representing 18.3%, while the age group of (65 year and above ) recorded the lowest divorce rate, where the number of Certificates reached 1415 Certificates representing 0.6% of the total Certificates.

## **ب- بالنسبة للمطلقات :**

سجلت أعلى نسبة طلاق في الفئة العمرية ( من ٣٠ إلى أقل من ٣٥ سنة ) حيث بلغ عدد الإشهادات ٤١٣٨٩ إشهاداً بنسبة ١٨,٣ %، بينما سجلت أقل نسبة طلاق في الفئة العمرية ( ٦٥ سنة فأكثر ) حيث بلغ عدد الإشهادات ١٤١٥ إشهاداً بنسبة ٠,٦ % من جملة الإشهادات .

## **4- According to Educational Status:**

### **A- For Divorced Men:**

Those with Intermediate certificate recorded the highest divorce rate where the number of Certificates reached 80668 Certificates by 35.7% while the lowest divorce rate in those with university degree, as the number of contracts is 339 by 0.2% of total Certificates.

## **٤ - طبقاً للحالة التعليمية :**

### **أ- بالنسبة للمطلقين :**

سجلت أعلى نسبة طلاق في الحاصلين على شهادة متوسطة حيث بلغ عدد الإشهادات بها ٨٠٦٦٨ إشهاداً تمثل ٣٥,٧ %، بينما سجلت أقل نسبة طلاق في الحاصلين على درجة جامعية عليا حيث بلغ عدد الإشهادات بها ٣٣٩ إشهاداً بنسبة ٠,٢ % من جملة الإشهادات.

### **B- According to Woman:**

Those with Intermediate certificate recorded the highest marriage rate where the number of contracts reached 72785 contract by 32.2% ,while the lowest marriage rate in those with university degree, as the number of contracts reached 187 representing 0.1% of total Certificates.

## **ب- بالنسبة للمطلقات :**

سجلت أعلى نسبة طلاق في الحاصلات على شهادة متوسطة حيث بلغ عدد الإشهادات بها ٧٢٧٨٥ إشهاداً تمثل ٣٢,٢ %، بينما سجلت أقل نسبة طلاق في الحاصلات على درجة جامعية عليا حيث بلغ عدد الإشهادات بها ١٨٧ إشهاداً بنسبة ٠,١ % من جملة الإشهادات.

## **5- Divorce Rate:**

- A- Divorce rate reached 2.3 per thousand in 2019 compared to 2.2 per thousand in 2018.
- B- Urban Divorce rate reached 2.9 per thousand, compared to 1.8 per thousand in rural areas.
- C- The highest divorce rate reached 4.9 per thousand in Cairo Governorate, while the lowest divorce rate reached 1 per thousand in Asyout & Menia .

## **٥- معدل الطلاق:**

- أ - بلغ معدل الطلاق ٢,٣ في الألف عام ٢٠١٩ مقابل ٢,٢ في الألف عام ٢٠١٨ .
- ب - بلغ معدل الطلاق بالحضر ٢,٩ في الألف مقابل ١,٨ في الألف بالريف .
- ج - بلغ أعلى معدل طلاق ٤,٩ في الألف بمحافظة القاهرة، بينما بلغ أقل معدل طلاق ١ في الألف بمحافظة أسيوط والمنيا.

### ثالثاً : أحكام الطلاق النهائية :

#### Third: Regulation of final divorce:

- A- Number of regulation of final divorce reached 11819 regulation in 2019, compared to 8542 in 2018, with increased by 38.4 % of total regulation.
- B- Divorce recorded the highest rate due to Take off “khul” where the number of regulation reached 10447 regulation, with ratio 88.4% while the lowest divorce rate due to change religion, recorded the lowest rate reached 1 regulation representing 0.01 % of total regulation.

١- بلغ عدد أحكام الطلاق النهائية ١١٨١٩ حكماً عام ٢٠١٩ مقابل ٨٥٤٢ حكماً عام ٢٠١٨ بنسبة زيادة قدرها ٣٨,٤ ٪ من جملة الأحكام.

٢- سجل الطلاق بسبب الخلع أعلى نسبة في أحكام الطلاق النهائي حيث بلغ ١٠٤٤٧ حكم طلاق بنسبة ٨٨,٤ ٪ , بينما سجل الطلاق بسبب تغيير الديانة أقل نسبة في أحكام الطلاق النهائية حيث بلغ ١ أحكام يمثل ٠,٠١ ٪ من إجمالي أحكام الطلاق النهائية.

### رابعاً: إجمالي عدد حالات الطلاق :

#### Fourth: Total Number of Divorce Cases:

Number of Divorce Certificates is	225929
Number of Final Divorce Provisions is	11819
Total Number of Divorce case	237748

عدد اشهادات الطلاق	٢٢٥٩٢٩
عدد احكام الطلاق النهائية	١١٨١٩
اجمالى عدد حالات الطلاق	٢٣٧٧٤٨

تطور عدد عقود الزواج وإشهادات الطلاق ومعدلاتها خلال الفترة ( ٢٠١٩ - ٢٠١٥ )

Growth in the number of marriage contracts and divorce certificates and rates during the period (2015 - 2019)

( Rate per thousand)

(المعدل في الألف)

الطلاق (٢) divorce (2)		الزواج (١) marriage (1)		البيان Statement
معدل الطلاق Rate of divorce	عدد الإشهادات Number of Certificates	معدل الزواج Rate of marriage	عدد العقود Number of contracts	السنوات Year
2.2	199867	10.7	969399	2015
2.1	192079	10.1	938526	2016
2.1	198269	9.6	912606	2017
2.2	211554	9.1	887315	2018
2.3	225929	9.4	927844	2019

(١) يتراوح معدل الزواج بين (٩,١ - ١٠,٧) في الألف خلال سنوات المقارنة .

(1) The marriage rate ranges from 9.1 to 10.7 (thousand) in comparison years.

(٢) يتراوح معدل الطلاق بين ( ٢,١ - ٢,٣ ) في الألف خلال سنوات المقارنة .

(2) The divorce rate ranges from 2.1 to 2.3 (thousand) in comparison years .

تطور معدل الزواج والطلاق ( حضر - ريف ) خلال الفترة ( ٢٠١٥ - ٢٠١٩ )

**Growth rate of marriage & divorce (urban - rural) during the period (2015 - 2019)**

( Rate per thousand)

(المعدل في الألف)

معدل الطلاق (٢)		معدل الزواج (١)		البيان Statement السنوات Year
ريفي rural	حضر urban	ريفي rural	حضر urban	
1.6	3.0	10.8	10.6	<b>**2015</b>
1.6	2.7	10.7	9.4	<b>2016</b>
1.6	2.7	10.2	8.8	<b>2017</b>
1.6	2.9	9.4	8.8	<b>2018</b>
1.8	2.9	9.6	9.1	<b>2019</b>

(1) Marriage rate:

(١) معدل الزواج :

أ - انخفض معدل الزواج في الحضر من ١٠,٦ ( في الألف ) عام ٢٠١٥ إلى ٩,١ ( في الألف ) عام ٢٠١٩ .

A- the rate of marriage in urban areas decreased from 10.6(in thousand) in 2015 to 9.1 (thousand) in 2019.

ب - انخفض معدل الزواج في الريف من ١٠,٨ ( في الألف ) عام ٢٠١٥ إلى ٩,٦ ( في الألف ) عام ٢٠١٩ .

B- the rate of marriage in rural areas decreased from 10.8(in thousand) in 2015 to 9.6(thousand) in 2019.

(2) Divorce rate:

(٢) معدل الطلاق :

أ - انخفض معدل الطلاق في الحضر من ٣,٠ ( في الألف ) عام ٢٠١٥ إلى ٢,٩ ( في الألف ) عام ٢٠١٩ .

A- the urban divorce rate urban areas decreased from 3.0 (thousand) in 2015 to 2.9(thousand) in 2019 .

ب - ارتفع معدل الطلاق في الريف من ١,٦ ( في الألف ) عام ٢٠١٥ إلى ١,٨ ( في الألف ) عام ٢٠١٩ .

B- the rural divorce rate increased from 1.6 (thousand) in 2015 to 1.8 (thousand) in 2019 .

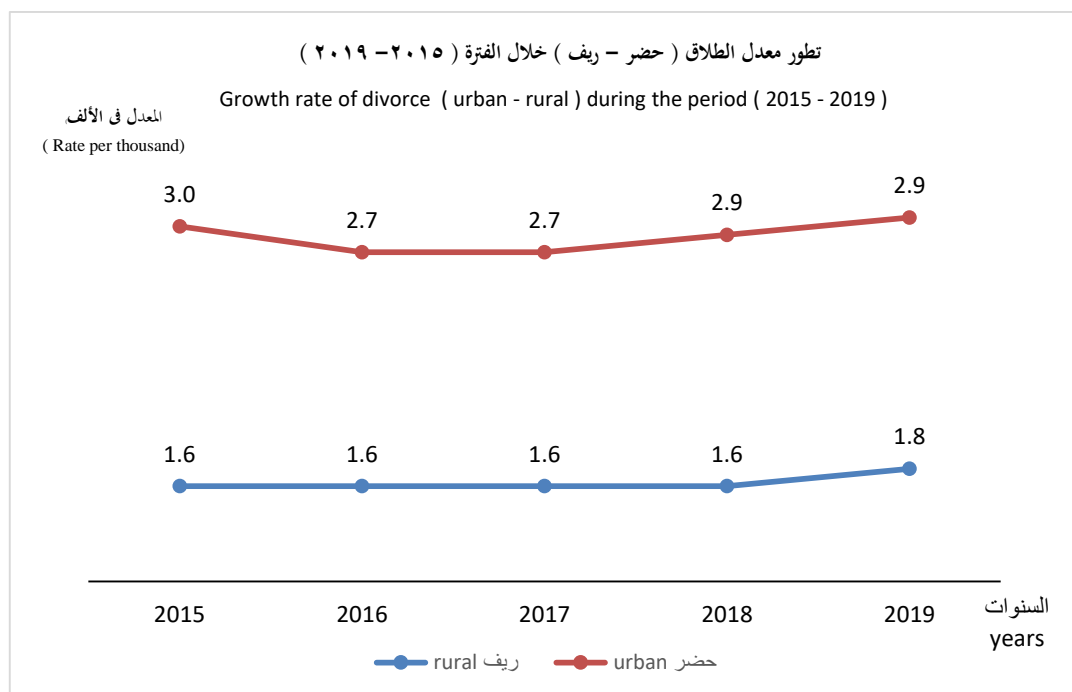
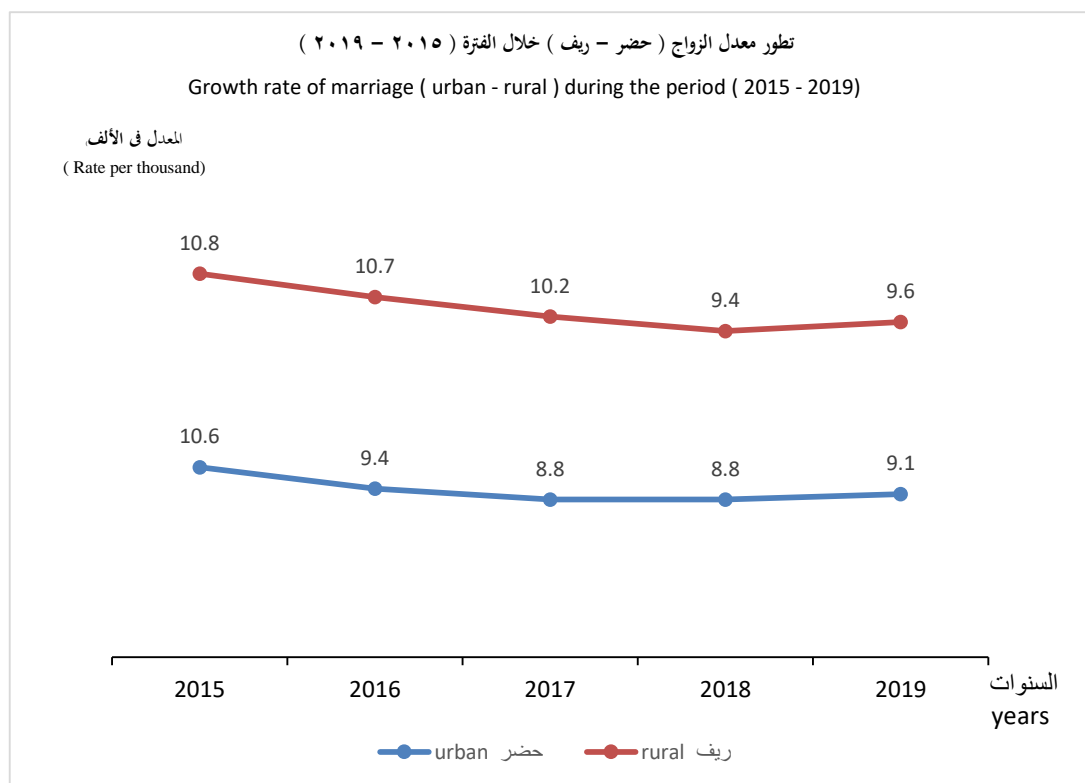
ج - ارتفع معدل الطلاق في الحضر عن الريف في جميع سنوات المقارنة .

C- urban divorce rate increased in rural areas in all comparison years

(\*\*) تم تعديل المعدلات وفقاً لنتائج تعداد ٢٠١٧ وإعادة تقدير أعداد السكان خلال الفترة (٢٠١٦-٢٠٠٧)

(\*\*) Rates are adjusted according to the population census 2017 and the reprojection of the population through (2007-2016)





تطور متوسط سن الأزواج والزوجات والمطلقون والمطلقات خلال الفترة ( ٢٠١٩ - ٢٠١٥ )

Growth of Average Age of husband & wife & Divorce for man & woman during the period (2015-2019)

الطلاق (٢) Divorce (2)				الزواج (١) Marriage (1)				البيان Statement  السنوات Year
متوسط سن المطلقة Average age of divorced woman		متوسط سن المطلق Average age of divorced man		متوسط سن الزوجة Average age of wife		متوسط سن الزوج Average age of husband		
سنة	شهر	سنة	شهر	سنة	شهر	سنة	شهر	
Year	Month	Year	Month	Year	Month	Year	Month	
32	4	38	8	24	3	30	1	2015
32	5	38	9	24	4	30	1	2016
32	7	39	0	24	7	30	5	2017
32	9	39	3	24	8	30	6	2018
33	3	39	7	24	7	30	7	2019

(1) Average age of marriage:

(١) متوسط سن الزواج:

أ - يتراوح متوسط سن الزواج للذكور (٣٠) سنة تقريباً خلال سنوات المقارنة .

A - The average age of marriage for males is approximately 30 years in all comparison years.

ب - يتراوح متوسط سن الزواج للإناث (٢٤) سنة تقريباً خلال سنوات المقارنة.

B - The average age of marriage for females is approximately 24 years in all comparison years.

(2) Average age of divorce:

(٢) متوسط سن الطلاق:

أ - يتراوح متوسط سن الطلاق للذكور بين ( ٣٨ - ٣٩ ) سنة تقريباً خلال سنوات المقارنة .

A - The average age of divorce for males ranges from approximately (38-39) years in all comparison years

ب - يتراوح متوسط سن الطلاق للإناث بين ( ٣٢ - ٣٣ ) سنة تقريباً خلال سنوات المقارنة .

B - The average age of divorce for females ranges from approximately (32 -33) years in all comparison years

القسم الأول

## Section 1

الزواج

**Marrige**

جدول رقم (١) معدل الزواج بالمحافظات ( حضر - ريف ) عام ٢٠١٩

## No(1): Marriage Rate in governorates (urban - rural) 2019

( Rate per thousand)

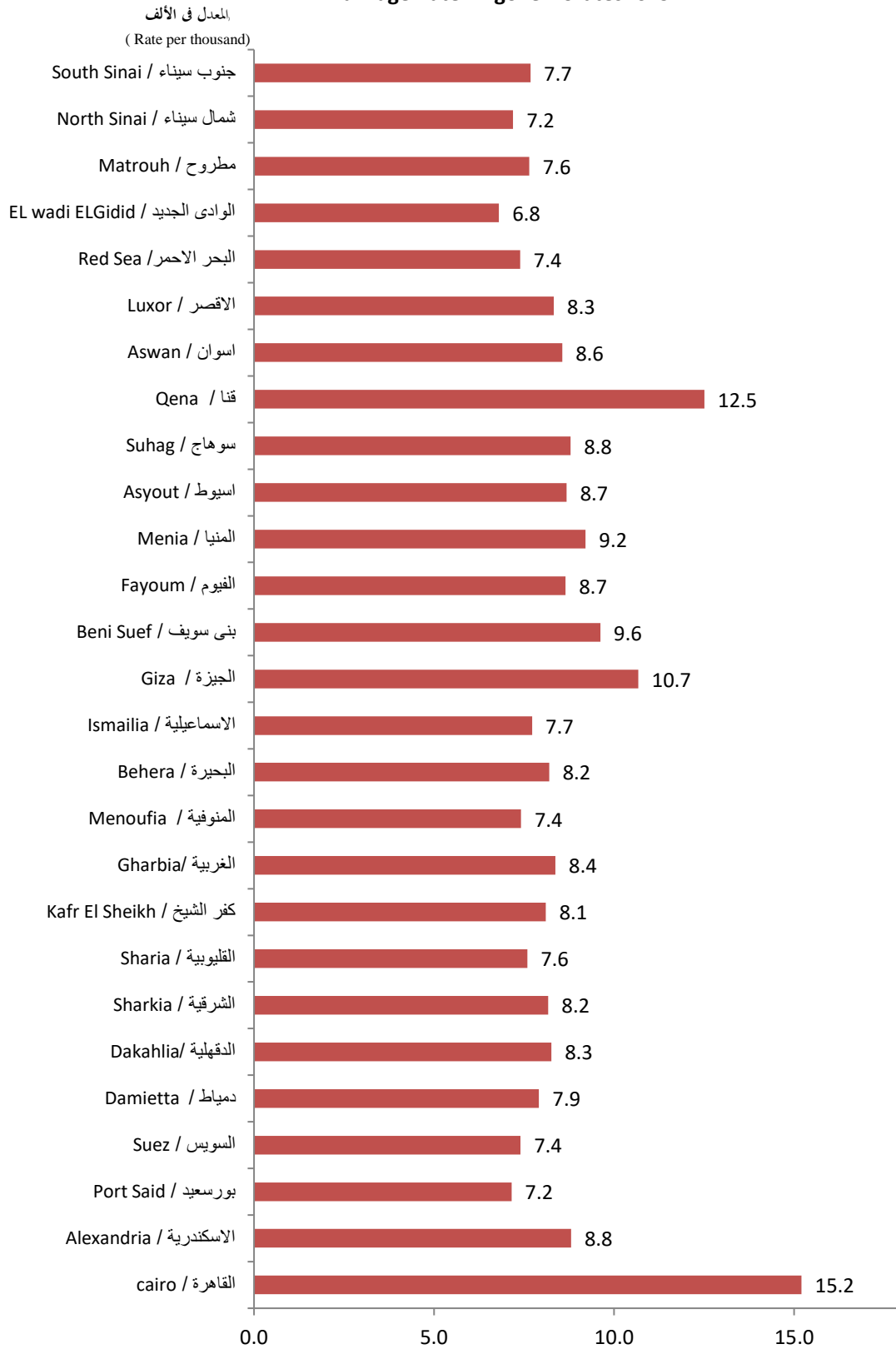
(المعدل في الألف)

Governorate	معدل الزواج المنقح *	معدل الزواج			المحافظات
	Revised Rate of marriage	Rate of marriage			
	جملة Total	جملة Total	ريف Rural	حضر Urban	
Total	14.3	9.4	9.6	9.1	الإجمالي العام
cairo	20.8	15.2	-	15.2	القاهرة
Alexandria	12.5	8.8	17.9	8.6	الإسكندرية
Port Said	9.8	7.2	-	7.2	بورسعيد
Suez	10.9	7.4	-	7.4	السويس
Damietta	12.0	7.9	8.4	7.1	دمياط
Dakahlia	12.5	8.3	8.8	6.9	الدقهلية
Sharkia	12.7	8.2	9.2	5.1	الشرقية
Kalyoubia	11.6	7.6	8.7	6.2	القليوبية
Kafr El Sheikh	12.3	8.1	8.5	7.0	كفر الشيخ
Gharbia	12.4	8.4	9.3	6.1	الغربية
Menoufia	11.4	7.4	7.8	6.0	المنوفية
Behera	12.6	8.2	7.7	10.3	البحيرة
Ismailia	12.0	7.7	6.1	9.7	الإسماعيلية
Giza	16.4	10.7	17.9	6.0	الجيزة
Beni Suef	15.6	9.6	10.5	6.9	بنى سويف
Fayoum	14.4	8.7	9.7	5.3	الفيوم
Menia	14.7	9.2	9.7	7.2	المنيا
Asyout	13.7	8.7	9.1	7.4	أسيوط
Suhag	14.1	8.8	8.8	8.8	سوهاج
Qena	19.4	12.5	13.2	9.6	قنا
Aswan	12.9	8.6	9.5	7.3	أسوان
Luxor	12.2	8.3	8.2	8.4	الأقصر
Red Sea	11.6	7.4	-	7.6	البحر الأحمر
EL wadi ELGidid	10.2	6.8	6.4	7.2	الوادی الجديد
Matrouh	13.0	7.6	4.2	9.6	مطروح
North Sinai	11.8	7.2	-	11.5	شمال سيناء
South Sinai	12.7	7.7	-	14.1	جنوب سيناء

\* معدل الزواج المنقح طبقا لتوصيات الأمم المتحدة

\*Revised marriage rate in accordance with the recommendations of the United Nations

معدل الزواج بالمحافظات عام ٢٠١٩  
Marriage Rate in governorates 2019



جدول رقم (٢): تطور متوسط سن الأزواج والزوجات عند العقد خلال الفترة ( ٢٠١٩ - ٢٠١٠ )

Table No(2): Growth of the average age of couple during the period (2010- 2019)

جميع الزوجات		زوجات لم يسبق لهن الزواج		جميع الأزواج		أزواج لم يسبق لهم الزواج		السنوات  years
All wives		Wives Never married before		All couples		Un married couples		
سنة Year	شهر Month	سنة Year	شهر Month	سنة Year	شهر Month	سنة Year	شهر Month	
24	7	23	8	29	9	28	7	2010*
24	5	23	8	29	6	28	6	2011
24	3	24	1	28	11	29	2	2012
24	8	24	1	30	1	29	2	2013
24	10	24	1	30	2	29	2	2014
24	3	24	5	30	1	30	1	2015
24	4	24	4	30	1	30	2	2016
24	7	24	4	30	5	30	4	2017
24	8	24	4	30	6	30	6	2018
24	7	24	9	30	7	30	6	2019

\* أرقام مدققة وفقا لمصلحة الأحوال المدنية بداية من عام ٢٠١٠.

\* figures audited in accordance with the civil status Department as of 2010.

جدول رقم (٣) : عدد عقود الزواج و توزيعها النسبي بالمحافظات (حضر / ريف) طبقاً للشهور عام ٢٠١٩

TableNo(3): No.of marriage contracts & percentage distribution in Governorates (Urban & Rural) by Months 2019

Governorates		dist %	الاجمالي Total	ديسمبر December	نوفمبر November	أكتوبر October	سبتمبر September	أغسطس August	يوليو July	يونيو June	مايو May	أبريل April	مارس March	فبراير February	يناير January	المحافظات الشهور
Total	Urban	41.5	384597	25647	30249	30937	37369	44803	40759	37688	17244	29745	33175	28374	28607	الإجمالي العام حضر
	Rural	58.5	543247	34321	41337	46350	52831	69607	56588	59442	26819	35150	43727	37359	39716	ريف
	Total	-	927844	59968	71586	77287	90200	114410	97347	97130	44063	64895	76902	65733	68323	جملة
distribution %		100	-	6.5	7.7	8.3	9.7	12.3	10.5	10.5	4.7	7.0	8.3	7.1	7.4	التوزيع النسبي %
Cairo	Urban	16.1	149645	10957	12159	11521	14593	16852	15515	14457	6026	11844	13259	11222	11240	القاهرة حضر
Alexandria	Urban	4.9	45257	3259	3441	3540	3755	4505	4357	4595	1941	4514	4365	3389	3596	الأسكندرية حضر
	Rural	0.2	1662	187	245	222	163	128	268	111	0	0	105	128	105	ريف
	Total	5.1	46919	3446	3686	3762	3918	4633	4625	4706	1941	4514	4470	3517	3701	جملة
Port-Said	Urban	0.6	5492	463	452	434	489	551	545	472	186	559	515	444	382	بورسعيد حضر
Suez	Urban	0.6	5585	356	461	477	542	645	606	604	201	414	479	373	427	السويس حضر
Demia	Urban	0.5	4408	239	405	289	411	554	451	598	243	321	352	281	264	دمياط حضر
	Rural	0.8	7851	416	499	695	726	1147	737	847	489	533	682	582	498	ريف
	Total	1.3	12259	655	904	984	1137	1701	1188	1445	732	854	1034	863	762	جملة
Dakahlia	Urban	1.5	13791	868	1058	1200	1286	1707	1538	1482	676	908	1171	950	947	الدقهلية حضر
	Rural	4.5	41760	2486	3104	3655	4173	5156	4831	4594	2398	2431	3222	2688	3022	ريف
	Total	6.0	55551	3354	4162	4855	5459	6863	6369	6076	3074	3339	4393	3638	3969	جملة
Sharkia	Urban	1.0	9488	640	771	868	989	1100	1012	881	601	572	764	579	711	الشرقية حضر
	Rural	5.5	51452	3859	3777	4446	5015	5901	5002	6129	3213	2930	3908	3383	3889	ريف
	Total	6.6	60940	4499	4548	5314	6004	7001	6014	7010	3814	3502	4672	3962	4600	جملة
Kalyoubia	Urban	1.7	15367	1240	1348	1055	1510	1582	1458	1301	760	1226	1410	1164	1313	القليوبية حضر
	Rural	3.1	28877	1720	2330	2286	2622	3450	3303	3163	1781	1824	2316	1909	2173	ريف
	Total	4.8	44244	2960	3678	3341	4132	5032	4761	4464	2541	3050	3726	3073	3486	جملة

تابع جدول رقم(٣) : عدد عقود الزواج و توزيعها النسبي بالمحافظات (حضر / ريف) طبقاً للشهور عام ٢٠١٩

Cont ;TableNo(3): No.of marriage contracts & percentage distribution in Governorates (Urban & Rural) by Months 2019

Governorates		dist %	الاجمالي	ديسمبر	نوفمبر	أكتوبر	سبتمبر	أغسطس	يوليو	يونيو	مايو	ابريل	مارس	فبراير	يناير	المحافظات	
Months			Total	December	November	October	September	August	July	June	May	April	March	February	January	الشهور	
Kafr EL sheikh	Urban	0.6	5924	315	414	513	605	815	835	610	313	414	414	367	309	حضر	كفر الشيخ
	Rural	2.4	22498	1198	1798	2341	2439	2956	2571	2562	981	1349	1658	1298	1347	ريف	
	Total	3.1	28422	1513	2212	2854	3044	3771	3406	3172	1294	1763	2072	1665	1656	جملة	
Gharbia	Urban	1.0	9312	638	788	867	883	1101	898	934	471	625	760	691	656	حضر	الغربية
	Rural	3.7	34062	1781	2502	2938	3412	4525	4123	3961	1913	1660	2739	2212	2296	ريف	
	Total	4.7	43374	2419	3290	3805	4295	5626	5021	4895	2384	2285	3499	2903	2952	جملة	
Menoufia	Urban	0.6	5752	310	408	478	474	786	663	602	355	386	465	436	389	حضر	المنوفية
	Rural	3.0	27435	1309	1721	2200	2771	3739	3743	3301	1670	1430	2073	1737	1741	ريف	
	Total	3.6	33187	1619	2129	2678	3245	4525	4406	3903	2025	1816	2538	2173	2130	جملة	
Behera	Urban	1.4	13055	357	609	1279	1399	1890	1624	1404	669	936	1200	915	773	حضر	البحيرة
	Rural	4.3	39905	2019	2642	3901	4521	5415	4343	4191	1718	2776	3579	2484	2316	ريف	
	Total	5.7	52960	2376	3251	5180	5920	7305	5967	5595	2387	3712	4779	3399	3089	جملة	
Ismailia	Urban	0.6	6013	408	477	505	586	670	652	555	342	427	494	442	455	حضر	الإسماعيلية
	Rural	0.5	4522	297	327	395	480	518	492	459	281	329	325	276	343	ريف	
	Total	1.1	10535	705	804	900	1066	1188	1144	1014	623	756	819	718	798	جملة	
Giza	Urban	3.5	32662	1779	2790	2813	3266	3862	3261	2973	1537	2329	2933	2594	2525	حضر	الجيزة
	Rural	6.8	63228	4023	5106	5085	5478	6988	6461	5927	2999	4969	6179	5085	4928	ريف	
	Total	10.3	95890	5802	7896	7898	8744	10850	9722	8900	4536	7298	9112	7679	7453	جملة	
Beni-Suef	Urban	0.6	5382	313	446	467	717	761	601	473	177	328	442	333	324	حضر	بنى سويف
	Rural	2.9	26575	1824	2077	2264	2399	3443	2709	2925	826	1854	2283	2002	1969	ريف	
	Total	3.4	31957	2137	2523	2731	3116	4204	3310	3398	1003	2182	2725	2335	2293	جملة	
Fayoum	Urban	0.5	4663	339	368	314	477	682	533	498	161	297	362	330	302	حضر	الفيوم
	Rural	3.0	28086	2338	2255	2399	2230	3737	2622	2943	1017	2002	2358	2005	2180	ريف	
	Total	3.5	32749	2677	2623	2713	2707	4419	3155	3441	1178	2299	2720	2335	2482	جملة	
Menia	Urban	0.8	7702	418	437	563	821	988	1169	766	335	464	581	544	616	حضر	المنيا
	Rural	4.9	45795	2883	3401	3532	4427	5374	4465	5061	2363	2787	3614	3691	4197	ريف	
	Total	5.8	53497	3301	3838	4095	5248	6362	5634	5827	2698	3251	4195	4235	4813	جملة	

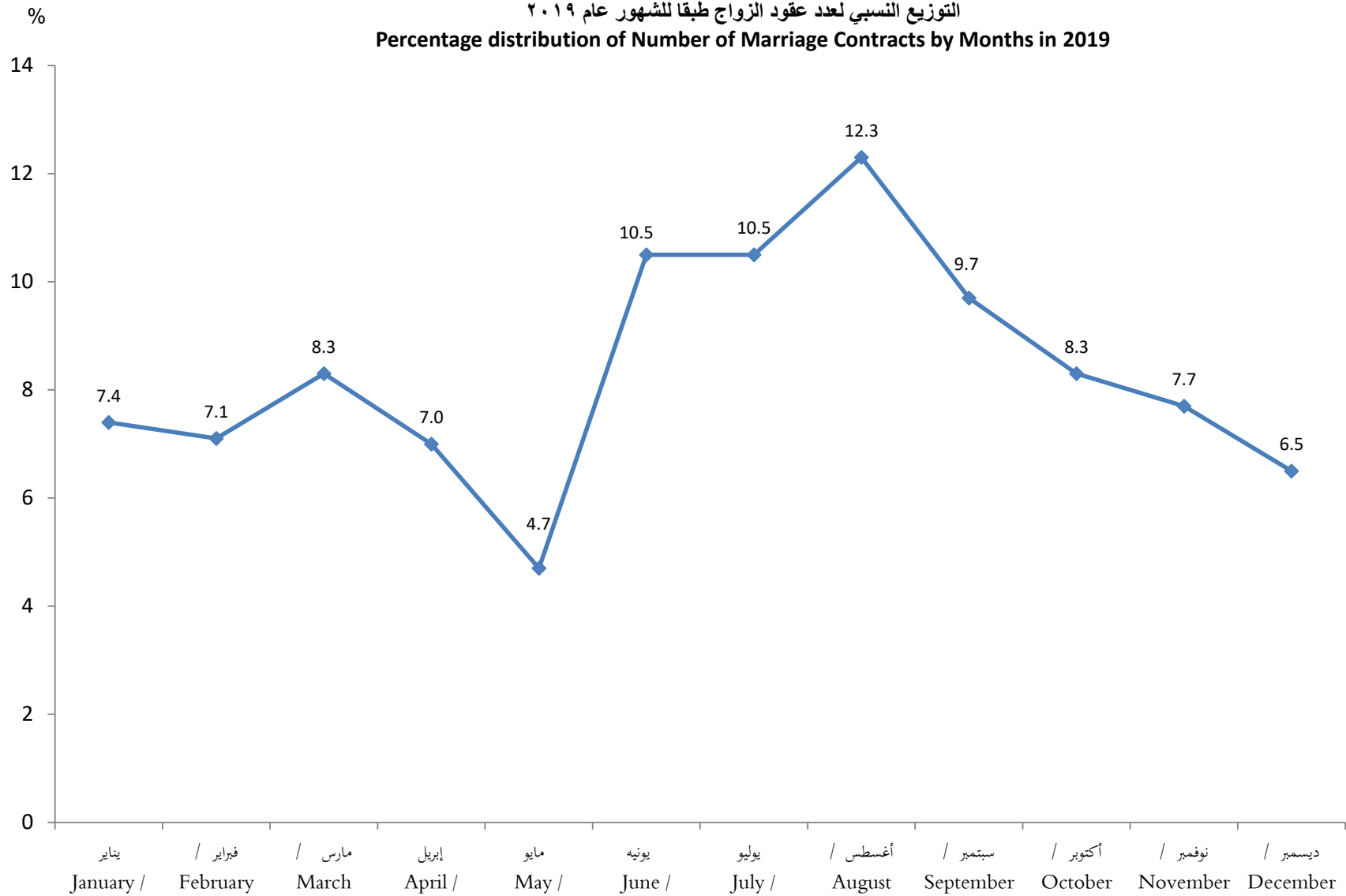


تابع جدول رقم(٣) : عدد عقود الزواج و توزيعها النسبي بالمحافظات (حضر / ريف) طبقاً للشهور عام ٢٠١٩

Cont ;TableNo(3): No.of marriage contracts & percentage distribution in Governorates (Urban & Rural) by Months 2019

Governorates	Months	dist %	الاجمالى Total	ديسمبر December	نوفمبر November	أكتوبر October	سبتمبر September	أغسطس August	يوليو July	يونيو June	مايو May	أبريل April	مارس March	فبراير February	يناير January	المحافظات الشهور
Asyout	Urban	1.0	9152	436	801	756	843	1444	872	813	488	590	528	869	712	حضر أسبوط
	Rural	3.4	31114	2174	2610	2520	2904	4329	2661	2797	1488	2146	2258	2591	2636	ريف
	Total	4.3	40266	2610	3411	3276	3747	5773	3533	3610	1976	2736	2786	3460	3348	جملة
Suhag	Urban	1.1	9871	623	732	733	908	1133	1099	1187	455	565	809	823	804	حضر سوهاج
	Rural	3.9	36316	2423	2678	2971	3696	5372	3179	4369	1644	2466	2551	2226	2741	ريف
	Total	5.0	46187	3046	3410	3704	4604	6505	4278	5556	2099	3031	3360	3049	3545	جملة
Qena	Urban	0.6	5954	301	467	449	671	818	824	686	243	349	467	366	313	حضر قنا
	Rural	3.9	35833	2277	2959	3209	3504	4903	3521	4331	1472	2622	2551	2171	2313	ريف
	Total	4.5	41787	2578	3426	3658	4175	5721	4345	5017	1715	2971	3018	2537	2626	جملة
Aswan	Urban	0.5	4901	305	359	404	567	733	503	508	226	350	331	314	301	حضر أسوان
	Rural	0.9	8332	531	706	699	970	1235	954	961	259	542	568	412	495	ريف
	Total	1.4	13233	836	1065	1103	1537	1968	1457	1469	485	892	899	726	796	جملة
Luxor	Urban	0.5	4518	222	424	478	446	500	539	488	152	310	358	233	368	حضر الأقصر
	Rural	0.7	6375	432	564	449	711	1011	501	736	233	461	524	386	367	ريف
	Total	1.2	10893	654	988	927	1157	1511	1040	1224	385	771	882	619	735	جملة
Red-Sea	Urban	0.3	2781	181	163	197	292	321	458	223	245	261	105	142	193	حضر البحر الأحمر
ELWadi ELGidid	Urban	0.1	870	33	57	77	120	174	107	82	16	38	52	62	52	الوادي الجديد حضر
	Rural	0.1	839	39	36	37	70	280	102	74	20	39	41	51	50	ريف
	Total	0.2	1709	72	93	114	190	454	209	156	36	77	93	113	102	جملة
ELWadi ELGidid	Urban	0.3	2873	332	60	322	294	158	220	173	182	409	264	175	284	حضر مطروح
	Rural	0.1	730	105	0	106	120	0	0	0	54	0	193	42	110	ريف
	Total	0.4	3603	437	60	428	414	158	220	173	236	409	457	217	394	جملة
North Sinai	Urban	0.4	3359	265	276	252	321	396	323	272	201	240	238	272	303	شمال سيناء حضر
South Sinai	Urban	0.1	820	50	78	86	104	75	96	51	42	69	57	64	48	جنوب سيناء حضر

التوزيع النسبي لعدد عقود الزواج طبقا للشهور عام ٢٠١٩  
Percentage distribution of Number of Marriage Contracts by Months in 2019



جدول رقم(٤): عدد عقود الزواج بالأقسام والمراكز عام ٢٠١٩

Table No(4): No.of marriage contracts by (kessm/Markz) 2019

القسم / المركز	عدد العقود No of contracts	kessm/Markze	القسم / المركز	عدد العقود No of contracts	kessm/Markze	القسم / المركز	عدد العقود No of contracts	kessm/Markze
القاهرة		Cairo	تابع القاهرة		cont Cairo	بورشعيد		Port-Said
إجمالي المحافظة	149645	Total	قسم المطرية	1778	Kessm El_Mataria	إجمالي المحافظة	5492	Total
قسم التبين	388	Kessm EL_Tebeen	قسم عين شمس	187	Kessm Ain Shams	قسم الشرق	340	Kessm Elshrk
قسم حلوان	698	Kessm Helwan	قسم المرج	2247	Kessm El_Marag	قسم العرب	1616	Kessm Elarab
المعصرة	409	Kessm EL_ Maassara	قسم أول السلام	1249	Kessm Awal El_Salam	قسم المناخ	778	Kessm Elmnak
قسم ١٥ مايو	340	Kessm 15 May	قسم ثانى السلام(النهضة)	603	Kessm Thani El_Salam	قسم الضواحي	396	Kessm Eldawhey
قسم طره	722	Kessm Tora	قسم النهضة	928	Kessm El_Nozha	قسم الزهور	388	Kessm Elzohor
قسم المعادى	380	Kessm EL_Maadi	قسم مصر الجديدة	1166	Kessm Misr El_Gidida	قسم المناصرة	13	
قسم البساتين	1767	Kessm EL_Bassateen	قسم أول مدينة نصر	1067	Kessm Awal Nasr City	قسم أول الجنوب	565	Kessm First Elganobe
قسم دار السلام	1658	Kessm Dar El_Salam	قسم ثان مدينة نصر	98	Kessm Thani Nasr City	قسم أول فؤاد	557	Kessm First Fouad
قسم مصر القديمة	3812	Kessm Misr El_Qidima	قسم التجمع الخامس	318	Kessm El_ Tagamoa El_Khams	قسم ثان فؤاد	839	Kessm Second Fouad
قسم السيدة زينب	3511	Kessm EL_Sayda Zeineb	قسم التجمع الأول	309	Kessm El_ Tagamoa El_Awal			
قسم الخليفة	20069	Kessm EL_Khalifa						
قسم منشأة ناصر	1051	Kessm Manshiat Nasser						
قسم الدرب الأحمر	14106	Kessm EL_Darb El_Ahmar	الاسكندرية		Alexandria	السويس		Suez
قسم الموسكى	770	Kessm EL_Mosky	إجمالي المحافظة	46919	Total	إجمالي المحافظة	5585	Total
قسم عابدين	5100	Kessm Abdeen	قسم أول المنتزه	3005	Kessm First Montaza	قسم السويس	1695	Kessm Suez
قسم قصر النيل	569	Kessm Kasr El_Nile	قسم ثان المنتزه	8552	Kessm Second montaza	قسم الأربعين	1210	Kessm Elarbeen
قسم الزمالك	45	Kessm EL_Zamalek	قسم أول الرمل	249	Kessm First elramle	قسم عتاقة	871	Kessm Ataka
قسم بولاق	10419	Kessm Bolak	قسم ثان الرمل	500	Kessm Second elramle	قسم فيصل	35	Kessm Faisal
قسم الأزبكية	26258	Kessm EL_Azbakeya	قسم سيدى جابر	194	Kessm Sidi Gaber	قسم الجنانين	1774	Kessm Ganayen
قسم باب الشعريه	12758	Kessm Bab El_Sharia	قسم باب شرقى	484	Kessm Bab Sharqi			
قسم الجمالية	12956	Kessm El Gammaleya	قسم العطارين	153	Kessm El_Atarin	دمياط		Damietta
قسم الظاهر	342	Kessm EL_Zaher	قسم محرم بك	8642	Kessm Muharram Bek	إجمالي المحافظة	12259	Total
قسم الوايلى	6778	Kessm EL_Wayly	قسم كرموز	3608	Kessm Karmouz	قسم أول دمياط	482	Kessm First Damietta
قسم حدائق القبة	3265	Kessm Hadaak El_Koba	قسم اللبان	2090	Kessm El_Laban	قسم ثان دمياط	683	Kessm second Damietta
قسم الشرايبة	852	Kessm EL_Sharbeya	قسم المنشية	2884	Kessm El_Manshia	مركز دمياط	4299	Markaz Damietta
قسم شبرا	2083	Kessm Shoubra	قسم الجمرک	7478	Kessm El_Gomrok	مركز فارسكور	1527	Markaz Faraskour
قسم روض الفرج	2355	Kessm Rod El_Farg	قسم مينا البصل	5141	Kessm Mina El-Bassel	كفر الزرقا	1719	Markaz Zarqa
قسم الساحل	3347	Kessm EL_Sahel	قسم الدخيلة	1903	Kessm El_Dkhela	مركز كفر سعد	1984	Markaz Kafr Saad
قسم الزاوية الحمراء	678	Kessm EL_Zawia El_Hamra	قسم أول العامرية	221	Kessm Awal El_Amiriyah	مركز كفر البطيخ	1190	Markaz Kafr Elbatek
قسم الاميرية	688	Kessm_EL_Amireya	قسم ثان العامرية	36	Kessm Thani El_Amiriyah	قسم مدينة دمياط الجديدة	375	Kessm Madint Damietta new
قسم الزيتون	1521	Kessm EL_Zaytoon	قسم برج العرب	1779	Kessm Borg El_Arab			

تابع جدول رقم(٤): عدد عقود الزواج بالأقسام والمراكز عام ٢٠١٩

cont,Table No(4): No.of marriage contracts by (kessm/Markz) 2019

القسم / المركز	عدد العقود	kessm/Markze	القسم / المركز	عدد العقود	kessm/Markze	القسم / المركز	عدد العقود	kessm/Markze
No of contracts			No of contracts			No of contracts		
الدقهلية		Dakahlia	تابع الشرقية		cont Sharkia	كفر الشيخ		Kafr EL sheikh
إجمالي المحافظة	55551	Total	قسم أول مدينة العاشر من رمضان	482	Tenth of Ramadan City - Kessm Awal	إجمالي المحافظة	28422	Total
قسم أول المنصورة	2044	First Mansoura	قسم ثاني مدينة العاشر من رمضان	700	Tenth of Ramadan City - Kessm Thani	قسم أول كفر الشيخ	289	Kessm First Kafr Elsheikh
قسم ثان المنصورة	2028	Second Mansoura	مركز أبو حماد	5338	Markaz Abou Hammad	قسم ثان كفر الشيخ	946	Kessm Second Kafr Elsheikh
مركز المنصورة	4233	Markaz Mansoura	مركز ههيا	2780	Markaz Hehia	مركز كفر الشيخ	3705	Markaz Kafr Elsheikh
مركز أجا	4960	Markaz Aja	مركز ديرب نجم	2529	Markaz Diarb Negm	مركز الرياض	1755	Markaz EL_Riyad
قسم ميت غمر	1164	Kessm Mit Ghamr	مركز الإبراهيمية	1174	Markaz El_Ibrahimeya	مركز الحامول	2757	Markaz EL_Hamoul
مركز ميت غمر	4695	Markaz Mit Ghamr	مركز أبو كبير	4069	Markaz Abou Kabir	قسم بيلا	698	Kessm Bella
مركز السنبلوين	5695	Markaz El_Senbilawain	مركز كفر صقر	3197	Markaz Kafr Saqr	مركز بيلا	1807	Markaz Bella
مركز تمى الأمديد	1406	Markaz Tema El-Amadid	مركز أولاد صقر	2170	Markaz Awlad Saqr	مركز البرلس	2207	Markaz EL_Borollos
مركز بنى عبيد	1681	Markaz Beni Ebaid	مركز صان الحجر	148	Markaz San El_Hagar	مركز مطوبس	2879	Markaz Motobas
مركز محلة دمنة	337	Markaz Mehalat Demna	مركز منشأة أبو عمر	522	Markaz Monshaat Abou Omar	مركز فوه	1326	Markaz Fowah
مركز دكرنس	3437	Markaz Dekerness	مركز الحسينية	5773	Markaz El_Hosseinieh	مركز سيدى سالم	3900	Markaz Sidi Salem
مركز منية النصر	2040	Markaz Meniet El_Nasr	قسم فاقوس	526	Kessm Faqous	قسم دسوق	758	Kessm Desouk
قسم الكردى	66	Kessm El_Kordy	مركز فاقوس	6339	Markaz Faqous	مركز دسوق	3417	Markaz Desouk
مركز ميت سلسبيل	551	Markaz Mitt Slsbell	قسم الصالحية الجديدة	675	Kessm El Salehia Elgadida	مركز قلين	1978	Markaz Qaleen
مركز الجمالية	1133	Markaz El_Gamalia	محافظة القليوبية		Kalyoubia	الغربية		Gharbia
مركز المنزلة	3874	Markaz El_Manzalah	إجمالي المحافظة	44244	Total	إجمالي المحافظة	43374	Total
مركز المطرية	1693	Markaz El_Mataria	قسم أول بنها	1047	Kessm Awal Banha	قسم أول طنطا	1323	Kessm Tanta First
مركز شربين	3709	Markaz Sherbin	مركز بنها	3656	Markaz Banha	قسم ثان طنطا	1440	Kessm Tanta Second
مركز طلخة	3452	Markaz Talkha	قسم كفر شكر	2010	Markaz Kafr Shukr	مركز طنطا	7770	Markaz Tanta
مركز نبروه	2388	Markaz Nabarouh	مركز طوخ	5219	Markaz Tookh	مركز السنطة	6135	Markaz Elsanta
مركز بلقاس	4965	Markaz Belqas	قسم قها	689	Kessm Qaha	مركز زفتى	5212	Markaz Zefta
محافظة الشرقية		Sharkia	مركز القناطر الخيرية	5084	Markaz El_Qanater El_Khaireya	قسم سمنود	1357	Markaz Smonod
إجمالي المحافظة	60940	Total	قسم قليوب	332	Kessm Qalioub	قسم أول المحلة الكبرى	1644	Kessm El_Mahalla El_Kobra EL_Av
قسم أول الزقازيق	576	Kessm Awal El_ZaKaziK	مركز قليوب	4093	Markaz Qalioub	قسم ثان المحلة الكبرى	1776	Kessm El_Mahalla El_Kobra EL_Ti
قسم ثان الزقازيق	1265	Kessm Than El_ZaKaziK	قسم أول شبرا الخيمة	8576	Kessm Awal Shoubra El_Khaimah	قسم ثالث المحلة الكبرى	29	Kessm El_Mahalla El_Kobra EL_Ti
مركز الزقازيق	7064	Markaz Zagazig	قسم ثان شبرا الخيمة	2255	Kessm Thani Shoubra El_Khaimah	مركز المحلة الكبرى	6996	Markaz El_Mahalla El_Kobra
مركز منيا القمح	6853	Markaz Minya El_Qamh	قسم الخصوص	330	Kessm El_khasos	مركز قطور	3932	Markaz Qtor
مركز مشوتل السوق	1604	Markaz Mashtool El_Souq	مركز شبن القناطر	5438	Markaz Shebin El_Qanatir	مركز بسيون	2198	Markaz Besion
مركز بلبيس	7156	Markaz Bilbeis	قسم الخانكة	723	Kessm El_Khanka	مركز كفر الزيات	3562	Markaz Kafr El_Zayat
			مركز الخانكة	4792	Markaz El_Khanka			

تابع جدول رقم(٤): عدد عقود الزواج بالأقسام والمراكز عام ٢٠١٩

cont,Table No(4): No.of marriage contracts by (kessm/Markz) 2019

القسم / المركز	عدد العقود No of contracts	kessm/Markze	القسم / المركز	عدد العقود No of contracts	kessm/Markze	القسم / المركز	عدد العقود No of contracts	kessm/Markze
المنوفية		<b>Menoufia</b>	تابع البحيرة		<b>cont Behera</b>	تابع الجيزة		<b>cont Giza</b>
إجمالي المحافظة	<b>33187</b>	Total	مركز الدلنجات	3929	Markaz El_Delengat	مركز كرداسة	4244	Markaz Kerdasa
قسم شبين الكوم	1749	Kessm Shebien Elkour	مركز وادى النطرون	427	Markaz Wadi El_Natrou	مركز أوسيم	5514	Markaz Owseem
مركز شبين الكوم	3858	Markaz Shebien Elkou	قسم غرب النوبارية	1741	Kessm Gharb Elnobarei	قسم الوراق	4601	Kessm Elwarraq
مركز الشهداء	2782	Markaz El_Shuhada	الإسماعيلية		<b>Ismailia</b>	مركز منشأة القناطر (امباية سابقا)	9190	Markaz Monshaat El_Qanateer
مركز تلا	2978	Markaz Talla	إجمالي المحافظة	<b>10535</b>	<b>Total</b>	قسم الواحات البحرية	963	Kessm El_Wahat El_Bahriya
مركز بركة السبع	2190	Markaz Barkat El_Sabaa	قسم أول الإسماعيلية	1131	Kessm Ismailia First			
مركز قويسنا	4233	Markaz Quweisna	قسم ثان الإسماعيلية	1491	Kessm Ismailia Second	بنى سويف		<b>Beni-Suef</b>
مركز الباجور	3494	Markaz El_Bagoor	قسم ثالث الإسماعيلية	607	Kessm Ismailia Third	إجمالي المحافظة	<b>31957</b>	<b>Total</b>
مركز أشمون	6083	Markaz Ashmoon	مركز الإسماعيلية	1029	Markaz Ismailia	قسم بنى سويف	1279	Kessm Bani Souwaif
قسم سرس الليان	554	Kessm Sers El_Layyan	مركز القنطرة غرب	1174	Markaz El_Qantara Gha	مركز بنى سويف	2806	Markaz Bani Souwaif
قسم منوف	691	Kessm Madenat Monofe	مركز القنطرة شرق	594	Markaz El_Qantara Sha	مركز أهناسيا	4822	Markaz Ahnasia
مركز منوف	3709	Markaz Monofe	مركز فايد	749	Markaz Fayed	مركز ببا	3708	Markaz Beba
مركز مدينة السادات	866	Markaz &Madinat Elsada	مركز ابو صوير	1657	Markaz Abou Sawyer	مركز سمسطا	3170	Markaz Samsta
البحيرة		<b>Behera</b>	مركز التل الكبير	2103	Markaz El_Tel El_Kabir	مركز الفشن	6725	Markaz El_Fashn
إجمالي المحافظة	<b>52960</b>	<b>Total</b>	الجيزة		<b>Giza</b>	مركز الواسطى	5466	Markaz El_Wasta
قسم دمنهور	2227	Kessm Damanhour	إجمالي المحافظة	<b>95890</b>	<b>Total</b>	مركز ناصر	3981	Markaz Nasser
مركز دمنهور	3819	Markaz Damanhour	قسم أمباية	2967	Kessm Empapah	الفيوم		<b>Fayoum</b>
مركز حوش عيسى	3226	Markaz Housh Eissa	قسم العجوزة	2001	Kessm ElAgouza	إجمالي المحافظة	<b>32749</b>	<b>Total</b>
مركز أبو المطامير	2712	Markaz Abou El_Matame	قسم الدقى	646	Kessm Eldoqqy	قسم أول الفيوم	1806	Kessm Awal El Fayoum
قسم كفر الدوار	3027	Kessm Kafr El-Dawar	قسم الجيزة	3030	Kessm El Giza	مركز الفيوم	6341	Markaz El Fayoum
مركز كفر الدوار	6453	Markaz Kafr El_Dawar	قسم بولاق الدكرور	1772	Kessm Bolaq Eldakrour	مركز طامية	4639	Markaz Tamyia
مركز اذكو	1876	Markaz Idku	قسم العمرانية	2051	Kessm El_Omraneya	مركز سنورس	5911	Markaz Senoras
مركز رشيد	1959	Markaz Rashid	قسم الطالبيه	5067	Kessm El_Talbieh	مركز أبشوى	4009	Markaz Ibshway
مركز أبو حمص	5550	Markaz Abou Hummus	قسم الأهرام	2036	Kessm El_Ahram	مركز أطسا	7213	Markaz Atsa
مركز المحمودية	1767	Markaz El_Mahmudiya	مركز أبو النمرس (الجيزة سابقا)	5870	M. El Giza Abollnomros.	مركز يوسف الصديق	2830	Markaz Yousef El_Siddiq
مركز الرحمانية	1344	Markaz El_Rahmaniyah	قسم الخوامدية	2137	Kessm El_Hawamdeya	المنيا		<b>Menia</b>
مركز شبرا خيت	2164	Markaz Shubra Khiet	قسم البدرشين	14346	Kessm El_Badreshen	إجمالي المحافظة	<b>53497</b>	<b>Total</b>
مركز ايتاى البارود	4552	Markaz Etay El_Baroud	مركز العياط	11514	Markaz Elayyat	قسم أول المنيا	193	Kessm Awal El_Menia
مركز كوم حمادة	4160	Markaz Kom Hamada	مركز الصف	9873	Markaz El_Saf	قسم ثان المنيا	216	Kessm Thani El_Menia
مركز بدر	2027	Markaz Badr	مركز أطفيج	8068	Markaz Atfih	قسم ثالث المنيا	2127	Kessm Thalath El_Menia

تابع جدول رقم(٤): عدد عقود الزواج بالأقسام والمراكز عام ٢٠١٩  
cont,Table No(4): No.of marriage contracts by (kessm/Markz) 2019

القسم / المركز	عدد العقود No of	kessm/Markze	القسم / المركز	عدد العقود No of	kessm/Markze	القسم / المركز	عدد العقود No of	kessm/Markze
تابع المنيا		cont Menia	تابع سوهاج		cont Suhag	أسوان		Aswan
مركز المنيا	5322	Markaz El_Menia	مركز سوهاج	4184	Markaz Sohag	إجمالي المحافظة	13233	Total
مركز أبو قرقاص	3318	Markaz Abou Qurqas	مركز المراغة	4135	Markaz El_Maragha	قسم أول أسوان	946	Kessm Awal Aswan
قسم مدينة ملوى	2051	Kessm Madenat Mallav	مركز جهينة	2714	Markaz Johaina	قسم ثان أسوان	1531	Kessm Thani Aswan
مركز ملوى	8537	Markaz Mallawy	قسم طهطا	630	Kessm Tahta	مركز أسوان	656	Markaz Aswan
مركز دير مواس	5368	Markaz Deir Mawas	مركز طهطا	2034	Markaz Tahta	مركز أدفو	4525	Markaz Edfu
مركز سمالوط شرق	201	Kessm Samalout Sharq	مركز طما	3128	Markaz Tema	مركز كوم امبو	3808	Markaz Kom Ombo
مركز سمالوط غرب	6734	Markaz Samalout Ghar	مركز المنشأة	4115	Markaz El_Monshaa	مركز نصر	891	Markaz Nasr
مركز مطاي	2606	Markaz Matay	مركز العسيارات	1497	Markaz El_Usayrat	مركز دراو	876	Markaz Daraw
مركز بني مزار	8038	Markaz Bani Mazar	مدينة جرجا	1592	Kessm Madenat Gerga	الأقصر		Luxor
مركز مغاغة	4744	Markaz Maghagha	مركز جرجا	3534	Markaz Gerga	إجمالي المحافظة	10893	Total
مركز العدوة	4042	Markaz El_Edwa	مركز البلينا	5267	Markaz El_Balya	قسم الأقصر	1586	Kessm Luxor
أسيوط		Asyout	مركز دار السلام	4031	Markaz Dar El_Salam	مركز الأقصر	1477	Markaz Luxor
إجمالي المحافظة	40266	Total	مركز اخميم	4739	Markaz Akhmim	مركز طيبة	831	Markaz Tiba
قسم أول أسيوط	1748	Kessm Awal Assiut	مركز ساقلته	2392	Markaz Saqoulta	مركز القرنة	1328	Markaz El_Qarna
قسم ثان أسيوط	1299	Kessm Thani Assiut	قنا		Qena	مركز أرمنت	1478	Markaz Armant
مركز أسيوط	4849	Markaz Assiut	إجمالي المحافظة	41787	Total	مركز إسنا	4193	Markaz Esna
قسم أبو تيج	729	Kessm Abou Tig	قسم قنا	2168	Kessm Qena	البحر الأحمر		Red Sea
مركز أبو تيج	2288	Markaz Abou Tig	مركز قنا	6975	Markaz Qena	إجمالي المحافظة	2781	Total
مركز الغنايم	1454	Markaz El_Ghanaim	مركز دشنا	5411	Markaz Dshna	قسم أول الغردقة	1055	Kessm Awal Hurghada
مركز صدفا	1752	Markaz Sadfa	مركز الوقف	1141	Markaz El_Waqf	قسم رأس غارب	274	Kessm Ras Gharb
مركز منفلوط	5627	Markaz Manfalout	مركز نبع حمادى	7365	Markaz Nag Hammadi	قسم سفاجا	335	Kessm Safaga
مركز القوصية	5039	Markaz El_Quseya	مركز فرشوط	2374	Markaz Farshoot	قسم القصير	405	Kessm El_Quseir
مركز ديروط	6908	Markaz Dayrout	مركز أبوتشت	5625	Markaz Abou Tesht	قسم مرسى علم	44	Kessm Marsa Alam
مركز أبنوب	3313	Markaz Abnoub	مركز قفط	2001	Markaz Qeft	قسم الشلاتين	413	Kessm El_Shalateen
مركز الفتح	1987	Markaz El_Fatah	مركز قوص	6288	Markaz Quos	قسم حلايب	255	Kessm Halayib
مركز ساحل سليم	1258	Markaz Sahel Selim	مركز نقادة	2439	Markaz Naqada			
مركز البدارى	2015	Markaz El_Badari						
سوهاج		Suhag						
إجمالي المحافظة	46187	Total						
قسم أول سوهاج	2195	Kessm Awal Sohag						

تابع جدول رقم(٤): عدد عقود الزواج بالأقسام والمراكز عام ٢٠١٩

cont,Table No(4): No.of marriage contracts by (kessm/Markz) 2019

القسم / المركز	عدد العقود No of contracts	kessm/Markze	القسم / المركز	عدد العقود No of contracts	kessm/Markze	القسم / المركز	عدد العقود No of contracts	kessm/Markze
الوادي الجديد		ELWadi ELGidid	شمال سيناء		North Sinai	جنوب سيناء		South Sinai
إجمالي المحافظة	1709	Total	إجمالي المحافظة	3359	Total	إجمالي المحافظة	820	Total
قسم الواحات الخارجة	620	Kessm Elkhargah	قسم أول العريش	413	Kessm Awal El-Aresh	قسم الطور	234	Kessm El_Toor
مركز باريس	122	Markaz Paris	قسم ثان العريش	476	Kessm Thani El Aresh	قسم أبو رديس	31	Kessm Abou Rudeis
مركز بلاط	72	Markaz Balat	قسم ثالث العريش	268	Kessm Thleth El Aresh	قسم رأس سدر	253	Kessm Ras Sidr
مركز الفرافرة	275	Markaz El_Farafra	قسم بئر العبد	454	Kessm Bir EL_Abed	قسم سانت كاترين	13	
مركز الواحات الداخلة	620	Markaz EL_Dakhla	قسم رمانة	369	Kessm Rumana	قسم نويبع	40	Kessm Nuweiba
			قسم نخل	256	Kessm Nakhal	قسم دهب	70	Kessm Dahab
مطروح		Matrouh	قسم الشيخ زويد	442	Kessm EL_Sheikh Zweid	قسم أول شرم الشيخ	134	Kessm Awal Sharm El-Sheikh
إجمالي المحافظة	3603	Total	قسم رفح	681	Kessm Rafah	قسم أبو زنيمة	45	Kessm Abou Zenima
قسم مرسى مطروح	2101	Kessm Marsa Matrouh				الإجمالي العام	927844	Total
قسم سيدي براني	540	Kessm Sidi Brani						
قسم السلوم	264	Kessm El_Salloum						
قسم سيوة	698	Kessm Siwa						

جدول رقم(٥): عدد عقود الزواج للمسلمين بالمحافظات ( أقسام / مراكز ) طبقاً لنوع العقد عام ٢٠١٩

Table No(5): No.of marriage contracts for muslims in governorates ( kessm /markz )by type of contract 2019

Governorates	Kessm \ Markz	جملة عقود الزواج Total of marriage contracts	Return of marital lifeالعودة الى الحياة الزوجية			جملة Total	تصادق على زواج Ratifications casses	زواج جديد New marriage	القسم / المركز	المحافظات
			جملة Total	زواج لم يفصله اخر Marriage not separated with another	رجعة Revocable divorce					
Total	Urban	367833	6036	3138	2898	361797	21764	340033	حضر ريف جملة	الاجمالي
	Rural	529204	3045	1477	1568	526159	110291	415868		
	Total	897037	9081	4615	4466	887956	132055	755901		
Cairo	Kessm El_Tebeen	388	0	0	0	388	2	386	قسم التبين	القاهرة
	Kessm Helwan	698	0	0	0	698	4	694	قسم حلوان	
	Kessm EL_ Maassara	409	0	0	0	409	0	409	المعصرة	
	Kessm 15 May	340	30	16	14	310	2	308	قسم ١٥ مايو	
	Kessm Tora	722	0	0	0	722	0	722	قسم طره	
	Kessm El_Maadi	380	51	44	7	329	0	329	قسم المعادى	
	Kessm El_Bassateen	1767	37	11	26	1730	0	1730	قسم البساتين	
	Kessm Dar El_Salam	1658	37	11	26	1621	0	1621	قسم دار السلام	
	Kessm Misr El_Qidima	3669	6	2	4	3663	24	3639	قسم مصر القديمة	
	Kessm El_Sayda Zeineb	3511	101	44	57	3410	89	3321	قسم السيدة زينب	
	Kessm El_Khalifa	20069	212	126	86	19857	1295	18562	قسم الخليفة	
	Kessm Manshiat Nasser	1051	0	0	0	1051	0	1051	قسم منشأة ناصر	
	Kessm El_Darb El_Ahmar	14106	156	91	65	13950	270	13680	قسم الدرب الأحمر	
	Kessm El_Mosky	770	16	8	8	754	0	754	قسم الموسكى	
	Kessm Abdeen	5071	477	288	189	4594	52	4542	قسم عابدين	
	Kessm Kasr El_Nile	569	2	2	0	567	0	567	قسم قصر النيل	
	Kessm El_Zamalek	18	2	2	0	16	0	16	قسم الزمالك	
	Kessm Bolak	10419	80	44	36	10339	270	10069	قسم بولاق	
	Kessm El_Azbakeya	24886	16	10	6	24870	324	24546	قسم الأزبكية	
	Kessm Bab El_Sharia	12756	200	93	107	12556	232	12324	قسم باب الشعريه	
	Kessm El Gammaleya	12956	32	22	10	12924	10	12914	قسم الجمالية	
	Kessm El_Zaher	302	0	0	0	302	0	302	قسم الظاهر	
	Kessm El_Wayly	6399	30	14	16	6369	94	6275	قسم الوايلى	
	Kessm Hadaak El_Koba	3265	130	84	46	3135	92	3043	قسم حدائق القبة	
	Kessm El_Sharbeya	852	27	25	2	825	0	825	قسم الشراية	
	Kessm Shoubra	1505	47	45	2	1458	0	1458	قسم شبرا	
	Kessm Rod El_Farg	1415	97	36	61	1318	19	1299	قسم روض الفرج	
	Kessm El_Sahel	3334	0	0	0	3334	2	3332	قسم الساحل	
	Kessm El_Zawia El_Hamra	678	0	0	0	678	0	678	قسم الزاوية الحمراء	
	Kessm El_Amireya	688	15	14	1	673	12	661	قسم الأميرية	
	Kessm El_Zaytoon	724	36	28	8	688	0	688	قسم الزيتون	



تابع جدول رقم(٥): عدد عقود الزواج للمسلمين بالمحافظات ( أقسام / مراكز ) طبقاً لنوع العقد عام ٢٠١٩

Cont,Table No.(5): No.of marriage contracts for muslims in governorates ( kessm /markz )by type of contract 2019

Governorates	Kessm \ Markz	جملة عقود الزواج Total of marriage contracts	Return of marital lifeالعودة الى الحياة الزوجية			جملة Total	تصادق على زواج Ratifications casses	زواج جديد New marriage	القسم / المركز	المحافظات
			جملة Total	زواج لم يفصله اخر Marriage not separated with another	رجعة Revocable divorce					
	Kessm El_Mataria	1756	0	0	0	1756	0	1756	قسم المطرية	تابع القاهرة
	Kessm Ain Shams	187	0	0	0	187	0	187	قسم عين شمس	
	Kessm El_Marag	2247	2	0	2	2245	0	2245	قسم المرج	
	Kessm Awal El_Salam	1249	0	0	0	1249	0	1249	قسم أول السلام	
	Kessm Thani El_Salam	603	56	41	15	547	14	533	قسم ثان السلام(النهضة)	
	Kessm El_Noza	780	24	12	12	756	0	756	قسم النزهة	
	Kessm Misr El_Gidida	435	0	0	0	435	0	435	قسم مصر الجديدة	
	Kessm Awal Nasr City	141	0	0	0	141	0	141	قسم أول مدينة نصر	
	Kessm Thani Nasr City	98	0	0	0	98	0	98	قسم ثان مدينة نصر	
	kessm EL_TAGAMOA_KAMS	318	0	0	0	318	0	318	قسم التجمع الخامس	
	Kessm El_Tagamoa EL_AWAL	309	0	0	0	309	0	309	قسم التجمع الاول	
	<b>Total governorate</b>	<b>143498</b>	<b>1919</b>	<b>1113</b>	<b>806</b>	<b>141579</b>	<b>2807</b>	<b>138772</b>	<b>جملة المحافظة</b>	
Alexandria	Kessm First Montaza Urban	3005	30	13	17	2975	174	2801	قسم أول المنتزة حضر	الاسكندرية
	Kessm Second montaza Urban	8552	130	73	57	8422	229	8193	قسم ثان المنتزه حضر	
	Kessm First elramle Urban	249	41	11	30	208	29	179	قسم أول الرمل حضر	
	Kessm Second elramle Urban	500	71	35	36	429	92	337	قسم ثان الرمل حضر	
	Kessm Sidi Gaber Urban	194	24	1	23	170	5	165	قسم سيدى جابر حضر	
	Kessm Bab Sharqi Urban	484	0	0	0	484	0	484	قسم باب شرقى حضر	
	Kessm El_Atarin Urban	70	0	0	0	70	1	69	قسم العطارين حضر	
	Kessm Muharram Bek Urban	8638	357	190	167	8281	1321	6960	قسم محرم بك حضر	
	Kessm Karmouz Urban	3452	22	6	16	3430	0	3430	قسم كرموز حضر	
	Kessm El_Laban Urban	2090	0	0	0	2090	0	2090	قسم اللبان حضر	
	Kessm El_Manshia Urban	2862	129	59	70	2733	0	2733	قسم المنشية حضر	
	Kessm El_Gomrok Urban	7478	89	37	52	7389	268	7121	قسم الجمرك حضر	
	Kessm Mina El-Bassel Urban	5141	0	0	0	5141	0	5141	قسم مينا البصل حضر	
	Kessm El_Dkhela Urban	1806	35	7	28	1771	788	983	قسم الدخيلة حضر	

تابع جدول رقم(٥): عدد عقود الزواج للمسلمين بالمحافظات ( أقسام / مراكز ) طبقاً لنوع العقد عام ٢٠١٩

Cont,Table No.(5): No.of marriage contracts for muslims in governorates ( kessm /markz )by type of contract 2019

Governorates	Kessm \ Markz		جملة عقود الزواج Total of marriage contracts	Return of marital lifeالعودة الى الحياة الزوجية			جملة Total	تصادق على زواج Ratifications casses	زواج جديد New marriage	القسم / المركز	المحافظات
				جملة Total	زواج لم يفصله اخر Marriage not separated with another	رجعة Revocable divorce					
cont: Alexandria	Kessm Awal El_Amiriyah	Urban	221	6	5	1	215	38	177	قسم أول العامرية	تابع الاسكندرية
	Kessm Thani El_Amiriyah	Urban	36	3	1	2	33	0	33	قسم ثان العامرية	
	Kessm Borg El_Arab	Urban	117	0	0	0	117	43	74	قسم برج العرب	
		Rural	1662	0	0	0	1662	601	1061	ريف	
		Total	1779	0	0	0	1779	644	1135	جملة	
	<b>Total governorate</b>	<b>Urban</b>	<b>44895</b>	<b>937</b>	<b>438</b>	<b>499</b>	<b>43958</b>	<b>2988</b>	<b>40970</b>	<b>جملة المحافظة</b>	
		<b>Rural</b>	<b>1662</b>	<b>0</b>	<b>0</b>	<b>0</b>	<b>1662</b>	<b>601</b>	<b>1061</b>	<b>ريف</b>	
		<b>Total</b>	<b>46557</b>	<b>937</b>	<b>438</b>	<b>499</b>	<b>45620</b>	<b>3589</b>	<b>42031</b>	<b>جملة</b>	
Port-Said	Kessm Elshrk		278	0	0	0	278	0	278	قسم الشرق	بورسعيد
	Kessm Elarab		1612	74	54	20	1538	16	1522	قسم العرب	
	Kessm Elmnak		778	111	65	46	667	38	629	قسم المناخ	
	Kessm Eldawhey		396	34	15	19	362	17	345	قسم الضواحي	
	Kessm Elzohor		388	8	1	7	380	9	371	قسم الزهور	
	Kessm Elmansra		13	2	0	2	11	0	11	قسم المناصرة	
	Kessm First Elganobe		565	5	3	2	560	135	425	قسم أول الجنوب	
	Kessm First Fouad		516	0	0	0	516	0	516	قسم أول فؤاد	
	Kessm Second Fouad		839	0	0	0	839	56	783	قسم ثان فؤاد	
	<b>Total governorate</b>		<b>5385</b>	<b>234</b>	<b>138</b>	<b>96</b>	<b>5151</b>	<b>271</b>	<b>4880</b>	<b>جملة المحافظة</b>	
Suez	Kessm Suez		1686	104	71	33	1582	11	1571	قسم السويس	السويس
	Kessm Elarbeen		1170	22	4	18	1148	48	1100	قسم الأربعين	
	Kessm Ataka		871	2	0	2	869	0	869	قسم عتاقة	
	Kessm Faisal		1	0	0	0	1	0	1	قسم فيصل	
	Kessm Ganayen		1774	1	1	0	1773	81	1692	قسم الجنائين	
	<b>Total governorate</b>		<b>5502</b>	<b>129</b>	<b>76</b>	<b>53</b>	<b>5373</b>	<b>140</b>	<b>5233</b>	<b>جملة المحافظة</b>	
Damietta	Kessm First Damietta	Urban	482	39	25	14	443	10	433	قسم أول دمياط	دمياط
	Kessm second Damietta	Urban	677	19	13	6	658	4	654	قسم ثان دمياط	
	Markaz Damietta	Urban	507	0	0	0	507	30	477	مركز دمياط	
		Rural	3792	139	77	62	3653	87	3566	ريف	
		Total	4299	139	77	62	4160	117	4043	جملة	
	Markaz Faraskour	Urban	653	6	0	6	647	48	599	مركز فارسكور	
		Rural	874	10	6	4	864	65	799	ريف	
		Total	1527	16	6	10	1511	113	1398	جملة	
	Markaz Zarqa	Urban	467	1	1	0	466	5	461	كفر الزرقا	
		Rural	1252	13	5	8	1239	217	1022	ريف	
		Total	1719	14	6	8	1705	222	1483	جملة	
	Markaz Kafr Saad	Urban	320	1	1	0	319	17	302	مركز كفر سعد	
		Rural	1664	13	4	9	1651	104	1547	ريف	
		Total	1984	14	5	9	1970	121	1849	جملة	

تابع جدول رقم(٥): عدد عقود الزواج للمسلمين بالمحافظات ( أقسام / مراكز ) طبقاً لنوع العقد عام ٢٠١٩

Cont,Table No.(5): No.of marriage contracts for muslims in governorates ( kessm /markz )by type of contract 2019

Governorates	Kessm \ Markz		جملة عقود الزواج Total of marriage contracts	Return of marital lifeالعودة الى الحياة الزوجية			جملة Total	تصادق على زواج Ratifications casses	زواج جديد New marriage	القسم / المركز	المحافظات
				جملة Total	زواج لم يفصله اخر Marriage not separated with another	رجعة Revocable divorce					
Cont,Damietta	Markaz Kafr Elbatek	Urban	921	18	12	6	903	209	694	مركز كفر البطيخ	تابع دمياط
		Rural	269	8	3	5	261	69	192	ريف	
		Total	1190	26	15	11	1164	278	886	جملة	
	New Damietta City	Urban	375	8	3	5	367	1	366	قسم مدينة دمياط الجديدة	
	<b>Total governorate</b>	<b>Urban</b>	<b>4402</b>	<b>92</b>	<b>55</b>	<b>37</b>	<b>4310</b>	<b>324</b>	<b>3986</b>	جملة المحافظة	
		<b>Rural</b>	<b>7851</b>	<b>183</b>	<b>95</b>	<b>88</b>	<b>7668</b>	<b>542</b>	<b>7126</b>	ريف	
		<b>Total</b>	<b>12253</b>	<b>275</b>	<b>150</b>	<b>125</b>	<b>11978</b>	<b>866</b>	<b>11112</b>	جملة	
DAKAHLIA	First Mansoura	Urban	2044	63	36	27	1981	23	1958	قسم أول المنصورة	الدقهلية
	Second Mansoura	Urban	1913	26	16	10	1887	18	1869	قسم ثان المنصورة	
	Markaz Mansoura	Rural	4233	34	17	17	4199	767	3432	مركز للمنصورة	
	Markaz Aja	Urban	197	6	1	5	191	9	182	مركز أجا	
		Rural	4758	47	22	25	4711	614	4097	ريف	
		Total	4955	53	23	30	4902	623	4279	جملة	
	Kessm Mit Ghamr	Urban	1160	17	6	11	1143	29	1114	قسم ميت غمر	
	Markaz Mit Ghamr	Rural	4682	35	22	13	4647	272	4375	مركز ميت غمر	
	Markaz El_Senbilawain	Urban	589	29	3	26	560	98	462	مركز السنبلاوين	
		Rural	5070	103	28	75	4967	1129	3838	ريف	
		Total	5659	132	31	101	5527	1227	4300	جملة	
	Markaz Tema El-Amadid	Urban	108	1	1	0	107	8	99	مركز تمى الأمديد	
		Rural	1298	6	4	2	1292	328	964	ريف	
		Total	1406	7	5	2	1399	336	1063	جملة	
	Markaz Beni Ebaid	Urban	338	0	0	0	338	38	300	مركز بنى عبيد	
		Rural	1343	9	2	7	1334	479	855	ريف	
		Total	1681	9	2	7	1672	517	1155	جملة	
	Markaz Mehalat Demna	Urban	117	3	2	1	114	4	110	مركز محلة دمنة	
		Rural	220	4	4	0	216	46	170	ريف	
		Total	337	7	6	1	330	50	280	جملة	
	Markaz Dekerness	Urban	210	0	0	0	210	14	196	مركز دكرنس	
		RURAL	3227	17	5	12	3210	870	2340	ريف	
		Total	3437	17	5	12	3420	884	2536	جملة	
	Markaz Meniet El_Nasr	Urban	199	3	1	2	196	27	169	مركز منية النصر	
		Rural	1841	13	9	4	1828	423	1405	ريف	
		Total	2040	16	10	6	2024	450	1574	جملة	

تابع جدول رقم(٥): عدد عقود الزواج للمسلمين بالمحافظات ( أقسام / مراكز ) طبقاً لنوع العقد عام ٢٠١٩

Cont,Table No.(5): No.of marriage contracts for muslims in governorates ( kessm /markz )by type of contract 2019

Governorates	Kessm \ Markz		جملة عقود Total الزواج of marriage contracts	Return of marital lifeالعودة الى الحياة الزوجية			جملة Total	تصادق على زواج Ratifications casses	زواج جديد New marriage	القسم / المركز	المحافظات
				جملة Total	زواج لم يفصله اخر Marriage not separated with another	رجعة Revocable divorce					
Cont Dakahlia	Kessm El_Kordy	Urban	66	0	0	0	66	1	65	قسم الكردى	تابع الدقهليه
	Markaz Mitt Slsbell	Urban	190	5	4	1	185	42	143	مركز ميت سلسبيل	
		Rural	361	6	3	3	355	108	247	ريف	
		Total	551	11	7	4	540	150	390	جملة	
	Markaz El_Gamalia	Urban	1031	0	0	0	1031	344	687	مركز الجمالية	
		Rural	102	0	0	0	102	38	64	ريف	
		Total	1133	0	0	0	1133	382	751	جملة	
	Markaz El_Manzalah	Urban	772	9	6	3	763	107	656	مركز المنزلة	
		Rural	3102	23	14	9	3079	1064	2015	ريف	
		Total	3874	32	20	12	3842	1171	2671	جملة	
	Markaz El_Mataria	Urban	1304	16	7	9	1288	215	1073	مركز المطرية	
		Rural	389	3	2	1	386	71	315	ريف	
		Total	1693	19	9	10	1674	286	1388	جملة	
	Markaz Sherbin	Urban	673	18	10	8	655	89	566	مركز شربين	
		Rural	3028	26	16	10	3002	731	2271	ريف	
		Total	3701	44	26	18	3657	820	2837	جملة	
	Markaz Talkha	Urban	724	14	7	7	710	17	693	مركز طلخة	
		Rural	2724	29	10	19	2695	559	2136	ريف	
		Total	3448	43	17	26	3405	576	2829	جملة	
	Markaz Nabarouh	Urban	500	0	0	0	500	170	330	مركز نبروه	
		Rural	1888	4	1	3	1884	618	1266	ريف	
		Total	2388	4	1	3	2384	788	1596	جملة	
	Markaz Belqas	Urban	1483	0	0	0	1483	144	1339	مركز بلقاس	
		Rural	3445	35	25	10	3410	935	2475	ريف	
		Total	4928	35	25	10	4893	1079	3814	جملة	
	Total governorate	Urban	13618	210	100	110	13408	1397	12011	مركز بلقاس	جملة المحافظة
		Rural	41711	394	184	210	41317	9052	32265	ريف	
		Total	55329	604	284	320	54725	10449	44276	جملة	
SHARKIA	Kessm Awal El_ZaKaziK	Urban	527	6	5	1	521	0	521	قسم أول الزقازيق	الشرقية
	Kessm Than El_ZaKaziK	Urban	1243	19	6	13	1224	41	1183	قسم ثان الزقازيق	
	Markaz Zagazig	Rural	7012	67	33	34	6945	448	6497	مركز الزقازيق	
	Markaz Minya El_Qamh	Urban	745	14	2	12	731	25	706	مركز منيا القمح	
		Rural	6079	45	31	14	6034	637	5397	ريف	
		Total	6824	59	33	26	6765	662	6103	جملة	
	Markaz Mashtool El_Souq	Urban	36	0	0	0	36	0	36	مركز مشطول السوق	
		Rural	1561	6	2	4	1555	271	1284	ريف	
		Total	1597	6	2	4	1591	271	1320	جملة	

تابع جدول رقم(٥): عدد عقود الزواج للمسلمين بالمحافظات ( أقسام / مراكز ) طبقاً لنوع العقد عام ٢٠١٩

Cont,Table No.(5): No.of marriage contracts for muslims in governorates ( kessm /markz )by type of contract 2019

Governorates	Kessm \ Markz	جملة عقود الزواج Total of marriage contracts	Return of marital lifeالعودة الى الحياة الزوجية			جملة Total	تصادق على زواج Ratifications casses	زواج جديد New marriage	القسم / المركز	المحافظات
			جملة Total	زواج لم يفصله اخر Marriage not separated with another	رجعة Revocable divorce					
Cont,Sharkia	Markaz Bilbeis Urban	1052	1	1	0	1051	49	1002	مركز بلبيس حضر	تابع الشرقية
	Rural	6104	52	41	11	6052	912	5140	ريف	
	Total	7156	53	42	11	7103	961	6142	جملة	
	Tenth of Ramadan City - Kessm Urban	364	34	6	28	330	30	300	قسم أول مدينة العاشر من رمضان حضر	
	Tenth of Ramadan City - Kessm Urban	700	0	0	0	700	25	675	قسم ثان مدينة العاشر من رمضان حضر	
	Markaz Abou Hammad Urban	494	0	0	0	494	44	450	مركز أبو حماد حضر	
	Rural	4836	23	11	12	4813	669	4144	ريف	
	Total	5330	23	11	12	5307	713	4594	جملة	
	Markaz Hehia Urban	79	0	0	0	79	7	72	مركز ههيا حضر	
	Rural	2693	15	9	6	2678	408	2270	ريف	
	Total	2772	15	9	6	2757	415	2342	جملة	
	Markaz Diarb Negm Urban	118	0	0	0	118	0	118	مركز ديرب نجم حضر	
	Rural	2380	6	5	1	2374	286	2088	ريف	
	Total	2498	6	5	1	2492	286	2206	جملة	
	Markaz El_Ibrahimeya Urban	259	0	0	0	259	9	250	مركز الإبراهيمية حضر	
	Rural	911	1	1	0	910	154	756	ريف	
	Total	1170	1	1	0	1169	163	1006	جملة	
	Markaz Abou Kabir Urban	680	48	38	10	632	16	616	مركز أبو كبير حضر	
	Rural	3389	42	37	5	3347	888	2459	ريف	
	Total	4069	90	75	15	3979	904	3075	جملة	
	Markaz Kafr Saqr Urban	467	23	21	2	444	31	413	مركز كفر صقر حضر	
	Rural	2698	9	5	4	2689	742	1947	ريف	
	Total	3165	32	26	6	3133	773	2360	جملة	
	Markaz Awlad Saqr Urban	196	3	0	3	193	51	142	مركز أولاد صقر حضر	
	Rural	1951	6	6	0	1945	566	1379	ريف	
	Total	2147	9	6	3	2138	617	1521	جملة	
	Markaz San El Hagar Urban	148	0	0	0	148	47	101	مركز صان الحجر حضر	
	Markaz Monshaat Abou Om Urban	522	0	0	0	522	155	367	مركز منشأة أبو عم حضر	
	Markaz El_Hosseinieh Urban	77	0	0	0	77	36	41	مركز الحسينية حضر	
	Rural	5681	9	6	3	5672	2112	3560	ريف	
	Total	5758	9	6	3	5749	2148	3601	جملة	
	Kessm Faqous Urban	526	5	0	5	521	50	471	قسم فاقوس حضر	
	Markaz Faqous Urban	338	3	2	1	335	59	276	مركز فاقوس حضر	
	Rural	5979	65	36	29	5914	1281	4633	ريف	
	Total	6317	68	38	30	6249	1340	4909	جملة	
	Kessm El Salehia Elgadida Urban	675	2	0	2	673	263	410	قسم الصالحية الجديدة حضر	
	Total governorate Urban	9246	158	81	77	9088	938	8150	مركز المحافظة حضر	
	Rural	51274	346	223	123	50928	9374	41554	ريف	
	Total	60520	504	304	200	60016	10312	49704	جملة	

تابع جدول رقم(٥): عدد عقود الزواج للمسلمين بالمحافظات ( أقسام / مراكز ) طبقاً لنوع العقد عام ٢٠١٩

Cont,Table No.(5): No.of marriage contracts for muslims in governorates ( kessm /markz )by type of contract 2019

Governorates	Kessm \ Markz		جملة عقود الزواج Total of marriage contracts	Return of marital lifeالعودة الى الحياة الزوجية			جملة Total	تصادق على زواج Ratifications casses	زواج جديد New marriage	القسم / المركز	المحافظات
				جملة Total	زواج لم يفصله اخر Marriage not separated with another	رجعة Revocable divorce					
KALYOUBIA	Kessm Awal Banha	Urban	1032	23	6	17	1009	5	1004	قسم أول بنها	القليوبية
	Markaz Banha	Rural	3637	11	8	3	3626	147	3479	مركز بنها	
	Markaz Kafr Shukr	Urban	384	0	0	0	384	4	380	قسم كفر شكر	
		Rural	1626	7	2	5	1619	106	1513	ريف	
		Total	2010	7	2	5	2003	110	1893	جملة	
	Markaz Tookh	Urban	429	2	0	2	427	8	419	مركز طوخ	
		Rural	4659	22	0	22	4637	331	4306	ريف	
		Total	5088	24	0	24	5064	339	4725	جملة	
	Kessm Qaha	Urban	295	0	0	0	295	0	295	قسم قها	
		Rural	305	2	2	0	303	32	271	ريف	
		Total	600	2	2	0	598	32	566	جملة	
	Markaz El_Qanater El_Khaire	Urban	880	2	0	2	878	53	825	مركز القناطر الخيرية	
		Rural	4194	15	7	8	4179	649	3530	ريف	
		Total	5074	17	7	10	5057	702	4355	جملة	
	Kessm Qalioub	Urban	332	0	0	0	332	0	332	قسم قليوب	
	Markaz Qalioub	Rural	4085	16	8	8	4069	388	3681	مركز قليوب	
	Kessm Awal Shoubra El_Khai	Urban	8287	148	74	74	8139	279	7860	قسم أول شبرا الخيمة	
	Kessm Thani Shoubra El_Kha	Urban	2194	52	41	11	2142	6	2136	قسم ثان شبرا الخيمة	
	Kessm El_khasos	Urban	330	0	0	0	330	26	304	قسم الخصوص	
	Markaz Shebin El_Qanatir	Rural	5122	33	23	10	5089	582	4507	مركز شبين القناطر	
Kafr EL sheikh	.	Urban	723	0	0	0	723	5	718	قسم الخانكة	كفر الشيخ
	Markaz El_Khanka	Rural	3844	0	0	0	3844	250	3594	مركز الخانكة	
	<b>Total governorate</b>	Urban	<b>14886</b>	<b>227</b>	<b>121</b>	<b>106</b>	<b>14659</b>	<b>386</b>	<b>14273</b>	جملة المحافظة	
		Rural	<b>27472</b>	<b>106</b>	<b>50</b>	<b>56</b>	<b>27366</b>	<b>2485</b>	<b>24881</b>	ريف	
		<b>Total</b>	<b>42358</b>	<b>333</b>	<b>171</b>	<b>162</b>	<b>42025</b>	<b>2871</b>	<b>39154</b>	جملة	
Kafr EL sheikh	Kessm First Kafr Elsheikh	Urban	254	10	7	3	244	7	237	قسم أول كفر الشيخ	كفر الشيخ
	Kessm Second Kafr Elsheikh	Urban	946	13	4	9	933	37	896	قسم ثان كفر الشيخ	
	Markaz Kafr Elsheikh	Rural	3705	21	9	12	3684	753	2931	مركز كفر الشيخ	

تابع جدول رقم(٥): عدد عقود الزواج للمسلمين بالمحافظات ( أقسام / مراكز ) طبقاً لنوع العقد عام ٢٠١٩

Cont,Table No.(5): No.of marriage contracts for muslims in governorates ( kessm /markz )by type of contract 2019

Governorates	Kessm \ Markz		جملة عقود Total الزواج of marriage contracts	Return of marital lifeالعودة الى الحياة الزوجية			جملة Total	تصادق على زواج Ratifications casses	زواج جديد New marriage	القسم / المركز	المحافظات
				جملة Total	زواج لم يفصله اخر Marriage not separated with another	رجعة Revocable divorce					
Cont,Kafir EL sheikh	Markaz El_Riyad	Urban	239	0	0	0	239	20	219	حضر	مركز الرياض
		Rural	1516	9	3	6	1507	366	1141	ريف	
		Total	1755	9	3	6	1746	386	1360	جملة	
	Markaz El_Hamoul	Urban	488	0	0	0	488	128	360	حضر	مركز الحامول
		Rural	2269	19	15	4	2250	650	1600	ريف	
		Total	2757	19	15	4	2738	778	1960	جملة	
	Kessm Bella	Urban	693	18	7	11	675	66	609	حضر	قسم بيلا
	Markaz Bella	Rural	1807	8	4	4	1799	443	1356	ريف	مركز بيلا
	Markaz El_Borollos	Urban	764	5	2	3	759	92	667	حضر	مركزالبرلس
		Rural	1419	3	3	0	1416	423	993	ريف	
		Total	2183	8	5	3	2175	515	1660	جملة	
	Markaz Motobas	Urban	335	0	0	0	335	41	294	حضر	مركز مطوبس
		Rural	2544	0	0	0	2544	964	1580	ريف	
		Total	2879	0	0	0	2879	1005	1874	جملة	
	Markaz Fowah	Urban	560	0	0	0	560	50	510	حضر	تابع كفر الشيخ مركز فوه
		Rural	766	2	0	2	764	75	689	ريف	
		Total	1326	2	0	2	1324	125	1199	جملة	
	Markaz Sidi Salem	Urban	451	3	1	2	448	101	347	حضر	مركزسیدی سالم
		Rural	3441	12	7	5	3429	916	2513	ريف	
		Total	3892	15	8	7	3877	1017	2860	جملة	
	Kessm Desouk	Urban	758	6	2	4	752	12	740	حضر	قسم دسوق
	Markaz Desouk	Rural	3417	13	3	10	3404	555	2849	ريف	مركز دسوق
	Markaz Qaleen	Urban	396	8	2	6	388	47	341	حضر	مركز قلین
		Rural	1571	4	1	3	1567	292	1275	ريف	
		Total	1967	12	3	9	1955	339	1616	جملة	
	Total governorate	Urban	5884	63	25	38	5821	601	5220	حضر	جملة المحافظة
		Rural	22455	91	45	46	22364	5437	16927	ريف	
		Total	28339	154	70	84	28185	6038	22147	جملة	
GHARBIA	Kessm Tanta First	Urban	1119	43	17	26	1076	8	1068	حضر	قسم أول طنطا
	Kessm Tanta Second	Urban	1416	70	35	35	1346	0	1346	حضر	قسم ثان طنطا
	Markaz Tanta	Rural	7759	149	69	80	7610	558	7052	ريف	مركز طنطا

تابع جدول رقم(٥): عدد عقود الزواج للمسلمين بالمحافظات ( أقسام / مراكز ) طبقاً لنوع العقد عام ٢٠١٩

Cont,Table No.(5): No.of marriage contracts for muslims in governorates ( kessm /markz )by type of contract 2019

Governorates	Kessm \ Markz		جملة عقود الزواج Total of marriage contracts	Return of marital lifeالعودة الى الحياة الزوجية			جملة Total	تصادق على زواج Ratifications casses	زواج جديد New marriage	القسم / المركز	المحافظات
				جملة Total	زواج لم يفصله اخر Marriage not separated with another	رجعة Revocable divorce					
Cont,Gharbia	Markaz Elsanta	Urban	411	2	0	2	409	59	350	حضر	مركز السنطة
		Rural	5710	32	14	18	5678	546	5132	ريف	
		Total	6121	34	14	20	6087	605	5482	جملة	
	Markaz Zefta	Urban	1265	22	7	15	1243	58	1185	حضر	مركز زفتي
		Rural	3921	38	14	24	3883	239	3644	ريف	
		Total	5186	60	21	39	5126	297	4829	جملة	
	Markaz Smonod	Urban	293	2	0	2	291	21	270	حضر	قسم سمود
		Rural	1064	11	6	5	1053	107	946	ريف	
		Total	1357	13	6	7	1344	128	1216	جملة	
	Kessm El_Mahalla El_Kobra	Urban	1644	3	2	1	1641	9	1632	حضر	قسم أول المحلة الكبرى
	El_Awal	Total	1644	3	2	1	1641	9	1632	جملة	
	Kessm El_Mahalla El_Kobra	Urban	1774	0	0	0	1774	34	1740	حضر	قسم ثان المحلة الكبرى
	El_Thani										
	Kessm El_Mahalla El_Kobra El_Thalt	Urban	29	0	0	0	29	5	24	حضر	قسم ثالث المحلة الكبرى
	Markaz El_Mahalla El_Kobra	Rural	6996	53	31	22	6943	1562	5381	ريف	مركز المحلة الكبرى
	Markaz Qtor	Urban	289	0	0	0	289	1	288	حضر	مركز قطور
		Rural	3643	9	7	2	3634	665	2969	ريف	
		Total	3932	9	7	2	3923	666	3257	جملة	
	Markaz Besion	Urban	486	0	0	0	486	23	463	حضر	مركز بسيون
		Rural	1697	10	8	2	1687	160	1527	ريف	
		Total	2183	10	8	2	2173	183	1990	جملة	
	Markaz Kafr El_Zayat	Urban	321	19	11	8	302	2	300	حضر	مركز كفر الزيات
		Rural	3235	26	15	11	3209	318	2891	ريف	
		Total	3556	45	26	19	3511	320	3191	جملة	
Menoufia	Total governorate	Urban	9047	161	72	89	8886	220	8666	حضر	جملة المحافظة
		Rural	34025	328	164	164	33697	4155	29542	ريف	
		Total	43072	489	236	253	42583	4375	38208	جملة	
	Kessm Shebien Elkoum	Urban	1734	15	7	8	1719	0	1719	حضر	قسم شبين الكوم
	Markaz Shebien Elkoum	Rural	3793	11	4	7	3782	212	3570	ريف	مركز شبين الكوم
	Markaz El_Shuhada	Urban	116	0	0	0	116	6	110	حضر	مركز الشهداء
		Rural	2655	11	7	4	2644	265	2379	ريف	
		Total	2771	11	7	4	2760	271	2489	جملة	
	Markaz Talla	Urban	355	12	3	9	343	12	331	حضر	مركز تلا
		Rural	2588	15	6	9	2573	264	2309	ريف	
		Total	2943	27	9	18	2916	276	2640	جملة	



تابع جدول رقم(٥): عدد عقود الزواج للمسلمين بالمحافظات ( أقسام / مراكز ) طبقاً لنوع العقد عام ٢٠١٩

Cont,Table No.(5): No.of marriage contracts for muslims in governorates ( kessm /markz )by type of contract 2019

Governorates	Kessm \ Markz		جملة عقود Total الزواج of marriage contracts	Return of marital lifeالعودة الى الحياة الزوجية			جملة Total	تصادق على زواج Ratifications casses	زواج جديد New marriage	القسم / المركز	المحافظات
				جملة Total	زواج لم يفصله اخر Marriage not separated with another	رجعة Revocable divorce					
Cont,Menoufia	Markaz Barkat El_Sabaa	Urban	435	4	2	2	431	12	419	مركز بركة السبع	تابع المنوفية
		Rural	1742	8	0	8	1734	59	1675	ريف	
		Total	2177	12	2	10	2165	71	2094	جملة	
	Markaz Quweisna	Urban	467	14	2	12	453	23	430	مركز قويسنا	
		Rural	3655	21	12	9	3634	271	3363	ريف	
		Total	4122	35	14	21	4087	294	3793	جملة	
	Markaz El_Bagoor	Urban	463	8	0	8	455	12	443	مركز الباجور	
		Rural	2990	17	9	8	2973	218	2755	ريف	
		Total	3453	25	9	16	3428	230	3198	جملة	
	Markaz Ashmoon	Urban	679	0	0	0	679	82	597	مركز أشمون	
		Rural	5339	9	1	8	5330	735	4595	ريف	
		Total	6018	9	1	8	6009	817	5192	جملة	
	Kessm Sers El_Layyan	Urban	554	9	5	4	545	35	510	قسم سريس اللبان	
	Kessm Madenat Monofe	Urban	673	22	5	17	651	19	632	قسم منوف	
	Markaz Monofe	Rural	3689	16	3	13	3673	604	3069	مركز منوف	
	Markaz &Madinat Elsadat	Urban	199	1	1	0	198	12	186	مركز مدينة السادات	
		Rural	644	8	0	8	636	48	588	ريف	
		Total	843	9	1	8	834	60	774	جملة	
	Total governorate	Urban	5675	85	25	60	5590	213	5377	جملة المحافظة	
		Rural	27095	116	42	74	26979	2676	24303	ريف	
		Total	32770	201	67	134	32569	2889	29680	جملة	
Behera	Kessm Damanhour	Urban	2205	63	52	11	2142	54	2088	قسم دمنهور	البحيرة
	Markaz Damanhour	Rural	3819	7	3	4	3812	810	3002	مركز دمنهور	
	Markaz Housh Eissa	Urban	604	1	0	1	603	148	455	مركز حوش عيسى	
		Rural	2622	6	1	5	2616	747	1869	ريف	
		Total	3226	7	1	6	3219	895	2324	جملة	
	Markaz Abou El_Matamer	Urban	824	0	0	0	824	212	612	مركز أبو المطامير	
		Rural	1832	0	0	0	1832	600	1232	ريف	
		Total	2656	0	0	0	2656	812	1844	جملة	
	Kessm Kafr El-Dawar	Urban	983	1	0	1	982	35	947	قسم كفر الدوار	
		Rural	1909	7	0	7	1902	170	1732	ريف	
		Total	2892	8	0	8	2884	205	2679	جملة	
	Markaz Kafr El_Dawar	Rural	6453	0	0	0	6453	1680	4773	مركز كفر الدوار	
	Markaz Idku	Urban	1534	3	0	3	1531	276	1255	مركز ادكو	
		Rural	342	0	0	0	342	130	212	ريف	
		Total	1876	3	0	3	1873	406	1467	جملة	

تابع جدول رقم(٥): عدد عقود الزواج للمسلمين بالمحافظات ( أقسام / مراكز ) طبقاً لنوع العقد عام ٢٠١٩

Cont,Table No.(5): No.of marriage contracts for muslims in governorates ( kessm /markz )by type of contract 2019

Governorates	Kessm \ Markz		جملة عقود الزواج Total of marriage contracts	Return of marital lifeالعودة الى الحياة الزوجية			جملة Total	تصادق على زواج Ratifications casses	زواج جديد New marriage	القسم / المركز	المحافظات
				جملة Total	زواج لم يفصله اخر Marriage not separated with another	رجعة Revocable divorce					
Cont,Behera	Markaz Rashid	Urban	830	19	13	6	811	71	740	مركز رشيد	تابع البحيرة
		Rural	1129	1	1	0	1128	330	798	ريف	
		Total	1959	20	14	6	1939	401	1538	جملة	
	Markaz Abou Hummus	Urban	465	0	0	0	465	68	397	مركز أبو حمص	
		Rural	5063	7	4	3	5056	1578	3478	ريف	
		Total	5528	7	4	3	5521	1646	3875	جملة	
	Markaz El_Mahmudiya	Urban	467	0	0	0	467	0	467	مركز المحمودية	
		Rural	1286	1	1	0	1285	139	1146	ريف	
		Total	1753	1	1	0	1752	139	1613	جملة	
	Markaz El_Rahmaniyah	Urban	389	0	0	0	389	24	365	مركز الرحمانية	
		Rural	955	3	0	3	952	254	698	ريف	
		Total	1344	3	0	3	1341	278	1063	جملة	
	Markaz Shubra Khiet	Urban	289	1	0	1	288	8	280	مركز شبرا خيت	
		Rural	1863	8	8	0	1855	231	1624	ريف	
		Total	2152	9	8	1	2143	239	1904	جملة	
	Markaz Etay El_Baroud	Urban	544	1	0	1	543	28	515	مركز ايتاي البارود	
		Rural	3989	25	12	13	3964	502	3462	ريف	
		Total	4533	26	12	14	4507	530	3977	جملة	
	Markaz Kom Hamada	Urban	347	4	4	0	343	6	337	مركز كوم حمادة	
		Rural	3806	15	7	8	3791	274	3517	ريف	
		Total	4153	19	11	8	4134	280	3854	جملة	
	Markaz Badr	Urban	747	0	0	0	747	60	687	مركز بدر	
		Rural	1256	6	6	0	1250	247	1003	ريف	
		Total	2003	6	6	0	1997	307	1690	جملة	
	Markaz El_Delengat	Urban	616	0	0	0	616	57	559	مركز الدلنجات	
		Rural	3304	3	3	0	3301	590	2711	ريف	
		Total	3920	3	3	0	3917	647	3270	جملة	
	Markaz Wadi El_Natroun	Urban	184	0	0	0	184	21	163	مركز وادي النطرون	
		Rural	222	1	0	1	221	62	159	ريف	
		Total	406	1	0	1	405	83	322	جملة	
	Kessm Gharb Elnobareia	Urban	1741	1	1	0	1740	482	1258	قسم غرب النوبارية	
	Total governorate	Urban	12769	94	70	24	12675	1550	11125	مركز المحافظة	
		Rural	39850	90	46	44	39760	8344	31416	ريف	
		Total	52619	184	116	68	52435	9894	42541	جملة	

تابع جدول رقم(٥): عدد عقود الزواج للمسلمين بالمحافظات ( أقسام / مراكز ) طبقاً لنوع العقد عام ٢٠١٩

Cont,Table No.(5): No.of marriage contracts for muslims in governorates ( kessm /markz )by type of contract 2019

Governorates	Kessm \ Markz		جملة عقود Total الزواج of marriage contracts	Return of marital lifeالعودة الى الحياة الزوجية			جملة Total	تصادق على زواج Ratifications casses	زواج جديد New marriage	القسم / المركز	المحافظات
				جملة Total	زواج لم يفصله اخر Marriage not separated with another	رجعة Revocable divorce					
Ismailia	Kessm Ismailia First	Urban	1025	4	0	4	1021	19	1002	قسم أول الإسماعيلية	الإسماعيلية
	Kessm Ismailia Second	Urban	1491	24	7	17	1467	65	1402	قسم ثان الإسماعيلية	
	Kessm Ismailia Third	Urban	607	7	0	7	600	10	590	قسم ثالث الإسماعيلية	
	Markaz Ismailia	Rural	1029	7	3	4	1022	23	999	مركز الإسماعيلية	
	Markaz El_Qantara Gharb	Urban	1152	1	0	1	1151	209	942	مركز القنطرة غرب	
	Markaz El_Qantara Sharq	Urban	304	2	1	1	302	36	266	مركز القنطرة شرق	
		Rural	290	0	0	0	290	103	187	ريف	
		Total	594	2	1	1	592	139	453	جملة	
	Markaz Fayed	Urban	141	0	0	0	141	3	138	مركز فايد	
		Rural	608	1	0	1	607	19	588	ريف	
		Total	749	1	0	1	748	22	726	جملة	
	Markaz Abou Sawyer	Urban	756	19	15	4	737	84	653	مركز ابو صوير	
		Rural	901	20	11	9	881	141	740	ريف	
		Total	1657	39	26	13	1618	225	1393	جملة	
	Markaz El_Tel El_Kabir	Urban	406	0	0	0	406	60	346	مركز التل الكبير	
El Giza		Rural	1694	13	9	4	1681	371	1310	ريف	الجيزة
		Total	2100	13	9	4	2087	431	1656	جملة	
	<b>Total governorate</b>	<b>Urban</b>	<b>5882</b>	<b>57</b>	<b>23</b>	<b>34</b>	<b>5825</b>	<b>486</b>	<b>5339</b>	جملة المحافظة	
		<b>Rural</b>	<b>4522</b>	<b>41</b>	<b>23</b>	<b>18</b>	<b>4481</b>	<b>657</b>	<b>3824</b>	ريف	
		<b>Total</b>	<b>10404</b>	<b>98</b>	<b>46</b>	<b>52</b>	<b>10306</b>	<b>1143</b>	<b>9163</b>	جملة	
	Kessm Empapah	Urban	2912	155	86	69	2757	29	2728	قسم أمبابة	
	Kessm ElAgouza	Urban	1266	102	57	45	1164	6	1158	قسم العجوزة	
	Kessm Eldoqqy	Urban	385	9	0	9	376	12	364	قسم الدقى	
	Kessm El Giza	Urban	3015	29	7	22	2986	39	2947	قسم الجيزة	
	Kessm Bolaq Eldakrour	Urban	1772	107	50	57	1665	0	1665	قسم بولاق الدكرور	
	Kessm El_Omraneya	Urban	2041	86	61	25	1955	3	1952	قسم العمرانية	
	Kessm El_Talbieh	Urban	4283	64	25	39	4219	33	4186	قسم الطابية	
	Kessm El_Ahram	Urban	1693	169	62	107	1524	40	1484	قسم الأهرام	

تابع جدول رقم(٥): عدد عقود الزواج للمسلمين بالمحافظات ( أقسام / مراكز ) طبقاً لنوع العقد عام ٢٠١٩

Cont,Table No.(5): No.of marriage contracts for muslims in governorates ( kessm /markz )by type of contract 2019

Governorates	Kessm \ Markz	جملة عقود Total الزواج of marriage contracts	Return of marital lifeالعودة الى الحياة الزوجية			جملة Total	تصادق على زواج Ratifications casses	زواج جديد New marriage	القسم / المركز	المحافظات	
			جملة Total	زواج لم يفصله اخر Marriage not separated with another	رجعة Revocable divorce						
Cont,Giza	M. El Giza Abollnomros.prev	Urban	947	54	22	32	893	15	878	مركز أبو النمرس (الجيزة سابقه حضر ريف جملة	تابع الجيزة
		Rural	4917	103	22	81	4814	1087	3727		
		Total	5864	157	44	113	5707	1102	4605		
	Kessm El_Hawamdeya	Urban	560	3	0	3	557	18	539	قسم الحوامدية حضر ريف جملة	
		Rural	1530	72	9	63	1458	287	1171		
		Total	2090	75	9	66	2015	305	1710		
	Kessm El_Badresheen	Urban	2370	81	33	48	2289	360	1929	قسم البدرشين حضر ريف جملة	
		Rural	11942	75	32	43	11867	2838	9029		
		Total	14312	156	65	91	14156	3198	10958		
	Markaz Elayyat	Urban	760	0	0	0	760	0	760	مركز العياط حضر ريف جملة	
		Rural	10661	124	74	50	10537	3211	7326		
		Total	11421	124	74	50	11297	3211	8086		
	Markaz El_Saf	Urban	1163	25	19	6	1138	116	1022	مركز الصف حضر ريف جملة	
		Rural	8148	52	18	34	8096	3033	5063		
		Total	9311	77	37	40	9234	3149	6085		
	Markaz Atfih	Urban	626	0	0	0	626	194	432	مركز أطفيح حضر ريف جملة	
		Rural	7240	30	21	9	7210	1749	5461		
		Total	7866	30	21	9	7836	1943	5893		
	Markaz Kerdasa	Urban	1265	0	0	0	1265	78	1187	مركز كرداسة حضر ريف جملة	
		Rural	2979	12	3	9	2967	733	2234		
		Total	4244	12	3	9	4232	811	3421		
	Markaz Owseem	Urban	1808	0	0	0	1808	256	1552	مركز أوسيم حضر ريف جملة	
		Rural	3610	0	0	0	3610	523	3087		
		Total	5418	0	0	0	5418	779	4639		
	Kessm Elwarraq	Urban	2289	46	31	15	2243	0	2243	قسم الوراق حضر ريف جملة	
		Rural	1883	31	13	18	1852	71	1781		
		Total	4172	77	44	33	4095	71	4024		
	Markaz Monshaat	Urban	477	31	19	12	446	39	407	مركز منشأة القناطر (امباية) حضر ريف جملة	
	El_Qanateer	Rural	8490	58	37	21	8432	2583	5849		
		Total	8967	89	56	33	8878	2622	6256		
	Kessm El_Wahat El_Bahriya	Urban	392	10	3	7	382	0	382	قسم الواحات البحرية حضر ريف جملة	
		Total	571	6	0	6	565	91	474		
		Rural	963	16	3	13	947	91	856		
	Total governorate	Urban	30024	971	475	496	29053	1238	27815	جملة المحافظة حضر ريف جملة	
		Rural	61971	563	229	334	61408	16206	45202		
		Total	91995	1534	704	830	90461	17444	73017		

تابع جدول رقم(٥): عدد عقود الزواج للمسلمين بالمحافظات ( أقسام / مراكز ) طبقاً لنوع العقد عام ٢٠١٩

Cont,Table No.(5): No.of marriage contracts for muslims in governorates ( kessm /markz )by type of contract 2019

Governorates	Kessm \ Markz		جملة عقود الزواج Total of marriage contracts	Return of marital lifeالعودة الى الحياة الزوجية			جملة Total	تصادق على زواج Ratifications casses	زواج جديد New marriage	القسم / المركز	المحافظات
				جملة Total	زواج لم يفصله اخر Marriage not separated with another	رجعة Revocable divorce					
Bani Souwaif	Kessm Bani Souwaif	Urban	1138	86	56	30	1052	53	999	قسم بني سويف	بني سويف
	Markaz Bani Souwaif	Rural	2791	17	11	6	2774	346	2428	مركز بني سويف	
	Markaz Ahnasia	Urban	641	6	0	6	635	50	585	مركز أهناسيا	
		Rural	4173	4	1	3	4169	1181	2988	ريف	
		Total	4814	10	1	9	4804	1231	3573	جملة	
	Markaz Beba	Urban	430	0	0	0	430	30	400	مركز بيبا	
		Rural	3129	19	5	14	3110	691	2419	ريف	
		Total	3559	19	5	14	3540	721	2819	جملة	
	Markaz Samsta	Urban	406	0	0	0	406	0	406	مركز سمسطا	
		Rural	2719	3	3	0	2716	664	2052	ريف	
		Total	3125	3	3	0	3122	664	2458	جملة	
	Markaz El_Fashn	Urban	835	2	0	2	833	191	642	مركز الفشن	
		Rural	5599	45	15	30	5554	2109	3445	ريف	
		Total	6434	47	15	32	6387	2300	4087	جملة	
	Markaz El_Wasta	Urban	299	6	5	1	293	14	279	مركز الواسطي	
		Rural	5095	11	9	2	5084	1484	3600	ريف	
		Total	5394	17	14	3	5377	1498	3879	جملة	
	Markaz Nasser	Urban	1145	9	3	6	1136	305	831	مركز ناصر	
		Rural	2740	19	5	14	2721	755	1966	ريف	
		Total	3885	28	8	20	3857	1060	2797	جملة	
	Total governorate	Urban	4894	109	64	45	4785	643	4142	مركز	
		Rural	26246	118	49	69	26128	7230	18898	ريف	
		Total	31140	227	113	114	30913	7873	23040	جملة	
Fayoum	Kessm Awal El Favoum	Urban	1705	63	39	24	1642	45	1597	قسم أولي القهف	الفيوم
	Markaz El Favoum	Rural	6222	28	14	14	6194	2267	3927	مركز القهف	
	Markaz Tamyra	Urban	795	0	0	0	795	306	489	مركز طامية	
		Rural	3814	1	0	1	3813	1970	1843	ريف	
		Total	4609	1	0	1	4608	2276	2332	جملة	
	Markaz Senoras	Urban	621	10	5	5	611	25	586	مركز سنورس	
		Rural	5197	50	36	14	5147	1708	3439	ريف	
		Total	5818	60	41	19	5758	1733	4025	جملة	
	Markaz Ibshway	Urban	513	0	0	0	513	64	449	مركز أبشوى	
		Rural	3496	11	7	4	3485	977	2508	ريف	
		Total	4009	11	7	4	3998	1041	2957	جملة	
	Markaz Atsa	Urban	909	3	1	2	906	241	665	مركز أظسا	
		Rural	6267	26	17	9	6241	1865	4376	ريف	
		Total	7176	29	18	11	7147	2106	5041	جملة	
	Markaz Yousef El_Siddiq	Urban	7	0	0	0	7	5	2	مركز يوسف الصديق	
		Rural	2818	5	3	2	2813	912	1901	ريف	
		Total	2825	5	3	2	2820	917	1903	جملة	
	Total governorate	Urban	4550	76	45	31	4474	686	3788	مركز	
		Rural	27814	121	77	44	27693	9699	17994	ريف	
		Total	32364	197	122	75	32167	10385	21782	جملة	

تابع جدول رقم(٥): عدد عقود الزواج للمسلمين بالمحافظات ( أقسام / مراكز ) طبقاً لنوع العقد عام ٢٠١٩

Cont,Table No.(5): No.of marriage contracts for muslims in governorates ( kessm /markz )by type of contract 2019

Governorates	Kessm \ Markz		جملة عقود الزواج Total of marriage contracts	Return of marital lifeالعودة الى الحياة الزوجية			جملة Total	تصادق على زواج Ratifications casses	زواج جديد New marriage	القسم / المركز	المحافظات
				جملة Total	زواج لم يفصله اخر Marriage not separated with another	رجعة Revocable divorce					
Menia	Kessm Awal El_Menia	Urban	193	18	7	11	175	3	172	قسم أول المنيا	المنيا
	Kessm Thani El_Menia	Urban	216	14	6	8	202	4	198	قسم ثان المنيا	
	Kessm Thalath El_Menia	Urban	1741	39	15	24	1702	16	1686	قسم ثالث المنيا	
	Markaz El_Menia	Rural	4500	25	14	11	4475	572	3903	مركز المنيا	
	Markaz Abou Qurqas	Urban	132	0	0	0	132	5	127	مركز أبو قرقاص	
		Rural	2675	12	1	11	2663	424	2239	ريف	
		Total	2807	12	1	11	2795	429	2366	جملة	
	Kessm Madenat Mallawy	Urban	1517	27	14	13	1490	66	1424	قسم مدينة ملوى	
	Markaz Mallawy	Rural	7235	6	3	3	7229	1040	6189	مركز ملوى	
	Markaz Deir Mawas	Urban	338	0	0	0	338	10	328	مركز دير مواس	
		Rural	4596	11	11	0	4585	979	3606	ريف	
		Total	4934	11	11	0	4923	989	3934	جملة	
	Kessm Samalout Sharq	Urban	109	0	0	0	109	0	109	مركز سمالوط شرق	
	Markaz Samalout Gharb	Rural	6166	40	21	19	6126	1556	4570	مركز سمالوط غرب	
	Markaz Matay	Rural	116	1	0	1	115	5	110	مركز مطاي	
		Urban	2326	11	3	8	2315	449	1866	ريف	
		Total	2442	12	3	9	2430	454	1976	جملة	
	Markaz Bani Mazar	Urban	697	0	0	0	697	102	595	مركز بني مزار	
		Rural	6658	11	8	3	6647	2436	4211	ريف	
		Total	7355	11	8	3	7344	2538	4806	جملة	
	Markaz Maghagha	Urban	1039	17	15	2	1022	166	856	مركز مغاغة	
		Rural	3111	10	6	4	3101	1100	2001	ريف	
		Total	4150	27	21	6	4123	1266	2857	جملة	
	Markaz El_Edwa	Urban	199	3	1	2	196	41	155	مركز العدوة	
		Rural	3823	10	8	2	3813	1348	2465	ريف	
		Total	4022	13	9	4	4009	1389	2620	جملة	
	Total governorate	Urban	6297	119	58	61	6178	418	5760	مركز	
		Rural	41090	136	75	61	40954	9904	31050	ريف	
		Total	47387	255	133	122	47132	10322	36810	جملة	

تابع جدول رقم(٥): عدد عقود الزواج للمسلمين بالمحافظات ( أقسام / مراكز ) طبقاً لنوع العقد عام ٢٠١٩

Cont,Table No.(5): No.of marriage contracts for muslims in governorates ( kessm /markz )by type of contract 2019

Governorates	Kessm \ Markz		جملة عقود Total الزواج of marriage contracts	Return of marital lifeالعودة الى الحياة الزوجية			جملة Total	تصادق على زواج Ratifications casses	زواج جديد New marriage	القسم / المركز	المحافظات
				جملة Total	زواج لم يفصله اخر Marriage not separated with another	رجعة Revocable divorce					
Asyout	Kessm Awal Assiut	Urban	1521	2	1	1	1519	70	1449	قسم أول أسيوط	أسيوط
	Kessm Thani Assiut	Urban	824	0	0	0	824	2	822	قسم ثان أسيوط	
	Markaz Assiut	Rural	4675	11	7	4	4664	900	3764	مركز أسيوط	
	Kism Abou Tig	Urban	433	8	0	8	425	29	396	قسم أبو تيج	
	Markaz Abou Tig	Rural	2150	0	0	0	2150	559	1591	مركز أبو تيج	
	Markaz El_Ghanaim	Urban	763	0	0	0	763	41	722	مركز الغنام	
		Rural	645	1	0	1	644	51	593	ريف	
		Total	1408	1	0	1	1407	92	1315	جملة	
	Markaz Sadfa	Urban	342	2	0	2	340	13	327	مركز صدفا	
		Rural	1220	3	1	2	1217	81	1136	ريف	
		Total	1562	5	1	4	1557	94	1463	جملة	
	Markaz Manfalout	Urban	1101	4	0	4	1097	302	795	مركز منفلوط	
		Rural	3840	2	2	0	3838	1208	2630	ريف	
		Total	4941	6	2	4	4935	1510	3425	جملة	
	Markaz El_Quseya	Urban	706	10	4	6	696	134	562	مركز القوصية	
		Rural	3531	5	2	3	3526	969	2557	ريف	
		Total	4237	15	6	9	4222	1103	3119	جملة	
	Markaz Dayrout	Urban	739	0	0	0	739	103	636	مركز ديروط	
		Rural	5380	21	9	12	5359	1723	3636	ريف	
		Total	6119	21	9	12	6098	1826	4272	جملة	
	Markaz Abnoub	Urban	523	0	0	0	523	75	448	مركز أبنوب	
		Rural	2306	0	0	0	2306	692	1614	ريف	
		Total	2829	0	0	0	2829	767	2062	جملة	
	Markaz El_Fatah	Rural	1881	0	0	0	1881	355	1526	مركز الفتح	
	Markaz Sahel Selim	Urban	294	0	0	0	294	6	288	مركز ساحل سليم	
		Rural	931	0	0	0	931	121	810	ريف	
		Total	1225	0	0	0	1225	127	1098	جملة	
	Markaz El_Badari	Urban	425	1	0	1	424	40	384	مركز البدارى	
		Rural	1495	1	1	0	1494	189	1305	ريف	
		Total	1920	2	1	1	1918	229	1689	جملة	
	Total governorate	Urban	7671	27	5	22	7644	815	6829	مركز	
		Rural	28054	44	22	22	28010	6848	21162	ريف	
		Total	35725	71	27	44	35654	7663	27991	جملة	

تابع جدول رقم(٥): عدد عقود الزواج للمسلمين بالمحافظات ( أقسام / مراكز ) طبقاً لنوع العقد عام ٢٠١٩

Cont,Table No.(5): No.of marriage contracts for muslims in governorates ( kessm /markz )by type of contract 2019

Governorates	Kessm \ Markz		جملة عقود الزواج Total of marriage contracts	Return of marital lifeالعودة الى الحياة الزوجية			جملة Total	تصادق على زواج Ratifications casses	زواج جديد New marriage	القسم / المركز	المحافظات
				جملة Total	زواج لم يفصله اخر Marriage not separated with another	رجعة Revocable divorce					
Suhag	Kessm Awal Sohag	Urban	1656	45	27	18	1611	77	1534	قسم أول سوهاج	سوهاج
	Markaz Sohag	Rural	4145	10	8	2	4135	606	3529	مركز سوهاج	
	Markaz El_Maragha	Urban	447	5	0	5	442	23	419	مركز المراغة	
		Rural	3482	16	7	9	3466	359	3107	ريف	
		Total	3929	21	7	14	3908	382	3526	جملة	
	Markaz Johaina	Urban	850	0	0	0	850	54	796	مركز جهينة	
		Rural	1754	4	1	3	1750	98	1652	ريف	
		Total	2604	4	1	3	2600	152	2448	جملة	
	Kessm Tahta	Urban	453	2	1	1	451	24	427	قسم طهطا	
		Rural	164	4	0	4	160	14	146	ريف	
		Total	617	6	1	5	611	38	573	جملة	
	Markaz Tahta	Rural	1788	1	0	1	1787	209	1578	مركز طهطا	
	Markaz Tema	Urban	472	0	0	0	472	25	447	مركز طما	
		Rural	2464	13	8	5	2451	228	2223	ريف	
		Total	2936	13	8	5	2923	253	2670	جملة	
	Markaz El_Monshaa	Urban	884	14	7	7	870	65	805	مركز المنشاة	
		Rural	3108	2	2	0	3106	760	2346	ريف	
		Total	3992	16	9	7	3976	825	3151	جملة	
	Markaz El_Usayrat	Rural	1497	7	4	3	1490	300	1190	مركز العسيرات	
	Kessm Madenat Gerga	Urban	1500	28	18	10	1472	161	1311	مدينة جرجا	
	Markaz Gerga	Rural	3400	10	2	8	3390	877	2513	مركز جرجا	
	Markaz El_Balya	Urban	257	2	2	0	255	10	245	مركز البلينا	
		Rural	4892	17	9	8	4875	1088	3787	ريف	
		Total	5149	19	11	8	5130	1098	4032	جملة	
	Markaz Dar El_Salam	Urban	479	0	0	0	479	112	367	مركز دار السلام	
		Rural	3396	7	5	2	3389	1103	2286	ريف	
		Total	3875	7	5	2	3868	1215	2653	جملة	
	Markaz Akhmim	Urban	1691	4	2	2	1687	153	1534	مركز اخميم	
		Rural	2923	7	2	5	2916	407	2509	ريف	
		Total	4614	11	4	7	4603	560	4043	جملة	
	Markaz Saqoulta	Urban	318	0	0	0	318	23	295	مركز ساقلته	
		Rural	1990	4	0	4	1986	359	1627	ريف	
		Total	2308	4	0	4	2304	382	1922	جملة	
	Total governorate	Urban	9007	100	57	43	8907	727	8180	جملة المحافظة	
		Rural	35003	102	48	54	34901	6408	28493	ريف	
		Total	44010	202	105	97	43808	7135	36673	جملة	



تابع جدول رقم(٥): عدد عقود الزواج للمسلمين بالمحافظات ( أقسام / مراكز ) طبقاً لنوع العقد عام ٢٠١٩

Cont,Table No.(5): No.of marriage contracts for muslims in governorates ( kessm /markz )by type of contract 2019

Governorates	Kessm \ Markz		جملة عقود Total الزواج of marriage contracts	Return of marital lifeالعودة الى الحياة الزوجية			جملة Total	تصادق على زواج Ratifications casses	زواج جديد New marriage	القسم / المركز	المحافظات
				جملة Total	زواج لم يفصله اخر Marriage not separated with another	رجعة Revocable divorce					
Qena	Kessm Qena	Urban	2063	13	0	13	2050	49	2001	قسم قنا	قنا
	Markaz Qena	Rural	6866	22	6	16	6844	2169	4675	مركز قنا	
	Markaz Deshna	Urban	679	6	0	6	673	46	627	مركز دشنا	
		Rural	4702	19	7	12	4683	1872	2811	ريف	
		Total	5381	25	7	18	5356	1918	3438	جملة	
	Markaz El_Waqf	Rural	1117	9	6	3	1108	218	890	مركز الوقف	
	Markaz Nag Hammadi	Urban	411	4	1	3	407	27	380	مركز نجع حمادى	
		Rural	6547	40	16	24	6507	907	5600	ريف	
		Total	6958	44	17	27	6914	934	5980	جملة	
	Markaz Farshoot	Urban	699	14	7	7	685	78	607	مركز فرشوط	
		Rural	1507	8	4	4	1499	146	1353	ريف	
		Total	2206	22	11	11	2184	224	1960	جملة	
	Markaz Abou Tesht	Urban	160	0	0	0	160	11	149	مركز أبو تشت	
		Rural	5267	18	7	11	5249	1229	4020	ريف	
		Total	5427	18	7	11	5409	1240	4169	جملة	
	Markaz Qeft	Urban	208	1	1	0	207	6	201	مركز قفط	
		Rural	1793	2	1	1	1791	246	1545	ريف	
		Total	2001	3	2	1	1998	252	1746	جملة	
	Markaz Quos	Urban	848	12	3	9	836	40	796	مركز قوص	
		Rural	5398	24	15	9	5374	888	4486	ريف	
		Total	6246	36	18	18	6210	928	5282	جملة	
	Markaz Naqada	Urban	423	0	0	0	423	93	330	مركز نقادة	
		Rural	1907	28	12	16	1879	396	1483	ريف	
		Total	2330	28	12	16	2302	489	1813	جملة	
	Total governorate	Urban	5491	50	12	38	5441	350	5091	مركز قنا	
		Rural	35104	170	74	96	34934	8071	26863	ريف	
		Total	40595	220	86	134	40375	8421	31954	جملة	
Aswan	Kessm Awal Aswan	Urban	908	35	14	21	873	41	832	قسم أول أسوان	أسوان
	Kessm Thani Aswan	Urban	1531	13	0	13	1518	105	1413	قسم ثان أسوان	
	Markaz Aswan	Rural	656	13	6	7	643	44	599	مركز أسوان	
	Markaz Edfu	Urban	1117	10	2	8	1107	103	1004	مركز أدفو	
		Rural	3217	29	6	23	3188	318	2870	ريف	
		Total	4334	39	8	31	4295	421	3874	جملة	

تابع جدول رقم(٥): عدد عقود الزواج للمسلمين بالمحافظات ( أقسام / مراكز ) طبقاً لنوع العقد عام ٢٠١٩

Cont,Table No.(5): No.of marriage contracts for muslims in governorates ( kessm /markz )by type of contract 2019

Governorates	Kessm \ Markz		جملة عقود الزواج Total of marriage contracts	Return of marital lifeالعودة الى الحياة الزوجية			جملة Total	تصادق على زواج Ratifications casses	زواج جديد New marriage	القسم / المركز	المحافظات
				جملة Total	زواج لم يفصله اخر Marriage not separated with another	رجعة Revocable divorce					
Cont,Aswan	Markaz Kom Ombo	Urban	765	1	0	1	764	1	763	حضر	مركز كوم امبو
		Rural	2910	7	5	2	2903	726	2177	ريف	
		Total	3675	8	5	3	3667	727	2940	جملة	
	Markaz Nasr	Urban	103	1	1	0	102	11	91	حضر	مركز نصر
		Rural	788	5	3	2	783	134	649	ريف	
		Total	891	6	4	2	885	145	740	جملة	
	Markaz Daraw	Urban	254	0	0	0	254	26	228	حضر	مركز دراو
		Rural	612	0	0	0	612	136	476	ريف	
		Total	866	0	0	0	866	162	704	جملة	
	Total governorate	Urban	4678	60	17	43	4618	287	4331	حضر	جملة المحافظة
Luxor		Rural	8183	54	20	34	8129	1358	6771	ريف	
		Total	12861	114	37	77	12747	1645	11102	جملة	
	Kessm Luxor	Urban	1485	10	4	6	1475	122	1353	حضر	قسم الأقصر
	Markaz Luxor	Urban	486	0	0	0	486	66	420	حضر	مركز الأقصر
		Rural	949	2	0	2	947	92	855	ريف	
		Total	1435	2	0	2	1433	158	1275	جملة	
	Markaz Tiba	Urban	151	1	1	0	150	25	125	حضر	مركز طيبة
		Rural	680	8	2	6	672	155	517	ريف	
		Total	831	9	3	6	822	180	642	جملة	
	Markaz El_Qarna	Urban	572	8	4	4	564	57	507	حضر	مركز القرنة
		Rural	756	2	0	2	754	74	680	ريف	
		Total	1328	10	4	6	1318	131	1187	جملة	الأقصر
	Markaz Armant	Urban	698	1	1	0	697	59	638	حضر	مركز أرمنت
		Rural	698	4	2	2	694	95	599	ريف	
		Total	1396	5	3	2	1391	154	1237	جملة	
	Markaz Esna	Urban	889	5	4	1	884	51	833	حضر	مركز إسنا
		Rural	3170	17	5	12	3153	322	2831	ريف	
		Total	4059	22	9	13	4037	373	3664	جملة	
	Total governorate	Urban	4281	25	14	11	4256	380	3876	حضر	جملة المحافظة
		Rural	6253	33	9	24	6220	738	5482	ريف	
		Total	10534	58	23	35	10476	1118	9358	جملة	
Red Sea	Kessm Awal Hurghada	Urban	873	68	29	39	805	30	775	حضر	قسم أول الغردقة
	Kessm Ras Gharb	Urban	266	6	0	6	260	6	254	حضر	قسم رأس غارب
	Kessm Safaga	Urban	335	0	0	0	335	12	323	حضر	قسم سفاجا
	Kessm El_Quseir	Urban	402	6	0	6	396	18	378	حضر	قسم القصر
	Kessm Marsa Alam	Urban	44	0	0	0	44	27	17	حضر	قسم مرسى علم

تابع جدول رقم(٥): عدد عقود الزواج للمسلمين بالمحافظات ( أقسام / مراكز ) طبقاً لنوع العقد عام ٢٠١٩

Cont,Table No.(5): No.of marriage contracts for muslims in governorates ( kessm /markz )by type of contract 2019

Governorates	Kessm \ Markz		جملة عقود الزواج Total of marriage contracts	Return of marital lifeالعودة الى الحياة الزوجية			جملة Total	تصادق على زواج Ratifications casses	زواج جديد New marriage	القسم / المركز	المحافظات
				جملة Total	زواج لم يفصله اخر Marriage not separated with another	رجعة Revocable divorce					
Cont,Red Sea	Kessm El_Shalateen	Urban	413	0	0	0	413	396	17	حضر	قسم الشلاتين
	Kessm Halayib	Urban	255	0	0	0	255	247	8	حضر	قسم حلايب
	<b>Total governorate</b>	<b>Urban</b>	<b>2588</b>	<b>80</b>	<b>29</b>	<b>51</b>	<b>2508</b>	<b>736</b>	<b>1772</b>	حضر	جملة المحافظة
		<b>Total</b>	<b>2588</b>	<b>80</b>	<b>29</b>	<b>51</b>	<b>2508</b>	<b>736</b>	<b>1772</b>	جملة	تابع البحر الأحمر
ELWadi ELGidid	Kessm Elkhargah	Urban	438	7	0	7	431	1	430	حضر	قسم الواحات الخارجة
		Rural	182	2	0	2	180	6	174	ريف	
		Total	620	9	0	9	611	7	604	جملة	
	Markaz Paris	Urban	122	1	0	1	121	0	121	حضر	مركز باريس
	Markaz Balat	Urban	52	1	0	1	51	1	50	حضر	مركز بلاط
		Rural	20	0	0	0	20	0	20	ريف	
		Total	72	1	0	1	71	1	70	جملة	
	Markaz El_Farafra	Urban	96	4	3	1	92	25	67	حضر	مركز الفرافرة
		Rural	179	1	0	1	178	47	131	ريف	الوادي الجديد
		Total	275	5	3	2	270	72	198	جملة	
	Markaz El_Dakhla	Urban	162	2	0	2	160	2	158	حضر	مركز الواحات الداخلة
		Rural	458	6	2	4	452	21	431	ريف	
		Total	620	8	2	6	612	23	589	جملة	
	<b>Total governorate</b>	<b>Urban</b>	<b>870</b>	<b>15</b>	<b>3</b>	<b>12</b>	<b>855</b>	<b>29</b>	<b>826</b>	حضر	جملة المحافظة
		<b>Rural</b>	<b>839</b>	<b>9</b>	<b>2</b>	<b>7</b>	<b>830</b>	<b>74</b>	<b>756</b>	ريف	
		<b>Total</b>	<b>1709</b>	<b>24</b>	<b>5</b>	<b>19</b>	<b>1685</b>	<b>103</b>	<b>1582</b>	جملة	
Matrouh	Kessm Marsa Matrouh	Urban	1114	0	0	0	1114	387	727	حضر	قسم مرسى مطروح
		Rural	730	0	0	0	730	432	298	ريف	
		Total	1844	0	0	0	1844	819	1025	جملة	
	Kessm Sidi Brani	Urban	540	0	0	0	540	513	27	حضر	قسم سيدى برانى
	Kessm El_Salloum	Urban	264	0	0	0	264	230	34	حضر	قسم السلوم
	Kessm Siwa	981	698	8	8	0	690	381	309	حضر	قسم سيوة
	<b>Total governorate</b>	<b>urban</b>	<b>2616</b>	<b>8</b>	<b>8</b>	<b>0</b>	<b>2608</b>	<b>1511</b>	<b>1097</b>	حضر	جملة المحافظة
		<b>Rural</b>	<b>730</b>	<b>0</b>	<b>0</b>	<b>0</b>	<b>730</b>	<b>432</b>	<b>298</b>	ريف	
		<b>Total</b>	<b>3346</b>	<b>8</b>	<b>8</b>	<b>0</b>	<b>3338</b>	<b>1943</b>	<b>1395</b>	جملة	

تابع جدول رقم(٥): عدد عقود الزواج للمسلمين بالمحافظات ( أقسام / مراكز ) طبقاً لنوع العقد عام ٢٠١٩

Cont,Table No.(5): No.of marriage contracts for muslims in governorates ( kessm /markz )by type of contract 2019

Governorates	Kessm \ Markz		جملة عقود Total الزواج of marriage contracts	Return of marital lifeالعودة الى الحياة الزوجية			جملة Total	تصادق على زواج Ratifications casses	زواج جديد New marriage	القسم / المركز	المحافظات
				جملة Total	زواج لم يفصله اخر Marriage not separated with another	رجعة Revocable divorce					
North Sinai	Kessm Awal El-Aresh	Urban	413	1	0	1	412	93	319	قسم أول العريش	شمال سيناء
	Kessm Thani El Aresh	Urban	476	1	0	1	475	46	429	قسم ثان العريش	
	Kessm Thleth El Aresh	Urban	268	1	0	1	267	43	224	قسم ثالث العريش	
	Kessm Bir El_Abed	Urban	454	1	1	0	453	162	291	قسم بئر العبد	
	Kessm Rumana	Urban	369	0	0	0	369	78	291	قسم رمانة	
	Kessm Nakhal	Urban	256	0	0	0	256	151	105	قسم نخل	
	Kessm El_Sheikh Zweid	Urban	442	0	0	0	442	256	186	قسم الشيخ زويد	
	Kessm Rafah	Urban	680	0	0	0	680	421	259	قسم رفح	
	<b>Total governorate</b>	<b>Urban</b>	<b>3358</b>	<b>4</b>	<b>1</b>	<b>3</b>	<b>3354</b>	<b>1250</b>	<b>2104</b>	جملة المحافظة	
	<b>Total</b>		<b>3358</b>	<b>4</b>	<b>1</b>	<b>3</b>	<b>3354</b>	<b>1250</b>	<b>2104</b>	جملة	
South Sinai	Kessm El_Toor	Urban	233	23	12	11	210	46	164	قسم الطور	جنوب سيناء
	Kessm Ras Sidr	Urban	31	0	0	0	31	19	12	قسم أبو رديس	
	Kessm Abou Rudeis	Urban	253	1	0	1	252	155	97	قسم رأس سدر	
	Kessm Saint Catherine	Urban	13	0	0	0	13	8	5	قسم سانت كاترين	
	Kessm Nuweiba	Urban	40	0	0	0	40	29	11	قسم نويبع	
	Kessm Dahab	Urban	70	0	0	0	70	52	18	قسم دهب	
	Kessm Awal Sharm El-Sheikh	Urban	134	0	0	0	134	40	94	قسم أول شرم الشيخ	
	Kessm Abou Zenima	Urban	45	2	1	1	43	24	19	قسم أبو زنيمة	
	<b>Total governorate</b>	<b>urban</b>	<b>819</b>	<b>26</b>	<b>13</b>	<b>13</b>	<b>793</b>	<b>373</b>	<b>420</b>	جملة المحافظة	
	<b>Total</b>		<b>819</b>	<b>26</b>	<b>13</b>	<b>13</b>	<b>793</b>	<b>373</b>	<b>420</b>	جملة	

جدول رقم (٦): عدد عقود الزواج للمسلمين طبقاً لنوع العقد والحالة التعليمية للزوج ٢٠١٩

Table No (6): No.of marriage contracts for muslim by type of contract and educational status 2019

Educational status for husband	جملة عقود الزواج Total marriage contracts	نوع العقد Type of contract						الحالة التعليمية للزوج
		العودة الى الحياة الزوجية Return of marital life			جملة Total	تصادق Ratification casses	زواج جديد New marriage	
		جملة Total	زواج لم يفصله آخر Marriage did not Separated by another	رجعه Revocable divorce				
Total	897037	9081	4615	4466	887956	132055	755901	الإجمالي
Illiterate	48224	577	278	299	47647	11971	35676	أمي
Read & write	210075	2203	1102	1101	207872	47925	159947	يقرأ ويكتب
Below Intermediate	27924	371	199	172	27553	5416	22137	شهادة أقل من المتوسطة
Intermediate	348343	3387	1706	1681	344956	55143	289813	شهادة متوسطة
Above Intermediate	14224	172	73	99	14052	1064	12988	شهادة فوق المتوسطة
University Certifcate & Higher institutes	194881	1849	980	869	193032	5033	187999	شهادة جامعية ومعاهد عليا
Higher Unversity Degree*	939	17	5	12	922	31	891	درجة جامعية عليا*
Not stated	52427	505	272	233	51922	5472	46450	غير مبين

\* EX.Diploma - MS - PHD

\* دبلوم ممتاز . ماجستير . دكتوراه

جدول رقم(٧): عدد عقود الزواج للمسلمات طبقاً لنوع العقد والحالة التعليمية للزوجة عام ٢٠١٩

Table No.(7): No.of marriage contracts of Muslim women by type of contract and educational status of the wife 2019

Educational Status for wife	جملة عقود الزواج  Total marriage contracts	نوع العقد Type of Contract						الحالة التعليمية للزوجه
		Return of marital lifeالعودة الى الحياة الزوجية			جملة  Total	تصادق  Ratification casses	زواج جديد  New marriage	
		جملة  Total	زواج لم يفصله آخر Marriage did not Separated by another	رجعه Revocable divorce				
Total	895119	9081	4615	4466	886038	132055	753983	الإجمالي
Illiterate	69126	850	425	425	68276	18792	49484	أمي
Read & write	292038	2316	1136	1180	289722	64759	224963	يقرأ ويكتب
Below Intermediate	51389	400	209	191	50989	11959	39030	شهادة أقل من المتوسطة
Intermediate	273991	3205	1631	1574	270786	27002	243784	شهادة متوسطة
Above Intermediate	9860	155	86	69	9705	449	9256	شهادة فوق المتوسطة
University Certificate&Higher institutes	133860	1492	809	683	132368	664	131704	شهادة جامعية ومعاهد عليا
Higher University Degree*	556	9	8	1	547	4	543	درجة جامعية عليا *
Not stated	64299	654	311	343	63645	8426	55219	غير مبين

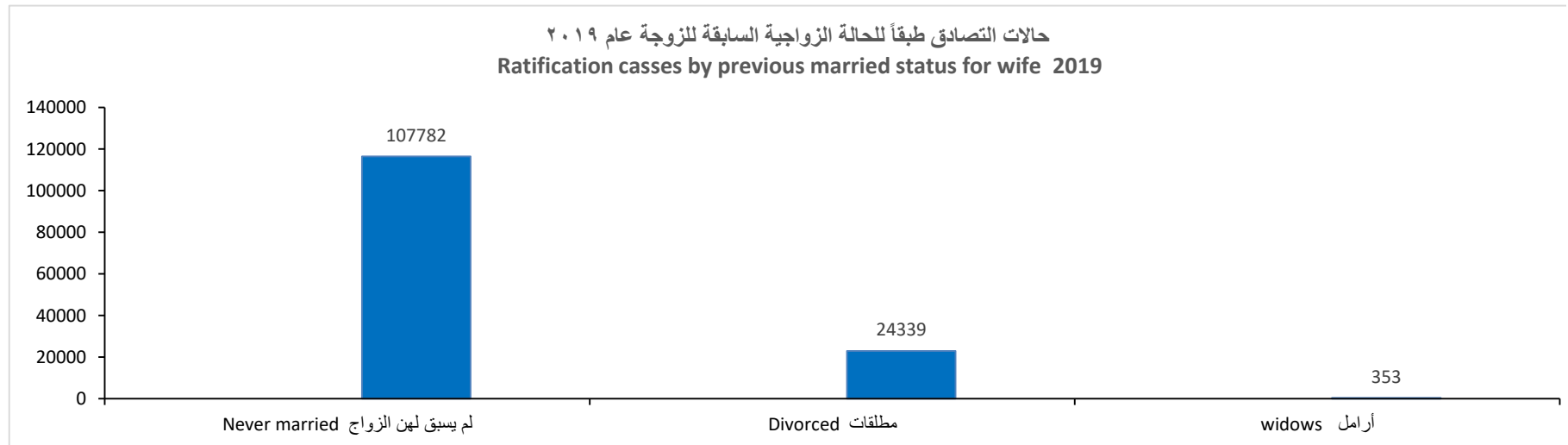
\* EX.Diploma - MS - PHD

\*دبلوم ممتاز - ماجستير - دكتوراة

جدول رقم (٨) : حالات التصديق طبقاً للحالة الزوجية السابقة للزوج والزوجة عام ٢٠١٩

**Table No (8): Ratification casses by previous married status of the couple 2019**

الحالة الزوجية السابقة للزوج	الحالة الزوجية السابقة للزوجة			الجملة total	Later married status for husband
	لم يسبق لهم الزواج Never married	مطلقات Divorced	أرامل widows		
إجمالي	107782	24239	353	132374	Total
لم يسبق لهم الزواج	103418	3397	71	106886	Never married
متزوجون	3291	13138	185	16614	Married
مطلقون	989	7563	42	8594	Divorced
أرامل	84	141	55	280	widows



جدول رقم (٩) : حالات التصديق طبقاً لديانة الزوج والزوجة ٢٠١٩

Table No(9) : Ratification cases by religion of the couple 2019

Religion of husband	الجملة  Total	ديانة الزوجة  Religion of wife		ديانة الزوج
		مسيحية  Christian	مسلمة  Muslim	
Total	132374	319	132055	الإجمالي
Muslim	132055	0	132055	مسلم
Christian	319	319	0	مسيحي



جدول رقم (١٠) : حالات التصديق طبقاً للحالة التعليمية للزوج والزوجة عام ٢٠١٩

Table No.(10) : Ratification casses by the couple educationl status 2019

Educationl status for husband	الجملة Total	الحالة التعليمية للزوجة Educationl status of wife								الحالة التعليمية للزوج
		غير مبین Not stated	درجة جامعية عليا* Higher unversity degree*	شهادة جامعية ومعاهد عليا University & certifacte higher institutes	شهادة فوق المتوسطة Above intermediate	شهادة متوسطة Intermediate	شهادة أقل من المتوسطة Below intermediate	يقرأ ويكتب Read & write	أمية Illtariate	
<b>Total</b>	<b>132374</b>	<b>8457</b>	<b>4</b>	<b>765</b>	<b>452</b>	<b>27080</b>	<b>11965</b>	<b>64851</b>	<b>18800</b>	<b>الإجمالي</b>
Illiterate	11983	116	0	8	5	559	292	2650	8353	أمية
Read & write	47971	1249	0	30	20	2453	1164	37970	5085	يقرأ ويكتب
Below Intermediate	5421	157	0	6	7	768	2553	1352	578	شهادة أقل من المتوسطة
Intermediate	55256	2374	0	150	161	21042	7191	19971	4367	شهادة متوسطة
Above Intermediate	1067	30	2	17	28	349	180	412	49	شهادة فوق المتوسطة
University Certificate & Higher institutes	5152	212	2	536	218	1646	523	1810	205	شهادة جامعية ومعاهد عليا
Higher University Degree *	31	0	0	3	3	9	3	10	3	درجة جامعية عليا *
Not stated	5493	4319	0	15	10	254	59	676	160	غير مبین

\*EX. Diploma - Master- PHD

\* دبلوم ممتاز . ماجستير . دكتوراه

جدول رقم (١١) : حالات التصديق طبقاً لسن الزوج والزوجة عام ٢٠١٩

Table No. (11) : Ratification casses by the age of the couple 2019

الجملة Total	Wife age سن الزوجة													سن الزوج Husband age
	75+	-70	-65	-60	-55	-50	-45	-40	-35	-30	-25	-20	-18	
132374	88	66	146	279	436	623	774	1088	1424	2090	5194	20993	99173	Total الإجمالي
2285	0	0	0	0	0	2	0	3	3	21	92	474	1690	-18
32883	5	0	3	2	3	5	9	13	27	99	240	3674	28803	-20
57703	0	0	1	0	1	3	7	15	72	208	1438	8425	47533	-25
27591	0	0	0	1	5	6	22	61	181	546	1842	6554	18373	-30
5858	0	1	0	0	1	7	21	69	322	565	1124	1479	2269	-35
1747	0	0	1	0	6	10	55	209	318	345	268	234	301	-40
1133	0	0	0	2	7	37	129	265	272	169	83	86	83	-45
924	0	1	0	4	14	134	210	260	111	66	44	21	59	-50
789	0	0	3	23	103	182	185	101	64	32	31	30	35	-55
592	2	14	9	81	143	145	69	51	33	18	12	7	8	-60
368	0	5	32	86	86	52	42	23	15	9	7	4	7	-65
202	11	10	50	43	37	17	11	4	1	7	7	2	2	-70
299	70	35	47	37	30	23	14	14	5	5	6	3	10	75+

جدول رقم (١٢) : حالات الرجعة بالمحافظات طبقا لمدة الإفتراق عام ٢٠١٩

Table No. (12) : Revocable divorce cases in governorates by separation period 2019

Governorates		الجملة  Total	مدة الإفتراق بالشهور Separation period by monthes					المحافظات
			غير مبين Not stated	3+	-2	-1	أقل من شهر Below month	
Total	Urban	2898	16	1826	0	1056	0	الإجمالي حضر
	Rural	1568	15	874	0	679	0	ريف
	Total	4466	31	2700	0	1735	0	جملة
Cairo	Urban	806	5	562	0	239	0	القاهرة حضر
Alexandria	Urban	499	0	336	0	163	0	الأسكندرية حضر
Port-Said	Urban	96	0	60	0	36	0	بورسعيد حضر
Suez	Urban	53	1	27	0	25	0	السويس حضر
Damietta	Urban	37	0	16	0	21	0	دمياط حضر
	Rural	88	0	48	0	40	0	ريف
	Total	125	0	64	0	61	0	جملة
Dakahlia	Urban	110	0	53	0	57	0	الدقهلية حضر
	Rural	210	0	100	0	110	0	ريف
	Total	320	0	153	0	167	0	جملة
Sharkia	Urban	77	2	39	0	36	0	الشرقية حضر
	Rural	123	0	85	0	38	0	ريف
	Total	200	2	124	0	74	0	جملة
Kalyoubia	Urban	106	0	41	0	65	0	القليوبية حضر
	Rural	56	0	34	0	22	0	ريف
	Total	162	0	75	0	87	0	جملة

تابع جدول رقم (١٢) : حالات الرجعة بالمحافظات طبقا لمدة الإفتراق عام ٢٠١٩

Cont,Table No. (12) : Revocable divorce cases in governorates by separation period 2019

Governorates		الجملة Total	مدة الإفتراق بالشهور Separation period by monthes					المحافظات	
			غير مبين Not stated	3+	-2	-1	أقل من شهر Below month		
Kafir EL sheikh	Urban	38	0	16	0	22	0	حضر	كفر الشيخ
	Rural	46	1	26	0	19	0		
	Total	84	1	42	0	41	0		
Gharbia	Urban	89	0	64	0	25	0	حضر	الغربية
	Rural	164	1	108	0	55	0		
	Total	253	1	172	0	80	0		
Menoufia	Urban	60	0	32	0	28	0	حضر	المنوفية
	Rural	74	3	28	0	43	0		
	Total	134	3	60	0	71	0		
Behera	Urban	24	2	7	0	15	0	حضر	البحيرة
	Rural	44	0	11	0	33	0		
	Total	68	2	18	0	48	0		
Ismailia	Urban	34	2	8	0	24	0	حضر	الإسماعيلية
	Rural	18	0	12	0	6	0		
	Total	52	2	20	0	30	0		
Giza	Urban	496	0	347	0	149	0	حضر	الجيزة
	Rural	334	6	180	0	148	0		
	Total	830	6	527	0	297	0		
Beni-Suef	Urban	45	0	34	0	11	0	حضر	بنى سويف
	Rural	69	2	50	0	17	0		
	Total	114	2	84	0	28	0		
Fayoum	Urban	31	0	20	0	11	0	حضر	الفيوم
	Rural	44	0	28	0	16	0		
	Total	75	0	48	0	27	0		

تابع جدول رقم (١٢) : حالات الرجعة بالمحافظات طبقا لمدة الإفتراق عام ٢٠١٩

Cont,Table No. (12) : Revocable divorce cases in governorates by separation period 2019

Governorates		الجملة Total	مدة الإفتراق بالشهور Separation period by monthes					المحافظات
			غير مبين Not stated	3+	-2	-1	أقل من شهر Below month	
Menia	Urban	61	0	35	0	26	0	المنيا حضر
	Rural	61	0	44	0	17	0	ريف
	Total	122	0	79	0	43	0	جملة
Asyout	Urban	22	0	12	0	10	0	أسيوط حضر
	Rural	22	0	6	0	16	0	ريف
	Total	44	0	18	0	26	0	جملة
Suhag	Urban	43	0	24	0	19	0	سوهاج حضر
	Rural	54	0	30	0	24	0	ريف
	Total	97	0	54	0	43	0	جملة
Qena	Urban	38	0	24	0	14	0	قنا حضر
	Rural	96	0	58	0	38	0	ريف
	Total	134	0	82	0	52	0	جملة
Aswan	Urban	43	3	17	0	23	0	أسوان حضر
	Rural	34	1	18	0	15	0	ريف
	Total	77	4	35	0	38	0	جملة
Luxor	Urban	11	0	10	0	1	0	الأقصر حضر
	Rural	24	0	5	0	19	0	ريف
	Total	35	0	15	0	20	0	جملة
Red Sea	Urban	51	0	28	0	23	0	البحر الأحمر حضر
ELWadi ELGidid	Urban	12	1	4	0	7	0	الوادى الجديد حضر
	Rural	7	1	3	0	3	0	ريف
	Total	19	2	7	0	10	0	جملة
North Sinai	Urban	3	0	1	0	2	0	شمال سيناء حضر
South Sinai	Urban	13	0	9	0	4	0	جنوب سيناء حضر

\* Governorates (Matrouh) no cases comes until bulletin issued

\*محافظات (مطروح) لم ترد حالات حتى صدور النشرة .

جدول رقم (١٣) : حالات الزواج الجديد طبقا للحالة التعليمية للزوج والزوجة عام ٢٠١٩

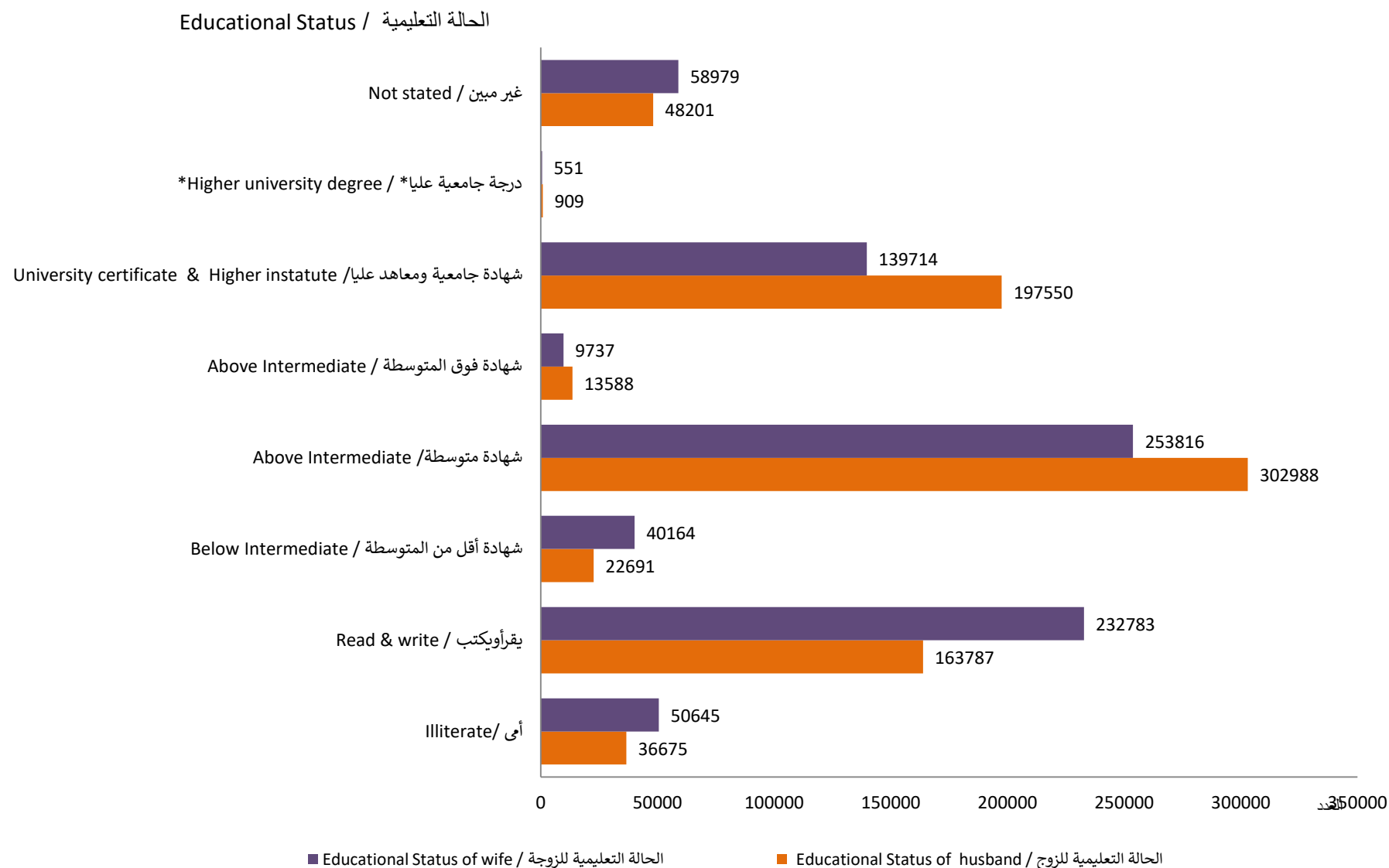
Table NO. (13) : New marriage cases by educational status of the couple 2019

Educational Status of husband	Total	الحالة التعليمية للزوجة — Educational Status of wife								الحالة التعليمية للزوج
		غير مبين Not stated	درجة جامعية عليا* Higher university degree*	عليها &University Certificate Higher institute	شهادة فوق المتوسطة Above Intermediate	شهادة متوسطة Intermediate	شهادة أقل من المتوسطة Below Intermediate	يقرا ويكتب & Read Write	امى Illiterate	
Total	786389	58979	551	139714	9737	253816	40164	232783	50645	الإجمالي
Illiterate	36675	499	0	472	90	5243	874	6987	22510	أمية
Read & write	163787	4999	18	5614	706	25116	3242	110355	13737	يقرا ويكتب
Below Intermediate	22691	611	0	640	143	6325	8960	4505	1507	شهادة أقل من المتوسطة
Intermediate	302988	13138	43	20141	3447	167395	21053	66918	10853	شهادة متوسطة
Above Intermediate	13588	564	5	2829	1104	5024	1029	2787	246	شهادة فوق المتوسطة
University certificate & Higher institute	197550	8436	375	105930	3934	39221	4751	33650	1253	شهادة جامعية ومعاهد عليا
Higher university degree*	909	29	76	516	9	146	13	119	1	درجة جامعية عليا*
Not stated	48201	30703	34	3572	304	5346	242	7462	538	غير مبين

\*EX.Diploma - Master\_PHD

\* دبلوم ممتاز . ماجستير . دكتوراه

حالات الزواج الجديد طبقا للحالة التعليمية للزوج والزوجة عام ٢٠١٩  
New marriage cases by educational status of the couple 2019



جدول رقم (١٤): حالات العودة الى زواج لم يفصله آخر بالمحافظات طبقاً لمدة الإفتراق عام ٢٠١٩

TableNo.(14): Revocable cases not separated with another marriage , by governorates according to the separation period 2019

Governorates		Total الجملة	Separation period in months مدة الإفتراق بالشهور							المحافظات
			غير مبين Not stated	12+	-6	-3	-2	-1	أقل من شهر Belwo month	
Total	Urban	3138	5	1996	864	0	0	273	0	الإجمالي حضر
	Rural	1477	5	1054	351	0	0	67	0	ريف
	Total	4615	10	3050	1215	0	0	340	0	جملة
Cairo	Urban	1113	0	669	350	0	0	94	0	القاهرة حضر
Alexandria	Urban	438	0	269	132	0	0	37	0	الأسكندرية حضر
Port-said	Urban	138	1	72	45	0	0	20	0	بورسعيد حضر
Sues	Urban	76	0	43	27	0	0	6	0	السويس حضر
Damietta	Urban	55	0	29	14	0	0	12	0	دمياط حضر
	Rural	95	0	57	31	0	0	7	0	ريف
	Total	150	0	86	45	0	0	19	0	جملة
Dakahlia	Urban	100	0	69	20	0	0	11	0	الدقهلية حضر
	Rural	184	0	127	50	0	0	7	0	ريف
	Total	284	0	196	70	0	0	18	0	جملة
Sharkia	Urban	81	0	57	21	0	0	3	0	الشرقية حضر
	Rural	223	0	137	72	0	0	14	0	ريف
	Total	304	0	194	93	0	0	17	0	جملة
kalyoubia	Urban	121	0	62	42	0	0	17	0	القليوبية حضر
	Rural	50	0	30	15	0	0	5	0	ريف
	Total	171	0	92	57	0	0	22	0	جملة
Kafr El sheikh	Urban	25	0	14	9	0	0	2	0	كفر الشيخ حضر
	Rural	45	0	35	10	0	0	0	0	ريف
	Total	70	0	49	19	0	0	2	0	جملة



تابع جدول رقم (١٤): حالات العودة الى زواج لم يفصله آخر بالمحافظات طبقاً لمدة الإفتراق عام ٢٠١٩

Cont,TableNo.(14): Revocable cases not separated with another marriage , by governorates according to the separation period 2019

Governorates		Total الجملة	Separation period in months مدة الإفتراق بالشهور							المحافظات
			غير مبين Not stated	12+	-6	-3	-2	-1	أقل من شهر Belwo month	
Gharbia	Urban	72	0	43	20	0	0	9	0	الغربية
	Rural	164	2	120	35	0	0	7	0	ريف
	Total	236	2	163	55	0	0	16	0	جملة
Menoufia	Urban	25	0	22	0	0	0	3	0	المنوفية
	Rural	42	0	34	5	0	0	3	0	ريف
	Total	67	0	56	5	0	0	6	0	جملة
Behera	Urban	70	1	49	17	0	0	3	0	البحيرة
	Rural	46	0	35	11	0	0	0	0	ريف
	Total	116	1	84	28	0	0	3	0	جملة
Ismailia	Urban	23	0	10	5	0	0	8	0	الإسماعيلية
	Rural	23	0	18	4	0	0	1	0	ريف
	Total	46	0	28	9	0	0	9	0	جملة
Giza	Urban	475	3	386	68	0	0	18	0	الجيزة
	Rural	229	0	176	50	0	0	3	0	ريف
	Total	704	3	562	118	0	0	21	0	جملة
Beni Suef	Urban	64	0	23	28	0	0	13	0	بنى سويف
	Rural	49	0	37	7	0	0	5	0	ريف
	Total	113	0	60	35	0	0	18	0	جملة
Fayoum	Urban	45	0	21	16	0	0	8	0	الفيوم
	Rural	77	0	56	18	0	0	3	0	ريف
	Total	122	0	77	34	0	0	11	0	جملة
Menia	Urban	58	0	47	7	0	0	4	0	المنيا
	Rural	75	0	57	9	0	0	9	0	ريف
	Total	133	0	104	16	0	0	13	0	جملة
Asyout	Urban	5	0	5	0	0	0	0	0	أسيوط
	Rural	22	0	20	2	0	0	0	0	ريف
	Total	27	0	25	2	0	0	0	0	جملة

تابع جدول رقم (١٤): حالات العودة الى زواج لم يفصله آخر بالمحافظات طبقاً لمدة الإفتراق عام ٢٠١٩

Cont, TableNo.(14): Revocable cases not separated with another marriage , by governorates according to the separation period 2019

Governorates		Total الجملة	Separation period in months مدة الإفتراق بالشهور							المحافظات
			غير مبين Not stated	12+	-6	-3	-2	-1	أقل من شهر Belwo month	
Suhag	Urban	57	0	45	12	0	0	0	0	سوهاج حضر
	Rural	48	1	33	12	0	0	2	0	ريف
	Total	105	1	78	24	0	0	2	0	جملة
Qena	Urban	12	0	4	8	0	0	0	0	قنا حضر
	Rural	74	2	57	15	0	0	0	0	ريف
	Total	86	2	61	23	0	0	0	0	جملة
Aswan	Urban	17	0	14	3	0	0	0	0	أسوان حضر
	Rural	20	0	15	4	0	0	1	0	ريف
	Total	37	0	29	7	0	0	1	0	جملة
Luxor	Urban	14	0	9	2	0	0	3	0	الأقصر حضر
	Rural	9	0	8	1	0	0	0	0	ريف
	Total	23	0	17	3	0	0	3	0	جملة
Red-Sea	Urban	29	0	20	9	0	0	0	0	البحر الأحمر حضر
ELWadi ELGidid	Urban	3	0	2	1	0	0	0	0	الوادى الجديد حضر
	Rural	2	0	2	0	0	0	0	0	ريف
	Total	5	0	4	1	0	0	0	0	جملة
Matrouh	Urban	8	0	6	2	0	0	0	0	مطروح حضر
North Sinai	Urban	1	0	1	0	0	0	0	0	شمال سيناء حضر
South Sinai	Urban	2	0	2	0	0	0	0	0	جنوب سيناء حضر

جدول رقم (١٥): عدد عقود الزواج طبقاً لفئات سن الزوجين عام ٢٠١٩

Table No.(15) : No.of marriage contracts by age groups of the couple 2019

جمله Total	فئات سن الزوجه Wife age group													فئات سن الزوج Husband age groups
	75+	-70	-65	-60	-55	-50	-45	-40	-35	-30	-25	-20	-18	
927844	244	227	648	1691	3750	7177	13112	24188	41858	71457	160507	335619	267366	الإجمالي
9473	0	0	1	0	2	8	3	17	35	97	376	2448	6486	-18
171736	11	2	11	9	37	103	108	246	596	1583	7886	72912	88232	-20
372272	25	9	15	47	81	196	284	639	2073	7652	71085	165995	124171	-25
202185	5	4	20	25	86	217	457	1572	5612	24163	53494	74817	41713	-30
71387	1	4	11	17	66	191	746	2554	11052	19749	17753	13945	5298	-35
34330	4	4	8	39	103	293	1155	4945	9472	8939	5404	3079	885	-40
21710	0	3	14	35	113	482	2278	5429	5691	4260	2093	1090	222	-45
15443	2	8	31	51	297	1202	2920	3696	3128	2281	1098	564	165	-50
11986	3	2	41	135	759	1738	2410	2345	2057	1376	630	394	96	-55
7518	6	32	56	397	891	1188	1245	1343	1057	686	387	191	39	-60
5171	2	29	148	470	703	822	858	814	666	380	151	105	23	-65
2628	16	48	170	231	358	421	409	377	283	178	92	41	4	-70
2005	169	82	122	235	254	316	239	211	136	113	58	38	32	75+

جدول رقم (١٦): عدد عقود الزواج وتوزيعها النسبي طبقاً لفئات سن الزوج والحالة الزوجية عند العقد عام ٢٠١٩

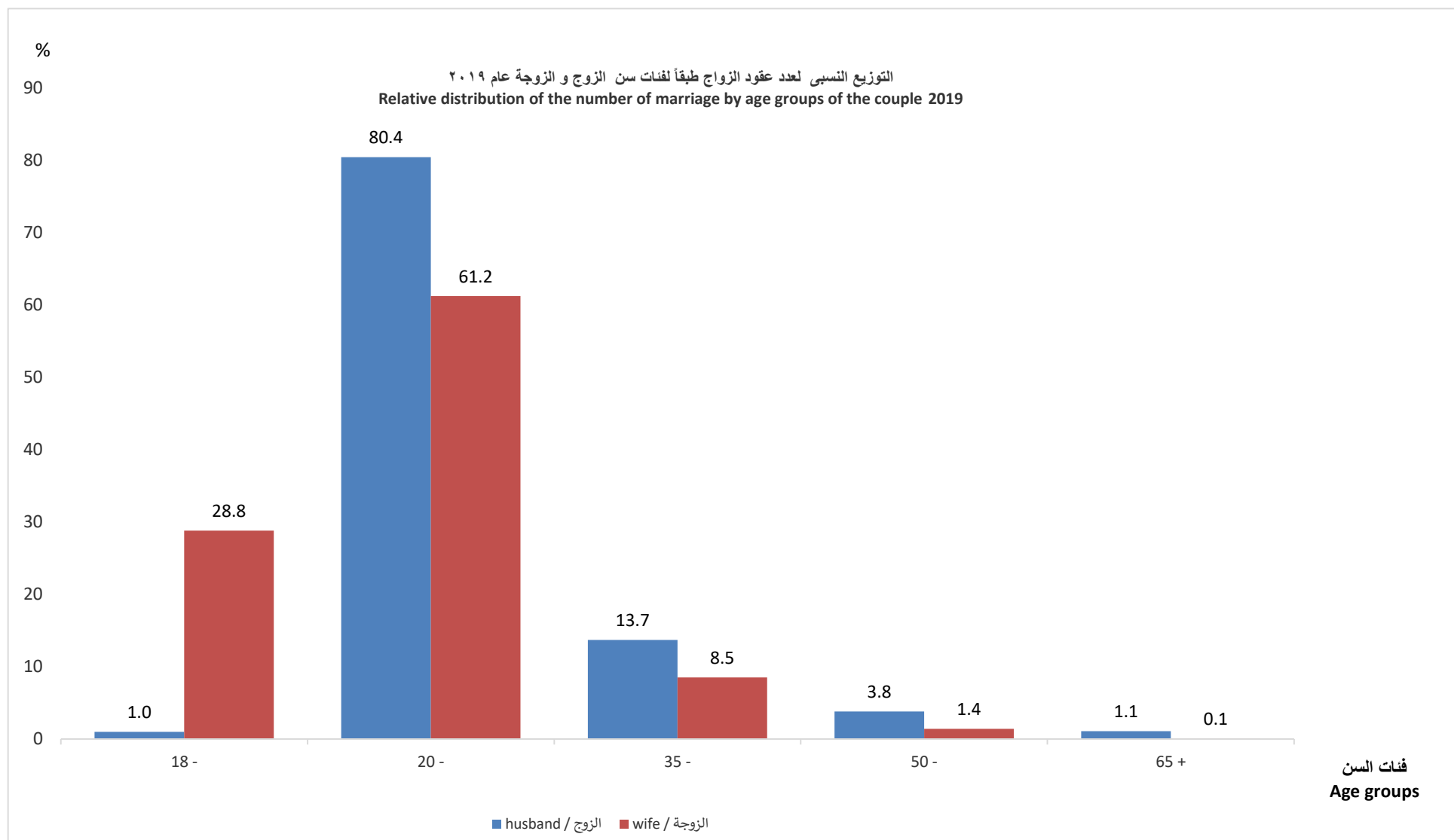
Table NO(16): No.of marriage contracts and its relative distribution by the husband age groups and marital status at contract 2019

Age groups Marital status		dist %	الجملة Total	75+	-70	-65	-60	-55	-50	-45	-40	-35	-30	-25	-20	-18	فئات السن الحالة الزوجية عند العقد
Total husbands		-	927844	2005	2628	5171	7518	11986	15443	21710	34330	71387	202185	372272	171736	9473	الإجمالي العام للأزواج
Distribution %		100	-	0.2	0.3	0.6	0.8	1.3	1.7	2.3	3.7	7.7	21.8	40.1	18.5	1.0	التوزيع النسبي %
never married and married from	Never married	82.0	760731	721	615	1358	2107	3713	5028	8253	14860	45161	168508	342990	158709	8708	لم يسبق لهم الزواج
	Divorced	3.9	36563	142	235	440	644	1011	1559	2108	3581	5945	8712	8146	3792	248	الزواج وتزوجوا مطلقات
	Widows	0.2	1757	7	13	47	41	81	101	84	131	245	376	367	233	31	من أرامل
never married and married from	Never married	1.0	9510	44	48	97	192	369	619	745	1129	1455	1761	2017	968	66	متزوجون لم يسبق لهم الزواج
	Divorced	3.6	33085	122	194	379	716	1420	1902	2692	4019	4844	5944	6884	3729	240	وتزوجوا من مطلقات
	Widows	0.2	2162	10	23	43	87	168	212	299	381	393	333	165	48	0	أرامل
Divorced and married from	Never married	1.4	12972	39	77	147	247	509	697	972	1528	2327	3280	2397	721	31	مطلقون لم يسبق لهم الزواج
	Divorced	6.1	57049	372	617	1253	1794	2947	3860	5218	7319	9823	11922	8558	3230	136	وتزوجوا من مطلقات
	Widows	0.2	1728	27	31	60	110	149	145	193	279	269	281	139	43	2	أرامل
Widows and married from	Never married	0.3	3027	102	177	294	385	403	344	331	232	251	256	174	73	5	أرامل وتزوجوا لم يسبق لهم الزواج
	Divorced	0.7	6956	285	426	745	883	937	756	641	679	526	630	292	152	4	من مطلقات
	Widows	0.2	2304	134	172	308	312	279	220	174	192	148	182	143	38	2	أرامل
Total number of husbands	Never married	84.7	786240	906	917	1896	2931	4994	6688	10301	17749	49194	173805	347578	160471	8810	جملة عدد الأزواج الذين لم يسبق لهم الزواج
	Divorced	14.4	133653	921	1472	2817	4037	6315	8077	10659	15598	21138	27208	23880	10903	628	مطلقات
	Widows	0.9	7951	178	239	458	550	677	678	750	983	1055	1172	814	362	35	تزوجوا من أرامل

جدول رقم (١٧): عدد عقود الزواج وتوزيعها النسبي طبقاً لفئات سن الزوجة والحالة الزوجية عند العقد عام ٢٠١٩

Table No (17): No. of marriages contracts and relative distribution , by wife age groups and marital status at contract 2019

Age groups Marital status		dist %	الجملة total	75+	-70	-65	-60	-55	-50	-45	-40	-35	-30	-25	-20	-18	فئات السن الحالة الزوجية
Total wives		-	927844	244	227	648	1691	3750	7177	13112	24188	41858	71457	160507	335619	267366	الإجمالي العام للزوجات
distribution %		100	-	=	=	0.1	0.2	0.4	0.8	1.4	2.6	4.5	7.7	17.3	36.2	28.8	التوزيع النسبي %
Never married and married from	Never married	82	760731	158	98	243	633	1281	2646	4692	8939	18678	41968	132037	307425	241933	لم يسبق زواجهن ومتزوجن من
	Married	1.0	9510	4	2	13	20	53	108	282	601	1117	1353	1345	1677	2935	متزوجون
	Divorced	1.4	12972	5	7	12	16	59	155	421	947	1661	2159	2412	3159	1959	مطلقون
	Widows	0.3	3027	1	0	14	19	39	111	284	640	667	496	323	294	139	ارامل
Divorced and married from	Never married	3.9	36563	12	39	65	159	351	751	1457	2894	4779	7110	7801	7848	3297	مطلقات ومتزوجن من
	Married	3.6	33085	17	19	50	134	326	663	1349	2646	4270	5037	4135	4350	10089	متزوجون
	Divorced	6.1	57049	31	32	173	483	1058	1816	3068	5393	7994	10679	10262	9471	6589	مطلقون
	Widows	0.7	6956	5	10	33	90	283	388	706	1055	1345	1240	1008	618	175	ارامل
Widows and married from	Never married	0.2	1757	1	0	12	14	26	70	109	151	256	340	416	298	64	أرامل وتزوجن من
	Married	0.2	2162	3	3	5	10	53	93	222	333	474	449	267	149	101	متزوجون
	Divorced	0.2	1728	1	1	7	28	66	89	154	230	293	331	285	207	36	مطلقون
	Widows	0.2	2304	6	16	21	85	155	287	368	359	324	295	216	123	49	ارامل
Total of wives who where married from	Never married	86.1	799051	171	137	320	806	1658	3467	6258	11984	23713	49418	140254	315571	245294	جملة الزوجات اللاتي تزوجن من
	Married	4.8	44757	24	24	68	164	432	864	1853	3580	5861	6839	5747	6176	13125	متزوجون
	Divorced	7.7	71749	37	40	192	527	1183	2060	3643	6570	9948	13169	12959	12837	8584	مطلقون
	Widows	1.3	12287	12	26	68	194	477	786	1358	2054	2336	2031	1547	1035	363	ارامل



جدول رقم (١٨): عدد عقود الزواج للأزواج الذين سبق لهم الزواج طبقاً لفئات السن وعدد الزوجات في العصمة عام ٢٠١٩

TableNo (18): No. of marriage contracts for husband who married before by age groups and number of wives 2019

Total الجملة	Number of wives in bond عدد الزوجات الآتي في العصمة				فئات السن Age Groups
	3	2	1	0 *	
<b>128793</b>	<b>390</b>	<b>3263</b>	<b>41217</b>	<b>83923</b>	<b>الإجمالي</b>
486	2	2	302	180	-18
9002	27	70	4649	4256	-20
20769	68	211	8796	11694	-25
24589	61	484	7506	16538	-30
20036	73	642	6001	13320	-35
15758	45	626	4874	10213	-40
11265	37	471	3242	7515	-45
8755	31	345	2371	6008	-50
7181	33	209	1722	5217	-55
4726	6	105	891	3724	-60
3326	4	57	461	2804	-65
1765	3	27	239	1496	-70
1135	0	14	163	958	75+

\* Divorced and widowed do not have present wives upon contract

\* مطلقون وأرامل لم يكن لهم زوجات بالعصمة عند العقد

جدول رقم (١٩): عدد عقود الزواج وتوزيعها النسبي للأزواج الذين لم يسبق لهم الزواج طبقاً لفئات السن والمهنة عام ٢٠١٩

Table No(19): No.of marriage contracts and distribution persenage of husband who never married by age groups and occupation 2019

التوزيع النسبي % distributi%	الجملة Total	فئات السن – Age groups								مهنة الزوج – Husband occupation
		50+	-45	-40	-35	-30	-25	-20	-18	
–	799051	17863	10445	18572	51351	177596	351503	162734	8987	الإجمالي Total
100	–	2.2	1.3	2.3	6.4	22.2	44.0	20.4	1.1	التوزيع النسبي % distribution
										قسم (٠) القوات المسلحة :
										Armed Forces: (0)part
0.5	4023	121	57	68	120	497	3160	0	0	إجمالي القسم Total Section
0.3	2744	88	33	52	79	368	2124	0	0	الضباط القادة في القوات المسلحة
										Commissioned Armed Forces Officers
0.1	801	23	19	13	31	89	626	0	0	الضباط غير القادة (الصف) في القوات المسلحة
										Non-commissioned Armed Forces Officers
0.1	478	10	5	3	10	40	410	0	0	الرتب الأخرى في القوات المسلحة
										Armed Forces occupations Other Ranks
										قسم (١) المديرين :
1.3	10082	1263	712	945	1615	2802	2333	408	4	Managers: (1)part
										إجمالي القسم Total Section
=	203	77	11	15	11	30	59	0	0	المشروعون وكبار المسئولين
										Legislators and Senior Officials
0.2	1600	361	147	175	259	405	229	24	0	مديرو عموم الإدارات والرؤساء التنفيذيون
										Managing Directors and Chief Executives
0.3	2133	247	154	239	385	620	427	61	0	مديرو خدمات الأعمال والإدارة
										Business Services and Administration Managers



تابع جدول رقم(١٩): عدد عقود الزواج وتوزيعها النسبي للأزواج الذين لم يسبق لهم الزواج طبقاً لفئات السن والمهنة عام ٢٠١٩

**Cont,Table No(19): No.of marriage contracts and distribution persenage of husband who never married by age groups and occupation 2019**

التوزيع النسبي % distribution%	الجملة Total	فئات السن – Age groups								مهنة الزوج – Husband occupation
		50+	-45	-40	-35	-30	-25	-20	-18	
										تابع قسم (١)المديرون :
										Managers: (1)part Cont
0.1	849	37	31	44	168	290	250	29	0	مديرو المبيعات والتسويق والتطوير Sales, Marketing and Development Managers
=	1	0	0	0	0	0	1	0	0	مديرو الإنتاج في الزراعة والغابات ومصايد الاسماك Production Managers in Agriculture, Forestry and Fisheries
=	168	20	11	12	19	50	43	13	0	مديرو التصنيع والتعدين والتشييد والبناء Manufacturing, Mining, Construction and Distribution Managers)
=	31	1	0	2	4	16	8	0	0	مديرو خدمات الاتصالات وتكنولوجيا المعلومات Information and Communications Technology Services Managers
0.1	1136	191	98	117	196	316	187	31	0	مديرو الخدمات المهنية Professional Services Managers
=	157	9	6	12	29	57	42	2	0	مديرو الفنادق والمطاعم Hotel and Restaurant Managers
=	51	4	3	3	7	17	17	0	0	مديرو تجارة الجملة والتجزئة Retail and Wholesale Trade Managers
0.5	3753	316	251	326	537	1001	1070	248	4	مديرو الخدمات الاخرى Other Services Managers

تابع جدول رقم(١٩): عدد عقود الزواج وتوزيعها النسبي للأزواج الذين لم يسبق لهم الزواج طبقاً لفئات السن والمهنة عام ٢٠١٩

Cont,Table No(19): No.of marriage contracts and distribution persenage of husband who never married by age groups and occupation 2019

التوزيع النسبي % distribution%	الجملة Total	Age groups – فئات السن								مهنة الزوج – Husband occupation
		50+	-45	-40	-35	-30	-25	-20	-18	
11.0	87871	1771	1349	2313	7038	26448	44217	4669	66	قسم (٢)الأخصائيون ( أصحاب المهن العلمية ) : <b>Professionnls: (2)part</b> <b>Total Section</b> إجمالي القسم
0.1	1128	14	6	18	101	321	615	53	0	أخصائيو الفيزياء وعلوم الأرض Physical and Earth Science Professionals
=	60	1	2	5	6	23	20	3	0	أخصائيو الرياضيات والاكنتوريون والإحصائيون Mathematicians, Actuaries and Statisticians
0.2	1761	88	38	46	148	425	911	104	1	الأخصائيون في علوم الحياة Life Science Professionals
2.1	16349	227	131	282	958	4091	9963	690	7	أخصائيو الهندسة (عددا مهندسو التقنية الكهربائية) Engineering Professionals (excluding Electrotechnology)
0.4	3487	46	21	70	270	1139	1846	93	2	مهندسين التقنية الكهربائية Electrotechnology Engineers
0.2	1729	35	25	42	150	462	940	73	2	المهندسون المعماريون والمخططون والمصممون والمساحون Architects, Planners, Surveyors and Designers
0.6	4660	123	66	97	394	1535	2293	146	6	الأطباء البشريون Medical Doctors
=	240	0	0	1	8	31	183	17	0	الأخصائيون في التمريض والتوليد (القبالة) Nursing and Midwifery Professionals
=	2	0	0	0	2	0	0	0	0	الأخصائيون في الطب التقليدي التكميلي (الشعي) Traditional and Complementary Medicine Professionals

تابع جدول رقم(١٩): عدد عقود الزواج وتوزيعها النسبي للأزواج الذين لم يسبق لهم الزواج طبقاً لفئات السن والمهنة عام ٢٠١٩

Cont,Table No(19): No.of marriage contracts and distribution persenage of husband who never married by age groups and occupation 2019

التوزيع النسبي % distribution%	الجملة Total	فئات السن – Age groups								مهنة الزوج – Husband occupation
		50+	-45	-40	-35	-30	-25	-20	-18	
										تابع قسم(٢) الأخصائيون (أصحاب المهن العلمية) :
										<b>Professionals: (2)part Cont</b>
=	182	0	3	3	13	61	99	3	0	الأخصائيون في العلوم الطبية المساعدة Paramedical Practitioners
=	568	11	12	12	44	148	310	31	0	الأطباء البيطريون Veterinarians
0.6	4681	32	34	99	288	1220	2754	254	0	الأخصائيون في الصحة الآخرون Other Health Professionals
0.1	1122	92	44	32	97	311	512	34	0	الأخصائيون في التدريس في التعليم العالي (أعضاء هيئة التدريس بالكليات والجامعات) University and Higher Education Teachers
=	59	7	1	2	3	18	16	12	0	أخصائيو التدريس في التعليم الفني Vocational Education Teachers
=	153	12	16	9	28	46	36	6	0	أخصائيو التدريس في التعليم الثانوي Secondary Education Teachers
1.5	11757	440	337	498	1184	3687	4713	883	15	أخصائيو التدريس في التعليم الأساسي وما قبل التعليم الأساسي Primary School and Early Childhood Teachers
0.1	400	12	10	10	25	123	171	49	0	الأخصائيون في مجالات التعليم الأخرى Other Teaching Professionals
2.3	18307	192	168	382	1304	5454	9552	1238	17	الأخصائيون الماليون Finance Professionals
0.1	448	15	26	16	51	188	137	15	0	أخصائيو السياسات الإدارية Administration Professionals
0.2	1420	15	30	61	175	570	541	27	1	أخصائيو المبيعات والتسويق والعلاقات العامة Sales, Marketing and Public Relations Professionals
0.2	1241	4	8	26	134	403	584	80	2	محللو ومطورو البرمجيات والتطبيقات Software and Applications Developers and Analysts

تابع جدول رقم(١٩): عدد عقود الزواج وتوزيعها النسبي للأزواج الذين لم يسبق لهم الزواج طبقاً لفئات السن والمهنة عام ٢٠١٩

Cont,Table No(19): No.of marriage contracts and distribution persenage of husband who never married by age groups and occupation 2019

التوزيع النسبي % distribution%	الجملة Total	فئات السن – Age groups								مهنة الزوج – Husband occupation
		50+	-45	-40	-35	-30	-25	-20	-18	
										تابع قسم(٢) الأخصائيون (أصحاب المهن العلمية) :
										<b>Professionls: (2)part Cont</b>
=	315	1	5	10	34	111	139	15	0	أخصائيو قواعد البيانات وشبكة المعلومات Database and Network Professionals
1.7	13824	333	269	448	1177	4686	6267	633	11	الأخصائيون في القانون Legal Professionals
=	163	3	3	8	21	65	60	3	0	أخصائيو المحفوظات والمتاحف والمكتبات Librarians, Archivists and Curators
0.4	2841	33	47	79	292	971	1263	154	2	أخصائيون في العلوم الاجتماعية والدينية Social and Religious Professionals
0.1	647	16	20	38	79	240	219	35	0	الكتاب والصحفيون واللغويون Authors, Journalists and Qinguists
=	327	19	27	19	52	119	73	18	0	المبدعون والفنانون Creative and Performing Artists
										قسم(٣) الفنيون ومساعدو الاخصائيين :
<b>4.6</b>	<b>36764</b>	<b>1009</b>	<b>933</b>	<b>1335</b>	<b>3182</b>	<b>9594</b>	<b>15507</b>	<b>5025</b>	<b>179</b>	<b>Technicians and associate professionals: (3)part</b>
										<b>Total Section إجمالي القسم</b>
1.9	15351	360	222	485	1171	3793	6859	2389	72	الفنيون ومساعدو الأخصائيين في العلوم الفيزيائية والهندسية Physical and Engineering Science Technicians
=	309	15	6	13	37	82	132	24	0	مشرفو التعدين والصناعات التحويلية والتشييد والبناء Mining, Manufacturing and Construction Supervisors
=	310	2	6	4	28	65	165	40	0	فنيو المراقبة والتحكم بالعمليات Process Control Technicians
0.1	602	16	6	15	40	165	230	130	0	الفنيون في علوم الحياة والمهن ذات الصلة Life Science Technicians and Related Associate Professionals

تابع جدول رقم(١٩): عدد عقود الزواج وتوزيعها النسبي للأزواج الذين لم يسبق لهم الزواج طبقاً لفئات السن والمهنة عام ٢٠١٩

Cont.:Table No(19): No.of marriage contracts and distribution persenage of husband who never married by age groups and occupation 2019

التوزيع النسبي % distribution%	الجملة Total	فئات السن – Age groups								مهنة الزوج – Husband occupation
		50+	-45	-40	-35	-30	-25	-20	-18	
										تابع قسم(٣) الفنيون ومساعدو الاخصائيين :
										<b>Technicians and associate professionals: (3)part Cont</b>
0.1	507	16	7	18	50	146	232	38	0	الفنيون في وحدات التحكم بالسفن والطائرات Ship and Aircraft Controllers and Technicians
0.1	887	6	4	17	27	139	537	151	6	مساعدو الأخصائيين في الطب والصيدلة Medical and Pharmaceutical Technicians
0.2	1368	31	32	25	50	151	734	343	2	مساعدو الأخصائيين في التمريض والقبالة Nursing and Midwifery Associate Professionals
=	6	0	0	0	0	0	4	2	0	مساعدو الأخصائيين في الطب التقليدي والتكميلي Traditional and Complementary Medicine Associate Professionals
=	1	0	0	0	0	1	0	0	0	مساعدو الأخصائيين في الطب البيطري Veterinary Technicians and Assistants
0.1	830	13	11	18	34	166	448	136	4	مساعدو الأخصائيين في المهن الصحية الأخرى Other Health Associate Professionals
=	63	3	0	2	8	16	23	11	0	مساعدو الأخصائيين في المالىيات Financial and Mathematical Associate Professionals
0.1	1050	9	21	33	113	325	467	82	0	وكلاء المعاملات التجارية والسماصرة Sales and Purchasing Agents and Brokers
0.1	803	36	35	41	99	259	271	56	6	وسطاء تقديم خدمات الأعمال Business Services Agents
=	270	10	17	15	37	95	68	26	2	الأمناء الإداريون والسكرتارية المتخصصة Administrative and Specialized Secretaries
1.5	11946	390	511	552	1265	3440	4336	1374	78	مساعدو الأخصائيين في تنظيم الإدارات الحكومية Government Regulatory Associate Professionals
0.1	893	55	22	39	65	272	365	70	5	مساعدو الأخصائيين في المجال القانوني والاجتماعي والديني Legal, Social and Religious Associate Professionals

تابع جدول رقم(١٩): عدد عقود الزواج وتوزيعها النسبي للأزواج الذين لم يسبق لهم الزواج طبقاً لفئات السن والمهنة عام ٢٠١٩

Cont.:Table No(19): No.of marriage contracts and distribution persenage of husband who never married by age groups and occupation 2019

التوزيع النسبي % distribution%	الجملة Total	فئات السن - Age groups								مهنة الزوج - Husband occupation
		50+	-45	-40	-35	-30	-25	-20	-18	
										تابع قسم(٣) الفنيون ومساعدو الاخصائيين :
										<b>Technicians and associate professionals: (3)part Cont</b>
0.1	495	10	9	16	48	148	223	41	0	مساعدو الأخصائيين في الرياضة واللياقة البدنية Sports and Fitness Workers
0.1	672	28	22	23	58	201	268	68	4	مساعدو الأخصائيين في مجال الثقافة والفن والطبخ Artistic, Cultural and Culinary Associate Professionals
=	258	1	2	13	29	86	99	28	0	فنيو دعم واستخدام تكنولوجيا المعلومات والاتصالات Information and Communications Technology Operations and User
=	143	8	0	6	23	44	46	16	0	فنيو بث الاتصالات السلكية واللاسلكية Telecommunications and Broadcasting Technicians
										قسم(٤) الكتبة :
										<b>Clerks: (4)part</b>
<b>1.3</b>	<b>10283</b>	<b>435</b>	<b>252</b>	<b>363</b>	<b>1068</b>	<b>2935</b>	<b>3879</b>	<b>1299</b>	<b>52</b>	<b>Total sector إجمالي القسم</b>
0.1	1019	85	43	44	106	241	318	172	10	كتبة المكاتب العامون General Office Clerks
0.1	413	23	13	23	43	133	125	51	2	الامناء ( السكرتارية) Secretaries (general)
=	269	8	5	8	22	100	113	13	0	مشغلو لوحات المفاتيح Keyboard Operators
0.1	649	32	10	36	106	183	250	32	0	الصرافون ومحصلو الأموال Tellers, Money Collectors and Related Clerks
0.1	552	6	6	19	64	195	207	55	0	كتبة معلومات استعلامات العملاء Client Information Workers
=	165	15	4	13	16	51	55	11	0	الكتبة الرقمية Numerical Clerks

تابع جدول رقم(١٩): عدد عقود الزواج وتوزيعها النسبي للأزواج الذين لم يسبق لهم الزواج طبقاً لفئات السن والمهنة عام ٢٠١٩

Cont.:Table No(19): No.of marriage contracts and distribution persenage of husband who never married by age groups and occupation 2019

التوزيع النسبي % distribution%	الجملة Total	فئات السن – Age groups								مهنة الزوج – Husband occupation
		50+	-45	-40	-35	-30	-25	-20	-18	
										تابع قسم(٤) الكتبة : <b>Clerks: (4)part Cont</b>
0.1	997	99	45	35	126	288	337	63	4	كتبة التخزين والنقل Material Recording and Transport Clerks
0.8	6219	167	126	185	585	1744	2474	902	36	الكتبة الآخرون Other Clerical Support Workers
										قسم(٥) العاملون في الخدمات والمحلات والأسواق: <b>Service workers and shop and market sales workers: (5)part</b>
<b>3.8</b>	<b>30110</b>	<b>926</b>	<b>659</b>	<b>1246</b>	<b>2753</b>	<b>7088</b>	<b>12223</b>	<b>4936</b>	<b>279</b>	<b>إجمالي القسم Total sector</b>
0.1	890	17	13	46	104	305	360	44	1	المضيفون ووكلاء السفر Travel Attendants, Conductors and Guides
0.3	2021	28	23	60	135	553	937	269	16	الطهاة Cooks
0.1	1057	22	13	40	88	268	470	135	21	النوادل والسقاة Waiters and Bartenders
0.6	4447	35	39	77	217	725	1892	1369	93	العاملون في العناية بالشعر والتجميل Hairdressers, Beauticians and Related Workers
0.3	2547	182	113	136	279	531	854	413	39	مشرفو المباني والتدبير المنزلي Building and Housekeeping Supervisors
=	58	2	2	6	12	16	17	3	0	العاملون في الخدمات الشخصية الأخرى Other Personal Services Workers
0.1	441	6	4	24	9	92	172	120	14	البائعون في الأسواق والشوارع Street and Market Salespersons

تابع جدول رقم(١٩): عدد عقود الزواج وتوزيعها النسبي للأزواج الذين لم يسبق لهم الزواج طبقاً لفئات السن والمهنة عام ٢٠١٩

Cont.:Table No(19): No.of marriage contracts and distribution persenage of husband who never married by age groups and occupation 2019

التوزيع النسبي % distribution%	الجملة Total	فئات السن – Age groups								مهنة الزوج – Husband occupation
		50+	-45	-40	-35	-30	-25	-20	-18	
										تابع قسم(٥) العاملون في الخدمات والمحلات والأسواق:
										<b>Service workers and shop and market sales workers:(5)part Cont</b>
1.3	10166	340	215	432	957	2479	4107	1568	68	العاملون في البيع بالتاجر Shop Salespersons
=	14	0	0	0	0	8	6	0	0	الصرافون وكتبة التذاكر Cashiers and Ticket Clerks
0.3	2609	25	34	74	208	772	1183	297	16	العاملون في خدمات البيع الأخرى Other Sales Workers
=	82	0	4	5	7	19	29	18	0	العاملون في رعاية الأطفال ومساعدو المعلمين Child Care Workers and Teachers' Aides
=	110	6	0	2	5	12	58	27	0	العاملون في الخدمات الصحية والشخصية Personal Care Workers in Health Services
0.7	5668	263	199	344	732	1308	2138	673	11	العاملون في الخدمات الوقائية والحماية Protective Services Workers
										قسم(٦) العمال المهرة في الزراعة وفي الصيد :
										<b>Skill agricultural and fishery workers: (6)part</b>
<b>1.3</b>	<b>10334</b>	<b>491</b>	<b>135</b>	<b>194</b>	<b>582</b>	<b>2158</b>	<b>4051</b>	<b>2581</b>	<b>142</b>	<b>إجمالي القسم Total Section</b>
1.0	7772	328	77	122	411	1550	3068	2111	105	العمال المهرة في زراعة المحاصيل الحقلية والحدائق Market Gardeners and Crop Growers
0.1	1187	134	38	50	88	289	424	149	15	العمال المتخصصون في الإنتاج الحيواني Animal Producers
=	4	2	0	0	0	2	0	0	0	عمال الزراعة والغابات والخطابون والفحامون Forestry and Related Workers
0.2	1367	27	20	22	83	317	555	321	22	عمال صيد الأسماك والأحياء المائية والصيد والقنص Fishery Workers, Hunters and Trappers



تابع جدول رقم(١٩): عدد عقود الزواج وتوزيعها النسبي للأزواج الذين لم يسبق لهم الزواج طبقاً لفئات السن والمهنة عام ٢٠١٩

Cont.:Table No(19): No.of marriage contracts and distribution persenage of husband who never married by age groups and occupation 2019

التوزيع النسبي % distribution%	الجملة Total	فئات السن - Age groups								مهنة الزوج - Husband occupation
		50+	-45	-40	-35	-30	-25	-20	-18	
										تابع قسم(٦) العمال المهرة في الزراعة وفي الصيد : <b>Skill agricultural and fishery workers: (6)part Cont</b>
=	2	0	0	0	0	0	2	0	0	العمال في تربية الحيوانات / الطيور للاكتفاء الذاتي (الكفاف) Subsistence Livestock Farmers
=	2	0	0	0	0	0	2	0	0	العمال في الصيد والقنص وصيد الأسماك وجمع الثمار للاكتفاء الذاتي (الكفاف) Subsistence Fishers, Hunters, Trappers and Gatherers
										قسم(٧) الحرفيون ومن إليهم : <b>Craft and related workers : (7)part</b>
<b>7.6</b>	<b>60759</b>	<b>980</b>	<b>688</b>	<b>1303</b>	<b>3576</b>	<b>13055</b>	<b>27297</b>	<b>13221</b>	<b>639</b>	<b>Total Section إجمالي القسم</b>
2.5	19648	201	109	207	803	4083	9522	4470	253	عمال البناء ومن إليهم Building Frame and Related Trades Workers
0.9	7498	130	89	158	378	1460	3330	1834	119	عمال تشطيب المباني Building Finishers and Related Trades Workers
0.7	5305	89	57	111	286	1175	2414	1138	35	عمال الطلاء والنقاشه ونظافة المباني ainters, building structure cleaners and related trades workers
0.2	1851	43	33	59	192	435	693	384	12	عمال تشكيل المعادن والإنشاءات المعدنية والقوالب واللحام ومن إليهم Sheet and Structural Metal Workers, Moulders and Welders, and Related
0.7	5541	113	93	160	366	1196	2418	1158	37	الحدادون وصانعو الآلات ومن إليهم Blacksmiths, Toolmakers and Related Trades Workers
0.4	3265	73	61	130	266	740	1221	733	41	عمال ميكانيكا وإصلاح الآلات والمحركات Machinery Mechanics and Repairers
0.1	471	16	5	9	52	89	206	88	6	عمال الصناعة التقليدية Handicraft Workers
=	92	0	0	2	8	26	37	19	0	عمال التجهيز والطباعة والرزم والتجليد بالمطابع Printing Trades Workers

تابع جدول رقم(١٩): عدد عقود الزواج وتوزيعها النسبي للأزواج الذين لم يسبق لهم الزواج طبقاً لفئات السن والمهنة عام ٢٠١٩

Cont.:Table No(19): No.of marriage contracts and distribution persenage of husband who never married by age groups and occupation 2019

التوزيع النسبي % distribution%	الجملة Total	فئات السن – Age groups								مهنة الزوج – Husband occupation
		50+	-45	-40	-35	-30	-25	-20	-18	
										تابع قسم(٧) الحرفيون ومن اليهم :
										<b>Craft and related workers : (7)part Cont</b>
0.7	5389	76	66	119	372	1253	2512	952	39	كهربائيو تركيب وصيانة المعدات والاجهزة الكهربائية Electrical Equipment Installers and Repairers
=	147	3	3	2	13	48	53	25	0	عمال تركيب وصيانة الاجهزة الالكترونية وتكنولوجيا المعلومات والاتصالات Electronics and Telecommunications Installers and Repairers
0.5	4028	92	55	143	335	905	1641	818	39	عمال تصنيع المواد الغذائية وتجهيز الاطعمة ومن اليهم food Processing and Related Trades Workers
0.6	4901	87	78	126	276	1073	2173	1055	33	عمال معالجة الاخشاب واعمال النجارة Wood Treaters, Cabinet–Makers and Related Trades Workers
0.3	2039	49	28	66	169	433	827	449	18	عمال تصنيع الملابس والجلود ومن اليهم Garment and Related Trades Workers
0.1	584	8	11	11	60	139	250	98	7	الحرفيون الآخرون Other Craft and Related Workers
										قسم(٨) عمال تشغيل المصانع ومشغلوا الماكينات و عمال تجميع مكونات الإنتاج :
										<b>Plant and machine operators and assemblers : (8)part</b>
<b>6.0</b>	<b>47828</b>	<b>928</b>	<b>685</b>	<b>1177</b>	<b>3204</b>	<b>12365</b>	<b>22138</b>	<b>7050</b>	<b>281</b>	<b>إجمالي القسم Total Section</b>
=	260	14	8	24	42	56	73	42	1	عمال تشغيل ماكينات الإنتاج في المناجم والمحاجر . Run production machines, workers in the mining and quarrying
=	35	0	0	1	0	7	13	14	0	عمال تشغيل ماكينات تجهيز المعادن Metalworking machines processing workers

تابع جدول رقم(١٩): عدد عقود الزواج وتوزيعها النسبي للأزواج الذين لم يسبق لهم الزواج طبقاً لفئات السن والمهنة عام ٢٠١٩

Cont.:Table No(19): No.of marriage contracts and distribution persenage of husband who never married by age groups and occupation 2019

التوزيع النسبي % distribution%	الجملة Total	Age groups – فئات السن								مهنة الزوج – Husband occupation
		50+	-45	-40	-35	-30	-25	-20	-18	
										تابع قسم(٨) عمال تشغيل المصانع ومشغلو الماكينات و عمال تجميع مكونات الإنتاج :
										<b>Plant and machine operators and assemblers : (8)part Cont</b>
=	43	0	2	4	2	5	25	5	0	عمال تشغيل ماكينات صناعة المواد الكيميائية والتصوير الفوتوغرافي Chemical and Photographic Products Plant and Machine Operators
=	62	0	0	1	1	12	30	18	0	عمال تشغيل ماكينات صناعة المطاط والبلاستيك ومنتجات الورق Rubber,Plastic and Paper products Machine Operators
0.1	483	11	6	7	30	106	205	114	4	عمال تشغيل ماكينات صناعة الغزل والنسيج والجلود والفراء Textile, Fur and Leather products Machine Operators
=	113	4	5	0	7	27	54	16	0	عمال تشغيل ماكينات اعداد الاغذية والمنتجات ذات الصلة Food and Related Products Machine Operators
=	26	0	0	2	1	8	11	4	0	عمال تشغيل ماكينات تجهيز الاخشاب وصنع الورق Wood Processing and Papermaking Plant Operators
=	70	0	0	4	0	20	32	14	0	عمال تشغيل ماكينات الزجاج والسيراميك والمراجل البخارية والغلايات وماكنات التعبئة Other Stationary Plant and Machine Operators
=	327	2	2	4	9	64	154	88	4	عمال تجميع وتركيب وتشغيل الماكينات الالية والكهربائية والالكترونية Assemblers
=	55	2	0	4	9	14	21	5	0	سائقو قاطرات السكك الحديدية ومن اليهم Locomotive Engine Drivers and Related Workers
5.7	45406	879	653	1097	3028	11784	21099	6600	266	سائقو الدراجات والمركبات Car, Van and Motorcycle Drivers
=	42	1	0	0	6	17	15	2	1	سائقو الحافلات والترام والشاحنات الثقيلة Heavy Truck and Bus Drivers
0.1	642	9	3	14	39	142	316	114	5	عمال تشغيل الالات المستخدمة في الزراعة وتحريك التربة وتداول المواد والروافع الاوناش Mobile Plant Operators
=	264	6	6	15	30	103	90	14	0	البحارة واطقم سطح السفن ومن اليهم Ships' Deck Crews and Related Workers

تابع جدول رقم(١٩): عدد عقود الزواج وتوزيعها النسبي للأزواج الذين لم يسبق لهم الزواج طبقاً لفئات السن والمهنة عام ٢٠١٩

Cont.:Table No(19): No.of marriage contracts and distribution persenage of husband who never married by age groups and occupation 2019

التوزيع النسبي % distribution%	الجملة Total	فئات السن – Age groups								مهنة الزوج – Husband occupation
		50+	-45	-40	-35	-30	-25	-20	-18	
6.2	49802	1059	412	837	2330	9133	20011	15077	943	قسم(٩) عمال المهن العادية : Elementary occupations: (9)part إجمالي القسم Total Section
0.1	438	21	6	24	29	125	155	75	3	عمال النظافة بالمنازل والفنادق والمكاتب ومساعدتهم Domestic, Hotel and Office Cleaners and Helpers
=	235	9	14	14	35	50	86	24	3	عمال التنظيف اليدوي ونظافة المركبات والنوافذ وغيرها Vehicle, Window, Laundry and other Hand Cleaning Workers
5.7	45425	969	353	722	2046	8162	18214	14067	892	عمال الزراعة والغابات وصيد الاسماك (محدودى المهارة) Agricultural, Forestry and Fishery Labourers
=	64	1	0	1	4	8	25	22	3	عمال المناجم والتشييد Mining and Construction Labourers
0.3	2342	29	22	21	109	459	979	696	27	عمال التصنيع Manufacturing Labourers
=	176	5	3	9	8	65	78	8	0	عمال النقل والتخزين Transport and Storage Labourers
=	52	0	0	2	6	14	26	2	2	مساعدو معدو الأطعمة Food Preparation Assistants
=	35	0	0	0	3	7	19	6	0	عمال الخدمات بالشوارع ومن اليهم Street and Related Services Workers
=	154	0	5	7	4	27	68	41	2	الباعة المتجولون (ما عدا المواد الغذائية) Street Vendors (excluding Food)
=	86	5	4	3	11	24	15	21	3	عمال النفايات Refuse Workers
0.1	795	20	5	34	75	192	346	115	8	عمال المهن الأولية الأخرى Other Elementary Workers

تابع جدول رقم(١٩): عدد عقود الزواج وتوزيعها النسبي للأزواج الذين لم يسبق لهم الزواج طبقاً لفئات السن والمهنة عام ٢٠١٩

Cont.:Table No(19): No.of marriage contracts and distribution persenage of husband who never married by age groups and occupation 2019

التوزيع النسبي % distribution%	الجملة Total	فئات السن - Age groups								مهنة الزوج - Husband occupation
		50+	-45	-40	-35	-30	-25	-20	-18	
										قسم (n) غير ملتحق: Not enrolled: (n)part
38.8	309939	6827	3073	6120	18354	62349	135505	73397	4314	إجمالي القسم Total Section
38.8	309939	6827	3073	6120	18354	62349	135505	73397	4314	غير ملتحق Not enrolled
										قسم (s) مهن غير كاملة التوصيف : Incomplete careers (s) part
17.7	141256	2053	1490	2671	7529	29172	61182	35071	2088	إجمالي القسم Total Section
17.7	141256	2053	1490	2671	7529	29172	61182	35071	2088	مهن غير كاملة التوصيف Incomplete careers

جدول رقم (٢٠) : عدد عقود الزواج وتوزيعها النسبي للزوجات اللاتي لم يسبق لهن الزواج طبقاً لفئات السن والمهنة عام ٢٠١٩

Table No (20) : No. of marriage contracts and relative distribution of wives who never married by age groups and occupation 2019

التوزيع النسبي % distribution	الجملة Total	فئات السن Age groups								مهنة الزوجة Wife occupation
		50+	-45	-40	-35	-30	-25	-20	-18	
–	786240	5697	5679	11127	22123	45976	136117	312555	246966	<b>الإجمالي Total</b>
100	–	0.7	0.7	1.4	2.8	5.8	17.3	39.8	31.4	التوزيع النسبي % distribution قسم (٠) القوات المسلحة : <b>Armed Forces: (0)part</b> <b>Total Section</b> إجمالي القسم الضباط القادة في القوات المسلحة Commissioned Armed Forces Officers الضباط غير القادة (الصف) في القوات المسلحة Non-commissioned Armed Forces Officers الرتب الأخرى في القوات المسلحة Armed Forces Occupations, Other Ranks قسم (١) المديرون: <b>Managers : (1)part</b> <b>Total Section</b> إجمالي القسم المشرعون وكبار المسؤولين legislators and Senior Officials مديرو عموم الإدارات والرؤساء التنفيذيون Managing Directors and Chief Executives مديرو خدمات الأعمال والإدارة Business Services and Administration Managers مديرو المبيعات والتسويق والتطوير Sales, Marketing and Development Managers مديرو التصنيع والتعدين والتشييد والبناء Manufacturing, Mining, Construction and Distribution Managers مديرو خدمات الاتصالات وتكنولوجيا المعلومات Information and Communications Technology Services Managers مديرو الخدمات المهنية Professional Services Managers مديرو الفنادق والمطاعم Hotel and Restaurant Managers مديرو تجارة الجملة والتجزئة Retail and Wholesale Trade Managers مديرو الخدمات الأخرى Other Services Managers
=	259	2	0	0	6	16	98	128	9	
=	147	2	0	0	2	11	62	63	7	
=	73	0	0	0	4	4	20	43	2	
=	39	0	0	0	0	1	16	22	0	
0.1	871	87	64	102	147	174	222	62	13	
=	27	4	1	0	7	11	4	0	0	
=	201	27	13	33	25	51	42	10	0	
=	218	15	17	37	31	45	57	14	2	
=	99	2	6	3	19	21	42	4	2	
=	9	0	2	0	1	2	2	2	0	
=	3	0	0	0	0	0	2	1	0	
=	162	30	18	13	34	20	37	10	0	
=	2	0	0	0	0	0	2	0	0	
=	7	2	0	0	0	2	2	1	0	
=	143	7	7	16	30	22	32	20	9	

تابع جدول رقم (٢٠) : عدد عقود الزواج وتوزيعها النسبي للزوجات اللاتي لم يسبق لهن الزواج طبقاً لفئات السن والمهنة عام ٢٠١٩

Cont,Table No (20) : No. of marriage contracts and relative distribution of wives who never married by age groups and occupation 2019

التوزيع النسبي distribution %	الجملة Total	فئات السن Age groups								مهنة الزوجة Wife occupation
		50+	-45	-40	-35	-30	-25	-20	-18	
										قسم (٢) الأخصائيون (أصحاب المهن العلمية) : <b>Professionals: (2)part</b> <b>Total Section</b> إجمالي القسم
4.0	31795	308	456	1096	2143	5042	16001	6470	279	أخصائيو الفيزياء وعلوم الأرض Physical and Earth Science Professionals
0.1	482	0	5	7	30	67	266	106	1	أخصائيو الرياضيات والاكثوريون والإحصائيون Mathematicians, Actuaries and Statisticians
=	12	0	0	0	4	3	4	1	0	الأخصائيون في علوم الحياة Life Science Professionals
=	278	0	7	13	11	47	139	56	5	أخصائيو الهندسة (عدا مهندسو التقنية الكهربائية) Engineering Professionals (excluding Electrotechnology)
0.4	3025	14	24	70	137	436	1727	590	27	مهندسين التقنية الكهربائية Electrotechnology Engineers
0.1	508	0	0	4	14	84	348	55	3	المهندسون المعماريون والمخططون والمصممون والمساحون Architects, Planners, Surveyors and Designers
0.1	789	5	1	20	36	83	510	129	5	الأطباء البشريون Medical Doctors
0.4	3428	24	23	30	151	473	2107	604	16	الأخصائيون في التمريض والتوليد (القبالة) Nursing and Midwifery Professionals
=	325	4	0	6	26	44	183	57	5	الأخصائيون في العلوم الطبية المساعدة Paramedical Practitioners
=	123	0	2	1	9	19	75	17	0	الأطباء البيطريون Veterinarians
0.1	554	0	0	1	19	55	365	112	2	الأخصائيون في الصحة الآخرون Other Health Professionals
0.6	4605	15	4	25	121	428	2758	1237	17	الأخصائيون في التدريس في التعليم العالي (اعضاء هيئة التدريس بالكليات والجامعات) University and Higher Education Teachers
0.1	918	15	19	35	59	155	490	135	10	

تابع جدول رقم (٢٠) : عدد عقود الزواج وتوزيعها النسبي للزوجات اللاتي لم يسبق لهن الزواج طبقاً لفئات السن والمهنة عام ٢٠١٩

Cont,Table No (20) : No. of marriage contracts and relative distribution of wives who never married by age groups and occupation 2019

التوزيع النسبي distribution %	الجملة Total	فئات السن Age groups								مهنة الزوجة Wife occupation
		50+	-45	-40	-35	-30	-25	-20	-18	
										تابع قسم (٢) الأخصائيون (أصحاب المهن العلمية) :
										<b>Professionals: (2)part Cont</b>
=	28	3	1	2	3	7	11	1	0	أخصائيو التدريس في التعليم الفني Vocational Education Teachers
=	71	3	1	5	19	10	28	5	0	أخصائيو التدريس في التعليم الثانوي Secondary Education Teachers
1.0	7889	151	220	478	789	1383	2886	1857	125	أخصائيو التدريس في التعليم الأساسي وما قبل التعليم الأساسي Primary School and Early Childhood Teachers
=	61	0	3	7	5	16	14	15	1	الأخصائيون في مجالات التعليم الأخرى Other Teaching Professionals
0.4	3200	33	56	105	179	582	1600	625	20	الأخصائيون الماليون Finance Professionals
=	199	5	2	24	41	42	73	11	1	أخصائيو السياسات الإدارية Administration Professionals
=	161	0	4	12	24	30	72	16	3	أخصائيو المبيعات والتسويق والعلاقات العامة Sales, Marketing and Public Relations Professionals
=	157	0	1	8	8	38	88	14	0	محللو ومطورو البرمجيات والتطبيقات Software and Applications Developers and Analysts
=	67	0	0	7	10	14	26	10	0	أخصائيو قواعد البيانات وشبكة المعلومات Database and Network Professionals
0.5	3620	23	47	161	249	713	1738	658	31	الأخصائيون في القانون Legal Professionals
=	145	1	3	7	13	19	59	41	2	أخصائيو المحفوظات والمتاحف والمكتبات Librarians, Archivists and Curators
0.1	711	5	28	47	138	196	238	56	3	أخصائيون في العلوم الاجتماعية والدينية Social and Religious Professionals
=	262	0	0	12	31	67	120	32	0	الكتاب والصحفيون واللغويون Authors, Journalists and Qinguists
=	177	7	5	9	17	31	76	30	2	المبدعون والفنانون Creative and Performing Artists



تابع جدول رقم (٢٠) : عدد عقود الزواج وتوزيعها النسبي للزوجات اللاتي لم يسبق لهن الزواج طبقاً لفئات السن والمهنة عام ٢٠١٩

Cont,Table No (20) : No. of marriage contracts and relative distribution of wives who never married by age groups and occupation 2019

التوزيع النسبي distribution %	الجملة Total	فئات السن Age groups								مهنة الزوجة Wife occupation
		50+	-45	-40	-35	-30	-25	-20	-18	
										قسم (٣) الفنيون ومساعدو الاختصاصيين :
										<b>Technicians and associate professionals: (3)part</b>
										<b>إجمالي القسم Total Section</b>
1.0	8255	265	232	423	656	1308	2673	2468	230	الفنيون ومساعدو الاختصاصيين في العلوم الفيزيائية والهندسية
0.1	422	6	17	27	34	64	126	139	9	Physical and Engineering Science Technicians
=	15	0	0	0	4	2	6	3	0	مشرفو التعدين والصناعات التحويلية والتشييد والبناء
										Mining, Manufacturing and Construction Supervisors
=	21	0	0	0	6	4	9	2	0	فنيو المراقبة والتحكم بالعمليات
										Process Control Technicians
=	25	3	2	0	1	8	2	7	2	الفنيون في علوم الحياة والمهن ذات الصلة
										Life Science Technicians and Related Associate Professionals
=	6	0	0	0	1	5	0	0	0	الفنيون في وحدات التحكم بالسفن والطائرات
										Ship and Aircraft Controllers and Technicians
=	259	2	0	2	0	15	94	142	4	مساعدو الاختصاصيين في الطب والصيدلة
										Medical and Pharmaceutical Technicians
0.4	3206	43	59	86	134	335	1027	1370	152	مساعدو الاختصاصيين في التمريض والقبالة
										Nursing and Midwifery Associate Professionals
=	109	6	0	7	5	11	34	41	5	مساعدو الاختصاصيين في المهن الصحية الأخرى
										Nursing and Midwifery Associate Professionals
=	48	2	0	3	2	0	16	25	0	مساعدو الاختصاصيين في المالىات
										Financial Associates Professionals
=	57	2	0	0	5	20	22	6	2	وكلاء المعاملات التجارية والسماسة
										Sales and Purchasing Agents and Brokers
=	46	4	0	0	6	5	25	4	2	وسطاء تقديم خدمات الأعمال
										Business Services Agents
=	156	15	5	18	24	30	43	19	2	الأمناء الإداريون والسكرتارية المتخصصة
										Administrative and Specialized Secretaries
0.5	3745	181	147	277	426	778	1205	681	50	مساعدو الاختصاصيين في تنظيم الإدارات الحكومية
										Government Regulatory Associate Professionals
=	26	1	0	0	1	7	8	7	2	مساعدو الاختصاصيين في المجال القانوني والاجتماعي والديني
										legal, Social and Religious Associate professionals

تابع جدول رقم (٢٠) : عدد عقود الزواج وتوزيعها النسبي للزوجات اللاتي لم يسبق لهن الزواج طبقاً لفئات السن والمهنة عام ٢٠١٩

Cont,Table No (20) : No. of marriage contracts and relative distribution of wives who never married by age groups and occupation 2019

التوزيع النسبي distribution %	الجملة Total	فئات السن Age groups								مهنة الزوجة Wife occupation
		50+	-45	-40	-35	-30	-25	-20	-18	
										تابع قسم(٣) الفنيون ومساعدو الاخصائيين :
										<b>Technicians and associate professionals: (3)part Cont</b>
=	29	0	0	0	3	5	13	8	0	مساعدو الأخصائيين في الرياضة واللياقة البدنية Sports and Fitness Workers
=	48	0	2	3	1	10	27	5	0	مساعدو الأخصائيين في مجال الثقافة والفن والطبخ Artistic, Cultural and Culinary Associate professionals
=	26	0	0	0	3	5	11	7	0	فنيو دعم واستخدام تكنولوجيا المعلومات والاتصالات Information and Communications Technology Operations and User
=	11	0	0	0	0	4	5	2	0	فنيو بث الاتصالات السلكية واللاسلكية Telecommunications and Broadcasting Technicians
										قسم(٤) الكتبة :
										<b>Clerks: (4)part</b>
<b>0.3</b>	<b>2328</b>	<b>88</b>	<b>94</b>	<b>173</b>	<b>246</b>	<b>495</b>	<b>774</b>	<b>401</b>	<b>57</b>	<b>Total Section إجمالي القسم</b>
=	301	23	23	42	32	56	62	51	12	كتبة المكاتب العامون General Office Clerks
0.1	397	6	16	17	56	100	130	57	15	الامناء ( السكرتارية) Secretaries (general)
=	41	0	5	4	8	3	8	13	0	مشغلو لوحات المفاتيح Keyboard Operators
=	97	0	6	2	7	15	59	8	0	الصرافون ومحصلو الأموال Tellers, Money Collectors and Related Clerks
=	155	2	1	3	14	29	92	13	1	كتبة معلومات استعلامات العملاء Client Information Workers
=	48	1	1	8	15	7	10	1	5	الكتبة الرقمية Numerical Clerks
=	30	0	1	2	4	6	15	2	0	كتبة التخزين والنقل Material Recording and Transport Clerks
0.2	1259	56	41	95	110	279	398	256	24	الكتبة الآخرون Other Clerical Support Workers

تابع جدول رقم (٢٠) : عدد عقود الزواج وتوزيعها النسبي للزوجات اللاتي لم يسبق لهن الزواج طبقاً لفئات السن والمهنة عام ٢٠١٩

Cont,Table No (20) : No. of marriage contracts and relative distribution of wives who never married by age groups and occupation 2019

التوزيع النسبي distribution %	الجملة Total	فئات السن Age groups								مهنة الزوجة Wife occupation
		50+	-45	-40	-35	-30	-25	-20	-18	
										قسم (٥) العاملون في الخدمات والمحلات والأسواق:
										Service workers and shop and market sales workers: (5)part
										إجمالي القسم Total Section
										المضيفون ووكلاء السفر
										Travel Attendants, Conductors and Guides
										الطهاة
										Cooks
										النوادل والسقاة
										Waiters and Bartenders
										العاملون في العناية بالشعر والتجميل
										Hairdressers, Beauticians and Related Workers
										مشرفو المباني والتدبير المنزلي
										Building and Housekeeping Supervisors
										العاملون في الخدمات الشخصية الأخرى
										Other Personal Services Workers
										البائعون في الأسواق والشوارع
										Street and Market Salespersons
										العاملون في البيع بالتاجر
										Shop Salespersons
										العاملون في خدمات البيع الأخرى
										Other Sales Workers
										العاملون في رعاية الأطفال ومساعدو المعلمين
										Child Care Workers and Teachers' Aides
										العاملون في الخدمات الصحية والشخصية
										Personal Care Workers in Health Services
										العاملون في الخدمات الوقائية والحماية
										Protective Services Workers

تابع جدول رقم (٢٠) : عدد عقود الزواج وتوزيعها النسبي للزوجات اللاتي لم يسبق لهن الزواج طبقاً لفئات السن والمهنة عام ٢٠١٩

Cont,Table No (20) : No. of marriage contracts and relative distribution of wives who never married by age groups and occupation 2019

التوزيع النسبي distribution %	الجملة Total	فئات السن Age groups								مهنة الزوجة Wife occupation
		50+	-45	-40	-35	-30	-25	-20	-18	
										قسم(٦) العمال المهرة في الزراعة وفي الصيد : <b>Skill agricultural and fishery workers: (6)part</b>
										<b>إجمالي القسم Total Section</b>
=	75	2	2	1	4	2	18	14	32	العمال المهرة في زراعة المحاصيل الحقلية والحدائق Market Gardeners and Crop Growers
=	45	2	2	0	4	0	7	6	24	العمال المتخصصون في الإنتاج الحيواني Animal Producers
=	30	0	0	1	0	2	11	8	8	قسم(٧) الحرفيون ومن إليهم : <b>Craft and related workers : (7)part</b>
										<b>إجمالي القسم Total Section</b>
=	312	11	1	8	14	32	37	106	103	عمال البناء ومن إليهم Building Frame and Related Trades Workers
=	14	3	0	0	0	2	1	0	8	عمال تشطيب المباني Building Finishers and Related Trades Workers
=	11	0	0	0	0	0	1	4	6	عمال الطلاء والنقاشة ونظافة المباني painters, Building Structure Cleaners and Related Trades Workers
=	8	0	0	0	0	0	0	3	5	عمال تشكيل المعادن والإنشاءات المعدنية والقوالب واللحام ومن إليهم Sheet and Structural Metal Workers, Moulders and Welders, and
=	2	0	0	0	0	0	1	1	0	الحدادون وصانعو الآلات ومن إليهم Blacksmiths, Toolmakers and Related Trades Workers
=	1	0	0	0	0	0	1	0	0	عمال ميكانيكا وإصلاح الآلات والمحركات Machinery Mechanics and Repairers
=	2	0	0	0	1	0	0	1	0	عمال الصناعة التقليدية Handicraft Workers
=	17	0	0	3	0	3	2	6	3	عمال التجهيز والطباعة والرزم والتجليد بالمطابع Printing Trades Workers
=	4	0	0	0	1	0	2	0	1	

تابع جدول رقم (٢٠) : عدد عقود الزواج وتوزيعها النسبي للزوجات اللاتي لم يسبق لهن الزواج طبقاً لفئات السن والمهنة عام ٢٠١٩

Cont,Table No (20) : No. of marriage contracts and relative distribution of wives who never married by age groups and occupation 2019

التوزيع النسبي distribution %	الجملة Total	فئات السن Age groups								مهنة الزوجة Wife occupation
		50+	-45	-40	-35	-30	-25	-20	-18	
تابع قسم(٧) الحرفيون ومن اليهم : <b>Craft and related workers : (7)part Cont</b>										
=	9	0	0	0	0	3	0	4	2	كهربائيو تركيب وصيانة المعدات والاجهزة الكهربائية Electrical Equipment Installers and Repairers
=	4	0	0	0	0	2	2	0	0	عمال تركيب وصيانة الاجهزة الالكترونية وتكنولوجيا المعلومات والاتصالات Electronics and Telecommunications Installers and Repairers
=	10	0	0	0	0	2	6	1	1	عمال تصنيع المواد الغذائية وتجهيز الاطعمة ومن اليهم food Processing and Related Trades Workers
=	15	0	0	0	0	3	0	5	7	عمال معالجة الاخشاب واعمال النجارة Wood Treaters, Cabinet makers and Related Trades Workers
=	212	8	1	5	10	17	20	81	70	عمال تصنيع الملابس والجلود ومن اليهم Garment and Related Trades Workers
=	3	0	0	0	2	0	1	0	0	الحرفيون الآخرون Other Craft and Related Workers
قسم(٨) عمال تشغيل المصانع ومشغلوا الماكينات و عمال تجميع مكونات الإنتاج : <b>Plant and machine operators and assemblers : (8)part</b>										
=	346	0	5	4	25	29	52	131	100	إجمالي القسم Total Section
=	2	0	0	0	0	2	0	0	0	عمال تشغيل ماكينات صناعة المواد الكيميائية والتصوير الفوتوغرافي Chemical and Photographic Products Plant and Machine Operators
=	1	0	0	0	1	0	0	0	0	عمال تشغيل ماكينات صناعة المطاط والبلاستيك ومنتجات الورق Rubber, plastic and paper products Machine Operators
=	224	0	5	3	17	23	23	97	56	عمال تشغيل ماكينات صناعة الغزل والنسيج والجلود والفراء Textile, Fur and Leather Products Machine Operators
=	2	0	0	0	0	0	0	1	1	عمال تشغيل ماكينات اعداد الاغذية والمنتجات ذات الصلة Food and Related Products Machine Operators
=	3	0	0	0	1	0	0	1	1	عمال تشغيل ماكينات الزجاج والسيراميك والمراجل البخارية والغلايات وماكنات التعبئة Other Stationary Plant and Machine Operators

تابع جدول رقم (٢٠) : عدد عقود الزواج وتوزيعها النسبي للزوجات اللاتي لم يسبق لهن الزواج طبقاً لفئات السن والمهنة عام ٢٠١٩

**Cont.Table No (20) : No. of marriage contracts and relative distribution of wives who never married by age groups and occupation 2019**

التوزيع النسبي % distribution	الجملة Total	فئات السن Age groups							
		50+	-45	-40	-35	-30	-25	-20	-18
<div>تابع قسم(٨) عمال تشغيل المصانع ومشغلوا الماكينات و عمال تجميع مكونات الإنتاج :</div> <div>Plant and machine operators and assemblers : (8)part Cont</div> <div>عمال تجميع وتركيب وتشغيل الماكينات الالية والكهربائية والالكترونية</div> <div>Assemblers</div> <div>سائقو الدراجات والمركبات</div> <div>Car, Van and Motorcycle Drivers</div> <div>قسم(٩) عمال المهن العادية :</div> <div>Elementary occupations : (9)part</div> <div>إجمالي القسم Total Section</div> <div>عمال النظافة بالمنازل والفنادق والمكاتب ومساعدتهم</div> <div>Domestic, Hotel and Office Cleaners and Helpers</div> <div>عمال التنظيف اليدوي ونظافة المركبات والنوافذ وغيرها</div> <div>Vehicle, Window, Laundry and other Hand Cleaning Workers</div> <div>عمال الزراعة والغابات وصيد الاسماك (محدودى المهارة)</div> <div>Agricultural, Forestry and Fishery labourers</div> <div>عمال التصنيع</div> <div>Manufacturing Labourers</div> <div>الباعة المتجولون (ما عدا المواد الغذائية)</div> <div>Street Vendors (excluding Food)</div> <div>عمال النفايات</div> <div>Refuse Workers</div> <div>عمال المهن الأولية الأخرى</div> <div>Other Elementary Workers</div>									
=	50	0	0	0	4	2	9	15	20
=	64	0	0	1	2	2	20	17	22
0.1	897	16	7	14	19	64	104	293	380
=	44	0	3	2	1	7	7	16	8
=	2	0	0	1	0	1	0	0	0
0.1	584	16	4	5	15	37	49	174	284
=	258	0	0	4	3	18	48	100	85
=	1	0	0	0	0	0	0	0	1
=	2	0	0	2	0	0	0	0	0
=	6	0	0	0	0	1	0	3	2

تابع جدول رقم (٢٠) : عدد عقود الزواج وتوزيعها النسبي للزوجات اللاتي لم يسبق لهن الزواج طبقاً لفئات السن والمهنة عام ٢٠١٩

Cont,Table No (20) : No. of marriage contracts and relative distibution of wives who never married by age groups and occupation 2019

التوزيع النسبي distribution %	الجملة Total	فئات السن Age groups								مهنة الزوجة Wife occupation
		50+	-45	-40	-35	-30	-25	-20	-18	
										قسم (n) غير ملتحق: Not enrolled (n)part
93.6	735983	4784	4693	9074	18370	38093	114786	301156	245027	Total Section: إجمالي القسم
93.6	735983	4784	4693	9074	18370	38093	114786	301156	245027	غير ملتحق Not enrolled
										قسم (s) مهن غير كاملة التوصيف : :Incomplete careers (s) part
0.5	4006	113	78	170	378	562	1021	1074	610	Total Section إجمالي القسم
0.5	4006	113	78	170	378	562	1021	1074	610	مهن غير كاملة التوصيف Incomplete careers

جدول رقم (٢١): عدد عقود الزواج طبقاً لفئات سن الأزواج بالمحافظات عام ٢٠١٩

Table No ( 21 ): NO. of marriage contracts for by age groups husbands in governorates 2019

Age Group Governorates		الجملة Total	75+	-70	-65	-60	-55	-50	-45	-40	-35	-30	-25	-20	-18	فئات السن المحافظات
Total	Urban	384597	961	1281	2559	3898	6615	9025	13546	21282	40816	92488	139161	50650	2315	الإجمالي
	Rural	543247	1044	1347	2612	3620	5371	6418	8164	13048	30571	109697	233111	121086	7158	ريف
	Total	927844	2005	2628	5171	7518	11986	15443	21710	34330	71387	202185	372272	171736	9473	جملة
Cairo	Urban	149645	381	501	984	1674	3013	4416	6758	10006	18181	36657	50322	16067	685	القاهرة
Alexandria	Urban	45257	137	146	352	482	866	1035	1693	2679	5583	10612	16154	5327	191	الأسكندرية
	Rural	1662	0	0	0	2	0	0	8	55	71	227	653	637	9	ريف
	Total	46919	137	146	352	484	866	1035	1701	2734	5654	10839	16807	5964	200	جملة
Port-Said	Urban	5492	30	13	46	62	107	132	210	330	589	1296	1961	697	19	بورسعيد
Suez	Urban	5585	13	20	26	69	116	134	214	329	536	1334	2034	736	24	السويس
Damietta	Urban	4408	10	25	37	36	72	84	102	174	288	1134	1898	535	13	دمياط
	Rural	7851	27	25	66	69	111	128	192	267	523	1751	3407	1263	22	ريف
	Total	12259	37	50	103	105	183	212	294	441	811	2885	5305	1798	35	جملة
Dakahlia	Urban	13791	17	47	85	126	196	262	324	498	1142	3304	5734	1994	62	الدقهلية
	Rural	41760	78	91	258	328	482	570	633	995	2383	9281	19044	7345	272	ريف
	Total	55551	95	138	343	454	678	832	957	1493	3525	12585	24778	9339	334	جملة
Sharkia	Urban	9488	15	35	72	112	155	190	241	391	806	2086	3657	1652	76	الشرقية
	Rural	51452	72	95	236	342	496	545	740	1157	2515	9217	22547	12738	752	ريف
	Total	60940	87	130	308	454	651	735	981	1548	3321	11303	26204	14390	828	جملة
Kalyoubia	Urban	15367	19	46	107	140	227	333	500	803	1413	3662	5479	2533	105	القليوبية
	Rural	28877	34	62	142	154	293	387	497	832	1695	5660	12498	6352	271	ريف
	Total	44244	53	108	249	294	520	720	997	1635	3108	9322	17977	8885	376	جملة
Kafr EL sheikh	Urban	5924	18	20	32	45	79	87	119	230	443	1504	2526	795	26	كفر الشيخ
	Rural	22498	47	64	102	179	243	278	294	503	1115	4836	10321	4320	196	ريف
	Total	28422	65	84	134	224	322	365	413	733	1558	6340	12847	5115	222	جملة



تابع جدول رقم (٢١): عدد عقود الزواج طبقاً لفئات سن الأزواج بالمحافظات عام ٢٠١٩

Cont,Table No ( 21 ): NO. of marriage contracts for by age groups husbands in governortes 2019

Age Group Governorates		الجملة Total	75+	-70	-65	-60	-55	-50	-45	-40	-35	-30	-25	-20	-18	فئات السن المحافظات
Gharbia	Urban	9312	20	15	47	72	152	165	252	426	894	2321	3625	1287	36	الغربية حضر
	Rural	34062	40	74	153	215	391	397	479	922	2140	8216	15500	5340	195	ريف
	Total	43374	60	89	200	287	543	562	731	1348	3034	10537	19125	6627	231	جملة
Menoufia	Urban	5752	10	6	38	53	82	104	136	227	450	1358	2499	762	27	المنوفية حضر
	Rural	27435	19	33	72	135	243	256	326	614	1347	5938	13392	4907	153	ريف
	Total	33187	29	39	110	188	325	360	462	841	1797	7296	15891	5669	180	جملة
Behera	Urban	13055	26	44	60	109	166	212	263	420	965	3285	5390	2015	100	البحيرة حضر
	Rural	39905	61	122	233	275	433	478	565	821	2190	8591	17548	8115	473	ريف
	Total	52960	87	166	293	384	599	690	828	1241	3155	11876	22938	10130	573	جملة
Ismailia	Urban	6013	12	22	37	71	105	128	172	317	563	1306	2281	943	56	الإسماعيلية حضر
	Rural	4522	8	17	23	41	60	71	108	147	278	825	1777	1106	61	ريف
	Total	10535	20	39	60	112	165	199	280	464	841	2131	4058	2049	117	جملة
Giza	Urban	32662	69	141	254	311	496	719	1071	1899	3411	6984	11549	5464	294	الجيزة حضر
	Rural	63228	133	161	299	397	655	883	1081	1645	3411	10200	24653	18444	1266	ريف
	Total	95890	202	302	553	708	1151	1602	2152	3544	6822	17184	36202	23908	1560	جملة
Beni-Suef	Urban	5382	11	12	18	32	57	103	106	174	343	1062	2151	1240	73	بنى سويف حضر
	Rural	26575	27	57	95	156	190	272	339	556	1256	4483	10988	7681	475	ريف
	Total	31957	38	69	113	188	247	375	445	730	1599	5545	13139	8921	548	جملة
Fayoum	Urban	4663	6	8	29	33	78	71	110	193	302	961	1873	950	49	الفيوم حضر
	Rural	28086	28	71	97	162	196	278	385	520	1389	4902	11785	7807	466	ريف
	Total	32749	34	79	126	195	274	349	495	713	1691	5863	13658	8757	515	جملة
Menia	Urban	7702	8	15	23	41	61	88	124	273	657	1807	3201	1336	68	المنيا حضر
	Rural	45795	169	112	192	233	313	397	533	792	2017	7105	18926	13960	1046	ريف
	Total	53497	177	127	215	274	374	485	657	1065	2674	8912	22127	15296	1114	جملة
Asyout	Urban	9152	9	19	31	54	73	106	149	315	718	2381	3569	1609	119	أسيوط حضر
	Rural	31114	45	84	137	214	253	284	447	607	1596	5952	13012	7800	683	ريف
	Total	40266	54	103	168	268	326	390	596	922	2314	8333	16581	9409	802	جملة
Suhag	Urban	9871	16	25	67	63	82	109	204	261	780	2567	4063	1518	116	سوهاج حضر
	Rural	36316	65	86	174	276	333	435	535	847	2249	8184	16020	6623	489	ريف
	Total	46187	81	111	241	339	415	544	739	1108	3029	10751	20083	8141	605	جملة

تابع جدول رقم (٢١): عدد عقود الزواج طبقاً لفئات سن الأزواج بالمحافظات عام ٢٠١٩

Cont, Table No ( 21 ): NO. of marriage contracts for by age groups husbands in governortes 2019

Age Group Governorates		الجملة Total	75+	-70	-65	-60	-55	-50	-45	-40	-35	-30	-25	-20	-18	فئات السن المحافظات
Qena	Urban	5954	12	15	25	49	59	88	144	240	640	1994	2174	498	16	قنا حضر
	Rural	35833	123	132	222	287	434	475	612	1040	2751	9653	14876	4949	279	ريف
	Total	41787	135	147	247	336	493	563	756	1280	3391	11647	17050	5447	295	جملة
Aswan	Urban	4901	18	12	32	46	71	119	148	270	568	1328	1800	473	16	أسوان حضر
	Rural	8332	43	27	60	89	129	173	206	343	830	2494	3156	761	21	ريف
	Total	13233	61	39	92	135	200	292	354	613	1398	3822	4956	1234	37	جملة
Luxor	Urban	4518	7	9	22	43	54	53	116	254	524	1419	1597	404	16	الأقصر حضر
	Rural	6375	19	32	43	51	91	93	136	303	696	1904	2339	648	20	ريف
	Total	10893	26	41	65	94	145	146	252	557	1220	3323	3936	1052	36	جملة
Red Sea	Urban	2781	37	28	41	43	74	91	119	172	319	723	896	223	15	البحر الأحمر حضر
ELWadi ELGidid	Urban	870	1	4	5	3	16	10	26	34	70	220	382	96	3	الوادي الجديد حضر
	Rural	839	2	0	4	3	9	8	13	22	48	158	406	165	1	ريف
	Total	1709	3	4	9	6	25	18	39	56	118	378	788	261	4	جملة
Matrouh	Urban	2873	28	14	26	51	61	98	120	171	326	585	998	377	18	مطروح حضر
	Rural	730	4	2	4	12	16	10	35	60	71	120	263	125	8	ريف
	Total	3603	32	16	30	63	77	108	155	231	397	705	1261	502	26	جملة
North Sinai	Urban	3359	28	36	60	74	85	73	94	136	203	440	1084	965	81	شمال سيناء حضر
South Sinai	Urban	820	3	3	3	4	12	15	31	60	102	158	264	154	11	جنوب سيناء حضر

جدول (٢٢) عدد عقود الزواج طبقاً لفئات سن الزوجات بالمحافظات عام ٢٠١٩

Table No(22) : NO. of marriage contracts for by age groups wives in governortes 2019

Age group Governorates		الجملة Total	75+	-70	-65	-60	-55	-50	-45	-40	-35	-30	-25	-20	-18	فئات السن المحافظات
Total	Urban	384597	85	137	396	1149	2415	4578	8768	16035	27125	45234	94803	130822	53050	الإجمالي حضر
	Rural	543247	159	90	252	542	1335	2599	4344	8153	14733	26223	65704	204797	214316	ريف
	Total	927844	244	227	648	1691	3750	7177	13112	24188	41858	71457	160507	335619	267366	جملة
Cairo	Urban	149645	32	67	151	546	1160	2295	4578	8242	12980	21622	42553	43684	11735	القاهرة حضر
Alexandria	Urban	45257	15	28	64	161	370	579	1040	1935	3876	6193	13003	12947	5046	الأسكندرية حضر
	Rural	1662	0	0	0	0	3	0	0	1	47	86	575	707	243	ريف
	Total	46919	15	28	64	161	373	579	1040	1936	3923	6279	13578	13654	5289	جملة
Port-Said	Urban	5492	1	4	9	20	40	86	124	235	448	621	1351	1950	603	بورسعيد حضر
Suez	Urban	5585	0	0	1	17	34	70	109	231	415	606	1212	2140	750	السويس حضر
Damietta	Urban	4408	0	1	7	13	21	44	76	127	191	320	804	1926	878	دمياط حضر
	Rural	7851	1	2	9	15	50	79	96	228	339	528	1080	3403	2021	ريف
	Total	12259	1	3	16	28	71	123	172	355	530	848	1884	5329	2899	جملة
Dakahlia	Urban	13791	1	1	16	32	68	137	214	379	641	1159	2713	5335	3095	الدقهلية حضر
	Rural	41760	9	5	31	65	184	305	454	692	1080	1892	4623	15717	16703	ريف
	Total	55551	10	6	47	97	252	442	668	1071	1721	3051	7336	21052	19798	جملة
Sharkia	Urban	9488	0	6	8	18	53	110	169	277	530	797	1802	3763	1955	الشرقية حضر
	Rural	51452	11	19	28	78	139	309	455	694	1184	2198	5357	20022	20958	ريف
	Total	60940	11	25	36	96	192	419	624	971	1714	2995	7159	23785	22913	جملة
Kalyoubia	Urban	15367	0	4	11	40	75	141	302	700	978	1728	3060	6550	1778	القليوبية حضر
	Rural	28877	0	6	9	36	89	167	319	568	999	1667	3950	12494	8573	ريف
	Total	44244	0	10	20	76	164	308	621	1268	1977	3395	7010	19044	10351	جملة
Kafr EL sheikh	Urban	5924	1	2	0	27	31	38	78	151	233	432	1171	2330	1430	كفر الشيخ حضر
	Rural	22498	0	7	13	28	80	136	215	384	574	948	2433	7969	9711	ريف
	Total	28422	1	9	13	55	111	174	293	535	807	1380	3604	10299	11141	جملة

تابع جدول (٢٢) عدد عقود الزواج طبقاً لفئات سن الزوجات بالمحافظات عام ٢٠١٩  
cont , NoTable(22) : NO. of marriage contracts for by age groups wives in governorates 2019

Age group Governorates		الجملة Total	75+	-70	-65	-60	-55	-50	-45	-40	-35	-30	-25	-20	-18	فئات السن المحافظات
Gharbia	Urban	9312	0	2	9	15	57	79	175	279	560	910	2322	3612	1292	حضر الغربية
	Rural	34062	2	2	24	39	72	232	351	579	1049	1696	4693	14351	10972	ريف
	Total	43374	2	4	33	54	129	311	526	858	1609	2606	7015	17963	12264	جملة
Menoufia	Urban	5752	3	0	6	13	29	57	102	158	281	441	1264	2473	925	حضر المنوفية
	Rural	27435	1	2	6	22	56	113	210	394	667	1151	3249	12161	9403	ريف
	Total	33187	4	2	12	35	85	170	312	552	948	1592	4513	14634	10328	جملة
Behera	Urban	13055	1	3	7	8	37	105	152	294	558	941	2427	5201	3321	حضر البحيرة
	Rural	39905	7	7	24	31	108	232	403	645	1164	1874	4348	14393	16669	ريف
	Total	52960	8	10	31	39	145	337	555	939	1722	2815	6775	19594	19990	جملة
Ismailia	Urban	6013	2	1	5	15	30	75	120	213	378	623	1252	2343	956	حضر الإسماعيلية
	Rural	4522	4	0	2	3	20	37	47	120	156	282	602	1915	1334	ريف
	Total	10535	6	1	7	18	50	112	167	333	534	905	1854	4258	2290	جملة
Giza	Urban	32662	6	0	30	80	193	322	693	1295	2276	3518	6814	12106	5329	حضر الجيزة
	Rural	63228	4	3	37	89	184	313	566	1120	2020	3065	6601	20124	29102	ريف
	Total	95890	10	3	67	169	377	635	1259	2415	4296	6583	13415	32230	34431	جملة
Beni-Suef	Urban	5382	0	1	5	4	18	43	61	121	207	373	937	2147	1465	حضر بنى سويف
	Rural	26575	1	5	8	20	44	98	139	303	558	1076	2946	9610	11767	ريف
	Total	31957	1	6	13	24	62	141	200	424	765	1449	3883	11757	13232	جملة
Fayoum	Urban	4663	0	0	0	5	11	27	57	129	192	297	807	1734	1404	حضر الفيوم
	Rural	28086	5	1	5	8	37	84	149	270	506	1016	2573	8776	14656	ريف
	Total	32749	5	1	5	13	48	111	206	399	698	1313	3380	10510	16060	جملة
Menia	Urban	7702	2	0	2	4	10	41	65	142	308	645	1729	2992	1762	حضر المنيا
	Rural	45795	78	9	9	22	52	93	185	423	1009	1871	5379	16513	20152	ريف
	Total	53497	80	9	11	26	62	134	250	565	1317	2516	7108	19505	21914	جملة
Asyout	Urban	9152	2	1	3	9	18	36	103	158	369	793	2106	3627	1927	حضر اسيوط
	Rural	31114	5	2	13	17	39	73	150	375	731	1506	4090	11890	12223	ريف
	Total	40266	7	3	16	26	57	109	253	533	1100	2299	6196	15517	14150	جملة
Suhag	Urban	9871	0	0	5	21	21	36	87	172	367	708	1977	4013	2464	حضر سوهاج
	Rural	36316	18	6	6	32	55	115	201	385	835	1837	5093	14206	13527	ريف
	Total	46187	18	6	11	53	76	151	288	557	1202	2545	7070	18219	15991	جملة

تابع جدول (٢٢) عدد عقود الزواج طبقاً لفئات سن الزوجات بالمحافظات عام ٢٠١٩  
cont , NoTable(22) : NO. of marriage contracts for by age groups wives in governorates 2019

Age group Governorates		الجملة Total	75 +	-70	-65	-60	-55	-50	-45	-40	-35	-30	-25	-20	-18	فئات السن المحافظات
Qena	Urban	5954	7	0	4	4	11	18	76	122	284	528	1411	2463	1026	قنا حضر
	Rural	35833	9	9	22	22	51	107	240	579	1093	2184	5193	14181	12143	ريف
	Total	41787	16	9	26	26	62	125	316	701	1377	2712	6604	16644	13169	جملة
Aswan	Urban	4901	2	1	4	8	14	51	83	145	251	511	1118	1812	901	أسوان حضر
	Rural	8332	3	4	5	9	39	70	86	197	405	707	1503	3164	2140	ريف
	Total	13233	5	5	9	17	53	121	169	342	656	1218	2621	4976	3041	جملة
Luxor	Urban	4518	0	0	3	0	8	14	58	112	241	451	1028	1704	899	الأقصر حضر
	Rural	6375	1	1	1	5	17	20	62	153	244	528	1159	2541	1643	ريف
	Total	10893	1	1	4	5	25	34	120	265	485	979	2187	4245	2542	جملة
Red Sea	Urban	2781	5	3	9	15	28	60	78	143	204	354	655	957	270	البحر الأحمر حضر
ELWadi ELGidid	Urban	870	0	0	1	3	2	8	15	31	39	57	190	393	131	الوادي الجديد حضر
	Rural	839	0	0	0	1	4	8	3	15	26	33	130	384	235	ريف
	Total	1709	0	0	1	4	6	16	18	46	65	90	320	777	366	جملة
Matrouh	Urban	2873	0	2	4	10	12	39	71	120	166	319	478	981	671	مطروح حضر
	Rural	730	0	0	0	0	12	8	13	28	47	78	127	276	141	ريف
	Total	3603	0	2	4	10	24	47	84	148	213	397	605	1257	812	جملة
North Sinai	Urban	3359	5	9	32	56	62	57	75	84	100	189	460	1312	918	شمال سيناء حضر
South Sinai	Urban	820	0	1	0	5	2	10	7	40	52	98	159	327	119	جنوب سيناء حضر

جدول رقم(٢٣): عدد عقود الزواج وتوزيعها النسبي للأزواج الذين سبق لهم الزواج طبقا للمهنة والحالة الزوجية عند العقد عام ٢٠١٩

**Table No(23): NO. of marriage contracts and its percentage distribution of couples already married by occupation and marital status upon contract period 2019**

التوزيع النسبي distribution%	الجملة Total	الحالة الزوجيةMarital Status			مهنة الزوج Husband occupation
		أرامل Widows	مطلقون Divorces	متزوجون Married	
—	128793	12287	71749	44757	الإجمالي Total
100	—	9.54	55.71	34.75	التوزيع النسبي % distribution
					قسم(٠) القوات المسلحة :
					<b>Armed Forces: (0)part</b>
0.6	751	68	426	257	<b>Total Section</b> إجمالي القسم
0.4	556	61	300	195	الضباط القادة في القوات المسلحة Commissioned Armed Forces Officers
0.1	114	2	75	37	الضباط غير القادة (الصف) في القوات المسلحة Non-commissioned Armed Forces officers
0.1	81	5	51	25	الرتب الأخرى في القوات المسلحة Armed Forces occupations, other Ranks
					قسم(١) رجال التشريع وكبار المسؤولين والمديرين:
					<b>Legislators,senior officials and managers: (1)part</b>
3.8	4866	444	2435	1987	<b>Total Section</b> إجمالي القسم
0.1	138	24	79	35	المشرعون وكبار المسؤولين Legislators and senior officials
0.8	1079	96	560	423	مديرو عموم الإدارات والرؤساء التنفيذيون Directors and chief executives
0.7	863	67	463	333	مديرو خدمات الأعمال والإدارة Business services and administrataion mangers
0.2	229	20	121	88	مديرو المبيعات والتسويق والتطوير Sales, Marketing and Development Managers

تابع جدول رقم(٢٣): عدد عقود الزواج وتوزيعها النسبي للأزواج الذين سبق لهم الزواج طبقاً للمهنة والحالة الزوجية عند العقد عام ٢٠١٩

**Cont,Table No(23): NO. of marriage contracts and its percentage distribution of couples already married by occupation and marital status upon contract period 2019**

التوزيع النسبي distribution%	الجملة Total	الحالة الزوجية Marital Status			مهنة الزوج Husband occupation
		أرامل Widows	مطلقون Divorces	متزوجون Married	
					تابع قسم(١) رجال التشريع وكبار المسؤولين والمديرين: <b>Legislators,senior officials and managers: (1)part Cont</b>
=	3	0	0	3	مديرو الإنتاج في الزراعة والغابات ومصايد الأسماك production Managers in Agriculture, Forestry and Fisheries
0.1	70	4	46	20	مديرو التصنيع والتعدين والتشييد والبناء Manufacturing, Mining, Construction and Distribution Managers
=	14	0	7	7	مديرو خدمات الاتصالات وتكنولوجيا المعلومات Information and Communications Technology Services Managers
0.5	672	88	329	255	مديرو الخدمات المهنية Professional Services Managers
=	30	1	23	6	مديرو الفنادق والمطاعم Hotel and Restaurant Managers
=	27	4	11	12	مديرو تجارة الجملة والتجزئة Retail and Wholesale Trade Managers
1.4	1741	140	796	805	مديرو الخدمات الأخرى Other Services Managers
					قسم(٢) الأخصائيين (أصحاب المهن العلمية) : <b>Professionls: (2)part</b>
<b>8.3</b>	<b>10631</b>	<b>906</b>	<b>6372</b>	<b>3353</b>	<b>إجمالي القسم Total Section</b>
0.1	83	3	50	30	أخصائيو الفيزياء وعلوم الأرض Physical and Earth Science Professionals
=	16	0	14	2	أخصائيو الرياضيات والاكثواريون والإحصائيون Mathematicians, Actuaries and Statisticians

تابع جدول رقم(٢٣): عدد عقود الزواج وتوزيعها النسبي للأزواج الذين سبق لهم الزواج طبقاً للمهنة والحالة الزوجية عند العقد عام ٢٠١٩  
**Cont,Table No(23): NO. of marriage contracts and its percentage distribution of couples already married by occupation and marital status upon contract period 2019**

التوزيع النسبي distribution%	الجملة Total	الحالة الزوجية Marital Status			مهنة الزوج Husband occupation
		أرامل Widows	مطلقون Divorces	متزوجون Married	
					تابع قسم(٢) الأخصائيون (أصحاب المهن العلمية) : <b>Professionls: (2)part Cont</b>
0.3	379	61	217	101	الأخصائيون في علوم الحياة Life Science Professionals
0.8	1009	54	611	344	أخصائيو الهندسة (عدا مهندسو التقنية الكهربائية) Engineering Professionals (excluding Electrotechnology)
0.2	230	11	144	75	مهندسين التقنية الكهربائية Electrotechnology Engineers
0.1	125	12	66	47	المهندسون المعماريون والمخططون والمصممون والمساحون Architects,planners, Surveyors and Designers
0.4	523	43	305	175	الأطباء البشريون Medical Doctors
=	22	0	17	5	الأخصائيون في التمريض والتوليد (القبالة) Nursing and Midwifery Professionals
=	40	1	20	19	الأخصائيون في العلوم الطبية المساعدة Paramedical Practitioners
0.1	98	10	50	38	الأطباء البيطريون Veterinarians
0.2	320	24	203	93	الأخصائيون في الصحة الآخرون Other Health Professionals
0.2	276	16	154	106	الأخصائيون في التدريس في التعليم العالي(اعضاء هيئة التدريس بالكليات والجامعات) University and Higher Education Teachers
=	45	7	22	16	أخصائيو التدريس في التعليم الفني Vocational Education Teachers



تابع جدول رقم(٢٣): عدد عقود الزواج وتوزيعها النسبي للأزواج الذين سبق لهم الزواج طبقاً للمهنة والحالة الزوجية عند العقد عام ٢٠١٩

**Cont,Table No(23): NO. of marriage contracts and its percentage distribution of couples already married by occupation and marital status upon contract period 2019**

التوزيع النسبي distribution%	الجملة Total	الحالة الزوجية Marital Status			مهنة الزوج Husband occupation
		أرامل Widows	مطلقون Divorces	متزوجون Married	
					تابع قسم(٢) الأخصائيون( أصحاب المهن العلمية) :
					<b>Professionls: (2)part Cont</b>
0.1	72	5	49	18	أخصائيو التدريس في التعليم الثانوي Secondary Education Teachers
2.2	2805	326	1656	823	أخصائيو التدريس في التعليم الأساسي وما قبل التعليم الأساسي Primary School and Early Childhood Teachers
0.1	76	15	33	28	الأخصائيون في مجالات التعليم الأخرى Other Teaching Professionals
1.2	1566	129	1001	436	الأخصائيون الماليون Finance Professionals
0.1	104	5	58	41	أخصائيو السياسات الإدارية Administration Professionals
0.2	225	7	141	77	أخصائيو المبيعات والتسويق والعلاقات العامة Sales, Marketing and public Relations professionals
0.1	116	5	84	27	محللو ومطورو البرمجيات والتطبيقات Software and Applications Developers and Analysts
=	30	2	15	13	أخصائيو قواعد البيانات وشبكة المعلومات Database and Network Professionals
1.4	1765	116	1031	618	الأخصائيون في القانون Legal Professionals
=	36	4	20	12	أخصائيو المحفوظات والمتاحف والمكتبات librarians, Archivists and Curators
0.4	486	39	275	172	أخصائيون في العلوم الاجتماعية والدينية Social and Religious Professionals

تابع جدول رقم(٢٣): عدد عقود الزواج وتوزيعها النسبي للأزواج الذين سبق لهم الزواج طبقا للمهنة والحالة الزوجية عند العقد عام ٢٠١٩  
**Cont,Table No(23): NO. of marriage contracts and its percentage distribution of couples already married by occupation and marital status upon contract period 2019**

التوزيع النسبي distribution%	الجملة Total	الحالة الزوجية Marital Status			مهنة الزوج Husband occupation
		أرامل Widows	مطلقون Divorces	متزوجون Married	
					تابع قسم(٢) الأخصائيون (أصحاب المهن العلمية) : <b>Professionls: (2)part Cont</b> الكتاب والصحفيون واللغويون Authors, Journalists and Qinguists المبدعون والفنانون Creative and Performing Artists
0.1	88	2	61	25	
0.1	96	9	75	12	
					قسم (٣) الفنيون ومساعدواالاخصائيين : <b>Technicians and associate professionals: (3)part</b> إجمالي القسم <b>Total Section</b> الفنيون ومساعدو الأخصائيين في العلوم الفيزيائية والهندسية Physical and Engineering Science Technicians مشرفو التعدين والصناعات التحويلية والتشييد والبناء Mining, Manufacturing and Construction Supervisors فنيو المراقبة والتحكم بالعمليات Process Control Technicians الفنيون في علوم الحياة والمهن ذات الصلة Life Science Technicians and Related Associate Professionals الفنيون في وحدات التحكم بالسفن والطائرات Ship and Aircraft Controllers and Technicians مساعدو الأخصائيين في الطب والصيدلة Medical and Pharmaceutical Technicians مساعدو الأخصائيين في التمريض والقبالة Nursing and Midwifery Associate Professionals
5.7	7401	735	4310	2356	
2.4	3057	266	1794	997	
0.1	98	11	58	29	
=	43	1	28	14	
0.1	155	20	70	65	
0.1	65	0	47	18	
0.1	91	8	57	26	
0.1	135	19	70	46	

تابع جدول رقم(٢٣): عدد عقود الزواج وتوزيعها النسبي للأزواج الذين سبق لهم الزواج طبقاً للمهنة والحالة الزوجية عند العقد عام ٢٠١٩

**Cont,Table No(23): NO. of marriage contracts and its percentage distribution of couples already married by occupation and marital status upon contract period 2019**

التوزيع النسبي distribution%	الجملة Total	الحالة الزوجية Marital Status			مهنة الزوج Husband occupation
		أرامل Widows	مطلقون Divorces	متزوجون Married	
					تابع قسم (٣) الفنيون ومساعدو الاختصاصيين :
					<b>Technicians and associate professionals: (3)part Cont</b>
=	3	1	2	0	مساعدو الاختصاصيين في الطب التقليدي والتكميلي Traditional and Complementary Medicine Associate Professionals
0.1	110	20	62	28	مساعدو الاختصاصيين في المهن الصحية الأخرى Other Health Associate Professionals
=	7	0	6	1	مساعدو الاختصاصيين في المالية Financial and Mathematical Associate Professionals
0.1	137	14	90	33	وكلاء المعاملات التجارية والسماسة Sales and Purchasing Agents and Brokers
0.2	198	10	88	100	وسطاء تقديم خدمات الأعمال Business Services Agents
0.1	94	18	52	24	الأمناء الإداريون والسكرتارية المتخصصة Administrative and Specialized Secretaries
2.0	2630	260	1559	811	مساعدو الاختصاصيين في تنظيم الإدارات الحكومية Government Regulatory Associate Professionals
0.3	326	53	177	96	مساعدو الاختصاصيين في المجال القانوني والاجتماعي والديني Legal, Social and Religious Associate Professionals
0.1	92	10	56	26	مساعدو الاختصاصيين في الرياضة واللياقة البدنية Sports and Fitness Workers
0.1	121	24	63	34	مساعدو الاختصاصيين في مجال الثقافة والفن والطبخ Artistic, Cultural and Culinary Associate Professionals

تابع جدول رقم(٢٣): عدد عقود الزواج وتوزيعها النسبي للأزواج الذين سبق لهم الزواج طبقاً للمهنة والحالة الزوجية عند العقد عام ٢٠١٩

**Cont,Table No(23): NO. of marriage contracts and its percentage distribution of couples already married by occupation and marital status upon contract period 2019**

التوزيع النسبي distribution%	الجملة Total	الحالة الزوجية Marital Status			مهنة الزوج Husband occupation
		أرامل Widows	مطلقون Divorces	متزوجون Married	
					تابع قسم (٣) الفنيون ومساعدوا الاختصاصيين : <b>Technicians and associate professionals: (3)part Cont</b>
=	24	0	23	1	فنيو دعم واستخدام تكنولوجيا المعلومات والاتصالات Information and Communications Technology Operations and User Support Technicians
=	15	0	8	7	فنيو بث الاتصالات السلكية واللاسلكية Telecommunications and Broadcasting Technicians
					قسم(٤) الكتبة : <b>Clerks: (4)part</b>
<b>1.8</b>	<b>2276</b>	<b>243</b>	<b>1324</b>	<b>709</b>	<b>Total Section إجمالي القسم</b>
0.2	289	40	158	91	كتبة المكاتب العامون General office Clerks
0.1	127	13	67	47	الامناء ( السكرتارية) Secretaries (general)
=	38	8	24	6	مشغلو لوحات المفاتيح Keyboard Operators
0.1	189	24	109	56	الصرافون ومحصلو الأموال Tellers, Money Collectors and Related Clerks
0.1	66	6	42	18	كتبة معلومات استعلامات العملاء Client Information Workers
0.1	87	21	50	16	الكتبة الرقمية Numerical Clerks
0.2	253	20	150	83	كتبة التخزين والنقل Material Recording and Transport Clerks

تابع جدول رقم(٢٣): عدد عقود الزواج وتوزيعها النسبي للأزواج الذين سبق لهم الزواج طبقاً للمهنة والحالة الزوجية عند العقد عام ٢٠١٩

**Cont,Table No(23): NO. of marriage contracts and its percentage distribution of couples already married by occupation and marital status upon contract period 2019**

التوزيع النسبي distribution%	الجملة Total	الحالة الزوجية Marital Status			مهنة الزوج Husband occupation
		أرامل Widows	مطلقون Divorces	متزوجون Married	
					تابع قسم(٤) الكتبة : <b>Clerks: (4)part Cont</b> الكتبة الآخرون Other Clerical Support Workers
1.0	1227	111	724	392	قسم(٥) العاملون في الخدمات والمحلات والأسواق: <b>Service workers and shop and market sales workers: (5)part</b>
<b>6.0</b>	<b>7760</b>	<b>783</b>	<b>4351</b>	<b>2626</b>	<b>Total Section إجمالي القسم</b>
0.1	91	12	42	37	المضيفون ووكلاء السفر Travel Attendants, Conductors and Guides
0.2	248	14	147	87	الطهاة Cooks
0.1	130	5	85	40	النوادل والسقاة Waiters and Bartenders
0.4	564	34	371	159	العاملون في العناية بالشعر والتجميل Hairdressers, Beauticians and Related Workers
0.8	1068	193	568	307	مشرفو المباني والتدبير المنزلي Building and Housekeeping Supervisors
=	15	3	8	4	العاملون في الخدمات الشخصية الأخرى Other Personal Services Workers
0.1	124	11	71	42	البائعون في الأسواق والشوارع Street and Market Salespersons

تابع جدول رقم(٢٣): عدد عقود الزواج وتوزيعها النسبي للأزواج الذين سبق لهم الزواج طبقاً للمهنة والحالة الزوجية عند العقد عام ٢٠١٩

**Cont,Table No(23): NO. of marriage contracts and its percentage distribution of couples already married by occupation and marital status upon contract period 2019**

التوزيع النسبي distribution%	الجملة Total	الحالة الزوجية Marital Status			مهنة الزوج Husband occupation
		أرامل Widows	مطلقون Divorces	متزوجون Married	
					تابع قسم(٥) العاملون في الخدمات والحلات والأسواق:
					<b>Service workers and shop and market sales workers: (5)part Cont</b>
2.3	2917	239	1585	1093	العاملون في البيع بالتاجر Shop Salespersons
=	2	0	0	2	الصرافون وكتبة التذاكر Cashiers and Ticket Clerks
0.3	340	18	228	94	العاملون في خدمات البيع الأخرى Other Sales Workers
=	39	6	21	12	العاملون في رعاية الأطفال ومساعدو المعلمين Child Care Workers and Teachers' Aides
=	28	4	21	3	العاملون في الخدمات الصحية والشخصية Personal Care Workers in Health Services
1.7	2194	244	1204	746	العاملون في الخدمات الوقائية والحماية Protective Services Workers
					قسم(٦) العمال المهرة في الزراعة وفي الصيد :
					<b>Skill agricultural and fishery workers: (6)part</b>
<b>1.8</b>	<b>2307</b>	<b>358</b>	<b>1076</b>	<b>873</b>	<b>إجمالي القسم Total Section</b>
1.5	1928	308	857	763	العمال المهرة في زراعة المحاصيل الحقلية والحدائق Market Gardeners and Crop Growers
0.1	139	11	71	57	العمال المتخصصون في الإنتاج الحيواني Animal Producers
0.2	240	39	148	53	عمال صيد الأسماك والأحياء المائية والصيد والفنص Fishery Workers, Hunters and Trappers

تابع جدول رقم(٢٣): عدد عقود الزواج وتوزيعها النسبي للأزواج الذين سبق لهم الزواج طبقاً للمهنة والحالة الزوجية عند العقد عام ٢٠١٩

**Cont,Table No(23): NO. of marriage contracts and its percentage distribution of couples already married by occupation and marital status upon contract period 2019**

التوزيع النسبي distribution%	الجملة Total	الحالة الزوجية Marital Status			مهنة الزوج Husband occupation
		أرامل Widows	مطلقون Divorces	متزوجون Married	
					قسم (٧) الحرفيون ومن إليهم : <b>Craft and related workers : (7)part</b> <b>Total Section إجمالي القسم</b>
8.5	10946	797	6223	3926	عمال البناء ومن إليهم Building Frame and Related Trades Workers
2.8	3560	231	1843	1486	عمال تشطيب المباني Building Finishers and Related Trades Workers
0.9	1184	86	693	405	عمال الطلاء والنقاشية ونظافة المباني Painters, Building Structure Cleaners and Related Trades Workers
0.7	846	64	501	281	عمال تشكيل المعادن والإنشاءات المعدنية والقوالب واللحام ومن إليهم Sheet and Structural Metal Workers, Moulders and Welders, and Related Workers
0.3	430	37	256	137	الحدادون وصانعو الآلات ومن إليهم Blacksmiths, Toolmakers and Related Trades Workers
0.7	875	67	507	301	عمال ميكانيكا وإصلاح الآلات والمحركات Machinery Mechanics and Repairers
0.6	738	63	447	228	عمال الصناعة التقليدية Handicraft Workers
=	53	5	32	16	عمال التجهيز والطباعة والرزم والتجليد بالمطابع Printing Trades Workers
=	15	1	9	5	كهربائيو تركيب وصيانة المعدات والأجهزة الكهربائية Electrical Equipment Installers and Repairers
0.7	949	72	539	338	عمال تركيب وصيانة الأجهزة الإلكترونية وتكنولوجيا المعلومات والاتصالات Electronics and Telecommunications Installers and Repairers
=	23	3	14	6	

تابع جدول رقم(٢٣): عدد عقود الزواج وتوزيعها النسبي للأزواج الذين سبق لهم الزواج طبقاً للمهنة والحالة الزوجية عند العقد عام ٢٠١٩  
**Cont,Table No(23): NO. of marriage contracts and its percentage distribution of couples already married by occupation and marital status upon contract period 2019**

التوزيع النسبي distribution%	الجملة Total	الحالة الزوجية Marital Status			مهنة الزوج Husband occupation
		أرامل Widows	مطلقون Divorces	متزوجون Married	
					تابع قسم(٧) الحرفيون ومن اليهم : <b>Craft and related workers : (7)part Cont</b> عمال تصنيع المواد الغذائية وتجهيز الاطعمة ومن اليهم food Processing and Related Trades Workers عمال معالجة الاخشاب واعمال النجارة Wood Treaters, Cabinet makers and Related Trades Workers عمال تصنيع الملابس والجلود ومن اليهم Garment and Related Trades Workers الحرفيون الآخرون Other Craft and Related Workers
0.8	1023	73	576	374	
0.5	661	48	439	174	
0.3	388	35	232	121	
0.2	201	12	135	54	
					قسم(٨) عمال تشغيل المصانع ومشغلو الماكينات و عمال تجميع مكونات الإنتاج : <b>Plant and machine operators and assemblers : (8)part</b> <b>إجمالي القسم Total Section</b> عمال تشغيل ماكينات الانتاج للمعادن والمناجم والمهاجر Run production machines, workers in the mining and quarrying عمال تشغيل ماكينات تجهيز المعادن Metalworking machines processing workers عمال تشغيل ماكينات صناعة المواد الكيميائية والتصوير الفوتوغرافي Chemical and Photographic Products Plant and Machine Operators عمال تشغيل ماكينات صناعة المطاط والبلاستيك ومنتجات الورق Rubber plastic and paper products Machine Operators عمال تشغيل ماكينات صناعة الغزل والنسيج والجلود والفراء Textile, Fur and Leather products Machine Operators
<b>7.9</b>	<b>10222</b>	<b>701</b>	<b>5674</b>	<b>3847</b>	
=	38	2	24	12	
=	17	1	12	4	
=	10	5	5	0	
=	3	0	3	0	
0.1	140	14	71	55	



تابع جدول رقم(٢٣): عدد عقود الزواج وتوزيعها النسبي للأزواج الذين سبق لهم الزواج طبقا للمهنة والحالة الزوجية عند العقد عام ٢٠١٩  
**Cont,Table No(23): NO. of marriage contracts and its percentage distribution of couples already married by occupation and marital status upon contract period 2019**

التوزيع النسبي distribution%	الجملة Total	الحالة الزوجية Marital Status			مهنة الزوج Husband occupation
		أرامل Widows	مطلقون Divorces	متزوجون Married	
					تابع قسم(٨) عمال تشغيل المصانع ومشغلو الماكينات و عمال تجميع مكونات الإنتاج : <b>Plant and machine operators and assemblers : (8)part Cont</b>
=	30	3	22	5	عمال تشغيل ماكينات اعداد الاغذية والمنتجات ذات الصلة Food and Related Products Machine Operators
=	10	0	3	7	عمال تشغيل ماكينات تجهيز الاخشاب وصنع الورق Wood Processing and Papermaking Plant Operators
=	15	0	10	5	عمال تشغيل ماكينات الزجاج والسيراميك والمراجل البخارية والغلايات وماكينات التعبئة Other Stationary Plant and Machine Operators
=	44	5	28	11	عمال تجميع وتركيب وتشغيل الماكينات الالية والكهربائية والالكترونية Assemblers
=	19	0	10	9	سائقو قاطرات السكك الحديدية ومن اليهم Locomotive Engine Drivers and Related Workers
7.5	9640	645	5337	3658	سائقو الدراجات والمركبات Car, Van and Motorcycle Drivers
=	22	3	16	3	سائقو الحافلات والترام والشاحنات الثقيلة Heavy Truck and Bus Drivers
0.1	144	16	82	46	عمال تشغيل الالات المستخدمة في الزراعة وتحريك الاتربة وتداول المواد والروافع الاوناش Mobile Plant Operators
0.1	90	7	51	32	البحارة واطقم سطح السفن ومن اليهم Ships' Deck Crews and Related Workers

تابع جدول رقم(٢٣): عدد عقود الزواج وتوزيعها النسبي للأزواج الذين سبق لهم الزواج طبقاً للمهنة والحالة الزوجية عند العقد عام ٢٠١٩

**Cont,Table No(23): NO. of marriage contracts and its percentage distribution of couples already married  
by occupation and marital status upon contract period 2019**

التوزيع النسبي distribution%	الجملة Total	الحالة الزوجية Marital Status			مهنة الزوج Husband occupation
		أرامل Widows	مطلقون Divorces	متزوجون Married	
					قسم(٩) عمال المهن العادية : <b>Elementary occupations: (9)part</b> <b>إجمالي القسم Total Section</b>
8.5	10964	1445	5564	3955	عمال النظافة بالمنازل والفنادق والمكاتب ومساعدتهم Domestic, Hotel and Office Cleaners and Helpers
0.1	185	41	95	49	عمال التنظيف اليدوي ونظافة المركبات والنوافذ وغيرها Vehicle, Window, Laundry and Other Hand Cleaning Workers
=	35	6	17	12	عمال الزراعة والغابات وصيد الاسماك (محدودى المهارة) Agricultural, Forestry and Fishery Labourers
7.8	10067	1351	5013	3703	عمال المناجم والتشييد Mining and Construction Labourers
=	14	5	5	4	عمال التصنيع Manufacturing Labourers
0.3	329	17	236	76	عمال النقل والتخزين Transport and Storage Labourers
=	35	2	21	12	مساعده معدو الأطعمه Food Preparation Assistants
=	7	1	4	2	عمال الخدمات بالشوارع ومن اليهم Street and Related Services Workers
=	23	5	10	8	الباعة المتجولون (ما عدا المواد الغذائية) Street Vendors (excluding Food)
=	49	8	24	17	

تابع جدول رقم(٢٣): عدد عقود الزواج وتوزيعها النسبي للأزواج الذين سبق لهم الزواج طبقاً للمهنة والحالة الزوجية عند العقد عام ٢٠١٩

**Cont,Table No(23): NO. of marriage contracts and its percentage distribution of couples already married by occupation and marital status upon contract period 2019**

التوزيع النسبي distribution%	الجملة Total	الحالة الزوجية Marital Status			مهنة الزوج Husband occupation
		أرامل Widows	مطلقون Divorces	متزوجون Married	
					تابع قسم(٩) عمال المهن العادية : Elementary occupations: (9)part Cont
=	31	0	25	6	عمال النفايات Refuse Workers
0.1	189	9	114	66	عمال المهن الأولية الأخرى Other Elementary Workers
					قسم(١٠) غير ملتحق: Not enrolled: (10)part
30.5	39245	4283	21557	13405	إجمالي القسم Total Section
30.5	39245	4283	21557	13405	غير ملتحق Not enrolled
					قسم (١١) مهن غير كاملة التوصيف : Incomplete careers (11) part
16.6	21424	1524	12437	7463	إجمالي القسم Total Section
16.6	21424	1524	12437	7463	مهن غير كاملة التوصيف Incomplete careers

جدول رقم (٢٤) : عدد عقود الزواج وتوزيعها النسبي للزوجات اللاتي سبق لهن الزواج طبقاً للمهنة والحالة الزوجية عند العقد عام ٢٠١٩

**Table No (24) : No.of marriage contracts and its relative distribution of wives who married before, by occupation and marital status upon contract 2019**

التوزيع النسبي % distribution%	الجملة Total	الحالة الزوجية Marital Status		مهنة الزوجة wife occupation
		ارامل widows	مطلقات Divorces	
—	141604	7951	133653	<b>الإجمالي Total</b>
100	—	5.6	94.4	<b>التوزيع النسبي % distribution</b>
				قسم (٠) القوات المسلحة :
				<b>Armed Forces: (0)part</b>
=	38	2	36	<b>إجمالي القسم Total Section</b>
=	26	2	24	الضباط القادة في القوات المسلحة Commissioned Armed Forces officers
=	5	0	5	الضباط غير القادة (الصف) في القوات المسلحة Non-commissioned Armed Forces officers
=	7	0	7	الرتب الأخرى في القوات المسلحة Armed Forces occupations, other Ranks

تابع جدول رقم (٢٤) : عدد عقود الزواج وتوزيعها النسبي للزوجات اللاتي سبق لهن الزواج طبقاً للمهنة والحالة الزوجية عند العقد عام ٢٠١٩

Cont,Table No (24) : No.of marriage contracts and its relative distribution of wives who married before, by occupation and marital status upon contract 2019

التوزيع النسبي % Distribution%	الجملة Total	الحالة الزوجية Marital Status		مهنة الزوجة wife occupation
		ارامل widows	مطلقات Divorces	
				قسم (١) المديرين: Managers (1)part إجمالي القسم Total Section
1.0	688	33	655	المشروعون وكبار المسئولين Legislators and senior officials
=	20	3	17	مديرو عموم الإدارات والرؤساء التنفيذيون Directors and chief executives
0.2	225	11	214	مديرو خدمات الاعمال والاداره Business services and administrataion mangers
0.1	142	5	137	مديرو المبيعات والتسويق والتطوير Sales, Marketing and Development Managers
=	48	0	48	مديرو التصنيع والتعدين والتشييد والبناء Manufacturing, Mining, Construction and Distribution Managers
=	4	0	4	مديرو خدمات الاتصالات وتكنولوجيا المعلومات Information and Communications Technology Services Managers
=	3	0	3	مديرو الخدمات المهنية Professional Services Managers
0.1	129	10	119	مديرو الفنادق والمطاعم Hotel and Restaurant Managers
=	1	0	1	مديرو الخدمات الاخرى Other Services Managers
0.1	116	4	112	

تابع جدول رقم (٢٤) : عدد عقود الزواج وتوزيعها النسبي للزوجات اللاتي سبق لهن الزواج طبقاً للمهنة والحالة الزوجية عند العقد عام ٢٠١٩

Cont,Table No (24) : No.of marriage contracts and its relative distribution of wives who married before, by occupation and marital status upon contract 2019

التوزيع النسبي % Distribution%	الجملة Total	الحالة الزوجية Marital Status		مهنة الزوجة wife occupation
		ارامل widows	مطلقات Divorces	
				قسم (٢) الاخصائيون (اصحاب المهن العلمية) : <b>Professionls: (2)part</b> <b>Total Section</b> إجمالي القسم
4.0	5640	373	5267	أخصائيو الفيزياء وعلوم الأرض Physical and Earth Science Professionals
=	54	7	47	أخصائيو الرياضيات والاكتواريون والإحصائيون Mathematicians, Actuaries and Statisticians
=	4	2	2	الأخصائيون في علوم الحياة Life Science Professionals
=	50	0	50	أخصائيو الهندسة (عدا مهندسو التقنية الكهربائية) Engineering Professionals (excluding Electrotechnology)
0.2	228	11	217	مهندسين التقنية الكهربائية Electrotechnology Engineers
=	34	0	34	المهندسون المعماريون والمخططون والمصممون والمساحون Architects, planners, Surveyors and Designers
=	52	3	49	الأطباء البشريون Medical Doctors
0.2	266	8	258	الأخصائيون في التمريض والتوليد (القبالة) Nursing and Midwifery Professionals
0.1	74	12	62	الأخصائيون في العلوم الطبية المساعدة Paramedical Practitioners
=	16	2	14	الأطباء البيطريون Veterinarians
=	58	3	55	الأخصائيون في الصحة الآخرون Other Health Professionals
0.2	303	14	289	

تابع جدول رقم (٢٤) : عدد عقود الزواج وتوزيعها النسبي للزوجات اللاتي سبق لهن الزواج طبقاً للمهنة والحالة الزوجية عند العقد عام ٢٠١٩

Cont,Table No (24) : No.of marriage contracts and its relative distribution of wives who married before, by occupation and marital status upon contract 2019

التوزيع النسبي % Distribution%	الجملة Total	الحالة الزوجية Marital Status		مهنة الزوجة wife occupation
		ارامل widows	مطلقات Divorces	
				تابع قسم (٢) الاخصائيون (اصحاب المهن العلمية) : <b>Professionals: (2)part Cont</b>
0.1	157	5	152	الأخصائيون في التدريس في التعليم العالي (اعضاء هيئة التدريس بالكلليات والجامعات) University and Higher Education Teachers
=	19	3	16	أخصائيو التدريس في التعليم الفني Vocational Education Teachers
=	56	1	55	أخصائيو التدريس في التعليم الثانوي Secondary Education Teachers
1.7	2373	182	2191	أخصائيو التدريس في التعليم الأساسي وما قبل التعليم الأساسي Primary School and Early Childhood Teachers
=	24	0	24	الأخصائيون في مجالات التعليم الأخرى Other Teaching Professionals
0.4	498	27	471	الأخصائيون الماليون Finance Professionals
=	52	5	47	أخصائيو السياسات الإدارية Administration Professionals
=	61	5	56	أخصائيو المبيعات والتسويق والعلاقات العامة Sales, Marketing and public Relations professionals
=	29	5	24	محللو ومطورو البرمجيات والتطبيقات Software and Applications Developers and Analysts
=	14	3	11	أخصائيو قواعد البيانات وشبكة المعلومات Database and Network Professionals
0.5	741	54	687	الأخصائيون في القانون Legal Professionals
=	43	0	43	أخصائيو المحفوظات والمتاحف والمكتبات librarians, Archivists and Curators

تابع جدول رقم (٢٤) : عدد عقود الزواج وتوزيعها النسبي للزوجات اللاتي سبق لهن الزواج طبقاً للمهنة والحالة الزوجية عند العقد عام ٢٠١٩

Cont,Table No (24) : No.of marriage contracts and its relative distribution of wives who married before, by occupation and marital status upon contract 2019

التوزيع النسبي % Distribution%	الجملة Total	الحالة الزوجية Marital Status		مهنة الزوجة wife occupation
		ارامل widows	مطلقات Divorces	
				تابع قسم (٢) الاخصائيون (اصحاب المهن العلمية) : <b>Professionals: (2)part Cont</b> أخصائيون في العلوم الاجتماعية والدينية Social and Religious Professionals الكتاب والصحفيون واللغويون Authors, Journalists and Linguists المبدعون والفنانون Creative and Performing Artists
0.2	324	16	308	
=	61	3	58	
=	49	2	47	
				قسم (٣) الفنيون ومساعدواالاخصائيين : <b>Technicians and associate professionals: (3)part</b> <b>Total Section إجمالي القسم</b> الفنيون ومساعدو الأخصائيين في العلوم الفيزيائية والهندسية Physical and Engineering Science Technicians مشرفو التعدين والصناعات التحويلية والتشييد والبناء Mining, Manufacturing and Construction Supervisors فنيو المراقبة والتحكم بالعمليات Process Control Technicians الفنيون في علوم الحياة والمهن ذات الصلة Life Science Technicians and Related Associate Professionals الفنيون في وحدات التحكم بالسفن والطائرات Ship and Aircraft Controllers and Technicians مساعدو الأخصائيين في الطب والصيدلة Medical and Pharmaceutical Technicians مساعدو الأخصائيين في التمريض والقبالة Nursing and Midwifery Associate Professionals
<b>2.1</b>	<b>3019</b>	<b>185</b>	<b>2834</b>	
0.1	166	13	153	
=	6	0	6	
=	11	0	11	
=	10	0	10	
=	2	0	2	
=	34	7	27	
0.8	1176	76	1100	



تابع جدول رقم (٢٤) : عدد عقود الزواج وتوزيعها النسبي للزوجات اللاتي سبق لهن الزواج طبقاً للمهنة والحالة الزوجية عند العقد عام ٢٠١٩

Cont,Table No (24) : No.of marriage contracts and its relative distribution of wives who married before, by occupation and marital status upon contract 2019

التوزيع النسبي % Distribution%	الجملة Total	الحالة الزوجية Marital Status		مهنة الزوجة wife occupation
		ارامل widows	مطلقات Divorces	
				تابع قسم (٣) الفنيون ومساعدواالاخصائيين : <b>Technicians and associate professionals: (3)part Cont</b>
=	31	2	29	مساعدو الأخصائيين في المهن الصحية الأخرى Other Health Associate Professionals
=	4	0	4	مساعدو الأخصائيين في المالىيات Financial and Mathematical Associate Professionals
=	22	0	22	وكلاء المعاملات التجارية والسماصرة Sales and Purchasing Agents and Brokers
=	21	0	21	وسطاء تقديم خدمات الأعمال Business Services Agents
=	66	2	64	الأمناء الإداريون والسكرتارية المتخصصة Administrative and Specialized Secretaries
1.0	1423	83	1340	مساعدو الأخصائيين في تنظيم الإدارات الحكومية Government Regulatory Associate Professionals
=	12	2	10	مساعدو الأخصائيين في المجال القانوني والاجتماعي والديني Legal, Social and Religious Associate Professionals
=	10	0	10	مساعدو الأخصائيين في الرياضة واللياقة البدنية Sports and Fitness Workers
=	15	0	15	مساعدو الأخصائيين في مجال الثقافة والفن والطبخ Artistic, Cultural and Culinary Associate Professionals
=	9	0	9	فنيو دعم واستخدام تكنولوجيا المعلومات والاتصالات Information and Communications Technology Operations and User Support Technicians
=	1	0	1	فنيو بث الاتصالات السلكية واللاسلكية Telecommunications and Broadcasting Technicians

تابع جدول رقم (٢٤) : عدد عقود الزواج وتوزيعها النسبي للزوجات اللاتي سبق لهن الزواج طبقاً للمهنة والحالة الزوجية عند العقد عام ٢٠١٩

**Cont,Table No (24) : No.of marriage contracts and its relative distribution of wives who married before, by occupation and marital status upon contract 2019**

التوزيع النسبي % Distribution%	الجملة Total	الحالة الزوجية Marital Status		مهنة الزوجة wife occupation
		ارامل widows	مطلقات Divorces	
				قسم (٤) الكتبة :
				<b>Clerks: (4)part</b>
<b>0.8</b>	<b>1064</b>	<b>89</b>	<b>975</b>	<b>Total Section إجمالي القسم</b>
0.2	218	16	202	كتبة المكاتب العامون General office Clerks
0.1	151	12	139	الامناء ( السكرتارية ) Secretaries (general)
=	15	0	15	مشغلو لوحات المفاتيح Keyboard Operators
=	27	3	24	الصرافون ومحصلو الأموال Tellers, Money Collectors and Related Clerks
=	36	0	36	كتبة معلومات استعلامات العملاء Client Information Workers
=	33	4	29	الكتبة الرقمية Numerical Clerks
=	23	1	22	كتبة التخزين والنقل Material Recording and Transport Clerks
0.4	561	53	508	الكتبة الآخرون Other Clerical Support Workers
				قسم (٥) العاملون في الخدمات والمحلات والأسواق:
				<b>Service workers and shop and market sales workers: (5)part</b>
<b>0.3</b>	<b>459</b>	<b>40</b>	<b>419</b>	<b>Total Section إجمالي القسم</b>
=	34	0	34	المضيفون ووكلاء السفر Travel Attendants, Conductors and Guides

تابع جدول رقم (٢٤) : عدد عقود الزواج وتوزيعها النسبي للزوجات اللاتي سبق لهن الزواج طبقاً للمهنة والحالة الزوجية عند العقد عام ٢٠١٩

Cont,Table No (24) : No.of marriage contracts and its relative distribution of wives who married before, by occupation and marital status upon contract 2019

التوزيع النسبي % Distribution%	الجملة Total	الحالة الزوجية Marital Status		مهنة الزوجة wife occupation
		ارامل widows	مطلقات Divorces	
				تابع قسم (٥) العاملون في الخدمات والمحلات والأسواق: Service workers and shop and market sales workers: (5)part Cont
=	2	0	2	الطهارة Cooks
=	1	0	1	النوادل والسقاة Waiters and Bartenders
=	45	1	44	العاملون في العناية بالشعر والتجميل Hairdressers, Beauticians and Related Workers
0.1	142	19	123	مشرفو المباني والتدبير المنزلي Building and Housekeeping Supervisors
=	3	0	3	العاملون في الخدمات الشخصية الأخرى Other Personal Services Workers
=	10	0	10	البائعون في الأسواق والشوارع Street and Market Salespersons
0.1	142	19	123	العاملون في البيع بالمتاجر Shop Salespersons
=	13	0	13	العاملون في خدمات البيع الأخرى Other Sales Workers
=	19	0	19	العاملون في رعاية الأطفال ومساعدو المعلمين Child Care Workers and Teachers' Aides
=	14	1	13	العاملون في الخدمات الصحية والشخصية Personal Care Workers in Health Services
=	34	0	34	العاملون في الخدمات الوقائية والحماية Protective Services Workers

تابع جدول رقم (٢٤) : عدد عقود الزواج وتوزيعها النسبي للزوجات اللاتي سبق لهن الزواج طبقاً للمهنة والحالة الزوجية عند العقد عام ٢٠١٩

Cont,Table No (24) : No.of marriage contracts and its relative distribution of wives who married before, by occupation and marital status upon contract 2019

التوزيع النسبي % Distribution %	الجملة Total	الحالة الزوجية Marital Status		مهنة الزوجة wife occupation
		ارامل widows	مطلقات Divorces	
				قسم (٦) العمال المهرة في الزراعة وفي الصيد : Skill agricultural and fishery workers: (6)part
				إجمالي القسم Total Section
=	20	2	18	العمال المهرة في زراعة المحاصيل الحقلية والحدائق Market Gardeners and Crop Growers
=	17	2	15	العمال المتخصصون في الإنتاج الحيواني Animal Producers
=	3	0	3	قسم (٧) الحرفيون ومن إليهم : Craft and related workers : (7)part
				إجمالي القسم Total Section
0.1	78	7	71	عمال البناء ومن إليهم Building and Related Trades Workers
=	9	1	8	عمال تشطيب المباني Building Finishers and Related Trades Workers
=	1	0	1	عمال الطلاء والنقاشة ونظافة المباني Painters, Building Structure Cleaners and Related Trades Workers
=	2	1	1	عمال ميكانيكا وإصلاح الآلات والمحركات Machinery Mechanics and Repairers
=	1	0	1	عمال الصناعة التقليدية Handicraft Workers
=	3	0	3	عمال التجهيز والطباعة والرزم والتجليد بالمطابع Printing Trades Workers
=	1	0	1	عمال تركيب وصيانة الأجهزة الالكترونية وتكنولوجيا المعلومات والاتصالات Electronics and Telecommunications Installers and Repairers
=	3	0	3	

تابع جدول رقم (٢٤) : عدد عقود الزواج وتوزيعها النسبي للزوجات اللاتي سبق لهن الزواج طبقاً للمهنة والحالة الزوجية عند العقد عام ٢٠١٩

**Cont,Table No (24) : No.of marriage contracts and its relative distribution of wives who married before, by occupation and marital status upon contract 2019**

التوزيع النسبي % Distribution%	الجملة Total	الحالة الزوجية Marital Status		مهنة الزوجة wife occupation
		ارامل widows	مطلقات Divorces	
				تابع قسم (٧) الحرفيون ومن اليهم :
				<b>Craft and related workers : (7)part Cont</b>
=	2	0	2	عمال تصنيع المواد الغذائية وتجهيز الاطعمة ومن اليهم food Processing and Related Trades Workers
=	55	5	50	عمال تصنيع الملابس والجلود ومن اليهم Garment and Related Trades Workers
=	1	0	1	الحرفيون الآخرون Other Craft and Related Workers
				قسم (٨) عمال تشغيل المصانع ومشغلو الماكينات و عمال تجميع مكونات الإنتاج :
				<b>Plant and machine operators and assemblers : (8)part</b>
<b>0.1</b>	<b>88</b>	<b>6</b>	<b>82</b>	<b>إجمالي القسم Total Section</b>
=	2	0	2	عمال تشغيل ماكينات صناعة المواد الكيميائية والتصوير الفوتوغرافي Chemical and Photographic Products Plant and Machine Operators
=	1	0	1	عمال تشغيل ماكينات صناعة المطاط والبلاستيك ومنتجات الورق Rubber, plastic and paper products Machine Operators
0.1	76	6	70	عمال تشغيل ماكينات صناعة الغزل والنسيج والجلود والفراء Textile, Fur and Leather products Machine Operators
=	1	0	1	عمال تشغيل ماكينات الزجاج والسيراميك والمراجل البخارية والغلايات وماكنات التعبئة Other Stationary Plant and Machine Operators
=	6	0	6	سائقو الدراجات والمركبات Car, Van and Motorcycle Drivers
=	2	0	2	البحارة واطقم سطح السفن ومن اليهم Ships' Deck Crews and Related Workers

تابع جدول رقم (٢٤) : عدد عقود الزواج وتوزيعها النسبي للزوجات اللاتي سبق لهن الزواج طبقاً للمهنة والحالة الزوجية عند العقد عام ٢٠١٩

Cont,Table No (24) : No.of marriage contracts and its relative distribution of wives who married before, by occupation and marital status upon contract 2019

التوزيع النسبي % Distribution%	الجملة Total	الحالة الزوجية Marital Status		مهنة الزوجة wife occupation
		ارامل widows	مطلقات Divorcess	
				قسم (٩) عمال المهن العادية : <b>Elementary occupations: (9)part</b> <b>Total Section</b> إجمالي القسم
0.2	274	19	255	عمال النظافة بالمنازل والفنادق والمكاتب ومساعدتهم Domestic, Hotel and office Cleaners and Helpers
=	38	3	35	
0.1	152	12	140	عمال الزراعة والغابات وصيد الاسماك (محدودي المهارة) Agricultural, Forestry and Fishery Labourers
0.1	73	0	73	عمال التصنيع Manufacturing Labourers
=	2	0	2	الباعة المتجولون (ما عدا المواد الغذائية) Street Vendors (excluding Food)
=	5	4	1	عمال النفايات Refuse Workers
=	4	0	4	عمال المهن الأولية الأخرى Other Elementary Workers
				قسم (n) غير ملتحق: <b>Not enrolled: (n)part</b> <b>Total Section</b> إجمالي القسم
91.2	129116	7141	121975	غير ملتحق Not enrolled
91.2	129116	7141	121975	
				قسم (s) مهن غير كاملة التوصيف : <b>Incomplete Classification careers (s) part</b> <b>Total Section</b> إجمالي القسم
0.8	1120	54	1066	مهن غير كاملة التوصيف Incomplete Classification careers
0.8	1120	54	1066	

جدول رقم (٢٥): عدد عقود الزواج طبقاً لجنسية الزوج والزوجة عام ٢٠١٩

Table No (25): No.of marriage contracts by nationality of the couple 2019

Nationality of husband	الجملة Total	Nationality of wife جنسية الزوجة									جنسية الزوج
		جنسيات أخرى Other nationalities	جنسيات عربية أخرى Other arab nationalities	ليبية Lybia	أردنية Jordan	سعودية Saudi	سودانية Sudan	فلسطينية Palestine	سورية Syria	مصرية Egyption	
Total	927844	3906	2023	28	172	86	171	407	664	920387	الإجمالي العام
Egyptian	924040	3595	1810	25	168	82	142	362	643	917213	مصرى
Syrian	457	6	9	0	0	2	0	8	0	432	سورى
Palestinian	237	8	2	0	0	0	0	0	4	223	فلسطينى
sudanese	287	27	18	0	0	1	2	0	2	237	سودانى
Saudi	843	6	17	2	2	0	2	0	10	804	سعودى
Kuwaiti	22	0	0	0	0	0	0	0	0	22	كويتى
Jordanian	160	9	2	0	0	0	0	6	0	143	أردنى
Libyan	60	2	1	0	0	0	0	0	0	57	ليبى
Other Arab nationalities	654	248	2	1	2	1	0	6	0	394	جنسيات عربية أخرى
Other nationalities	1084	5	162	0	0	0	25	25	5	862	جنسيات أخرى

جدول رقم (٢٦) : عدد عقود الزواج طبقا لديانة الزوج والزوجة عام ٢٠١٩

Table No (26) : No.of marriage contracts by religion of the couple 2019

Religion of husband	الجملة Total	ديانة الزوجة Religion of wife							ديانة الزوج
		غير مبين Not stated	يهودية ربانية Rabbinic Jewish	مسيحية أخرى Another Christian	مسيحية إنجيلية Evangelical Christian	مسيحية كاثوليكية Catholic Christian	مسيحية أرثوذكسية Orthodox Christian	مسلمة Muslim	
Total	927844	5	7	2113	517	389	29694	895119	الاجمالي العام
Muslim	897037	5	7	1348	2	4	552	895119	مسلم
Eroszx Christian	29141	0	0	0	0	0	29141	0	مسيحي أرثوذكسي
Christian Catholic	386	0	0	0	0	385	1	0	مسيحي كاثوليكي
Evangelical Christian	515	0	0	0	515	0	0	0	مسيحي إنجيلي
Another Christians	765	0	0	765	0	0	0	0	مسيحي آخر



جدول رقم (٢٧): عدد عقود الزواج طبقاً للحالة التعليمية للزوج والزوجة عام ٢٠١٩

Table No (27): No.of marriage contracts by educational status of the couple 2019

Educational Status for husband	Total الجملة	Educational Status of Wife الحالة التعليمية للزوجة								الحالة التعليمية للزوج
		غير مبين Not stated	درجة جامعية عليا Higher* University Degree	شهادة جامعية ومعاهد عليا University Certificate&Higher institutes	شهادة فوق المتوسطة Above Intermediate	شهادة متوسطة Intermediate	شهادة اقل من المتوسطة Below Intermediate	يقرأ ويكتب Read& write	أمي Illiterate	
<b>Total</b>	<b>927844</b>	<b>68090</b>	<b>564</b>	<b>141971</b>	<b>10344</b>	<b>284101</b>	<b>52529</b>	<b>299950</b>	<b>70295</b>	الإجمالي العام
Illiterate	49235	619	0	485	95	5889	1171	9732	31244	أمي
Read & write	213961	6331	18	5715	748	27947	4431	149699	19072	يقرأ ويكتب
Below Intermediate	28483	786	0	663	151	7180	11649	5920	2134	شهادة أقل من المتوسطة
Intermediate	361631	15659	44	20548	3663	190486	28441	87435	15355	شهادة متوسطة
Above Intermediate	14827	605	7	2885	1150	5435	1214	3231	300	شهادة فوق المتوسطة
University Certificate&Higher institutes	204551	8726	384	107509	4207	41305	5302	35639	1479	شهادة جامعية ومعاهد عليا
Higher University Degree*	957	29	77	529	12	159	16	131	4	درجة جامعية عليا*
Not stated	54199	35335	34	3637	318	5700	305	8163	707	غير مبين

\*EX.Diploma – MS – PHD

\* دبلوم ممتاز \_ ماجستير \_ دكتوراه

جدول رقم (٢٨): عدد عقود الزواج طبقاً لفئات سن الزوج والحالة التعليمية عام ٢٠١٩

Table No(28): No.of marriage contracts by husband age group and educational status 2019

التوزيع النسبي % distribution%	الجملة Total	الحالة التعليمية للزوج Educational status for husband								فئات السن Age group
		غير مبين Not stated	درجة جامعية عليا Higher * University degree*	شهادة جامعية ومعاهد عليا University Certificate & Higher institutes	شهادة فوق المتوسطة Abov intermeiate	شهادة متوسطة intermediate	شهادة أقل من Belwo intermediate	يقرا ويكتب Read & write	أمي Illiterate	
-	927844	54199	957	204551	14827	361631	28483	213961	49235	Total الإجمالي العام
100	-	5.8	0.1	22.1	1.6	39.0	3.1	23.1	5.3	التوزيع النسبي distribution%
1.0	9473	587	0	0	183	2754	565	4053	1331	-18
18.5	171736	8456	20	11832	1647	72428	7763	57006	12584	-20
40.1	372272	16842	301	93072	5674	151238	10039	80028	15078	-25
21.8	202185	11302	373	57685	4028	77992	4996	37532	8277	-30
7.7	71387	5914	101	18911	1376	26901	1870	12765	3549	-35
3.7	34330	3449	45	8726	711	11965	938	6680	1816	-40
2.3	21710	2502	30	5186	521	6883	716	4465	1407	-45
1.7	15443	1775	36	3374	356	4638	531	3402	1331	-50
1.3	11986	1347	22	2888	150	3128	385	2895	1171	-55
0.8	7518	880	16	1559	69	1637	276	2154	927	-60
0.6	5171	573	6	827	55	1103	214	1592	801	-65
0.3	2628	282	4	299	19	584	101	837	502	-70
0.2	2005	290	3	192	38	380	89	552	461	75+

\*EX.Diploma – MS – PHD

\* دبلوم ممتاز \_ ماجستير \_ دكتوراه

جدول رقم (٢٩): عدد عقود الزواج وتوزيعها النسبي طبقاً لفئات سن الزوجة والحالة التعليمية عام ٢٠١٩

Table No(29) : No.of marriage contracts by wife age group and educational status 2019

التوزيع النسبي distribution%	الجملة Total	الحالة التعليمية للزوجة Educational status for wife								فئات السن
		غير مبيّن Not stated	درجة جامعية عليا* Higher University degree*	شهادة جامعية ومعاهد عليا University Certificate & Higher institutes	شهادة فوق المتوسطة Above intermediate	شهادة متوسطة intermediate	شهادة أقل من المتوسطة Below intermediate	يقرأ ويكتب & Read write	أمي Illiterate	
-	927844	68090	564	141971	10344	284101	52529	299950	70295	Total الإجمالي العام
100	-	7.3	0.1	15.3	1.1	30.6	5.7	32.3	7.6	التوزيع النسبي % distribution%
28.8	267366	14759	0	0	2685	81105	24710	119638	24469	-18
36.2	335619	19044	47	42705	2823	112550	18329	120660	19461	-20
17.3	160507	12156	247	60002	1969	40845	4789	32330	8169	-25
7.7	71457	8017	141	20243	1204	22241	2105	11493	6013	-30
4.5	41858	5521	58	9642	810	13360	1214	6987	4266	-35
2.6	24188	3748	31	5094	403	7298	678	4105	2831	-40
1.4	13112	2418	25	2233	238	3574	324	2231	2069	-45
0.8	7177	1255	10	1081	116	1845	203	1288	1379	-50
0.4	3750	659	4	636	51	775	99	691	835	-55
0.2	1691	332	0	207	26	354	50	284	438	-60
0.1	648	125	1	71	7	100	17	101	226	-65
=	227	46	0	27	9	19	8	40	78	-70
=	244	10	0	30	3	35	3	102	61	75+

\*Diploma . Master . DHD

( \* دبلوم ممتاز . ماجستير . دكتوراه )

جدول رقم (٣٠): عدد عقود الزواج للأزواج الذين سبق لهم الزواج طبقاً للحالة التعليمية وعدد الزوجات في العصمة عام ٢٠١٩

**Table No (30): NO.of marriage contracts for husband already married by educational status and the present number of wife 2019**

Educational status of the husband	Total الجملة	عدد الزوجات اللآتى فى العصمة				الحالة التعليمية للزوج
		present number of wives				
		3	2	1	0 (*)	
Total	128793	390	3263	41217	83923	الإجمالى
Illiterate	10618	40	221	3226	7131	أمية
Read & write	36339	136	772	12162	23269	يقرأ ويكتب
Below Intermediate	5244	11	75	1841	3317	شهادة أقل من المتوسطة
Intermediate	47083	120	1154	15533	30276	شهادة متوسطة
Above Intermediate	2034	6	49	647	1332	شهادة فوق المتوسطة
University Certifcate&Higher institute	21217	59	732	6037	14389	شهادة جامعية ومعاهد عليا
Higher Unversity Degree **	169	0	9	51	109	درجة جامعية عليا **
Not stated	6089	18	251	1720	4100	غير مبين

(\*)Divorced and widowed do not have present wives

(\*) مطلقون وأرامل لم يكن لهم زوجات بالعصمة عند العقد

(\*\*)Diploma . Master . DHD

(\*\*) دبلوم ممتاز . ماجستير . دكتوراه

جدول رقم (٣١): متوسط سن الزواج الأول بالنسبة للزوج والزوجة طبقاً للمحافظات لعام ٢٠١٩

Table No (31): Average age of first marriage for the couple by governorate 2019

Governorates	متوسط سن الزوجة Average wife age	متوسط سن الزوج Average husband age	المحافظات
<b>Average Republic</b>	<b>24.9</b>	<b>30.6</b>	<b>متوسط الجمهورية</b>
Cairo	28.6	33.0	القاهرة
Alexandria	28.1	32.6	الأسكندرية
Port-Said	27.5	32.3	بورسعيد
Suez	26.6	32.0	السويس
Damietta	24.8	30.8	دمياط
Dakahlia	24.2	30.3	الدقهلية
Sharkia	23.4	29.2	الشرقية
Kalyoubia	24.8	30.1	القليوبية
Kafr EL sheikh	24.0	30.2	كفر الشيخ
Gharbia	24.2	30.2	الغربية
Menoufia	23.4	29.4	المنوفية
Behera	23.8	30.0	البحيرة
Ismailia	25.5	30.8	الإسماعيلية
Giza	24.5	30.1	الجيزة
Beni-Suef	22.9	28.5	بنى سويف
Fayoum	23.1	29.3	الفيوم
Menia	22.9	28.5	المنيا
Asyout	23.7	29.4	أسيوط
Suhag	23.4	29.9	سوهاج
Qena	24.0	31.2	قنا
Aswan	25.5	32.4	أسوان
Luxor	25.0	32.1	الأقصر
Red Sea	26.2	31.6	البحر الأحمر
ELWadi ELGidid	24.7	30.2	الوادى الجديد
Matrouh	25.6	32.3	مطروح
North Sinai	24.7	30.0	شمال سيناء
South Sinai	25.8	30.2	جنوب سيناء

جدول رقم(٣٢): متوسط سن الزواج بالنسبة للزوج والزوجة طبقاً للمحافظات لعام ٢٠١٩

Table No(32) : Average age of marriage for the couple by governorates 2019

Governorates	متوسط سن الزوجة Average wife age	متوسط سن الزوج Average husband age	المحافظات
Average Republic	24.7	30.7	متوسط الجمهورية
Cairo	28.6	33.1	القاهرة
Alexandria	27.8	32.4	الأسكندرية
Port-Said	27.5	32.5	بورسعيد
Suez	26.7	32.2	السويس
Damietta	24.7	30.9	دمياط
Dakahlia	23.4	30.1	الدقهلية
Sharkia	23.0	29.1	الشرقية
Kalyoubia	24.6	30.1	القليوبية
Kafr EL sheikh	23.0	29.7	كفر الشيخ
Gharbia	23.9	30.2	الغربية
Menoufia	23.2	29.4	المنوفية
Behera	23.1	29.7	البحيرة
Ismailia	25.2	30.7	الإسماعيلية
Giza	23.9	29.7	الجيزة
Beni-Suef	22.4	28.5	بنى سويف
Fayoum	21.9	28.6	الفيوم
Menia	22.4	28.3	المنيا
Asyout	22.9	29.0	أسيوط
Suhag	22.9	29.7	سوهاج
Qena	23.4	30.8	قنا
Aswan	25.1	32.2	أسوان
Luxor	24.6	31.9	الأقصر
Red Sea	28.4	34.7	البحر الأحمر
ELWadi ELGidid	24.5	30.2	الوادى الجديد
Matrouh	26.1	33.2	مطروح
North Sinai	26.1	31.5	شمال سيناء
South Sinai	26.5	31.6	جنوب سيناء

القسم الثاني

## Section 2

الطلاق

# Divorce

جدول رقم ( ٣٣ ) : معدل الطلاق بالمحافظات ( حضر- ريف ) عام ٢٠١٩

Table No(33) : Rate of Divorce in governorates (urban - rural) 2019

( Rate per thousand)

(المعدل في الألف)

Governorates	معدل الطلاق المنقح *	معدل الطلاق			المحافظات
	Revised Rate of Divorce	Rate of Divorce			
	جملة Total	جملة Total	ريف Rural	حضر Urban	
Total	3.5	2.3	1.8	2.9	الإجمالي العام
cairo	6.7	4.9	-	4.9	لقاهرة
Alexandria	2.9	2.1	1.7	2.1	لاسكندرية
Port Said	5.0	3.6	-	3.6	بورسعيد
Suez	4.8	3.2	-	3.2	لسويس
Damietta	3.7	2.5	2.6	2.2	دمياط
Dakahlia	4.1	2.7	2.7	2.6	للدقهلية
Sharkia	3.0	1.9	1.9	1.9	لشرقية
Kalyoubia	3.0	2.0	1.8	2.2	لقليوبية
Kafr El Sheikh	2.9	1.9	2.0	1.7	كفر الشيخ
Gharbia	2.9	2.0	1.9	2.2	لغربية
Menoufia	2.1	1.4	1.3	1.7	لننوفية
Behera	3.2	2.1	2.1	2.1	لبحيرة
Ismailia	3.6	2.3	1.3	3.4	لاسماعيلية
Giza	5.4	3.5	4.1	3.2	لجيزة
Beni Suef	2.7	1.7	1.7	1.4	بنى سويف
Fayoum	2.2	1.3	1.3	1.4	لفيوم
Menia	1.6	1.0	1.0	1.2	لنيا
Asyout	1.5	1.0	0.9	1.1	سيوط
Suhag	2.0	1.2	1.1	1.5	سوهاج
Qena	2.9	1.9	1.9	2.0	قنا
Aswan	3.1	2.1	2.2	1.8	سوان
Luxor	1.9	1.3	1.3	1.2	لاقصر
Red Sea	3.7	2.3	-	2.4	لبحر الاحمر
EL wadi ELGidid	3.1	2.0	1.4	2.7	لوادى الجديد
Matrouh	3.7	2.2	2	2.6	مطروح
North Sinai	3.7	2.3	-	3.6	شمال سيناء
South Sinai	5.6	3.4	-	6.3	جنوب سيناء

\* معدل الطلاق المنقح طبقا لتوصيات الأمم المتحدة

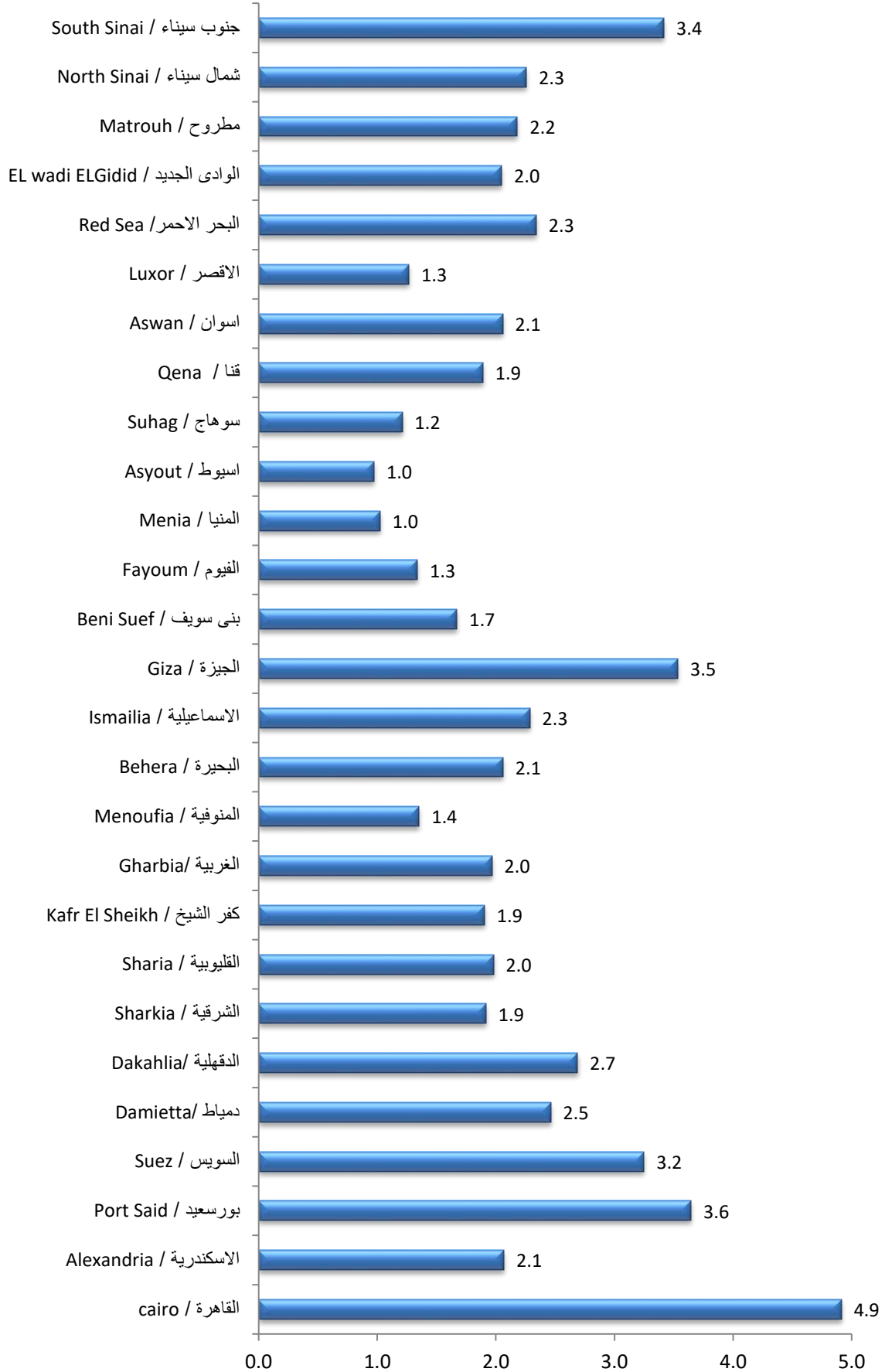
\*Revised divorce rate in accordance with the recommendations of the United Nations



## معدل الطلاق بالمحافظات عام ٢٠١٩

### Rate of Divorce in governorates 2019

المعدل في الألف  
(Rate per thousand)



جدول رقم (٣٤): تطور متوسط سن المطلقين والمطلقات خلال الفترة ( ٢٠١٩ - ٢٠١٠ )

Table No(34): Growth of the average Age of divorced man & woman (2010- 2019)

مطلقة divorced woman		مطلق divorced man		السنوات
سنة Year	شهر Month	سنة Year	شهر Month	Years
32	8	38	9	<b>*2010</b>
32	6	38	6	<b>2011</b>
31	10	38	2	<b>2012</b>
33	1	38	9	<b>2013</b>
33	4	39	2	<b>2014</b>
32	4	38	8	<b>2015</b>
32	5	38	9	<b>2016</b>
32	7	39	0	<b>2017</b>
32	9	39	3	<b>2018</b>
33	3	39	7	<b>2019</b>

\*أرقام مدققة وفقا لمصلحة الأحوال المدنية بداية من عام ٢٠١٠.

\*figures audited in accordance with the civil status Department as of 2010 .

جدول رقم(٣٥): عدد إشهادات الطلاق وتوزيعها النسبي بالمحافظات (حضر / ريف) طبقاً للشهور عام ٢٠١٩

Table No.(35): No.of Divorce certificates and percentage distribution in

Governorates (Urban / Rural) by months 2019

Governorates		dist %	الاجمالي Total	ديسمبر December	نوفمبر November	أكتوبر October	سبتمبر September	أغسطس August	يوليو July	يونيو June	مايو May	أبريل April	مارس March	فبراير February	يناير January	المحافظات الشهور
Total	Urban	53.8	121552	9391	10739	11200	11875	10692	11392	9473	6632	10020	10098	9739	10301	الإجمالي العام حضر
	Rural	46.2	104377	8737	9074	9195	9908	8369	9887	7984	5602	8311	9668	8507	9135	ريف
	Total	-	225929	18128	19813	20395	21783	19061	21279	17457	12234	18331	19766	18246	19436	جملة
distribution %		100	-	8.0	8.8	9.0	9.6	8.4	9.4	7.7	5.4	8.1	8.8	8.1	8.6	التوزيع النسبي %
Cairo	Urban	21.4	48353	3847	4250	4440	4921	4290	4808	3861	2527	3646	4100	3860	3803	القاهرة حضر
Alexandria	Urban	4.8	10861	811	1125	1297	926	1060	730	469	598	1128	482	892	1343	الأسكندرية حضر
	Rural	0.1	162	0	0	0	28	14	38	21	0	0	23	19	19	ريف
	Total	4.9	11023	811	1125	1297	954	1074	768	490	598	1128	505	911	1362	جملة
Port-Said	Urban	1.2	2800	201	253	252	277	233	265	234	154	217	264	230	220	بورسعيد حضر
Suez	Urban	1.1	2452	193	207	205	225	187	271	214	153	210	198	181	208	السويس حضر
Demietta	Urban	0.6	1383	78	145	106	143	124	125	118	102	110	102	111	119	دمياط حضر
	Rural	1.1	2431	207	163	257	221	187	199	186	154	206	254	195	202	ريف
	Total	1.7	3814	285	308	363	364	311	324	304	256	316	356	306	321	جملة
Dakahlia	Urban	2.3	5206	362	477	427	467	393	431	469	328	467	533	429	423	الدقهلية حضر
	Rural	5.7	12876	1108	1194	1104	1072	1061	1160	953	816	1094	1090	1045	1179	ريف
	Total	8.0	18082	1470	1671	1531	1539	1454	1591	1422	1144	1561	1623	1474	1602	جملة
Sharkia	Urban	1.6	3560	279	334	314	377	351	324	267	219	249	303	264	279	الشرقية حضر
	Rural	4.8	10742	989	1035	1003	1050	787	983	728	592	863	972	863	877	ريف
	Total	6.3	14302	1268	1369	1317	1427	1138	1307	995	811	1112	1275	1127	1156	جملة
Kalyoubia	Urban	2.4	5523	495	515	522	549	557	436	405	300	404	496	386	458	القليوبية حضر
	Rural	2.7	6023	561	544	504	570	404	607	432	384	520	465	483	549	ريف
	Total	5.1	11546	1056	1059	1026	1119	961	1043	837	684	924	961	869	1007	جملة

تابع جدول رقم(٣٥): عدد إشهادات الطلاق وتوزيعها النسبي بالمحافظات (حضر / ريف) طبقاً للشهور عام ٢٠١٩

cont, Table No(35): No.of Divorce certificates and percentage distribution in Governorates (Urban / Rural) by months 2019

Governorates	Months	dist %	الاجمالي Total	ديسمبر December	نوفمبر November	أكتوبر October	سبتمبر September	أغسطس August	يوليو July	يونيو June	مايو May	أبريل April	مارس March	فبراير February	يناير January	المحافظات الشهور
Kafr EL sheikh	Urban	0.6	1436	111	125	88	110	114	176	110	102	134	110	142	114	حضر كفر الشيخ
	Rural	2.3	5240	441	477	444	537	381	540	407	300	438	457	375	443	ريف
	Total	3.0	6676	552	602	532	647	495	716	517	402	572	567	517	557	جملة
Gharbia	Urban	1.5	3276	326	287	321	316	245	265	237	159	271	333	202	314	حضر الغربية
	Rural	3.1	6919	673	665	598	576	548	592	594	396	539	596	542	600	ريف
	Total	4.5	10195	999	952	919	892	793	857	831	555	810	929	744	914	جملة
Menoufia	Urban	0.7	1643	92	177	158	151	117	147	121	64	140	159	176	141	حضر المنوفية
	Rural	2.0	4410	375	394	384	452	386	384	323	247	340	396	359	370	ريف
	Total	2.7	6053	467	571	542	603	503	531	444	311	480	555	535	511	جملة
Behera	Urban	1.2	2618	141	132	216	250	224	300	196	153	294	248	232	232	حضر البحيرة
	Rural	4.7	10699	760	748	886	1090	683	1374	931	537	771	1234	837	848	ريف
	Total	5.9	13317	901	880	1102	1340	907	1674	1127	690	1065	1482	1069	1080	جملة
Ismailia	Urban	0.9	2116	200	189	176	179	190	217	169	114	180	161	153	188	حضر الإسماعيلية
	Rural	0.4	1003	78	84	109	77	91	116	64	71	78	88	74	73	ريف
	Total	1.4	3119	278	273	285	256	281	333	233	185	258	249	227	261	جملة
Giza	Urban	7.6	17161	1215	1381	1467	1727	1498	1586	1531	991	1461	1477	1433	1394	حضر الجيزة
	Rural	6.5	14587	1207	1200	1286	1362	1241	1215	1052	697	1237	1363	1386	1341	ريف
	Total	14.1	31748	2422	2581	2753	3089	2739	2801	2583	1688	2698	2840	2819	2735	جملة
Beni-Suef	Urban	0.5	1121	115	113	81	92	80	118	101	35	103	90	92	101	حضر بني سويف
	Rural	2.0	4435	387	398	448	427	358	396	344	199	337	415	358	368	ريف
	Total	2.5	5556	502	511	529	519	438	514	445	234	440	505	450	469	جملة
Fayoum	Urban	0.6	1254	74	116	120	128	114	146	93	57	87	107	120	92	حضر الفيوم
	Rural	1.7	3812	352	296	322	331	336	332	322	156	287	373	303	402	ريف
	Total	2.2	5066	426	412	442	459	450	478	415	213	374	480	423	494	جملة
Menia	Urban	0.6	1252	67	93	108	101	113	158	135	79	84	95	109	110	حضر المنيا
	Rural	2.1	4693	235	431	411	444	409	448	381	192	319	485	463	475	ريف
	Total	2.6	5945	302	524	519	545	522	606	516	271	403	580	572	585	جملة

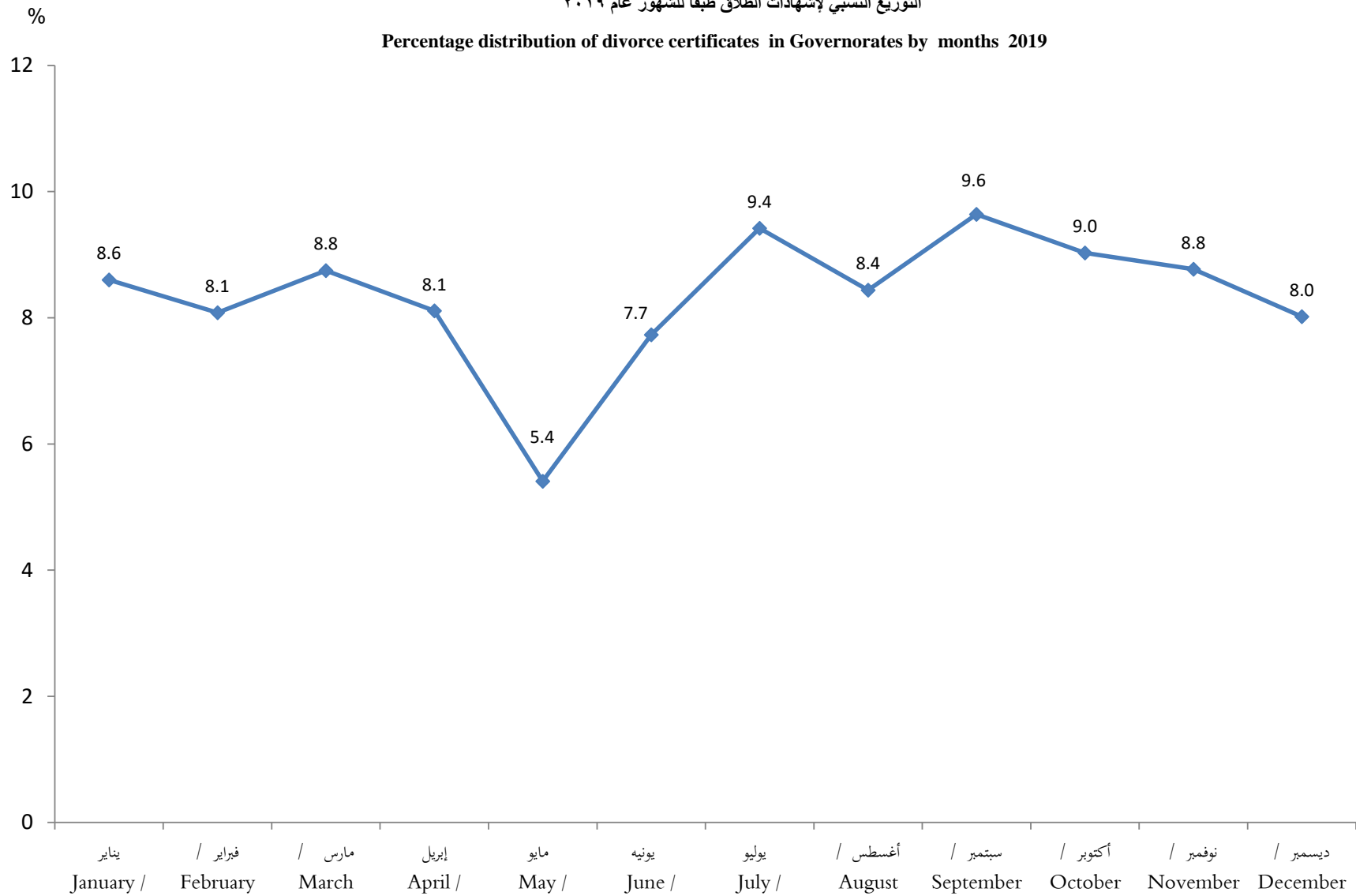
تابع جدول رقم(٣٥): عدد إشارات الطلاق وتوزيعها النسبي بالمحافظات (حضر / ريف) طبقاً للشهور عام ٢٠١٩

cont, Table No(35): No.of Divorce certificates and percentage distribution in Governorates (Urban / Rural) by months 2019

Governorates Months		dist %	الاجمالي Total	ديسمبر December	نوفمبر November	أكتوبر October	سبتمبر September	أغسطس August	يوليو July	يونيو June	مايو May	أبريل April	مارس March	فبراير February	يناير January	المحافظات الشهور
Asyout	Urban	0.6	1380	98	153	139	116	117	129	78	96	121	87	110	136	حضر أسبوط
	Rural	1.4	3134	244	313	213	276	270	308	196	172	262	294	254	332	ريف
	Total	2.0	4514	342	466	352	392	387	437	274	268	383	381	364	468	جملة
Suhag	Urban	0.7	1635	148	140	127	138	146	150	169	85	121	160	136	115	حضر سوهاج
	Rural	2.1	4733	388	456	471	467	478	431	353	254	340	370	323	402	ريف
	Total	2.8	6368	536	596	598	605	624	581	522	339	461	530	459	517	جملة
Qena	Urban	0.6	1247	117	110	143	128	99	101	101	62	95	109	98	84	حضر قنا
	Rural	2.2	5069	409	391	449	558	471	468	430	258	392	460	389	394	ريف
	Total	2.8	6316	526	501	592	686	570	569	531	320	487	569	487	478	جملة
Aswan	Urban	0.5	1231	95	94	106	107	100	102	127	41	113	127	120	99	حضر أسوان
	Rural	0.9	1952	186	157	155	213	147	200	149	97	171	189	136	152	ريف
	Total	1.4	3183	281	251	261	320	247	302	276	138	284	316	256	251	جملة
Luxor	Urban	0.3	652	54	49	61	64	51	50	45	26	64	75	47	66	حضر الأقصر
	Rural	0.5	1006	85	105	87	120	98	81	100	45	69	86	63	67	ريف
	Total	0.7	1658	139	154	148	184	149	131	145	71	133	161	110	133	جملة
Red-Sea	Urban	0.4	881	92	63	95	83	70	91	78	58	83	79	45	44	حضر البحر الأحمر
ELWadi ELGidid	Urban	0.2	330	20	31	27	39	21	31	21	22	27	34	23	34	الوادي الجديد حضر
	Rural	0.1	185	13	23	18	13	19	15	18	10	14	20	10	12	ريف
	Total	0.2	515	33	54	45	52	40	46	39	32	41	54	33	46	جملة
ELWadi ELGidid	Urban	0.3	762	66	76	89	79	39	80	37	39	95	61	41	60	حضر مطروح
	Rural	0.1	266	39	0	46	24	0	0	0	25	34	38	30	30	ريف
	Total	0.5	1028	105	76	135	103	39	80	37	64	129	99	71	90	جملة
North Sinai	Urban	0.5	1054	60	83	77	141	130	133	59	52	80	76	76	87	حضر شمال سيناء
South Sinai	Urban	0.2	365	34	21	38	41	29	22	28	16	36	32	31	37	جنوب سيناء حضر

التوزيع النسبي لإشهادات الطلاق طبقاً للشهور عام ٢٠١٩

Percentage distribution of divorce certificates in Governorates by months 2019



جدول رقم (٣٦) : عدد إسهادات الطلاق بالأقسام والمراكز طبقاً لنوع الطلاق عام ٢٠١٩

Table No.(36): No.of Divorce certificates ( kessm / Markz ) By type of Divorce 2019

Governorates	Kessm \ Markz	الجملة Total	نوع الطلاق - Divorce type				القسم أو المركز	المحافظة
			غير مبين Not stated	بينونة كبرى Major irrevocable	بينونة صغرى Minor irrevocable	رجعى Revocable		
<b>General Total</b>		<b>225929</b>	<b>6464</b>	<b>3528</b>	<b>188622</b>	<b>27315</b>		الإجمالي العام
<b>Total Government</b>		48353	890	748	41797	4918		إجمالي المحافظات
<b>Cairo</b>	Kessm El_Tebeen	153	0	0	134	19	قسم التبين	القاهرة
	Kessm Helwan	707	83	10	580	34	قسم حلوان	
	Kessm EL_ Maassara	337	20	3	312	2	المعصرة	
	Kessm 15 May	311	0	5	302	4	قسم ١٥ مايو	
	Kessm Tora	345	0	8	296	41	قسم طره	
	Kessm El_Maadi	308	0	6	260	42	قسم المعادى	
	Kessm El_Bassateen	1385	10	29	1330	16	قسم البساتين	
	Kessm Dar El_Salam	1007	0	16	930	61	قسم دار السلام	
	Kessm Misr El_Qidima	2461	0	18	2334	109	قسم مصر القديمة	
	Kessm El_Sayda Zeineb	3979	0	60	3833	86	قسم السيدة زينب	
	Kessm El_Khalifa	5933	271	83	5304	275	قسم الخليفة	
	Kessm El_Darb El_Ahmar	6177	234	71	4901	971	قسم درب الأحمر	
	Kessm El_Mosky	50	0	4	42	4	قسم الموسكى	
	Kessm Abdeen	1804	63	57	1494	190	قسم عابدين	
	Kessm Kasr El_Nile	46	0	0	46	0	قسم قصر النيل	
	Kessm El_Zamalek	8	0	0	6	2	قسم الزمالك	
	Kessm Bolak	4227	22	98	3918	189	قسم بولاق	
	Kessm El_Azbakeya	4549	18	8	2228	2295	قسم الأزبكية	
	Kessm Bab El_Sharia	3151	24	38	3064	25	قسم باب الشعرية	

تابع جدول رقم (٣٦) : عدد إسهادات الطلاق بالأقسام والمراكز طبقاً لنوع الطلاق عام ٢٠١٩

cont,Table No. (36): No.of Divorce certificates ( kessm / Markz ) By type of Divorce 2019

Governorates	Kessm \ Markz	الجملة  Total	Divorce type – نوع الطلاق				القسم أو المركز	المحافظة
			غير مبين Not stated	بينونة كبرى Major irrevocable	بينونة صغرى Minor irrevocable	رجعى Revocable		
cont.: Cairo							تابع محافظة القاهرة	
	Kessm El Gammaleya	1085	2	19	964	100	قسم الجمالية	
	Kessm El_Zaher	151	0	2	136	13	قسم الظاهر	
	Kessm El_Wayly	1394	19	34	1289	52	قسم الوايلى	
	Kessm Hadaak El_Koba	1216	4	36	1110	66	قسم حدائق القبة	
	Kessm El_Sharbeya	181	4	2	158	17	قسم الشرابية	
	Kessm Shoubra	57	0	0	55	2	قسم شبرا	
	Kessm Rod El_Farg	1136	0	14	1086	36	قسم روض الفرج	
	Kessm El_Sahel	1093	0	35	1014	44	قسم الساحل	
	Kessm El_Zawia El_Hamra	679	30	25	620	4	قسم الزاوية الحمراء	
	Kessm El_Amireya	6	0	0	6	0	قسم الأميرية	
	Kessm El_Zaytoon	6	0	0	6	0	قسم الزيتون	
	Kessm El_Mataria	1137	8	24	1034	71	قسم المطرية	
	Kessm Ain Shams	104	42	2	60	0	قسم عين شمس	
	Kessm El_Marag	769	36	5	692	36	قسم المرج	
	Kessm Awal El_Salam	1086	0	5	1081	0	قسم أول السلام	
	Kessm Thani El_Salam	537	0	14	443	80	قسم ثانى السلام(النهضة)	
	Kessm El_Nozha	251	0	10	215	26	قسم النزهة	
	Kessm Misr El_Gidida	348	0	5	339	4	قسم مصر الجديدة	
	Kessm Awal Nasr City	98	0	2	96	0	قسم أول مدينة نصر	
	Kessm Thani Nasr City	81	0	0	79	2	قسم ثان مدينة نصر	
Total Government		11023	747	184	9159	933		جماى المحافظات
Alexandria								لإسكندرية
	Kessm First Montaza	617	17	4	588	8	قسم أول المنتزة	
	Kessm Second montaza	1720	536	12	1022	150	قسم ثان المنتزه	



تابع جدول رقم (٣٦) : عدد إسهادات الطلاق بالأقسام والمراكز طبقاً لنوع الطلاق عام ٢٠١٩

cont,Table No. (36): No.of Divorce certificates ( kessm / Markz ) By type of Divorce 2019

Governorates	Kessm \ Markz	الجملة  Total	نوع الطلاق - Divorce type				القسم أو المركز	المحافظة	
			غير مبين Not stated	بينونة كبرى Major irrevocable	بينونة صغرى Minor irrevocable	رجعى Revocable			
cont.: Alexandria								إبع محافظة الإسكندرية	
	Kessm First elramle	451	93	4	211	143	قسم أول الرمل		
	Kessm Second elramle	220	0	0	200	20	قسم ثان الرمل		
	Kessm Sidi Gaber	297	0	1	172	124	قسم سيدى جابر		
	Kessm Bab Sharqi	437	10	14	356	57	قسم باب شرقى		
	Kessm El_Atarin	138	0	0	138	0	قسم العطارين		
	Kessm Muharram Bek	1828	1	37	1676	114	قسم محرم بك		
	Kessm Karmouz	1192	1	16	1161	14	قسم كرموز		
	Kessm El_Laban	465	3	16	428	18	قسم اللبان		
	Kessm El_Manshia	464	85	10	360	9	قسم المنشية		
	Kessm El_Gomrok	1204	0	55	1117	32	قسم الجمرك		
	Kessm Mina El-Bassel	1279	0	7	1192	80	قسم مينا البصل		
	Kessm El_Dkhela	344	1	2	201	140	قسم الدخيلة		
	Kessm Awal El_Amiriyah	97	0	1	82	14	قسم أول العامرية		
	Kessm Thani El_Amiriyah	27	0	0	17	10	قسم ثان العامرية		
	Kessm Borg El_Arab	243	0	5	238	0	قسم برج العرب		
Total Government		2800	6	113	2452	229		إجمالى المحافظة	
Port-Said	Kessm Elshrk	264	1	6	233	24	قسم الشرق	بور سعيد	
	Kessm Elarab	745	1	32	691	21	قسم العرب		
	Kessm Elmnak	572	0	30	492	50	قسم المناخ		
	Kessm Eldawhey	175	2	4	134	35	قسم الضواحي		
	Kessm Elzohor	360	1	26	274	59	قسم الزهور		
	Kessm First Elganobe	244	1	0	238	5	قسم أول الجنوب		
	Kessm First Fouad	195	0	12	148	35	قسم أول فؤاد		
	Kessm Second Fouad	245	0	3	242	0	قسم ثان فؤاد		

تابع جدول رقم (٣٦) : عدد إسهادات الطلاق بالأقسام والمراكز طبقاً لنوع الطلاق عام ٢٠١٩

cont,Table No. (36): No.of Divorce certificates ( kessm / Markz ) By type of Divorce 2019

Governorates	Kessm \ Markz	الجملة Total	Divorce type - نوع الطلاق				القسم أو المركز	المحافظة
			غير مبين Not stated	بينونة كبرى Major irrevocable	بينونة صغرى Minor irrevocable	رجعى Revocable		
<b>Total Government</b>		<b>2452</b>	<b>1</b>	<b>23</b>	<b>2111</b>	<b>317</b>		إجمالى المحافظه
<b>Suez</b>	Kessm Suez	612	0	3	573	36	قسم السويس	السويس
	Kessm Elarbeen	701	0	11	472	218	قسم الأربعين	
	Kessm Ataka	428	1	5	385	37	قسم عتاقة	
	Kessm Ganayen	711	0	4	681	26	قسم الجنانين	
<b>Total Government</b>		<b>3814</b>	<b>58</b>	<b>49</b>	<b>2954</b>	<b>753</b>		إجمالى المحافظه
<b>Damietta</b>	Kessm First Damietta	167	0	7	135	25	قسم أول دمياط	دمياط
	Kessm second Damietta	204	0	3	172	29	قسم ثان دمياط	
	Markaz Damietta	1405	0	19	1099	287	مركز دمياط	
	Markaz Faraskour	430	46	4	293	87	مركز فارسكور	
	Markaz Zarqa	446	3	5	323	115	كفر الزرقا	
	Markaz Kafr Saad	685	7	5	538	135	مركز كفر سعد	
	Markaz Kafr Elbatek	361	0	6	312	43	مركز كفر البطيخ	
	Kessm Madint Damietta new	116	2	0	82	32	قسم مدينة دمياط الجديدة	
<b>Total Government</b>		<b>18082</b>	<b>649</b>	<b>214</b>	<b>13212</b>	<b>4007</b>		إجمالى المحافظه
<b>Dakahlia</b>	First Mansoura	756	0	3	641	112	قسم أول المنصورة	الدقهلية
	Second Mansoura	1129	0	30	902	197	قسم ثان المنصورة	
	Markaz Mansoura	1325	29	8	1021	267	مركز المنصورة	
	Markaz Aja	1245	44	10	845	346	مركز أجا	
	Kessm Mit Ghamr	395	0	13	300	82	قسم ميت غمر	
	Markaz Mit Ghamr	1044	33	23	769	219	مركز ميت غمر	
	Markaz El_Senbilawain	2699	23	37	1303	1336	مركز السنبلأوين	
	Markaz Tema El-Amadid	483	31	4	372	76	مركز تمى الأمديد	
	Markaz Beni Ebaid	438	15	7	369	47	مركز بنى عبيد	

تابع جدول رقم (٣٦) : عدد إشارات الطلاق بالأقسام والمراكز طبقاً لنوع الطلاق عام ٢٠١٩

cont,Table No. (36): No.of Divorce certificates ( kessm / Markz ) By type of Divorce 2019

Governorates	Kessm \ Markz	الجملة  Total	Divorce type – نوع الطلاق				القسم أو المركز	المحافظة
			غير مبين Not stated	بينونة كبرى Major irrevocable	بينونة صغرى Minor irrevocable	رجعى Revocable		
cont.: Dakahlia								تابع الدقهلية
	Markaz Mehalat Demna	102	0	0	83	19	مركز محلة دمنة	
	Markaz Dekerness	1064	26	14	802	222	مركز دكرنس	
	Markaz Meniet El_Nasr	623	64	4	431	124	مركز منية النصر	
	Kessm El_Kordy	36	3	0	26	7	قسم الكردى	
	Markaz Mitt Slsbell	115	0	3	97	15	مركز ميت سلسبيل	
	Markaz El_Gamalia	204	2	4	159	39	مركز الجمالية	
	Markaz El_Manzalah	1027	0	11	844	172	مركز المنزلة	
	Markaz El_Mataria	483	5	5	427	46	مركز المطرية	
	Markaz Sherbin	1165	4	13	998	150	مركز شربين	
	Markaz Talkha	1256	141	4	871	240	مركز طلخة	
	Markaz Nabarouh	658	84	1	444	129	مركز نبروه	
	Markaz Belqas	1835	145	20	1508	162	مركز بلقاس	
Total Government		14302	89	189	12178	1846		إجمالي المحافظة
Sharkia								لشرقية
	Kessm Awal El_ZaKaziK	376	8	15	311	42	قسم أول الزقازيق	
	Kessm Than El_ZaKaziK	686	0	24	574	88	قسم ثان الزقازيق	
	Markaz Zagazig	1758	5	7	1459	287	مركز الزقازيق	
	Markaz Minya El_Qamh	1294	2	20	1047	225	مركز منيا القمح	
	Markaz Mashtool El_Souq	477	10	0	414	53	مركز مشتول السوق	
	Markaz Bilbeis	1756	0	22	1520	214	مركز بلبيس	
	Tenth of Ramadan City - Kism Awal	220	0	8	182	30	قسم أول مدينة العاشر من رمضان	
	Tenth of Ramadan City - Kism Thani	281	0	3	265	13	قسم ثان مدينة العاشر من رمضان	
	Markaz Abou Hammad	1058	14	4	912	128	مركز أبو حماد	
	Markaz Hehia	609	0	9	451	149	مركز ههيا	
	Markaz Diarb Negm	478	2	5	374	97	مركز ديرب نجم	
	Markaz El_Ibrahimeya	276	18	13	208	37	مركز الإبراهيمية	

تابع جدول رقم (٣٦) : عدد إسهادات الطلاق بالأقسام والمراكز طبقاً لنوع الطلاق عام ٢٠١٩

cont,Table No. (36): No.of Divorce certificates ( kessm / Markz ) By type of Divorce 2019

Governorates	Kessm \ Markz	الجملة  Total	Divorce type – نوع الطلاق				القسم أو المركز	المحافظة
			غير مبين Not stated	بينونة كبرى Major irrevocable	بينونة صغرى Minor irrevocable	رجعى Revocable		
cont.: Sharkia								تابع الشرقية
	Markaz Abou Kabir	955	2	22	835	96	مركز أبو كبير	
	Markaz Kafr Saqr	890	0	14	749	127	مركز كفر صقر	
	Markaz Awlad Saqr	471	0	6	416	49	مركز أولاد صقر	
	Markaz San El_Hagar	35	0	0	35	0	مركز صان الحجر	
	Markaz Monshaat Abou Omar	80	0	0	78	2	مركز منشأة أبو عمر	
	Markaz El_Hosseinieh	1013	0	3	950	60	مركز الحسينية	
	Kessm Faqous	257	3	4	215	35	قسم فاقوس	
	Markaz Faqous	1189	25	10	1046	108	مركز فاقوس	
	Kessm El Salehia Elgadida	143	0	0	137	6	قسم الصالحية الجديدة	
Total Government		11546	1459	169	8524	1394		إجمالي المحافظة
Kalyoubia								القليوبية
	Kessm Awal Banha	330	0	3	255	72	قسم أول بنها	
	Markaz Banha	605	48	10	440	107	مركز بنها	
	Markaz Kafr Shukr	351	1	0	237	113	قسم كفر شكر	
	Markaz Tookh	952	87	10	665	190	مركز طوخ	
	Kessm Qaha	266	12	7	82	165	قسم قها	
	Markaz El_Qanater El_Khaireya	1101	52	5	1001	43	مركز القناطر الخيرية	
	Kessm Qalioub	112	5	0	91	16	قسم قليوب	
	Markaz Qalioub	739	2	13	673	51	مركز قليوب	
	Kessm Awal Shoubra El_Khaimah	3679	1070	58	2270	281	قسم أول شبرا الخيمة	
	Kessm Thani Shoubra El_Khaimah	918	3	14	830	71	قسم ثان شبرا الخيمة	
	Kessm EL_khasos	102	0	4	98	0	قسم الخصوص	
	Markaz Shebin El_Qanatir	1292	167	33	870	222	مركز شبين القناطر	
	Markaz El_Khanka	1099	12	12	1012	63	مركز الخانكة	

تابع جدول رقم (٣٦) : عدد إسهادات الطلاق بالأقسام والمراكز طبقاً لنوع الطلاق عام ٢٠١٩

cont,Table No. (36): No.of Divorce certificates ( kessm / Markz ) By type of Divorce 2019

Governorates	Kessm \ Markz	الجملة Total	Divorce type - نوع الطلاق				القسم أو المركز	المحافظة
			غير مبين Not stated	بينونة كبرى Major irrevocable	بينونة صغرى Minor irrevocable	رجعى Revocable		
<b>Total Government</b>		<b>6676</b>	<b>31</b>	<b>74</b>	<b>5727</b>	<b>844</b>		إجمالى المحافظة
<b>Kafr EL sheikh</b>	Kessm First Kafr Elsheikh	68	0	0	51	17	قسم أول كفر الشيخ	كفر الشيخ
	Kessm Second Kafr Elsheikh	265	0	4	202	59	قسم ثان كفر الشيخ	
	Markaz Kafr Elsheikh	634	6	5	470	153	مركز كفر الشيخ	
	Markaz El_Riyad	291	4	12	220	55	مركز الرياض	
	Markaz El_Hamoul	528	0	2	456	70	مركز الحامول	
	Kessm Bella	232	0	3	177	52	قسم بيلا	
	Markaz Bella	294	0	6	249	39	مركز بيلا	
	Markaz El_Borollos	312	0	1	266	45	مركز البرلس	
	Markaz Motobas	274	2	0	231	41	مركز مطويس	
	Markaz Fowah	240	8	2	198	32	مركز فوه	
	Markaz Sidi Salem	598	2	3	501	92	مركز سيدى سالم	
	Kessm Desouk	123	0	5	74	44	قسم دسوق	
	Markaz Desouk	2503	9	29	2375	90	مركز دسوق	
	Markaz Qaleen	314	0	2	257	55	مركز قلين	
<b>Total Government</b>		<b>10195</b>	<b>70</b>	<b>208</b>	<b>8041</b>	<b>1876</b>		إجمالى المحافظة
<b>Gharbia</b>	Kessm Tanta First	708	0	20	571	117	قسم أول طنطا	الغربية
	Kessm Tanta Second	780	0	25	642	113	قسم ثان طنطا	
	Markaz Tanta	2180	3	47	1801	329	مركز طنطا	
	Markaz Elsanta	1046	5	14	711	316	مركز السنطة	
	Markaz Zefta	1251	12	22	1051	166	مركز زفتى	
	Markaz Smonod	330	1	8	220	101	قسم سمنود	
	Kessm El_Mahalla El_Kobra El_Awal	619	0	22	488	109	قسم أول المحلة الكبرى	

تابع جدول رقم (٣٦) : عدد إشارات الطلاق بالأقسام والمراكز طبقاً لنوع الطلاق عام ٢٠١٩

cont,Table No. (36): No.of Divorce certificates ( kessm / Markz ) By type of Divorce 2019

Governorates	Kessm \ Markz	الجملة Total	نوع الطلاق - Divorce type				القسم أو المركز	المحافظة
			غير مبين Not stated	بينونة كبرى Major irrevocable	بينونة صغرى Minor irrevocable	رجعى Revocable		
cont.: Gharbia								تابع الغربية
	Kessm El_Mahalla El_Kobra El_Thani	527	34	2	420	71	قسم ثان المحلة الكبرى	
	Markaz El_Mahalla El_Kobra	1316	11	28	1027	250	مركز المحلة الكبرى	
	Markaz Qtor	546	0	2	443	101	مركز قطور	
	Markaz Besion	316	4	15	229	68	مركز بسيون	
	Markaz Kafr El_Zayat	576	0	3	438	135	مركز كفر الزيات	
<b>Total Government</b>		<b>6053</b>	<b>389</b>	<b>83</b>	<b>4586</b>	<b>995</b>		إجمالى المحافظة
<b>Menoufia</b>								المنوفية
	Kessm Shebien Elkoum	477	138	8	283	48	قسم شبين الكوم	
	Markaz Shebien Elkoum	633	29	16	483	105	مركز شبين الكوم	
	Markaz El_Shuhada	411	22	6	295	88	مركز الشهداء	
	Markaz Talla	454	2	3	352	97	مركز تلا	
	Markaz Barkat El_Sabaa	355	27	12	252	64	مركز بركة السبع	
	Markaz Quweisna	956	29	6	779	142	مركز قويسنا	
	Markaz El_Bagoor	706	47	10	540	109	مركز الباجور	
	Markaz Ashmoon	870	27	7	688	148	مركز أشمون	
	Kessm Sers El_Layyan	101	0	2	79	20	قسم سرس الليان	
	Kessm Madenat Monofe	241	20	7	178	36	قسم منوف	
	Markaz Monofe	508	47	1	373	87	مركز منوف	
	Markaz &Madinat Elsadat	341	1	5	284	51	مركز مدينة السادات	

تابع جدول رقم (٣٦) : عدد إسهادات الطلاق بالأقسام والمراكز طبقاً لنوع الطلاق عام ٢٠١٩

cont,Table No. (36): No.of Divorce certificates ( kessm / Markz ) By type of Divorce 2019

Governorates	Kessm \ Markz	الجملة Total	نوع الطلاق - Divorce type				القسم أو المركز	المحافظة
			غير مبين Not stated	بينونة كبرى Major irrevocable	بينونة صغرى Minor irrevocable	رجعى Revocable		
<b>Total Government</b>		<b>13317</b>	<b>949</b>	<b>181</b>	<b>11369</b>	<b>818</b>		إجمالى المحافظه
<b>Behera</b>	Kessm Damanhour	531	2	2	477	50	قسم دمنهور	البحيرة
	Markaz Damanhour	600	12	5	537	46	مركز دمنهور	
	Markaz Abo Elmatameer	489	24	5	410	50	مركز حوش عيسى	
	Markaz Abo hommos	529	32	0	479	18	مركز أبو المطامير	
	Markaz Elmahmoudeiah	719	85	2	579	53	قسم كفر الدوار	
	Markaz Eldelengat	1360	214	16	1101	29	مركز كفر الدوار	
	Markaz Etay Elbaroud	252	0	1	240	11	مركز ادكو	
	Markaz Haush Easa	263	1	2	235	25	مركز رشيد	
	Markaz Rasheed	5215	526	93	4480	116	مركز أبو حمص	
	Markaz Shoubrakheet	265	3	2	216	44	مركز المحمودية	
	Kessm Kafr Eldawar	186	29	6	117	34	مركز الرحمانية	
	Markaz Kafr Eldawar	334	4	4	297	29	مركز شبرا خيت	
	Markaz Com Hamada	594	7	15	486	86	مركز ايتاى البارود	
	Markaz Badr	688	8	10	573	97	مركز كوم حمادة	
	Markaz Wadi Elnataroun	394	0	4	347	43	مركز بدر	
	Markaz Elrahmaniah	505	0	13	443	49	مركز الدلنجات	
	Markaz Edco	109	0	1	95	13	مركز وادى النطرون	
	Kessm Gharb Elnobareia	284	2	0	257	25	قسم غرب النوبارية	

تابع جدول رقم (٣٦) : عدد إسهادات الطلاق بالأقسام والمراكز طبقاً لنوع الطلاق عام ٢٠١٩

cont,Table No. (36): No.of Divorce certificates ( kessm / Markz ) By type of Divorce 2019

Governorates	Kessm \ Markz	الجملة Total	نوع الطلاق - Divorce type				القسم أو المركز	المحافظة
			غير مبين Not stated	بينونة كبرى Major irrevocable	بينونة صغرى Minor irrevocable	رجعى Revocable		
<b>Total Government</b>		<b>3119</b>	<b>32</b>	<b>30</b>	<b>2671</b>	<b>386</b>		إجمالى المحافظه
<b>Ismailia</b>	Kessm Ismailia First	567	16	8	508	35	قسم أول الإسماعيلية	الإسماعيلية
	Kessm Ismailia Second	699	2	5	639	53	قسم ثان الإسماعيلية	
	Kessm Ismailia Third	236	1	2	179	54	قسم ثالث الإسماعيلية	
	Markaz Ismailia	199	1	0	169	29	مركز الإسماعيلية	
	Markaz Eltal Elkebeer	194	3	1	178	12	مركز القنطرة غرب	
	Markaz Elqauntara Gharp	164	0	4	155	5	مركز القنطرة شرق	
	Markaz Fayeed	148	0	0	128	20	مركز فايد	
	Markaz Elqauntara Sharq	434	0	9	394	31	مركز ابو صوير	
	Markaz Abo sweer	478	9	1	321	147	مركز التل الكبير	
<b>Total Government</b>		<b>31748</b>	<b>152</b>	<b>775</b>	<b>28748</b>	<b>2073</b>		إجمالى المحافظه
<b>Giza</b>	Kessm Empapah	2081	0	129	1804	148	قسم أمبابة	الجيزة
	Kessm ElAgouza	2451	16	53	2209	173	قسم العجوزة	
	Kessm Eldoqqy	854	0	11	758	85	قسم الدقى	
	Kessm El Giza	1567	3	183	1259	122	قسم الجيزة	
	Kessm Bolaq Eldakroun	1000	69	3	911	17	قسم بولاق الدكرور	
	Kessm El_Omraneya	1052	0	27	934	91	قسم العمرانية	
	Kessm El_Talbieh	2451	0	47	2242	162	قسم الطالبيه	
	Kessm El_Ahram	834	0	29	768	37	قسم الأهرام	
	M. El Giza Abollnomros.prev	2639	7	65	2485	82	مركز أبو النمرس (الجيزة سابقا)	
	Kessm El_Hawamdeya	555	0	14	430	111	قسم الحوامدية	



تابع جدول رقم (٣٦) : عدد إسهادات الطلاق بالأقسام والمراكز طبقاً لنوع الطلاق عام ٢٠١٩

cont,Table No. (36): No.of Divorce certificates ( kessm / Markz ) By type of Divorce 2019

Governorates	Kessm \ Markz	الجملة  Total	Divorce type – نوع الطلاق				القسم أو المركز	المحافظة
			غير مبين Not stated	بينونة كبرى Major irrevocable	بينونة صغرى Minor irrevocable	رجعى Revocable		
cont.: Giza								تابع الجيزة
	Kessm El_Badresheen	3181	0	45	2943	193	قسم البدرشين	
	Markaz Elayyat	1954	5	7	1724	218	مركز العياط	
	Markaz El_Saf	2148	0	14	1991	143	مركز الصف	
	Markaz Atfih	2884	34	43	2639	168	مركز أطفيح	
	Markaz Kerdasa	1372	0	30	1282	60	مركز كرداسة	
	Markaz Owseem	1062	0	20	985	57	مركز أوسيم	
	Kessm Elwarraq	2253	18	35	2118	82	قسم الوراق	
	Markaz Monshaat El_Qanateer	1266	0	15	1157	94	مركز منشأة القناطر (امباية سابقا)	
	Kessm El_Wahat El_Bahriya	144	0	5	109	30	قسم الواحات البحرية	
Total Government		5556	81	66	4803	606		إجمالي المحافظه
Beni-Suef								بنى سويف
	Kessm Bani Souwaif	483	0	10	402	71	قسم بنى سويف	
	Markaz Bani Souwaif	556	22	2	471	61	مركز بنى سويف	
	Markaz Ahnasia	564	2	4	510	48	مركز أهناسيا	
	Markaz Beba	516	11	34	398	73	مركز ببا	
	Markaz Samsta	530	11	4	483	32	مركز سمسطا	
	Markaz El_Fashn	1113	0	2	938	173	مركز الفشن	
	Markaz El_Wasta	999	12	6	922	59	مركز الواسطى	
	Markaz Nasser	795	23	4	679	89	مركز ناصر	

تابع جدول رقم (٣٦) : عدد إسهادات الطلاق بالأقسام والمراكز طبقاً لنوع الطلاق عام ٢٠١٩

cont, Table No. (36): No.of Divorce certificates ( kessm / Markz ) By type of Divorce 2019

Governorates	Kessm \ Markz	الجملة Total	Divorce type - نوع الطلاق				القسم أو المركز	المحافظة
			غير مبين Not stated	بينونة كبرى Major irrevocable	بينونة صغرى Minor irrevocable	رجعى Revocable		
<b>Total Government</b>		<b>5066</b>	<b>107</b>	<b>53</b>	<b>4436</b>	<b>470</b>		إجمالى المحافظة
<b>Fayoum</b>	Kessm Awal El Fayoum	710	0	19	557	134	قسم أول الفيوم	الفيوم
	Markaz El Fayoum	857	10	10	751	86	مركز الفيوم	
	Markaz Tamyia	514	2	4	461	47	مركز طامية	
	Markaz Senoras	1176	26	9	1047	94	مركز سنورس	
	Markaz Ibshway	437	35	5	373	24	مركز أبشوى	
	Markaz Atsa	1049	5	6	966	72	مركز أطسا	
	Markaz Yousef El_Siddiq	323	29	0	281	13	مركز يوسف الصديق	
<b>Total Government</b>		<b>5945</b>	<b>229</b>	<b>89</b>	<b>5106</b>	<b>521</b>		إجمالى المحافظة
<b>Menia</b>	Kessm Awal El_Menia	104	0	5	93	6	قسم أول المنيا	المنيا
	Kessm Thani El_Menia	49	0	0	46	3	قسم ثان المنيا	
	Kessm Thalath El_Menia	542	11	9	462	60	قسم ثالث المنيا	
	Markaz El_Menia	518	2	8	441	67	مركز المنيا	
	Markaz Abou Qurqas	281	1	3	234	43	مركز أبو قرقاص	
	Kessm Madenat Mallawy	155	0	5	133	17	قسم مدينة ملوى	
	Markaz Mallawy	591	17	5	478	91	مركز ملوى	
	Markaz Deir Mawas	461	8	0	404	49	مركز دير مواس	
	Kessm Samalout Sharq	6	0	0	4	2	مركز سمالوط شرق	
	Markaz Samalout Gharb	1021	82	16	871	52	مركز سمالوط غرب	
	Markaz Matay	277	8	15	215	39	مركز مطاي	
	Markaz Bani Mazar	896	90	18	742	46	مركز بنى مزار	
	Markaz Maghagha	583	10	5	538	30	مركز مغاغة	
	Markaz El_Edwa	461	0	0	445	16	مركز العدوة	

تابع جدول رقم (٣٦) : عدد إسهادات الطلاق بالأقسام والمراكز طبقاً لنوع الطلاق عام ٢٠١٩

cont,Table No. (36): No.of Divorce certificates ( kessm / Markz ) By type of Divorce 2019

Governorates	Kessm \ Markz	الجملة Total	نوع الطلاق - Divorce type				القسم أو المركز	المحافظة
			غير مبين Not stated	بينونة كبرى Major irrevocable	بينونة صغرى Minor irrevocable	رجعى Revocable		
<b>Total Government</b>		<b>4514</b>	<b>134</b>	<b>60</b>	<b>3859</b>	<b>461</b>		إجمالى المحافظه
<b>Asyout</b>	Kessm Awal Assiut	327	7	16	240	64	قسم أول أسيوط	أسيوط
	Kessm Thani Assiut	195	43	2	137	13	قسم ثان أسيوط	
	Markaz Assiut	718	0	20	641	57	مركز أسيوط	
	Kessm Abou Tig	80	7	0	60	13	قسم أبو تيج	
	Markaz Abou Tig	116	0	0	108	8	مركز أبو تيج	
	Markaz El_Ghanaim	162	0	0	152	10	مركز الغنايم	
	Markaz Sadfa	138	1	0	125	12	مركز صدفا	
	Markaz Manfalout	448	38	0	379	31	مركز منفلوط	
	Markaz El_Quseya	569	2	0	498	69	مركز القوصية	
	Markaz Dayrout	851	5	11	729	106	مركز ديروط	
	Markaz Abnoub	298	10	2	268	18	مركز أبنوب	
	Markaz El_Fatah	280	14	4	247	15	مركز الفتاح	
	Markaz Sahel Selim	109	6	3	92	8	مركز ساحل سليم	
	Markaz El_Badari	223	1	2	183	37	مركز البدارى	
<b>Total Government</b>		<b>6368</b>	<b>155</b>	<b>31</b>	<b>5440</b>	<b>742</b>		إجمالى المحافظه
<b>Suhag</b>	Kessm Awal Sohag	469	0	7	329	133	قسم أول سوهاج	سوهاج
	Markaz Sohag	420	20	3	352	45	مركز سوهاج	
	Markaz El_Maragha	484	12	0	384	88	مركز المراغة	
	Markaz Johaina	270	4	0	240	26	مركز جهينة	

تابع جدول رقم (٣٦) : عدد إسهادات الطلاق بالأقسام والمراكز طبقاً لنوع الطلاق عام ٢٠١٩

cont,Table No. (36): No.of Divorce certificates ( kessm / Markz ) By type of Divorce 2019

Governorates	Kessm \ Markz	الجملة  Total	نوع الطلاق - Divorce type				القسم أو المركز	المحافظة
			غير مبين Not stated	بينونة كبرى Major irrevocable	بينونة صغرى Minor irrevocable	رجعى Revocable		
cont.: Suhag								تابع سوهاج
	Kessm Tahta	102	1	2	77	22	قسم طهطا	
	Markaz Tahta	200	0	2	182	16	مركز طهطا	
	Markaz Tema	559	22	3	492	42	مركز طما	
	Markaz El_Monshaa	513	27	2	448	36	مركز المنشأة	
	Markaz El_Usayrat	235	10	0	196	29	مركز العسيرات	
	Kessm Madenat Gerga	283	0	0	227	56	مدينة جرجا	
	Markaz Gerga	581	30	1	522	28	مركز جرجا	
	Markaz El_Balyna	745	4	5	670	66	مركز البلينا	
	Markaz Dar El_Salam	608	2	2	587	17	مركز دار السلام	
	Markaz Akhmim	653	21	2	516	114	مركز اخميم	
	Markaz Saqoulta	246	2	2	218	24	مركز ساقلته	
Total Government		6316	67	50	5022	1177		إجمالي المحافظة
Qena								قنا
	Kessm Qena	578	0	12	430	136	قسم قنا	
	Markaz Qena	1077	6	2	903	166	مركز قنا	
	Markaz Dshna	692	0	2	597	93	مركز دشنا	
	Markaz El_Waqf	155	3	0	114	38	مركز الوقف	
	Markaz Nag Hammadi	1006	17	3	810	176	مركز نجع حمادى	
	Markaz Farshoot	366	0	6	288	72	مركز فرشوط	
	Markaz Abou Tesht	827	5	5	704	113	مركز أبوتشت	
	Markaz Qeft	313	0	2	226	85	مركز قفت	
	Markaz Quos	866	31	10	698	127	مركز قوص	
	Markaz Naqada	436	5	8	252	171	مركز نقادة	

تابع جدول رقم (٣٦) : عدد إسهادات الطلاق بالأقسام والمراكز طبقاً لنوع الطلاق عام ٢٠١٩

cont, Table No. (36): No.of Divorce certificates ( kessm / Markz ) By type of Divorce 2019

Governorates	Kessm \ Markz	الجملة Total	Divorce type - نوع الطلاق				القسم أو المركز	المحافظة
			غير مبين Not stated	بينونة كبرى Major irrevocable	بينونة صغرى Minor irrevocable	رجعى Revocable		
<b>Total Government</b>		<b>3183</b>	<b>46</b>	<b>71</b>	<b>1881</b>	<b>1185</b>		إجمالى المحافظة
<b>Aswan</b>	Kessm Awal Aswan	264	0	8	199	57	قسم أول أسوان	أسوان
	Kessm Thani Aswan	325	0	8	192	125	قسم ثان أسوان	
	Markaz Aswan	418	2	10	292	114	مركز أسوان	
	Markaz Edfu	904	30	17	464	393	مركز أدفو	
	Markaz Kom Ombo	740	9	8	463	260	مركز كوم امبو	
	Markaz Nasr	248	1	9	96	142	مركز نصر	
	Markaz Daraw	284	4	11	175	94	مركز دراو	
<b>Total Government</b>		<b>1658</b>	<b>107</b>	<b>11</b>	<b>1218</b>	<b>322</b>		إجمالى المحافظة
<b>Luxor</b>	Kessm Luxor	145	7	0	101	37	قسم الأقصر	الأقصر
	Markaz Luxor	257	5	4	211	37	مركز الأقصر	
	Markaz Tiba	153	3	0	129	21	مركز طيبة	
	Markaz El_Qarna	271	33	4	207	27	مركز القرنة	
	Markaz Armant	283	31	1	210	41	مركز أرمنت	
	Markaz Esna	549	28	2	360	159	مركز إسنا	
<b>Total Government</b>		<b>881</b>	<b>0</b>	<b>20</b>	<b>714</b>	<b>147</b>		إجمالى المحافظة
<b>Red Sea</b>	Kessm Awal Hurghada	576	0	13	477	86	قسم أول الغردقة	البحر الأحمر
	Kessm Ras Gharb	90	0	4	61	25	قسم رأس غارب	
	Kessm Safaga	84	0	0	77	7	قسم سفاجا	
	Kessm El_Quseir	98	0	3	70	25	قسم القصير	
	Kessm Marsa Alam	8	0	0	8	0	قسم مرسى علم	
	Kessm El-Shalateen	20	0	0	16	4	قسم الشلاتين	
	Kessm Halayib	5	0	0	5	0	قسم حلايب	

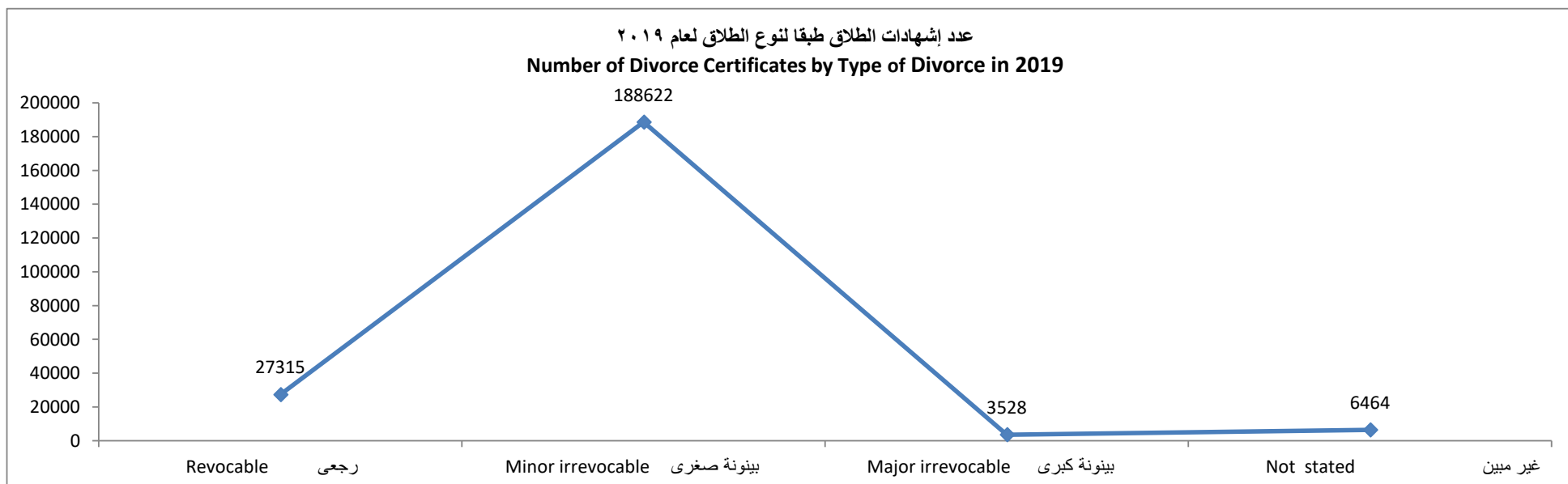
تابع جدول رقم (٣٦) : عدد إشهادات الطلاق بالأقسام والمراكز طبقاً لنوع الطلاق عام ٢٠١٩

cont,Table No. (36): No.of Divorce certificates ( kessm / Markz ) By type of Divorce 2019

Governorates	Kessm \ Markz	الجملة Total	نوع الطلاق - Divorce type				القسم أو المركز	المحافظة
			غير مبين Not stated	بينونة كبرى Major irrevocable	بينونة صغرى Minor irrevocable	رجعى Revocable		
<b>Total Government</b>		<b>515</b>	<b>0</b>	<b>4</b>	<b>352</b>	<b>159</b>		إجمالى المحافظه
<b>ELWadi ELGidid</b>	Kessm Elkhargah	297	0	0	177	120	قسم الواحات الخارجة	الوادى الجديد
	Markaz Paris	16	0	0	6	10	مركز باريس	
	Markaz Balat	11	0	0	5	6	مركز بلاط	
	Markaz El_Farafra	72	0	0	70	2	مركز الفرافرة	
	Markaz El_Dakhla	119	0	4	94	21	مركز الواحات الداخلة	
<b>Total Government</b>		<b>1028</b>	<b>6</b>	<b>0</b>	<b>919</b>	<b>103</b>		إجمالى المحافظه
<b>Matrouh</b>	Kessm Marsa Matrouh	714	0	0	685	29	قسم مرسى مطروح	مطروح
	Kessm Sidi Brani	93	2	0	27	64	قسم سيدى برانى	
	Kessm El_Salloum	73	0	0	73	0	قسم السلوم	
	Kessm Siwa	148	4	0	134	10	قسم سيوة	
<b>Total Government</b>		<b>1054</b>	<b>10</b>	<b>25</b>	<b>1000</b>	<b>19</b>		إجمالى المحافظه
<b>North Sinai</b>	Kessm Awal El-Aresh	203	1	5	197	0	قسم أول العريش	شمال سيناء
	Kessm Thani El Aresh	115	0	10	95	10	قسم ثان العريش	
	Kessm Thleth El Aresh	88	0	6	78	4	قسم ثالث العريش	
	Kessm Bir El_Abed	114	0	0	114	0	قسم بئر العبد	
	Kessm Rumana	103	0	0	103	0	قسم رمانة	
	Kessm Nakhal	129	9	2	114	4	قسم نخل	
	Kessm El kasima	2	0	0	2	0	قسم القسيمة	
	Kessm El_Sheikh Zweid	60	0	0	60	0	قسم الشيخ زويد	
	Kessm Rafah	240	0	2	237	1	قسم رفح	

تابع جدول رقم (٣٦) : عدد إسهادات الطلاق بالأقسام والمراكز طبقاً لنوع الطلاق عام ٢٠١٩  
cont,Table No. (36): No.of Divorce certificates ( kessm / Markz ) By type of Divorce 2019

Governorates	Kessm \ Markz	الجملة  Total	نوع الطلاق - Divorce type				القسم أو المركز	المحافظة
			غير مبين Not stated	بينونة كبرى Major irrevocable	بينونة صغرى Minor irrevocable	رجعى Revocable		
Total Government		365	0	8	343	14		جمالى المحافظه
South Sinai	Kessm El_Toor	153	0	3	140	10	قسم الطور	جنوب سيناء
	Kessm Abou Rudeis	11	0	0	11	0	قسم أبورديس	
	Kessm Ras Sidr	46	0	2	44	0	قسم راس سدر	
	Kessm Nuweiba	19	0	0	19	0	قسم نوبيع	
	Kessm Dahab	17	0	0	17	0	قسم دهب	
	Kessm Awal Sharm El-Sheikh	107	0	3	102	2	قسم أول شرم الشيخ	
	Kessm Abou Zenima	12	0	0	10	2	قسم أبو زنيمة	



جدول رقم (٣٧) : عدد إسهادات الطلاق طبقاً لفئات سن المطلق و المطلقة عام ٢٠١٩

Table No.(37): No.of Divorce certificates by age group of divorced ( man / woman) 2019

الجملة	سن المطلقة age of divorced woman													سن المطلق age of divorced man
	75+	_70	_65	_60	_55	_50	_45	_40	_35	_30	_25	_20	_18	
225929	166	320	929	2587	5835	9947	16232	25319	33793	41389	41142	38235	10035	الإجمالي العام
441	0	0	0	0	0	2	0	4	15	12	23	157	228	18 -
10794	3	0	6	3	3	22	35	74	203	342	1160	5993	2950	20 -
33229	9	3	2	17	37	55	223	294	747	2176	10160	15437	4069	25 -
46094	9	15	27	16	76	190	383	1017	2843	11589	16632	11244	2053	30 -
38754	6	4	13	70	100	263	670	2040	9022	14455	8188	3443	480	35 -
28265	7	3	8	48	140	537	1348	5526	9826	7016	2666	1008	132	40 -
22006	5	5	20	70	276	713	3566	7364	5673	2791	1073	400	50	45 -
17056	3	5	56	115	608	2261	4441	4595	2818	1328	560	230	36	50 -
12907	4	9	84	269	1443	2833	3085	2441	1323	860	346	191	19	55 -
7708	7	33	134	649	1584	1708	1193	1065	679	404	186	55	11	60 -
4840	14	53	255	803	917	801	764	500	406	211	74	38	4	65 -
2109	12	81	184	318	353	307	285	245	138	119	53	14	0	70 -
1726	87	109	140	209	298	255	239	154	100	86	21	25	3	75+



جدول رقم (٣٨): عدد إسهادات الطلاق وتوزيعها النسبي طبقاً لفئات سن المطلق ومدة الحياة الزوجية بالسنوات عام ٢٠١٩

Table No(38): No.of Divorce certificates and relative distribution,by age group of the divorced man and life marriage duration in years 2019

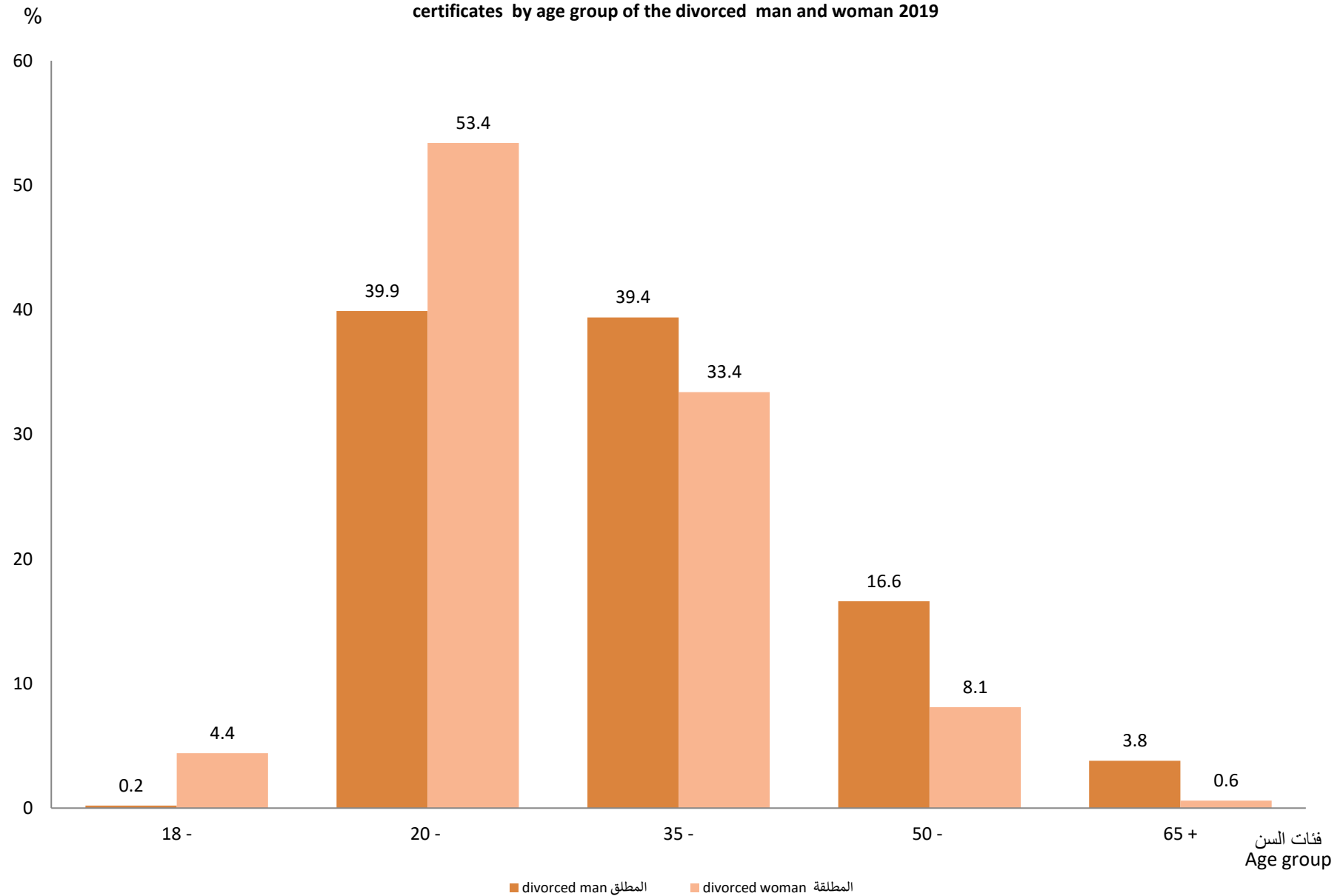
التوزيع النسبي % distribution%	الجملة Total	مدة الحياة الزوجية بالسنوات Life marriage duration in years														سن المطلق age of divorced man
		غير مبين Not stated	+ 20	—15	—10	—9	-8	—7	—6	—5	—4	—3	—2	—1	أقل من سنة Less than one year	
-	225929	63140	15292	9962	16110	4640	5813	6251	7027	8433	9911	12414	15820	21413	29703	الإجمالي العام Total
100	-	27.9	6.8	4.4	7.1	2.1	2.6	2.8	3.1	3.7	4.4	5.5	7.0	9.5	13.1	التوزيع النسبي % distribution%
0.2	441	181	0	0	0	0	0	0	0	0	0	0	0	71	189	-18
4.8	10794	3614	0	0	0	0	0	0	90	177	351	518	1175	2223	2646	-20
14.7	33229	9936	0	0	210	178	343	587	831	1381	1921	2934	3891	5407	5610	-25
20.4	46094	12713	0	173	1950	991	1614	1989	2300	2679	3044	3718	4240	4883	5800	-30
17.2	38754	10766	160	1121	5039	1532	1693	1625	1573	1766	1819	1990	2284	2902	4484	-35
12.5	28265	7703	1005	3095	4057	869	804	778	719	874	1020	1056	1377	1782	3126	-40
9.7	22006	6020	3045	2551	2079	456	627	466	418	518	604	759	912	1280	2271	-45
7.5	17056	4573	4083	1495	1028	238	248	258	418	389	414	501	609	1035	1767	-50
5.7	12907	3296	3314	802	796	170	206	251	252	263	338	429	606	744	1440	-55
3.4	7708	2076	1939	374	456	87	138	114	156	181	187	205	338	476	981	-60
2.1	4840	1240	1101	211	240	63	74	106	198	107	124	153	209	329	685	-65
0.9	2109	574	379	76	129	23	33	41	37	55	52	79	99	153	379	-70
0.8	1726	448	266	64	126	33	33	36	35	43	37	72	80	128	325	+ 75

جدول رقم (٣٩): عدد إسهادات الطلاق وتوزيعها النسبي طبقاً لفئات سن المطلقة ومدة الحياة الزوجية بالسنوات عام ٢٠١٩

**Table No.(39): No.of Divorce certificates and relative distribution by age group of the divorced Woman and Life marriage duration in years 2019**

التوزيع النسبي % distribution%	الجملة Total	غير مبين Not stated	مدة الحياة الزوجية بالسنوات Life marriage duration in years													سن المطلقة age of divorced woman
			+ 20	—15	—10	—9	-8	—7	—6	—5	—4	—3	—2	—1	أقل من سنة Less than one year	
=	225929	63140	15292	9962	16110	4640	5813	6251	7027	8433	9911	12414	15820	21413	29703	الإجمالي العام Total
100	=	27.9	6.8	4.4	7.1	2.1	2.6	2.8	3.1	3.7	4.4	5.5	7.0	9.5	13.1	التوزيع النسبي % %distribution
4.4	10035	3680	0	0	0	0	0	0	0	0	0	0	0	2496	3859	-18
16.9	38235	10943	0	0	0	0	0	0	636	1684	2494	4004	5786	6563	6125	-20
18.2	41142	11229	0	0	1550	1029	1613	2418	2428	2548	2755	3284	3624	3849	4815	-25
18.3	41389	11118	0	1240	5842	1616	2067	1762	1797	1883	1862	2106	2353	3078	4665	-30
15.0	33793	9334	1306	3645	4366	1005	959	966	905	1001	1185	1146	1624	2173	4178	-35
11.2	25319	6986	3957	2725	2183	448	580	530	484	570	773	734	1138	1458	2753	-40
7.2	16232	4568	3634	1122	1121	235	301	287	341	368	417	591	652	958	1637	-45
4.4	9947	2616	2908	694	512	207	169	150	203	204	237	303	357	502	885	-50
2.6	5835	1620	1897	335	360	63	83	88	104	121	126	149	187	212	490	-55
1.1	2587	661	1038	129	123	26	27	28	112	29	39	55	57	82	181	-60
0.4	929	253	374	51	32	4	8	12	6	18	19	27	24	30	71	-65
0.1	320	89	136	12	14	5	3	8	6	4	2	1	7	4	29	-70
0.1	166	43	42	9	7	2	3	2	5	3	2	14	11	8	15	+ 75

التوزيع النسبي لإشهادات الطلاق طبقاً لفئات السن والنوع لعام ٢٠١٩  
 The relative distribution of divorce  
 certificates by age group of the divorced man and woman 2019



جدول رقم (٤٠) : عدد إسهادات الطلاق وتوزيعها النسبي طبقاً لمهنة المطلق ونوع الطلاق عام ٢٠١٩

Table No.(40): No.of Divorce certificates and relative distribution by Occupation of the divorced man and type of divorce 2019

التوزيع النسبي % %distribution	الجملة Total	نوع الطلاق Divorce type				مهنة المطلق Occupation of the divorced man
		غير مبين Not stated	بينونة كبرى Major irrevocable	بينونة صغرى Minor irrevocable	رجعى Revocable	
-	225929	6464	3528	188622	27315	الإجمالي العام Total
100	-	2.9	1.6	83.5	12.1	التوزيع النسبي % distribution % قسم (٠) القوات المسلحة : Armed Forces: (0)part
0.5	1178	31	26	872	249	إجمالي القسم Total Section
0.4	847	18	24	624	181	الضباط القادة في القوات المسلحة Commissioned Armed Forces officers
0.1	202	6	2	151	43	الضباط غير القادة (الصف) في القوات المسلحة Non-commissioned Armed Forces officers
0.1	129	7	0	97	25	الرتب الأخرى في القوات المسلحة Armed Forces occupations other Ranks
4.0	9024	201	190	7081	1552	قسم (١) المديرين: managers: (1)part
0.1	230	5	5	158	62	إجمالي القسم Total Section المشروعون وكبار المسؤولين legislators and Senior officials
0.9	1993	58	35	1531	369	مديرو عموم الإدارات والرؤساء التنفيذيون Managing Directors and Chief Executives
0.8	1751	38	35	1352	326	مديرو خدمات الأعمال والإدارة Business Services and Administration Managers

تابع جدول رقم (٤٠): عدد إسهادات الطلاق وتوزيعها النسبي طبقاً لمهنة المطلق ونوع الطلاق عام ٢٠١٩

cont,Table No.(40) : No.of Divorce certificates and relative distribution by Occupation of the divorced man and type of divorce 2019

التوزيع النسبي % %distribution	الجملة Total	نوع الطلاق Divorce type				مهنة المطلق Occupation of the divorced man
		غير مبين Not stated	بينونة كبرى Major irrevocable	بينونة صغرى Minor irrevocable	رجعى Revocable	
						تابع قسم (١) رالمديرين: <b>managers: (1)part Cont</b> مديرو المبيعات والتسويق والتطوير Sales, Marketing and Development Managers
0.2	429	7	11	340	71	
=	4	0	0	4	0	مديرو الإنتاج في الزراعة والغابات ومصايد الاسماك production Managers in Agriculture, Forestry and Fisheries
=	109	2	2	85	20	مديرو التصنيع والتعدين والتشييد والبناء Manufacturing, Mining, Construction and Distribution Managers
=	16	0	0	16	0	مديرو خدمات الاتصالات وتكنولوجيا المعلومات Information and Communications Technology Services Managers
0.5	1196	14	26	966	190	مديرو الخدمات المهنية Professional Services Managers
=	98	6	2	79	11	مديرو الفنادق والمطاعم Hotel and Restaurant Managers
=	44	2	0	30	12	مديرو تجارة الجملة والتجزئة Retail and Wholesale Trade Managers
1.4	3154	69	74	2520	491	مديرو الخدمات الاخرى Other Services Managers
						قسم (٢) الأخصائيون (أصحاب المهن العلمية) : <b>Professionals: (2)part</b>
9.9	22420	549	328	17774	3769	<b>Total Section</b> إجمالي القسم
0.1	196	2	0	160	34	أخصائيو الفيزياء وعلوم الأرض Physical and Earth Science Professionals

تابع جدول رقم (٤٠): عدد إشهادات الطلاق وتوزيعها النسبي طبقاً لمهنة المطلق ونوع الطلاق عام ٢٠١٩

cont,Table No.(40) : No.of Divorce certificates and relative distribution by Occupation of the divorced man and type of divorce 2019

التوزيع النسبي % %distribution	الجملة Total	نوع الطلاق Divorce type				مهنة المطلق Occupation of the divorced man
		غير مبين Not stated	بينونة كبرى Major irrevocable	بينونة صغرى Minor irrevocable	رجعى Revocable	
						تابع قسم (٢) الأخصائيون (أصحاب المهن العلمية) :
						<b>Professionals: (2)part Cont.</b>
						أخصائيو الرياضيات والاكتواريون والإحصائيون Mathematicians, Actuaries and Statisticians
						الأخصائيون في علوم الحياة Life Science Professionals
						أخصائيو الهندسة (عدا مهندسو التقنية الكهربائية) Engineering Professionals (excluding Electrotechnology)
						مهندسين التقنية الكهربائية Electrotechnology Engineers
						المهندسون المعماريون والمخططون والمصممون والمساحون Architects,planners, Surveyors and Designers
						الأطباء البشريون Medical Doctors
						الأخصائيون في التمريض والتوليد (القبالة) Nursing and Midwifery Professionals
						الأخصائيون في العلوم الطبية المساعدة Paramedical Practitioners
						الأطباء البيطريون Veterinarians
=	13	3	0	8	2	
0.3	587	24	15	458	90	
1.1	2592	88	30	2002	472	
0.2	552	8	22	401	121	
0.1	311	9	1	259	42	
0.5	1141	31	15	855	240	
0	29	0	0	23	6	
=	71	4	0	63	4	
0.1	176	7	3	126	40	

تابع جدول رقم (٤٠): عدد إسهادات الطلاق وتوزيعها النسبي طبقاً لمهنة المطلق ونوع الطلاق عام ٢٠١٩

cont,Table No.(40) : No.of Divorce certificates and relative distribution by Occupation of the divorced man and type of divorce 2019

التوزيع النسبي % %distribution	الجملة Total	نوع الطلاق Divorce type				مهنة المطلق Occupation of the divorced man
		غير مبين Not stated	بينونة كبرى Major irrevocable	بينونة صغرى Minor irrevocable	رجعى Revocable	
						تابع قسم (٢) الأخصائيون (أصحاب المهن العلمية) :
						<b>Professionals: (2)part Cont.</b>
0.4	831	26	7	637	161	الأخصائيون في الصحة الآخرون Other Health Professionals
0.2	449	9	9	326	105	الأخصائيون في التدريس في التعليم العالي (أعضاء هيئة التدريس بالكلليات والجامعات) University and Higher Education Teachers
=	46	1	0	40	5	أخصائيو التدريس في التعليم الفني Vocational Education Teachers
0.1	153	4	6	120	23	أخصائيو التدريس في التعليم الثانوي Secondary Education Teachers
2.3	5118	114	79	4133	792	أخصائيو التدريس في التعليم الأساسي وما قبل التعليم الأساسي Primary School and Pre-School Teachers
=	105	1	4	79	21	الأخصائيون في مجالات التعليم الأخرى Other Teaching Professionals
1.7	3728	72	42	3061	553	الأخصائيون الماليون Finance Professionals
0.1	179	6	4	138	31	أخصائيو السياسات الإدارية Administration Professionals
0.2	449	13	13	336	87	أخصائيو المبيعات والتسويق والعلاقات العامة Sales, Marketing and public Relations professionals
0.1	316	6	0	269	41	محللو ومطورو البرمجيات والتطبيقات Software and Applications Developers and Analysts

تابع جدول رقم (٤٠): عدد إشارات الطلاق وتوزيعها النسبي طبقاً لمهنة المطلق ونوع الطلاق عام ٢٠١٩

cont, Table No.(40) : No.of Divorce certificates and relative distribution by Occupation of the divorced man and type of divorce 2019

التوزيع النسبي % %distribution	الجملة Total	نوع الطلاق Divorce type				مهنة المطلق Occupation of the divorced man
		غير مبين Not stated	بينونة كبرى Major irrevocable	بينونة صغرى Minor irrevocable	رجعى Revocable	
						تابع قسم (٢) الأخصائيون (أصحاب المهن العلمية) :
						<b>Professionals: (2)part Cont.</b>
						أخصائيو قواعد البيانات وشبكة المعلومات Database and Network Professionals
						الأخصائيون في القانون Legal Professionals
						أخصائيو المحفوظات والمتاحف والمكتبات librarians, Archivists and Curators
						أخصائيون في العلوم الاجتماعية والدينية Social and Religious Professionals
						الكتاب والصحفيون واللغويون Authors, Journalists and Linguists
						المبدعون والفنانين Creative and Performing Artists
						قسم (٣) الفنيون ومساعدو الأخصائيين :
						<b>Technicians and associate professionals: (3)part</b>
						<b>Total Section</b> إجمالي القسم
						الفنيون ومساعدو الأخصائيين في العلوم الفيزيائية والهندسية Physical and Engineering Science Technicians
						مشرفو التعدين والصناعات التحويلية والتشييد والبناء Mining, Manufacturing and Construction Supervisors



تابع جدول رقم (٤٠): عدد إشارات الطلاق وتوزيعها النسبي طبقاً لمهنة المطلق ونوع الطلاق عام ٢٠١٩

cont, Table No.(40) : No.of Divorce certificates and relative distribution by Occupation of the divorced man and type of divorce 2019

التوزيع النسبي % %distribution	الجملة Total	نوع الطلاق Divorce type				مهنة المطلق Occupation of the divorced man
		غير مبين Not stated	بينونة كبرى Major irrevocable	بينونة صغرى Minor irrevocable	رجعى Revocable	
						تابع قسم (٣) الفنيون ومساعدو الاختصاصيين :
						<b>Technicians and associate specialists (3)part Cont.</b>
0.1	114	2	3	86	23	فنيو المراقبة والتحكم بالعمليات Process Control Technicians
0.1	199	5	3	166	25	الفنيون في علوم الحياة والمهن ذات الصلة Life Science Technicians and Related Associate Professionals
0.1	143	1	2	117	23	الفنيون في وحدات التحكم بالسفن والطائرات Ship, Aircraft Controllers and Technicians
0.1	167	5	2	128	32	مساعدو الاختصاصيين في الطب والصيدلة Medical and Pharmaceutical Technicians
0.1	303	8	4	244	47	مساعدو الاختصاصيين في التمريض والقبالة Nursing and Midwifery Associate Professionals
=	1	0	0	1	0	مساعدو الاختصاصيين في الطب التقليدي والتكميلي Traditional and Complementary Medicine Associate Professionals
=	2	0	0	2	0	مساعدو الاختصاصيين في الطب البيطري Veterinary Technicians and Assistants
0.1	216	2	5	170	39	مساعدو الاختصاصيين في المهن الصحية الأخرى Other Health Associate Professionals

تابع جدول رقم (٤٠): عدد إشارات الطلاق وتوزيعها النسبي طبقاً لمهنة المطلق ونوع الطلاق عام ٢٠١٩

cont, Table No.(40) : No.of Divorce certificates and relative distribution by Occupation of the divorced man and type of divorce 2019

التوزيع النسبي % %distribution	الجملة Total	نوع الطلاق Divorce type				مهنة المطلق Occupation of the divorced man
		غير مبين Not stated	بينونة كبرى Major irrevocable	بينونة صغرى Minor irrevocable	رجعى Revocable	
						تابع قسم (٣) الفنيون ومساعدو الاختصاصيين :
						<b>Technicians and associate specialists (3)part Cont.</b>
						مساعدو الاختصاصيين في المالىات
=	9	0	1	5	3	Financial and Mathematical Associate Professionals
0.2	352	25	5	285	37	وكلاء المعاملات التجارية والسماسرة
						Sales and Purchasing Agents and Brokers
0.1	330	2	4	290	34	وسطاء تقديم خدمات الأعمال
						Business Services Agents
0.1	172	1	3	137	31	الأمناء الإداريون والسكرتارية المتخصصة
						Administrative and Specialized Secretaries
2.2	5002	146	49	4224	583	مساعدو الاختصاصيين في تنظيم الإدارات الحكومية
						Government Regulatory Associate Professionals
0.2	351	6	5	278	62	مساعدو الاختصاصيين في المجال القانوني والاجتماعي والديني
						legal, Social and Religious Associate professionals
0.1	187	0	8	137	42	مساعدو الاختصاصيين في الرياضة واللياقة البدنية
						Sports and Fitness Workers
0.1	237	5	6	181	45	مساعدو الاختصاصيين في مجال الثقافة والفن والطبخ
						Artistic, Cultural and Culinary Associate professionals
=	58	0	1	51	6	فنيو دعم واستخدام تكنولوجيا المعلومات والاتصالات
						Information and Communications Technology Operations and User Support Technicians
=	63	4	2	55	2	فنيو بث الاتصالات السلكية واللاسلكية
						Telecommunications and Broadcasting Technicians

تابع جدول رقم (٤٠): عدد إسهادات الطلاق وتوزيعها النسبي طبقاً لمهنة المطلق ونوع الطلاق عام ٢٠١٩

cont,Table No.(40) : No.of Divorce certificates and relative distribution by Occupation of the divorced man and type of divorce 2019

التوزيع النسبي % %distribution	الجملة Total	نوع الطلاق Divorce type				مهنة المطلق Occupation of the divorced man
		غير مبين Not stated	بينونة كبرى Major irrevocable	بينونة صغرى Minor irrevocable	رجعى Revocable	
						قسم (٤) الكتبة :
						<b>Clerks: (4)part</b>
						<b>Total Section</b> إجمالي القسم
2.1	4717	102	73	3921	621	كتبة المكاتب العامون
0.3	708	15	6	590	97	General office Clerks
0.1	244	7	3	195	39	الامناء ( السكرتارية )
0.1	135	1	5	114	15	Secretaries (general)
0.1	333	7	12	275	39	مشغلو لوحات المفاتيح
0.1	188	2	0	165	21	Keyboard Operators
0.1	120	1	1	105	13	الصرافون ومحصلو الأموال
0.2	518	7	12	456	43	Tellers, Money Collectors and Related Clerks
1.1	2471	62	34	2021	354	كتبة معلومات استعلامات العملاء
						Client Information Workers
						الكتبة الرقميون
						Numerical Clerks
						كتبة التخزين والنقل
						Material Recording and Transport Clerks
						الكتبة الآخرون
						Other Clerical Support Workers
						قسم (٥) العاملون في الخدمات والمخلات والأسواق :
						<b>Service workers and shop and market sales workers: (5)part</b>
5.7	12966	353	274	10490	1849	<b>Total Section</b> إجمالي القسم
0.1	302	1	3	236	62	المضيفون ووكلاء السفر
						Travel Attendants, Conductors and Guides

تابع جدول رقم (٤٠): عدد إشارات الطلاق وتوزيعها النسبي طبقاً لمهنة المطلق ونوع الطلاق عام ٢٠١٩

cont,Table No.(40) : No.of Divorce certificates and relative distribution by Occupation of the divorced man and type of divorce 2019

التوزيع النسبي % %distribution	الجملة Total	نوع الطلاق Divorce type				مهنة المطلق Occupation of the divorced man
		غير مبين Not stated	بينونة كبرى Major irrevocable	بينونة صغرى Minor irrevocable	رجعى Revocable	
						تابع قسم (٥) العاملون في الخدمات والمحلات والأسواق: Service workers and shop and market sales workers: (5)part cont
0.2	430	18	7	339	66	الطهاة Cooks
0.1	271	12	4	229	26	النوازل والسقا Waiters and Bartenders
0.5	1100	17	18	959	106	العاملون في العناية بالشعر والتجميل Hairdressers, Beauticians and Related Workers
0.7	1632	47	32	1358	195	مشرفو المباني والتدبير المنزلي Building and Housekeeping Supervisors
=	21	3	0	17	1	العاملون في الخدمات الشخصية الأخرى Other Personal Services Workers
0.1	179	10	6	149	14	البائعون في الأسواق والشوارع Street and Market Salespersons
1.9	4369	131	118	3455	665	العاملون في البيع بالمتاجر Shop Salespersons
=	5	1	0	3	1	الصرافون وكتبة التذاكر Cashiers and Ticket Clerks
0.3	739	33	18	570	118	العاملون في خدمات البيع الأخرى Other Sales Workers
=	47	2	0	43	2	العاملون في رعاية الأطفال ومساعدو المعلمين Child Care Workers and Teachers' Aides
=	25	0	1	21	3	العاملون في الخدمات الصحية والشخصية Personal Care Workers in Health Services
1.7	3846	78	67	3111	590	العاملون في الخدمات الوقائية والحماية Protective Services Workers

تابع جدول رقم (٤٠): عدد إسهادات الطلاق وتوزيعها النسبي طبقاً لمهنة المطلق ونوع الطلاق عام ٢٠١٩

cont,Table No.(40) : No.of Divorce certificates and relative distribution by Occupation of the divorced man and type of divorce 2019

التوزيع النسبي % %distribution	الجملة Total	نوع الطلاق Divorce type				مهنة المطلق Occupation of the divorced man
		غير مبين Not stated	بينونة كبرى Major irrevocable	بينونة صغرى Minor irrevocable	رجعى Revocable	
1.2	2718	55	26	2321	316	قسم(٦) العمال المهرة في الزراعة وفي الصيد : <b>Skilled agricultural and fishery workers: (6)part</b> <b>Total Section</b> إجمالي القسم العمال المهرة في زراعة المحاصيل الحقلية والحدائق Market Gardeners and Crop Growers العمال المتخصصون في الإنتاج الحيواني Animal Producers عمال الزراعة والغابات والحطابون والفحامون Forestry and Related Workers عمال صيد الأسماك والأحياء المائية والصيد والقتص Fishery Workers, Hunters and Trappers العمال في تربية الحيوانات / الطيور للاكتفاء الذاتي (الكفاف) Subsistence Livestock Farmers العمال في الصيد والقتص وصيد الأسماك وجمع الثمار للاكتفاء الذاتي (الكفاف) Su(sistence Fishers, Hunters, Trappers and Gatherers قسم(٧) الحرفيون ومن إليهم : <b>Craftmen and related workers : (7)part</b> <b>Total Section</b> إجمالي القسم عمال البناء ومن إليهم Building Frame and Related Trades Workers عمال تشطيب المباني Building Finishers and Related Trades Workers
0.9	2131	46	22	1813	250	
0.1	157	1	0	128	28	
=	5	3	0	2	0	
0.2	420	5	4	373	38	
=	2	0	0	2	0	
=	3	0	0	3	0	
8.4	18911	509	287	16235	1880	
2	4573	113	59	3925	476	
1.1	2569	60	43	2222	244	

تابع جدول رقم (٤٠): عدد إسهادات الطلاق وتوزيعها النسبي طبقاً لمهنة المطلق ونوع الطلاق عام ٢٠١٩

cont, Table No.(40) : No.of Divorce certificates and relative distribution by Occupation of the divorced man and type of divorce 2019

التوزيع النسبي % %distribution	الجملة Total	نوع الطلاق Divorce type				مهنة المطلق Occupation of the divorced man
		غير مبين Not stated	بينونة كبرى Major irrevocable	بينونة صغرى Minor irrevocable	رجعى Revocable	
						تابع قسم (٧) الحرفيون ومن إليهم :
						<b>Craftmen and related workers : (7)part Cont.</b>
0.7	1670	81	25	1390	174	عمال الطلاء والنقاشة ونظافة المباني painters, Building Structure Cleaners and Related Trades Workers
0.4	823	15	15	711	82	عمال تشكيل المعادن والإنشاءات المعدنية والقوالب واللحام ومن إليهم Sheet and Structural Metal Workers, Moulders and Welders, and Related Workers
0.9	1928	74	33	1634	187	الحدادون وصانعو الآلات ومن إليهم Blacksmiths, Toolmakers and Related Trades Workers
0.6	1315	30	18	1148	119	عمال ميكانيكا وإصلاح الآلات والمحركات Machinery Mechanics and Repairers
0.1	153	0	2	135	16	عمال الصناعة التقليدية Handicraft Workers
=	70	0	4	55	11	عمال التجهيز والطباعة والرزم والتجليد بالمطابع Printing Trades Workers
0.8	1903	54	26	1629	194	كهربائيو تركيب وصيانة المعدات والأجهزة الكهربائية Electrical Equipment Installers and Repairers
=	50	0	2	45	3	عمال تركيب وصيانة الأجهزة الإلكترونية وتكنولوجيا المعلومات والاتصالات Electronics and Telecommunications Installers and Repairers
0.6	1360	42	16	1182	120	عمال تصنيع المواد الغذائية وتجهيز الاطعمة ومن إليهم food Processing and Related Trades Workers
0.7	1479	18	23	1278	160	عمال معالجة الاخشاب واعمال النجارة Wood Treaters, Cabinetmakers and Related Trades Workers
0.3	754	15	17	650	72	عمال تصنيع الملابس والجلود ومن إليهم Garment and Related Trades Workers
0.1	264	7	4	231	22	الحرفيون الآخرون Other Craft and Related Workers

تابع جدول رقم (٤٠): عدد إسهادات الطلاق وتوزيعها النسبي طبقاً لمهنة المطلق ونوع الطلاق عام ٢٠١٩

cont, Table No.(40) : No.of Divorce certificates and relative distribution by Occupation of the divorced man and type of divorce 2019

التوزيع النسبي % %distribution	الجملة Total	نوع الطلاق Divorce type				مهنة المطلق Occupation of the divorced man
		غير مبين Not stated	بينونة كبرى Major irrevocable	بينونة صغرى Minor irrevocable	رجعى Revocable	
6.8	15413	547	245	12862	1759	قسم (٨) عمال تشغيل المصانع ومشغلو الماكينات و عمال تجميع مكونات الإنتاج : Factories and machine operators and assemblers : (8)part
						إجمالي القسم Total Section
0.1	152	2	3	143	4	عمال تشغيل ماكينات الانتاج للمعادن والمناجم والمحاجر Mining and Mineral Processing Plant Operators
=	23	0	0	15	8	عمال تشغيل ماكينات تجهيز المعادن Metal Processing and Finishing Plant Operators
=	16	0	0	14	2	عمال تشغيل ماكينات صناعة المواد الكيميائية والتصوير الفوتوغرافي Chemical and Photographic Products Plant and Machine Operators
=	10	0	0	10	0	عمال تشغيل ماكينات صناعة المطاط والبلاستيك ومنتجات الورق Rubber plastic and paper products Machine Operators
0.1	217	4	3	186	24	عمال تشغيل ماكينات صناعة الغزل والنسيج والجلود والفراء Textile, Fur and Leather products Machine Operators
=	47	0	2	30	15	عمال تشغيل ماكينات اعداد الاغذية والمنتجات ذات الصلة Food and Related Products Machine Operators
=	18	0	0	15	3	عمال تشغيل ماكينات تجهيز الاخشاب وصنع الورق Wood Processing and Papermaking Plant Operators
=	25	0	0	24	1	عمال تشغيل ماكينات الزجاج والسيراميك والمراجل البخارية والغلايات وماكينات التعبئة Other Stationary Plant and Machine Operators
=	45	8	0	32	5	عمال تجميع وتركيب وتشغيل الماكينات الالية والكهربائية والالكترونية Assemblers
=	50	9	0	35	6	سائقو قاطرات السكك الحديدية ومن اليهم Locomotive Engine Drivers and Related Workers
6.4	14409	514	224	12026	1645	سائقو الدراجات والمركبات Car, Van and Motorcycle Drivers

تابع جدول رقم (٤٠): عدد إسهادات الطلاق وتوزيعها النسبي طبقاً لمهنة المطلق ونوع الطلاق عام ٢٠١٩

**cont,Table No.(40) : No.of Divorce certificates and relative distribution by Occupation of the divorced man and type of divorce 2019**

التوزيع النسبي % %distribution	الجملة Total	نوع الطلاق Divorce type				مهنة المطلق Occupation of the divorced man
		غير مبين Not stated	بينونة كبرى Major irrevocable	بينونة صغرى Minor irrevocable	رجعى Revocable	
						تابع قسم(٨) عمال تشغيل المصانع ومشغلوا الماكينات و عمال تجميع مكونات الإنتاج :
						<b>Factories and machine operators and assemblers : (8)part Cont.</b>
						سائقو الحافلات والترام والشاحنات الثقيلة Heavy Truck and Bus Drivers
						عمال تشغيل الآلات المستخدمة في الزراعة وتحريك الأتربة وتداول المواد والروافع الأوتاش Agricultural Machinery Operators
						البحارة واطقم سطح السفن ومن اليهم Ships' Deck Crews and Related Workers
						قسم(٩) عمال المهن العادية :
						<b>Regular occupations: (9)part</b>
						<b>Total Section</b> إجمالي القسم
						عمال النظافة بالمنازل والفنادق والمكاتب ومساعدتهم Domestic, Hotel and office Cleaners and Helpers
						عمال التنظيف اليدوي ونظافة المركبات والنوافذ وغيرها Vehicle, Window, Laundry and other Hand Cleaning Workers
						عمال الزراعة والغابات وصيد الأسماك (محدودى المهارة) Agricultural, Forestry and Fishery Laourers
						عمال المناجم والتشييد Mining and Construction Labourers
						عمال التصنيع Manufacturing Labourers
						عمال النقل والتخزين Transport and Storage Labourers



تابع جدول رقم (٤٠): عدد إشارات الطلاق وتوزيعها النسبي طبقاً لمهنة المطلق ونوع الطلاق عام ٢٠١٩

cont,Table No.(40) : No.of Divorce certificates and relative distribution by Occupation of the divorced man and type of divorce 2019

التوزيع النسبي % %distribution	الجملة Total	نوع الطلاق Divorce type				مهنة المطلق Occupation of the divorced man
		غير مبين Not stated	بينونة كبرى Major irrevocable	بينونة صغرى Minor irrevocable	رجعى Revocable	
						تابع قسم (٩) عمال المهن العادية : <b>Elementary occupations: (9)part cont</b>
=	10	0	3	4	3	مساعداو معدو الأطةمة Food Preparation Assistants
=	34	0	0	32	2	عمال الخدمات بالشوارع ومن اليهم Street and Related Services Workers
=	54	2	0	48	4	الباعة المتجولون (ما عدا المواد الغذائية) Street Vendors (excluding Food)
=	56	5	2	48	1	عمال النفايات Refuse Workers
0.1	330	0	4	294	32	عمال المهن الأولية الأخرى Other Elementary Workers
						قسم (n) غير ملتحق : <b>not enrolled : (n)part</b>
<b>34.7</b>	<b>78490</b>	<b>2202</b>	<b>1350</b>	<b>66748</b>	<b>8190</b>	<b>Total Section</b> إجمالي القسم
34.7	78490	2202	1350	66748	8190	غير ملتحق : :Not enrolled
						قسم (s) غير كاملة التوصيف : <b>Incomplete Classification careers: (s)part</b>
<b>14.8</b>	<b>33329</b>	<b>1204</b>	<b>406</b>	<b>27712</b>	<b>4007</b>	<b>Total Section</b> إجمالي القسم
14.8	33329	1204	406	27712	4007	مهن غير كاملة التوصيف Incomplete careers

جدول رقم (٤١) : عدد إشارات الطلاق وتوزيعها النسبي طبقاً لمهنة المطلقة ونوع الطلاق عام ٢٠١٩

Table No.(41): No.of Divorce certificates and relative distribution by Occupation of the divorced man and type of divorce 2019

التوزيع النسبي % %distribution	الجملة Total	نوع الطلاق Divorce type				مهنة المطلقة Occupation of the divorced man
		غير مبين Not stated	بينونة كبرى Major irrevocable	بينونة صغرى Minor irrevocable	رجعى Revocable	
-	225929	6464	3528	188622	27315	الإجمالي العام Total
100	-	2.9	1.6	83.5	12.1	التوزيع النسبي % %distribution قسم (٠) القوات المسلحة : Armed Forces: (0)part
=	63	1	6	50	6	إجمالي القسم Total Section
=	46	0	6	36	4	الضباط القادة في القوات المسلحة Commissioned Armed Forces officers
=	10	0	0	8	2	الضباط غير القادة (الصف) في القوات المسلحة Non-commissioned Armed Forces officers
=	7	1	0	6	0	الرتب الأخرى في القوات المسلحة Armed Forces occupations, other Ranks
0.6	1309	31	42	1121	115	قسم (١) المديرين: Managers: (1)part
=	27	0	1	21	5	إجمالي القسم Total Section
0.2	422	15	16	352	39	المشروعون وكبار المسؤولين legislators and Senior officials
0.1	279	6	3	253	17	مديرو عموم الإدارات والرؤساء التنفيذيون Managing Directors and Chief Executives
						مديرو خدمات الأعمال والإدارة Business Services and Administration Managers

تابع جدول رقم (٤١): عدد إسهادات الطلاق وتوزيعها النسبي طبقاً لمهنة المطلقة ونوع الطلاق عام ٢٠١٩

cont,Table No.(41) : No.of Divorce certificates and relative distribution by Occupation of the divorced man and type of divorce 2019

التوزيع النسبي % %distribution	الجملة Total	نوع الطلاق Divorce type				مهنة المطلقة Occupation of the divorced man
		غير مبين Not stated	بينونة كبرى Major irrevocable	بينونة صغرى Minor irrevocable	رجعى Revocable	
						تابع قسم (١) المديرين:
						managers: (1)part Cont
=	70	1	0	57	12	مديرو المبيعات والتسويق والتطوير Sales, Marketing and Development Managers
=	4	0	0	4	0	مديرو التصنيع والتعدين والتشييد والبناء Manufacturing, Mining, Construction and Distribution Managers
=	4	0	0	4	0	مديرو خدمات الاتصالات وتكنولوجيا المعلومات Information and Communications Technology Services Managers
0.1	255	3	12	210	30	مديرو الخدمات المهنية Professional Services Managers
=	7	0	0	7	0	مديرو الفنادق والمطاعم Hotel and Restaurant Managers
=	5	0	0	5	0	مديرو تجارة الجملة والتجزئة Retail and Wholesale Trade Managers
0.1	236	6	10	208	12	مديرو الخدمات الاخرى Other Services Managers
						قسم (٢) الأخصائيون (أصحاب المهن العلمية) :
						Professionals: (2)part
5.5	12482	303	184	10143	1852	إجمالي القسم Total Section
0.1	144	0	2	119	23	أخصائيو الفيزياء وعلوم الأرض Physical and Earth Science Professionals

تابع جدول رقم (٤١): عدد إشارات الطلاق وتوزيعها النسبي طبقاً لمهنة المطلقة ونوع الطلاق عام ٢٠١٩

cont, Table No.(41) : No.of Divorce certificates and relative distribution by Occupation of the divorced man and type of divorce 2019

التوزيع النسبي % %distribution	الجملة Total	نوع الطلاق Divorce type				مهنة المطلقة Occupation of the divorced man
		غير مبين Not stated	بينونة كبرى Major irrevocable	بينونة صغرى Minor irrevocable	رجعى Revocable	
						تابع قسم (٢) الأخصائيون (أصحاب المهن العلمية) : Professionals: (2)part Cont.
=	12	0	0	10	2	أخصائيو الرياضيات والاكثواريون والإحصائيون Mathematicians, Actuaries and Statisticians
0.1	127	1	6	102	18	الأخصائيون في علوم الحياة Life Science Professionals
0.3	614	24	4	503	83	أخصائيو الهندسة (عدا مهندسو التقنية الكهربائية) Engineering Professionals (excluding Electrotechnology)
=	103	0	7	76	20	مهندسين التقنية الكهربائية Electrotechnology Engineers
0.1	130	6	0	104	20	المهندسون المعماريون والمخططون والمصممون والمساحون Architects, planners, Surveyors and Designers
0.4	792	17	18	637	120	الأطباء البشريون Medical Doctors
0.1	150	3	5	112	30	الأخصائيون في التمريض والتوليد (القبالة) Nursing and Midwifery Professionals
=	42	2	0	31	9	الأخصائيون في العلوم الطبية المساعدة Paramedical Practitioners
=	103	6	0	70	27	الأطباء البيطريون Veterinarians

تابع جدول رقم (٤١): عدد إسهادات الطلاق وتوزيعها النسبي طبقاً لمهنة المطلقة ونوع الطلاق عام ٢٠١٩

cont, Table No.(41) : No.of Divorce certificates and relative distribution by Occupation of the divorced man and type of divorce 2019

التوزيع النسبي % %distribution	الجملة Total	نوع الطلاق Divorce type				مهنة المطلقة Occupation of the divorced man
		غير مبين Not stated	بينونة كبرى Major irrevocable	بينونة صغرى Minor irrevocable	رجعى Revocable	
0.4	797	29	3	606	159	تابع قسم (٢) الأخصائيون (أصحاب المهن العلمية) : Professionals: (2)part Cont. الأخصائيون في الصحة الآخرون Other Health Professionals
0.1	316	9	15	243	49	الأخصائيون في التدريس في التعليم العالي (اعضاء هيئة التدريس بالكلليات والجامعات) University and Higher Education Teachers
=	31	0	0	25	6	أخصائيو التدريس في التعليم الفني Vocational Education Teachers
=	83	2	7	59	15	أخصائيو التدريس في التعليم الثانوي Secondary Education Teachers
2.1	4833	97	70	3908	758	أخصائيو التدريس في التعليم الأساسي وما قبل التعليم الأساسي Primary School and Early Childhood Teachers
=	52	1	2	46	3	الأخصائيون في مجالات التعليم الأخرى Other Teaching Professionals
0.5	1163	12	11	994	146	الأخصائيون الماليون Finance Professionals
0.1	126	6	0	108	12	أخصائيو السياسات الإدارية Administration Professionals
0.1	120	2	3	101	14	أخصائيو المبيعات والتسويق والعلاقات العامة Sales, Marketing and public Relations professionals
=	90	2	1	80	7	محلولو ومطورو البرمجيات والتطبيقات Software and Applications Developers and Analysts

تابع جدول رقم (٤١): عدد إسهادات الطلاق وتوزيعها النسبي طبقاً لمهنة المطلقة ونوع الطلاق عام ٢٠١٩

cont, Table No.(41) : No.of Divorce certificates and relative distribution by Occupation of the divorced man and type of divorce 2019

التوزيع النسبي % %distribution	الجملة Total	نوع الطلاق Divorce type				مهنة المطلقة Occupation of the divorced man
		غير مبين Not stated	بينونة كبرى Major irrevocable	بينونة صغرى Minor irrevocable	رجعى Revocable	
						تابع قسم (٢) الأخصائيون (أصحاب المهن العلمية) : Professionals: (2)part Cont. أخصائيو قواعد البيانات وشبكة المعلومات Database and Network Professionals الأخصائيون في القانون Legal Professionals أخصائيو المحفوظات والمتاحف والمكتبات librarians, Archivists and Curators أخصائيون في العلوم الاجتماعية والدينية Social and Religious Professionals الكتاب والصحفيون واللغويون Authors, Journalists and Qinguists المبدعون والفنانون Creative and Performing Artists قسم (٣) الفنيون ومساعدو الاخصائيين : Technicians and associate professionals: (3)part إجمالي القسم Total Section الفنيون ومساعدو الأخصائيين في العلوم الفيزيائية والهندسية Physical and Engineering Science Technicians مشرفو التعدين والصناعات التحويلية والتشييد والبناء Mining, Manufacturing and Construction Supervisors
=	16	0	0	16	0	
0.8	1708	64	20	1405	219	
0.1	125	0	0	106	19	
0.2	524	15	4	444	61	
0.1	157	3	3	133	18	
0.1	124	2	3	105	14	
2.5	5701	239	139	4756	567	
0.1	299	8	11	255	25	
=	2	1	0	1	0	

تابع جدول رقم (٤١): عدد إسهادات الطلاق وتوزيعها النسبي طبقاً لمهنة المطلقة ونوع الطلاق عام ٢٠١٩

cont, Table No.(41) : No.of Divorce certificates and relative distribution by Occupation of the divorced man and type of divorce 2019

التوزيع النسبي % %distribution	الجملة Total	نوع الطلاق Divorce type				مهنة المطلقة Occupation of the divorced man
		غير مبين Not stated	بينونة كبرى Major irrevocable	بينونة صغرى Minor irrevocable	رجعى Revocable	
						تابع قسم (٣) الفنيون ومساعدو الاختصاصيين : Technicians and associate specialists (3)part Cont.
=	9	0	0	9	0	فنيو المراقبة والتحكم بالعمليات Process Control Technicians
=	33	0	2	28	3	الفنيون في علوم الحياة والمهن ذات الصلة Life Science Technicians and Related Associate Professionals
=	9	0	0	6	3	الفنيون في وحدات التحكم بالسفن والطائرات Ship and Aircraft Controllers and Technicians
=	90	2	0	76	12	مساعدو الاختصاصيين في الطب والصيدلة Medical and Pharmaceutical Technicians
0.9	1980	48	59	1644	229	مساعدو الاختصاصيين في التمريض والقبالة Nursing and Midwifery Associate Professionals
=	42	0	1	39	2	مساعدو الاختصاصيين في المهن الصحية الأخرى Other Health Associate Professionals

تابع جدول رقم (٤١): عدد إشارات الطلاق وتوزيعها النسبي طبقاً لمهنة المطلقة ونوع الطلاق عام ٢٠١٩

cont, Table No.(41) : No.of Divorce certificates and relative distribution by Occupation of the divorced man and type of divorce 2019

التوزيع النسبي % %distribution	الجملة Total	نوع الطلاق Divorce type				مهنة المطلقة Occupation of the divorced man
		غير مبين Not stated	بينونة كبرى Major irrevocable	بينونة صغرى Minor irrevocable	رجعى Revocable	
						تابع قسم (٣) الفنيون ومساعدو الاختصاصيين : Technicians and associate specialists (3)part Cont.
=	3	0	0	3	0	مساعدو الاختصاصيين في المالىات Financial and Mathematical Associate Professionals
=	32	2	0	28	2	وكلاء المعاملات التجارية والسماصرة Sales and Purchasing Agents and Brokers
=	30	0	0	30	0	وسطاء تقديم خدمات الأعمال Business Services Agents
0.1	152	9	7	117	19	الأمناء الإداريون والسكرتارية المتخصصة Administrative and Specialized Secretaries
1.3	2924	165	59	2438	262	مساعدو الاختصاصيين في تنظيم الإدارات الحكومية Government Regulatory Associate Professionals
=	36	2	0	32	2	مساعدو الاختصاصيين في المجال القانوني والاجتماعي والديني legal, Social and Religious Associate professionals
=	13	1	0	8	4	مساعدو الاختصاصيين في الرياضة واللياقة البدنية Sports and Fitness Workers
=	23	1	0	19	3	مساعدو الاختصاصيين في مجال الثقافة والفن والطبخ Artistic, Cultural and Culinary Associate professionals
=	18	0	0	17	1	فنيو دعم واستخدام تكنولوجيا المعلومات والاتصالات Information and Communications Technology Operations and User Support Technicians
=	6	0	0	6	0	فنيو بث الاتصالات السلكية واللاسلكية Telecommunications and Broadcasting Technicians



تابع جدول رقم (٤١): عدد إشارات الطلاق وتوزيعها النسبي طبقاً لمهنة المطلقة ونوع الطلاق عام ٢٠١٩

cont,Table No.(41) : No.of Divorce certificates and relative distribution by Occupation of the divorced man and type of divorce 2019

النسبة المئوية %distribution	الجملة Total	نوع الطلاق Divorce type				مهنة المطلقة Occupation of the divorced man
		غير مبين Not stated	بينونة كبرى Major irrevocable	بينونة صغرى Minor irrevocable	رجعى Revocable	
0.9	2110	60	34	1848	168	قسم (٤) الكتبة : Clerks: (4)part إجمالي القسم Total Section
0.2	383	7	9	338	29	كتبة المكاتب العامون General office Clerks
0.1	299	9	6	262	22	الانماء ( السكرتارية) Secretaries (general)
=	36	1	1	29	5	مشغلو لوحات المفاتيح Keyboard Operators
=	50	3	4	40	3	الصرافون ومحصلو الأموال Tellers, Money Collectors and Related Clerks
=	49	0	0	45	4	كتبة معلومات استعلامات العملاء Client Information Workers
=	62	2	0	47	13	الكتبة الرقميون Numerical Clerks
=	48	1	0	46	1	كتبة التخزين والنقل Material Recording and Transport Clerks
0.5	1183	37	14	1041	91	الكتبة الآخرون Other Clerical Support Workers
قسم (٥) العاملون في الخدمات والمحلات والأسواق : Service workers and shop and market sales workers: (5)part						
0.4	835	16	28	693	98	إجمالي القسم Total Section
=	106	5	2	82	17	المضيفون ووكلاء السفر Travel Attendants, Conductors and Guides

تابع جدول رقم (٤١): عدد إسهادات الطلاق وتوزيعها النسبي طبقاً لمهنة المطلقة ونوع الطلاق عام ٢٠١٩

cont, Table No.(41) : No.of Divorce certificates and relative distribution by Occupation of the divorced man and type of divorce 2019

التوزيع النسبي % %distribution	الجملة Total	نوع الطلاق Divorce type				مهنة المطلقة Occupation of the divorced man
		غير مبين Not stated	بينونة كبرى Major irrevocable	بينونة صغرى Minor irrevocable	رجعى Revocable	
:						تابع قسم(٥) العاملون في الخدمات والمحلات والأسواق: Service workers and shop and market sales workers: (5)part cont
=	14	0	0	14	0	الطهاة Cooks
=	9	0	0	7	2	النواذل والسقاة Waiters and Bartenders
=	97	0	2	84	11	العاملون في العناية بالشعر والتجميل Hairdressers, Beauticians and Related Workers
0.1	198	2	6	167	23	مشرفو المباني والتدبير المنزلي Building and Housekeeping Supervisors
=	6	0	0	6	0	البائعون في الأسواق والشوارع Street and Market Salespersons
0.1	265	3	16	212	34	العاملون في البيع بالمتاجر Shop Salespersons
=	3	0	0	3	0	الصرافون وكتبة التذاكر Cashiers and Ticket Clerks
=	24	2	0	20	2	العاملون في خدمات البيع الأخرى Other Sales Workers
=	33	4	2	24	3	العاملون في رعاية الأطفال ومساعدو المعلمين Child Care Workers and Teachers' Aides
=	19	0	0	19	0	العاملون في الخدمات الصحية والشخصية Personal Care Workers in Health Services
=	61	0	0	55	6	العاملون في الخدمات الوقائية والحماية Protective Services Workers

تابع جدول رقم (٤١): عدد إشارات الطلاق وتوزيعها النسبي طبقاً لمهنة المطلقة ونوع الطلاق عام ٢٠١٩

cont, Table No.(41) : No.of Divorce certificates and relative distribution by Occupation of the divorced man and type of divorce 2019

التوزيع النسبي % %distribution	الجملة Total	نوع الطلاق Divorce type				مهنة المطلقة Occupation of the divorced man
		غير مبين Not stated	بينونة كبرى Major irrevocable	بينونة صغرى Minor irrevocable	رجعى Revocable	
						قسم (٦) العمال المهرة في الزراعة وفي الصيد : Skilled agricultural and fishery workers: (6)part إجمالي القسم Total Section
=	46	3	0	36	7	العمال المهرة في زراعة المحاصيل الحقلية والحدائق Market Gardeners and Crop Growers
=	37	1	0	29	7	العمال المتخصصون في الإنتاج الحيواني Animal Producers
=	7	2	0	5	0	عمال صيد الأسماك والأحياء المائية والصيد والقنص Fishery Workers, Hunters and Trappers
=	2	0	0	2	0	قسم (٧) الحرفيون ومن إليهم : <b>Craftmen and related workers : (7)part</b> إجمالي القسم Total Section
0.1	161	7	4	136	14	عمال البناء ومن إليهم Building Frame and Related Trades Workers
=	11	0	0	9	2	عمال تشطيب المباني Building Finishers and Related Trades Workers
=	1	0	0	1	0	

تابع جدول رقم (٤١): عدد إسهادات الطلاق وتوزيعها النسبي طبقاً لمهنة المطلقة ونوع الطلاق عام ٢٠١٩

cont, Table No.(41) : No.of Divorce certificates and relative distribution by Occupation of the divorced man and type of divorce 2019

التوزيع النسبي % %distribution	الجملة Total	نوع الطلاق Divorce type				مهنة المطلقة Occupation of the divorced man
		غير مبين Not stated	بينونة كبرى Major irrevocable	بينونة صغرى Minor irrevocable	رجعى Revocable	
						تابع قسم (٧) الحرفيون ومن إليهم :
						<b>Craftmen and related workers : (7)part Cont.</b>
=	5	0	0	5	0	عمال الطلاء والنقاشة ونظافة المباني painters, Building Structure Cleaners and Related Trades Workers
=	2	0	0	2	0	عمال تشكيل المعادن والإنشاءات المعدنية والقوالب واللحام ومن إليهم Sheet and Structural Metal Workers, Moulders and Welders, and Related Workers
=	12	0	0	10	2	الحدادون وصانعو الآلات ومن إليهم Blacksmiths, Toolmakers and Related Trades Workers
=	8	0	0	8	0	عمال الصناعة التقليدية Handicraft Workers
=	8	0	0	8	0	كهربائيو تركيب وصيانة المعدات والأجهزة الكهربائية Electrical Equipment Installers and Repairers
=	7	0	0	6	1	عمال تصنيع المواد الغذائية وتجهيز الأطعمة ومن إليهم food Processing and Related Trades Workers
=	2	0	0	0	2	عمال معالجة الأخشاب وأعمال النجارة Wood Treaters, Cabinetmakers and Related Trades Workers
=	97	7	3	81	6	عمال تصنيع الملابس والجلود ومن إليهم Garment and Related Trades Workers
=	8	0	1	6	1	الحرفيون الآخرون Other Craft and Related Workers

تابع جدول رقم (٤١): عدد إشارات الطلاق وتوزيعها النسبي طبقاً لمهنة المطلقة ونوع الطلاق عام ٢٠١٩

cont, Table No.(41) : No.of Divorce certificates and relative distribution by Occupation of the divorced man and type of divorce 2019

التوزيع النسبي % %distribution	الجملة Total	نوع الطلاق Divorce type				مهنة المطلقة Occupation of the divorced man
		غير مبين Not stated	بينونة كبرى Major irrevocable	بينونة صغرى Minor irrevocable	رجعى Revocable	
						قسم (٨) عمال تشغيل المصانع ومشغلو الماكينات و عمال تجميع مكونات الإنتاج : Factories and machine operators and assemblers : (8)part إجمالي القسم Total Section
0.1	163	2	6	135	20	عمال تشغيل ماكينات صناعة الغزل والنسيج والجلود والفراء Textile, Fur and Qeather products Machine Operators
=	3	0	0	3	0	عمال تشغيل ماكينات اعداد الاغذية والمنتجات ذات الصلة Food and Related Products Machine Operators
=	3	0	0	3	0	عمال تشغيل ماكينات الزجاج والسيراميك والمراجل البخارية والغلايات وماكنات التعبئة Other Stationary Plant and Machine Operators
=	34	0	0	29	5	سائقو الدراجات والمركبات Car, Van and Motorcycle Drivers
						قسم (٩) عمال المهن العادية : Regular occupations: (9)part إجمالي القسم Total Section
0.2	406	6	9	361	30	عمال النظافة بالمنزل والفنادق والمكاتب ومساعدتهم Domestic, Hotel and office Cleaners and Helpers
=	53	1	4	42	6	عمال التنظيف اليدوي ونظافة المركبات والنوافذ وغيرها Vehicle, Window, Qaundry and other Hand Cleaning Workers
0.1	182	3	2	166	11	عمال الزراعة والغابات وصيد الاسماك (محدودى المهارة) Agricultural, Forestry and Fishery labourers
0.1	147	2	3	133	9	عمال التصنيع Manufacturing Labourers

تابع جدول رقم (٤١): عدد إشارات الطلاق وتوزيعها النسبي طبقاً لمهنة المطلقة ونوع الطلاق عام ٢٠١٩

cont, Table No.(41) : No.of Divorce certificates and relative distribution by Occupation of the divorced man and type of divorce 2019

التوزيع النسبي % %distribution	الجملة Total	نوع الطلاق Divorce type				مهنة المطلقة Occupation of the divorced man
		غير مبين Not stated	بينونة كبرى Major irrevocable	بينونة صغرى Minor irrevocable	رجعى Revocable	
						تابع قسم (٩) عمال المهن العادية : Elementary occupations: (9)part cont عمال النفايات Refuse Workers عمال المهن الأولية الأخرى Other Elementary Workers قسم (١١) غير ملتحق : not enrolled : (n)part إجمالي القسم Total Section غير ملتحق : :Not enrolled قسم (s) غير كاملة التوصيف : incomplete careers: (s)part إجمالي القسم Total Section مهن غير كاملة التوصيف Incomplete careers
=	4	0	0	2	2	
=	14	0	0	12	2	
1.0	2318	61	21	1815	421	
1.0	2318	61	21	1815	421	
88.7	200335	5735	3055	167528	24017	
88.7	200335	5735	3055	167528	24017	

جدول رقم (٤٢): عدد إسهادات الطلاق طبقاً لديانة المطلق والمطلقة عام ٢٠١٩

Table No (42): No.of Divorce certificate, by relegion of divorced man& woman 2019

Religion of divorced man	جملة  Total	ديانة المطلقة  Religion of divorced woman									ديانة المطلق
		غير مبين No stated	ديانات أخرى Other Religion	يهودية قرائية Karaites Judaism	يهودية ربانية Rabbinic Judaism	مسيحية أخرى other Chrisitian	مسيحية إنجيلية Evangelical Christian	مسيحية كاثوليكية Catholic Christian	مسيحية أرثوذكسية Orthodox Christian	مسلمة Muslim	
Total	225929	0	0	1	4	594	0	0	201	225129	الإجمالي العام
Muslim	225929	0	0	1	4	594	0	0	201	225129	مسلم

جدول رقم (٤٣): عدد إشارات الطلاق وتوزيعها النسبي طبقاً للحالة التعليمية وفئات سن المطلق عام ٢٠١٩

Table NO.(43): No.of Divorce certificates and its relative distribution by educational status and age group of the divorced man 2019

Educational status of the divorced man	التوزيع النسبي % distribution	الجملة Total	فئات السن Age group													الحالة التعليمية للمطلق
			75 +	.70	.65	.60	.55	.50	.45	.40	.35	.30	.25	.20	.18	
Total	-	225929	1726	2109	4840	7708	12907	17056	22006	28265	38754	46094	33229	10794	441	الإجمالي العام
distribution%	100	-	0.8	0.9	2.1	3.4	5.7	7.5	9.7	12.5	17.2	20.4	14.7	4.8	0.2	التوزيع النسبي %
Illiterate	7.5	16890	427	345	664	790	1194	1465	1543	1770	2204	2801	2423	1187	77	أمية
Read & write	23.4	52918	517	633	1394	2112	3077	4178	4844	5989	7642	9897	8646	3795	194	يقرأ و يكتب
Below Intermediate	3.5	8012	80	96	206	363	439	591	758	957	1320	1449	1193	532	28	شهادة أقل من المتوسطة
Intermediate	35.7	80668	341	466	1044	1893	3549	5344	7397	9868	14434	18426	13860	3945	101	شهادة متوسطة
Above Intermediate	1.8	4111	17	14	71	117	204	395	494	672	820	880	337	81	9	شهادة فوق المتوسطة
University Certificate&Higher institute	20.0	45105	178	308	917	1631	3187	3591	4869	6616	9221	9511	4526	550	0	شهادة جامعية ومعاهد عليا
Higher University Degree *	0.2	339	6	15	12	18	25	26	47	45	66	62	17	0	0	درجة جامعية عليا *
Not stated	7.9	17886	160	232	532	784	1232	1466	2054	2348	3047	3068	2227	704	32	غير مبين

\*EX.Diploma - Master - PHD

\*دبلوم ممتاز - ماجستير - دكتوراه



جدول رقم (٤٤): عدد إشارات الطلاق وتوزيعها النسبي طبقاً للحالة التعليمية وفئات سن المطلقة عام ٢٠١٩

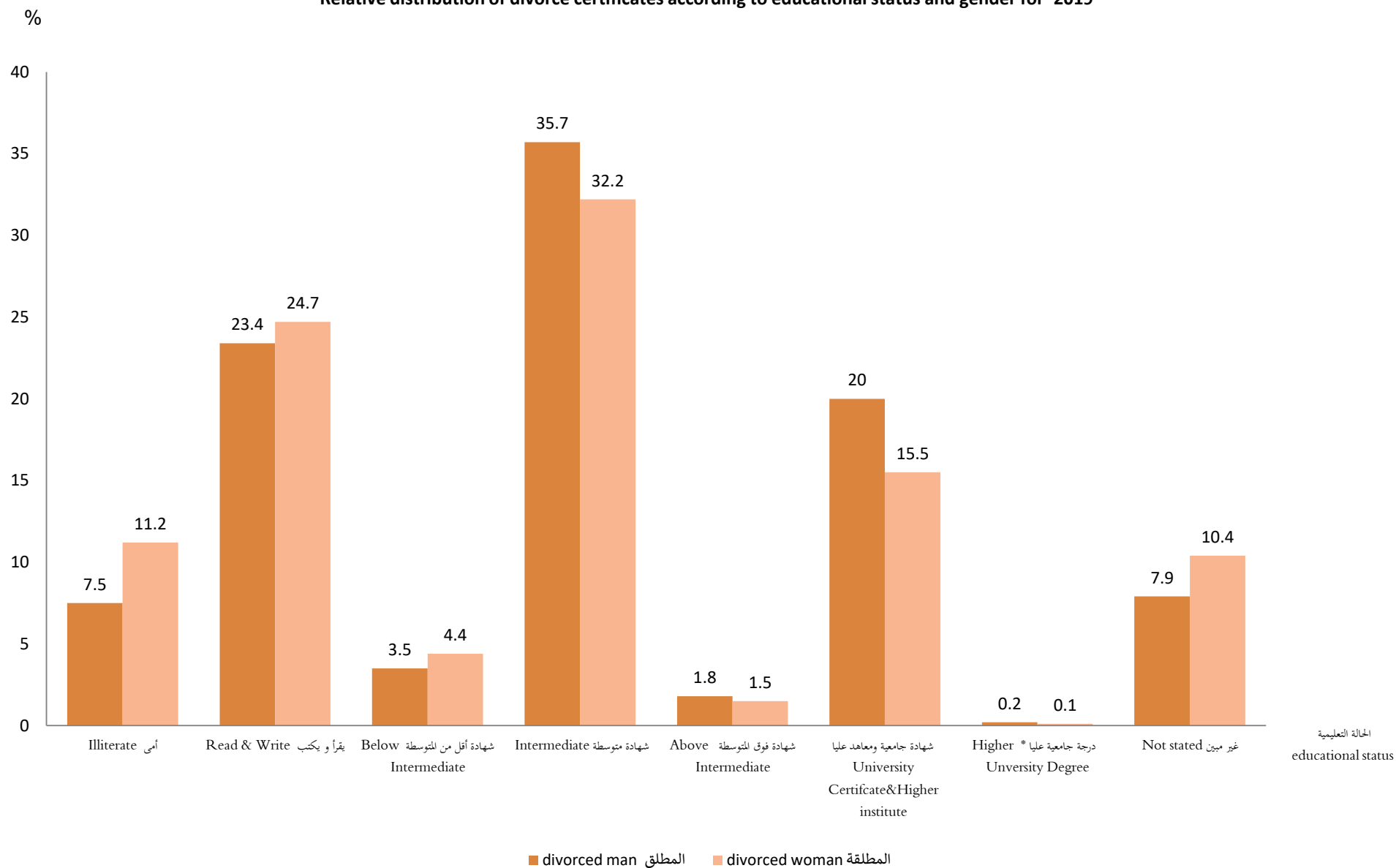
**Table No.(44): No.of Divorce certificates and its relative distribution by educational status and age group of the divorced woman 2019**

Educational status of wife divorced	التوزيع النسبي% distribution	الجملة Total	فئات السن Age Group													الحالة التعليمية للمطلقة
			Age Group													
			75+	70	65	60	55	50	45	40	35	30	25	20	18	
Total	-	225929	166	320	929	2587	5835	9947	16232	25319	33793	41389	41142	38235	10035	الإجمالي العام
distribution%	100	-	0.1	0.1	0.4	1.1	2.6	4.4	7.2	11.2	15.0	18.3	18.2	16.9	4.4	التوزيع النسبي %
Illiterate	11.2	25368	47	107	246	649	1257	1788	2487	3096	3430	3662	3475	3838	1286	أمية
Read & Write	24.7	55829	30	59	193	529	1136	1958	3070	4960	6347	8140	10856	13953	4598	تقرأ و تكتب
Below Intermediate	4.4	9848	3	8	41	110	240	265	530	826	1107	1443	1888	2522	865	شهادة أقل من المتوسطة
Intermediate	32.2	72785	35	44	166	460	1315	2842	4689	8320	11376	14394	13953	12735	2456	شهادة متوسطة
Above Intermediate	1.5	3380	3	7	11	49	58	203	370	510	650	659	452	316	92	شهادة فوق المتوسطة
University Certificate&Higher institute	15.5	34964	20	27	114	383	945	1595	2845	4677	7124	8923	6579	1732	0	شهادة جامعية ومعاهد عليا
Higher University Degree	0.1	187	0	0	0	4	4	21	29	31	32	44	22	0	0	درجة جامعية عليا *
Not stated	10.4	23568	28	68	158	403	880	1275	2212	2899	3727	4124	3917	3139	738	غير مبين

\*EX.Diploma - Master - PHD

\*دبلوم ممتاز - ماجستير - دكتوراه

التوزيع النسبي لإشهادات الطلاق وفقاً للحالة التعليمية والنوع لعام ٢٠١٩  
Relative distribution of divorce certificates according to educational status and gender for 2019



جدول رقم (٤٥): عدد إشارات الطلاق طبقاً لمدة الحياة الزوجية والحالة التعليمية للمطلق والمطلقة عام ٢٠١٩

Table No.(45): No.of Divorce certificates, by duration of marriage and Educational status of the divorced man and woman 2019

duration of marriage	Educational Status For divorced woman	الجملة Total	Educational Status For the divorced man الحالة التعليمية للمطلق								الحالة التعليمية للمطلقة	مدة الحياة الزوجية
			غير مبین Not stated	درجة جامعية عليا* Higher university degree	شهادة جامعية ومعاهد عليا University certificate and higher institutes	شهادة فوق المتوسطة Above intermediate	شهادة متوسطة Intermediate	شهادة أقل من المتوسطة Below intermediate	يقرا ويكتب Read & write	أمية Illiterate		
Total	Total	225929	17886	339	45105	4111	80668	8012	52918	16890	جملة	الإجمالي العام
	Illiterate	25368	232	5	726	147	4353	848	7427	11630	أمية	
	Read and write	55829	910	14	3792	613	13048	1783	33050	2619	تقرأ و تكتب	
	Below Intermediate	9848	58	5	897	254	4793	2999	626	216	شهادة أقل من المتوسطة	
	Intermediate	72785	2478	31	10199	1607	46717	1852	8004	1897	شهادة متوسطة	
	Above Intermediate	3380	129	10	1108	457	1265	68	306	37	شهادة فوق المتوسطة	
	University certificate and Higher institutes	34964	980	218	25633	793	5595	174	1377	194	شهادة جامعية ومعاهد عليا	
	Higher university degree *	187	5	37	124	4	14	0	3	0	درجة جامعية عليا *	
	Not stated	23568	13094	19	2626	236	4883	288	2125	297	غير مبین	
year<1	Total	29703	1488	47	5295	514	10932	1300	7739	2388	جملة	أقل من سنة
	Illiterate	3528	20	0	147	32	658	142	999	1530	أمية	
	Read and write	8718	125	4	656	107	2124	322	4958	422	تقرأ و تكتب	
	Below Intermediate	1597	9	3	157	36	716	486	142	48	شهادة أقل من المتوسطة	
	Intermediate	9780	256	1	1588	197	5991	277	1154	316	شهادة متوسطة	
	Above Intermediate	395	15	0	131	49	151	7	38	4	شهادة فوق المتوسطة	
	University certificate and Higher institutes	3554	86	34	2384	68	719	30	207	26	شهادة جامعية ومعاهد عليا	
	Higher university degree*	14	0	5	6	0	3	0	0	0	درجة جامعية عليا *	
	Not stated	2117	977	0	226	25	570	36	241	42	غير مبین	

تابع جدول رقم (٤٥): عدد إسهادات الطلاق طبقاً لمدة الحياة الزوجية والحالة التعليمية للمطلق والمطلقة عام ٢٠١٩

Cont,Table No.(45): No.of Divorce certificates, by duration of marriage and Educational status of divorced man and woman 2019

duration  of marriage	Educational Status For divorced woman	الجملة  Total	الحالة التعليمية للمطلق Educational Status For the divorced man								الحالة التعليمية للمطلقة	مدة الحياة الزوجية
			غير مبين Not stated	درجة جامعية عليا* Higher university degree	شهادة جامعية ومعاهد عليا University certificate and higher institutes	شهادة فوق المتوسطة Above intermediate	شهادة متوسطة Intermediate	شهادة أقل من المتوسطة Below intermediate	يقرا ويكتب Read & write	أمية Illiterate		
year >=1 and < 2	Total	21413	1055	33	3974	310	8205	866	5425	1545	جملة	
	Illiterate	2263	17	0	76	15	446	87	637	985	أمية	
	Read and write	6315	86	2	412	47	1692	189	3566	321	تقرأ و تكتب	
	Below Intermediate	1289	5	0	119	24	667	346	103	25	شهادة أقل من المتوسطة	
	Intermediate	6905	158	6	1045	127	4405	197	797	170	شهادة متوسطة	من ١ إلى أقل من سنتين
	Above Intermediate	246	2	0	99	22	93	9	19	2	شهادة فوق المتوسطة	
	University certificate and Higher institutes	2865	57	23	2094	61	482	21	111	16	شهادة جامعية ومعاهد عليا	
	Higher university degree*	10	0	2	7	0	1	0	0	0	درجة جامعية عليا *	
	Not stated	1520	730	0	122	14	419	17	192	26	غير مبين	
	Total	38145	2372	50	7405	651	14813	1385	8839	2630	جملة	
year >=2 and < 5	Illiterate	3754	33	0	92	15	732	109	1073	1700	أمية	
	Read and write	9716	126	2	668	99	2432	261	5637	491	تقرأ و تكتب	
	Below Intermediate	1940	9	0	142	51	998	576	111	53	شهادة أقل من المتوسطة	
	Intermediate	12986	422	5	1638	261	8582	358	1412	308	شهادة متوسطة	من ٢ إلى أقل من ٥ سنوات
	Above Intermediate	512	9	2	162	62	226	5	39	7	شهادة فوق المتوسطة	
	University certificate and Higher institutes	5961	128	26	4405	123	979	29	242	29	شهادة جامعية ومعاهد عليا	
	Higher university degree*	48	0	11	27	3	4	0	3	0	درجة جامعية عليا *	
	Not stated	3228	1645	4	271	37	860	47	322	42	غير مبين	

تابع جدول رقم (٤٥): عدد إشارات الطلاق طبقاً لمدة الحياة الزوجية والحالة التعليمية للمطلق والمطلقة عام ٢٠١٩

Cont,Table No.(45): No.of Divorce certificates, by duration of marriage and Educational status of divorced man and woman 2019

duration of marriage	Educational Status For divorced woman	الجملة Total	الحالة التعليمية للمطلق Educational Status For the divorced man								الحالة التعليمية للمطلقة	مدة الحياة الزوجية
			غير مبين Not stated	درجة جامعية عليا* Higher university degree	شهادة جامعية ومعاهد عليا University certificate and higher institutes	شهادة فوق المتوسطة Above intermediate	شهادة متوسطة Intermediate	شهادة أقل من المتوسطة Below intermediate	يقرا ويكتب Read & write	أمية Illiterate		
year>=5 and <10	Total	32164	2176	36	6925	684	12085	1184	7033	2041	جملة	
	Illiterate	3088	24	3	98	21	602	114	905	1321	أمية	
	Read and write	7195	95	0	438	63	1692	244	4309	354	تقرأ و تكتب	
	Below Intermediate	1417	7	0	125	43	685	449	81	27	شهادة أقل من المتوسطة	
	Intermediate	10919	383	2	1351	286	7170	279	1185	263	شهادة متوسطة	من ٥ إلى أقل من ١٠ سنوات
	Above Intermediate	552	18	3	144	106	214	19	43	5	شهادة فوق المتوسطة	
	University certificate and Higher institutes	6142	137	26	4466	145	1067	22	248	31	شهادة جامعية ومعاهد عليا	
	Higher university degree*	17	0	2	11	1	3	0	0	0	درجة جامعية عليا *	
	Not stated	2834	1512	0	292	19	652	57	262	40	غير مبين	
year >=10	Total	41364	2304	77	8286	899	13791	1702	10448	3857	جملة	
	Illiterate	6573	53	0	139	29	951	249	2274	2878	أمية	
	Read and write	8868	63	3	490	114	1713	355	5668	462	تقرأ و يكتب	
	Below Intermediate	1646	7	0	160	55	700	602	83	39	شهادة أقل من المتوسطة	
	Intermediate	13541	474	6	1929	354	8308	387	1711	372	شهادة متوسطة	١٠ سنوات فأكثر
	Above Intermediate	804	33	3	234	133	298	14	78	11	شهادة فوق المتوسطة	
	University certificate and Higher institutes	6651	159	57	4933	166	1031	27	232	46	شهادة جامعية ومعاهد عليا	
	Higher university degree*	49	1	6	42	0	0	0	0	0	درجة جامعية عليا *	
	Not stated	3232	1514	2	359	48	790	68	402	49	غير مبين	

تابع جدول رقم (٤٥): عدد إسهادات الطلاق طبقاً لمدة الحياة الزوجية والحالة التعليمية للمطلق والمطلقة عام ٢٠١٩

Cont,Table No.(45): No.of Divorce certificates, by duration of marriage and Educational status of divorced man and woman 2019

duration  of marriage	Educational Status For divorced woman	الجملة  Total	الحالة التعليمية للمطلق Educational Status For the divorced man								الحالة التعليمية للمطلقة	مدة الحياة الزوجية
			غير مبین Not stated	درجة جامعية عليا* Higher university degree	شهادة جامعية ومعاهد عليا University certificate and higher institutes	شهادة فوق المتوسطة Above internmediate	شهادة متوسطة Internmediate	شهادة أقل من المتوسطة Below intermediate	يقرا ويكتب Read & write	أمية Illiterate		
	Total	63140	8491	96	13220	1053	20842	1575	13434	4429	جملة	
	Illiterate	6162	85	2	174	35	964	147	1539	3216	أمية	
	Read and write	15017	415	3	1128	183	3395	412	8912	569	تقرأ و تكتب	
	Below Intermediate	1959	21	2	194	45	1027	540	106	24	شهادة أقل من المتوسطة	
not stated	Intermediate	18654	785	11	2648	382	12261	354	1745	468	شهادة متوسطة	غير مبین
	Above Intermediate	871	52	2	338	85	283	14	89	8	شهادة فوق المتوسطة	
	University certificate and Higher institutes	9791	413	52	7351	230	1317	45	337	46	شهادة جامعية ومعاهد عليا	
	Higher university degree*	49	4	11	31	0	3	0	0	0	درجة جامعية عليا *	
	Not stated	10637	6716	13	1356	93	1592	63	706	98	غير مبین	

\* EX.Diphoma - Master-PHD

\* دبلوم ممتاز . ماجستير . دكتوراه

جدول رقم (٤٦): عدد إشارات الطلاق طبقاً للحالة التعليمية للمطلق والمطلقة عام ٢٠١٩

Table No.(46): No.of Divorce certificates, by Educational status of the divorced man and woman 2019

Educational Status for divorced man	Total الجملة	الحالة التعليمية للمطلقة Educational Status For divorced woman								الحالة التعليمية للمطلق
		غير مبين	درجة جامعية عليا *	شهادة جامعية ومعاهد عليا	شهادة فوق المتوسطة	شهادة متوسطة	شهادة أقل من المتوسطة	تقرأ وتكتب	أمية	
		Not stated	Higher university degree*	University certificate & Higher institute	Above Intermediate	Intermediate	Below Intermediate	Read & write	Illiterate	
<b>Total</b>	<b>225929</b>	<b>23568</b>	<b>187</b>	<b>34964</b>	<b>3380</b>	<b>72785</b>	<b>9848</b>	<b>55829</b>	<b>25368</b>	الإجمالي العام
Illiterate	16890	297	0	194	37	1897	216	2619	11630	أمية
Read & write	52918	2125	3	1377	306	8004	626	33050	7427	يقرأ و يكتب
Below Intermediate	8012	288	0	174	68	1852	2999	1783	848	شهادة أقل من المتوسطة
Intermediate	80668	4883	14	5595	1265	46717	4793	13048	4353	شهادة متوسطة
Above Intermediate	4111	236	4	793	457	1607	254	613	147	شهادة فوق المتوسطة
University certificate & Higher institute	45105	2626	124	25633	1108	10199	897	3792	726	شهادة جامعية ومعاهد عليا
Higher university degree*	339	19	37	218	10	31	5	14	5	درجة جامعية عليا *
Not stated	17886	13094	5	980	129	2478	58	910	232	غير مبين

EX.Diploma – Master\_PHD\*

\* دبلوم ممتاز . ماجستير . دكتوراه

جدول رقم (٤٧): عدد إشارات الطلاق طبقاً لجنسية المطلق والمطلقة عام ٢٠١٩

**Table No.(47): No.of Divorce certificates, by nationality of divorced man and woman 2019**

[illegible]



جدول رقم (٤٨) : عدد إسهادات الطلاق طبقاً لفئات سن المطلق بالمحافظات عام ٢٠١٩

Table No.(48): No.of Divorce certificates, by age group of husbands divorced in governortes 2019

Age group		الجملة	75+	-70	-65	-60	-55	-50	-45	-40	-35	-30	-25	-20	-18	فئات السن	المحافظات
Governorates		Total															
Total	Urban	121552	847	1137	2756	4642	7721	10103	13315	16875	22521	22639	14422	4421	153		الإجمالي حضر
	Rural	104377	879	972	2084	3066	5186	6953	8691	11390	16233	23455	18807	6373	288		ريف
	Total	225929	1726	2109	4840	7708	12907	17056	22006	28265	38754	46094	33229	10794	441		جملة
Cairo		48353	282	418	1037	1809	3242	3944	5587	7033	9472	8376	5521	1592	40		القاهرة حضر
Alexandria	Urban	10861	81	103	306	401	655	967	1443	1489	1919	1751	1354	374	18		الأسكندرية حضر
	Rural	162	0	0	9	4	4	1	5	21	13	40	49	16	0		ريف
	Total	11023	81	103	315	405	659	968	1448	1510	1932	1791	1403	390	18		جملة
Port-Said		2800	25	27	65	91	177	194	278	352	511	591	384	101	4		بورسعيد حضر
Suez		2452	17	32	59	90	164	213	258	335	417	524	282	57	4		السويس حضر
Demietta	Urban	1383	20	30	38	55	82	105	160	177	229	266	177	42	2		دمياط حضر
	Rural	2431	14	33	73	93	135	228	234	326	390	478	325	101	1		ريف
	Total	3814	34	63	111	148	217	333	394	503	619	744	502	143	3		جملة
Dakahlia	Urban	5206	51	62	135	203	321	460	579	660	939	1041	588	153	14		الدقهلية حضر
	Rural	12876	99	111	294	375	695	1004	1325	1414	2125	2840	2128	453	13		ريف
	Total	18082	150	173	429	578	1016	1464	1904	2074	3064	3881	2716	606	27		جملة
Sharkia	Urban	3560	36	41	86	166	216	291	333	466	590	748	429	149	9		الشرقية حضر
	Rural	10742	82	114	237	340	539	651	769	1133	1694	2482	2014	648	39		ريف
	Total	14302	118	155	323	506	755	942	1102	1599	2284	3230	2443	797	48		جملة
Kalyoubia	Urban	5523	29	58	109	225	319	549	566	852	994	1059	563	197	3		القليوبية حضر
	Rural	6023	28	72	136	161	313	414	490	745	1020	1306	1004	322	12		ريف
	Total	11546	57	130	245	386	632	963	1056	1597	2014	2365	1567	519	15		جملة

تابع جدول رقم (٤٨) : عدد إسهادات الطلاق طبقاً لفئات سن المطلق بالمحافظات عام ٢٠١٩

cont ,Table No.(48): No.of Divorce certificates, by age group of husbands divorced in governortes 2019

Age group Governorates		الجملة Total	75+	-70	-65	-60	-55	-50	-45	-40	-35	-30	-25	-20	-18	فئات السن المحافظات
Kafr EL sheikh	Urban	1436	17	24	32	49	73	115	115	180	267	294	213	57	0	حضر كفر الشيخ
	Rural	5240	36	53	109	154	312	424	547	677	816	1148	762	196	6	ريف ريف
	Total	6676	53	77	141	203	385	539	662	857	1083	1442	975	253	6	جملة جملة
Gharbia	Urban	3276	19	25	55	161	223	278	333	448	611	655	347	117	4	حضر الغربية
	Rural	6919	49	63	118	221	384	470	586	831	1145	1684	1052	309	7	ريف ريف
	Total	10195	68	88	173	382	607	748	919	1279	1756	2339	1399	426	11	جملة جملة
Menoufia	Urban	1643	9	19	50	67	102	121	166	202	306	369	187	40	5	حضر المنوفية
	Rural	4410	33	41	59	124	216	269	317	510	803	1150	706	177	5	ريف ريف
	Total	6053	42	60	109	191	318	390	483	712	1109	1519	893	217	10	جملة جملة
Behera	Urban	2618	36	18	69	127	170	225	221	308	396	548	370	129	1	حضر البحيرة
	Rural	10699	90	91	274	375	601	843	1045	1329	1769	2191	1552	512	27	ريف ريف
	Total	13317	126	109	343	502	771	1068	1266	1637	2165	2739	1922	641	28	جملة جملة
Ismailia	Urban	2116	17	37	70	106	138	175	202	299	373	384	229	81	5	حضر الإسماعيلية
	Rural	1003	8	12	21	35	62	72	88	112	165	208	154	59	7	ريف ريف
	Total	3119	25	49	91	141	200	247	290	411	538	592	383	140	12	جملة جملة
Giza	Urban	17161	86	124	370	613	1048	1456	1867	2515	3128	3424	1877	630	23	حضر الجيزة
	Rural	14587	124	118	283	369	711	941	1260	1587	2168	3023	2783	1183	37	ريف ريف
	Total	31748	210	242	653	982	1759	2397	3127	4102	5296	6447	4660	1813	60	جملة جملة
Beni-Suef	Urban	1121	13	11	26	44	54	97	93	114	198	198	194	79	0	حضر بنى سويف
	Rural	4435	30	43	68	103	168	218	286	429	608	990	995	470	27	ريف ريف
	Total	5556	43	54	94	147	222	315	379	543	806	1188	1189	549	27	جملة جملة
Fayoum	Urban	1254	4	11	26	27	84	83	116	153	230	256	188	74	2	حضر الفيوم
	Rural	3812	35	40	50	81	135	228	291	330	487	848	872	390	25	ريف ريف
	Total	5066	39	51	76	108	219	311	407	483	717	1104	1060	464	27	جملة جملة
Menia	Urban	1252	5	9	24	61	74	84	114	160	212	242	182	83	2	حضر المنيا
	Rural	4693	72	38	75	81	138	211	268	376	568	1049	1240	554	23	ريف ريف
	Total	5945	77	47	99	142	212	295	382	536	780	1291	1422	637	25	جملة جملة

تابع جدول رقم (٤٨) : عدد إسهادات الطلاق طبقاً لفئات سن المطلق بالمحافظات عام ٢٠١٩

cont ,Table No.(48): No.of Divorce certificates, by age group of husbands divorced in governorates 2019

Age group Governorates		الجملة Total	75+	-70	-65	-60	-55	-50	-45	-40	-35	-30	-25	-20	-18	فئات السن المحافظات
Asyout	Urban	1380	8	12	23	39	52	94	90	145	255	296	262	103	1	أسيوط حضر
	Rural	3134	28	18	36	97	108	160	168	287	453	741	699	314	25	ريف
	Total	4514	36	30	59	136	160	254	258	432	708	1037	961	417	26	جملة
Suhag	Urban	1635	21	9	29	45	83	101	132	172	274	387	252	124	6	سوهاج حضر
	Rural	4733	46	52	83	142	200	242	348	438	642	1237	950	329	24	ريف
	Total	6368	67	61	112	187	283	343	480	610	916	1624	1202	453	30	جملة
Qena	Urban	1247	13	15	10	53	74	109	100	148	278	254	153	40	0	قنا حضر
	Rural	5069	68	38	95	158	260	344	397	501	791	1232	967	212	6	ريف
	Total	6316	81	53	105	211	334	453	497	649	1069	1486	1120	252	6	جملة
Aswan	Urban	1231	6	11	30	59	89	111	120	155	199	248	169	34	0	أسوان حضر
	Rural	1952	32	18	31	97	132	132	146	179	365	451	309	58	2	ريف
	Total	3183	38	29	61	156	221	243	266	334	564	699	478	92	2	جملة
Luxor	Urban	652	1	11	7	18	41	47	61	91	125	146	84	18	2	الأقصر حضر
	Rural	1006	4	13	25	35	43	58	78	107	164	274	160	43	2	ريف
	Total	1658	5	24	32	53	84	105	139	198	289	420	244	61	4	جملة
Red Sea	Urban	881	12	3	16	21	60	65	95	126	183	173	91	35	1	البحر الأحمر حضر
ELWadi ELGidid	Urban	330	7	2	12	12	23	32	42	40	58	72	24	6	0	الوادي الجديد حضر
	Rural	185	1	4	4	8	13	12	22	24	21	38	29	9	0	ريف
	Total	515	8	6	16	20	36	44	64	64	79	110	53	15	0	جملة
Matrouh	Urban	762	9	12	21	40	37	63	83	79	139	125	110	39	5	مطروح حضر
	Rural	266	0	0	4	13	17	31	21	34	26	45	57	18	0	ريف
	Total	1028	9	12	25	53	54	94	104	113	165	170	167	57	5	جملة
North Sinai	Urban	1054	20	9	48	50	97	94	119	106	152	165	144	50	0	شمال سيناء حضر
South Sinai	Urban	365	3	4	3	10	23	30	42	70	66	47	48	17	2	جنوب سيناء حضر

جدول رقم (٤٩) : عدد إسهادات الطلاق طبقاً لفئات سن المطلقة بالمحافظات عام ٢٠١٩

Table No (49): No.of Divorce certificates, by age groups wife divorced in governorates 2019

Age group Governorates		الجملة Total	75+	-70	-65	-60	-55	-50	-45	-40	-35	-30	-25	-20	-18	فئات السن المحافظات
Total	Urban	121552	75	204	571	1630	3656	6190	10229	15577	20803	24069	21013	15000	2535	الإجمالي حضر
	Rural	104377	91	116	358	957	2179	3757	6003	9742	12990	17320	20129	23235	7500	ريف
	Total	225929	166	320	929	2587	5835	9947	16232	25319	33793	41389	41142	38235	10035	جملة
Cairo	Urban	48353	28	80	242	658	1556	2597	4510	6580	8766	9773	7975	4974	614	القاهرة حضر
Alexandria	Urban	10861	9	25	66	199	327	592	943	1461	1922	2135	1872	1146	164	الأسكندرية حضر
	Rural	162	0	0	0	1	12	1	5	6	11	25	65	35	1	ريف
	Total	11023	9	25	66	200	339	593	948	1467	1933	2160	1937	1181	165	جملة
Port-Said	Urban	2800	2	4	16	27	82	143	204	325	461	549	538	405	44	بورسعيد حضر
Suez	Urban	2452	0	2	10	41	76	121	183	317	404	515	460	284	39	السويس حضر
Demietta	Urban	1383	2	0	7	21	58	64	96	155	219	229	272	223	37	دمياط حضر
	Rural	2431	2	1	11	35	67	104	154	238	393	437	439	448	102	ريف
	Total	3814	4	1	18	56	125	168	250	393	612	666	711	671	139	جملة
Dakahlia	Urban	5206	5	15	30	73	128	283	392	675	777	1020	926	713	169	الدقهلية حضر
	Rural	12876	5	14	64	129	298	487	850	1453	1560	2130	2328	2696	862	ريف
	Total	18082	10	29	94	202	426	770	1242	2128	2337	3150	3254	3409	1031	جملة
Sharkia	Urban	3560	5	11	18	48	91	139	285	418	588	714	598	527	118	الشرقية حضر
	Rural	10742	7	12	36	110	220	410	620	876	1300	1676	2071	2593	811	ريف
	Total	14302	12	23	54	158	311	549	905	1294	1888	2390	2669	3120	929	جملة
Kalyoubia	Urban	5523	3	12	25	56	187	300	472	768	972	1134	881	620	93	القليوبية حضر
	Rural	6023	3	14	16	48	122	233	421	624	851	1097	1142	1165	287	ريف
	Total	11546	6	26	41	104	309	533	893	1392	1823	2231	2023	1785	380	جملة

تابع جدول رقم (٤٩) : عدد إسهادات الطلاق طبقاً لفئات سن المطلقة بالمحافظات عام ٢٠١٩

cont No ,Table (49) : No.of Divorce certificates, by age groups wife divorced in governortes 2019

Age group Governorates		الجملة Total	75+	-70	-65	-60	-55	-50	-45	-40	-35	-30	-25	-20	-18	فئات السن المحافظات
Kafr EL sheikh	Urban	1436	1	5	10	11	30	60	105	161	228	251	275	246	53	حضر كفر الشيخ
	Rural	5240	3	5	22	43	163	258	356	613	785	866	920	928	278	ريف
	Total	6676	4	10	32	54	193	318	461	774	1013	1117	1195	1174	331	جملة
Gharbia	Urban	3276	3	2	15	32	107	180	276	403	580	654	565	393	66	حضر الغربية
	Rural	6919	4	12	27	65	153	289	431	722	867	1157	1420	1392	380	ريف
	Total	10195	7	14	42	97	260	469	707	1125	1447	1811	1985	1785	446	جملة
Menoufia	Urban	1643	0	1	13	23	56	74	135	185	231	352	313	212	48	حضر المنوفية
	Rural	4410	0	1	16	32	80	183	218	385	621	799	883	996	196	ريف
	Total	6053	0	2	29	55	136	257	353	570	852	1151	1196	1208	244	جملة
Behera	Urban	2618	0	3	8	24	76	120	196	292	392	441	468	470	128	حضر البحيرة
	Rural	10699	7	15	39	124	289	483	758	1209	1625	1840	1875	1878	557	ريف
	Total	13317	7	18	47	148	365	603	954	1501	2017	2281	2343	2348	685	جملة
Ismailia	Urban	2116	1	3	9	27	76	122	169	248	374	406	357	276	48	حضر الإسماعيلية
	Rural	1003	1	1	5	14	26	40	56	109	133	180	162	219	57	ريف
	Total	3119	2	4	14	41	102	162	225	357	507	586	519	495	105	جملة
Giza	Urban	17161	10	24	56	221	500	808	1384	2178	3051	3438	2969	2130	392	حضر الجيزة
	Rural	14587	9	12	43	129	277	495	843	1402	1850	2515	2740	3057	1215	ريف
	Total	31748	19	36	99	350	777	1303	2227	3580	4901	5953	5709	5187	1607	جملة
Beni-Suef	Urban	1121	0	0	5	7	16	54	78	124	158	238	204	182	55	حضر بني سويف
	Rural	4435	3	3	11	40	92	99	190	285	466	698	897	1174	477	ريف
	Total	5556	3	3	16	47	108	153	268	409	624	936	1101	1356	532	جملة
Fayoum	Urban	1254	0	1	2	7	25	50	84	136	171	226	248	235	69	حضر الفيوم
	Rural	3812	2	3	7	29	47	97	151	301	341	514	694	1131	495	ريف
	Total	5066	2	4	9	36	72	147	235	437	512	740	942	1366	564	جملة
Menia	Urban	1252	2	0	3	12	42	70	80	147	195	215	233	225	28	حضر المنيا
	Rural	4693	39	5	10	25	44	83	140	253	426	705	1037	1431	495	ريف
	Total	5945	41	5	13	37	86	153	220	400	621	920	1270	1656	523	جملة

تابع جدول رقم (٤٩) : عدد إسهادات الطلاق طبقاً لفئات سن المطلقة بالمحافظات عام ٢٠١٩

cont No ,Table (49) : No.of Divorce certificates, by age groups wife divorced in governorates 2019

Age group Governorates		الجملة Total	75+	-70	-65	-60	-55	-50	-45	-40	-35	-30	-25	-20	-18	فئات السن المحافظات
Asyout	Urban	1380	0	4	3	17	23	45	59	135	143	306	290	288	67	أسيوط حضر
	Rural	3134	0	6	14	17	40	77	103	210	314	541	670	846	296	ريف
	Total	4514	0	10	17	34	63	122	162	345	457	847	960	1134	363	جملة
Suhag	Urban	1635	0	2	7	11	40	60	101	132	211	273	337	376	85	سوهاج حضر
	Rural	4733	5	6	12	33	90	111	224	355	476	736	1061	1224	400	ريف
	Total	6368	5	8	19	44	130	171	325	487	687	1009	1398	1600	485	جملة
Qena	Urban	1247	3	0	7	17	27	58	80	124	181	231	283	202	34	قنا حضر
	Rural	5069	1	4	12	46	86	159	292	423	583	792	1018	1253	400	ريف
	Total	6316	4	4	19	63	113	217	372	547	764	1023	1301	1455	434	جملة
Aswan	Urban	1231	0	2	0	20	26	61	82	130	190	226	232	218	44	أسوان حضر
	Rural	1952	0	2	8	22	42	100	116	161	223	352	393	420	113	ريف
	Total	3183	0	4	8	42	68	161	198	291	413	578	625	638	157	جملة
Luxor	Urban	652	0	1	2	9	7	29	36	46	85	137	150	127	23	الأقصر حضر
	Rural	1006	0	0	3	10	24	28	46	62	100	191	234	251	57	ريف
	Total	1658	0	1	5	19	31	57	82	108	185	328	384	378	80	جملة
Red Sea	Urban	881	1	1	3	7	17	41	56	101	160	191	150	127	26	البحر الأحمر حضر
ELWadi ELGidid	Urban	330	1	1	3	7	17	41	56	101	160	191	150	127	26	الوادى الجديد حضر
	Rural	185	0	0	2	8	9	22	31	34	63	59	46	45	11	ريف
	Total	515	0	0	2	10	9	38	37	63	92	82	84	74	24	جملة
atrouh	Urban	762	0	2	5	16	10	21	55	101	112	120	156	127	37	مطروح حضر
	Rural	266	0	0	2	3	7	4	23	26	36	46	42	69	8	ريف
	Total	1028	0	2	7	19	17	25	78	127	148	166	198	196	45	جملة
North Sinai	Urban	1054	0	4	7	38	53	68	110	139	109	160	154	173	39	شمال سيناء حضر
South Sinai	Urban	365	0	0	0	0	11	8	27	62	60	76	61	56	4	جنوب سيناء حضر

جدول رقم (٥٠): متوسط سن المطلق والمطلقة طبقاً للمحافظات لعام ٢٠١٩

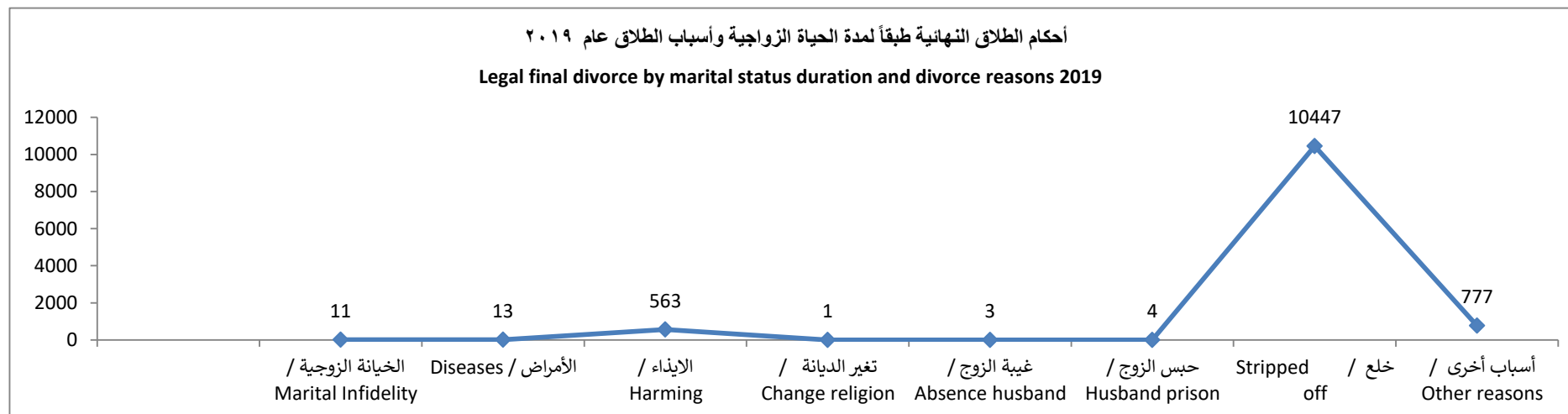
Table No.(50): Average age of the divorced man and woman , by governorates 2019

Governorates	المطلقة divorced woman	المطلق divorced man	المحافظات
<b>Average Republic</b>	<b>33.3</b>	<b>39.7</b>	متوسط الجمهورية
Cairo	36.2	41.1	القاهرة
Alexandria	36.1	41.4	الأسكندرية
Port-Said	34.8	40.2	بورسعيد
suez	35.3	41.2	السويس
Demietta	34.0	41.1	دمياط
Dakahlia	33.3	40.1	الدقهلية
Sharkia	32.3	38.9	الشرقية
Kalyoubia	34.3	40.0	القليوبية
Kafr EL sheikh	33.7	40.0	كفر الشيخ
Gharbia	33.6	39.7	الغربية
Menoufia	32.8	39	المنوفية
Behera	33.7	40.1	البحيرة
Ismailia	34.7	41.1	الإسماعيلية
Giza	33.6	39.4	الجيزة
Beni-Suef	30.6	36.9	بنى سويف
Fayoum	30.1	37.1	الفيوم
Menia	30.2	36.4	المنيا
Asyout	30.4	36.6	أسيوط
Suhag	30.8	37.7	سوهاج
Qena	31.6	39.1	قنا
Aswan	32.8	40.5	أسوان
Luxor	31.5	39.1	الأقصر
Red Sea	34.1	40.5	البحر الأحمر
ELWadi ELGidid	35.0	41.9	الوادى الجديد
Matrouh	33.3	40.4	مطروح
North Sinai	36.4	42.6	شمال سيناء
South Sinai	34.5	40.5	جنوب سيناء

جدول رقم (٥١): أحكام الطلاق النهائية طبقاً لمدة الحياة الزوجية وأسباب الطلاق عام ٢٠١٩

Table No(51): Legal final divorce by marital status duration and divorce reasons 2019

divorce Reasons	الجملة Total	Marital status duration مدة الحياة الزوجية بالسنوات										أسباب الطلاق
		غير مبین No stated	20+	-15	-10	-5	-4	-3	-2	-1	أقل من سنه < year	
Total	11819	7809	174	134	277	1107	510	594	604	487	123	الإجمالي العام
Marital Infidelity	11	6	0	0	0	2	0	3	0	0	0	الخيانة الزوجية
Diseases	13	3	0	0	1	3	2	0	3	1	0	الأمراض
Harming	563	306	12	8	30	72	33	36	33	31	2	الإيذاء
Change religion	1	0	0	0	0	0	1	0	0	0	0	تغير الديانة
Absence husband	3	1	0	0	0	0	0	1	0	1	0	غيبة الزوج
Husband prison	4	4	0	0	0	0	0	0	0	0	0	حبس الزوج
Take off "divorce"	10447	7040	152	118	213	955	425	511	519	413	101	خلع
Other reasons	777	449	10	8	33	75	49	43	49	41	20	أسباب أخرى





جدول رقم (٥٢) : أحكام الطلاق النهائية بالمحافظات طبقاً للأسباب وحالة الزوجة عند الطلاق عام ٢٠١٩

Table No.(52): Provisions Of irrevocable divorce in governorates by reasons and condition of wife at divorce 2019

Governorates	condition of wife at divorce	الجملة Total	أسباب الطلاق divorce reasons								حالة الزوجة عند الطلاق	المحافظات
			أسباب أخرى Other reasons	خلع Take" off divorce"	حبس الزوج imprisoned husband	غيبة الزوج Absence of husband	تغيير الديانة Change religion	الايذاء Harming	العتة أو الامراض Diseases	الخيانه الزوجيه Marital infidelity		
<b>Total</b>	<b>unmarried</b>	<b>3325</b>	<b>294</b>	<b>2872</b>	<b>2</b>	<b>0</b>	<b>0</b>	<b>154</b>	<b>0</b>	<b>3</b>	بكر	الإجمالي العام
	<b>married before</b>	<b>8494</b>	<b>483</b>	<b>7575</b>	<b>2</b>	<b>3</b>	<b>1</b>	<b>409</b>	<b>13</b>	<b>8</b>	ثيب	
	<b>Total</b>	<b>11819</b>	<b>777</b>	<b>10447</b>	<b>4</b>	<b>3</b>	<b>1</b>	<b>563</b>	<b>13</b>	<b>11</b>	جملة	
Cairo	unmarried	1399	32	1302	0	0	0	64	0	1	بكر	القاهرة
	married before	2512	29	2459	1	0	0	17	4	2	ثيب	
	<b>Total</b>	<b>3911</b>	<b>61</b>	<b>3761</b>	<b>1</b>	<b>0</b>	<b>0</b>	<b>81</b>	<b>4</b>	<b>3</b>	جملة	
Alexandria	unmarried	619	37	565	0	0	0	16	0	1	بكر	الأسكندرية
	married before	2019	77	1935	0	0	0	6	0	1	ثيب	
	<b>Total</b>	<b>2638</b>	<b>114</b>	<b>2500</b>	<b>0</b>	<b>0</b>	<b>0</b>	<b>22</b>	<b>0</b>	<b>2</b>	جملة	
Port-Said	unmarried	219	39	157	0	0	0	23	0	0	بكر	بورسعيد
	married before	48	0	44	0	0	0	4	0	0	ثيب	
	<b>Total</b>	<b>267</b>	<b>39</b>	<b>201</b>	<b>0</b>	<b>0</b>	<b>0</b>	<b>27</b>	<b>0</b>	<b>0</b>	جملة	
Suez	unmarried	49	1	48	0	0	0	0	0	0	بكر	السويس
	married before	122	0	121	0	0	0	1	0	0	ثيب	
	<b>Total</b>	<b>171</b>	<b>1</b>	<b>169</b>	<b>0</b>	<b>0</b>	<b>0</b>	<b>1</b>	<b>0</b>	<b>0</b>	جملة	
Dakahlia	unmarried	89	12	67	0	0	0	10	0	0	بكر	الدقهلية
	married before	331	32	250	1	0	0	48	0	0	ثيب	
	<b>Total</b>	<b>420</b>	<b>44</b>	<b>317</b>	<b>1</b>	<b>0</b>	<b>0</b>	<b>58</b>	<b>0</b>	<b>0</b>	جملة	
Sharkia	unmarried	45	0	42	0	0	0	3	0	0	بكر	الشرقية
	married before	880	78	745	0	1	0	51	3	2	ثيب	
	<b>Total</b>	<b>925</b>	<b>78</b>	<b>787</b>	<b>0</b>	<b>1</b>	<b>0</b>	<b>54</b>	<b>3</b>	<b>2</b>	جملة	
Kalyoubia	unmarried	268	12	256	0	0	0	0	0	0	بكر	القليوبية
	married before	147	4	138	0	0	0	5	0	0	ثيب	
	<b>Total</b>	<b>415</b>	<b>16</b>	<b>394</b>	<b>0</b>	<b>0</b>	<b>0</b>	<b>5</b>	<b>0</b>	<b>0</b>	جملة	

تابع جدول رقم (٥٢): أحكام الطلاق النهائية بالمحافظات طبقاً للأسباب وحالة الزوجة عند الطلاق عام ٢٠١٩

cont,TableNo.(52): Provisions Of irrevocable divorce in governorates by reasons and condition of wife at divorce 2019

Governorates	condition of wife at divorce	الجملة Total	أسباب الطلاق divorce reasons								حالة الزوجة عند الطلاق	المحافظات
			أسباب أخرى Other reasons	خلع Take" off divorce"	حبس الزوج imprisoned husband	غيبه الزوج Absence of husband	تغيير الديانة Change religion	الإيذاء Harming	العنة أو الأمراض Diseases	الخیانة الزوجیه Marital infidelity		
Kafr EL sheikh	unmarried	107	15	77	0	0	0	15	0	0	بكر	كفر الشيخ
	married before	328	48	187	0	0	0	93	0	0	ثيب	
	<b>Total</b>	<b>435</b>	<b>63</b>	<b>264</b>	<b>0</b>	<b>0</b>	<b>0</b>	<b>108</b>	<b>0</b>	<b>0</b>	جمله	
Gharbia	unmarried	19	7	11	0	0	0	0	0	1	بكر	الغربية
	married before	572	69	422	0	2	0	78	0	1	ثيب	
	<b>Total</b>	<b>591</b>	<b>76</b>	<b>433</b>	<b>0</b>	<b>2</b>	<b>0</b>	<b>78</b>	<b>0</b>	<b>2</b>	جمله	
Menoufia	unmarried	252	61	173	2	0	0	16	0	0	بكر	المنوفية
	married before	163	32	97	0	0	0	34	0	0	ثيب	
	<b>Total</b>	<b>415</b>	<b>93</b>	<b>270</b>	<b>2</b>	<b>0</b>	<b>0</b>	<b>50</b>	<b>0</b>	<b>0</b>	جمله	
Behera	unmarried	105	44	61	0	0	0	0	0	0	بكر	البحيرة
	married before	399	30	369	0	0	0	0	0	0	ثيب	
	<b>Total</b>	<b>504</b>	<b>74</b>	<b>430</b>	<b>0</b>	<b>0</b>	<b>0</b>	<b>0</b>	<b>0</b>	<b>0</b>	جمله	
Ismailia	unmarried	54	0	53	0	0	0	1	0	0	بكر	الإسماعيلية
	<b>Total</b>	<b>54</b>	<b>0</b>	<b>53</b>	<b>0</b>	<b>0</b>	<b>0</b>	<b>1</b>	<b>0</b>	<b>0</b>	جمله	
	unmarried	26	2	24	0	0	0	0	0	0	بكر	
Giza	married before	96	4	90	0	0	0	1	1	0	ثيب	الجيزة
	<b>Total</b>	<b>122</b>	<b>6</b>	<b>114</b>	<b>0</b>	<b>0</b>	<b>0</b>	<b>1</b>	<b>1</b>	<b>0</b>	جمله	
	unmarried	38	15	17	0	0	0	6	0	0	بكر	
Beni-Suef	married before	133	31	64	0	0	0	33	4	1	ثيب	بنى سويف
	<b>Total</b>	<b>171</b>	<b>46</b>	<b>81</b>	<b>0</b>	<b>0</b>	<b>0</b>	<b>39</b>	<b>4</b>	<b>1</b>	جمله	
	unmarried	36	9	26	0	0	0	0	0	1	ثيب	
Fayoum	married before	36	9	26	0	0	0	0	0	1	ثيب	الفيوم
	<b>Total</b>	<b>36</b>	<b>9</b>	<b>26</b>	<b>0</b>	<b>0</b>	<b>0</b>	<b>0</b>	<b>0</b>	<b>1</b>	جمله	
	unmarried	21	3	18	0	0	0	0	0	0	ثيب	
Menia	married before	21	3	18	0	0	0	0	0	0	ثيب	المنيا
	<b>Total</b>	<b>21</b>	<b>3</b>	<b>18</b>	<b>0</b>	<b>0</b>	<b>0</b>	<b>0</b>	<b>0</b>	<b>0</b>	جمله	
	unmarried	26	7	19	0	0	0	0	0	0	بكر	
Suhag	married before	112	13	94	0	0	0	5	0	0	ثيب	سوهاج
	<b>Total</b>	<b>138</b>	<b>20</b>	<b>113</b>	<b>0</b>	<b>0</b>	<b>0</b>	<b>5</b>	<b>0</b>	<b>0</b>	جمله	
	unmarried	26	7	19	0	0	0	0	0	0	بكر	

تابع جدول رقم (٥٢): أحكام الطلاق النهائية بالمحافظات طبقاً للأسباب وحالة الزوجة عند الطلاق عام ٢٠١٩

cont,TableNo.(52): Provisions Of irrevocable divorce in governorates by reasons and condition of wife at divorce 2019

Governorates	condition of wife at divorce	الجملة Total	أسباب الطلاق divorce reasons								حالة الزوجة عند الطلاق	المحافظات
			أسباب أخرى Other reasons	خلع Take" off divorce"	حبس الزوج imprisoned husband	غيبة الزوج Absence of husband	تغيير الديانة Change religion	الإيذاء Harming	العنة أو الأمراض Diseases	الخيانة الزوجية Marital infidelity		
Qena	unmarried	25	1	23	0	0	0	1	0	0	بكر	قنا
	married before	349	15	322	0	0	1	10	1	0	ثيب	
	<b>Total</b>	<b>374</b>	<b>16</b>	<b>345</b>	<b>0</b>	<b>0</b>	<b>1</b>	<b>11</b>	<b>1</b>	<b>0</b>	<b>جملة</b>	
Aswan	married before	1	0	1	0	0	0	0	0	0	ثيب	اسوان
	<b>Total</b>	<b>1</b>	<b>0</b>	<b>1</b>	<b>0</b>	<b>0</b>	<b>0</b>	<b>0</b>	<b>0</b>	<b>0</b>	<b>جملة</b>	
ELWadi ELGidi	unmarried	7	0	7	0	0	0	0	0	0	بكر	الوادي الجديد
	married before	27	2	22	0	0	0	3	0	0	ثيب	
	<b>Total</b>	<b>34</b>	<b>2</b>	<b>29</b>	<b>0</b>	<b>0</b>	<b>0</b>	<b>3</b>	<b>0</b>	<b>0</b>	<b>جملة</b>	
Matrouh	unmarried	21	9	12	0	0	0	0	0	0	بكر	مطروح
	Total	21	9	12	0	0	0	0	0	0	جملة	
	unmarried	11	0	11	0	0	0	0	0	0	بكر	
North Sinai	married before	132	5	108	0	0	0	19	0	0	ثيب	شمال سيناء
	<b>Total</b>	<b>143</b>	<b>5</b>	<b>119</b>	<b>0</b>	<b>0</b>	<b>0</b>	<b>19</b>	<b>0</b>	<b>0</b>	<b>جملة</b>	
South Sinai	married before	12	2	10	0	0	0	0	0	0	ثيب	جنوب سيناء
	<b>Total</b>	<b>12</b>	<b>2</b>	<b>10</b>	<b>0</b>	<b>0</b>	<b>0</b>	<b>0</b>	<b>0</b>	<b>0</b>	<b>جملة</b>	

\*محافظات ( دمياط - الأقصر - أسيوط - البحر الأحمر ) لم ترد بياناتها حتى صدور النشرة .

\* Governorates (Demia-tta-Luxor -Asyout-Red Sea) no data comes until bulletin issued

جدول رقم (٥٣): أحكام الطلاق النهائية بالمحافظات طبقاً لنوع الطلاق عام ٢٠١٩

Table No.(53): Provisions Of irrevocable divorce in governorates by type of divorce 2019

Governorates	الجملة Total	Divorce Typeنوع الطلاق				المحافظات
		غير مبين Not Stated	بينونة كبرى Major irrevocable divorce	بينونة صغرى Minor irrevocable divorce	رجعى Revocable	
<b>Totale</b>	<b>11819</b>	<b>4126</b>	<b>926</b>	<b>6711</b>	<b>56</b>	الإجمالي العام
Cairo	3911	2112	14	1778	7	القاهرة
Alexandria	2638	643	345	1648	2	الأسكندرية
Port-Said	267	183	0	84	0	بورسعيد
Suez	171	127	0	44	0	السويس
Dakahlia	420	120	35	260	5	الدقهلية
Sharkia	925	28	126	769	2	الشرقية
Kalyoubia	415	284	0	130	1	القليوبية
Kafr EL sheikh	435	35	39	358	3	كفر الشيخ
Gharbia	591	85	54	442	10	الغربية
Menoufia	415	207	18	189	1	المنوفية
Behera	504	60	217	208	19	البحيرة
Ismailia	54	0	0	54	0	الإسماعيلية
Giza	122	65	13	44	0	الجيزة
Beni-Suef	171	38	36	94	3	بنى سويف
Fayoum	36	0	7	29	0	الفيوم
Menia	21	2	10	8	1	المنيا
Suhag	138	46	1	91	0	سوهاج
Qena	374	60	11	301	2	قنا
Aswan	1	0	0	1	0	أسوان
ELWadi ELGidid	34	4	0	30	0	الوادي الجديد
Matrouh	21	21	0	0	0	مطروح
North Sinai	143	2	0	141	0	شمال سيناء
South Sinai	12	4	0	8	0	جنوب سيناء

\*محافظات (دمياط - أسيوط-الاقصر- البحر الأحمر ) لم يرد بها حالات حتى صدور النشرة

\*Governorates ( Domietta - Asyout -Luxor-Red sea) it missed the cases until the issuance of the bulletin

جدول رقم (٥٤): أحكام الطلاق النهائية طبقاً لديانة المطلق والمطلقة عام ٢٠١٩

Table No(54): Provisions Of irrevocable divorce , by religion of the divorced man and woman 2019

Religion of divorced woman	Total الجملة	Religion of divorced man ديانة المطلق					ديانة المطلقة
		No stated غير مبين	Other ديانات أخرى Religion	other مسيحي أخرى Christian	مسيحي ارتوذوكسي Orthodox Christian	Muslim مسلم	
Total	11819	6	0	11	81	11721	الإجمالي العام
Muslim	11717	0	0	0	0	11717	مسلمة
Orthodox Christian	84	0	0	0	81	3	مسيحية أرثوذوكسية
Other Christians	12	0	0	11	0	1	مسيحيون آخرون
NOT Stated	6	6	0	0	0	0	غير مبين

جدول رقم (٥٥): أحكام الطلاق النهائي طبقاً لجنسية المطلق والمطلقة عام ٢٠١٩

Table No.(55): Provisions Of irrevocable divorce , by Nationality of the divorced man and woman 2019

Nationality of divorced man	Total الجملة	Nationality of divorced woman جنسية المطلقة					جنسية المطلق
		Not stated غير مبين	Other nationalities جنسيات أخرى	Other Arabs عرب آخرون	Syrian سورية	Egyptian مصرية	
Total	11819	2	1	0	3	11813	الجملة
Egyptian	11812	0	1	0	1	11810	مصري
Syria	4	0	0	0	2	2	سوري
Other nationalities	1	0	0	0	0	1	جنسيات أخرى
Not_stated	2	2	0	0	0	0	غير مبين

جدول رقم (٥٦): أحكام الطلاق النهائية طبقاً لطائفة غير المسلمين للمطلق والمطلقة عام ٢٠١٩

Table No.(56): Provisions of irrevocable divorce , by sects non muslim of the divorced man and woman 2019

sects of divorced woman	الجملة Total	sects of divorced man الطائفة للمطلق				الطائفة للمطلقة
		Not Stated غير مبین	Other ديانات أخرى Religions	other مسیحی آخر Christian	مسیحی ارتوذوکس Orthodox Christian	
Total	98	6	0	11	81	الإجمالي العام
Orthodox Christian	81	0	0	0	81	مسیحية أرثوذكسية
Other Christians	11	0	0	11	0	مسیحيون آخرون
Not stated	6	6	0	0	0	غير مبین

الملاحق

**Appendices**



تطور عدد عقود الزواج ومعدل الزواج خلال الفترة ( ٢٠١٩ - ٢٠٠٠ )

Growth in the number of marriage contracts and rate of marriage during the period  
( 2000 - 2019 )

( Rate per thousand)

(المعدل بالالف)

معدل الزواج Rate of marriage	عدد عقود الزواج Number of marriage contracts	السنوات Year
9.3	592381	2000
7.0	457534	2001
7.7	510517	2002
7.9	537092	2003
7.9	550709	2004
7.4	522751	2005
7.3	522887	2006
8.2	614848	*2007
8.6	660159	2008
9.7	759004	2009*
10.8	864857	2010*
10.9	897969	2011*
10.9	922425	2012*
10.5	909350	2013*
10.8	953137	2014*
10.7	969399	2015*
10.1	938526	2016*
9.6	912606	2017*
9.1	887315	2018*
9.4	927844	2019*

\* أرقام مدققة وفقاً لبيانات مصلحة الأحوال المدنية .

(\*) Number checked by civil affairs authority

(\*\*) تم تعديل المعدلات وفقاً لنتائج تعداد ٢٠١٧ وإعادة تقدير أعداد السكان خلال الفترة (٢٠١٦-٢٠٠٧)

(\*\*) Rates are adjusted according to the population census 2017 and the reprojection of the population through (2007-2016)

تطور عدد إسهادات الطلاق ومعدل الطلاق خلال الفترة ( ٢٠١٩ - ٢٠٠٠ )

### Growth in the number of divorce certificates and rate of divorce during the period ( 2000 - 2019 )

( Rate per thousand)

(المعدل بالالف)

معدل الطلاق Rate of divorce	عدد إسهادات الطلاق *** Number of divorce certificates ***	السنوات Year
1.1	68991	2000
1.1	70279	2001
1.1	70069	2002
1	69867	2003
0.9	64496	2004
0.9	65047	2005
0.9	65461	2006
1.0	77878	**2007
1.1	84430	2008
1.8	141467	2009*
1.9	149376	2010*
1.8	151933	2011*
1.8	155261	2012*
1.9	162583	2013*
2.0	180344	2014*
2.2	199867	2015*
2.1	192079	2016*
2.1	198269	2017*
2.2	211554	2018*
2.3	225929	2019*

\* أرقام مدققة وفقاً لبيانات مصلحة الأحوال المدنية .

(\*) Number checked by civil affairs authority

\*\*\* لاتشمل أحكام الطلاق النهائية .

(\*\*\*) Does not include final divorce provisions.

(\*\*) تم تعديل المعدلات وفقاً لنتائج تعداد ٢٠١٧ وإعادة تقدير أعداد السكان خلال الفترة (٢٠١٦-٢٠٠٧)

(\*\*) Rates are adjusted according to the population census 2017 and the reprojection of the population through (2007-2016)

معدلات الزواج طبقا للمحافظات ( حضر / ريف / جملة ) خلال الفترة (٢٠٠٧-٢٠١١)\*

**Marriage Rates According to the Governorates by ( Urban / Rural ) (2007-2011)\***

Governorate	2011			2010			2009			2008			2007			المحافظة
	جملة	ريف	حضر	جملة	ريف	حضر	جملة	ريف	حضر	جملة	ريف	حضر	جملة	ريف	حضر	
Total	10.9	11.6	10.0	10.8	11.1	10.2	9.7	10.6	8.4	8.6	10.1	6.6	8.2	9.6	6.4	الاجمالي
Cairo	14.9	-	14.9	14.4	-	14.4	10.7	-	10.7	6.8	-	6.8	6.9	-	6.9	القاهرة
Alexandria	9.6	14.2	9.6	9.0	1.6	9.1	5.3	4.7	5.3	5.5	-	5.5	5.1	-	5.1	الأسكندرية
Port-Said	12.5	-	12.5	11.1	-	11.1	10.1	-	10.1	13.7	-	13.7	12.3	-	12.3	بورسعيد
Suez	15.6	-	15.6	11.6	-	11.6	10.5	-	10.5	10.1	-	10.1	9.3	-	9.3	السويس
Demietta	9.4	11.2	6.4	10.1	12.6	6.3	9.0	11.2	5.7	10.4	14.2	4.4	10.7	13.1	7.0	دمياط
Dakahlia	10.9	12.0	8.0	10.8	11.9	7.8	10.4	11.7	7.1	11.0	12.5	7.1	10.1	11.3	7.2	الدقهلية
Sharkia	11.3	13.1	5.3	10.7	12.4	5.3	10.6	11.6	7.4	8.8	10.0	4.8	7.7	8.8	3.9	الشرقية
Kalyoubia	10.1	11.4	8.4	10.1	12.4	7.2	9.8	11.7	7.6	8.8	10.9	6.3	9.0	11.3	6.1	القليوبية
Kafr EL sheikh	10.3	11.0	7.9	11.2	12.1	8.1	8.7	9.0	7.5	11.9	12.7	9.2	10.1	10.5	8.4	كفر الشيخ
Gharbia	14.4	16.8	8.9	11.8	13.8	7.1	11.1	12.7	7.4	9.9	11.4	6.5	9.9	11.3	6.6	الغربية
Menoufia	10.6	10.9	9.6	10.8	11.2	9.3	9.9	10.3	8.4	11.8	12.3	9.7	11.5	12.2	8.7	المنوفية
Behera	12.2	11.2	16.4	11.1	10.2	14.7	9.3	8.7	11.8	10.9	10.4	12.8	9.9	9.5	11.2	البحيرة
Ismailia	10.4	9.4	11.7	11.1	9.9	12.4	10.7	9.5	12.3	12.0	10.7	13.6	12.2	10.7	14.0	الاسماعيلية
Giza	6.7	10.2	4.2	10.4	10.7	10.2	12.7	19.8	7.7	3.3	6.3	1.1	3.4	6.5	1.1	الجيزة
Beni-Suef	9.5	10.4	6.5	10.2	11.0	7.6	9.3	9.6	8.4	8.9	9.8	6.1	8.3	9.2	5.3	بنى سويف
Fayoum	10.4	10.9	8.5	9.8	10.4	8.0	9.0	9.5	7.3	11.0	11.7	8.5	12.5	13.3	9.6	الفيوم
Menia	10.4	10.6	9.7	9.0	9.0	8.8	9.1	9.2	8.5	8.7	8.8	8.0	8.3	8.2	8.7	المنيا
Asyout	9.1	10.0	6.3	8.5	9.1	6.7	7.7	8.1	6.8	8.2	8.7	6.7	7.8	8.4	6.1	اسيوط
Suhag	10.1	10.5	8.8	9.9	10.2	8.7	8.5	8.9	7.0	7.3	7.6	6.3	7.5	7.9	6.0	سوهاج
Qena	10.8	11.0	9.9	10.1	10.1	10.1	8.2	8.2	8.4	9.5	9.6	9.2	7.8	7.9	7.4	قنا
Aswan	15.0	20.4	7.5	15.6	22.4	6.4	12.0	15.3	7.6	9.3	11.2	6.7	7.9	8.2	7.5	اسوان
Luxor	10.0	10.4	9.4	8.4	8.0	9.1	9.3	8.3	10.5	8.4	6.7	10.2	8.4	8.1	8.7	الاقصر
Red Sea	6.3	-	6.6	6.2	-	6.5	5.6	-	5.9	5.2	-	5.4	4.7	-	4.9	البحر الاحمر
ELWadi ELGidid	11.0	11.5	10.5	10.9	11.9	9.8	10.0	11.2	8.6	10.2	11.2	9.1	10.9	18.1	3.1	الوادي الجديد
Matrouh	8.7	-	12.4	8.5	-	12.0	6.0	-	8.5	7.8	-	11.1	7.3	0.2	10.2	مطروح
North Sinai	6.1	-	10.2	8.7	5.2	11.0	8.6	3.4	12.0	10.9	2.9	16.4	9.8	2.7	14.5	شمال سيناء
South Sinai	1.6	-	3.1	2.4	-	4.7	2.7	0.1	5.2	4.2	-	8.2	2.0	-	3.9	جنوب سيناء

\*تم إعادة حساب معدلات الزواج لمحافظات الجمهورية خلال الفترة (٢٠١٦-٢٠٠٧) بناءً على إعادة تقدير أعداد السكان خلال تلك الفترة .

\*Marriage Rates of the Governorates through (2007-2016) were recalculated based on the reestimated population

معدلات الزواج طبقا للمحافظات ( حضر / ريف / جملة ) خلال الفترة (٢٠١٦-٢٠١٢)\*

### Marriage Rates According to the Governorates by (Urban / Rural ) (2012-2016)\*

Governorate	2016			2015			2014			2013			2012			المحافظة
	جملة Total	ريف Rural	حضر Urban	جملة Total	ريف Rural	حضر Urban	جملة Total	ريف Rural	حضر Urban	جملة Total	ريف Rural	حضر Urban	جملة Total	ريف Rural	حضر Urban	
Total	10.1	10.7	9.4	10.7	10.8	10.6	10.8	11.2	10.2	10.5	10.9	10.1	10.9	10.5	11.5	الاجمالي
Cairo	13.7	-	13.7	16.4	-	16.4	13.7	-	13.7	13.3	-	13.3	14.1	-	14.1	القاهرة
Alexandria	10.3	7.9	10.3	10.7	5.2	10.8	11.4	6.2	11.5	11.8	22.8	11.7	11.9	25.0	11.8	الأسكندرية
Port-Said	10.1	-	10.1	10.0	-	10.0	9.0	-	9.0	10.2	-	10.2	13.0	-	13.0	بورسعيد
Suez	10.1	-	10.1	10.0	-	10.0	10.6	-	10.6	11.3	-	11.3	11.9	-	11.9	السويس
Demietta	9.1	10.6	6.7	9.6	10.7	8.0	9.6	10.8	7.6	9.7	11.0	7.7	10.1	5.5	17.5	دمياط
Dakahlia	9.8	10.4	8.3	10.2	10.7	8.7	10.7	11.4	8.8	11.1	12.0	8.6	11.3	12.3	8.7	الدقهلية
Sharkia	9.6	10.7	5.7	9.3	10.6	4.8	9.8	11.0	5.5	8.9	10.2	4.7	9.2	9.5	8.5	الشرقية
Kalyoubia	8.0	7.9	8.2	8.3	8.7	7.8	8.6	9.6	7.4	9.3	10.8	7.4	9.8	8.1	11.9	القليوبية
Kafr EL sheikh	9.3	10.0	7.3	9.6	10.2	7.9	10.4	11.0	8.4	10.9	11.6	8.4	11.6	9.0	20.1	كفر الشيخ
Gharbia	9.9	11.5	6.2	9.8	11.2	6.4	10.4	11.8	7.0	10.9	12.6	7.2	11.8	13.7	7.5	الغربية
Menoufia	8.1	8.4	6.8	8.7	8.9	8.0	9.2	9.3	9.0	9.7	9.9	9.0	10.3	10.1	11.0	المنوفية
Behera	9.4	8.9	11.1	9.5	8.8	12.3	10.5	9.5	14.7	11.3	10.3	15.6	11.6	10.5	16.5	البحيرة
Ismailia	8.6	7.1	10.5	8.6	6.5	11.1	9.5	6.5	13.0	9.6	6.7	13.2	10.4	8.8	12.3	الإسماعيلية
Giza	9.5	16.0	4.9	12.6	19.8	7.6	11.6	17.8	7.3	8.3	11.4	6.1	8.5	7.7	9.1	الجيزة
Beni-Suef	8.9	9.4	7.0	8.9	9.7	6.3	9.0	10.0	5.9	7.6	8.3	5.4	10.2	10.8	8.3	بنى سويف
Fayoum	10.3	11.5	6.0	10.0	11.0	6.5	10.4	11.4	6.8	10.3	11.2	7.4	10.2	10.7	8.6	الفيوم
Menia	9.6	10.2	6.7	9.6	9.7	8.8	10.4	10.6	9.4	10.1	10.2	9.6	9.8	10.4	7.0	المنيا
Asyout	10.3	12.4	4.7	10.2	10.7	8.8	10.5	11.6	7.3	10.5	11.2	8.4	10.3	11.4	7.3	أسيوط
Suhag	10.3	10.6	9.1	9.7	9.8	9.4	10.8	10.9	10.3	10.7	10.8	10.3	10.8	11.2	9.4	سوهاج
Qena	14.9	15.7	11.6	13.9	14.4	12.0	14.6	14.9	13.3	14.9	15.2	13.6	14.9	15.0	14.7	قنا
Aswan	9.8	10.8	8.5	11.8	15.3	7.0	10.6	11.8	8.9	10.7	11.1	10.1	10.9	11.9	9.4	أسوان
Luxor	10.4	10.2	10.7	9.4	9.8	8.7	10.7	10.5	11.0	7.7	8.0	7.1	8.0	8.0	8.0	الأقصر
Red Sea	6.3	0.2	6.6	9.2	-	9.7	6.1	-	6.4	6.4	-	6.7	6.7	-	7.0	البحر الأحمر
ELWadi	7.8	7.3	8.4	8.0	7.2	8.8	9.0	8.4	9.6	9.2	8.6	9.9	10.1	10.2	10.0	الوادى الجديد
Matrouh	9.1	-	12.8	8.1	-	11.4	8.9	-	12.6	11.4	-	16.1	9.6	0.2	13.6	مطروح
North Sinai	9.4	-	15.7	9.0	-	15.0	8.1	-	13.5	7.4	-	12.3	7.9	-	13.1	شمال سيناء
South Sinai	2.2	-	4.2	4.3	-	8.4	2.3	-	4.5	2.1	-	4.0	1.5	-	3.0	جنوب سيناء

\*تم إعادة حساب معدلات الزواج لمحافظات الجمهورية خلال الفترة (٢٠١٦-٢٠٠٧) بناءً على إعادة تقدير أعداد السكان خلال تلك الفترة.

\*Marriage Rates of the Governorates through (2007-2016) were recalculated based on the reestimated population

معدلات الطلاق طبقا للمحافظات ( حضر / ريف / جملة ) خلال الفترة (٢٠٠٧-٢٠١١)\*

**Divorce Rates According to the Governorates by ( Urban / Rural ) (2007-2011)\***

Governorate	2011			2010			2009			2008			2007			المحافظة
	جملة	ريف	حضر	جملة	ريف	حضر	جملة	ريف	حضر	جملة	ريف	حضر	جملة	ريف	حضر	
Total	1.8	1.4	2.5	1.7	1.2	2.4	1.8	1.5	2.2	1.1	0.9	1.4	1.0	0.8	1.3	الاجمالي
Cairo	3.6	-	3.6	3.3	-	3.3	3.6	-	3.6	1.5	-	1.5	1.5	-	1.5	القاهرة
Alexandria	2.6	4.3	2.6	2.6	0.7	2.6	1.5	1.0	1.6	2.1	-	2.1	2.2	-	2.2	الأسكندرية
Port-Said	4.0	-	4.0	3.7	-	3.7	4.1	-	4.1	3.5	-	3.5	3.6	-	3.6	بورسعيد
Suez	3.5	-	3.5	2.7	-	2.7	2.4	-	2.4	2.1	-	2.1	1.9	-	1.9	السويس
Demietta	1.8	2.0	1.4	1.8	2.1	1.5	1.8	2.0	1.4	1.5	1.9	0.9	1.3	1.4	1.1	دمياط
Dakahlia	1.6	1.7	1.6	1.8	1.9	1.6	2.3	2.3	2.3	1.4	1.5	1.4	1.3	1.3	1.4	الدقهلية
Sharkia	1.5	1.5	1.4	1.5	1.5	1.4	1.4	1.3	1.6	0.9	0.9	1.0	0.7	0.7	0.7	الشرقية
Kalyoubia	1.8	1.6	2.0	1.7	1.6	1.8	1.6	1.5	1.7	1.3	1.2	1.4	1.2	1.3	1.1	القليوبية
Kafr EL sheikh	1.1	1.0	1.3	1.2	1.2	1.1	1.1	1.1	1.3	0.9	0.9	1.1	0.8	0.7	1.1	كفر الشيخ
Gharbia	2.1	2.1	2.1	1.6	1.7	1.6	1.7	1.7	1.7	1.2	1.1	1.4	1.1	1.1	1.2	الغربية
Menoufia	1.1	1.0	1.8	1.2	1.0	1.7	1.1	0.9	1.5	0.9	0.8	1.2	0.9	0.8	1.2	المنوفية
Behera	1.2	0.9	2.4	1.4	1.1	2.5	1.3	1.1	2.1	0.9	0.8	1.3	0.8	0.7	1.1	البحيرة
Ismailia	2.1	1.5	2.8	2.3	1.6	3.1	2.3	1.4	3.4	2.2	1.0	3.6	2.1	1.0	3.4	الإسماعيلية
Giza	2.8	2.5	2.9	1.8	0.0	3.1	3.1	4.2	2.3	0.5	0.8	0.3	0.5	0.7	0.2	الجيزة
Beni-Suef	1.1	1.2	1.0	1.2	1.3	1.0	1.3	1.3	1.4	0.8	0.8	0.6	0.7	0.7	0.5	بنى سويف
Fayoum	1.5	1.5	1.5	1.2	1.2	1.2	1.3	1.4	1.2	1.1	1.0	1.2	1.1	1.0	1.2	الفيوم
Menia	1.0	0.9	1.1	0.9	0.9	1.1	0.9	0.9	1.2	0.7	0.6	0.9	0.6	0.6	0.8	المنيا
Asyout	0.7	0.7	0.8	0.8	0.8	0.7	0.8	0.8	0.7	0.6	0.6	0.7	0.6	0.5	0.7	أسيوط
Suhag	0.9	0.8	1.2	0.9	0.9	0.8	0.9	0.9	0.9	0.6	0.6	0.6	0.6	0.6	0.6	سوهاج
Qena	1.3	1.3	1.4	1.4	1.4	1.2	1.2	1.2	1.3	1.0	0.9	1.3	0.8	0.8	0.9	قنا
Aswan	2.6	3.3	1.7	2.2	3.1	1.1	2.1	2.6	1.4	1.2	1.4	1.0	1.1	0.5	1.8	أسوان
Luxor	1.3	1.3	1.3	1.0	1.0	0.9	1.2	1.4	1.0	0.9	1.0	0.8	0.8	1.1	0.5	الأقصر
Red Sea	1.5	-	1.6	1.6	-	1.7	1.4	-	1.4	0.8	-	0.9	0.8	-	0.8	البحر الأحمر
ELWadi ELGidid	1.1	1.1	1.1	1.1	1.2	0.9	1.0	1.2	0.7	0.7	0.8	0.7	0.8	0.9	0.6	الوادي الجديد
Matrouh	1.5	-	2.2	1.6	-	2.2	1.5	-	2.2	1.5	-	2.2	1.4	-	2.0	مطروح
North Sinai	1.4	-	2.3	1.5	-	2.4	1.7	0.3	2.5	1.2	0.2	1.9	1.3	0.2	2.0	شمال سيناء
South Sinai	0.8	-	1.5	0.7	-	1.4	0.7	-	1.5	0.5	-	0.9	0.5	-	1.1	جنوب سيناء

\*تم إعادة حساب معدلات الطلاق لمحافظات الجمهورية خلال الفترة (٢٠٠٧-٢٠١٦) بناءً على إعادة تقدير أعداد السكان خلال تلك الفترة .

\* Divorce Rates of the Governorates through (2007-2016) were recalculated based on the reestimated population

معدلات الطلاق طبقا للمحافظات ( حضر / ريف / جملة ) خلال الفترة (٢٠١٦-٢٠١٢)\*

**Divorce Rates According to the Governorates by (Urban / Rural ) (2012-2016)\***

Governorate	2016			2015			2014			2013			2012			المحافظة
	جملة Total	ريف Rural	حضر Urban	جملة Total	ريف Rural	حضر Urban	جملة Total	ريف Rural	حضر Urban	جملة Total	ريف Rural	حضر Urban	جملة Total	ريف Rural	حضر Urban	
<b>Total</b>	<b>2.1</b>	<b>1.6</b>	<b>2.7</b>	<b>2.2</b>	<b>1.6</b>	<b>3.0</b>	<b>2.0</b>	<b>1.6</b>	<b>2.6</b>	<b>1.9</b>	<b>1.4</b>	<b>2.5</b>	<b>1.8</b>	<b>1.3</b>	<b>2.5</b>	<b>الاجمالي</b>
Cairo	3.8	-	3.8	4.6	-	4.6	3.6	-	3.6	3.4	-	3.4	3.5	-	3.5	القاهرة
Alexandria	3.6	2.9	3.7	3.5	0.8	3.5	3.4	3.0	3.4	3.3	5.2	3.3	2.8	7.0	2.8	الأسكندرية
Port-Said	3.5	-	3.5	3.2	-	3.2	3.7	-	3.7	4.3	-	4.3	4.5	-	4.5	بورسعيد
Suez	3.0	-	3.0	3.3	-	3.3	2.8	-	2.8	2.9	-	2.9	2.9	-	2.9	السويس
Demietta	2.3	2.6	1.9	2.3	2.4	2.0	2.3	2.5	2.0	2.1	2.3	1.7	2.1	1.1	3.8	دمياط
Dakahlia	2.3	2.4	2.1	2.3	2.3	2.3	2.4	2.5	2.2	2.0	2.1	1.9	2.0	2.1	1.8	الدقهلية
Sharkia	1.8	1.8	1.7	1.7	1.7	1.5	1.5	1.6	1.3	1.3	1.4	1.3	1.3	1.3	1.4	الشرقية
Kalyoubia	1.8	1.4	2.3	1.9	1.6	2.2	1.7	1.6	1.9	1.8	1.8	1.9	1.8	1.1	2.8	القليوبية
Kafr EL sheikh	1.3	1.3	1.5	1.2	1.2	1.5	1.3	1.2	1.5	1.4	1.3	1.4	1.3	0.9	2.8	كفر الشيخ
Gharbia	1.9	1.9	1.8	1.8	1.9	1.8	1.8	1.8	1.8	1.8	1.8	1.9	1.8	1.8	1.8	الغربية
Menoufia	1.3	1.2	1.7	1.3	1.2	1.8	1.3	1.1	1.9	1.3	1.1	2.0	1.2	1.0	1.9	المنوفية
Behera	1.3	1.1	2.1	1.4	1.2	2.2	1.4	1.2	2.4	1.3	1.0	2.5	1.4	1.2	2.3	البحيرة
Ismailia	2.2	1.4	3.3	2.3	1.3	3.5	2.3	0.8	4.2	2.3	0.9	4.0	2.4	1.8	3.2	الإسماعيلية
Giza	3.1	3.6	2.7	3.9	4.2	3.7	3.1	3.5	2.8	2.3	2.4	2.2	2.2	1.6	2.7	الجيزة
Beni-Suef	1.4	1.4	1.3	1.5	1.7	1.1	1.4	1.6	0.9	0.9	0.9	0.7	1.3	1.3	1.1	بنى سويف
Fayoum	1.5	1.5	1.4	1.5	1.6	1.2	1.6	1.6	1.3	1.4	1.5	1.3	1.4	1.4	1.4	الفيوم
Menia	1.0	1.0	1.0	1.1	1.0	1.4	1.1	1.0	1.4	1.0	1.0	1.2	1.0	1.0	1.0	المنيا
Asyout	0.9	1.1	0.5	0.7	0.7	0.7	0.9	1.0	0.8	1.0	1.0	0.8	0.9	0.9	0.8	أسيوط
Suhag	1.1	1.1	1.1	0.8	0.8	0.7	1.1	1.1	1.0	1.1	1.0	1.3	1.0	1.0	1.0	سوهاج
Qena	1.9	1.9	1.8	2.0	2.1	1.7	1.9	2.0	1.6	2.1	2.1	1.9	1.9	2.0	1.7	قنا
Aswan	2.1	2.4	1.7	2.2	2.8	1.3	2.1	2.4	1.7	2.0	2.3	1.6	1.8	2.1	1.4	أسوان
Luxor	1.4	1.4	1.3	1.4	1.4	1.3	1.4	1.4	1.4	1.0	1.0	1.0	0.9	0.9	0.9	الأقصر
Red Sea	1.6	-	1.7	2.5	-	2.6	1.6	-	1.6	1.9	-	2.0	1.9	-	2.0	البحر الأحمر
EL Wadi EL Gharbi	1.3	0.9	1.8	1.4	1.1	1.7	1.3	1.1	1.5	1.1	0.9	1.4	1.3	1.4	1.2	الوادي الجديد
Matrouh	2.1	-	3.0	2.1	-	3.0	2.2	-	3.2	2.1	-	3.0	1.8	-	2.5	مطروح
North Sinai	1.4	-	2.4	2.2	-	3.6	1.2	-	2.1	1.3	-	2.2	1.3	-	2.2	شمال سيناء
South Sinai	1.0	-	2.0	1.9	-	3.7	0.7	-	1.4	0.8	-	1.5	0.7	-	1.3	جنوب سيناء

\*تم إعادة حساب معدلات الطلاق لم محافظات الجمهورية خلال الفترة (٢٠١٦-٢٠٠٧) بناءً على إعادة تقدير أعداد السكان خلال تلك الفترة .

\* Divorce Rates of the Governorates through (2007-2016) were recalculated based on the reestimated population

## الجهاز المركزى للتعبئة العامة والإحصاء

العنوان : ٣ طريق صلاح سالم - مدينة نصر - القاهرة - جمهورية مصر العربية  
صندوق بريد: ٢٠٨٦ مدينة نصر - القاهرة  
تليفون : ٢٤٠٢٣٠٣١ فاكس : ٢٤٠٢٤٠٩٩

### Central Agency for Public Mobilization and Statistics (CAPMAS)

Address : 3 Salah Salem St. - Nasr City - Cairo - Egypt

P.O.Box : 2086 Nasr City - Cairo

Tel : (+20) 24023031

Fax : (+20) 24024099

Website : <http://www.capmas.gov.eg>

الموقع الإلكتروني للجهاز :

Email : [pres\\_capmas@capmas.gov.eg](mailto:pres_capmas@capmas.gov.eg)

البريد الإلكتروني :

رقم الإيداع بدار الكتب : ٢٠١٤ / ١٨٨٠٥



**الجهاز المركزي للتعبئة العامة والإحصاء**

مدينة نصر - ش صلاح سالم - القاهرة - مصر

تليفون : (+202) 24023031 - صندوق بريد : 2086 - فاكس : (+202) 24024099

الموقع الإلكتروني : [www.capmas.gov.eg](http://www.capmas.gov.eg)

البريد الإلكتروني : [pres\\_capmas@capmas.gov.eg](mailto:pres_capmas@capmas.gov.eg)

طبع بمطبعة الجهاز المركزي  
للتعبئة العامة والإحصاء