

ADVENTURE WORKS CYCLES



GENERAL

Estados Unidos

SALES REPORT



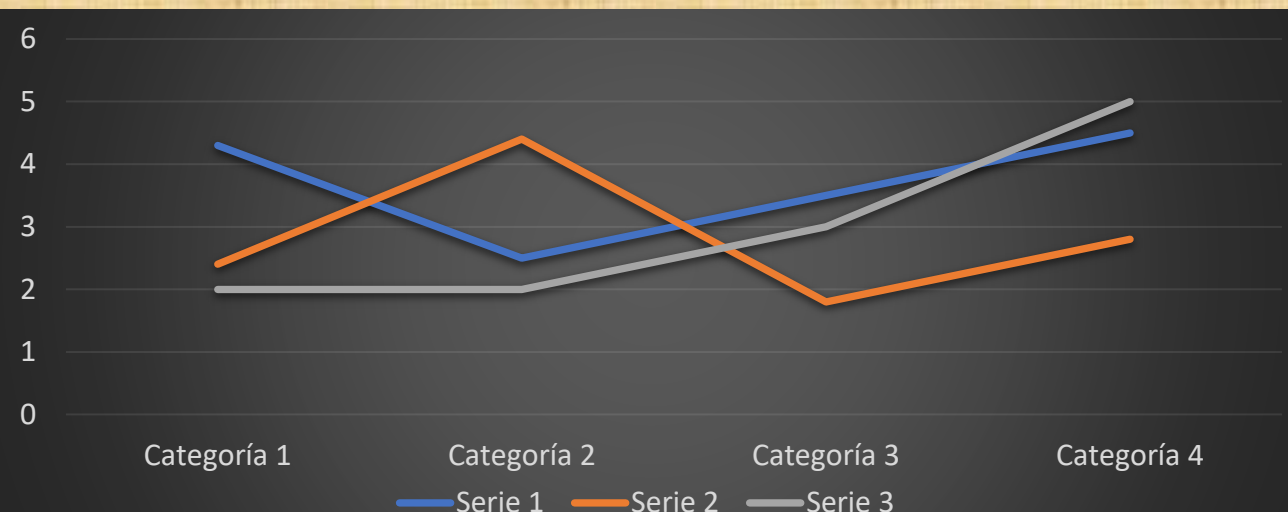
Total de ingresos \$
Variación x%

Cantidad Vendida
xxx


Variación
Utilidad Bruta \$\$ x%
Utilidad Neta \$\$ x%

Variación
COGS \$\$ x%

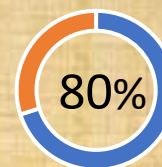
Utilidades



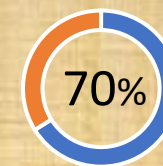
Utilidad por Segmento



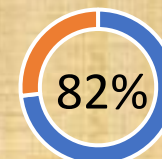
Costo
operacional
vs LY



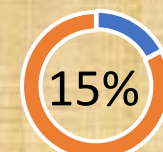
Margen de
utilidad
Bruta



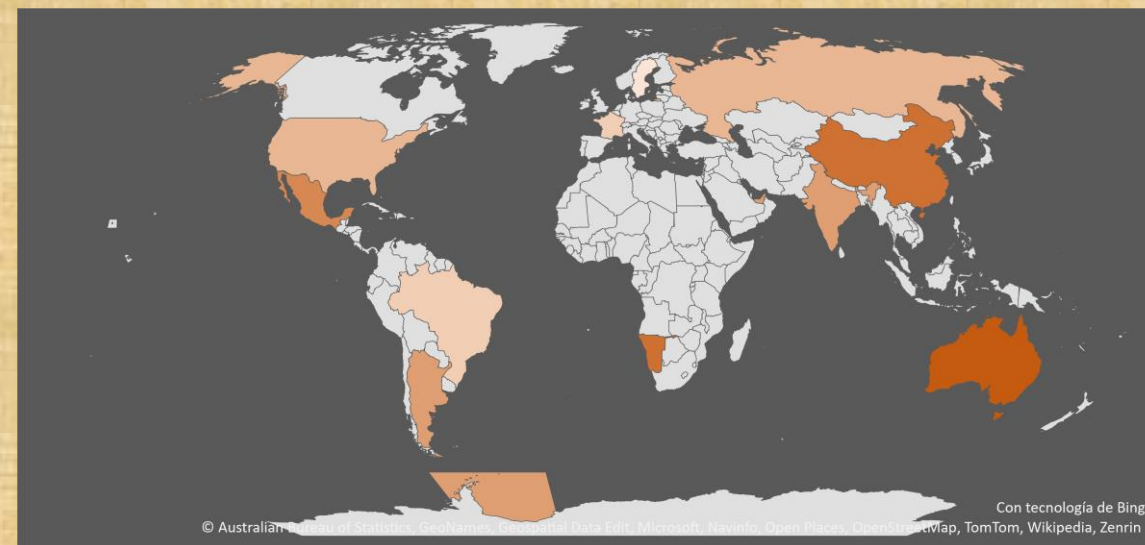
Margen de
utilidad Neta



COGS



Clientes
(% variación LY)



GENERAL

Estados Unidos

SALES REPORT



Segmentador de Periodo

Segmentador de Producto



Provincia	Ciudad	Categoria	Ingresos	Utilidades	COGS	Marg Bruto	Marg Neto	Costo Envio

